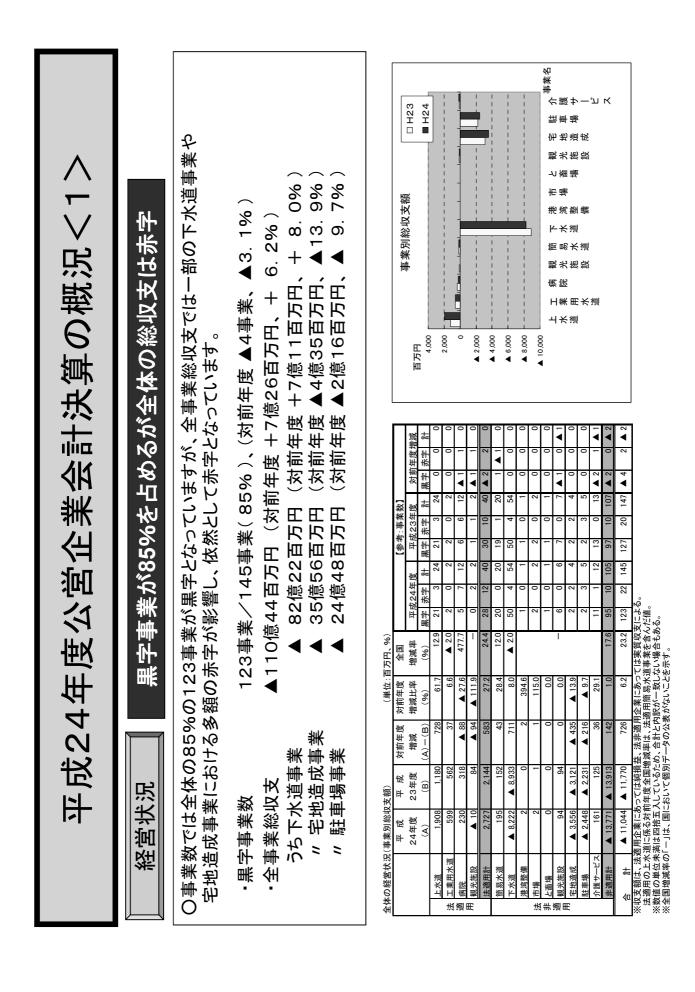
第3 公営企業会計

1 公営企業会計決算の概況

(注)「平成24年度地方公営企業決算状況調査」の数値を基に作成



-70-

〇企業債現在高は、平成18年度(3,769億97百万円)のピーク時から、企業債発行額の減少や繰上償還の実施 年度 188,016 354.918 23,580 48,329 94,993 H24 188.549 26,652 46,306 97.309 358.81 H23 平成24年度公営企業会計決算の概況<2> 〇事業別に現在高をみると、下水道事業が最も多く、次いで水道事業、病院事業の順となっています 188,448 363, 573 30,006 98,912 46,207 Н22 企業債現在高の推移 368.845 33,035 187,289 101.338 47,183 H21 373.842 102.940 35,754 185,221 49,927 H20 375.360 181,458 103,625 52,990 37,287 H19 376, 997 56,468 176,685 104.297 39,547 H18 単位:百万円 □ 水道(含簡水) 450,000 350,000 250,000 150,000 ▲ 50,000 50,000 (対前年度▲38億99百万円、▲1. 1%) ■ 下大道 ■ 40 色 ■振振 平成18年度をピークに減少 ▲ 3.9 ▲ 1.3 ▲ 2.8 5.2 % 増減率 全国 4 (%) (単位:百万円、 ▲ 2.4 4.4 ▲ 0.3 ▲ 11.5 対前年度 --増減率 (%) 下水道事業 1,880億16百万円 2,023 **▲** 532 2,317 3.072 3.899 対前年度 (A)-(B) 増減 53.0% 企業債現在高の状況 その^{他事業} 235億80百万円 6.6% 53.0 26.8 13.6 6.6 100.0 構成比 企業債現在高 3,549億18百万円 (100%) (%) (A) 0 97,309 46,306 188,549 26.652 358,817 平成 23年度 により、減少しています。 B 03,549億18百万円 水道(含簡水)事業 949億93百万円 26.8% 188,016 94,993 48,329 23,580 354,918 企業債現在高 24年度 483億29百万円 13.6% 主成 Þ 病院事業 道他 + × 簡 企業債現在高 包 × е 迥 ¥ 疧 ۴ N ¢α

	他会計繰入金										
包		調入金		基準外	隼外	输入3	・繰入金が減少したが一	或少し	したわ		部事業において依然として多額
〇繰入金総額 基準内繰	入金総額 基準内繰入金	小学	Ň	237億26百万円 160億44百万	7億26百万円 (160億44百万円		友	前年度 ▲2 (対前年度	▲2億6 ぎ▲	▲2億62百万円、 度▲ 64百万P	百万円、▲1.1%) 64百万円、▲0.4%)
脊	基準外繰入金	三人金		76	76億82百万円	百万円		(対前年度		▲1億98百万円、	[万円、▲2. 5%)
O財源 依然と)財源補填目的の基準外繰入金 依然として多額となっています。	的の <u> </u> う額とた	基準外ょうし	〜繰入 <u>3</u> います	金に減。	いしょ	にしため		水 ズ	道事業、	〇財源補填目的の基準外繰入金は減少しましたが、特に下水道事業、宅地造成事業及び病院事業において、 依然として多額となっています。
^勝 場 場 成	※基準内繰入金・基準外繰入金 基準内繰入金とは、「地方公営企業繰出金につ 繰入金。これ以外は基準外繰入金となる。	絶・基準外 脸とは、「 ¹ いいは基 ³	·繰入金 也方公営1 隼外繰入5	企業繰出 <u>≦</u> 金となる。	金について	こ」(総務副	∭大臣通 ∫	い ま で 者 い (1)	◇、☆ 営企	業に要する	いて」(総務副大臣通知)に基づく、公営企業に要する経費のうち、一般会計からの繰入が適当とされる経費に対する
他会計	他会計繰入金の状況	の状況	4			4 1	4	**	(単位:百万円、%)	5円、%)	
	:: :	+ ж.	半 以 24 年 度	1	ц.Г	以 23 年	展 2	対則牛度	这里牛肉	国	基準外繰入金の事業別の状況
	^{掛 神 で 予}	^琳 本 水 金	繰人街計 (A)	構灰比	^{奉 本 又} 水 令	^{本 本 な} 後 人 争	繰人金計 (B)	増减 (A)-(B)	増減半 (%)	増減半 (%)	その他事業
エャ通	608	243	851	3.6%		200	729	122	16.7	• • •	3.1意38日.7日 大道(食簡水)事業 4.4%
簡易水道 土業田土派	589	638	1,227	5.2%	28	869	1,453	▲ 225	▲ 15.5	1 0 0 0 1	
「ままです」 「「「」」を見ている。 「」」 「」」 「」」 「」」 「」」 「」」 「」」 「」」 「」」 「」	6 503	1185	7 687	32.4%	с 6 684	1162	5 7 846	158	00.v	00.2	
	8,217	3,978	-	51.4%		3,629	11,845	349	2.9	▲ 1.8	病院事業 11億05万万田
観光施設	0	97	67	0.4%	0	281	281	▲ 184	▲ 65.4		
港湾整備	0	0	0	%0.0		0	0	0	0		
市場	124	28	151	0.6%	94	28	122	30	24.4	I	(100%)
と簡場	0	5	5	%0.0	0	4	4	-	33.6		
宅地造成	0	1,300	1,300	5.5%	0	1,460	1,460	▲ 160	▲ 11.0		宅地造成事業
駐車場整備	0	19	19	0.1%	0	20	20	▲ 1	▲ 5.0		13億00百万円
介護サービス		189	190			227	227	▲ 37	▲ 16.2		16.9%
合 計	16,044	7,682	23,726	100%	16,108	7,880	23.988	▲ 262	▲ 1.1	▲ 3.4	

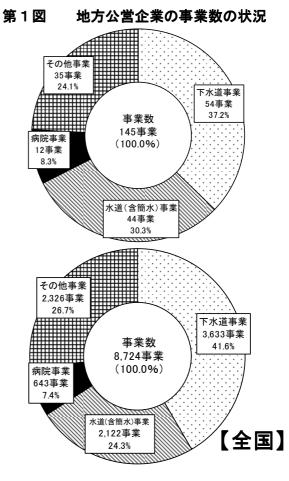
第1表 地方公営企業の事業数内訳

\sim	、年度	平 成	平 成	(A)の	対前年度
		24年度	23年度	構成比	増減
事業	8	(A)	(B)	(%)	(A)–(B)
法	上水道	24	24	16.6	0
14	工業用水道	2	2	1.4	0
適	病院	12	12	8.3	0
用	観光施設	2	2	1.4	0
,13	小 計	40	40	27.6	0
	簡易水道	20	20	13.8	0
	下水道	54	54	37.2	0
	公共下水道	14	14	9.7	
	特定環境保全	8	8	5.5	0
	農業集落排水	17	17	11.7	0
	漁業集落排水	5	5	3.4	0
·+	林業集落排水	2	2	1.4	0
法	簡易排水	1	1	0.7	0
非	小規模集落排水	1	1	0.7	0
<u>ب</u>	特定地域排水	4	4	2.8	0
適	個別排水	2	2	1.4	0
用	港湾整備	1	1	0.7	0
	市場	2	2	1.4	0
	と畜場	1	1	0.7	0
	観光施設	6	7	4.1	▲ 1
	宅地造成	4	4	2.8	0
	駐車場整備	5	5	3.4	0
	介護サービス	12	13	8.3	▲ 1
	小計	105	107	72.4	▲ 2
合	計	145	147	100.0	▲ 2

[※]数値の単位未満は四捨五入しているため、合計と内訳 が一致しない場合もある。

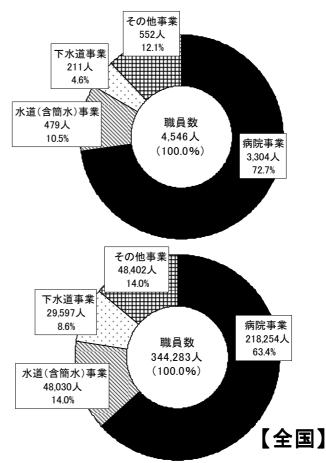
第2	表 職員数				
\frown	、 年度	平 成	平 成	(A)の	対前年度
中来		24年度	23年度	構成比	増減
事業	^a	(A)	(B)	(%)	(A)–(B)
法	上水道	427	447	9.4	A 20
	工業用水道	30	26	0.7	4
適	病 院	3,304	3,300	72.7	4
用	観光施設	2	2	0.0	0
л	小 計	3,763	3,775	82.8	▲ 12
	簡易水道	52	54	1.1	▲ 2
	下水道	211	216	4.6	▲ 5
	公共下水道	173	178	3.8	▲ 5
	特定環境保全	8	8	0.2	0
	農業集落排水	20	20	0.4	0
	漁業集落排水	8	8	0.2	0
	林業集落排水	1	1	0.0	0
法	簡易排水	0	0	0.0	0
非	小規模集落排水	0	0	0.0	0
	特定地域排水	1	1	0.0	0
適	個別排水	0	0	0.0	0
用	港湾整備	1	2	0.0	▲ 1
	市場	18	18	0.4	0
	と畜場	0	0	0.0	0
	観光施設	11	10	0.2	1
	宅地造成	0	0	0.0	0
	駐車場整備	0	0	0.0	0
	介護サービス	490	480	10.8	10
	小 計	783	780	17.2	3
合	計	4,546	4,555	100.0	▲ 9

※数値の単位未満は四捨五入しているため、合計と内訳 が一致しない場合もある。



第2図

地方公営企業の事業別職員数の状況



第3表 決算規模

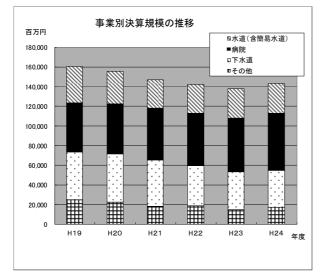
(単位:百万円)

~ ~ ~ ~												•/
	年度	平 成	平 成	(A)の	対前年度		24のうち	24補償金	23のうち	23補償金	対前年度	
		24年度	23年度	構成比	増減	伸び率	補償金免除	免除繰上償	補償金免除	免除繰上償	増減	伸び率
事業	²	(A)	(B)	(%)	(A)–(B)	(%)	繰上償還額	還除く(A) ′	繰上償還額	還除く(B)	(A) (_(B) ((%)
法	上水道	25,320	25,164	17.7	156	0.6	769	24,551	1,166	23,998	553	2.3
14	工業用水道	2,414	2,348	1.7	66	2.8	0	2,414	131	2,217	197	8.9
適	病院	57,898	54,976	40.4	2,922	5.3	0	57,898	25	54,951	2,947	5.4
用	観光施設	132	135	0.1	▲ 3	▲ 2.4	0	132	0	135	▲ 3	▲ 2.4
,11	小計	85,764	82,624	59.9	3,140		769	84,995	1,322	81,302	3,693	4.5
	簡易水道	4,732	4,385	3.3	347	7.9	21	4,711	0	4,385	325	7.4
	下水道	37,810	38,179	26.4	▲ 369	▲ 1.0	170	37,640	60	38,119	4 79	▲ 1.3
	公共下水道	34,173	34,453	23.9	▲ 281	▲ 0.8						
	特定環境保全	496	535	0.3	▲ 39	▲ 7.3						
	農業集落排水	2,335	2,367	1.6	▲ 32	▲ 1.3						
	漁業集落排水	659	682	0.5	▲ 23	▲ 3.4						
	林業集落排水	30	32	0.0	▲ 2	▲ 5.8	—	—	-	—	—	—
法	簡易排水	2	2	0.0	▲ 0	▲ 8.8						
非	小規模集落排水	13	14	0.0	▲ 0	▲ 2.5						
	特定地域排水	92	84	0.1	8	8.9						
適	個別排水	10	10	0.0	0	1.5						
用	港湾整備	15		0.0	▲ 2	▲ 13.2	0		-	17	▲ 2	▲ 13.2
	市場	542	545	0.4	▲ 3	▲ 0.5				545	▲ 3	▲ 0.5
	と畜場	9	8	0.0	1	14.0	0		0	_	1	14.0
	観光施設	656	867	0.5	▲ 211	▲ 24.3	0			867	▲ 211	▲ 24.3
	宅地造成	7,402	5,008	5.2	2,395	47.8	0	.,	0	- ,	2,395	47.8
	駐車場整備	2,809	2,597	2.0	212	8.2	0	_,	0	2,597	212	8.2
	介護サービス	3,409	3,637	2.4	▲ 229	▲ 6.3		5,	0	5,557	▲ 229	▲ 6.3
	小計	57,383	55,243	40.1	2,141	3.9	191	57,193	60	55,183	2,010	3.6
合	計	143,147	137,867	100.0	5,281	3.8	960	142,188	1,382	136,484	5,703	4.2

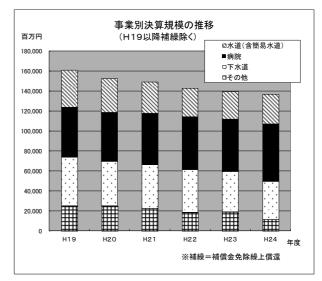
(注)決算規模の算出方法

法適用企業 :総費用(税込み) ー減価償却費+資本的支出 法非適用企業:総費用+資本的支出+積立金+繰上充用金 ※数値の単位未満は四捨五入しているため、合計と内訳が一致しない 場合もある。

第3-1図



第3-2図

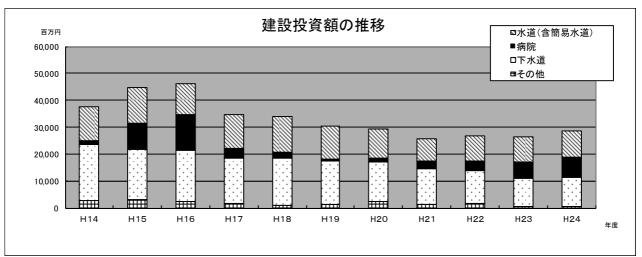


第4	表 建設	殳資額			(単位	: 百万円)
\sim	年度等	平 成	平成	(A)の	対前年度	
		24年度	23年度	構成比	増減	伸び率
事業	名等	(A)	(B)	(%)	(A)–(B)	(%)
法	上水道	7,631	7,484	26.6	148	2.0
	工業用水道	356	268	1.2	88	33.0
適	病院	7,617	5,915	26.6	1,703	28.8
用	観光施設	2	1	0.0	1	200.8
л	小計	15,606	13,667	54.5	1,940	14.2
	簡易水道	2,211	1,832	7.7	379	20.7
	下水道	10,514	10,502	36.7	12	0.1
	公共下水道	9,934	9,824	34.7	110	1.1
	特定環境保全	166	225	0.6	▲ 59	▲ 26.2
	農業集落排水	141	134	0.5	7	5.4
	漁業集落排水	272	317	1.0	4 5	▲ 14.3
	林業集落排水	0	1	0.0	▲ 1	皆減
法	簡易排水	0	0	0.0	0	0.0
非	小規模集合排水	0	0	0.0	0	0.0
	特定地域排水	0	0	0.0	0	0.0
適	個別排水	0	0	0.0	0	0.0
用	港湾整備	0	0	0.0	0	0.0
	市場	18	5	0.1	13	234.2
	と畜場	0	0	0.0	0	0.0
	観光施設	5	104	0.0	▲ 99	▲ 94.8
	宅地造成	282	152	1.0	130	85.8
	駐車場整備	4	0	0.0	4	皆増
	介護サービス	0	61	0.0	▲ 61	皆減
	小 計	13,034	12,656	45.5	378	3.0
合	計	28,641	26,323	100.0	2,318	8.8

(注)建設投資額とは、資本的支出の建設改良費である。

※数値の単位未満は四捨五入しているため、合計と内訳が一致しない場合もある。

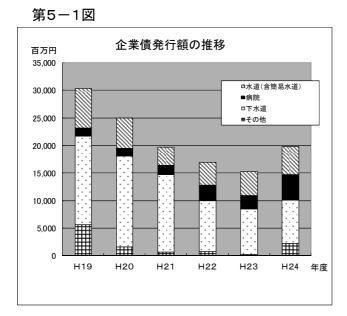
第4図



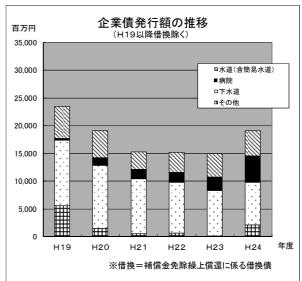
第5	5表 企業債	発行額									(単位:百	<u>5万円)</u>
	 ↓ 年度等	平 成	平 成	(A)の	対前年度		24のうち	24借換債	23のうち	23借換債	対前年度	
		24年度	23年度	構成比	増減	伸び率	借換債	除く発行額	借換債	除く発行額	増減	伸び率
事業	業名等	(A)	(B)	(%)	(A)–(B)	(%)	(注)	(A)'	(注)	(B)'	(A)'-(B)'	(%)
法	上水道	3,777	3,468	19.1	309	8.9	513	3,264	108	3,360	▲ 96	▲ 2.9
	工業用水道	136	122	0.7	15	12.0	0	136	0	122	15	12.0
適	病院	4,697	2,481	23.8	2,216	89.3	0	4,697	25	2,455	2,241	91.3
用	観光施設	0	0	0.0	0	0.0	0	0	0	0	0	0.0
л	小 計	8,610	6,070	43.6	2,540	41.8	513	8,097	133	5,938	2,160	36.4
	簡易水道	1,280	847	6.5	432	51.0	17	1,263	0	847	416	49.0
	下水道	7,877	8,211	39.9	▲ 333	▲ 4.1	170	7,708	30	8,181	▲ 473	▲ 5.8
	公共下水道	7,631	7,866	38.6	▲ 235	▲ 3.0						
	特定環境保全	67	111	0.3	▲ 44	▲ 39.4						
	農業集落排水	24	54	0.1	▲ 31	▲ 56.5						
	漁業集落排水	155	179	0.8	▲ 24	▲ 13.5						
	林業集落排水	0	0	0.0	0	0.0	_	—	_	—	-	-
法	簡易排水	0	0	0.0	0	0.0						
非	小規模集合排水	0	0	0.0	0	0.0						
·	特定地域排水	0	0	0.0	0	0.0						
適	個別排水	0	0	0.0	0	0.0						
用	港湾整備	0	0	0.0	0	0.0	0	0	0	0	0	0.0
	市場	8	0	0.0	8	皆増	0	8	0	0	8	皆増
	と畜 場	0	0	0.0	0	0.0	0	0	0	0	0	0.0
	観光施設	35	35	0.2	0	0.0	0	35	0	35	0	0.0
	宅地造成	1,948	0	9.9	1,948	皆増	0	1,948	0	0	1,948	皆増
	駐車場整備	4	0	0.0	4	皆増	0	4	0	0	4	皆増
	介護サービス	0	0	0.0	0	0.0	0	0	0	0	0	0.0
	小 計	11,152	9,093	56.4	2,059	22.6	186	10,966	30	9,063	1,903	21.0
合	· 計	19,762	15,164	100.0	4,598	30.3	699	19,063	163	15,001	4,062	27.1

(注):公的資金補償金免除繰上償還に係る借換債

※数値の単位未満は四捨五入しているため、合計と内訳が一致しない場合もある。

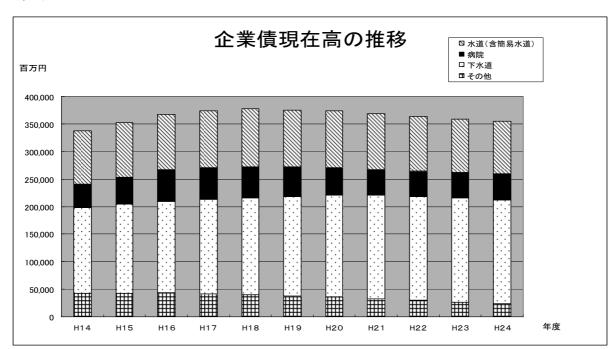






牛度等 平成 平成 (A)の 対前年度 24年度 23年度 構成比 増減 伸び率 事業名等 (A) (B) (%) (A)-(B) (%) 法 大道 78,055 80,362 22.0 ▲2,307 ▲2.9 工業用水道 10,824 11,566 3.0 ▲742 ▲6.4 病院 48,329 46,306 13.6 2,023 4.4 観光施設 93 117 0.0 ▲24 ▲20.8 小計 137,301 138,352 38.7 ▲1,051 ▲0.8 下水道 188,016 188,549 53.0 ▲532 ▲0.3 公共下水道 188,016 188,549 53.0 ▲532 ▲0.3 公共下水道 188,016 188,549 53.0 ▲532 ▲0.3 福泉水市 18,984 19,987 5.3 ▲903 ▲1.1 農業準備水 4,285 4,245 1.2 41 1.0 株業業務排水 112 125	第6	る表 企業	債現在高			(単位:百	万円)
事業名等 (A) (B) (%) (A)-(B) (%) 法 上水道 78,055 80,362 22.0 ▲2,307 ▲2.9 工業用水道 10,824 11,566 3.0 ▲742 ▲6.4 滴 院 48,329 46,306 13.6 2,023 4.4 観光施設 93 117 0.0 ▲24 ▲20.8 小計 137,301 138,352 38.7 ▲1,051 ▲0.8 簡易水道 16,938 16,947 4.8 ▲9 ▲0.1 下水道 188,016 188,549 53.0 ▲532 ▲0.3 公共下水道 161,332 160,928 45.5 404 0.3 特定環境保全 2,730 2,759 0.8 ▲29 ▲1.1 農業集落排水 18,984 19,887 5.3 ▲903 ▲4.5 加速業集務排水 112 125 0.0 ▲13 ▲10.7 施業集務排水 112 125 0.0 ▲22 ▲3.6	\sim	↓ 年度等	平 成	平 成	(A)の	対前年度	
法 上 水 道 78,055 80,362 22.0 ▲ 2,307 ▲ 2.9 工業用水道 10,824 11,566 3.0 ▲ 742 ▲ 6.4 病 院 48,329 46,306 13.6 2,023 4.4 額 パト計 137,301 138,352 38.7 ▲ 1,051 ▲ 0.8 小計 137,301 138,352 38.7 ▲ 1,051 ▲ 0.8 節易水道 16,938 16,947 4.8 ▲ 9 ▲ 0.1 下水道 188,016 188,549 53.0 ▲ 532 ▲ 0.3 公共下水道 161,332 160,928 45.5 404 0.3 特定環境保全 2,730 2,759 0.8 ▲ 29 ▲ 1.1 農業集落排水 18,984 19,887 5.3 ▲ 903 ▲ 4.5 小課集業落排水 112 125 0.0 ▲ 1.3 ▲ 10.7 市場持次 7 8 0.0 ▲ 5.5 4.9 特定地域採水 53 55 0.0 ▲ 2			24年度	23年度	構成比	増減	伸び率
広 工業用水道 10,824 11,566 3.0 ▲ 742 ▲ 6.4 病 院 48,329 46,306 13.6 2,023 4.4 観光施設 93 117 0.0 ▲ 24 ▲ 20.8 小 計 137,301 138,352 38.7 ▲ 1,051 ▲ 0.8 小 計 137,301 138,352 38.7 ▲ 1,051 ▲ 0.8 小 計 137,301 138,352 38.7 ▲ 1,051 ▲ 0.8 小 計 161,332 160,947 4.8 ▲ 9 ▲ 0.1 本下水道 188,016 188,549 53.0 ▲ 532 ▲ 0.3 ** 前 161,332 160,928 45.5 404 0.3 ** 188,016 188,549 5.3 ▲ 903 ▲ 4.5 ** 請求業業落排水 18,984 19,887 5.3 ▲ 903 ▲ 4.5 ** 前 湯排 112 125 0.0 ▲ 13 ▲ 10.7 <t< td=""><td>事業</td><td>名等</td><td>(A)</td><td>(B)</td><td>(%)</td><td>(A)–(B)</td><td>(%)</td></t<>	事業	名等	(A)	(B)	(%)	(A)–(B)	(%)
工業用水道 10,824 11,566 3.0 ▲ 742 ▲ 6.4 病院 48,329 46,306 13.6 2,023 4.4 観光施設 93 117 0.0 ▲ 24 ▲ 20.8 小計 137,301 138,352 38.7 ▲ 1,051 ▲ 0.8 「小計 137,301 138,352 38.7 ▲ 1,051 ▲ 0.8 「水道 16,938 16,947 4.8 ▲ 9 ▲ 0.1 下水道 188,016 188,549 53.0 ▲ 532 ▲ 0.3 ☆共下水道 161,332 160,928 45.5 404 0.3 *** 161,332 160,928 45.5 404 0.3 *** 18,984 19,887 5.3 ▲ 903 ▲ 4.5 漁業集落排水 18,984 19,887 5.3 ▲ 903 ▲ 4.5 漁業集落排水 112 125 0.0 ▲ 13 ▲ 10.7 簡易排水 7 8 0.0 ▲ 0 5.5 小規模集合排水	注	上水道	78,055	80,362	22.0	A 2,307	▲ 2.9
用 内 D 10,000 ▲ 24 ▲ 20.8 小計 137,301 138,352 38.7 ▲ 1,051 ▲ 0.8 小計 137,301 138,352 38.7 ▲ 1,051 ▲ 0.8 「小計 16,938 16,947 4.8 ▲ 9 ▲ 0.1 下水道 188,016 188,549 53.0 ▲ 532 ▲ 0.3 公共下水道 161,332 160,928 45.5 404 0.3 常定環境保全 2,730 2,759 0.8 ▲ 29 ▲ 1.1 農業集落排水 18,984 19,887 5.3 ▲ 903 ▲ 4.5 漁業集落排水 4,285 4,245 1.2 41 1.0 林業集落排水 112 125 0.0 ▲ 13 ▲ 10.7 簡易排水 7 8 0.0 ▲ 5.5 小規構集合排水 160 168 0.0 ▲ 5.5 小規構集合排水 353 373 0.1 ▲ 20 ▲ 5.4 御別排水 53 55		工業用水道	10,824	11,566	3.0	▲ 742	▲ 6.4
市計 137,301 138,352 38.7 ▲ 1,051 ▲ 0.8 簡易水道 16,938 16,947 4.8 ▲ 9 ▲ 0.1 下水道 188,016 188,549 53.0 ▲ 532 ▲ 0.3 公共下水道 161,332 160,928 45.5 404 0.3 特定環境保全 2,730 2,759 0.8 ▲ 29 ▲ 1.1 農業集落排水 18,984 19,887 5.3 ▲ 903 ▲ 4.5 漁業集落排水 12 125 0.0 ▲ 13 ▲ 10.7 簡易排水 7 8 0.0 ▲ 0 ▲ 5.5 小規模集合排水 160 168 0.0 ▲ 8 ▲ 4.9 特定地域排水 353 373 0.1 ▲ 20 ▲ 5.4 個別排水 53 55 0.0 ▲ 22 ▲ 3.6 市場 460 501 0.1 ▲ 4.1 ▲ 8.2 上<	適	病院	48,329	46,306	13.6	2,023	4.4
小計 137,301 138,352 38.7 ▲ 1,051 ▲ 0.8 簡易水道 16,938 16,947 4.8 ▲ 9 ▲ 0.1 下水道 188,016 188,549 53.0 ▲ 532 ▲ 0.3 公共下水道 161,332 160,928 45.5 404 0.3 特定環境保全 2,730 2,759 0.8 ▲ 29 ▲ 1.1 農業集落排水 18,984 19,887 5.3 ▲ 903 ▲ 4.5 漁業集落排水 18,984 19,887 5.3 ▲ 903 ▲ 4.5 漁業集落排水 112 125 0.0 ▲ 13 ▲ 10.7 簡易排水 7 8 0.0 ▲ 0 ▲ 5.5 小規模集合排水 160 168 0.0 ▲ 5.5 小規模集合排水 353 373 0.1 ▲ 20 ▲ 5.4 個別排水 353 375 0.0 ▲ 2 ▲ 3.6 博定地域排水 353 355 0.0 ▲ 2 ▲ 3.6 建築整備 0 0 <td>⊞</td> <td>観光施設</td> <td>93</td> <td>117</td> <td>0.0</td> <td>▲ 24</td> <td>1 20.8</td>	⊞	観光施設	93	117	0.0	▲ 24	1 20.8
下水道 188,016 188,549 53.0 ▲ 532 ▲ 0.3 公共下水道 161,332 160,928 45.5 404 0.3 特定環境保全 2,730 2,759 0.8 ▲ 29 ▲ 1.1 農業集落排水 18,984 19,887 5.3 ▲ 903 ▲ 4.5 漁業集落排水 4,285 4,245 1.2 41 1.0 林業集落排水 112 125 0.0 ▲ 13 ▲ 10.7 簡易排水 7 8 0.0 ▲ 0 ▲ 5.5 小規模集合排水 160 168 0.0 ▲ 8 4.9 特定地域排水 353 373 0.1 ▲ 20 ▲ 5.4 個別排水 53 55 0.0 ▲ 2 ▲ 3.6 港湾整備 0 0 0.0 0.0 0.0 市場 460 501 0.1 ▲ 41 ▲ 8.2 と畜場 0 0 0.0 0.0 0.0 現光施設 186 166 0.1 <td>л</td> <td>小 計</td> <td>137,301</td> <td>138,352</td> <td>38.7</td> <td>1,051</td> <td>▲ 0.8</td>	л	小 計	137,301	138,352	38.7	1 ,051	▲ 0.8
公共下水道 161,332 160,928 45.5 404 0.3 特定環境保全 2,730 2,759 0.8 ▲ 29 ▲ 1.1 農業集落排水 18,984 19,887 5.3 ▲ 903 ▲ 4.5 漁業集落排水 4,285 4,245 1.2 41 1.0 林業集落排水 112 125 0.0 ▲ 13 ▲ 10.7 簡易排水 7 8 0.0 ▲ 0 ▲ 5.5 小規模集合排水 160 168 0.0 ▲ 8 ▲ 4.9 特定地域排水 353 373 0.1 ▲ 20 ▲ 5.4 個別排水 53 55 0.0 ▲ 2 ▲ 3.6 港湾整備 0 0 0.0 0.0 0.0 市場 460 501 0.1 ▲ 41 ▲ 8.2 と畜場 0 0 0.0 0.0 0.0 現光施設 186 166 0.1 20 11.8 宅地造成 9,772 11,502 2.8		簡易水道	16,938	16,947	4.8	▲ 9	▲ 0.1
特定環境保全 2,730 2,759 0.8 29 1.1 農業集落排水 18,984 19,887 5.3 403 4.5 漁業集落排水 4,285 4,245 1.2 41 1.0 林業集落排水 112 125 0.0 4.13 4.07 簡易排水 7 8 0.0 4.5 5.5 小規模集合排水 112 125 0.0 4.8 4.9 特定地域排水 353 373 0.1 4.20 4.5 個別排水 53 55 0.0 4.2 4.3 個別排水 53 55 0.0 4.2 4.3 (個別排水 53 55 0.0 4.2 4.36 と畜場 0 0 0.0 0.0 0.0 市場 460 501 0.1 4.41 8.2 と畜場 0 0 0.0 0.0 0.0 現光施設 186 166 0.1 20 11.8		下水道	188,016	188,549	53.0	▲ 532	▲ 0.3
農業集落排水 18,984 19,887 5.3 ▲ 903 ▲ 4.5 漁業集落排水 4,285 4,245 1.2 41 1.0 林業集落排水 112 125 0.0 ▲ 13 ▲ 10.7 簡易排水 7 8 0.0 ▲ 0 ▲ 5.5 小規模集合排水 160 168 0.0 ▲ 8 ▲ 4.9 特定地域排水 353 373 0.1 ▲ 20 ▲ 5.4 個別排水 53 55 0.0 ▲ 2 ▲ 3.6 推湾整備 0 0 0.0 0 0.0 市場 460 501 0.1 ▲ 41 ▲ 8.2 と畜場 0 0 0.0 0.0 0.0 親光施設 186 166 0.1 20 11.8 宅地造成 9,772 11,502 2.8 ▲ 1,730 ▲ 15.0 駐車場整備 635 982 0.2 ▲ 347 ▲ 35.3 介護サービス 1,610 1,817 0.5		公共下水道	161,332	160,928	45.5	404	0.3
漁業集落排水 4,285 4,245 1.2 41 1.0 林業集落排水 112 125 0.0 ▲13 ▲10.7 簡易排水 7 8 0.0 ▲0 ▲5.5 小規模集合排水 160 168 0.0 ▲8 ▲4.9 特定地域排水 353 373 0.1 ▲20 ▲5.4 個別排水 53 55 0.0 ▲2 ▲3.6 港湾整備 0 0 0.0 0 0.0 市場 460 501 0.1 ▲41 ▲8.2 と畜場 0 0 0.0 0.0 0.0 親光施設 186 166 0.1 20 11.8 宅地造成 9,772 11,502 2.8 ▲1,730 ▲15.0 駐車場整備 635 982 0.2 ▲347 ▲35.3 介護サービス 1,610 1,817 0.5 ▲2.848 ▲1.3		特定環境保全	2,730	2,759	0.8	A 29	▲ 1.1
林楽集落排水 112 125 0.0 ▲ 13 ▲ 10.7 簡易排水 7 8 0.0 ▲ 0 ▲ 5.5 小規模集合排水 160 168 0.0 ▲ 8 ▲ 4.9 市定地域排水 353 373 0.1 ▲ 20 ▲ 5.4 個別排水 53 55 0.0 ▲ 2 ▲ 3.6 港湾整備 0 0 0.0 0 0.0 市場 460 501 0.1 ▲ 41 ▲ 8.2 と畜場 0 0 0.0 0 0.0 観光施設 186 166 0.1 20 11.8 宅地造成 9,772 11,502 2.8 ▲ 1,730 ▲ 15.0 駐車場整備 635 982 0.2 ▲ 347 ▲ 35.3 介護サービス 1,610 1,817 0.5 ▲ 208 ▲ 11.4 小計 217,617 220,464 61.3 ▲ 2,848 ▲ 1.3		農業集落排水	18,984	19,887	5.3	▲ 903	▲ 4.5
法 簡易排水 7 8 0.0 ▲0 ▲5.5 小規模集合排水 160 168 0.0 ▲8 ▲4.9 特定地域排水 353 373 0.1 ▲20 ▲5.4 個別排水 53 55 0.0 ▲2 ▲3.6 港湾整備 0 0 0.0 0.0 0.0 市場 460 501 0.1 ▲41 ▲8.2 と畜場 0 0 0.0 0.0 0.0 観光施設 186 166 0.1 20 11.8 宅地造成 9,772 11,502 2.8 ▲1,730 ▲15.0 駐車場整備 635 982 0.2 ▲347 ▲35.3 介護サービス 1,610 1,817 0.5 ▲208 ▲11.4 小<計		漁業集落排水	4,285	4,245	1.2	41	1.0
市場排水 イ 6 0.0 ▲ 0 ▲ 3.3 小規模集合排水 160 168 0.0 ▲ 8 ▲ 4.9 特定地域排水 353 373 0.1 ▲ 20 ▲ 5.4 個別排水 53 55 0.0 ▲ 2 ▲ 3.6 港湾整備 0 0 0.0 0 0.0 市場 460 501 0.1 ▲ 41 ▲ 8.2 と畜場 0 0 0.0 0 0.0 観光施設 186 166 0.1 20 11.8 宅地造成 9,772 11,502 2.8 ▲ 1,730 ▲ 15.0 駐車場整備 635 982 0.2 ▲ 347 ▲ 35.3 介護サービス 1,610 1,817 0.5 ▲ 208 ▲ 1.3		林業集落排水	112	125	0.0	▲ 13	1 0.7
特定地域排水 353 373 0.1 ▲ 20 ▲ 5.4 個別排水 53 55 0.0 ▲ 2 ▲ 3.6 港湾整備 0 0 0.0 0 0.0 市場 460 501 0.1 ▲ 41 ▲ 8.2 と畜場 0 0 0.0 0 0.0 観光施設 186 166 0.1 20 11.8 宅地造成 9.772 11,502 2.8 ▲ 1,730 ▲ 15.0 駐車場整備 635 982 0.2 ▲ 347 ▲ 35.3 介護サービス 1,610 1,817 0.5 ▲ 2,848 ▲ 1.3	法	簡易排水	7	8	0.0	▲ 0	▲ 5.5
適 個別排水 53 55 0.0 ▲ 2 ▲ 3.6 港湾整備 0 0 0.0 0 0.0 市場 460 501 0.1 ▲ 41 ▲ 8.2 と畜場 0 0 0.0 0 0.0 観光施設 186 166 0.1 20 11.8 宅地造成 9,772 11,502 2.8 ▲ 1,730 ▲ 15.0 駐車場整備 635 982 0.2 ▲ 347 ▲ 35.3 介護サービス 1,610 1,817 0.5 ▲ 208 ▲ 11.4 小<計	非	小規模集合排水	160	168	0.0	▲ 8	4 .9
田岡県水 33 35 0.0 ▲ 2 ▲ 3.0 港湾整備 0 0 0.0 0 0.0 市場 460 501 0.1 ▲ 41 ▲ 8.2 と畜場 0 0 0.0 0 0.0 観光施設 186 166 0.1 20 11.8 宅地造成 9,772 11,502 2.8 ▲ 1,730 ▲ 15.0 駐車場整備 635 982 0.2 ▲ 347 ▲ 35.3 介護サービス 1,610 1,817 0.5 ▲ 2,848 ▲ 1.3		特定地域排水	353	373	0.1	▲ 20	▲ 5.4
市場 460 501 0.1 ▲ 41 ▲ 8.2 と畜場 0 0 0.0 0 0.0 観光施設 186 166 0.1 20 11.8 宅地造成 9,772 11,502 2.8 ▲ 1,730 ▲ 15.0 駐車場整備 635 982 0.2 ▲ 347 ▲ 35.3 介護サービス 1,610 1,817 0.5 ▲ 208 ▲ 11.4 小計 217,617 220,464 61.3 ▲ 2,848 ▲ 1.3	適	個別排水	53	55	0.0	▲ 2	▲ 3.6
と畜場 0 0 0.0 0 0.0 観光施設 186 166 0.1 20 11.8 宅地造成 9,772 11,502 2.8 ▲ 1,730 ▲ 15.0 駐車場整備 635 982 0.2 ▲ 347 ▲ 35.3 介護サービス 1,610 1,817 0.5 ▲ 2,848 ▲ 1.3	用	港湾整備	0	0	0.0	0	0.0
観光施設 186 166 0.1 20 11.8 寝地造成 9,772 11,502 2.8 ▲ 1,730 ▲ 15.0 駐車場整備 635 982 0.2 ▲ 347 ▲ 35.3 介護サービス 1,610 1,817 0.5 ▲ 2,848 ▲ 1.3		市場	460	501	0.1	▲ 41	▲ 8.2
宅地造成9,77211,5022.8▲ 1,730▲ 15.0駐車場整備6359820.2▲ 347▲ 35.3介護サービス1,6101,8170.5▲ 208▲ 11.4小 計217,617220,46461.3▲ 2,848▲ 1.3		と畜場	0	0	0.0	0	0.0
駐車場整備 635 982 0.2 ▲ 347 ▲ 35.3 介護サービス 1,610 1,817 0.5 ▲ 208 ▲ 11.4 小 計 217,617 220,464 61.3 ▲ 2,848 ▲ 1.3		観光施設	186	166	0.1	20	11.8
介護サービス 1,610 1,817 0.5 ▲ 208 ▲ 11.4 小計 217,617 220,464 61.3 ▲ 2,848 ▲ 1.3		宅地造成	9,772	11,502	2.8	▲ 1,730	▲ 15.0
小計 217,617 220,464 61.3 ▲ 2,848 ▲ 1.3		駐車場整備	635	982	0.2	▲ 347	▲ 35.3
		介護サービス	1,610	1,817	0.5	A 208	▲ 11.4
合 計 354,918 358,817 100.0 ▲ 3,899 ▲ 1.1		小計	217,617	220,464	61.3	▲ 2,848	▲ 1.3
	合	計	354,918	358,817	100.0	▲ 3,899	▲ 1.1

※数値の単位未満は四捨五入しているため、合計と内訳が一致しない場合もある。

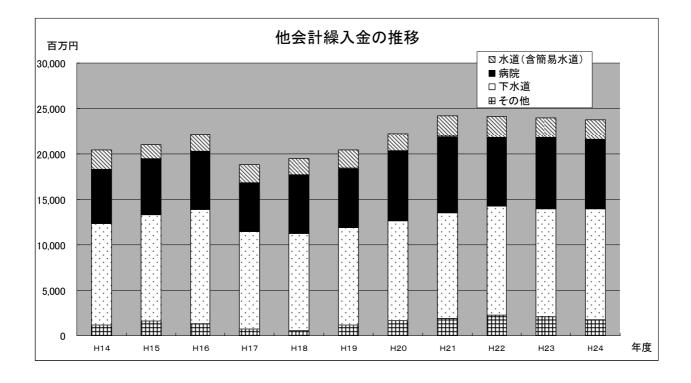


第6図

第7	/表 地方公	営企業	への他	会計線	えん ひん うちょう しん うちょう しん うちょう しん うちょう しん しんしょう しんしょ しんしょ	D状況							(単位	:百万	i円)
		収益的	□収支への	繰入金	資本的	収支への	繰入金		合	計			繰り	率ノ	
											増減率	収益的	9収支	資本的	的収支
	事業名	H24	H23	増減額	H24	H23	増減額	H24	H23	増減額	(%)	H24	H23	H24	H23
	上水道	124	136	▲ 12	727	593	134	851	729	122	16.7	0.7%	0.7%	13.3%	15.1%
法	工業用水道	4	3	1	0	0	0	4	3	1	33.3	0.2%	0.1%	0.0%	16.8%
適	病 院	5,334	5,223	111	2,353	2,623	A 269	7,687	7,846	1 58	1 2.0	10.7%	10.5%	26.2%	38.5%
用	観光施設	27	121	▲ 94	26	24	2	53	145	▲ 92	▲ 63.3	24.0%	29.8%	100.0%	100.0%
	小 計	5,489	5,483	6	3,106	3,240	▲ 134	8,595	8,723	1 28	1 .5	7.7%	7.5%	21.2%	26.7%
	簡易水道	416	534	1 18	811	919	▲ 107	1,227	1,453	▲ 225	▲ 15.5	22.7%	24.2%	27.7%	47.9%
	下水道	8,564	8,479	85	3,630	3,366	264	12,194	11,845	349	2.9	62.9%	62.9%	23.3%	22.5%
	港湾整備	0	0	0	0	0	0	0	0	0	0.0	0.0%	0.0%	0.0%	0.0%
法	市場	127	100	27	24	22	3	151	122	30	24.4	25.1%	26.7%	64.3%	100.0%
非	と畜場	5	4	1	0	0	0	5	4	1	33.6	57.4%	0.0%	0.0%	0.0%
適	観光施設	44	36	8	0	99	▲ 99	44	135	▲ 92	▲ 67.7	7.1%	3.8%	0.0%	59.1%
用	宅地造成	1,300	1,300	0	0	160	▲ 160	1,300	1,460	▲ 160	1 1.0	70.6%	24.9%	0.0%	100.0%
	駐車場整備	4	4	0	15	17	▲ 1	19	20	▲ 1	▲ 5.0	1.2%	1.0%	76.5%	100.0%
	介護サービス	49	79	▲ 30	141	148	▲ 7	190	227	A 37	▲ 16.2	1.5%	1.8%	96.1%	61.5%
	小 計	10,509	10,536	▲ 27	4,623	4,730	▲ 107	15,131	15,266	1 35	▲ 0.9	47.6%	39.5%	22.3%	26.3%
合	計	15,998	16,019	▲ 21	7,728	7,969	▲ 241	23,726	23,988	▲ 262	▲ 1.1	17.2%	16.0%	21.9%	26.5%

※数値の単位未満は四捨五入しているため、合計と内訳が一致しない場合もある。

第7図



第8表 法適用企業	の事業別	<u>決算状況</u>	(1)				(単位:	百万円)
事業名	全事	業費	対前年	度比較	上水道	工業用水道	病院	観光施設
尹禾石	H24 (A)	H23 (B)	(A)-(B) (C)	(C)/(B)	工小坦	工未而小道	加加	11元70.110.11文
総収益 a	70,962	69,827	1,135	1.6%	18,761	2,112	49,974	114
経常収益 b	70,456	69,508	948	1.4%	18,708	2,112	49,534	103
営業収益 c	64,885	63,967	918	1.4%	18,027	2,097	44,675	86
うち料金収入	61,576	60,548	1,028	1.7%	17,585	2,097	41,811	83
受託工事収益 k	188	217	▲ 29	▲ 13.4%	188	0	0	0
他会計補助金	1,334	1,562	▲ 228	▲ 14.6%	76	3	1,238	16
他会計負担金	3,710	3,612	98	2.7%	48	0	3,662	0
国県補助金	247	189	58	30.7%	56	0	191	0
特別利益 d	506	319	187	58.6%	54	0	441	11
総費用 e	68,235	67,683	552	0.8%	16,853	1,513	49,744	124
経常費用 f	67,831	67,536	295	0.4%	16,734	1,513	49,459	124
営業費用	63,369	62,842	527	0.8%	14,855	1,339	47,054	121
うち職員給与費	27,850	27,630	220	0.8%	3,052	259	24,519	21
うち減価償却費	9,144	9,050	94	1.0%	6,194	487	2,442	20
支払利息	2,912	3,070	▲ 158	▲ 5.1%	1,834	173	902	3
特別損失 g	404	147	257	174.8%	119	0	285	0
経常損益 b-f	2,626	1,972	654	33.2%	1,974	599	74	▲ 21
経常利益	3,780	2,841	939	33.1%	2,001	701	1,078	0
経常損失 h	1,154	870	284	32.6%	27	102	1,004	21
特別損益 d一g	102	172	▲ 70	4 0.7%	▲ 65	0	156	11
純損益 a-e	2,727	2,144	583	27.2%	1,908	599	230	▲ 10
累積欠損金 i	25,416	31,195	▲ 5,779	▲ 18.5%	446	0	24,831	139
不良債務 j	11	11	0	0.0%	0	0	10	1
経常収支比率 b/f	103.9%	102.9%	1.0%		111.8%	139.6%	100.2%	83.1%
総収支比率 a/e	104.0%	103.2%	0.8%		111.3%	139.6%	100.5%	91.9%
経常損失比率 h/(c-k)	1.8%	1.4%	0.4%	-	0.2%	4.9%	2.2%	24.4%
累積欠損金比率 i/(c-k)	39.3%	48.9%	▲ 9.6%	[2.5%	0.0%	55.6%	161.6%
不良債務比率 j/(c-k)	0.0%	0.0%	0.0%		0.0%	0.0%	0.0%	1.2%
総事業数	40	40	0	0.0%	24	2	12	2
うち建設中	0	0	0	0.0%	0	0	0	0
経常損失を生じた事業数	12	9	3	33.3%	3	0	7	2
累積欠損金を有する事業数	14	15	▲ 1	▲ 6.7%	2	0	11	1
不良債務を有する事業数	2	1	1	100.0%	0	0	1	1

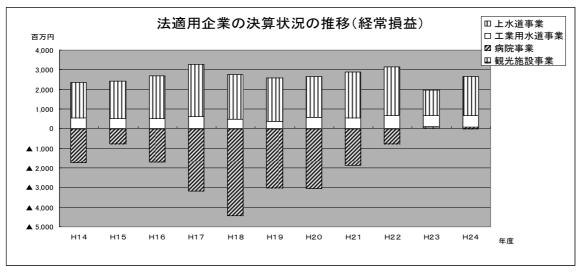
※数値の単位未満は四捨五入しているため、合計と内訳が一致しない場合もある。

第9表 法適用企業の事業別決算状況(2)

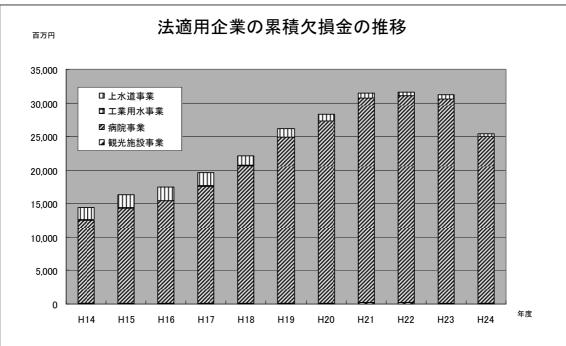
(単位:百万円) 全事業費 対前年度比較 事業名 上水道 工業用水道 病院 観光施設 H24 (A) H23 (B) (A)–(B) (C) (C)/(B) 建設改良費 7,617 15,606 13,667 1,940 14.2% 7,631 356 2 資本的支出 企業債償還金 9,810 8,705 1,105 12.7% 6,234 878 2,674 24 その他 71 **A** 110 ▲ 60.9% 0 0 180 34 36 計 25,487 22,552 2,935 13.0% 13,899 1,235 10,327 26 内部資金 11,002 10,091 911 9.0% 8,448 1,063 1,491 0 外部資金 14,435 12,461 1,974 15.8% 5,451 172 8,786 26 企業債 8,610 6,070 2,540 41.8% 3,777 136 4,697 0 同 F 他会計繰入金 3,106 3,240 ▲ 134 **4**.1% 727 0 2,353 26 一財源 うち 国庫(県)補助金 2,210 2,374 **▲** 164 **6**.9% 427 31 1,752 0 0 翌年度繰越財源充当額▲ 17 皆増 17 0 0 0 17 計 25,437 22,552 2,885 12.8% 13,899 1,235 10,277 26 財源不足額 皆増 0 50 0 50 0 0 50 資本的収入 14,635 5,471 26 12,496 2,138 17.1% 172 8,966

※数値の単位未満は四捨五入しているため、合計と内訳が一致しない場合もある。

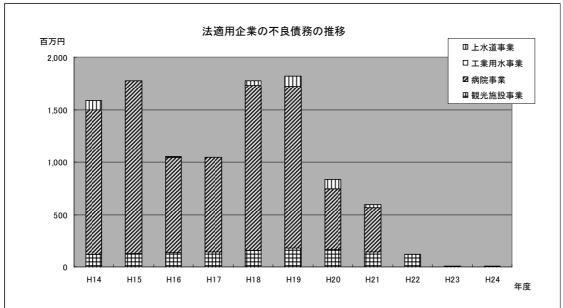






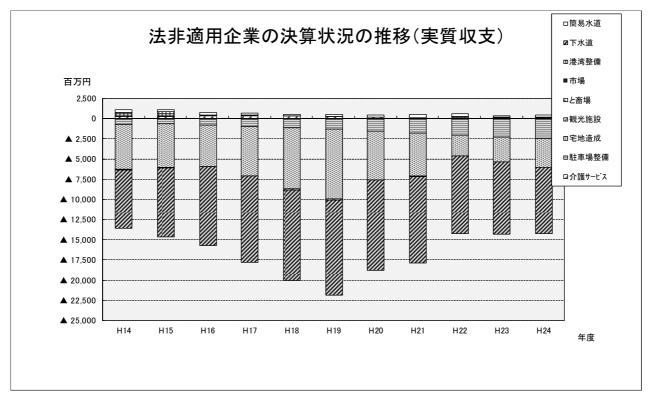






	第10表 法非適用	法非適用事業の事業別決算状況	業別決算状	況									(単位:百万円	百万円)
		全事	全事業費	対前年度比較	度比較	館 巳 水 详	ホルボ	<u> </u>	中 年	ケ肉垣	48	化茎补疣	E 注	今羅+-デュ
	事業名	平成24年度(A)	平成23年度(B)	(A)–(B) (C)	(C)/(B)	间勿小炬	山小山	(で)弓荘 開		C 田 场	再死ノレル世品文	·다·뜨·뜨·씻	◎エキ→勿 迮 順	ニドラ・トク
	総収益	22,075	21,773	302	1.4%	1,834	13,607	16	506	6	616	1,842	342	3,304
	営業収益 b	14,666	14,218	448	3.2%	1,364	8,528	15	375	3	504	343	336	3,197
	うち料金収入	10,569	10,224	345	3.4%	1,323	4,871	14	256	3	231	341	336	3,193
<u></u> 북 :	他会計繰入金	6,889	7,045	▲ 156	▲ 2.2%	416	4,944	0	127	5	44	1,300	4	49
祖 名		2	10	▲ 8	A 80.0%	1	1	0	0	0	0	0	0	I
Ξ ¥	。 総費用 c	15,638	15,911	▲ 273	▲ 1.7%	1,418	9,632	15	476	9	635	223	220	3,011
Ŧĸ	「営業費用	10,431	10,403	28	0.3%	1,063	5,087	15	465	9	632	47	148	2,966
	うち職員給与費	3,345	3,405	▲ 60	▲ 1.8%	303	763	2	141	0	77	0	0	2,060
	支払利息	4,664	4,834	▲ 170	A 3.5%	339	4,066	0	10	0	2	176	40	31
	収支差引 a−c d	6,437	5,862	575	9.8%	416	3,975	2	30	0	▲ 19	1,619	121	293
	資本的収入 e	20,696	18,701	1,995	10.7%	2,924	15,611	0	38	0	5	1,950	20	147
洨	地方債	10,905	8,840	2,065	23.4%	1,280	7,666	0	8	0	0	1,948	4	0
兵 本	他会計繰入金	4,623	4,730	▲ 107	▲ 2.3%	811	3,630	0	24	0	0	0	15	141
的	資本的支出 f	27,067	24,729	2,338	9.5%	3,263	19,023	0	67	0	21	4,001	358	334
収专	建設改良費	13,034	12,656	378	3.0%	2,211	10,514	0	18	0	5	282	4	0
X	地方債償還金	13,751	11,747	2,004	17.1%	1,040	8,410	0	49	0	15	3,678	351	208
	收支差引 e-f g	▲ 6,371	▲ 6,027	▲ 344	▲ 5.7%	▲ 338	▲ 3,411	0	▲ 29	0	▲ 16	▲ 2,052	▲ 338	▲ 187
Ц	収支再差引 d+g	66	▲ 165	231	140.0%	78	563	2	1	0	▲ 35	▲ 433	▲ 216	106
€	実質収支	13,771	▲ 13,913	142	1.0%	195	▲ 8,222	2	2	0	94	▲ 3,556	▲ 2,448	161
	黒字	693	597	96	16.1%	195	157	2	2	0	94	64	1	177
	赤字	14,464	14,510	▲ 46	A 0.3%	0	8,380	0	0	0	0	3,620	2,448	16
総	総事業数	105	107	▲ 2	▲ 1.9%	20	54	1	2	1	6	4	5	12
	うち建設中	0	0	0	0.0%	0	0	0	0	0	0	0	0	0
ЧД3	収益的収支で赤字を生じた事業数	9	13	▲ 7	▲ 53.8%	2	2	0	0	0	2	0	0	0
実	実質収支で赤字を生じた事業数	10		0	%0.0	0	4	0	0	0	0	2	3	-
	※数値の単位未満は四捨五入しているため	四捨五入してい		合計と内訳が一致しない場合	しない場合も	合もある。								

第11図



第11表 地方公営企業経営団体一覧表

(平成25年3月31日現在)

	法追		·営企業:	会計								医非证	箇用(の公	営 企 🗄	業会】	5†						
市町村名	F	工業	病	観	簡				下	水	道		-	-	港	市	٤		光	돈	造	駐	介
בר ניז נייינוי	水 道	来 用 水	院	光	水	公共	特 環	農集	漁 集	林集	簡 排	小規模	特地	個 別	湾	場	畜場	休泊	その他	臨海	住宅用地	車場	護
和歌山市	0	0				0		0	0							0					0	0	
海南市	0		OΔ		0										0								OΔ
橋本市	0		0		0	Ø		0														0	OΔ
有田市	0		0						0		[Δ
御坊市	0		Δ				0	0				[Δ
田辺市	0		Δ		0		0	0	0	0	[0	0								0	0	Δ
新宮市	0		0		0						[[Δ	0					0	Δ
紀の川市	0	0	Δ		0	Ø	0	0											<u> </u>				Δ
岩出市	0		Δ			Ø																	Δ
紀美野町	0		Δ		0			0															Δ
か つ ら ぎ 町	0				0	Ø								.				0	0				Δ
九度山町					0	Ø		0						.									Δ
高野町	0		•		0	0	0	0					0	0									Δ
湯浅町	0	.						0					ļ	.				0	ļ			0	Δ
広 川 町		.			0		0						ļ	.					ļ				Δ
有田川町					0	0		0			0		0						0				OΔ
美浜町	0		Δ			0		0					.										Δ
日高町	0	.	Δ					0	0				0	.									Δ
由良町	0		Δ			0	0		0														Δ
印南町			Δ		0			0					.	0							0		Δ
みなべ町	0		Δ		0	0		0						.									Δ
日高川町					0			0		0													
白浜町	0		Δ		0	0		0						.									
上富田町すさみ町	0	••••••	 0	•••••	0	0		0				• • • • • • • • •									0		
那智勝浦町	0		0		0		0																
"加省"的"扁町" 太地町	0	 	·	0		0						h	<u> </u>	<u> </u>		Δ			0	<u> </u>			Δ
古座川町		h			0	<u> </u>							<u>+</u>	 					<u> </u>	<u> </u>			
北山村		 			0								<u>+</u>	<u>+</u>					0	<u> </u>			
串本町	0	h	0	0	0		0					h	<u>+</u>	<u>+</u>				·····					 04
市 営	9	2	4	-	5	4	3	5	3	1	-	1	1	-	1	1	1	-	- 1	-	2	4	2
···	15	-	4	2	15	10	5	12	2	1	1		3	2	-			2	4		2	1	3
- 組営		-	4			-		-		-	-	-	1		-	1	-				-	-	7
合 計	24	2	12	2	20	14	8	17	5	2	1	1	4	2	1	2	1	2	4	0	4	5	12
	1			_																			

法適40

法非適105

非適用の公営企業会

(注)

○ _____ 当該市町村が単独で地方公営企業を経営しているもの。 なお、下水道事業で、流域下水道に接続するものは、◎とした。

△ _____ 当該市町村が一部事務組合により地方公営企業を経営しているもの。

- ٠ 当該市町村が公営企業会計を廃止し、一般会計等において精算及び地方債の償還を行っているもの(想定企業会計)。

 (1)病院
 国民健康保険野・・・・・海南市・紀美野町
 上厚生病院組合
 ・・・・
 ・・・・
 ・・・・
 ・・・・
 ・・・・ 公 立 那 賀 病 院・・・・・紀の川市・岩出市 経 営 事 務 組 合 御 坊 市 外 五 ケ 町 ・・・・・ 御坊市 · 美浜町 · 日高町 · 由良町 · 印南町 · 日高川町 病院経営事務組合 公立紀南病院組合・・・・・田辺市・みなべ町・白浜町・上富田町 (2) 市場 新 宮 周 辺 広 域 市 ・・・・・ 新宮市 ・ 那智勝浦町 ・ 太地町 ・ 古座川町 ・ 北山村 ・ 串本町 町 村 圏 事 務 組 合 (3) 介護 海南海草老人福祉・・・・・海南市・紀美野町 施設事務組合 那賀老人福祉・・・・・紀の川市・岩出市 施設組合 伊都郡町村及び橋本市・・・・・・橋本市・かつらぎ町・九度山町・高野町 老人福祉施設事務組合 有田周辺広域圈······有田市·湯浅町·広川町·有田川町 事務組合 → 1/2 1 · · · · · · 御坊日高老人福祉 · · · · · 御坊市 · 美浜町 · 日高町 · 由良町 · 印南町 · みなべ町 · 日高川町 施設事務組合 紀南地方老人福祉・・・・・田辺市・白浜町・上富田町・すさみ町・串本町 施 設 組 合 東牟婁郡町村新宮市老・・・・・新宮市・那智勝浦町・太地町・古座川町・北山村・串本町 人福祉施設事務組合

2 法適用企業の事業別の状況

(1)上水道事業

第1表 利用状況

年度	24	23	対前年	度比較
			(A)–(B)	(C)/(B)
項目	(A)	(B)	(C)	(%)
行政区域内人口(人)(A)	980,642	988,055	▲ 7,413	▲ 0.8
現在給水人口 (人)(B)	895,104	900,227	▲ 5,123	▲ 0.6
普及率(%)(B)/(A)	91.3	91.1	0.2	_
年間総有収水量 (千m ³)	121,602.54	122,961.44	▲ 1358.90	▲ 1.1
1人当たり年間使用量(m ³)	135.9	136.6	▲ 0.7	▲ 0.5
1人1日当たり使用量(パズ)	372.3	374.2	▲ 1.9	▲ 0.5

用水供給事業を除く。

第2表 建設投資の状況

(単位:千円、%)

年度	24	23	対前年度比較	
			(A)–(B)	(C)/(B)
項目	(A)	(B)	(C)	(%)
建設投資額	7,631,435	7,483,590	147,845	2.0
企業債発行額	3,777,200	3,468,200	309,000	8.9

第3表 他会計からの繰入状況

(単位:千円、%)

年度		24	23	対前年度	5比較
				(A)–(B)	(C)/(B)
項目		(A)	(B)	(C)	(%)
他	収益的収入 (a)	123,973	136,137	▲ 12,164	▲ 8.9
	営業収益	47,595	39,816	7,779	19.5
│ 繰 ∽	営業外収益	76,378	96,321	▲ 19,943	▲ 20.7
	特別利益	0	0	0	0.0
[*] ら の	資本的収入 (b)	726,641	592,573	134,068	22.6
0,	計 (a)+(b)	850,614	728,710	121,904	16.7
収益的	山収入 (c)	18,761,475	18,819,009	▲ 57,534	▲ 0.3
資本的	l収入 (d)	5,470,760	5,099,980	370,780	7.3
繰入率	収益的収入(a)/(c)	0.7	0.7	0.0	
(%)	資本的収入(b)/(d)	13.3	11.6	1.7	

(注)資本的収入への繰入金には、他会計借入金を含んでいる。

第4表 損益収支の状況

(単位:千円、%)

第4表損益収支の状況(単位:十円						
年度	24	23	対前年			
			(A)–(B)	(C)/(B)		
項目	(A)	(B)	(C)	(%)		
総 収 益 (a)	18,761,475	18,819,009	▲ 57,534	▲ 0.3		
経常収益(b)	18,707,814	18,816,743	▲ 108,929	▲ 0.6		
営業収益 (c)	17,839,529	17,985,696	▲ 146,167	▲ 0.8		
うち料金収入	17,584,808	17,782,970	▲ 198,162	▲ 1.1		
他会計負担金	47,595	39,816	7,779	19.5		
他会計補助金	76,378	96,321	▲ 19,943	▲ 20.7		
国庫(県)補助金	55,915	4,926	50,989	1,035.1		
特 別 利 益 (d)	53,661	2,266	51,395	2,268.1		
総 費 用 (e)	16,853,316	17,639,110	▲ 785,794	▲ 4.5		
経常費用(f)	16,734,187	17,527,427	▲ 793,240	▲ 4.5		
営業費用	14,855,028	15,424,011	▲ 568,983	▲ 3.7		
うち 職員給与費	3,051,504	3,325,484	▲ 273,980	▲ 8.2		
減価償却費	6,194,448	6,079,231	115,217	1.9		
支払利息	1,833,500	1,945,549	▲ 112,049	▲ 5.8		
うち 企業債利息	1,832,986	1,945,347	▲ 112,361	▲ 5.8		
特 別 損 失 (g)	119,129	111,683	7,446	6.7		
経常損益(b-f)	1,973,627	1,289,316	684,311	53.1		
うち 経 常 利 益	2,000,854	1,342,098	658,756	49.1		
経 常 損 失 (▲)(h)	27,227	52,782	▲ 25,555	▲ 48.4		
特 別 損 益 (d-g)	▲ 65,468	▲ 109,417	43,949	40.2		
純 損 益 (a-e)	1,908,159	1,179,899	728,260	61.7		
累積欠損金(▲)(i)	445,606	607,576	▲ 161,970	▲ 26.7		
不良債務(j)	0	0	0	0.0		
経常収支比率 (b/f)	111.8	107.4	4.4			
総 収 支 比 率 (a/e)	111.3	106.7	4.6			
営業収益 経常損失比率(h/c)	0.2	0.3	▲ 0.1	_		
に対する 累積欠損金比率(i/c)	2.5	3.4	▲ 0.9			
割合(%) 不良債務比率 (j/c)	0.0	0.0	0.0			
総事業数	24	24	0.0	0.0		
うち 建 設 中	0	0	0	0.0		
経常損失を生じた事業数	3	1	2	200.0		
累積欠損金を有する事業数	2	2	0	0.0		
不良債務を有する事業数	0	0	0	0.0		

(注) 営業収益は、受託工事収益を除いたものである。

第5表 資本的収支の状況

(単位:千円、%)

$^{\prime}$								
		年 度	24	23	対前年	度比較		
					(A)–(B)	(C)/(B)		
項	目		(A)	(B)	(C)	(%)		
資.	建	設改良費	7,631,435	7,483,590	147,845	2.0		
本的	企	業債償還金	6,233,589	5,034,600	1,198,989	23.8		
討支	そ	の 他	33,803	148,334	▲ 114,531	▲ 77.2		
出		計	13,898,827	12,666,524	1,232,303	9.7		
	内	部資金	8,447,863	7,567,620	880,243	11.6		
	外	部資金	5,450,964	5,098,904	352,060	6.9		
同		企業債	3,777,200	3,468,200	309,000	8.9		
上 財	う	他会計繰入金	726,641	592,573	134,068	22.6		
源	ち	国庫(県)補助金	426,644	245,339	181,305	73.9		
		翌年度繰越財源充当額(▲)	17,376	0	17,376	皆増		
	≣†		13,898,827	12,666,524	1,232,303	9.7		
	財	原不足額	0	0	0	0.0		

(注)1. 内部資金=補填財源合計額-前年度からの繰越工事資金+固定資産売却代金

2. 外部資金=資本的支出額-(内部資金+財源不足額)

(単位:円、%)

		分	2	4	23	
		<u>ר</u> ק	和歌山県	全国	和歌山県	全国
供給	金	額	144.61	171.62	144.62	171.15
単価	対前年	度伸率 (%)	▲ 0.0	0.3	▲ 0.3	▲ 0.5
	資本	費	66.01	64.96	65.26	65.26
	職員糹	合与費	25.09	24.00	27.04	25.08
	受水	費	1.61	29.91	1.60	29.80
給	その	他	43.32	54.42	46.80	53.70
不口	費用合計		136.04	173.29	140.71	173.84
		資本費	48.5	37.5	46.4	37.5
水	構	職員給与費	18.4	13.9	19.2	14.4
	成 比	受水費	1.2	17.3	1.1	17.1
原		その他	31.8	31.3	33.3	31.0
	(%)	費用合計	100.0	100.0	100.0	100.0
価	対	資本費	1.2	▲ 0.5	1.2	1.4
ТШ	前	職員給与費	▲ 7.2	▲ 4.3	5.0	▲ 0.8
	年 度	受水費	0.6	0.4	▲ 5.3	0.2
	伸	その他	▲ 7.4	1.3	16.3	6.2
	率	費用合計	▲ 3.3	▲ 0.3	6.5	2.3

(注)1 用水供給事業は除く

2 供給単価=給水収益÷年間総有収水量

3 資本費(1m3当たり)=(減価償却費+企業債利息)÷年間総有収水量

4 費用合計={経常費用-(受託工事費+付帯事業費+材料及び不良品売却原価)}

÷年間総有収水量

第6表 1m³当たりの供給単価、給水原価

第7表 1m³当たりの給水原価の状況

	現在給水人口		15万人~	10万人~	5万人~	3万人~	1.5万人~	1.5万人	÷ι
給水原価		以上	30万人	15万人	10万人	5万人	3万人	未 満	計
60円	未 満						2		2
60円	~ 80円								
80円	~ 100円								
100円	~ 120円				1	1	1	2	5
120円	~ 140円						3	1	4
140円	~ 160円	1			2	1	1	3	8
160円	~ 180円								
180円	~ 200円				1		1		2
200円	~ 220円								
220円	~ 240円							2	2
240円	~ 260円							1	1
260円	~ 280円								
280円	~ 300円								
300円	以上								
	計	1			4	2	8	9	24

第8表 家庭用10m³当たり水道料金の状況

	現在給水人口	30万人	15万人~	10万人~	5万人~	3万人~	1.5万人~	1.5万人	計
水道料金		以上	30万人	15万人	10万人	5万人	3万人	未 満	Π
300円以_	上400円未満								
400円 ~	~ 500円								
500円 イ	~ 600円						1		1
600円 ~	~ 700円								
700円 イ	~ 800円							1	1
800円 ~	~ 900円						1		1
900円 ~	~ 1000円	1						1	2
1000円 イ	~ 1100円				1	1		1	3
1100円 イ	~ 1200円				1		2	1	4
1200円 イ	~ 1300円						1		1
1300円 イ	~ 1400円					1		1	2
1400円 イ	~ 1500円				1		1	1	3
1500円 イ	~ 1600円						2		2
1600円 り	以 上				1			3	4
	計	1			4	2	8	9	24

第9表 上水道事業の経営分析

年	度	2	4	2	3
項目		和歌山県	全国	和歌山県	全国
資産及び資本構成比率					
固定資產構成比率(%)		89.1	90.4	89.0	90.7
固定負債構成比率(%)		34.4	29.1	35.7	30.3
自己資本構成比率(%)		64.3	69.0	62.9	67.9
固 定 資 産 対 長 期 資 本 比 率(%)		90.3	92.1	90.2	92.3
固定比率(%)		138.5	130.9	141.5	133.6
流動比率(%)		853.2	509.7	803.8	525.2
酸性試験比率(%)		778.8	437.2	734.9	445.9
現金比率(%)		694.8	380.3	651.5	384.3
回転率					
自己資本回転率(回)		0.03	0.13	0.03	0.14
固定資産回転率(回)		0.02	0.10	0.02	0.10
減価償却率(%)		3.22	3.26	3.54	3.29
流動資産回転率(回)		0.18	0.95	0.18	0.99
未収金回転率(回)		1.77	8.32	1.67	8.24
損益に関する各種比率					
総 収 支 比 率 (%)		111.3	108.5	106.7	107.4
経常収支比率(%)		111.8	108.9	107.4	108.1
営業収支比率(%)		121.5	114.4	118.2	114.1
利子負担率(%)		2.2	2.5	2.3	2.6
企業債償還額対減価償却額比率 (%)		86.6	72.3	71.8	70.9
職員1人当り営業収益(千円)		50,638	70,710	48,540	68,827
累積欠損金比率(%)		2.5	5.6	11.1	5.9
不良債務比率 (%)		0.0	-	0.0	-
料金収入に対する比率					
企業債償還元金(%)		30.5	23.1	24.5	22.7
企業債利息(%)		10.4	7.9	10.9	8.5
企業債元利償還金(%)		40.9	31.0	35.5	31.1
支払利息(%)		10.4	7.9	10.9	8.5
職員給与費(%)		17.4	13.2	18.7	13.8

(2) 工業用水道事業

第1表 施設及び利用状況

年度	24	23	対前年	度比較
			(A)–(B)	(C)/(B)
項目	(A)	(B)	(C)	(%)
事業数	2	2	0	0.0
施設数	3	3	0	0.0
給 水 先 事 業 所 数	57	59	▲ 2	▲ 3.4
現 在 配 水 能 力 (m ³ /日)(a)	417,300	417,300	0	0.0
年 間 総 配 水 量 (千m ³)	104,936	105,584	▲ 648	▲ 0.6
一日平均配水量(千m ³ /日)(b)	287	288	▲ 1	▲ 0.3
契約水量(千m ³ /日)(c)	337	337	0	0.0
年間総有収水量(計量分)(千m ³)	102,109	101,548	561	0.6
施 設 利 用 率 (b)/(a)	68.8	69.0	▲ 0.2	
契約率(c)×1,000/(a)	80.8	80.8	0.0	
全 施 設 利 用 率 (%)	55.9	57.0	▲ 1.1	_
国 契約 率(%)	78.6	79.6	▲ 1.0	

_ 第2表 給水原価、供給単価

	/	年 度	24	23	対前年	度比較
					(A)–(B)	(C)/(B)
項	目		(A)	(B)	(C)	(%)
給	資ス	<u> </u>	5.24	5.34	▲ 0.10	▲ 1.9
水	職員	<u>員 給 与 費 (円/m³)</u>	2.05	2.07	▲ 0.02	▲ 1.0
原	その	<u>り他 (円/m³)</u>	4.71	4.91	▲ 0.20	▲ 4.1
価	Ē		12.00	12.32	▲ 0.32	▲ 2.6
供	給単	価 (円/m ³)(b)	16.63	16.62	0.01	0.1
(b) —	-(a)	(円/m ³)	4.63	4.30	0.33	7.7
{(b)	-(a)}		38.6	34.9	3.7	10.6
	給	資 本 費 (円/m ³)	13.92	14.31	▲ 0.39	▲ 2.7
	水	職員給与費 (円/m ³)	3.62	3.70	▲ 0.08	▲ 2.2
全	原	その他(円/m³)	10.78	10.07	0.71	7.1
	価	計 (円/m ³)(c)	28.32	28.08	0.24	0.9
国	供給	-	30.13	30.00	0.13	0.4
	(d)-	0	1.81	1.92	▲ 0.11	▲ 5.7
	{(d)-	(c)}/(c) (%)	6.4	6.8	▲ 0.4	▲ 5.9

第3表 損益収支の状況			(単位:千円,%)
年度	24	23	対前年	度比較
			(A)–(B)	(C)/(B)
項目	(A)	(B)	(C)	(%)
総 収 益 (a)	2,111,958	2,122,758	▲ 10,800	▲ 0.5
経常収益(b)	2,111,958	2,122,758	▲ 10,800	▲ 0.5
営業収益 (c)	2,096,837	2,106,375	▲ 9,538	▲ 0.5
うち料金収入	2,096,670	2,106,060	▲ 9,390	▲ 0.4
他会計負担金	167	148	19	12.8
他会計補助金	3,363	2,481	882	35.6
国 庫(県)補 助 金	0	0	0	0.0
特 別 利 益 (d)	0	0	0	0.0
総 費 用 (e)	1,513,171	1,561,250	▲ 48,079	▲ 3.1
経常費用(f)	1,513,105	1,561,250	▲ 48,145	▲ 3.1
営業費用	1,339,405	1,375,316	▲ 35,911	▲ 2.6
うち職員給与費	258,795	262,622	▲ 3,827	▲ 1.5
減価償却費	487,279	490,469	▲ 3,190	▲ 0.7
支払利息	173,339	185,929	▲ 12,590	▲ 6.8
うち 企業債利息	173,339	185,929	▲ 12,590	▲ 6.8
特別損失(g)	66	0	66	皆増
経 常 損 益 (b-f)	598,853	561,508	37,345	6.7
うち 経 常 利 益	700,785	665,609	35,176	5.3
経 常 損 失 (▲)(h)	101,932	104,101	▲ 2,169	▲ 2.1
特 別 損 益 (d-g)	0	0	0	0.0
純 損 益(a-e)	598,787	561,508	37,279	6.6
累積欠損金 (i)	0	0	0	0.0
不良債務(j)	0	0	0	0.0
経常収支比率 (b/f)	139.6	136.0	3.6	
総 収 支 比 率 (a/e)	139.6	136.0	3.6	
営業収益 経常損失比率(h/c)	4.9	4.9	0.0	-
に対する 累積欠損金比率(i/c)	0.0	0.0	0.0	
割合 不良債務比率(j/c)	0.0	0.0	0.0	
総事業数	2	2	0	0.0
経常損失を生じた事業数	0	0	0	0.0
累積欠損金を有する事業数	0	0	0	0.0
不良債務を有する事業数	0	0	0	0.0

(注) 営業収益は、受託工事収益を除いたものである。

第4表 資本的収支の状況

(単位:千円,%)

	/	年度	24	23	対前年	度比較
					(A)–(B)	(C)/(B)
	目		(A)	(B)	(C)	(%)
資.	建	設改良費	356,327	267,873	88,454	33.0
本的	企	業 債 償 還 金	878,242	847,588	30,654	3.6
支	そ	の 他	42	0	42	皆増
出		計	1,234,611	1,115,461	119,150	10.7
	内	部資金	1,062,729	992,716	70,013	7.1
	外	部資金	171,882	122,745	49,137	40.0
同	1	企業債	136300	121,700	14,600	12.0
上 財	う	他会計繰入金	0	0	0	0.0
源	ち	国庫(県)補助金	31,073	1,045	30,028	2,873.5
		翌年度繰越財源充当額(▲)	0	0	0	0.0
		計	1,234,611	1,115,461	119,150	10.7
	財	源不足額	0	0	0	0.0

(注)1 内部資金=補てん財源合計額-前年度からの繰越工事資金+固定資産売却代金

2 外部資金=資本的支出-(内部資金+財源不足額)

第5表 工業用水道事業の経営分析

年度	2	4	2	3
項目	和歌山県	全国	和歌山県	全国
資産及び資本構成比率				
固定資產構成比率(%)	82.3	89.1	82.5	89.4
固定負債構成比率(%)	48.1	29.9	51.2	32.0
自己資本構成比率(%)	51.0	68.7	47.9	66.6
固 定 資 産 対 長 期 資 本 比 率(%)	83.0	90.4	83.3	90.6
固定比率(%)	161.3	129.7	172.1	134.1
流 動 比 率 (%)	2,139.1	797.8	1,917.9	764.1
酸性試験比率(%)	2,138.0	636.5	1,914.1	617.5
現 金 比 率 (%)	2,017.7	583.3	1,822.3	567.7
回転率				
自己資本回転率(回)	0.05	0.08	0.05	0.09
固定資産回転率(回)	0.03	0.06	0.03	0.06
減価償却率(%)	2.80	2.74	5.10	2.78
流動資産回転率(回)	0.13	0.53	0.13	0.55
未収金回転率(回)	2.54	7.83	1.87	8.37
損益に関する各種比率				
総 収 支 比 率 (%)	139.6	118.1	136.0	118.6
経常収支比率(%)	139.6	117.9	136.0	118.5
営業収支比率(%)	156.5	122.4	153.2	124.3
利子負担率(%)	1.6	2.0	1.6	2.1
企業債償還額対減価償却額比率(%)	161.0	94.2	121.0	79.2
職員1人当り営業収益(千円)	87,368	81,880	95,744	81,066
累積欠損金比率(%)	0.0	41.1	0.0	42.3
不良債務比率(%)	0.0	-	0.0	_
料金収入に対する比率				
企業債償還元金(%)	37.4	34.9	28.2	29.7
企業債利息(%)	8.3	9.2	8.8	10.2
企業債元利償還金(%)	45.7	44.1	37.0	39.9
支払利息(%)	8.3	9.3	8.8	10.3
職員給与費(%)	12.3	12.0	12.5	12.3

(3)病院事業

第1表 施設及び利用状況

	<u>又仍利用状况</u> 年度	0.4左南	00左曲	対前年	度比較
項目		24年度 (A)	23年度 (B)	(A)–(B) (C)	(C)/(B) %
	300床以上	6	6	0	0.0
病院数	100~300床	4	4	0	0.0
仍匹奴	100床未満	1	2	▲ 1	▲ 50.0
	計	11	12	▲ 1	▲ 8.3
	一般	2,183	2,224	▲ 41	▲ 1.8
	療養	178	178	0	0.0
病床数(許可)	結核	53	53	0	0.0
꺼休致(計り)	精神	454	454	0	0.0
	感染症	20	20	0	0.0
	計	2,888	2,929	▲ 41	▲ 1.4
	年延数(人)	1,204,391	1,214,983	▲ 10,592	▲ 0.9
外来患者数	日数	2,784	3,061	▲ 277	▲ 9.0
	一日平均(人)	4,759	4,763	▲ 4	▲ 0.1
入院患者数	年延数(人)	769,711	785,119	▲ 15,408	▲ 2.0
入阮忠有奴	一日平均(人)	2,109	2,145	▲ 36	▲ 1.7
入院·外来患者数	年延数(人)	1,974,102	2,000,102	▲ 26,000	▲ 1.3
入阮• 外未忠有剱	一日平均(人)	6,868	6,908	▲ 40	▲ 0.6
職員	·数(人)	3,304	3,300	4	0.1
病床利用率(%	病床利用率(%)		73.2	▲ 0.2	
外来入院患者比率 (%)		156.5	154.8	1.7	
全	病床利用率(%)	73.9	74.4	▲ 0.5	_
国	外来入院患者比率 (%)	166.9	165.3	1.6	

_ 第2表 損益収支の状況			(単位:千円、%)				
年 度	24	23	対前年	度比較			
			(A)-(B)	(C)/(B)			
項目	(A)	(B)	(C)	(%)			
総収益	49,974,372	48,670,676	1,303,696	2.7			
餐常 <u>収益</u>	49,533,520	48,356,789	1,176,731	2.4			
医業収益	44,674,641	43,564,506	1,110,135	2.5			
うち料金収入	41,811,427	40,571,312	1,240,115	3.1			
他会計補助金	1,237,911	1,345,002	▲ 107,091	▲ 8.0			
他会計負担金	2,814,214	2,641,202	173,012	6.6			
国庫(県)補助金	191,316	183,662	7,654	4.2			
特別利益	440,852	313,887	126,965	40.4			
総費用	49,744,063	48,352,594	1,391,469	2.9			
経常費用	49,459,380	48,317,253	1,142,127	2.4			
医業 <u>費用</u>	47,053,888	45,916,234	1,137,654	2.5			
うち職員給与費	24,519,023	24,020,521	498,502	2.1			
◎ 減価償却費	2,442,019	2,458,500	▲ 16,481	▲ 0.7			
支払利息	901,759	934,224	▲ 32,465	▲ 3.5			
特別損失	284,683	35,341	249,342	705.5			
経常損益	74,140	39,536	34,604	87.5			
経常利益	1,077,876	735,038	342,838	46.6			
経常損失(▲)	1,003,736	695,502	308,234	44.3			
特別損益	156,169	278,546	▲ 122,377	▲ 43.9			
純損益	230,309	318,082	▲ 87,773	▲ 27.6			
純利益	1,080,477	814,621	265,856	32.6			
純損失(▲)	850,168	496,539	353,629	71.2			
累積欠損金(▲)	24,736,941	30,457,610	▲ 5,720,669	▲ 18.8			
不良債務	10,456	0	10,456	皆増			
総事業数	12	12	0	0.0			
経常損失を生じた事業	7	7	0	0.0			
累積欠損金を有する事業数	11	12	▲ 1	▲ 8.3			
不良債務を有する事業数	1	0	1	皆増			
医業収益 経常損失比率 (%)	2.2	1.6	0.7				
に対する 累積欠損金比率 (%)	55.4	69.9	▲ 14.5				
割合 不良債務比率(%)	0.0	0.0	0.0				
総収支比率 (%)	100.5	100.7	▲ 0.2				
経常収支比率 (%)	100.1	100.1	0.1	-			
医業収支比率(%)	94.9	94.9	0.1				
職員給与費対医業収益比率 (%)	54.9	55.1	▲ 0.3				
医業費用に占める職員給与費 (%)	52.1	52.3	▲ 0.2				
他会計繰入金対医業収益比率 (%)	11.9	12.0	▲ 0.0				
1床当り繰入金	1,847	1,783	64	3.6			

第2素 掲券収支の状況

(畄位·壬田 %)

第3	表	料金収入に対する各種費	費用の状況			(単位:千円、%)
	/	_ 年度	24	23	対前年	度比較
					(A)–(B)	(C)/(B)
項	目		(A)	(B)	(C)	(%)
料金	収入		41,811,427	40,571,312	1,240,115	3.1
経常	費用		49,459,380	48,317,253	1,142,127	2.4
医業	費用		47,053,888	45,916,234	1,137,654	2.5
	職員	給与費	24,519,023	24,020,521	498,502	2.1
I	医薬	材料費	10,467,246	10,340,682	126,564	1.2
		薬品費	5,903,047	5,906,002	▲ 2,955	▲ 0.1
		その他の材料費	4,564,199	4,434,680	129,519	2.9
割	対	医業費用	112.5	113.2	▲ 0.6	▲ 0.6
合	料	職員給与費	58.6	59.2	▲ 0.6	▲ 1.0
%	金	材料費	25.0	25.5	▲ 0.5	▲ 1.8
		薬品費	14.1	14.6	▲ 0.4	▲ 3.0
\smile	入	その他の材料費	10.9	10.9	▲ 0.0	▲ 0.1
患者	1人	1日当り診療収入(円)	21,180	20,285	895	4.4
1 [入院	37,417	35,482	1,935	5.5
		外来	10,803	10,464	339	3.2
患者	1人	1日当り薬品費(円)	2,990	2,953	37	1.3

第4表 資本的収支の状況

(単位:千円、%)

	/	年度	24	23	対前年	度比較
					(A)–(B)	(C)/(B)
項	目		(A)	(B)	(C)	(%)
資	建設	设改良費	7,617,170	5,914,628	1,702,542	28.8
本的	企業	美債償還金	2,673,818	2,798,752	▲ 124,934	▲ 4.5
支	その	D他	36,300	32,062	4,238	13.2
出		計 (a)	10,327,288	8,745,442	1,581,846	18.1
	内剖	阝資金 (b)	1,491,339	1,530,764	▲ 39,425	▲ 2.6
	外剖	阝資金 (c)	8,785,949	7,214,678	1,571,271	21.8
同		企業債	4,696,500	2,480,500	2,216,000	89.3
上		他会計繰入金	2,353,252	2,622,703	▲ 269,451	▲ 10.3
財		国庫(県)補助金	1,751,862	2,127,568	▲ 375,706	▲ 17.7
源		その他	▲ 15,665	▲ 16,093	428	2.7
		翌年度繰越財源充当額(▲)	0	0	0	0.0
		計 (b)+(c) (d)	10,277,288	8,745,442	1,531,846	17.5
	財源	原不足額 (a)-(d)	50,000	0	50,000	皆増

(注)1. 内部資金=補填財源合計額-前年度からの繰越工事資金+固定資産売却代金

2. 外部資金=資本的支出額-(内部資金+財源不足額)

第5表 他会計からの繰入状況

(単位:千円、%)

おつ衣	18	会計からの際、	人1人/儿			(単位:十円、%)				
	/	_	年 度	24	23	対前年	度比較			
						(A)–(B)	(C)/(B)			
項	目			(A)	(B)	(C)	(%)			
他	収益	的収入	(a)	5,334,188	5,223,156	111,032	2.1			
		医業収益		847,997	930,856	▲ 82,859	▲ 8.9			
会 繰計 入力		医業外収益		4,052,125	3,986,204	65,921	1.7			
~か		特別利益		434,066	306,096	127,970	41.8			
5	資本	的収入	(b)	2,353,252	2,622,703	▲ 269,451	▲ 10.3			
の		計	(a)+(b)	7,687,440	7,845,859	▲ 158,419	▲ 2.0			
収益	盖的収	えん	(c)	49,974,372	48,670,676	1,303,696	2.7			
資本	5的収	えん	(d)	8,966,086	7,249,456	1,716,630	23.7			
繰	当	収益的収入	(a)/(c)	10.7	10.7					
入	県	資本的収入	(b)/(d)	26.2	36.2	▲ 10.0	_			
率	全	収益的収入		13.3	13.6	▲ 0.3				
%	国	資本的収入		31.7	36.3	▲ 4.6				
-	収益	的収入		1,847	1,783	64	3.6			
繰 床 入 当		うち特別利益		150	105	45	42.9			
スヨ金た	資本	的収入		815	895	▲ 80	▲ 8.9			
IJ		計		2,662	2,679	▲ 17	▲ 0.6			

第6表 職員数の状況

(単位:人、%)

																		対	前年度	増加率	裈				
	区分	13	14	15	16	17	18	19	20	21	22	23	24	13	14	15	16	17	18	19	20	21	22	23	24
瑐	員数	3,084	3,106	3,106	3,130	3,112	3,113	3,119	3,321	3,383	3,392	3,424	3,452	2.8	0.7	0.0	0.8	▲ 0.6	0.0	0.2	6.5	1.9	0.3	0.9	0.8
	医師	325	336	331	327	330	325	330	352	360	356	359	355	3.8	3.4	▲ 1.5	▲ 1.2	0.9	▲ 1.5	1.5	6.7	2.3	▲ 1.1	0.8	▲ 1.1
	看護師	1,286	1,326	1,349	1,378	1,427	1,485	1,534	1,555	1,610	1,667	1,691	1,720	3.7	3.1	1.7	2.1	3.6	4.1	3.3	1.4	3.5	3.5	1.4	1.7
	準看護師	451	421	407	386	354	319	280	273	250	194	167	151	A 2.8	▲ 6.7	▲ 3.3	▲ 5.2	▲ 8.3	▲ 9.9	▲ 12.2	A 2.5	▲ 8.4	▲ 22.4	▲ 13.9	4 9.6
	事務職員	270	271	277	289	257	254	247	314	310	314	315	314	8.0	0.4	2.2	4.3	▲ 11.1	▲ 1.2	▲ 2.8	27.1	▲ 1.3	1.3	0.3	▲ 0.3
	その他職員	752	752	742	750	744	730	728	827	853	861	892	912	2.6	0.0	▲ 1.3	1.1	▲ 0.8	▲ 1.9	▲ 0.3	13.6	3.1	0.9	3.6	2.2
	00床当たり職 数	98.2	98.9	100.2	99.5	100.3	100.9	103.1	109.8	111.9	112.2	116.9	119.5	3.7	0.7	1.3	▲ 0.7	0.8	0.6	2.2	6.5	1.9	0.3	4.2	2.2

第7表 県の公立病院経営健全化措置状況

第7君	長 県の2	公立病院経	営健全化	措置状況						(単位	<u>】</u> :百万円)
	海南市民 病院	橋本市民 病院	有田市立 病院	新宮市民 病院	高野山 病院	串本病院	那智勝浦 町立病院	国保 古座川 病院	公立那賀 病院	紀南病院	計
53		251		120	29		400	200			1,000
54	410	251			29	110	400	200			1,400
<u>55</u> 56	500 500	<u>200</u> 150	350 400		<u>30</u> 30	100	<u>300</u> 300	<u>220</u> 220			1,700 1,600
57	430	20	400		20		180	150			1,200
58	280	20	300		20		80	80			740
59	140		210					10			360
60	11		83						58	3,362	3,514
61									72	458	530
62										525 2	<u>525</u> 2
63						267			149 2	530 7	946 12
元						3 252			104	517	873
						3			1	6	10
2						213 4			58 1	425 7	<u>696</u> 12
_						222			7	265	494
3						6			/	205	11
4						167				229	396
						3				3 106	6 106
5										2	2
6		106				118		76		19	319
7						118		76		19	213
8	95					118		76			289
9	95					118		76			289
10	95					118		76			289
11	95					20					95
12						36 36					<u>36</u> 36
10			72			36					108
13			72			36					108
14			72			36					108
14			72			36					108
15			72			36					108
	74		72			36					108
16	74 74		72 72			36 36					<u>182</u> 182
17	74 74		72 72								146 146
18	74		, 2								74
19	74 74	58									74 132
20	<u>74</u> 368	58 116									<u>132</u> 484
20	000	116									116
22		116									116
23		116									116
24											0

24
 1. 昭和61年度までは、「公立病院経営健全化対策資金融資制度実施要綱」に基づく融資額である。
 2. 昭和62年度以降は、「公立病院経営健全化措置要綱」に基づくもので、上段は融資額、下段は利子補給金交付額である。
 3. 平成6年度以降は、「公立病院経営健全化措置要綱」に基づく(付額である。

4. 平成12年度以降は、「公立病院経営健全化措置要綱」に基づくもので、上段は病院への融資額、下段は市町村への融資額である。

5. 平成20年度以降は、「公立病院経営健全化計画策定要綱」に基づくもので、全額市町村への融資額である。

弗8衣	初院争未の 在呂方 们	年度	2	4	23	3	
項			和歌山県	<u>'</u> 全国	和歌山県	, 全国	
	 及び資本構成比率						
	固定資産構成比率	(%)	77.2	75.3	78.6	76.0	
	固定負債構成比率	(%)	58.1	55.5	60.4	56.8	
	自己資本構成比率	(%)	34.4	37.4	32.1	35.7	
	固定資産対長期資本比率	(%)	83.5	81.1	85.0	82.2	
[固定比率	(%)	224.6	201.5	244.6	213.2	
:/	流動比率	(%)	287.8	325.5	271.5	299.4	
	当座比率	(%)	281.8	310.9	265.2	286.6	
Ę	現金比率	(%)	153.7	180.0	107.8	157.5	
回転	率						
	自己資本回転率	(回)	1.67	1.43	1.94	1.52	
[固定資産回転率	(回)	0.71	0.70	0.74	0.70	
;	減価償却率	(%)	4.57	5.62	5.17	5.63	
	流動資産回転率	(回)	2.64	2.31	2.91	2.47	
2	未収金回転率	(回)	5.19	5.53	5.30	5.56	
損益 <u>(</u>	こ関する各種比率						
÷,	総収支比率	(%)	100.5	100.1	100.7	100.0	
4	経常収支比率	(%)	100.1	100.3	100.1	100.2	
	医業収支比率	(%)	94.9	92.7	94.9	92.3	
7	利子負担率	(%)	1.8	2.0	1.9	2.1	
1	企業債償還元金対減価償却額比率	(%)	109.5	119.2	113.8	118.3	
I	職員1人当たり医業収益	(千円)	13,521	15,743	13,201	15,675	
	累積欠損金比率	(%)	55.4	57.0	69.9	59.4	
7	不良債務比率	(%)	0.0	0.3	0.0	0.5	
料金山	収入に対する比率				-		
1	企業債償還元金	(%)	6.4	9.3	6.9	9.3	
1	企業債利息	(%)	2.1	2.4	2.3	2.6	
1	企業債元利償還金	(%)	8.5	11.7	9.2	11.9	
3	支払利息	(%)	2.2	2.5	2.3	2.6	
I	職員給与費	(%)	58.6	57.2	59.2	57.3	

第8表 病院事業の経営分析

(4) 観光施設事業【法適用】

第1表	利用状況
X X	1 1 1 1 1 1 1 1 1 1 1 1 1 1 1 1 1 1 1 1

(単位:人、%)

第1表 利用状况						単位:人、%)
施設名	年間利用状況	24		23		度比較
		(A)		(B)	(A)-(B)(C)	(C)/(B)
国民宿舎	延宿泊者数	7,3	306	7,969	663	▲ 8.3
白鲸	延休憩利用者数	女 15,9	927	15,386	541	3.5
(太地町)	合 計	23,2	233	23,355	5 🔺 122	▲ 0.5
国民宿舎	延宿泊者数	12,3	328	11,987	341	2.8
あらふね 3	延休憩利用者数	t 3,9	981	3,278	3 703	21.4
(串本町)	合 計	16,3	309	15,265	5 1,044	6.8
	延宿泊者数	19,6	634	19,956	6 A 322	▲ 1.6
合計 3	延休憩利用者数	女 19,9	908	18,664	1,244	6.7
	合計	39,5	542	38,620	922	2.4
第2表 損益収支の状況	兄				 道)	 単位:千円, %)
	年度	24		23	対前年	
項目		(A)		(B)	(A)–(B)(C)	(C)/(B)
総収益(a)	114,197		214,633	▲ 100,436	▲ 46.8
経常収益(b)	103,197		211,633	▲ 108,436	▲ 51.2
営業収益(c)	86,483		93,291	▲ 6,808	▲ 7.3
うち料金収入		82,882		87,844	4 ,962	▲ 5.6
他会計負担金		0		0	0	0.0
他会計補助金		16,310		118,099	1 01,789	▲ 86.2
国 庫(県)補 助 金		0		0	0	0.0
特别利益(d		11,000		3,000	8,000	266.7
総費用(124,212		130,343	▲ 6,131	4 .7
経常費用(f)	124,212		130,343	▲ 6,131	▲ 4.7
営業費用		121,007		126,478	▲ 5,471	▲ 4.3
うち職員給与費		21,054		20,909	145	0.7
減価償却費		20,399		21,656	▲ 1,257	▲ 5.8
支払利息		3,145		3,860	▲ 715	▲ 18.5
うち 企業債利息 特 別 損 失 (g		3,145		3,860	▲ 715	▲ 18.5
特 別 損 失 (g 経 常 損 益(b-		0 ▲ 21,015		0 81,290	0 ▲ 102,305	0.0 1 25.9
うち経常利益	17	▲ 21,015 0		98,628	▲ 102,303 ▲ 98,628	▲ 125.9 皆減
	(h)	21,015		17,338	3,677	21.2
特別損益(d-		11,000		3,000	8,000	266.7
純 損 益(a-	-	▲ 10,015		84,290	▲ 94,305	▲ 111.9
	i)	139,173		129,564	9,609	7.4
不良債務(508		10,612	▲ 10,104	▲ 95.2
	p/f)	83.1		162.4	▲ 79.3	
総収支比率(a	/e)	91.9		164.7	▲ 72.8	
営業収益 経常損失日	Ł率(h∕c)	24.3		18.6	5.7	_
に対する割 累積欠損金	È比率(i/c)	160.9		138.9	22.0	
合不良債務出	比率(j∕c)	0.6		11.4	▲ 10.8	
総事業数		2		2	0	0.0
うち建設中		0		0	0	0.0
経常損失を生じた事業		2		1	1	100.0
累積欠損金を有する事		1		1	0	0.0
 不良債務を有する事業 (注) 営業収益は 受調 		1		1	0	0.0

(注)営業収益は、受託工事収益を除いたものである。

第3表 資本的収支の状況

(単位:千円,%)

110.10	- .				(-	
		年 度	24	23	対 前 年	度比較
項	目		(A)	(B)	(A)–(B) (C)	(C)/(B)
資本	建	設改良費	1,543	513	1,030	200.8
本	企	業債償還金	24,429	23,712	717	3.0
的支	そ	の 他	0	0	0	0.0
出		計	25,972	24,225	1,747	7.2
	内	部資金	0	0	0	0.0
	外	部資金	25,972	24,225	1,747	7.2
同		企業債	0	0	0	0.0
上財	う	他会計繰入金	25,972	24,225	1,747	7.2
財源	ち	国庫(県)補助金	0	0	0	0.0
		翌年度繰越財源充当額(▲)	0	0	0	0.0
		āt	25,972	24,225	1,747	7.2
財	1 源	不足額	0	0	0	0.0

(注)1 内部資金=補てん財源合計額-前年度からの繰越工事資金+固定資産売却代金

2 外部資金=資本的支出-(内部資金+財源不足額)

第4表 観光施設事業(法適用)の経営分析

	24		23	
項目	和歌山県	全国	和歌山県	全国
資産及び資本構成比率				
固定資産構成比率(%)	98.4	85.5	98.2	86.8
固定負債構成比率(%)	19.4	20.0	23.5	21.4
自己資本構成比率(%)	79.1	66.9	72.6	66.5
固 定 資 産 対 長 期 資 本 比 率(%)	99.9	98.4	102.1	98.8
固定比率(%)	124.4	127.9	135.1	130.5
流動比率(%)	109.1	110.2	47.9	107.8
酸性試験比率(%)	30.3	106.8	16.0	104.0
現金比率(%)	20.7	101.7	8.7	98.6
回 転 率				
自己資本回転率(回)	0.06	0.38	0.08	0.37
固定資産回転率(回)	0.05	0.29	0.05	0.28
減価償却率(%)	4.04	3.46	4.28	3.46
流動資産回転率(回)	2.16	1.80	2.17	1.69
未収金回転率(回)	20.81	37.03	32.71	41.39
損益に関する各種比率				
総 収 支 比 率 (%)	91.9	92.5	164.7	96.7
経常収支比率(%)	79.2	92.2	162.4	96.6
営業収支比率(%)	71.5	91.6	73.8	91.4
利子負担率(%)	3.1	1.3	2.8	1.6
企業債償還額対減価償却額比率 (%)	119.8	102.0	109.5	243.3
職員1人当り営業収益(千円)	43,242	30,355	46,646	27,343
累積欠損金比率(%)	▲ 159.8	113.8	137.4	109.1
不良債務比率(%)	0.6	41.0	11.4	42.3
料金収入に対する比率				
企業債償還元金(%)	29.5	12.1	27.0	30.6
企業債利息(%)	3.8	1.6	4.4	2.1
企業債元利償還金(%)	33.3	13.7	31.4	32.8
支払利息(%)	3.8	1.7	4.4	2.3
	25.4	27.4	23.8	28.5

(注)全国平均については、休養宿泊施設に係る数値を用いている。

3 法非適用企業の事業別の状況

(1) 簡易水道事業

第1表 利用状況

第1衣 利用状况	年度	24	23	2 前付	手度比較	
		- '	20	(A)–(B)	(C)/(B)	
項目		(A)	(B)	(C		
現在給水人口(,	人)	81,046	82,691	▲ 1,645		
年間総有収水量(-	Fm ³)	9,214	9,306	▲ 92	2 1.0	
一人当り年間使用量		113.7	112.5	1.2	2 1.1	
一人一日当り使用量		311.5	308.2	3.3	3 1.1	
第2表 建設投資の			(単位:千円、%)	1	
年 度	24	23	対前年	度比較		
			(A)–(B)	(C)/(B)		
項目	(A)	(B)	(C)	(%)		
建設投資額	2,210,93	1,832,23	35 378,700	20.7		
企業債発行額	1,256,10	0 847,30	408,800	48.2		
第3表 他会計からの	繰入状況			(.	単位:千円 、%)	
	年 度	24	23	対前年度		
		()		(A)-(B)	(C)/(B)	
項目 他 収益的収	1	(A) 415.9	(B)	(C) ▲ 118,017	(%) ▲ 22.1	
		410,9	78 533,995 0 0	▲ 118,017 0	0.0	
		415,9		▲ 118,017	▲ 22.1	
スか 宮 来 外 ч 金 資本的収		811,3		▲ 107,292	▲ 11.7	
の 計 (a) +	(b)	1,227,3	69 1,452,678	▲ 225,309	▲ 15.5	
収益的収入。		1,834,0		▲ 135,132	▲ 6.9	
	d 	2,924,4		581,790	24.8	
₩ 線入率 資本的収			2.7 27.1 7.7 39.2	▲ 4.4 ▲ 11.5	-	
第4表 簡易水道事			53.2	▲ 11.5		(単位:千円、%)
		年度	24	23	2011年1月11日日本11日日本11日日本11日日本11日日本11日日本11日本11日本	度比較
				20	(A)-(B)	(C)/(B)
項目			(A)	(B)	(C)	
総収益	(a)		1,834,0	54 1,969,1	86 🔺 135,132	£ 6.9
営業収	益 (b)		1,362,9	52 1,361,9	931 1,021	0.1
収うち料	金収入		1,322,92	1,325,3	387 🔺 2,464	. ▲ 0.2
益他会計	繰入 金		415,9	78 533,9	995 🔺 118,017	▲ 22.1
的総費用	(c)		1,418,03	38 1,529,4	111,434	▲ 7.3
収 営業費 支 こまご			1,063,2	70 1,083,7		
うら 雨			302,58			
支払利			338,90			
			416,0			
	хл		2,924,4			
	品ょく		1,279,50			
本 他会計 的 資本的			811,39 3,262,54			
収 建設改			2,210,93			
	<u>戊</u> 償 還 金(d))	1,040,1			
収支差引			▲ 338,08			
実質収支			194,7			
			194,7			
赤 字(▲)	(e)			0 34,0		
収益的収支比率(a)/	<pre>{(c)+(d)}</pre>		74	.6 7	7.9 🔺 3.3	
赤字比率	(e)/(b)		0	.0	2.5 🔺 2.5	
総事業数				20	20 0	0.0
				0	0 0	0.0
うち 建 設 中				0		0.0
<u>うち建設中</u> 収益的収支で赤字を		λ.		2	2 0	

(注) 営業収益は、受託工事収益を除いたものである。

<u>第1表 普及状況</u>

年度	24	23	対前年	度比較
			(A)-(B)	(C)/(B)
項目	(A)	(B)	(C)	(%)
県内人口(人) (a)	1,016,563	1,024,463	▲ 7,900	▲ 0.8
行政区域内人口(人) (b)	921,513	928,286	▲ 6,773	▲ 0.7
現在処理区域内人口(人)(c)	286,321	278,447	7,874	2.8
市街地面積(ha) (d)	8,375	8,375	0	0.0
現在処理区域面積(ha)(e)	11,581	11,439	142	1.2
普及率 (%) c/a	28.2	27.2	1.0	
c/b	31.1	30.0	1.1	
年間総処理水量(千m3)	43,596	45,341	▲ 1,745	▲ 3.8

(単位:千円、%)

年度	24	23	対前年度比較	
			(A) - (B)	(C)/(B)
項目	(A)	(B)	(C)	(%)
建設投資額	10,513,608	10,501,644	11,964	0.1
企業債発行額	5,627,600	5,884,300	▲ 256,700	▲ 4.4
国·県補助金	3,733,344	3,554,642	178,702	5.0

第3表 管理運営費の状況

(単位:千円)

項	目	区分	汚水処理費	雨水処理費	その他	計
管理	運営	費	7,303,523	3,653,734	5,241,480	16,198,737
	維持	F管理費	3,671,796	1,118,943	790,457	5,581,196
		管渠費	242,702	104,457	30,821	377,980
		ポンプ場費	214,139	549,828	41,051	805,018
		処理場費	1,995,590	306,099	419,931	2,721,620
		その他	1,219,365	158,559	298,654	1,676,578
	資本	費	3,631,727	2,534,791	4,451,023	10,617,541
		企業債等利息	1,394,188	1,013,120	1,642,291	4,049,599
		企業債償還金	2,237,539	1,521,671	2,808,732	6,567,942

	文 乃不远垤凉世		科宇间の10元		(-	<u> 単位 口、70/</u>
		項目	24	23	対前年	度比較
					(A)-(B)	(C)/(B)
年月	E		(A)	(B)	(C)	(%)
	使用料単価	(a)	171.17	164.03	7.14	4.4
和	汚水処理原価	(b)	256.67	249.10	7.57	3.0
歌	維持管理費		129.04	129.63	▲ 0.59	▲ 0.5
山	資本費		127.63	119.47	8.16	6.8
県	(a)-(b)		▲ 85.50	▲ 85.07	▲ 0.43	▲ 0.5
	(a)/(b)*100	(%)	66.7	65.8	0.9	1.4
	使用料単価	(a)	135.56	135.20	0.36	0.3
全	汚水処理原価	(b)	185.00	185.92	▲ 0.92	▲ 0.5
国	維持管理費		91.96	89.98	1.98	2.2
法非	資本費		93.40	95.94	▲ 2.54	▲ 2.6
適	(a)-(b)		▲ 49.44	▲ 50.72	1.28	▲ 2.5
	(a)/(b)*100	(%)	73.3	72.7	0.6	0.8

第4表 汚水処理原価と使用料単価の状況

(単位:円、%)

(注)使用料単価と汚水処理原価の算出方法
 使用料単価 :料金収入÷年間有収水量
 汚水処理原価 :汚水処理費÷年間有収水量

第5表 他会計からの繰入状況

(単位:千円、%)

項目		24	23	対前年度比較		
				(A)-(B)	(C)/(B)	
年度		(A)	(B)	(C)	(%)	
//. A =1	収益的収入	8,564,249	8,479,370	84,879	1.0	
他会計 繰入金	資本的収入	3,630,069	3,365,824	264,245	7.9	
	計	12,194,318	11,845,194	349,124	2.9	
Ц	Q益的収入	13,606,865	13,270,694	336,171	2.5	
¥	資本的収入	15,611,238	15,803,917	▲ 192,679	▲ 1.2	
繰入率	収益的収入	62.9	63.9	▲ 1.0		
%	資本的収入	23.3	21.3	2.0		
全国	収益的収入	43.3	44.2	▲ 0.9	_	
平均	資本的収入	25.1	25.6	▲ 0.5		

第6表 下水道事業の決算状況

(単位:千円、%)

	和62、下水道事業の次昇次流(単位:十日、%						
			項目	24	23	対前年	度比較
						(A)-(B)	(C)/(B)
소	F度			(A)	(B)	(C)	(%)
	総収	益	(a)	13,606,865	13,270,694	336,171	2.5
		営業	<u>収益 (b)</u>	8,528,460	8,100,478	427,982	5.3
			うち料金収入	4,870,658	4,563,623	307,035	6.7
収			うち雨水処理負担金	3,620,031	3,491,459	128,572	3.7
益		営業	外収益	5,078,405	5,170,216	▲ 91,811	▲ 1.8
的			うち他会計繰入金	4,944,218	4,987,911	▲ 43,693	▲ 0.9
収	総費	用	(c)	9,632,172	9,626,138	6,034	0.1
支		営業	費用	5,086,798	4,986,542	100,256	2.0
			うち職員給与費	762,576	795,340	▲ 32,764	▲ 4.1
		支払	利息	4,065,589	4,160,580	▲ 94,991	▲ 2.3
	収支	差引	I	3,974,693	3,644,556	330,137	9.1
	資本	的収	(入	15,611,238	15,803,917	▲ 192,679	▲ 1.2
資		企業	債	7,665,800	7,986,400	▲ 320,600	▲ 4.0
本		他会	:計繰入金	3,630,069	3,365,824	264,245	7.9
的	資本	的支	出	19,022,502	18,654,754	367,748	2.0
収		建設	改良費	10,513,608	10,501,644	11,964	0.1
支		企業	債償還金(d)	8,409,650	8,110,169	299,481	3.7
	収支	差引	l	▲ 3,411,264	▲ 2,850,837	▲ 560,427	▲ 19.7
実質	収支			▲ 8,222,428	▲ 8,933,418	710,990	8.0
	黒字	2		157,279	135,249	22,030	16.3
	赤字	2	(▲) (e)	8,379,707	9,068,667	▲ 688,960	▲ 7.6
収益	的収	支比	[率(a)/[(c)+(d)]	75.4	74.8	0.6	_
赤字	比率		(e)/(b)	98.3	112.0	▲ 13.7	
総事	業数			54	54	0	0.0
	うち	建設	中	0	0	0	0.0
収益	的収	支で	赤字を生じた事業	2	3	▲ 1	▲ 33.3
実質	収支	で赤	字を生じた事業	4	4	0	0.0

(注) 1 営業収益は、受託工事収益を除いたものである。

(3)港湾整備事業

第1表 事業の状況			<u>í</u>)	单位:千円、%)
年度	24	23	対前年	度比較
			(A)–(B)	(C)/(B)
項目	(A)	(B)	(C)	(%)
事業数	1	1	0	0.0
決 算 規 模	14,598	16,823	▲ 2,225	▲ 13.2
建設投資額	0	0	0	0.0

_ 第2表 港湾整備事業の決算状況

(単位:千円、%)

年度		24	23	対前年	度比較
				(A)–(B)	(C)/(B)
項目		(A)	(B)	(C)	(%)
	総 収 益 (a)	16,358	16,805	▲ 447	▲ 2.7
	営 業 収 益 (b)	14,672	14,760	▲ 88	▲ 0.6
収	うち料金収入	14,202	14,241	▲ 39	▲ 0.3
益	他会計繰入金	0	0	0	0.0
的	総 費 用 (c)	14,598	16,823	▲ 2,225	▲ 13.2
収	営業費用	14,598	16,823	▲ 2,225	▲ 13.2
支	うち 職員給与費	2,023	4,222	▲ 2,199	▲ 52.1
	支払利息	0	0	0	0.0
	収 支 差 引	1,760	▲ 18	1,778	9,877.8
	資本的収入	0	0	0	0.0
資	企業債	0	0	0	0.0
本	他会計繰入金	0	0	0	0.0
的	資本的支出	0	0	0	0.0
収	建設改良費	0	0	0	0.0
支	企業債償還金(d)	0	0	0	0.0
	収 支 差 引	0	0	0	0.0
実質	1 収 支	2,206	446	1,760	394.6
	黒字	2,206	446	1,760	394.6
	赤 字(▲) (e)	0	0	0	0.0
収益的	勺収支比率(a)/{(c)+(d)}	112.1	99.9	12.2	
	· 比 率 (e)/(b)	0.0	0.0	0.0	_
総事	業数	1	1	0	0.0
う	ち 建 設 中	0	0	0	0.0
	り収支で赤字を生じた事業数	0	1	▲ 1	皆減
	NT	0	0	0	0.0
		-	0	0	0.0

(注) 営業収益は、受託工事収益を除いたものである。

(4)市場事業

第1表	施設及び業務状況

年度	24	23	対前年度	
			(A)–(B)	(C)/(B)
項目	(A)	(B)	(C)	(%)
中央卸売市場	1	1	0	0.0
地方卸売市場	1	1	0	0.0
合計	2	2	0	0.0
敷地面積(m ³)	148,522	148,522	0	0.0
延施設面積(㎡)	88,022	88,022	0	0.0
うち 卸 売 場	11,748	11,748	0	0.0
仲 卸 売 場	8,845	8,845	0	0.0
駐車場	43,965	43,965	0	0.0
年間取扱高(t)	98,580	100,755	▲ 2,175	▲ 2.2
うち野菜	59,372	60,769	▲ 1,397	▲ 2.3
果物	18,638	18,814	▲ 176	▲ 0.9
水 産 物	20,436	21,036	▲ 600	▲ 2.9
年間売上高(百万円)	30,662	32,572	▲ 1,910	▲ 5.9
うち野菜	11,200	12,128	▲ 928	▲ 7.7
果物	4,964	4,994	▲ 30	▲ 0.6
水 産 物	12,967	13,470	▲ 503	▲ 3.7

第2表 市場事業の決算状況

(単位:千円、%)

年度		24	23	対前年度比較		
				(A)–(B)	(C)/(B)	
項目		(A)	(B)	(C)	(%)	
	総 収 益 (a)	505,649	496,580	9,069	1.8	
	営業収益 (b)	375,157	385,666	▲ 10,509	▲ 2.7	
収	うち料金収入	255,673	258,245	▲ 2,572	▲ 1.0	
益	他会計繰入金	126,944	100,065	26,879	26.9	
的	総費用 (c)	475,677	495,520	▲ 19,843	▲ 4.0	
収	営業費用	465,422	484,080	▲ 18,658	▲ 3.9	
支	う ち 職員給与費	141,006	143,521	▲ 2,515	▲ 1.8	
	支払利息	10,255	11,440	▲ 1,185	▲ 10.4	
	収 支 差 引	29,972	1,060	28,912	2,727.5	
	資本的収入	29,972	21,612	8,360	38.7	
資	企業債	38,057	0	38,057	皆増	
本	他会計繰入金	24,432	21,612	2,820	13.0	
的	資本的支出	66,795	48,590	18,205	37.5	
収	建設改良費	17,932	5,366	12,566	234.2	
支	企業債償還金(d)	48,863	43,224	5,639	13.0	
	収 支 差 引	▲ 36,823	▲ 26,978	▲ 9,845	▲ 36.5	
実 質	1 収 支	2,335	1,086	1,249	115.0	
	黒 字	2,335	1,086	1,249	115.0	
	赤字(▲) (e)	0	0	0	0.0	
収益的	り収支比率(a)/{(c)+(d)}	96.4	92.2	4.2	_	
赤字	と比率 (e)/(b)	0.0	0.0	0.0	_	
総事	業数	2	2	0	0.0	
う	ち 建 設 中	0	0	0	0.0	
収益的	り収支で赤字を生じた事業数	0	1	▲ 1	皆減	
実質	又支で赤字を生じた事業数	0	0	0	0.0	

(注) 営業収益は、受託工事収益を除いたものである。

(5) と畜場事業

第1表 事業の状況			<u>í</u>)	<u> 単位:千円、%)</u>
年度	24	23	対前年	度比較
			(A)–(B)	(C)/(B)
項目	(A)	(B)	(C)	(%)
事業数	1	1	0	0.0
決 算 規 模	8,649	7,586	1,063	14.0
建設投資額	0	0	0	0.0

第2	表 と畜場事業の決算状況				(単位:千円、%)
		年 度	24	23	対前年	度比較
					(A)–(B)	(C)/(B)
項			(A)	(B)	(C)	(%)
	総 収 益 (a)		8,773	7,586	1,187	15.6
	営業収益 (b)		3,388	3,499	▲ 111	▲ 3.2
収	うち 料 金 収 入		3,388	3,499	▲ 111	▲ 3.2
益	他会計繰入金		5,162	3,864	1,298	33.6
的	総費用(c)		8,649	7,586	1,063	14.0
収	営業費用		8,649	7,586	1,063	14.0
支	う ち 職員給与費		0	0	0	0.0
	支払利息		0	0	0	0.0
	収支差引		124	0	124	皆増
	資本的収入		0	0	0	0.0
資	企業債		0	0	0	0.0
本	他会計繰入金		0	0	0	0.0
的	資本的支出		0	0	0	0.0
収	建設改良費		0	0	0	0.0
支	企業債償還金(d)		0	0	0	0.0
	収支差引		0	0	0	0.0
実 貿	〔 収 支		124	0	124	皆増
	黒字		124	0	124	皆増
	赤字(▲) (e)		0	0	0	0.0
収益的	的収支比率(a)/{(c)+(d)}		101.4	100.0	1.4	_
赤字	^ニ 比率 (e)/(b)		0.0	0.0	0.0	
総事	事業数		1	1	0	0.0
う	ち 建 設 中		0	0	0	0.0
収益	的収支で赤字を生じた事業数		0	0	0	0.0
実質	収支で赤字を生じた事業数		0	0	0	0.0

(注)営業収益は、受託工事収益を除いたものである。

(6) 観光施設事業【法非適用】

第1表 休養宿泊施設の利用	刊状 況				(単位:人、%)
施設名	年 間	24	23	対前年	度比較
加設石	利用状況	(A)	(B)	(A)–(B) (C)	(C)/(B)
花園ふるさとセンター	延 宿 泊 者 数	4,646	5,615	▲ 969	▲ 17.3
花園守口ふるさと村	延休憩利用者数	2,013	1,658	355	21.4
(かつらぎ町)	合計	6,659	7,273	▲ 614	▲ 8.4
湯 浅 城 国 民 宿 舎	延 宿 泊 者 数	10,877	11,164	▲ 287	▲ 2.6
汤 戊 巩 凷 氏 旧 吉	延休憩利用者数	39,526	40,926	▲ 1,400	▲ 3.4
(湯 浅 町)	合計	50,403	52,090	▲ 1,687	▲ 3.2
	延 宿 泊 者 数	15,523	16,779	▲ 1,256	▲ 7.5
合 計	延休憩利用者数	41,539	42,584	▲ 1,045	▲ 2.5
	合 計	57,062	59,363	A 2,301	▲ 3.9

笠1ま 仕美定边旋訳の利田県辺

第2表 その他観光施設の利用状況

(単位:人、%) 24 23 対前年度比較 施設名 (A) (B) (A)–(B) (C) (C)/(B) 花園恐竜館 花園グリーンパーク 4,127 3,789 338 8.9 (かつらぎ町) かなや明恵峡温泉 109,956 111,194 **▲** 1.1 ▲ 1,238 (有田川町) くじらの博物館 **▲** 3.9 90,320 94,015 ▲ 3,695 (太地町) 北山川観光筏下り おくとろ公園キャンプ場 8,456 7,666 790 10.3 (北山村) 合 計 212,859 216,664 ▲ 3,805 **1.8**

第3表 観光施設事業(法非適用)の決算状況

(単位:千円、%)

		24	23	対前年	度比較
				(A)–(B)	(C)/(B)
項目		(A)	(B)	(C)	(%)
	総 収 益 (a)	615,814	626,127	▲ 10,313	▲ 1.6
	営業収益 (b)	503,769	499,004	4,765	1.0
収	うち 料 金 収 入	231,387	212,429	18,958	8.9
益	他会計繰入金	43,811	36,175	7,636	21.1
的	総費用 (c)	634,678	664,151	▲ 29,473	▲ 4.4
収	営業費用	631,803	634,449	▲ 2,646	▲ 0.4
支	うち 職員給与費	76,960	69,870	7,090	10.1
	支 払 利 息	2,236	3,060	▲ 824	▲ 26.9
	収 支 差 引	▲ 18,864	▲ 38,024	19,160	50.4
	資本的収入	5,405	137,658	▲ 132,253	▲ 96.1
資	企業債	0	6,000	▲ 6,000	皆減
本	他会計繰入金	0	99,281	▲ 99,281	皆減
的	資本的支出	21,163	202,715	▲ 181,552	▲ 89.6
収	建設改良費	5,405	104,312	▲ 98,907	▲ 94.8
支	企業債償還金(d)	15,410	98,403	▲ 82,993	▲ 84.3
	収 支 差 引	▲ 15,758	▲ 65,057	49,299	75.8
実	質 収 支	93,681	93,703	▲ 22	▲ 0.0
	黒字	93,681	93,703	▲ 22	▲ 0.0
	赤字(▲) (e)	0	0	0	0.0
収益的	内収支比率(a)/{(c)+(d)}	94.7	82.1	12.6	_
赤字	- 比率 (e)/(b)	0.0	0.0	0.0	
総事	「業数」	6	7	▲ 1	▲ 14.3
う	ち 建 設 中	0	0	0	0.0
	り収支で赤字を生じた事業数	2	4	▲ 2	▲ 50.0
実質	又支で赤字を生じた事業数	0	0	0	0.0

(注) 営業収益は、受託工事収益を除いたものである。

(7) 宅地造成事業

(単位:千円、%)

	で 七地垣 (八) 年未の (大) 昇 八 沈				单位:十円、%)
	年度	24	23	対前年	度比較
				(A)–(B)	(C)/(B)
項目		(A)	(B)	(C)	(%)
	総 収 益 (a)	1,841,904	1,657,987	183,917	11.1
	営業収益 (b)	343,358	233,731	109,627	46.9
収	うち 料 金 収 入	341,012	232,529	108,483	46.7
益	他会計繰入金	1,300,000	1,300,000	0	0.0
的	総費用 (c)	223,066	251,806	A 28,740	▲ 11.4
収工	営業費用	47,431	31,442	15,989	50.9
支	うち 職員給与費	0	0	0	0.0
	支払利息	175,635	220,364	4 4,729	▲ 20.3
	収支差引	1,618,838	1,406,181	212,657	15.1
	資本的収入	1,949,500	160,000	1,789,500	1,118.4
資	企業債	1,948,000	0	1,948,000	皆増
本的	他会計繰入金	0	160,000	▲ 160,000	皆減
収	資本的支出	4,001,491	2,084,517	1,916,974	92.0
支	建設改良費	282,091	151,817	130,274	85.8
	企 業 債 償 還 金(d)	3,677,900	1,907,700	1,770,200	92.8
	収支差引	▲ 2,051,991	▲ 1,924,517	▲ 127,474	▲ 6.6
実 質	<u>〔</u> 収 支	▲ 3,555,616	▲ 3,120,663	▲ 434,953	▲ 13.9
	黒字	64,361	55,307	9,054	16.4
	赤字(▲) (e)	3,619,977	3,175,970	444,007	14.0
収益的	内収支比率(a)/{(c)+(d)}	47.2	76.8	▲ 29.6	
赤字	² 比 率 (e)/(b)	1,054.3	1,358.8	▲ 304.5	_
総事	事業 数	4	4	0.0	0.0
う	ち 建 設 中	0	0	0.0	0.0
収益的	り収支で赤字を生じた事業数	0	1	▲ 1.0	皆減
実質	収支で赤字を生じた事業数	2	2	0.0	0.0

(注)営業収益は、受託工事収益を除いたものである。

(8) 駐車場整備事業

第1表 駐車場整備事業の決算状況

(単位:千円、%)

	年度	24	23	対前年	度比較
				(A)–(B)	(C)/(B)
項目		(A)	(B)	(C)	(%)
	総 収 益 (a)	341,564	348,451	▲ 6,887	▲ 2.0
	営業収益 (b)	336,477	342,340	▲ 5,863	▲ 1.7
収	うち 料 金 収 入	336,454	342,339	▲ 5,885	▲ 1.7
益	他会計繰入金	4,041	3,753	288	7.7
的	総費用 (c)	220,065	234,562	▲ 14,497	▲ 6.2
収工	営業費用	147,752	147,960	▲ 208	▲ 0.1
支	うち 職員給与費	0	0	0	0.0
	支払利息	39,802	49,765	▲ 9,963	▲ 20.0
	収 支 差 引	121,499	113,889	7,610	6.7
	資本的収入	19,690	16,589	3,101	18.7
資	企業債	4,400	0	4,400	皆増
本	他会計繰入金	15,290	16,589	▲ 1,299	▲ 7.8
的	資本的支出	357,581	381,496	▲ 23,915	▲ 6.3
収	建設改良費	4,463	0	4,463	皆増
支	企業債償還金(d)	351,338	378,909	▲ 27,571	▲ 7.3
	収 支 差 引	▲ 337,891	▲ 364,907	27,016	7.4
実 質	[収 支	▲ 2,447,548	▲ 2,231,155	▲ 216,393	▲ 9.7
	黒字	610	383	227	59.3
	赤字(▲) (e)	2,448,158	2,231,538	216,620	9.7
収益的	内収支比率(a)/{(c)+(d)}	59.8	56.8	3.0	_
赤字	- 比率 (e)/(b)	727.6	651.8	75.8	
総事	≨ 業 数	5	5	0	0.0
う	ち 建 設 中	0	0	0	0.0
収益的	り収支で赤字を生じた事業数	0	0	0	0.0
実質	又支で赤字を生じた事業数	3	3	0	0.0

(注)営業収益は、受託工事収益を除いたものである。

(9)介護サービス事業

第1表 事業の状況

团体名	サービス種別 施設名	指定介護 老人福祉 施 設	介護老人 保健施設	老人短期 入所施設	老人デイ サービス センター	訪問看護 ステー ション
海南市	海南市立南風園	0		0	0	
橋本市	橋本市訪問看護ステーション					0
有田川町	特別養護老人ホームしみず園	0		0		
那 智 勝 浦 町	那智勝浦町デイサービスセンターゆうゆう				0	
串本町	古座福祉センター				0	
海 南 海 草 老 人 福 祉 施 設 事 務 組 合	介護老人福祉施設やすらぎ園	0		0		
那 賀 老 人 福 祉 施 設 組 合	特別養護老人ホーム白水園	0		0		
伊 都 郡 町 村 及 び 橋 本 市 老 人 福 祉 施 設 事 務 組 合	特別養護老人ホーム国城寮	0		0		
有田周辺広域圏事務組合	特別養護老人ホーム潮光園	0		0		
御坊日高老人福祉施設 事務組合	特別養護老人ホームときわ寮 特別養護老人ホームときわ寮梅の里 特別養護老人ホームときわ寮川辺園	0		0	0	
紀南地方老人福祉施設組合	特別養護老人ホーム百々千園	0		0		
東 牟 婁 郡 町 村 新 宮 市 老 人 福 祉 施 設 事 務 組 合	特別養護老人ホーム南紀園	0		0		

第2表 介護サービス事業の決算状況

(単位:千円、%)

年度	24	23	対 前 年	度比較
			(A)–(B)	(C)/(B)
項目	(A)	(B)	(C)	(%)
総 収 益 (a)	3,304,265	3,379,720	▲ 75,455	▲ 2.2
介護サービス収益(b)	3,196,934	3,275,285	▲ 78,351	▲ 2.4
収 うち料金収入	3,193,429	3,271,875	▲ 78,446	▲ 2.4
益 他 会 計 繰 入 金	48,688	78,875	▲ 30,187	▲ 38.3
的 総 費 用 (c)	3,011,038	3,084,643	▲ 73,605	▲ 2.4
収 介護サービス費用	2,965,720	3,010,797	4 5,077	▲ 1.5
支 うち 職員給与費	2,060,260	2,067,478	▲ 7,218	▲ 0.3
支払利息	31,338	35,870	▲ 4,532	▲ 12.6
収 支 差 引	293,227	295,077	▲ 1,850	▲ 0.6
資本的収入	147,377	218,834	▲ 71,457	▲ 32.7
资 企業債	0	0	0	0.0
本 他 会 計 繰 入 金	141,319	147,819	▲ 6,500	▲ 4.4
的 資本的支出	334,453	524,981	▲ 190,528	▲ 36.3
収 建設改良費	0	60,608	▲ 60,608	皆減
支 企業債償還金(d)	207,507	210,587	▲ 3,080	▲ 1.5
収 支 差 引	▲ 187,076	▲ 306,147	119,071	38.9
実 質 収 支	161,145	124,847	36,298	29.1
黒字	170,893	124,847	46,046	36.9
赤字(▲) (e)	9,748	0	9,748	皆増
収益的収支比率(a)/{(c)+(d)}	102.7	102.6	0.1	
赤字比率 (e)/(b)	0.3	0.0	0.3	_
総事業数	12	13	▲ 1	▲ 7.7
うち 建 設 中	0	0	0	0.0
収益的収支で赤字を生じた事業数	0	1	▲ 1	皆減
実質収支で赤字を生じた事業数	1	0	1	皆増

4 団体毎の詳細数値等

格	2																			
体名) 争 来 問 段 (7) 33 コ)供用開始 在 日 日	п Г		(1) 行政区域 中 1 ロ	(2)計画給水	(3)現在給水	(4)普及率	(%)	(5)水源種類	(6)水利権	(1)導水管	(8)送水管	(9)配水管	(10) 浄水場 部署巻	(11)配火光 悲廉奉	(1) 配水能力	(2) 一日最大 二 二 二 二 二 二 二 二 二 二 二 二 二 二 二 二 二 二 二	 (3)年間 (3)年間 	(4)年間総 右向ショ
	8年 町 町	ŗ			L K K	1 <		ア 対行政区 域内人口	イ 対 計 画 総水人口							改同致		問 수 里	移电小量	有块小
					3			(3)	(3)/		, m		-	Ē) (箇所)	(箇	'n)	(m ¹ /E)	Ψ	
₩ ₩ ₩	T10. 9.30	T14. 6. 1	S28. 4. 1	設書	379, 536 EE 240	425, 000 60 100	360, 040	94.9 96 E	84.7 70.5	表流・ダム・伏流 まま サエーヨナ	231,000	7.60 11.6E	39.84	1, 385.89	0,0	40	213, 034	162, 020	53, 106. 31	∯ ⊔
	3 24	S29 12 10		北欧旦 非設置	00, 240 66 657		- <u>-</u> <u>-</u>			炎川・地下 表流・ダム	, LC			495		3.6	- 22 28	26,189	365	, r
÷	11. 2	j Lo		非設置	30, 871		000			₹	i			213		4	22	16.584	206	4
ŧ	3.31	4		非設置	25, 474		25			表流・地下	16, 800			225.	 	5	21.	11, 711	716	с,
ŧ	12. 1	S14.4.1	S36. 4. 1	非設置	80, 117		65		95.1	伏燕·地下·受水	7.			474.	6	4 16	38,	33, 307	536	œ
ŧ	3. 30		S36. 4. 1	非設置	31, 509		29		95.1	表 流	21, 700			Ξ	4	2	26.	17, 169	900	4
₩ =	1. 10		_	非設置	66, 862		69		70.5	表流·伏流·地下	ъ,			446.	8	7 2!	49,	25, 795	056	<u></u> ,
윤 i 교 i	6.29	S38. 6. 1		非設置	53, 276		23		96.6 	₽		3.88		267.	6	<u> </u>	27.	21, 408	869	'n,
	1. 21			手設置	10, 2/3		ب م		6.9/	大派・地下 ナチ ボー	066	0.14		02	- 7		N O	1, 992	299	•
፹ å ነህ	0 1 20		043. 4	非設置	18, 389		0		0.76 16.0	後述・高下また	9			138		N ^C	ຕໍ≂	0, 808	1, 911. 22	-
	8. 13 A 97	SE1 A 1		非設置	3, 301		νĘ			伐 活 注语:基卜·印卡	0,831			67 F	2 1	V ~	≠ <u>-</u>	Z, 329 7 041	094.09 9 227 04	-
3 届 二	3 6	S50 4 1	S47 3.31	北欧旦 非酔署	27 642		2 12			「見」に	ŕ			204	, o	- et		11 563	2, 331. 04	- ~
「」	3.31	S33. 4. 1	, 4	非設置	7, 881		2			? 表	7.200	3.81		55		1	i u	3. 267	972.10	i
	3.15			非設置	7, 859		7					0.57		79.	80	-	ς Υ	2, 971	927.13	
虱	3. 31		S47.4.1	非設置	6, 526		9			地下・渓		0. 28		.99	9	2	4	3, 675	979.09	
卣ッ	31		<u>0</u>	非設置	13, 917		-			封		0.61		81	9	1	, 'n	4, 502	1, 289. 93	-
щ Е	1.25		4, 4	非設置	23, 024		21.				10, 140	2.93		243	<u></u>	1 1	, 5 2	46, 347	12, 135, 81	<u>,</u>
町五	26 26	540. 8. 1 S38 4 1	S44. 0. 20 S43 4 1	非設置	15, 302		<u>0</u> 0			四地		2. 3U		2, 23			3 800	23, 901	7, 018. 88 528 92	Ċ,
■ L2 ±2	3 31			7- EX 目	17 049		10				25 600	0.39		12		4	, c	2, 323 8 247	9 494 74	-
「山田」	24	S40. 4. 1		非設置	3, 404		်က်			1 书	200 107	0.37		31.	2	دى . 1	i n	3, 189	962	-
围	6.12			非設置	18, 191		18,			伏流・地下		0. 63		207.	0	7 24	18,	16, 732	625	2,
—————————————————————————————————————	I	I	Ι	Ι	980, 642	1, 062,	895, 104	91.3	84.2	I	408, 010	82.26	352.74	5, 305. 3	4 6.	2 312	683, 991	481, 291	148, 391. 71	121, 602
								*	*											
<u>σ</u> .	教中	480	-		-						▲ Im -> HI /0/	7.職員数(人)						10/ 淡十井子	10	8. 結火表題
4 ±	(0) 4 以平 (0)		人 工 工 王 王	(8) 日十日(8) 約十日 北部 二十日		(1) 料油体米	(Z)料金(家庭用, (2) 井土土言(2)	e用) (小井土村 A	V PP D1 4 (1)		(で)地口本田	(1) 損益勘定所馮職員	小馬戰貝		-			(2) 資本制定 所属職員	ta	
⊑ ¢			記述	H 5 7			(7) 基本水重	(1)基本料金	(1) 超過料金	(I) 1 ケ月10 励当たり	年 日 日		しち			うち		North Tank Inc.		
(4	()	(3)/365 (2) (m ³) 水	記し	(4)/365 (m ¹)	(8)/現在給 水人口 (m ⁱ)	_	(m)	(Ħ)	(H)				原水関係 職 員	净水関係 職 員	配水関係 職 員	検針職員	集金職員			
왕 LL 뉴 - -	9	145, 497	0. 450	120, 158	0.334	用途別·口径別				945	H10. 2. 1	135	16	'	2 30	30		48	183	末 諸 統
E ∔ E ∔	/9.9 0.1.0	18, 458	0.444	14, /40	o o	三次王	01			-		16	, c				Ŧ	~ 0	23	¥ 端 *
		14 265	0. 402	11 040	o c	別を見て	0 0	-				07	7			7 0		0 0	04 10	本語語士
		10, 181	0.462	8, 969	òo	記後田	0	-				° =	_				2	4 60	14	大講術
		28, 866	0. 505	24.307	ö	口径別	10	: _:		: _:		23	-				ı	. –	24	大論的
		13, 717	0.579	11, 200	0	口径別	10					7				-		2	6	末端給
=	80.7	22, 074	0.430	17, 811		口径別		-		-		21	4	-	9	8			21	末端給
77		18, 821	0.403	16, 429	0	用途別	9	÷.		÷		14	-			-			14	末端給
血 ¹ 」、		1, 788	0.372	1, 694	o o	田徳田	0 0	<u> </u>		- · ·		4				4			4	末端給
してい西日	/9.9 66.4	5, 236	0.40/	4, 183		王を正	0 0	- -		- -		0 4	-			N	_		9	大諸結: 14章
	00.4 81.6	1, 304 6, 403	0.910	1, 203 5, 224	o o	可逆用		-				4 [-			~			10 4	本識結
Ξ	79.0	7 481	0 739	5 909	o c	同学田	0	-		1, 223	H18 10 1	10	-		-	2 10			6	4 読装ます
	96.9	2, 663	0.415	2, 580		用途別	10			·	H12.	4	-		-	6			4	大端給
高	86.4	2, 540	0.379	2, 195		口径別	10	Τ,		1, 674	H20.	2				-			2	末端給
лК,	87.2	2, 682	0.564	2, 340	0.359	記念用	0 9	-"		÷.	Н 9.	4	-			2			4	大諸統
な く 町 町	9. 90 0 0 0	3, 334	0.5/4	3, 249 20 660		田焼別	0 0			182	НО. 4. 1 Н 0 10 1	° 4	с С		_	N ''	-		ς Γ	木道語・
* E	83 0	20, 243 20, 874	1 570	17 325		同時日	2 0	-		-	н э. Н16	29	4 0			0.0	-		9	本語結果
	79.8	1.449	0.790	1. 157		口径別		::		: -:		2				-			2	大諸統
兼浦	62.8	6, 643	0.850	4, 171	0	記楽田	10	-		-		10	4		2	1			10	末端給
书	54.2	2, 638	0.937	1, 430	0	用途別	10	890	105	940	H11. 4. 1	2							2	末端給水
3	54.5		0.928	6, 907		口径別	80				H18.4.1	12	4		3	2	L	ř	12	末端給
et *	81.9 %	400, 553	0. 538	333, 158	0.372	I	I	1, 150	87 %	202 'I	I	356	37	45	0	2	G	1/	421	
) * * * *	1		*****	· - # + 批+ ± / 1:) ± 0.000 +		· · · · · · · · · · ·	1 - 4214 - 7 - 7 433	+		(i)	く しょうしょう しょうしょう うちょう しょう うちょう しょう しょう うちょう しょう しょう しょう しょう しょう しょう しょう しょう しょう し	-								

第1-1表 平成24年度 上水道事業の概況

(甲七:千円)
上水道事業に係る損益計算書
平成24年度
第1-2表

No. No. <th>ウ その他営業収益</th> <th>š業収益</th> <th></th> <th>(2) 営業外収益</th> <th>b</th> <th> イ 受託工事</th> <th>ウ国 # # 今</th> <th>工 県補助金</th> <th>才 他 余 芊 は 早 ~</th> <th>力雑収益</th> <th>2</th> <th></th> <th>\mathbf{r}</th> <th>記水及びウ</th> <th>医 王 王 業</th> <th>務費才総係</th> <th>費 力 減 一番 1 季 1 季 1 季 1 季 1 季 1 季 1 季 1 季 1 季 1</th> <th><u>第</u>5世 子</th>	ウ その他営業収益	š業収益		(2) 営業外収益	b	イ 受託工事	ウ国 # # 今	工 県補助金	才 他 余 芊 は 早 ~	力雑収益	2		\mathbf{r}	記水及びウ	医 王 王 業	務費才総係	費 力 減 一番 1 季 1 季 1 季 1 季 1 季 1 季 1 季 1 季 1 季 1	<u>第</u> 5世 子
9.0 9.00 4.00	(7)他 負	計金	Ν			цĭ	劻		補助金						事費		償	減耗
0 0	73, 344 15, 753	753	57	246,		9			15, 586	226, 694	137			1, 181, 210	558		2, 304	.,
$ \begin{array}{cccccccccccccccccccccccccccccccccccc$		363	98	16,		5 4			4, 769	2, 285	1, 338, 777	1, 229, 248	178, 257	145, 047				-
1 0	2, 860		2	31,		5.				26, 217	465, 730	396, 860	46, 494	53, 280				
$ \begin{array}{cccccccccccccccccccccccccccccccccccc$	521 521 0 726	201	2	9		~ •	100 0			6, 674	385, 911	338, 105	56, 650	44, 506	240			
1 1 1 2 0 7 0	444 0. 730 188	8	<u>Ľ</u>			1 4	7, 004		403	645	1, 320, 330 542, 266	471.218	99. 577	52. 747	2			
1 1			ę			. 0				70, 733	1, 131, 234	1, 001, 708	206, 409	193, 303	97, 317	137.7		
$ \left \begin{array}{cccccccccccccccccccccccccccccccccccc$	2, 683 1, 127	127	-			2				598	689, 630	659, 508	110, 316	90, 939		737		
$ \left[\begin{array}{cccccccccccccccccccccccccccccccccccc$	608 100	100				7				575	93, 285	87, 210	11, 052	29, 250		20, 6		
$ \left \begin{array}{cccccccccccccccccccccccccccccccccccc$	1, 721		-			9		42		17, 307	231, 612	217, 920	51, 104	21, 287	53	74, 6		
1 2.101 20 4.001 7.010 5.001<	968			ന്					3, 000	158	119, 680	101, 263	25, 368	4, 903	129	20, 6		
1 1				N Ļ		5				2, /89	202, 202	243, 604	50, 594	/2, 638		0.06		L
1 0.000 0.0	1, 429									10, 319	303, 200	24C ,182	10/ 11	99, 831				
0 0.000 (0.0) 0.000 <t< td=""><td></td><td>0.21</td><td></td><td>ο, α1</td><td></td><td><u> </u></td><td></td><td></td><td>10 000</td><td>2, 334</td><td>100 0040</td><td>31, 242 166 960</td><td>23, 300 E1 ADE</td><td>10 665</td><td></td><td></td><td></td><td></td></t<>		0.21		ο, α1		<u> </u>			10 000	2, 334	100 0040	31, 242 166 960	23, 300 E1 ADE	10 665				
0 0	3, /44 3, 400	0.04		Ó		7 0			10, 303	0, 362 010	100, 224	100, 239	01, 400	19, 000				
0 0 1 4 1 5 0	2, 000					2				200	100, 331	100, 200	2U, 4/0	13, 220				
1 1	1, 560			ç						206	137,965	128, 246	15, 343	14, ///				
1/1 1/1 <td></td> <td>- ç</td> <td></td> <td>00</td> <td></td> <td></td> <td></td> <td></td> <td></td> <td>54, 3/4 6FF</td> <td>593, /90</td> <td>004, 700</td> <td>123, 411 Tr. or.</td> <td>50, 907</td> <td></td> <td></td> <td></td> <td></td>		- ç		00						54, 3/4 6FF	593, /90	004, 700	123, 411 Tr. or.	50, 907				
0 0.27 0.21 0			54			~~~~~~~~~~~~~~~~~~~~~~~~~~~~~~~~~~~~~~~				600 200	301, 597	291, 422	/00/0/	60, 201				
0 0.0.10 0.1.100 0.0.1	25			:	224					224	61, 891	59, 570	10, 956	15, 312			18	
0 1.23 0 1.23 0.13 1.01	¢.				287		53, 189			27, 098	232, 845	208, 605	57, 253	19, 007		39,8		
0 0					239				ŝ	1, 239	80, 705	61, 250	11, 04/	19, 073		000		
1 1									;	6, 92/				8/, 6/4				
(2) 建茶 規制 (1 時間 未 (1 前面 未 (1 前面 未 (1 前面 未 (1 前面 + (1 m) (1 前 + (1 m)	254, 721 47, 595 207, 126		. 126					42		499, 701				2, 770, 159		'		
(1) 簡素 新興 (1) 簡 金 財 (1) 簡 金 財 (1) 簡 本 (1) (1) (1) 簡 本 (1) (1) 個 本 (1) (1) (1)	3. 祭堂福:	3. 経常損	ge	#		4.特別利益	1			5. 特別損失		.9	2	8	6	会計繰入金		_
H (E+F) G - H M - D M + M + M + M + M + M + M + M + M + M +	(1)経常収益	(1)経営収益	14			1	非	(2) 固定養産	(3)その 他		副	6 き						
H (= +1) G=-H H = -D RE	オその色道		•				! 梁 (入	もお	;		給与費	:			は ■ キョー ココー キョー ココー キョー ココー キョー ココー オョー コー コー コー コー コー コー コー コー コー コ	+		
6, 64, 0 91, 490 71, 12 91, 490 71, 31 33, 30, 32 33, 30, 32 441, 100 71, 122 10, 00 71, 122 94, 507 6, 470 91, 490 71, 31 26, 91 3, 00 3, 00 455, 750 11, 610 2, 556, 467 6, 470 91, 490 71, 41, 440 15, 422 1, 910 385, 911 99, 660 44, 74 14, 40 255, 556 44, 74 14, 440 5, 422 1, 910 3, 910 </th <th>却 業外費用 G (B+</th> <th>-</th> <th></th> <th>生みたる</th> <th>。 基 37</th> <th>く 第 で 本</th> <th></th>	却 業外費用 G (B+	-													生みたる	。 基 37	く 第 で 本	
841 10 71.1 (2 2.33 35.920 5.961 6.4 (35) 4.9 (76) 13.9 (71) 26.919 3.910 3.910 1.312.550 81.088 33.8 20 2.343 26.147 26.147 26.147 26.147 26.147 26.147 26.147 26.147 26.147 26.167 10.081 3.910 3.910 3.910 365.730 11.610 96.600 44.714 81.43 30.452 1.900 3.914 10.642 1.900 3.916 552.024 32.128 94.473 94.313 30.451 30.451 10.731 2.914 39 10.617 80.43 3.123 3.914 10.732 552.026 32.128 32.130 30.451 10.341 30.451 3.914 10.732 11.714 10.91 3.914 10.732 10.933 3.914 10.732 11.236 1.127 11.27 11.27 11.27 11.27 11.27 11.27 11.27 11.27 11.27 11.27 11.27 </td <td>2, 176 7, 568</td> <td></td> <td></td> <td></td> <td></td> <td>6</td> <td></td> <td></td> <td></td> <td>6, 470</td> <td></td> <td>6,470</td> <td>914, 969</td> <td></td> <td></td> <td>ŝ</td> <td>\$</td> <td></td>	2, 176 7, 568					6				6, 470		6,470	914, 969			ŝ	\$	
			 N 			2				6, 967		6,967	64, 195	49, 776				6
465 11 610 256 266 56 37 <t< td=""><td>-</td><td>-</td><td>ŝ</td><td>-</td><td></td><td>38.</td><td></td><td>2, 938</td><td>35,</td><td>26, 147</td><td></td><td>26, 147</td><td></td><td>534, 610</td><td>440, 749</td><td></td><td></td><td>2</td></t<>	-	-	ŝ	-		38.		2, 938	35,	26, 147		26, 147		534, 610	440, 749			2
365 911 90, 600 41, 71 44, 401 87.36 8, 736 9, 906 3, 0			5															
			្រទ										069 66	44.714	144, 404			
-43.273 -32.123 -32.143 -32.143 -32.143 -32.143 -32.143 -32.143 -14.433 -14.433 -14.433 -14.433 -14.433 -14.433 <	-	-	 C 			4				10 603		10 603	83 781		83 781	α	736	
$ \begin{array}{cccccccccccccccccccccccccccccccccccc$: 5							000 .01			31 886	1 1 27	36.013	5		~
$ \begin{array}{c ccccccccccccccccccccccccccccccccccc$	-	-		-					00	10 613		10 617	01, 000	20.405	115 020	ç		
0.0215 $1.2.201$ $0.0.2.14$ $0.0.2.12$ $0.0.2.14$	020 020 6	-		-					2	2 0.05		2 005	120,415		120, 415	ō -	197	
29. 60 $0.0.24$ 2.106 $0.0.24$ $0.0.24$ 1.00 100 <td></td> <td></td> <td></td> <td></td> <td></td> <td></td> <td></td> <td></td> <td></td> <td>i</td> <td></td> <td></td> <td>000 OF</td> <td>002 101</td> <td>TAO 041</td> <td>:</td> <td></td> <td></td>										i			000 OF	002 101	TAO 041	:		
$ \begin{array}{ c c c c c c c c c c c c c c c c c c c$	300									90 F C		106	00 510	100 001	100 041	c		
$ \begin{array}{ c c c c c c c c c c c c c c c c c c c$										7, 100		4 200	010,06	190,001	140,041	ò		b (
$ \begin{array}{cccccccccccccccccccccccccccccccccccc$	2 6	2 0	·							1, 930		1, 930	0,000	3, U43	0, 3 / 2			2
303, 033 A_4 , 220 10/ 16/ A_4 , 733 5/. 390 13.5.733 1.4.29 1.4.29 100, 722 12.214 13.505 113.556 113.556 113.556 113.556 114.43 14.43 100, 72 13.705 \star 12.219 20.007 7.528 15.600 1.560										1/7		1/7	2, 303	2	20.02			
109.72 12.714 48 48 12.166 101.359 13.565 14.443 14.443 18.8.24 12.732 12.732 14.560 17.922 14.443 14.443 18.8.24 12.732 12.732 14.556 14.443 14.443 137.765 \star 12.732 14.50 7.922 14.443 583.766 \star 12.479 20.007 7.528 1.560 583.766 \star 12.479 20.007 7.528 1.560 1.560 583.766 \star 13.766 \star 13.466 14.645 1.560 1.560 51.51 20.017 7.528 1.560 1.560 1.560 1.560 51.43 44.43 20.017 7.238 1.560 1.560 1.560 51.44 749 2.161 140.455 12.465 1.560 1.560 51.44 749 2.61 14.645 14.65 1.560 1.560 72.966						0				16/		16/	/4, /53	57, 380	132, 133		675	
188 224 12.732 145.560 15.92 14.443 18.551 13.303 49.479 62.782 14.443 19.560 19.560 19.560 19.560 1.560 1.560 583.796 19.560 19.560 19.560 19.560 1.560 351.597 83.488 83.488 83.488 83.488 83.488 61.142 2.910 749 2.161 140.465 1.560 1.142 2.910 1.2.66 14.0.465 1.560 1.560 1.142 2.910 1.2.66 1.4.0.465 1.560 1.560 2.910 1.2.41 2.911 1.9.560 1.560 1.560 2.910 1.2.41 2.911 1.9.465 1.560 1.560 2.910 1.2.41 2.911 2.914 2.916 1.560 2.910 1.926 1.4.266 1.4.566 4.4.562 1.4.566 2.910 1.926 7.922 3.936 3.94.651			2			4				48		48	12, 166	101, 389				
188 551 13. 303 49. 47 62. 782 2.000 2.000 137.705 \sim 12. 219 \sim 12. 479 20. 077 7. 528 1. 560 1. 560 583.796 19. 560 \sim 12. 479 20. 077 7. 528 1. 560 1. 560 583.796 19. 560 19. 560 19. 560 1. 560 1. 560 51.97 83. 488 83. 488 83. 488 83. 488 61.142 2. 910 2. 101 140. 495 142. 566 11.659 11. 558 7. 246 4. 567 2. 500 72. 763 \sim 1. 539 14. 756 7. 942 5. 225 388 4. 857 72. 783 \sim 1. 559 7. 942 \sim 5. 76. 399 2. 4. 651 28 24. 651 28 72. 783 \sim 3. 469 396 3. 6. 75 \sim 3. 4. 57. 38 \sim 4. 857 28. 4. 651 28	20	20	2			2							12, 732	145, 260			443	
137,705 ▲ 12,219 260 ▲ 12,479 20,007 7,528 1,560 1,560 563,756 19,560 19,560 19,560 19,560 1,560 1,560 351,597 83,488 83,488 83,488 83,488 61,142 2,910 749 2,161 140,495 142,566 72,930 11,256 14,256 7,942 2,525 38 4,552 72,73 401 396 36,675 41,748 276,399 234,651 28			0			3							13, 303	49, 479			000	
583 746 19. 560 19. 560 19. 560 19. 560 19. 560 19. 560 19. 560 19. 560 19. 560 19. 560 19. 560 19. 560 19. 560 19. 560 19. 560 19. 560 19. 560 19. 560 19. 560 12. 565 2. 101 2. 101 2. 101 2. 101 10. 20 12. 265 2. 20 17. 25 2. 20 17. 25 2. 20 14. 265 2. 44. 52 2. 44. 52 2. 46. 51 2. 28 2. 46. 51 2. 28 2. 46. 51 2. 46. 51 2. 46. 51 2. 46. 51 2. 46. 51 2. 46. 51 2. 46. 51 2. 46. 51 2. 46. 51 2. 46. 51 2. 46. 51 2. 46. 51 2. 46. 51 2. 46. 51 2. 46. 51 2. 46. 51 <td>3, 426</td> <td>12.6</td> <td>125</td> <td></td> <td>٩</td> <td>6</td> <td></td> <td></td> <td></td> <td>260</td> <td></td> <td>260</td> <td>12.479</td> <td>20, 007</td> <td>7,528</td> <td></td> <td>560</td> <td></td>	3, 426	12.6	125		٩	6				260		260	12.479	20, 007	7,528		560	
351, 597 83, 488 83, 443 83, 443, 562 93, 538 94, 17, 528 72, 568 44, 562 73, 568 74, 528 74, 528 74, 562 74, 528 74, 562 74, 562 74, 528 74, 562 74, 562 74, 562 74, 562 74, 562 74, 562 74, 562 74, 562 74, 562 74, 562 74, 562 74, 562 74, 562 74, 562 74, 562 74, 562 74, 562 74, 562 <th75, 561<="" 564,="" th=""> 76, 509 74, 561 728 74, 562 74, 562 76, 563 76, 563 76, 563 76, 565 76, 565 76, 565 76, 565 76, 565 76, 565 76, 565 76, 565 76, 565 76, 565 76, 565 76, 565</th75,>	09	09	613			0							19, 560		19, 560			
61. 142 2. 910 749 2. 161 140, 435 142, 656 229, 903 120, 470 2. 942 2. 942 17, 528 4. 562 72, 656 14, 565 7. 942 5. 225 388 4. 857 72, 66 14, 256 7. 942 5. 225 388 4. 857 81, 979 3. 3469 3. 675 $4.17, 418$ 276, 399 234, 651	1. 269	692	435			8							83. 488		83.488			
350, 373 22,903 120,470 2,942 2,942 17,528 41,562 61, 224 72,753 11,539 14,256 14,256 7,942 7,942 478,510 481,979 ▲ 3,469 396 38,675 38,675 38,675 28,4651			64			0				749		749	2, 161	140.495	142.656			
72. 763 ▲ 11, 539 14, 256 14, 256 7, 942 7, 942 €, 5, 255 388 ▲ 4, 857 481, 979 ▲ 3, 469 396 38, 675 ▲ 41, 748 276, 399 234, 651 28	165	165	350	~	=	0				2, 942		2.942		▲ 72,966	44, 562			
481.979 ▲ 3.469 396 38.675 38.675 ▲ 41.748 276.399 234.651 28	4, 039	339	61					14, 256		7, 942		7, 942	5, 225	368	4,857			
	351	351												-				

	(3)その 毛		221, 929	2, 165	162, 216 5 220	0, 229 2, 469	1. 137	1,466	18	57, 948	201	600			17, 350	150			1 530	305		500	17	166	475, 405																								
4	本政社を	未払費用	925, 174	96, 067	192, 401 71 666	14, 324	163, 059	74, 428	207, 171	86, 630	2, 829	3, 960	2,462	23, 148	173, 083	9, 030	16, 734	45, /UZ	47 20F	35, 562	1, 456	65, 373	1, 245	109, 431	2, 443, 760	宝哲咨令	4 日 離																						
1	ー 晴 入																									9 不良僅發 [13]																							
6. 流動負債 F	E		1, 147, 103	98, 232	354, 617 76 705	16. 793	164, 196	75, 894	207, 189	144, 578	3, 030	4, 560	2, 462	23, 148	190, 433	9, 180	16, 734	45, /UZ	06 744	35.867	1, 456	65, 873	1, 262	109, 597	2, 919, 165	12	負債 資本	da .	(C+J)	89, 774, 649 0, 107, 004	9. 107. 204 30. 501. 284	5, 480, 714	5, 805, 027	12, 217, 645	7,404,652	12, 300, 430	775, 645	5, 580, 007	1, 361, 209	1,490,377	4,419,826	1, 873, 588 9 664 261	2, 004, 301 1, 557, 803	1, 630, 082	8, 650, 807	3, 599, 688	552, 105	2, 800, 366 793, 905	190, 300
1	ものも		-																							10 答太수計 [1]		Ф (H+I)	_	88, 627, 546 89		·	5, 788, 234	-	7, 319, 758			5, 565, 837	1, 358, 747	1, 459, 655		1, 864, 408						2, 720, 993 2 792, 643	
-	引当金 (5)そ				68, 578 12, 000	20, 000		9, 000		7,686	5, 392	9, 610		7, 574	5, 000		c c L r	/, 538	919 A1A 210	217 1		13, 500		70, 292	632, 308	10		当年度未 □		88	440.749 30		6	12	- ÷	1 1	!	6	-	-	4	_ c				~		4.857	13 1
-	他																											当年度未 才 部公司共		914, 969	110, 8/1	236, 636	144, 404	83, 781	36,013	139 415	142, 047	280, 847	6, 372	3, 382	132, 133	113, 555	62, 782	7, 528	19, 560	83, 488	142,656	44, 562	
107	(2)再建债 (3) {																								_			その おう む う む う む う む う む う む う む う む う む う	H H						131														
	(1)企業債 (2) 利																											建設改良 T 3			12.000	72, 813	108, 384		339, 321 976 170	370,000				39, 000	463,000	37, 500	331,128	237, 339	1, 173, 632		1	5, 000 25. 576	20, 010
5.固定負債 E	æ €				68, 578 12 000	2, 000		9, 000		7,686	5, 392	9, 610		7, 574	5, 000		c L r	010	919 A1A 910	214 1		13, 500		70, 292	632, 308			: 体 う 弾	Ħ					100, 000			2, 500						6 600		39, 373 1,			30, 000 7. 800	· •
4. 資産合計 5. 国	ú	D (A+B+C)	89, 774, 649	9, 187, 204	30, 501, 284 5 A00 714	5. 805. 027	12. 217. 645	7, 404, 652	12, 568, 496	12, 318, 562	775, 645	5, 580, 007	1, 361, 209	1, 490, 377	4, 419, 826	1, 873, 588	2, 664, 361	1, 55/, 803	1, 030, U02 8, 650, 807		552, 105	2, 800, 366	793, 905	777. 284	228, 785, 286			さ 御 利 利 利	Ħ	010	33, 972 16, 690	54, 315	456, 764		90, 909 27A 007	00 334		59, 200	6, 700	41,000	71,000	8, 000 10, 150	31,347	58, 846	191, 565		2, 000	17.900	1, 300
3. 繰延勘定 4. 資		C (A+I	89, 7	9, 1	30.5	+ ∞ ∩ ∟∩	2, 2	7.4	12, 5	12, 3	7	5, 5	1, 3	1, 4	4	1, 8	5,6	с, , ,	0 9 - a	ы са 6 ст	20	2.8	7	5, 7	228, 7		法剩余金	ぼ	Ę.	914, 969			-		466, 374 ore one 3				13, 072			159, 055			-	83, 488	144, 656	79, 562 46. 419	
3. 繰3		期間																									(2)利益剩余	9 君			4, 334, 229 A 41				955,094 46			147, 172 34		23, 529		592, 184 15		106, 727 30	÷.			224, 332	
		载 品 (4) 短 期 有価証券	100, 543	30, 870	23, 894 15, 650	6. 224	32. 505	6, 322	1, 092	10, 132	306	8, 452	11, 239	10, 971	21, 072	1, 897	738	1,808	2, 9/9 AA 709	361		8, 756	4, 011	14, 081	358, 668			朝価オペ	Ħ	3,26	4.33	18	16	5, 67	- 6 - 6	1 963 339		14	20, 765 53		1	10	36	1 2	671, 613 2, 34	-		77	2
		又金 (3)貯蔵	-	120, 993 3													16, 922		3, 034 78 DA3		12, 787	68, 939		177. 557				中 王 王 王 王 王 王	μ,	1,613,446	J. 342 5. 587	328, 340	663, 420	2, 261, 920	981, 300 1 442 762			960, 930	43.767 2		1, 724, 276	8, 190 195 - 047	23, U4/ 9, 000	512, 177				40, 161 26, 345	240.0
		金 (2)未 収 金 預金									205, 377							350, 14/ 33							, 646 2, 450, 911			₽ H		8, 252 1, 610	1, 040 1, 1, 1, 10, 542 13, 587	328	99	2, 261	196	2 954 6 00		96		5, 194 91	1, 72,		670	ŝ	15, 570 251			450 26	
資産 B	+	っち (1)現 金 及び預金	3,		, 2				105 2, 448, 113	798 3, 090, 317	211, 282 205							397, 214 350 200 FF0 00F	-	-		257, 195 179	72, 596 67		20.			庫 イ 県補助金				87, 619	53, 513	188, 496	74, 358			364, 827	131,484 2		22, 850	Lar	30, 600				;	130,401	2007
2. 流動資産	資		296 4, 582, 996		1, 111 3, 841, 103 400 422 204		1. 436, 287	553	2, 589, 105	ъ,	211,	474,	57,	198,	854	222	277.	185	-	-		257.	72.	915, 271	207 24, 905, 686		余金			990 7, 454, 068 207 1 14E 407																		-	
u (0)	形(3)投		80			983	15,056	6, 237	858	391 500,000					œ	62, 373	54, 570	247	370 000	>		388		148	229 881, 207	-	(1) 資本剰余気			359 12, 342, 990			984 879, 432		126 2, 010, 752			976 1.472.929	200 736, 128		-	429 600, 374 DE6 102 014			ŝ			456 394, 894 746 219. 327	
1 (8)	(2)無 形 固定資産	政定	396 20, 451, 699		194 7, 102, 010 20 067			.9				358		558		5, 259 62.			4 I G	3.493		316	580	739	591 27, 910, 229	0 퉨 소 슈	1 4 5 4	₩		13, 257, 959	3, 996, 340 21, 386, 833	968, 261	1, 588, 984	8, 307, 615	2,477,126	8 755 418	275, 926	1, 812, 976	749, 200	210, 423	2, 420, 931	759, 429	351, 950 756, 891	922, 617	4, 726, 942	1, 940, 946	449, 823	474, 456 265. 746	, v. 1
	Н	3額 1 1仮 物	4,		64 398, 494	62 16. 161		27	45 132, 549		11	04 39,858						-				88, 616			74 6, 102, 591			債 右 徳 金	< =	637	36	24	83	18.2	09	976	116	176	170	170	91	24	4.2 6.8	25	58	141	160	126 185	0.0
	£		~		90 14, 023, 654 so 2, 606 062				78 9, 339, 145	88 6. 232, 632	74 558, 271	÷.			2.			40 803, 688 of 520 011	Ľ			75 2.741.603	77 220, 474	52 3, 135, 991	89 118, 892, 674		本金	上、金		46, 699,			83 1, 954, 683		60 3, 424, 260			76 625, 976	70 467, 970	70 711,970		24 397,724			-	÷		26 758,826 85 378,485	
	また むまん あっちょう うちょう うちょう しょう しょう うちょう しょう うちょう うちょう	1 - - -	-		30 31, 637, 190 50 7 515 560				51 18, 288, 078	70 13, 501, 188	60 1, 109, 974								31 1, 803, 790 16 11 AA8 821			95 4, 804, 375	26 915,177	565 7, 697, 552	57 277, 436, 689		己 (2)借入資本			50 46, 699, 637			57 1, 954, 683		72 3,424,260			85 625,976	77 467, 970	62 711, 970		55 397,724			-	1,8		11 758,826 12 378.485	
	+		3, 065,		30 1, 545, 030	182.	504.		33 897, 051	73 746, 270	33 12, 660							13, 051 19, 051				33 391, 395		249.	10, 440, 557	Т		(資		37 28, 669, 950 31 1 45 014			50 2, 244, 567		32 1,418,372 M 2 222 ED4			31 3, 126, 885	17 141, 577	32 537, 262		79 707, 255			-			37 1, 487, 711 37 148, 412	
	(1)有形固定資産 7		Ű		1 19, 557, 060 0 5 020 162		-		1 9, 978, 533	4 8, 464, 373	3 564, 363							9 1, U97, 342				1 2.542.783	9 721, 309	3 4, 861, 865	0 175, 088, 164	7 負售승計 B	ł			3 75, 369, 587			3 4, 199, 250		4 4,842,632			3, 752, 861	2 609, 547	2 1, 249, 232			47.677		с,	Ţ,		3 2, 246, 537 2 526, 897	
1. 固定資産			85, 191, 653	8, 300, 932	26, 660, 181 5 050 420	5, 224, 383	10. 781. 358	6, 851, 225	9, 979, 391	8, 964, 764	564, 363	5, 105, 455	1, 303, 469	1, 291, 388	3, 565, 306	1, 650, 768	2, 386, 588	1, 100, 589	0.02 / 22/ 330 6 007 AA6	3, 052, 357	425, 541	2, 543, 171	721, 309	4, 862, 013	203, 879, 600	7 台 催 수 計		G (E+F)		1, 147, 103	90, 232 423, 195	89, 785	16, 793	164, 196	84,894 207_100	152 264	8, 422	14, 170	2,462	30, 722	195, 433	9,180	10, /34 53 240	26, 649	512, 963	35, 867	1, 456	1. 262	1, 2.4.
	H (* &	ŧ	歌山市		¥+ 8				の 三市	₽ Π	美野町	¥υ			=				で () () ()	ш		智勝浦町	书	本 町	第十			日体名		家 王 七 七 十	≝ ₩ ₽ ₽		坊市		₩ = 0		NP-	しっず町	14 14	町 浅	=	浜吉町		4		⊞		山川 御田 二 二 二 二 二 二 二 二 二 二 二 二 二 二 二 二 二 二	
	Ē	2	뵵	焿!	橋右	正 御	1 11	新		丱			帼	·顺	有	¥K ∣					\$	那	×	-	Ш			đ		柜 1	葉 蝶	÷ ۴	鍹	⊞ 3		북 캐			þΕ	嗁		₩ □	□ ⊕				*	郡 太	ł

第1-3表 平成24年度 上水道事業に係る貸借対照表 (#位: キボ)

	1. 資本的収入																 具体的关出 					
	(1)企業債			(2) 他 你 許 (3) :::::::::::::::::::::::::::::::::::	(3) 他 余 計 (7	(4) 他 会 計 (5)	5)他会計(6) 结路令)固定資産 (7	庫〈	(8)県補助金 (9)	年 4 日 日	(10)その他	4 0	,	向年度同意 たまとうた	絶計((1) 建設改良費)	(2)企業債償還金	Æн	
国体		ア 建設改良 、 のための	イキの街) X	믺	<	Ē	売却代金	Ē		픾		(1) ~ (10)		寺頃で今年 度収入分	۵				<u> </u>	・建設改良 イ のための	その他
		令業債												繰越財源充 当額 B	<u>ں</u>	A-(B+C))		うち 職員給与費	うち 建設利息		令業債	
和歌山市	2, 457, 700	2, 036, 100	421, 600	316, 201 26 564	5, 787				119, 137		24, 679	UGL	2, 923, 504	000 1		2, 923, 504	3, 404, 945	363, 396 EE 774	86, 061	2, 812, 697	2, 553, 259 165, 007	259, 438 100, 075
E K				151, 749	11,808		805	2, 141	63, 755		25, 203	46, 779	302, 240	ŕ		302, 240	14	63, 927		245, 664	245, 664	
⊞																	144, 486	17, 595		75, 521	75, 521	
坊	30, 000	30, 000											30, 000			30, 000	230, 070	24, 103		87, 857	87, 857	
F2 (0							8 355		36, 734 20 005		15, 789	4, 747	57, 270 120 260			57,270 129.260	432, 004 178 606	8, 589 15 181		1, 025, 019 168 149	1,025,019 168 149	
_ =	213 900	213 900		12 319				979	· · · ·				226 498			226 498	401 338			270 755	970 755	
ŧ , ±				2 D 1	7.771			24			115.409		123. 180			123.180	178.915			48.563	48.563	
美野																	1, 911			12, 418	12, 418	
っらそう	154,	130, 000	24,000		1,474		19, 819		22, 189		12, 742		210, 224			210, 224	244, 181			62, 726	38, 563	24, 163
덆	161, 300		161, 300										161, 300			161, 300	12, 075			198, 154	36, 836	161, 318
浅					798					5, 194			5, 992			5, 992	47, 655			34, 887	34, 887	
≡ ⊞					970						125, 590		126, 560			126, 560	307, 155	4, 928		57, 922	57, 922	
ж,					2.974							12, 965	15, 939			15, 939	19, 291			26, 503	26, 503	
₩E {				000 00							1,602	000	1, 602			1,602	29, 498 55, 545			48, 268	48, 268	
ц Ц				30, 000							505 10 745	000	31, 225			31, 225	90,245			3, 650	3, 650	
× "			101 200		0 614						12, /45	1, 331	102 014			10,0/0	53, 3/U			25, 5/8	25, 5/8	100 207
ŧ ₩	136 100		136 100		2, 014						71 023		207 123			207 123	87 047			233, 009 285, 666	149 531	136 135
I √S I ≁l	200						10. 000						10, 000			10.000	17.591			2. 434	2.434	
「「たき」の「たい」」。	145, 800	145, 800			1, 600				113, 454			3, 455	264, 309			264, 309	309, 383			30, 176	30, 176	
大地西												61, 851	61, 851			61, 851	111, 135			7, 173	7, 173	
串 本 町					102,465				13, 376				115, 841	13, 376		102,465	212, 632			133, 888	133, 888	
<u> </u>	3, 777, 200	2, 744, 200	1, 033, 000	546, 833	140, 829		38, 979	2, 420	421, 450	5, 194	405, 347	132, 508	5, 470, 760	17, 376		5, 453, 384	7, 631, 435	553, 443	86, 061	6, 233, 589	5, 361, 303	872, 286
	2 資本的专用			8	3 美 引 D-	- E	4 補てん財源								2	補てん財	6 当年度同		8 他会計繹入金	di:	6	令
	5. 其本的文品 (3) 結 令 軒	(1) 44 全計へ	(5)その仲	5 ta	- 藤	いた 額	- : 抽 こ 20 約 添 1) 過 年 唐 分 (2))当年度分 (3)	禁戒利益	_	亡 余		(ルチの 毎		, #	通不足額	: ヨ牛夜回 意準債で	/ : 米見地源 /	· □ 女 1 本 く 3	H		- 王 * 臣 王 任 『 同
田 (十 (五) (い (の	の支出金	;		Ĭ	: ₹€	遺植勘定	損益勘定	● 金	利益制余	(取) (1) (1) (1)	工事資金	<u>1</u>	オ道地部	i i	€	未借入又	€	L			
ŧ	長期借入 金返還額			(1) ~ (5)			留保資金	留保資金	吃 公 額	金処分額	ر			しつ 及び 地方 流行 が 道 に の に し に の に し に の に し に の に し に の に 一 に の に 一 に の に 一 に う に の に 一 二 に の の の に 一 二 に の の に 一 二 の の の に 一 二 の の の こ の こ の こ 一 一 一 の こ の の 一 二 の の の 一 二 の の の 一 二 の の の こ の の 一 二 の の の 一 二 の の の 一 一 一 の の の の 一 一 の の の の 一 一 二 の の の 一 一 の の の の の の 一 一 の の 一 一 一 の の の 一 の の の 一 一 一 の の の の の の の の の の の の の			a そそれ の 額 の			っっ 基準 う	ち 基 準 学	
at. 11.			010	Е 200 го		F 200 0	101 0							风支調整額	5	H (F-G)		(I++I) (000	繰入金	\prec	200 000 01
御 王 日 日 日 日 日			b, U38	6, 223, 700 538, 644		3, 300, 196 273, 792	2, /25, 189 60, 902	174.064			30,000		8. 826	1.34, 580 8.826	3, 300, 196 273. 792				321, 988 39, 132	321, 988 17, 421	21.711	40, 099, 037 3. 636. 618
E H				931,068		628.828	607.480						21.348	21.348	628.828				164.362	161, 011	3.351	3.127.836
⊞				220, 007		220, 007	56, 412	157, 592					6, 003	-	220, 007				-	-		2, 211, 224
捝				317, 927		287, 927		168, 729			109, 365		9, 833	9, 833	287, 927							1, 954, 683
51			1, 162	1, 458, 185 245 7FF		1, 400, 915	1, 308, 406	010 100			72, 794		19, 715 7 005	19, 715 7 005	1,400,915				LL C		1	396,882
ਸ਼ ≡ €				340, /33 672 003		217, 495 AAF FOF	156 600	Z IU, 490			970 755		18 150	1, 003	ZII, 495 AAF FOF				8, 333 19 210	19 210	a, JUD	3,424,200 A 607 700
				227.478		104, 298	53, 081				48, 563		2.654	2.654	104.298				7.771	3. 196	4.575	685.076
美野				14, 329		14, 329	14, 238				-		91	91	14, 329				-		-	276, 216
つうそう				306, 907		96, 683	46, 683				50,000				96, 683				21, 293	8, 573	12, 720	625, 976
論が				210, 229		48, 929	48, 354	10 001					575	575	48,929				C C C	F		467,970
[₩] E				82, 542 265 077		/0, 330	30, 335	42, 995			50,000		3, 000	3, 000	/0, 550				96/	96/		0/6/11/
= #				45 794		200, 317	10 677	18 545			000 '00		0, JYZ 633	0, J92 633	200, 317				0/6	0/6		397,724
长 仰回			25.914	103, 680		102, 078	89, 442	12, 636					200	8	102.078				1	1		970, 142
良				99, 895		68, 670		40, 475	23, 645				4, 550		68, 670				30, 000		30, 000	156, 268
なべ				88, 948		74, 872		59, 977			12, 584		2, 311		74, 872							239, 825
浜				447, 775		263, 861	25, 386	231, 568					6, 907	6, 907	263, 861				2.614	2, 614		1, 667, 658
ま 王 (王)王 (王)				3/2, /13		165, 590	165, 590								165, 590				10 000		10,000	1, 559, 941 30, 860
「満躍」				339.559		75, 250	34, 825				35,000		5.425		75. 250				1.600	1. 600	000 for	758.826
大地である。				118, 308			38, 691	13, 153			-		4, 613	4, 613	56, 457							378, 485
¥			699	347, 189		244, 724	244, 724								244, 724				102, 465		102, 465	2,088,118
÷			33, 803	13, 898, 827		8, 445, 443	5, 784, 694	1, 252, 805	23, 645		1, 119, 482		264, 817	246, 528	8, 445, 443				726. 641	533, 464	193, 177	78, 054, 886

第1-4表 平成24年度 上水道事業に係る資本的収支 (##4: FH)

上水道事業の財務・経営分析に関する各種比率
平成24年度
第1-5表

地市比単比単比単化単化単化単化単化単化単(%) <th>1 つ. 肥政・未物に割りの竹健心学</th> <th></th> <th></th> <th></th> <th> 6.損益に関す </th> <th>に関する各種比率</th> <th></th>	1 つ. 肥政・未物に割りの竹健心学				 6.損益に関す 	に関する各種比率	
国 体 名 (4) (4) (4) (4) (4) (4) (4) (4) (4)	(1) 4	本 節 (c)困化浴	(1)終水 6(価 (8) 離 9	— 雪鐵 (b) Y	10 率 (1) 約 10	(3)	
(4) 本市 (1) 本市 (1) (1) (1) (1) (1) (1) (1) (1) (1) (1)	(1) 2 1 1 1 1 1 1 1 1 1 1 1 1 1 1 1 1 1 1	※ 6 ~~ 6 ~ 6 ~ 6 ~ 6 ~ 6 ~ 6 ~ 6 ~ 6 ~ 6		(載) 当たり (10)	4 5 5 万	負担率	2 2 4 1
(4) (4) (4) (4) (4) (4) (4) (4) (4) (4)			* *	口 給 犬			道 御業切
歌山市 113.9 129.5 116.3 37.6 1 37. 137. 137. 137. 137. 137. 137. 137	(%) (%)	(m ¹ /m) (m ¹ /万円) (円/m ³)	(円/㎡)	(Y)	(%) (%)	(%)	€)
南市 108.5 116.3 2.0 87.6 57.2 21. 21. 22.0 87.5 56.7 21. 21. 22.0 21. 21. 22.0 21. 21. 22. 21. 22. 22. 21. 22. 22. 22.	68.3	05 8.20 164.		667 324,	9	-	8
本市 106.2 112.1 3.0 87.5 38.9 44.5 15. 出 市 102.5 112.3 3.0 86.0 64.8 75.4 2.3 20 市 107.2 110.0 61.12.1 3.0 86.0 64.8 75.4 2.3 20 市 107.2 110.0 61.12.1 3.0 86.7 74.8 55.3 20. 20 市 111.1 115.6 86.0 48.5 75.4 2.3 20. 第5.6 44.7 75.2 16. 17.2 16. 17.2 11. 20 市 111.1 118.0 81.1 7.2 16. 17.2 11. 20 市 111.1 118.0 81.1 7.2 16. 17.2 11. 20 市 111.1 118.0 81.1 7.2 19.0 81.7 7.2 19.1 7.2 11. 20 市 111.1 112.1 118.0 81.1 7.2 19.0 81.7 17.2 11. 20 市 111.1 112.1 18.0 81.1 7.2 19.0 81.1 7.2 19.0 17.2 11.1 11.2 11.2 18.8 11.7 4.2 3 51.1 11.1 11.2 11.2 18.8 11.7 4.2 3 51.1 11.1 11.2 12.1 89.1 64.7 60.6 93.7 11.1 11.1 11.2 12.1 89.1 7.4 19.0 17.2 19.1 11.1 12.2 1 89.1 7.4 19.0 17.2 19.1 11.1 12.2 1 88.5 17.1 7.4 10.6 89.7 77.2 19.1 11.1 12.2 1 88.5 17.1 7.4 10.6 89.7 77.2 19.1 11.1 12.2 1 88.5 17.1 7.4 10.6 89.7 11.1 12.2 1 89.1 7 7.2 10.6 89.7 11.1 12.2 1 88.5 17.2 17.2 19.1 11.1 12.2 1 10.7 188.5 17.2 17.2 19.1 11.1 12.2 1 10.7 1 13.1 12.1 12.2 1 10.7 1 10.7 1 10.7 1 10.7 1 10.7 1 10.7 1 10.7 1 10.7 1 10.8 11.7 7 4.0 60.6 93.7 11.1 11.1 12.2 1 10.7 1 10.7 1 10.2 1 10.1 10.7 1 10.2 1 10.1 10.7 1 10.2 1 10.1 10.7 1 10.2 1 10.1 10.7 1 10.2 1 10.1 10.1 1 12.2 1 10.1 10.7 1 10.2 1 10.1 10.7 1 10.2 1 10.1 10.7 1 10.2 1 10.1 1 10.7 1 10.2 1 10.1 10.1 1 12.2 1 10.1 10.1 1	58.5	41 8.12 160.		2, 988 336, 259	6	9	6
田市市 102.5 112.3 10.0 64.8 75.4 23. 35.6 11.0 11.0 11.0 11.0 11.0 11.0 11.0 11	38.9 44.	4.28 179.		503 271,	8	2.6	9 52.
抗 市 125.8 141.6 86.9 48.5 55.8 16.0 20 川市 125.8 14.6 86.3 20.0 川市 100.2 110.0 86.7 74.8 86.3 20.0 川市 100.5 115.5 70.9 51.4 64.3 20.0 1元 市 120.7 125.6 14.7 52.2 16.0 20.5 11.1 11.1 118.0 87.9 85.6 44.7 52.2 16.0 10.5 11.1 118.0 87.9 85.6 44.7 52.2 16.0 10.5 11.1 118.0 87.9 85.6 44.7 52.2 16.0 17.2 11.1 118.0 87.9 85.6 44.7 52.2 16.0 17.2 11.1 118.0 87.9 85.6 44.7 52.2 16.0 17.2 11.1 118.0 87.9 86.7 71.8 22.7 10.1 12.1 13.0 89.7 65.9 17.2 22.9 16.0 12.1 11.1 118.0 88.7 76.4 52.7 69.9 17.2 11.1 11.1 118.0 88.7 76.4 77.8 22.7 10.1 11.1 11.1 118.0 88.7 66.7 77.8 22.7 10.1 11.1 11.1 118.0 88.7 66.9 77.2 22.9 16.1 元 前 前 前 前 101.2 106.1 88.1 77.8 22.7 10.1 11.1 12.1 18.0 89.7 66.9 77.2 22.9 16.0 77.2 11.1 11.1 11.1 12.1 88.5 6 70.6 88.4 77.8 17.2 22.9 16.0 77.2 11.1 11.1 12.1 18.0 89.7 66.0 77.2 11.1 12.1 18.0 89.6 66.4 77.0 65.0 77.2 11.1 12.1 18.0 89.6 66.0 77.2 11.1 12.1 12.1 18.0 16.0 88.7 11.1 12.1 18.0 16.0 88.7 11.1 12.1 18.0 16.0 77.2 22.9 10.0 15.1 12.1 12.1 12.1 12.1 13.1 12.1 13.1 10.2 11.1 12.1 12.1 13.1 17.1 14.1 12.1 13.1 17.1 14.1 12.1 18.5 10.6 88.7 11.1 12.1 12.1 13.1 11.1 12.1 18.5 10.6 89.7 70.6 82.5 10.0 15.1 15.1 15.1 15.1 15.1 15.1 15	64.8 75.	88 10.35 101.	60 105.18	544,	83.7 102.5	2.1	41.2 55, 704
辺市 107.2 110.0 116.3 86.7 74.8 86.3 20.0 116.3 116.3 716.6 41.7 52.2 140.0 116.3 116.3 73.9 51.4 64.3 74.0 105.9 121.5 73.6 41.7 52.2 140.0 111.1 118.3 87.9 68.7 64.7 52.2 141. 155.6 41.7 52.2 161. 10.4 134.1 756.6 41.7 52.2 161. 11.1 118.3 86.7 66.6 93.7 17.2 11. 118.3 86.7 66.9 77.2 11.1 118.3 86.7 66.9 77.2 11.1 118.3 86.6 64.7 66.9 77.2 11.1 118.3 86.6 93.7 11.1 118.3 86.6 93.7 11.1 110.7 86.6 93.7 11.1 110.7 122.1 88.1 64.7 65.3 15.5 10.0 124.7 122.1 88.1 64.7 65.3 15.5 10.0 124.7 122.1 88.1 55.5 70.6 83.7 15.1 11.1 110.7 85.5 70.6 83.7 15.1 11.1 110.7 85.5 70.6 83.7 15.1 11.1 110.7 85.5 70.6 83.7 15.1 11.1 110.7 122.1 88.1 5 53.3 65.3 15.1 11.1 110.7 122.1 88.1 5 53.3 65.3 15.1 11.1 110.7 122.1 88.1 5 53.3 65.3 15.1 15.1 11.1 110.7 122.1 188.1 100.1 1	48.5 55.	7.28 146.		306 297.	-	4	2
図 市 105.9 121.5 79.9 51.4 64.3 40. 3 11.1 11.1 118.0 85.6 71.4 54.7 75.2 16. 業野市 111.1 118.0 89.7 75.2 16. 第5.6 74.7 52.2 16. 第5.6 74.7 52.2 16. 第5.6 74.7 52.2 17.2 17.2 11.1 118.0 89.7 75.2 17.2 17.2 17.2 17.2 17.2 17.2 17.2 17	74.8 86.	84 9.79 151.		867 385,	.2	16.7	3
の 川市 108.6 116.3 85.6 44.7 52.2 16. 出 市 120.7 125.6 87.9 68.4 77.2 11. 一 111.1 111.8 81.7 82.7 62.9 17.2 一 5 10.4.5 118.0 81.7 76.4 50.0 77.2 11. 第 町 101.2 106.1 80.6 58.2 77.2 10. 第 町 101.1 112.2.1 81.7 42.3 51.8 19. 第 町 101.2 106.1 86.5 70.6 58.2 77.2 10. 前 町 101.1 112.2.1 80.6 58.5 70.6 53.3 65.3 15. 前 町 100.1 108.5 73.0 58.5 70.6 82.5 10. 前 町 102.6 73.3 65.3 15. 13. 前 町 102.6 <td>51.4 64.</td> <td>59 7.31 139.</td> <td>132.</td> <td>237</td> <td>7</td> <td>_</td> <td>6</td>	51.4 64.	59 7.31 139.	132.	237	7	_	6
出 市 120.7 125.6 87.9 68.4 77.8 22	44.7 52.	32 8.07 161.		853 309,	7	4	8
(11) 111 118 0 89.7 62.7 69.9 17.2 11.1 118.8 11.1 118.3 11.5 15.6 11.1 118.3 11.5 15.6 11.1 118.3 11.5 15.6 11.1 118.3 11.5 15.6 11.1 118.3 11.5 15.6 11.1 118.3 11.5 15.6 11.1 11.1 112.1 12.1 12.1 12.1 12.1 1	68.4 77.	71 8.12 126.			3	5	7
つらぎ町 140.4 134.1 76.4 59.0 77.2 11. 第二 町 10.4 134.1 76.4 59.0 77.2 11. 第二 町 10.4 5 118.3 80.6 58.2 72.2 29.1 71.1 12.2 18.8 80.6 58.2 72.2 29.1 11.1 12.2 1 88.5 70.6 88.2 73.2 15.5 73.3 15.5 73.5 73.3 15.5 75.5 75.5 75.5 75.5 75.5 75.5 75.5	62. 7 69.	51 11.56 165.		338 154,	80	2	2
野町 104.5 118.3 11.7 4.2.3 51.8 11.7 4.2.3 51.8 11. 11.1 11.4 11.2 11.8 80.6 58.2 72.2 29.1 11.1 11.1 12.2 18 80.6 58.2 72.2 29.7 11.1 11.1 12.2 1 86.5 53.3 65.3 15.1 11.1 12.2 1 85.5 53.3 65.3 15.5 53.3 65.3 15.5 53.3 65.5 10.7 1 10.7 1 108.5 70.6 82.5 10.1 11.1 12.1 12.1 12.1 12.1 12.1 12.1	59.0 77.	71 3.74 190.			6	7	9 48,
 満町 101.2 106.1 田川町 12.1 田川町 12.1 田川町 11.1 12.1 町 111.1 12.1 町 107.1 10.6 53.3 54.4 56.0 55.1 57.4 57.4 57.5 57.5<	42.3 51.	97 5.33 257.	254.	636 115, 293	4	5	6
田川町 124.7 128.8 64.7 60.6 93.7 11. 満町 111.1 122.1 85.5 70.6 93.7 15. 満町 107.1 10.7 85.5 70.6 82.5 15. 人々く町 91.1 97.5 73.0 55.2 79.7 13. 第二前 103.3 102.6 71.7 47.4 66.0 45.5 10. 前町 103.3 102.6 71.7 74.0 85.0 95.1 15. 市大 4 町 104.8 107.1 74.0 85.0 95.1 15. 市大 4 町 152.4 129.5 71.7 74.0 85.0 95.5 17.1 74.0 85.0 95.5 15.0 15. 市大 4 町 152.4 129.5 71.7 74.0 85.0 95.0 15.1 15.1 15.2 15.1 15.1 15.1 15.1 15.1	58. 2 72.	82 18.10 135.	135.		9	2. 0	7 21,
 浜町 111.1 122.1 106.8 106.8 106.8 106.8 107.5 55.5 53.3 56.3 15. 10.1 10.5 10.1 10.5 10.5 10.5 10.6 10.6 10.7 10.7 10.8 10.7 10.8 10.7 10.8 10.7 10.8 10.7 10.8 10.8 10.8 10.7 10.8 10.8 10.7 10.8 10.7 10.4 10.7 10.7 10.7 10.4 10.7 10.7<!--</td--><td>60.6 93.</td><td>94 7.66 163.</td><td>139.</td><td>239,</td><td>0</td><td>4</td><td>3 40,</td>	60.6 93.	94 7.66 163.	139.	239,	0	4	3 40,
 画 町 106 8 110.7 2 町 107.1 108.5 7 0.6 8 2.5 7 0.6 8 2.5 7 0.6 8 2.5 7 1.1 7 1.3 7 1.1 7 1.7 7 1.4 7 1.7 7 1.4 6 1.3 2 1.1 7 1.7 7 1.4 7 1.7 7 1.4 7 1.7 7 1.4 7 1.7 <li8 1.7<="" li=""> 7 1.7 7 1.7 7 1</li8>	53. 3 65.	82 6.12 125.	116.	235,	6	2	0 29,
使 町 107.1 108.5 73.0 58.2 79.7 13. な べ 町 91.1 97.5 78.5 62.8 80.0 15. ボ ヴ 町 123.7 146.0 87.1 74.0 85.0 95.1 14.4 66.0 45.1 14.4 66.0 45.1 17.1 17.4 0 85.0 95.1 14.4 12.4 12.4 12.4 12.4 12.4 12.4 12	70. 6 82.	42 3.98 225.	234.	400,	4	e	7
なく町 91.1 97.5 78.5 62.8 80.0 15. 演 町 103.3 102.6 71.7 47.4 66.0 45. から 町 104.8 107.1 74.0 85.0 95. から 町 104.8 107.1 74.0 85.0 95. 他の 104.8 107.1 129.5 50.6 53.1 66.0 33.	58. 2 79.	31 8.92 232.	88 220. 73	1, 628 213, 553	2	2.1	7 50,
※ 町 103.3 102.6 71.7 47.4 66.0 45. 三田町 123.7 146.0 87.1 74.0 85.0 95. 小 み 町 104.8 107.1 65.2 38.1 61.3 21. 電報送町 122.4 129.5 80.6 53.1 66.0 33.	62.8 80.	18 9.72 102.	115.	395,	6	5	6 41,
副田町 123.7 146.0 87.1 74.0 85.0 95. 小子町 104.8 107.1 62.2 38.1 61.3 21. 镭滞油町 12.4 129.5 50.6 53.1 66.0 33.	47.4 66.	25 18.56 52.			2	2	0
い 2-1 104.8 107.1 62.2 38.1 61.3 21. 智慧道門 12.4 129.5 80.6 53.1 66.0 33.	74.0 85.	.64 24.97 66.		2, 543 1, 053, 945	0	4	33
磁碟 当月 152.4 129.5 80.6 53.1 66.0 33.	38.1	.97 12.43 151.		1, 475 211, 105	8	5.1	4
	53. 1	. 79 9. 54 177.	151.		80	80	-
地 町 84.1 97.9 8.1 82.7 75.4 91.1 27.	75.4	.45 13.35 114.		1, 702 260, 950	2	0	2
本町 99.3 109.6 75.7 67.7 89.3 19.	67.7	.77 9.51 187.	04 191.19		5	2.5	8
4 70.4 25.	84.5 59.4	85 8.48 144.	61 136.04	2, 514 341, 580	81.9 111.3	2. 3	86. 6 50, 638

	 6.損益に関す 	損益に関する各種比率			7. 資産等に関	に関する各種比率					
	(5) 対料金収入				ц ц	(2)固定資産 # - 1 - 1 - 2	(3)固定負債 ###!u @	(4)自己資本 # 元 山 空	(2)固定資産 ユー E 増	(6)固定比率	(7)流動比率
国体	ア 企 業 債 償還元金	イ 企業 債 利 息	ウ 企業債元 利償還金	エ 職 給 与 費	ョ ビ ム 石 ビ こ 岡 浜 彩 で 角 焼 野 の	構改比率	備队比平	構改氏率	対 友 規 資本比率		
	(%)	(%)	(%)	(%)	(千円)	(%)	(%)	(%)	(%)	(%)	(%)
影山		13. 7	49.0	19.4	353, 725	94.9	52.0	46.7	96.1	203.2	399.5
庵		11.0	30.2	14.8	360, 903	90.4	39.6	59.3	91. 3	152.2	902. 2
₩		6.4	25.8	12.4	575, 208		10.5	88.4	88. 4	98.9	1, 083. 2
有田市	ī 17.1	10. 4	27.4	21.8	502, 816	92. 3	40.6	58.0	93.6	159.1	550. 0
圮		9.9	28.3	18.9	364, 386	90.0	33.7	66. 0	90. 3	136.3	3, 457. 7
Ę		4.9	81.2	13.2	448, 596		3.2	95.4	89.4	92.5	
(PO			41.8	9.7	760, 554	92.5	46.4	52.6	93.5	175.9	729. 2
е Ш			36.8	16.1	475, 168	79.4	37.4	61.0	80.7	130.2	1, 249. 6
Ħ		3.2	9.6	13.7	604, 598	72.8	5.6	93. 2	73.6	78.1	2, 319. 7
美野		5.9	18.1	23.7	141, 091	72.8	36.3	63.3	73. 0	114.9	6, 973. 0
しらま			17.0	17.7	850, 909			88.5	91.6	103.4	10, 406. 8
鐳			44.9	21.0	325, 867			65.4	95. 9	146.3	2, 345. 2
涭				25.6	107, 616		48.3	50.2	88. 0	172.7	859.6
≡ ⊞			22.5	19.4	396, 144	80.7	20.3	75.4	84.3	107.0	448.7
浜			32.9	23.8	397, 099	88.1	21.2	78.3	88.5	112.6	2, 427. 2
þē	26.			8.1	1, 166, 009	89.6	36.4	63.0	90. 1	142.3	-
良				15.4	274, 336	74.5	10.5	86.6	76.8	86.1	869.1
なべ		5.0		18.4	442, 510	81.4	14.8	83.7	82. 7	97.4	1, 175. 9
浜				17.7	435, 817	79.8	24.1	74.8	80.8	106.8	1, 765. 5
⊞ {@		12.5	48.0	10.3	508, 488	84.8	43.3	55.7	85.6	152.3	1, 526. 0
おわ				26.2	212, 766	77. 1	5.6	94.1	77. 3	81.9	8, 692. 6
智勝浦		7.6	18.8	20.1	254, 278		27.6	70.1	93. 0	129.6	390.4
书		12.5	24.4	25.9	360, 655	90.9	47.7	52.2	91.0	174. 2	5, 752. 5
¥		10. 9	39.3	23.9	405, 155	84.2	37.4	60.7	85.8	138.5	835.1
平均値	30.5	10. 4	40.9	17.4	410, 043	89.1	34.4	64.3	90. 3	138.5	853.2
			1		1			1			

御	1 3 未収金回転率(回) =	15 総収支比率(%)= 総収益 × 100 総費用 × 100 16 経常収支比率(%)= 経常収益 × 100	当年度の企業の経常収益と経常費用の比率を示すもので、この比率が100%以上 の企業は経常損益が黒字、100%以下の企業は赤字を示すものであり、言い換えれ ば100の経常費用がどれだけの営業収益として還元されているかを表し、高率なほ ど経営状態が良いことを示すものである。 17 営業収支比率(%) = 「営業収益一受託工事収益 × 100 「営業収支比率(%) = 「営業費用一受託工事収益 × 100	当年度の企業の営業収益と営業費用の比率を示すもので、この比率が100%以上の企業は、本来の営業活動からの採算性を確保していることを示し、言い換えれば100の営業費用がどれだけの営業収益として還元されているかを表し、高率なほど経営状態が良いことを示すものである。	۲	9 比米頃乃玉頃海玉刈泉山眞利報几半(%) = 当年度減価償却費 × 10 公営企業の建設改良費は、ほとんど起債で措置されているが、この起債の償還損 としての減価償却費の割合を示すもので、この比率が低率なほど減価償却費(内告保資金)が起債の償還財源として十分であることを示すものである。
〇上水道事業の経営分析に用いられる各比率の算出方法 1 固定資産構成比率(%) = - 固定資産 2 固定負債構成比率(%) = - 固定負債+借入資本金 3 自己資本構成比率(%) = - 固定負債+借入資本金 3 自己資本構成比率(%) = - 自己資本金台計 ※密本(自権+培本)(广占かる自口資本会の副会を示すよのであり - 二 の	、 し し し し し て で 定 に し し し し で し で し し し し し し し し し し し し	が、一時借入金等の短期資金でまかなわれている状態を示しており、これは企業の運転資金を枯渇せしめるばかりでなく、支払利息等が増嵩し、その経営は不健全なものとなる。 となる。	6 流動比率(%)= 流動資産 × 100 流動負債 × 100 一時借入金、未払金等1年以内に返済期限のくる債務(流動負債)に対し、支払う 財源(現金、預金、未収金等の流動資産)をどの程度持っているかという企業の支払 い能力を示すものであり、この比率は企業経営上少なくとも100%以上あることが 必要で、これが100%に満たない場合は不良債務が発生していることを表し、その	企業の資金状況が非常に悪化(一時借入金が多額にのぼる等)している状態を示すも のである。 7 当座比率(%)= 現金預金+未収金 × 100	現金比率(%)=	9 目己資不回転準(回)= <u>期首自己資本+期末自己資本</u> 2 ^{(注)自己資本=自己資本金+制余金}

働率(%)= <u>一日最大配水量</u> × 100 一日配水能力 × 100	水道の配水能力に対し、最大どの位配水したかを示し、この比率が、ほぼ100% 業債利息対料金収入比率(%)= 企業債利息 × 100 溶るることが望ましく、これが100%に達していない場合には、先行投資の割合が 高いことを表すものである。	業債元利償還金対料金収入比率(%)=	導送配水管の使用効率を示すものであり、こ 給与費対料金収入比率(%)= 職員給与費 × 1 0 0 対し配水量が多く、使用効率が良いことを表す	ー人当たり営業収益(千円)=	水道事業は、装置事業といわれるくらい、総資産に占める有形固定資産 ー人当たり有形固定資産(千円)= 期末有形固定資産 いものであるが、この有形固定資産に対し配水量がどの程度あるかをみるものであり、 この比率が高いほど効率がよいことを表し、低い場合には資本費が増嵩し給水原価が	率(%)= 経常損失 × 100 営業収益一受託工事収益 × 100	8.4 供給単価(1 m ³ 当たり円)= 総水収益 (%) = 実積欠損金 × 10.0 ***********************************	国来収益一叉記士事以益 積久損金が年間営業収益の何%になっているかを示すものであり、企業経営の悪	合いを表し、この比率が高率なほど企業損益収支の内容が悪化していることを ペラナ: 日々 / が当たり円)= 年間総有収水量 年間総有収水量	0 ℃めり、早忌に粧呂뱮宝化を図る必要ひめる。 1 m °給水するのに原価がどれだけかかったかを示すものであり、供給単価よりこ	(%) = <u>- 讃țți - (満țți - 宅転援胡渡)</u> × 1 0 0 (※) = <u>営業収益ー受託工事収益</u> × 1 0 0	= {流動負債(流動資産翌年度繰越財源)}が年間営業収益	復世创たり馮晓良 大・・・・・・・・・・・・・・・・・・・・・・・・・・・・・・・・・・・・	赤芋まで含めて全体でどの位の資金不足の状況にあるかを表し、現在、赤芋企業に対 する起債制限の基準としては、この不良債務比率の10%以上という線がとられてい	38		ーロ販入肥水画 一日最大時水島(在間水晶(長間水晶の最大の日の野水島)に対すろー日田も間よ - 11日本市水島(在間や通一を踏水晶の最大の日の野水島)に対すろー日田も間よ	しつまい。 の利用割 その企業にあっては、漏水対策、不感メーターの取り替え、計量制の完全実施	を表すものである。	利用率(%)= 一 日平均配水量 × 1 0 0 一日配水能力 ×	水道の配水能力に対して現在平均してどの位配水しているかを示し、いわば現在の	施設をどの程度利用しているかを表すものであり、この比率が高いほど利用率が良い	程度利用しているかを表すものであり、この比率が高いほど利用
2 0 企業債元金償	2 1 企業債利息対	22 企業債元利償	23 職員給与費対	24 職員一人当た	25 職員一人当た	2.6 経常損失比率	27 累積次損金比率	累積欠損金が	化の度合いを表し、 - + + ・ + +	示すものでめり、早	28 不良債務比率	不良債務=	なっているかを	赤子まで含めてする起債制限の	°	承	水 (元) (元) (元) (元) (元) (元) (元) (元) (元) (元)	「思く記》」 量(年間総配水		30 施設利用率(水道の配水能	施設をどの程度	施設をどの程度ままキーナ

-116-

第2-1表 平成24年度 工業用水道事業の概況

	 建設開始 2 1.建設開始 2 	2.供給開始	年月日	3. 洋園油	4.管理	₩ 10.1% 大 1	光 で の	施設及び業務													
4	年 日 日			щ			赘 (I) 水	源の(2)	取水能力 (㎡/	ų/⊟)			(3)水利権	(4)導水管	(2)送水管	(6)配水管	を起い、水子が、	(8)举 术 墙 第 第 第	(6)割 水 池 地 黒 岩	(10)配水能力	(m/用) A
⊡ ≉ <u>*</u> 4		アー部結大	イ 全部給水				徰										小設ノ置ノ数	Ξ	ž N	ア 計 画 .	イ現在
									ŝ	ち ダ ム 等	っ し 老 ト 关	っち そ の も	(щ/目)	(H)	(E)	(٤	(箇所)	(箇所)	(箇所)		
和歌山市(河東)	S28.12.14	.14 S29.5.1	S33. 4. 1	S28. 4. 1	設置		33 表 流	氘 犬	33, 000			33, 000	33, 000	515		16, 235	14	-		30,000	30, 000
和歌山市(河西)	S33.11.28	S35. 4.21	H25.4.1	S34. 9.21	I		17 表流水·9'1	• 9' 4等	414, 000	44, 000		370, 000	414,000			28, 012	32	2		385,000	385,000
絶 の 三 市	H 3.10.31	I	H 4. 4. 1	H17.11.7	非設置		7 花 下	×	2, 300		2, 300				3, 724	784	2		2	2, 300	2, 300
랆 ※2	Ι	-	-	-		-	57	1	449, 300	44, 000	2, 300	403, 000	447,000	515	3, 724	45, 031	48	3	2	417, 300	417, 300

	 6.施設及び業務 	業務				7.料 金			2	「職員数(人)	_		8.財務・経営	経営分析に関する各種比率	各種比率						
:	(11)年間	出	(13)契約	(14)有収水量	[(±±m)]	(I)料 金 (H)	l・銭/㎡)		菜	1)損益勘定 11日第三	(2) 資本勘定 	+a	(1)経常収支	(2)営業収支 -	(3) 累積欠損 へ い 売	(4) 不良債務 	(5)施	(6)有収	率 (7)供終	5単価 (8)給水原·	〈原価
団 存 <u>※</u> 名	怒肥不重	記 永 囲	≡ ⊀	ア 計 量 分	イ料様で	ア 基本料金 1	イ特定料金「	ウ 超過料金	肥 月 七日	極	ぼ しょう			R ∯	R	₽ ₩	Щ. Ш				
	B (∓m)	C (m])	D (m//目)	Е	Ц								(%)	(%)	(%)	(%)	C/A (%)	E/B	(%) (H/	/m) (円,	(ľm)
和歌山市(河東)	3, 130	8, 574		3, 062	3, 147	16.40			H 8.11. 1	-		-	33.9	43.9	197.1		28.6		97.8 16.	40	48.98
和歌山市(河西)	101, 384	277, 764	335, 449	98, 675	122, 477	16.40		25.00	H 8.11. 1	22	9	28	152. 3	167.9			72. 1	6	97. 3	16.40	10.83
約 0 三 市	422	1, 156	1, 211	372	474	76.19	76.19	76.19	H 4. 4. 1	-		-	121. 3	144. 4			50.3		88. 2 76.	19	67.93
計 ※2	104, 936	287, 494	336, 660	102, 109	126, 098	36. 33	25.40	33.73	Ι	24	9	30	139.6	156.5	I	-	68.9		97.3 16.	63 1	12.00
						*2	*2	*2				Ì	₩2	*2			*2		*2	*2	‰2

※1:和歌山市は施設別に表示(词東工業用水道・河西工業用水道)。 ※2:各事業の「計」のうち、「7.料金」における「(1)料金」の各項目は単純平均値を、「8.財務・経営分析に関する各種比率」における各項目は加重平均値を表示している。

第2-2表 平成24年度 工業用水道事業に係る損益計算書 (#位: キャ)

	 1. 総切掛 	A (B+C+I	-										.1	2.総費用 D									
		(1) 営業収益	8				(2)営業外収益	↓収益 C						•	(1)営業費用	ш							
≰% 4			ア 給水収益 1	イ 受託工事 ウ 市 井	ウ その他営業収益	業収益	1	ア 受取利息	イ東部		工 県補助金 オ	► 他 会 計 力 は 맞 今	雜収益			ア原水及び、	イ 配水及び ウ 炎 士 豊	⊫ HXja	託 I 業 務 費 才 豊	総係費力	減 値 十	資産り	ものも
				ļ ((7)他会計(4)その 負担金	甶	反 割 当 金 C	Χł	1冊 助]		í a				注 小 (受水費含)	酒 小	ŧ -			2	*	呂 朱 몇 /
和歌山市(河東)	52, 201	51, 725	51, 613		112	112		476 238	8			146	92	154, 133	117, 750	19, 840	1, 050		418	6, 926	84, 386	5, 130	
歌山市(河西)	2,020,697	2,009,000	2,008,945		55	55	11,	697 7, 706	6			3, 217	774	1, 326, 837	1, 196, 644	604,570	26, 294		9, 267	160, 871	389, 935	5, 707	
の 三市	39, 060	36, 112	36, 112		_		2, 9	948 95	5				2, 853	32, 201	25, 011	3, 776	1, 179			7, 098	12, 958		
	2, 111, 958	2,096,837	2,096,670		167	167	15, 1	121 8, 039	6			3, 363	3, 719	1, 513, 171	1, 339, 405	628, 186	28, 523		9, 685	174,895	487, 279	10, 837	

		1	準入	2	79		0 10
		うち	基線				
金		4	基線 準入 田金	256	3, 193		0 1 10
他会計繰入:		ŝ		258	3, 272		2 E20
当年度の 9.	未処公判 ★重令令	東京学会	埋久損金	101, 932	693, 860	23, 693	61E 601
00 ا	KI A	御女は続き	دار ا			16, 834	16 024
.純損益 7.			A-D	101, 932	693, 860	6, 859	E00 707
.9	(2)その他			•	66		22
ſ	ooox i	宀					
5.特別損失 、	<u> </u>				66		22
5	(3)その他						
	(2)固定資産 ((報					
I	1) 他 会 計 (2	\prec					
4.特別利益	<u> </u>						
	(3)経常損益		Н – 5	101, 932	693, 926	6, 859	C 00 000
	(2)経常費用(H (E+F)	154, 133	1, 326, 771	32, 201	1 510 105
3.経常損益	(1)経常収益		G (B+C) H	52, 201	2, 020, 697	39, 060	0 111 050
		オ その他営業私参田		168	193		261
		工 繰延勘定 作					
		しずし、して、し、し、し、し、し、し、し、し、し、し、し、し、し、し、し、し、し	ŀ				
(ſ		イ 企 業 債 _{酌抑時費}					
(F+F+J) O	ЩF	ア 支払利息		36, 215	129, 934	7, 190	066 621
2.総費用 D	(2) 営業外費月			36, 383	130, 127	7, 190	UUL CLI
	田 14 を	ŧ×		1歌山市(河東)	歌山市(河西)	9 三 一 一	78

※:和歌山市は施設別に表示(河東工業用水道・河西工業用水道)。

第2-3表 平成24年度 工業用水道事業に係る貸借対照表 (#恤: チ+ロ)

5 (1) 有形固定資産 (2) 推 (4) (3) (3) (3) (4) (3) (3) (4) (3) (3) (4) (1) (4) (4) (3) (3) (4) (1) (5) (4) (3) (3) (4) (1) (4) (3) (3) (4) (1) (4) (3) (3) (4) (1) (4) (3) (3) (4) (1) (4) (3) (3) (4) (1) (4) (3) (3) (4) (1) (4) (4) (1) (4) (4) (1) (4) (4) (1) (4) (4) (1) (4) (4) (1) (4) (4) (1) (4) (4) (1) (4) (4) (1) (4) (4) (1) (4) (4) (4) (4) (4) (4)		1 固定資産	A						2.2	流動資産 B					3.繰延勘定	4 資産合計 5	5.固定負債	ш				6. 潇	流動負債 F			
合 ラも 一目 日本 他 M <			(1) 有形固定3	産				無 一 一										(1)企業債(2	再建債	他你毕	引 当 金	е	(L)	時 (2	御	(3)その他
(1) 現 406 (25 (25 (25 (25 (25 (25 (25 (25 (25 (25	体名			H	イ 償却資産	ウ 減価償却	憲	固定資産		ŝ	ъ				υ	۵				\prec			₽₽ 	て金		
LII 18. (300, 376 9. (16, 277) 801. (547) 7. (790, 734) <th></th> <th></th> <th></th> <th></th> <th>·</th> <th>₩ ₩ ₩</th> <th>勸</th> <th></th> <th></th> <th>U U</th> <th></th> <th>未 占 金</th> <th>截品</th> <th>(4)短期 有価証券</th> <th></th> <th>(A+B+C)</th> <th></th> <th></th> <th></th> <th></th> <th></th> <th></th> <th></th> <th>`<u> </u></th> <th>EL STATIO</th> <th></th>					·	₩ ₩ ₩	勸			U U		未 占 金	截品	(4)短期 有価証券		(A+B+C)								` <u> </u>	EL STATIO	
# 416.449 4.655 564.712 152.918 104.730 103.386 1.344 521.179 880 880 18 566.825 10.352.652 700.465 8.943 3.744.813 22.461 22.481.227 10.452.652 700.465 8.93.744.02 3.748.813 22.201 22.481.227 104 185.797 184	歌 山 市	18, 090, 376	9, 818,		16, 025, 929	7, 799, 734		8, 269, 075	3, 094		3, 645, 427	222, 125	2, 120			960,	_						184, 917		183, 674	1, 243
18.606.825 10.234.656 896.202 16.540.641 7.952.652 700.465 8.269.075 3.044 3.974.402 3.748.813 223.498 2.120 22.441.227 10.417 7.952.652 700.465 8.269.051 5.944 3.974.402 3.748.813 223.499 2.120	о II †	416, 449		4,		152,				104, 730	103, 386	1, 344				521, 179	~						880		880	
		506	10, 234,	896,	16, 590	7, 952, 652		8, 269, 075			3, 748, 813	223, 469	2, 120			481,							185, 797		184, 554	1, 243

民債務 13. 美賞賞筆	不 足 額				
ł	債·資本 計	0	21, 960, 048	521, 179	22, 481, 227
資本合計 1	貢	а ¥ (Н + П (Н + П)	21, 775, 131 2	520, 299	22, 295, 430 2
10.		当年度未 泡公久損 金(▲)	2		2
		オ 当年度未 た 約 分利益 剰 余 金	591, 928	23, 693	615, 621
		エ 後の 御 御 御			
		ウ 建設改良 1 積 立 金	4, 070		4, 070
		イ 利 樹 立 石 御			
	御	7 減 積 4 金		15, 772	15, 772
	(2)利益剩余;		595, 998	39, 465	635, 463
		オその徳	844, 199	48, 664	892, 863
		H 再積 評立 価金			_
		つ 工会 田 単金	453, 647		453, 647
		イ 県補助金			(
	金	ア国 補助 金	1, 224, 469		1, 224, 469
_	(1)資本剩余金		2, 522, 315	48, 664	2, 570, 979
9. 剩余金			3, 118, 313	88, 129	3, 206, 442
		イ 右令 子 令 子			
	61	ア企業債 イ	10, 440, 789	383, 613	10, 824, 402
	(2)借入資本金		10, 440, 789	383, 613	10, 824, 402
г		資本	18, 656, 818 8, 216, 029	48, 557	8, 264, 586
8.資本金 ト			18, 656, 818	432.170	19, 088, 988
7.負債合計		G (E+F)	184, 917	880	185, 797
		函 存 名	和歌山市	紀の三十	青

Ξ.	資本的収入															2.資本的支出					
	業債		(2)他会計	(3) 危余計	(4) 他 会 計	(5) 他 余 計	(6)固定資産 本部派令	(7)国 庫	(8)県補助金	₩<	(10)その他			前年度同意	純計(1)建設改良費		(2)	(2) 企業債償還金	金	
	ア 建設改良 のための	良 イその他の	E E	虱	≞ ≺		元孝代蜜	E		픾		$(1) \sim (10)$		寺賃で今年 度収入分	۵				13	ア 建設改良 ′ のための	その色
	企業	ž										۷	後 線 蔵 財 源 方 。 の の 、 の の 、 の 、 の 、 の の の 、 の の の 、 の の の の の の の の の の の の の	U	(A-(B+C))	ν E	うち うち うち うう うい うち しょう うい 総員給与費 う	うち 建設利息		令 業 債	
										4, 509		4, 509			4, 509	4, 745			129, 419	129, 419	
··)	36, 300 136, 30	300						31, 073				167, 373			167, 373	347, 917	40, 056	66, 481	738, 114	655, 156	82, 958
																3, 665			10, 709		10, 709
12	36, 300 136, 30	300						31,073		4, 509		171, 882			171, 882	356, 327	40, 056	66, 481	878, 242	784, 575	93, 667

企業債	₩%			10, 440, 789	I	383, 613	10, 824, 402
9.			本 金 名	-			1
		っち	内 地線 。				
入金		うち	基準可義				
8. 他会計繰入							
7. 実質財源	⊯€]	(I++I) L				
6 当年度同	意等債で 未借入又	は未発行の額	1				
	源不足額 (▲)]	H (F-G)				
	ф <u>а</u>	$(1) \sim (1)$	g	129, 655	918, 700	14, 374	1, 062, 729
		うち消費税 及び地方消	費税資本的 収支調整額	216	11, 547	175	11, 938
	(1)その他		1	216	11, 547	175	11, 938
	繰 越	車■					
	13 =	よう しん		81, 355	470, 648	10, 709	562, 712
	-	台 甫 悉 朱 命 免 公 鑑					
	随利益	約 2 2 2 3 3 3 3 3 3 3 3 3 3 3 3 3 3 3 3					
	-	頃 留保資 命					
4.補てん財源	 1) 過年度分 = 福井林舎 	惧魽衂 留保資金		48, 084	436, 505	3, 490	488, 079
ш	(2) 不 足 額	9	Ŀ	129, 655	918, 700	14, 374	1, 062, 729
差 引 D-	差額						
Θ	at (1)	$(1) \sim (5)$	ш	134, 164	1, 086, 073	14, 374	1, 234, 611
	(5)その他				42		42
	他会計く 6 # E ◆	市田区の					
2. 資本的支出	(3) 他 会 計 (4)	う っ 長期借入 令该道路					
N		互 € ≪ 4		歌山市(河東)	和歌山市(河西)	絶の三市	第

※1:和歌山市は施設別に表示(河東工業用水道・河西工業用水道)。 ※2:和歌山市の企業債現在高(総額)は、河東工業用水道の行にまとめて表示。

病院事業の概況①
平成24年度
第3-1表

	(5) その他施設	ア 診療所数					Ι								
		, T	10, 377	22, 008	14, 675	21, 878	Ι	2, 056	6, 502	9, 917	18, 818	20, 991	26, 011	41, 959	195, 192
		垇					I								
		₽													
	面積(m ³)	、耐火構造 -					Ι	218					885		1, 103
	(4)病院施設延面積	ア 鉄骨鉄筋 1 又は鉄筋 コンクリート造	10, 377	22, 008	14, 675	21,878	Ι	1, 838	6, 502	9, 917	18, 818	20, 991	25, 126	41,959	194,089
	(3)立地条件	不探算地区 病 院					Ι	第1種該当		第2種該当					-
		ina	150	300	157	304	Ι	72	150	130	307	304	404	610	2, 888
		大感病 後			4	4	Ι					4	4	4	20
		精神病床					Ι				100		100	254	454
		7 結核病床 エ					Ι				53				53
		「療養病床」ウ					Ι	24	60	40	54				178
	2)病床数	ア - 般病床 1	150	300	153	300	Ι	48	06	90	100	300	300	352	2, 183
6.施設	(1)病院区分(一般病院	一般病院	一般病院	一般病院	Ι	一般病院	一般病院	一般病院	一般病院	一般病院	一般病院	一般病院	Ι
2.管 埋 者				設置	設置	非設置	Ι	非設置	非設置	設置	非設置	非設置	非設置	非設置	Ι
4. 浜 崗 王			条例全部	条例全部	条例全部	条例財務	Ι	条例財務	条例財務	条例全部	条例財務	条例財務	条例財務	条例財務	Ι
周日			4. 1	4. 1	4. 1	4. 1	Ι	4. 1	4. 1	11. 1	4. 1	4. 1	4. 1	4. 1	Ι
5 5 5 5 5 5 5 5 5 5 5 5 5 5 5 5 5 5 5			S39.	S40.	S43.	S39.		S43.	S40.	H23.	S39.	S43.	S40.	S38.	
2.事業開始	Ę		S14. 8. 1	S38. 11. 18	S25. 10. 25	S22. 4. 1	Ι	S28. 3.27	S39. 7.20	H23.11.1	S24. 1.10	S25.11.1	S24.9.1	S20. 12. 19	Ι
1. 施設名称			海南医療センター	橋本市民病院	有田市立病院	新宮市立医療センター	高野山病院	国保すさみ病院	那智勝浦町立温泉病院	くしもと町立病院	国保野上厚生総合病院	公立那賀病院	国保日高総合病院	社会保険紀南病院	-
_	田休久	ŧ×	圉	₩	⊞	(e(1	14 14 14	њ Ю	那智勝浦町	₩			御坊市外病院組合	紀南病院組合	**

	6. 施設									7. 年度末職	(人)										
ф 4 Ш	(5)その他施設	بہد			(6)救急病院の告:)告示		(7)看護配置	Ę	E (1) 医師数											
£×	イ 看護学院生徒	徒数(高看)	ウ 看護学院生	生徒数(准看)	ア 告示有無	₩‡	ウ 救命救急		管制 管制 型	者 ア内 科	イ結神・	ウ小児科	н У	科 才 整形外科	<u> 사</u> 科 力 脳	4 4 4 4	皮 膚 ・ ク ジョョジ	7 産婦人科	ケ眼	1 日 日	1005
	足数	在籍人数	定数	在籍人数		ĸ	て 長う あんし うちょう うちょう うちょう うちょう うちょう うちょう うちょう うちょ				伸腔闪科				*		砾			J	
邂					有り	6		7:1			0	2.0		1.0	3.0		3.0			0	
橋本市					有り	7		10:1	兼し	3.6	5	2.1		5.4	5.0	4.3	3.1	3.3		2.1	0.3
⊞					有り	2		7:1	兼し		C	1. 0		3.0	2.0		3.0	2.0		0.8	
					有り	8		10:1	兼し	10.0	0 2.0	2.0		6.0	6.0	5.0	3.5	3.0			
鐳	I	I	I	1	1	Ι	Ι	Ι		1		Ι		1	Ι	I	Ι	Ι		Ι	Ι
њ Ю					有り	4		10:1	無し	4.	3		- 4	2.0							
那智勝浦町					有り	4		10:1	無し	5.7	4	1. 0		1.0	2.3			1.0		0.1	0. 2
₩					有り	4		7:1	無	4.0	0	1.0		2.0	3.0			1.0			
野上病院組合	120	126			有り	e		10:1	兼し	9.9	0 2.2		. 1	2.0	2.0	0.1	0.2	1.2		1.0	0.3
那賀病院組合					有り	11		7:1	無し	.9	.0				4.1	4.2	4.0	3.2		0. 2	1.1
御坊市外病院組合					有り	9		10:1	無し	12. (0 4.	3.0		4.0	4.0	3.0	2.0	3.0		1.0	2.0
紀南病院組合	90	90			有り	12		7:1	無し	7. 1	0 6. 0			7.0	5.0		3.0	4.0		3.0	3. 3
+	210	216			Ι	70		Ι		- 73.	7 14.3	22.5	41.	4	36.4	16.6	21.8	21.7	10.	. 2	7.2

	7. 年度末職員数	員数(人)														8.年延入院外来	→来患者数		
田 大 女	(1) 医師数					(2)看護部門職員	員数	2	(3) 薬剤部門 (4)	1111年務部門	(5)給食部門(幸	床検査((8)その 色	全職員数	(1)入院診療 (((2)年延入院患	(大)	
£%	サ 放射線科	シ 歯歯腔 科科外 オロ・	ス 麻すい科	ちその街	на На	ア看護師/	准看護師 ウ	7 看護助手	Щ.	Щ.	Щ.	部職 圓 鬥教	副調	Щ.	(1) ~ (8)	₩ 〔	ア 一 一 一 一 一 一 一 一 一 一 一 一 一 一 一 一 一 一 一	イ 療患 を 教教	わ 結患 者 核数
Æ			1.0		21.0	114.0	9.0	24.0	6.0	18.0	2. 0	4.0	7. 0	17.0	222. 0	365	32, 845		
₩	1.2	2.0	1.7	15.1	49.1	202.2	11.8	11.0	12.0	33.0	3.0	11.0	14.0	41.1	388. 2	365	86, 119		
⊞			_		20.8	113.5	11.9	10.0	6.0	25.0	2.0	4.0	5.0	13.9	212.1	365	41, 343		
新 宮 市	1.0	1.0	1.0	9.0	49.5	206.1	13.8	16.0	10.0	30.0		11.0	-	23.0	376.4	365	98, 865		
鐳	I	1	Ι	Ι	Ι	Ι	Ι	Ι	Ι	Ι	I	Ι	Ι	Ι	Ι	I	I	Ι	
њ Ю					6.3	21.0	8.8	7.2	2.0	7.9	5.1			6.5	65.8	365	6, 988		
智勝浦				1.1	12.1	63. 3	8.0	16.0	4.0	19.5	10.5			20.9	162.8	365	25, 384	13, 934	
₩					11.0	65.0	8.0	17.5	5.0	10.0	1. 0	4.5	5.5	16.3	143.8	365	24, 753		
野上病院組合			_	0.4	15.4	128. 2	8.0	27.9	7.0	11.0	19.7			38.4	265.6	365	27, 592	16, 091	
病院組	2.0		2.0		49.3	233. 7	9.0	18.8	12.0	45.0	26.3	11.0	14.0	20.0	439.1	365	87, 604		
御坊市外病院組合	1.0		1.0	2.0	42.0	157.6	35.2	41.8	13.0	48.0	18.8	8.8	12.0	42.2	419.4	365	71, 049		
紀南病院組合	2.0	6.0	2.0	25.3	78.9	415.8	27.0	15.6	20.8	66.1	52.1	13.0	23.4	43.6	756.3	365	112, 309		
##	7.2	9.0	8.7	64.7	355.4	1, 720. 4	150.5	205.8	97.8	313.5	142.5	78.3	104.4	282.9	3, 451. 5	Ι	614, 851	46, 166	

病院事業の概況②
平成24年度
第3-1表

											※:「団体名」は、一部事務組合については略称で表示。	各組合の正式名称は以下のとおり。	「野上病院組合」・・・・「国民健康保険野上厚生病院組合」	「那賀病院組合」・・・・「公立那賀病院経営事務組合」	「御坊市外病院組合」・・「御坊市外五ヶ町病院経営事務組合」	「紀南病院組合」・・・・「公立紀南病院組合」
Υ)	(2)年 延	▲ 職 町 数 □		46, 157	81,409	46, 602	86, 359	I	13, 473	31, 211	33, 534	58, 975	97, 273	89, 626	165, 990	750, 609
1. 年延職員数	正は	KI El Sé		6, 782	17, 842	8, 383	17, 115	I	2, 362	5, 024	4, 226	5, 621	17, 855	16, 838	29, 289	131, 337
	8+ ()			50, 408	100,010	57, 305	110,960	I	26, 280	54, 750	47, 450	112,055	110,960	147,460	203, 670	1, 021, 308
	(2)感 楽 信					1,460	1,460	I					1,460	1,460	1,460	7, 300
	年 ま t	法 议						I				36, 500		36, 500	73, 730	146, 730
	結枝(撇 斥 败						I				19, 345				19, 345
F数 (床)	赤こ	家 家						I	8, 760	21, 900	14, 600	19, 710				64, 970
. 年延稼働病床数	ł	末 数		50, 408	100, 010	55, 845	109, 500	I	17, 520	32, 850	32, 850	36, 500	109, 500	109, 500	128, 480	782, 963
10.	計 (1)			54, 750	109, 500	57, 305	110, 960	I	26, 280	54, 750	47,450	112, 055	110, 960	147, 460	222, 650	1, 054, 120
	膨く	ĸ				1,460	1,460	I					1,460	1, 460	1,460	7, 300
	精之	ĸ						I				36, 500		36, 500	92, 710	165, 710
	結	ĸ						I				19, 345				19, 345
(床)	瘀二	ĸ						I	8, 760	21,900	14,600	19, 710				64,970
年延病床数		张 政		54, 750	109, 500	55, 845	109, 500	I	17, 520	32, 850	32, 850	36, 500	109, 500	109, 500	128,480	796, 795
6	(1) (年延外来 (1)	μ	(Y)	73, 029	155, 061	88, 864	141, 784	I	27, 532	52, 298	74, 949	89, 547	125, 838	154, 798	220, 691	1, 204, 391
	外来診 1	×	(B)	287	245	245	245	I	245	245	245	292	245	245	245	1
(1)	き) (3)	+ a		32, 845	86, 119	41, 343	98, 865	I	12, 854	39, 318	35, 028	77, 649	87, 604	98, 682	159, 404	769, 711
患者数 (続	患者数(人)(続	感者症						I							38	38
年延入院外来	年延入院	精 神 才 患者数						I				33, 966		27, 633	47,057	108, 656
8	田 休 冬 (2)	ŧ×		14 唐 海	橋本市	有田市	新 宮 市	高時	すっみ町	那智勝浦町	● 本 町	野上病院組合	那賀病院組合	御坊市外病院組合	紀南病院組合	±=

第3-2表 平成24年度 病院事業に係る損益計算書 (#位: テ Ħ)

-																							
田 休 を		(1) 医業収益	в				(2	(2) 医業外収益 C	с							~	(1)医業費用	ш			(2) 医:	(2)医業外費用 F	
ŧ×		<u> </u>	ア 入院収益	イ 外来収益	ウ その他医業収益	収益		A	۲	看護学院 ウ 回当	H 漸々	県補助金 オ	他 余 异 4 今 字 4	他会計 4	6‡			ア職・員イジョン	、材料費ウ	值 H	そのも	ア支	支払利息 / 企業債
					<u> </u>	(7)他会計 (1 負担金	(4)その他 医業収益	< 101	又配 3 金 3 金		Γ Α		íł.	믺	医坝 素			Φ		私	5 来货用		-
油 声 市	2, 376, 356	1, 859, 163	1, 116, 431	538, 091	204, 641		123, 428	161, 193				3, 330	56, 435	48, 525	52, 903	2, 398, 624	2, 266, 207	1, 312, 761	336, 493	63, 694	553, 259 1;	132, 417	19, 318
¥ ₽	6, 216, 904	5, 798, 974	3, 864, 514	1,487,050	447, 410	187, 138	260, 272	417,842	221			1,855	148,878	218,970	47, 918	6, 395, 976	5, 979, 989	3, 241, 086	1, 346, 737	454, 231	937, 935 36	367, 475 1	195, 494
₽	2, 829, 530	2, 541, 827	1, 629, 920	712, 876	199, 031	62, 195	136, 836	287, 703				11, 581	55, 049	163, 113	57, 960	2, 794, 995	2, 654, 465	1, 580, 911	436,090	100, 411	537, 053 14	140,530	69, 378
	6, 827, 509	6, 493, 872	4, 394, 949	1, 757, 683	341, 240	100, 197	241, 043	333, 637	3, 028			5,495	54, 074	223, 801	47, 239	6, 663, 454	6, 324, 596	2.941.277	1, 635, 274	406, 338 1, 3	341, 707 33	336, 688	149, 720
野町	3, 183							3, 183							3, 183	3, 183						3, 183	3, 183
ちょ町	790, 260	658, 414	270, 500	333, 171	54, 743	39, 688	15, 055	131,846	7		19, 900		7, 849	97,463	6, 627	825, 272	786,877	422.499	213, 515	19, 386	131.477	38, 395	892
超進業記	1, 838, 096	1, 675, 492	913, 329	671, 211	90, 952	39, 688	51, 264	162,604			740		126, 199	29, 999	5, 666	1, 958, 640	1, 908, 155	1,047,824	440, 441	66, 967	352, 923	48, 985	4, 721
★	2, 383, 110	1, 964, 041	969, 294	874, 578	120, 169	39, 688	80, 481	340,996	45				251, 803	81, 142	8, 006	2, 732, 477	2, 423, 719	986, 234	616, 898	274, 260	546, 327	82, 497	27, 737
上病院組合	3, 129, 684	2, 575, 421	1, 659, 801	765,003	150, 617	37, 991	112, 626	554, 263	412	82, 149		17, 460	51, 184	357, 349	45, 709	3, 239, 798	2, 917, 430	1, 569, 194	633, 764	213, 999	500, 473 31	318, 048	83, 816
那賀病院組合	6, 315, 354	5, 825, 594	3, 988, 768	1,455,087	381, 739	150, 728	231, 011	489, 760				25, 088	107, 495	259, 240	97, 937	6, 011, 062	5, 676, 563	2.767.416	1, 256, 497	339, 721 1, 3	312, 929 3;	332, 579 1	176, 213
御坊市外病院組合	5, 442, 162	4, 764, 684	3, 091, 768	1,421,943	250, 973	43, 082	207, 891	677,478	1, 258		3.271	14, 624	103, 516	514, 705	40, 104	5, 475, 953	5, 306, 507	2, 860, 962	1, 027, 288	251, 204 1,	. 167, 053 16	169, 446	75, 347
南病院組合	11, 822, 224	10, 517, 159	6, 901, 319	2, 994, 141	621, 699	66, 389	555, 310	1, 298, 374		41,417	12, 882	75, 090	275,429	819,907	73, 649	11, 244, 629	10, 809, 380	5, 788, 859	2, 823, 354	251, 808 1, 9	945, 359 40	435, 249	95, 940
ᇥ	49, 974, 372	44, 674, 641	28, 800, 593	13, 010, 834	2, 863, 214	847,997	2, 015, 217	4, 858, 879	4, 971	123, 566	36, 793	154, 523	1, 237, 911	2, 814, 214	486, 901 4	49, 744, 063	47, 053, 888	24, 519, 023	10, 766, 351	2,442,019 9,:	9, 326, 495 2, 40	405, 492 6	901, 759
	2.総費用 D) (E+F+J	0	3.経常損益			4.特別利益 I			5.1	5.特別損失 J		9	6. 純損益 7.	前年度か 8.	当年度の	9. 他会計繰入金	御					
备	業外	ш		(1)経常収益((2)経常費用 ((3)経常損益	I))他会計 (2)屋 繰入会 房	固定資産 (3)・ 売 却 益	そのも	(1)	職 員 (2) 終 5 巻	(2)その他		2 芝 甘 憲 後 周 ()) ()) () ()) ()) () ()) ()) ()) ()) ())) ())) ())) ())) ())) ())) ())) ())) ())) ())) ()))) ()))))))))))))	を利用していた。							
	わ 看学 読	H 繰選勘定 値 切合	オ その他医業 業学費用	G (B+C)	H (E+F)	Н 1 5		4	1			י		A – D	金又は繰 越久損金	メは未処 理久損金		う も 様様 子 他 の	ち 基 業 本 本 本 の 本				
唐		4, 525	108, 574	2,020,356	2, 398, 624	378, 268	356, 000	356,000						▲ 22, 268 ▲ :	▲ 2.010.941 ▲	2.033.209	542, 173	· · ·	356, 000				
₽		33, 179	138, 802	6, 216, 816	6, 347, 464	130, 648	88	88			48, 512		48, 512	▲ 179, 072 ▲	▲ 7,045,536 ▲	7, 224, 608	555,074	552, 241	2, 833				
₽		5, 511	65, 641	2,829,530	2.794.995	34, 535								34, 535 🔺 :	▲ 3.111.807 ▲	3, 077, 272	280, 357	280, 025	332				
€ €		21.672	165, 296	6,827,509	6, 661, 284	166, 225					2, 170		2.170	164, 055 🔺 :	▲ 2, 260, 002	2,095,947	378,072	376, 756	1, 316				
野町				3, 183	3, 183										I	I							
国おわ			37, 503	790, 260	825, 272	35, 012								▲ 35,012	55, 071	90,083	145,000	145,000					
「血無酸」			44, 264		1, 957, 140	119,044					1, 500		1, 500	▲ 120, 544 ▲	▲ 343,024 ▲	463, 568	195, 886	75, 020	120, 866				
● 本 町					2, 506, 216	▲ 201, 179	78, 073	77, 978	95		226, 261		226, 261	▲ 349.367 ▲ :	2, 890, 217	3, 239, 584	450, 611	264, 334	186, 277	※:「団体名」は、		一部事務組合については略称で表示。	略称で表示。
病院組合	105,411	9, 719		3, 129, 684	3, 235, 478	105, 794					4, 320					418, 554	446, 524	446, 524		各組合の」	各組合の正式名称は以下のとおり。	のとおり。	
那賀病院組合		12, 993	143, 373	6, 315, 354	6,009,142	306, 212					1, 920		1, 920	304, 292	▲ 4.674.626 ▲	4, 370, 334	517, 463	517, 463		「野上病院組合」	野上病院組合」・・・・「国民健康保険野上厚生病院組合	民健康保険野	上厚生病院(
御坊市外病院組合		10, 091		5,442,162	5, 475, 953	33, 791										1, 360, 825	661, 303	661, 303		「那賀病院組合」	那賀病院組合」・・・・「公立那賀病院経営事務組合	立那賀病院紹	営事務組合」
紀南病院組合			217, 072	11, 815, 533	11, 244, 629	570, 904	6, 691		6, 691					577, 595	940, 552	362, 957	1, 161, 725	1, 105, 667	56, 058	「御坊市外病院組合」	組合」・・「御	 「御坊市外五ヶ町病院経営事務組合」 	病院経営事
÷.	013 700	07 600	100 021 1	001 001 01																			

(単位:千円)
病院事業に係る貸借対照表
平成24年度
第3-3表

	1 固定資産	٩							2. 流動資産 E	8			-	3. 繰延勘定	4. 資産合計	5.固定負債	ш				6.流動負化	≝ E		
ł		(1) 有形固定資産	資産			<u> </u>	(2) 無 影 (3)	(3)投 資					_			•	(1)企業債()	2) 再 建 債 (3	3) 他 会 計 (4))引当金 (5)その	0 唐		(2)未払金	(3)その他
₽ \$±%			アナ地・	イ 償却資産 1-	ウ 減価償却 コ	L 建 設	固定資産		ⁿ	うち				U	۵				<			信 人 筆	及 ひ 未払書用	
					累 計 額 (▲)	萄			<u></u>)現 金 ((及び預金	(2)未収金((3)貯蔵品	(4)短期 有価証券		(A+B+C)									
准 南 准	6, 478, 153	6, 468, 905	1, 384, 855	6, 714, 140	1, 630, 090		368	8, 880	702, 844	34, 530	648, 179	19, 705		203, 070	7, 384, 067	250,000			250, 000		713, 300	00 80,000	624, 082	9, 218
橋本市	9, 295, 643	9, 286, 095	637, 033	14, 636, 194	6, 049, 038	61, 906	2, 925	6, 623	2, 406, 875	1, 557, 328	821, 014	28, 533		378, 219	12, 080, 737	178, 943	48, 573	130, 370			1, 747, 484	84 600,000	1, 124, 380	23, 104
有田市	2, 581, 921	2, 581, 619	501, 160	5, 828, 872	3, 748, 413		302		721,665	347,400	358, 582	15, 683		16, 442	3, 320, 028	278, 255	278, 255				469, 351	150,000	309, 683	9, 668
新 宮 市	9,426,623	9, 425, 435	1, 526, 489	14, 490, 972	6, 592, 026		1, 188		2, 986, 867	1, 640, 797	1, 278, 902	43, 588		21, 672	12, 435, 162						366, 006	16	364, 946	1, 060
高 野 町	Ι	Ι	I	I	I	I	I	I	I	I	I	I	Ι	Ι	Ι	Ι	I	I	I	I	1		Ι	I
すさみ町	442, 362	442, 218	29, 577	782, 475	369, 834		144		258, 370	122, 886	118, 683	16, 801			700, 732	20, 973				20, 973	78, 062	12	78, 062	
那智勝浦町	1, 124, 149	1, 121, 867	336, 417	2, 481, 575	1, 696, 125		1, 682	600	656, 733	123, 199	510, 949	20, 585			1, 780, 882						274, 553	13	274, 453	100
串 本 町	4,482,781	4,472,536	512, 125	5, 291, 183	1, 330, 772		1, 795	8, 450	654, 130	223, 240	390, 427	40, 463			5, 136, 911	68, 054	68, 054				420, 152	52 200, 000	209, 867	10, 285
野上病院組合	5, 464, 498	5, 144, 289	559, 522	6, 877, 289	2, 292, 522		146	320, 063	1, 573, 032	1, 244, 488	300, 842	24, 056		72, 143	7, 109, 673	25, 601				25, 601	175, 523	33	163, 538	11, 985
那賀病院組合	9, 129, 102	9, 114, 855	905, 676	14, 679, 716	6, 573, 273	102, 736	807	13, 440	2, 433, 464	1, 405, 681	929, 499	98, 284		96, 628	11, 659, 194						330, 038	8	275, 503	54, 535
御坊市外病院組合	8, 401, 105	7, 788, 635	945, 109	12, 410, 591	5, 704, 902	137, 837	477	611, 993	2, 485, 641	1, 584, 073	863, 879	37, 389	300	109, 105	10, 995, 851						327, 401	11	317, 276	10, 125
紀南病院組合	7, 714, 941	7, 678, 697	4, 916, 039	8, 108, 667	5, 346, 509		6, 374	29, 870	3, 257, 703	1, 404, 125	1, 852, 652	674			10, 972, 644						1, 400, 522	22 600,000	756, 611	43, 911
랆	64, 541, 278	63, 525, 151	12, 254, 002	92, 301, 674	41, 333, 504	302, 479	16, 208	999, 919	18, 137, 324	9, 687, 747	8, 073, 608	345, 761	300	897, 279	83, 575, 881	821,826	394, 882	130, 370	250, 000	46, 574	6, 302, 392	32 1, 630, 000	4, 498, 401	173, 991

÷		10, 456				I								
		10, 456				I								
((((() () () () () () () () () () ()	К (G+J)	7, 384, 067	12, 080, 737	3, 320, 028	12, 435, 162	I	700, 732	1, 780, 882	5, 136, 911	7, 109, 673	11, 659, 194	10, 995, 851	10, 972, 644	
	(I+H) r	6, 420, 767				I	601, 697	1, 506,	4, 648,	6, 908,	11, 329, 156	10, 668,	9, 572, 122	
	*	2, 033, 209	7, 224, 608	3, 077, 272	2, 095, 947	I	90, 083	463, 568	3, 239, 584	418, 554	4, 370, 334	1, 360, 825	362, 957	
	才 当年度未 処分利益 剰 余 金					I								
	を掛ひる					Ι					7, 148			
	建設改良 積 立 金				77, 629	I				7, 304	2, 235			Ī
	利益金					I								
	、 減 立 一 一		500			I	10,000		200	104, 200	1, 930			
2) 利益剰余金	4	2, 033, 209	7, 224, 108	3, 077, 272	2, 018, 318	I	▲ 80, 083	463, 568	3, 239, 384	307, 050	4, 359, 021	1, 360, 825	362, 957	
)	- その他	671, 564	4, 339, 492	74, 782	53, 548	I	372, 209	246, 751	1, 597, 611	10, 378	32, 459	883, 069	3, 133, 397	
	再 積 立 金			442		I								
	工 町 中舎					I						26, 323		
	県補助金 ウ	1, 220, 840	70, 853	254, 972	450, 986	I	2, 159	191, 279	1, 014, 372	43, 677	142, 153	1, 723, 982	404,858	
	国 神 御 御	2, 057	146, 361	32, 548	229, 257	I	47, 011	85, 900	262, 754	517, 232	268, 769	284, 074	518, 638	
)資本剰余金	~	1, 894, 461	4, 556, 706	362, 744	733, 791	I	421, 379	523, 930	2, 874, 737	571, 287	443, 381	2, 917, 448	4, 056, 893	
1)		138, 748	2, 667, 402	2, 714, 528	1, 284, 527	I	341, 296	60, 362	364, 647	264, 237	3, 915, 640	1, 556, 623	3, 693, 936	
	他会 子金		•	•	•	I			•		•			
	企 戦 イ	2, 856, 196	10, 021, 745	1, 640, 839	8, 712, 230	I	40, 062	227, 031	2, 214, 864	4, 234, 340	8, 377, 238	4, 845, 458	4, 539, 595	
)借入資本金	►.	2, 856, 196		1, 640, 839	8, 712, 230	I	40, 062	227,031	2, 214, 864	4, 234, 340	8, 377, 238	4, 845, 458	4, 539, 595	
k Cn ⊦	ŧ	3, 703, 319	2. 799, 967	3, 646, 111	4, 641, 453	I	220, 339	1, 218, 936	2, 798, 488	2,409,972	6, 867, 558	4, 266, 369	1, 338, 591	
(L)		515	712	950	683	I	260, 401	967	352	312	796	827	186	
	à (E + F)	963, 300	427	747, 606	366, 006 13	I	99, 035	274, 553	488, 206	201, 124 6	330, 038 15	327, 401	1, 400, 522	
	ı	南市	*	₽	® ₽	野町	国みわ	智勝浦町	本 西	上病院組合	那賀病院組合	御坊市外病院組合	病院組合	
	み (1)自 □ [2)指入資本金 [1)資本制余金 [2)利益制余金 [2)利益制余金 [2)利益制余金	(1)自己(2)借入資本金 (1)資本額余金 (2)利益額余金 (2)利益額余金 (2)利益額余金 ア 減(1利) 益(7)利益(2) 1 1 (2)利益(2) 1 1 1 (2) 1 1 1 (3) 1 1 1 (4) 1 1 1 (5) 1 1 1 (1) 1 1 1 (2) 1 1 1 (3) 1 1 1 (4) 1 1 1 (4) 1 1 1 (5) 1 1 1 (5) 1 1 1 (7) 1 1 1 (7) 1 1 1 (7) 1 1 1 (7) 1 1 1 (7) 1 1 1 (7) 1 1 1 (1) 1 1 1 (1) 1 1 1 (1) 1 1 1 (1) 1 1 1 (1) 1 1 1 (1) 1 1 <td>A (1) 目 □ [2)借入資本金 (1) (1) □ □ [2)借入資本金 (1) 資本金 (1) 資本金 (1) 資本金 (1) 資本金 (1) 資本金 (1) 資本金 (1) (1) (1) (1) (1) (1) (1) (1) (1) (1)</td> <td>A (1) 目 [2] [2] [2] [2] [2] [2] [2] [2] [2] [2]</td> <td>A (1)目 C (1)借入資本金 (1) 備入資本金 (1) 備入資本 (1) (1) (1) (1) (1) (1) (1) (1) (1) (1) (1) (1) (1) (1) (1) (1) (1) (1) (1) (1) (1) (1) (1) (1) (1) (1) (1) (1) (1) (1) (1) (1) (1) (1) (1) (1) (1) (1) (1) (1) (1) (1) (1) (1</td> <td>A (1)目 (1)消失考金 (1)消失考金 (1)消失考金 (1)消失考金 (1)消失考金 (1) (1 + 1) <th< td=""><td>A C(1) = C(2)(告/5)/5 × 2 C(1) = C(2)(E/5)/5 × 2 C(2)(E/5)/5 ×</td><td>A C(1) = 10 (1) (1) (1) (1) (1) (1) (1) (1) (1) (1) (1) (1) (1) (1) (1) (1) (1) (1) (1) (1) (1) (1) (1)</td><td>A (1) 目 □ (1) 1<</td><td>A (1) = 1 (2) 借入資本金 (1) 目 = 1 (2) 借入資本金 (1) 目 = 1 (1) [1 = 1<</td><td>○ ○ ○○○○○○○○○○○○○○○○○○○○○○○○○○○○○○○○○○○○</td><td>$\frac{1}{2} \left[\frac{1}{3} \left[\frac{1}{3} \left[\frac{1}{3} \right] \right] \right]$ $\frac{1}{3} \left[\frac{1}{3} \left[\frac{1}{3} \right] \left[\frac{1}{3} \right] \left[\frac{1}{3} \left[\frac{1}{3} \right] \left[\frac{1}{3} \right] \left[\frac{1}{3} \left[\frac{1}{3} \right] \left[\frac{1}{3} \right] \left[\frac{1}{3} \left[$</td><td>$\begin{array}{$</td><td>$\begin{array}{$</td></th<></td>	A (1) 目 □ [2)借入資本金 (1) (1) □ □ [2)借入資本金 (1) 資本金 (1) 資本金 (1) 資本金 (1) 資本金 (1) 資本金 (1) 資本金 (1) (1) (1) (1) (1) (1) (1) (1) (1) (1)	A (1) 目 [2] [2] [2] [2] [2] [2] [2] [2] [2] [2]	A (1)目 C (1)借入資本金 (1) 備入資本金 (1) 備入資本 (1) (1) (1) (1) (1) (1) (1) (1) (1) (1) (1) (1) (1) (1) (1) (1) (1) (1) (1) (1) (1) (1) (1) (1) (1) (1) (1) (1) (1) (1) (1) (1) (1) (1) (1) (1) (1) (1) (1) (1) (1) (1) (1) (1	A (1)目 (1)消失考金 (1)消失考金 (1)消失考金 (1)消失考金 (1)消失考金 (1) (1 + 1) <th< td=""><td>A C(1) = C(2)(告/5)/5 × 2 C(1) = C(2)(E/5)/5 × 2 C(2)(E/5)/5 ×</td><td>A C(1) = 10 (1) (1) (1) (1) (1) (1) (1) (1) (1) (1) (1) (1) (1) (1) (1) (1) (1) (1) (1) (1) (1) (1) (1)</td><td>A (1) 目 □ (1) 1<</td><td>A (1) = 1 (2) 借入資本金 (1) 目 = 1 (2) 借入資本金 (1) 目 = 1 (1) [1 = 1<</td><td>○ ○ ○○○○○○○○○○○○○○○○○○○○○○○○○○○○○○○○○○○○</td><td>$\frac{1}{2} \left[\frac{1}{3} \left[\frac{1}{3} \left[\frac{1}{3} \right] \right] \right]$ $\frac{1}{3} \left[\frac{1}{3} \left[\frac{1}{3} \right] \left[\frac{1}{3} \right] \left[\frac{1}{3} \left[\frac{1}{3} \right] \left[\frac{1}{3} \right] \left[\frac{1}{3} \left[\frac{1}{3} \right] \left[\frac{1}{3} \right] \left[\frac{1}{3} \left[$</td><td>$\begin{array}{$</td><td>$\begin{array}{$</td></th<>	A C(1) = C(2)(告/5)/5 × 2 C(1) = C(2)(E/5)/5 × 2 C(2)(E/5)/5 ×	A C(1) = 10 (1) (1) (1) (1) (1) (1) (1) (1) (1) (1) (1) (1) (1) (1) (1) (1) (1) (1) (1) (1) (1) (1) (1)	A (1) 目 □ (1) 1<	A (1) = 1 (2) 借入資本金 (1) 目 = 1 (2) 借入資本金 (1) 目 = 1 (1) [1 = 1<	○ ○ ○○○○○○○○○○○○○○○○○○○○○○○○○○○○○○○○○○○○	$ \frac{1}{2} \left[\frac{1}{3} \left[\frac{1}{3} \left[\frac{1}{3} \right] \right] \right] $ $ \frac{1}{3} \left[\frac{1}{3} \left[\frac{1}{3} \right] \left[\frac{1}{3} \right] \left[\frac{1}{3} \left[\frac{1}{3} \right] \left[\frac{1}{3} \right] \left[\frac{1}{3} \left[\frac{1}{3} \right] \left[\frac{1}{3} \right] \left[\frac{1}{3} \left[$	$ \begin{array}{ $	$ \begin{array}{ $

※:「団体名」は、一部事務組合については略称で表示。各組合の正式名称は以下のとおり。 「野上病院組合」・・・・「国民健康保険野上厚生病院組合」 「那賀病院組合」・・・・「ビユ所護病院経営事務組合」 「部済所相合」・・・「ビユ所護病院経営事務組合」 「総有病院組合」・・・・「公立記書病院組合」

-121-

		その色			47, 578	54, 317					12, 196					114,091	. 企業債 本	Ħ			2, 856, 196	10, 200, 688	1, 919, 094	8, 712, 230	04 100
	1	・建設改良 イ のための	令業債	4, 000	404, 508	213, 544	508, 416	19, 653	3, 206	26, 756	24, 317	140, 108	519, 855	229, 831	465, 533	2, 559, 727	. 6		₄ 0 ‡	奉	333, 596	1, 576 1	23, 328	4, 290	
	(2)企業債償還金	r		4, 000	452, 086	267, 861	508, 416	19, 653	3, 206	26, 756	36, 513	140, 108	519, 855	229, 831	465, 533	2, 673, 818	舟		بر # f	ずん	409, 695	203, 864	140, 839	279, 876	
	0		うち 建設利息														8. 他会計繰入金		ŝ		743, 291	205, 440	164, 167	284, 166	
			うち 職員給与費 <u></u>														:実質財源 8 	₩ ₩ ₩		J (H+I)					
2. 資本的支出	(1) 建設改良費		<i>I</i> (<i>i</i> and	3, 654, 195	661, 131	33, 567	602, 524		56, 825	208, 789	21, 768	91, 608	459, 090	1, 654, 988	172, 685	7, 617, 170	 6. 当年度同 7 き年度ホ 	きまして 未借入又	は未発行 の額	1					
	箱 計 (۵	(A-(B+C))	3, 582, 981	862, 840	195, 505	874, 469	19, 653	6, 925	200, 476	80, 018	55, 593	789, 170	1, 616, 812	681, 644	8, 966, 086	 41 5、補てん財 5、 5、 41 5、 41 5 5、 41 5 5、 41 5 41 5 41 5<	また (▲)		H (F-G)					
	前年度同意	寺債 で今年 度収入分	0														ì	<u>†</u> a	$(1) \sim (7)$	G	79, 534	251, 097	105, 923	236, 471	
			繰越財源充 当額 B																っち 消費税 及び地方消 #88%★65	其忧真本的 収支調整額				28, 692	
	萜	(1)~(10)	۷	3, 582, 981	862, 840	195, 505	874, 469	19, 653	6, 925	200, 476	80, 018	55, 593	789, 170	1, 616, 812	681, 644	8, 966, 086		(1)その他						28, 692	
	(10)その他			1, 440	1, 000			19, 653				520		960	13, 025	36, 598		(6)繰 越 T 主 答 本	4 X F I						
	₩ <	핎																(2)積立金() 調 ロイ	<u>ر</u> ،						
	(8)県補助金(904, 350		1, 338	24, 503			130, 879	370	370		576, 002	57, 786	1, 695, 598		(4)当年度 (4) ələtələtə	金色公額						
	■	野							1, 925		42, 625	4, 819	6, 825		70	56, 264		3)繰越利益 (/ 페 속 속	机 化 電						
	(6)固定資産 ((1)	売却代金													127, 874	127, 874		(2) 当年度分 ((留保資金			251, 097	105, 923		
	(5) 他 余 計 (Ē.									5, 865					5, 865	4.補てん財源	 (1) 過年度分 (留保資金		79, 534			207, 779	
	(4) 他 会 計 (<																(2) 不 足 額 (Ŀ	79, 534	251, 097	105, 923	236, 471	
	(3) 他 会 計 (핖			203, 830	12, 241			2, 863	36, 197	13, 072				218, 343	486, 546	3.差 引 D·	(1)差 額(
	(2)他会計()	質		743, 291	1, 610	151, 926	284, 166		2, 137	8, 350	5, 036	49, 884	330, 345	129, 050	155, 046	1, 860, 841		<u>a</u> t ((1) ~ (5)	ш	3, 662, 515	1, 113, 937	301, 428	1, 110, 940	10 010
		イキのも																(5)その他			4, 320	720			
		ア 建設改良 ′ のための	企業債	1, 933, 900	656, 400	30, 000	565, 800			25, 050	13, 050		452, 000	910, 800	109, 500	4, 696, 500		(4)他会計へ()のませる()							
1. 資本的収入	(1)企業債			1, 933, 900	656, 400	30, 000	565, 800			25, 050	13, 050		452, 000	910, 800	109, 500	4, 696, 500			長期借入 金返還額						
		存※ 他		南市	₽	₽	函 中	山 猛	町みち	智勝浦町	★ □	野上病院組合	那賀病院組合	御坊市外病院組合	紀南病院組合			ہ +	ր է%		南市	¥	₽	€ €	1

平成24年度 病院事業に係る資本的収支 (#位: キ用) 第3-4表

「団体名」は、一部事務組合については略称で表示。各組合の正式名称は以下のとおり。 「野上病院組合」・・・・「国民健康保険野上厚生病院組合」 「那賀病院組合」・・・・「幼兄那賀病院経営事務組合」 「御坊石市社」・・・・「幼坊市火工を可執院経営事務組合」 「紀南病院納価合」・・・・「公立紀南病院組合」 ... ※

40,062 227, 031 2, 282, 918 4, 234, 340 8, 377, 238 4, 845, 458 4, 539, 595 48, 329, 032

4, 587 44, 547

5, 000 44, 547 23, 973

3, 106 35, 669

9, 942

9, 942

5, 865

18, 108

49, 884

49, 884 330, 345 129, 050 373, 389 2, 353, 252

181, 643 196, 735 273, 287

75

75

67

67

330, 345 129, 050 281, 417

461, 040 91, 972

1, 892, 212

100, 000

50,000

50,000

1, 363, 465

38, 776

38, 776

357, 020

967, 669

1, 413, 465

52, 263

36, 300

紀南病院組合 御坊市外病院組合

t the

5, 280 11, 100

32, 326

181, 576 196, 735 273, 212

181, 643 196, 735 273, 287

3, 106 25, 727

53, 106 35, 669

19, 937

237, 236 985, 905 1, 890, 099 649, 318 10, 327, 288

600 1, 800 5, 520 6, 960

60, 031 236, 145 60, 081

那智勝浦町 串 本 町 野上病院組合 那賀病院組合

第3-5表 平成24年度 病院事業の財務・経営分析に関する各種比率

1	2 + 2	く \$\$ \$ }		AT A		+ = =	ł											<u> </u>			
			14 立 医 素 一 服 兼 一 服 兼	対総応	費用比率)	(1)一日半均患者数	S	(2) 外米人院 串来中政
	8			2	(%)	(%)	<u>≁</u> (%)	一般病床 イミ	療養病床 ウ 結	結核病床 工 精神	精神病床 才 感 4	染症 床 計	ア 一般病床	床 イ 療養病床	ま ウ 結核病床	 工精神病床 	才感殺 後後 任	#	ア ス 照 イ	本 米	+ ®
		82.0 9.2 97.0 8.9 95.8 9.9	2 10.0 9 9.6 9 11.0	22.8 8.9 9.9	r- 8 6	109.4 124.6 121.1	0.6	60.0 78.6 74.0					60. 0 65. 78. 6 86. 72. 1 74.	5.2 6.1 4.0				65.2 86.1 72.1	90 236 113	254 633 363	222. 3 180. 1 214. 9
一 一 一 一 一 一 一 一 一 一 一 一 一 一 一 一 一 一 一	0 20			ഹ്'		32.3	I	90.3	I	1	1	-	- 1	0.3	-	1	I	89.1	271	579	143.4
	8 5	83. 7 18. 87. 8 10.	3 22.0 7 11.7	0 18.3 7 10.7	78. 2 83. 9	13. 7 27. 7		39.9 77.3	67.0 63.6					9.9 67. 7.3 63.	9			48.9 71.8	35 108	213	214.2 133.0
	0 ~	0	3.0	14.		164.9 16.3		75.4 75.6			93.1		<u></u>	4 9		93. 1		73.8 69.3	96 213	306 307	
	- 4	0.00	0.0	12 8		75.0 28.6		80.0 64.9			75.7		0 6	0.0		75.7		79.0 66.9	240 270	514 632	
			8 6	9.		3.5	T	87.4	71.1	+	50.8 65.6	2.6	9	3.5 71.	-	63.8 74.1	2.6	78.3 75.4	437 192	901 433	138.4
11.患	1.患者数				-	12. 患者一人一日	日当たり診療収入	(人 (円)													
(3)聯	(3) 職員一人当たり患者数	者数(人)				返								(2)外来							
と 困	医師入院 / 医師外来	外来計	ア 看護部門 入 院	イ 看護部門 外 来	#	7 投 薬 イ	注発し	千 術 等 H	検 査 才 放	射線 カ 入	熊 羊 給	食々その	も かんしん	7 初診 #	林 人 単 参 林 本	4 ウ投 薬		才 手 街 等 」	大 検 査 ≜	牛放射線	クその他
ir ir	4.8	8	5			702 752	2,784 3,799		1, 681 653				212 33, 376 44					325 371	2, 253	754 2.679	1, 675
"有新 中田客 中日市	- 4 - 0	10.6 15. 8.3 14	1 5	9 1 9	00 00 0 10 0	333	420	8, 079	672 504		26, 564	1, 535 1,	698 39, 719 44	424 45	-		1,055	430	2,483	1, 038	831
- 5- 5	2 1 3	2 1 6					1 100	1	1 00				1 10		c	ų	4				
	7.8	- 41	- 2 -	·		581	809	1, 697	885 885				334 23, 23, 23,		Ÿ	o 4 ·	1.	2, 761	1, 148	832	1,416
⊨ dn	8.3	6	0 ~	1. 2	ri 61	423 572	2, 663 908	2, 856 1, 804	883 655				348 27. 923 21.			ಳೆಣ		1, 820 211	1, 1/4 824	910 499	1,409 2,329
án .c	4.9	7.0 12. 9.2 15.	0 0.9	9 1.3	5 5	403 969	526 1,920	10, 193 6, 700	540 1, 225	203	29, 056 1 16, 256 1	1, 546 3. 1, 728 1.	064 45. 742 31.	532 33 331 34	391 560 344 566	00 33 56 167	2,660	478	2, 882 2, 175	2, 418 1, 347	2, 142 2, 172
Δn	5.9	2	0 0			586	659	12, 125 8, 442	559 745				022 43. 488 37.				1.	1, 496	2, 733 2, 376	1. 479	2, 364
12. (§	12. (続き) 13. 職員	ー人一日当たり	14. 患者一人・	- 人一日当たり薬品費	3費(円) 1	者	6. 薬品使用効率	(%) z	17. 診	17.診療収入に対する	- 6훼合 (%)		18. 医業収	医業収益に対する割合	(%)	19.検 査					
名 (2) 外	本 来 (1) 医 師	 (収入(円) (四)看護部門 (2)看護部門 	1)投薬	(2)注 射	4	 一人一田 当たし幣 (1) 	1)投 薬 (2))注 射	計 (1)投	[1] 投薬収入 (2) 注身	注射収入 (3) 検査	收入 (4)放射	線 (1)職	員 (2) 薬 品 ਭ	6	(1) 患者百人	当たり((2) 検査技師一.	人当たり (3)放射線技師·	一人当たり
	*					良付 科質						ġ	中 器	<u></u>	4 林	F 検査件数	イ技党線にする	ア 検査件数 、	イ 検査収入 7	7 検査件数 1	「放射線」
JC.	368	35. 35.			-	(Ħ)		118.3	115.9	1.7	10.7	13. 3	2	9			±		(千円) 36, 624		19.4 19.4
	9, 590 299, 9 8 022 279 4	942 65. 470 50		2, 380	2, 703	42		104.0	71 0	1.3	11.2	8.9 10.6		6 6	7 1 12.1			83, 867	34, 135 40, 685	5, 685	46, 120
동 1 년 년 년 년 년 년 년 년 년 년 년 년 년 년 년 년 년 년	397	188	15 541		- ei	1 22		58.9	58.4	1.2	- 8	8.8	4.6 45.	100	.4 13.8	8 204	22		41, 330		
	101	576 44.	ei e	-	40	642	117.4	110.7	116.3	29.8		8.1	50	2 27.	6 4						21, 317
	11, 669 436, 313, 436, 3	316 54.	985 2, 424	1, 134	4, 271	670	109.6	107.6	109.0	19.7	8.0	6.5	5.0	0 01	. u .	0.00		57, 033	31, 013 19, 825	4, 508	23, 159
án ár	543 563	383 41. 392 55.	2.	2	6 6 6	700 546	100. 0 50. 4	103.7 72.9		15.4	4.4	5.1	5 5	6 10	3 10 4	04					14, 057 29. 283
T /= A	186	067 50.	•	i — c	1014	592	9.96.6	90.1		2.7	0.7	10.1			0.00	9.9	-				35, 797
	808	552 55.		1, 1,	i ~i	389	97.0	80.8	86.5	4,8	7.4	8.2	2	6	5 62	1 01					28, 516
20.室	室料差額					21	1.百床当たり職	職員数(人)										22. 一床当たり	固定資産(千円)	(E	
名 (1) 一 同	ー人一日当たり徴収額 国会具本 イ 国会是加	(H)	10 10 10	(2)室料差額 収益対	(3)室料差額(収益対	(4) 室料差額 (1 対象病床	1)医師(2)	(2)看護部門 一一	* / ** **	改善 4 均能要求	(3) 薬剤 ====================================	薬剤部門 (4)事務部門	8門 (5)給食部門	(6)放射 部	線 (7)臨床検査 門 部 門	图 (8)その他 部 問	4	償却資産			
<u>`</u>	~	、資料	工育・支援		桀丑	楼对楼 林林 《》 《》		<u>`</u>	nia ate		医助于								う た 御 参	うち 器械備品	
海橋右南本田	16, 800 15, 750 10, 500			0 4,0 0 3,1 0 3,1	2.2 1.9 2.1	30.0 26.7 29.3	14 16 14	98 75 88	76 67 74	u + a	16 4 7	4 4 4	12 11 16		m ≠ m	5 11 5 14 3 9	148 129	33, 894 28, 624 13, 598	22, 19, 11	10, 284 3, 253 2 196	
- HE HE	8 8 1	250 4.	725 1, 050	5		22.0	11	3 f2	69		- un I		2 0 1							5, 394	
	150	520 1. 670 1		- ~		22. 2 29. 3	5 G	51	29	12	10		11						4,808	867	
	350	5, 250 3, 150 1 575 1 575	- 1		1.5	20.0	00 LC	Q 2	50 42	90	13	40	0 4	- 4		13		30, 465 14 934	22, 210	7, 531	· (国本 (四本) (四本)
		6, 300 1, 9, 83				25.3	16	82	24	,	e 0	14	15	0 6					23, 725	3, 189	「野上病院組合」
	3	.7				1.1.1.1.1				c	ç	~	10	ц					12 210	OLV C	

:「団体名」は、一部事務組合については略称で表示。 各組合の主な時にはいっとおり。 野上病院組合」・・・「国民健康保険肝」厚生病院組合」 野生病院組合」・・・・「国民健康保険肝」厚生病院組合」 部防病が病院組合」・・・「「全社正得病院建善事務組合」 活得病院組合」・・・「公立記得病院建善事務組合」

1 4 総資本利益率(96)= <u>当年度経常利益</u> × 1 0 0 <u>期首総資本+期末総資本</u> × 1 0 0 2 (注) ^{総資本=} 員俄·資本合計	1.5 総収支比率(%)= ^{総収益} × 1.0.0 総費用 × 1.0.0 1.6 経常収支比率(%)= 経常収益 × 1.0.0	17 医業収支比率(%)= 医業収益 × 100 医業費用 × 100 18 利子負担率(%)= <u>支払利息+企業債取扱諸費</u> × 100	 19 企業債償還元金対減価償却比率(%) = <u> </u>	21 企業債利息対料金収入比率(%) = 企業債利息 × 100 料金収入 × 100 22 企業債元利償還金対料金収入比率(%) = <u> </u>	 23 職員給与費対料金収入比率(%) = 職員給与費 × 100 料金収入 × 100 24 職員一人当たり医業収益(千円) = 医業収益 × 100 	2.5 職員一人当たり有形固定資産(千円)= 期末有形固定資産 × 10.0 ^{過盐} 訪願職員+資料訪願職 2.6 経常損失比率(%)= 経常損失 × 10.0 医参いさ × 10.0	医米状血 2.7 累積欠損金比率(%)= <mark>累積欠損金</mark> × 100 医業収益 × 100 2.8 不良債務比率(%)= ^{試蝕債-(試納種-B軽機納源)} × 100
院事業の経営分析に用いられる各比率の算出方法(その1 問定資産構成比率(%)= 固定資産+流動資産+繰延勘定 	2 固定貝債構成比率(%)=	 4 固定資産対長期資本比率(%) = 因定資産 5 固定比率(%) = 因定資産 × 100 5 固定比率(%) = 因定資產 × 100 	 6 流動比率(%) = 洗動資產 × 100 7 当座比率(%) = 現金預金+未収金 × 100 	8 現 金 比 率 (%) = <u>現金預金</u> × 100 流動負債 × 100 9 自己資本回転率 (回) = <u>期首自己資本+期末自己資本</u>	(注)自己資本含+剩余金 (注)自己資本含+剩余金 (注)自己資本含+剩余金 (注) 自己資本含+剩余金 医業収益 (回) = 医業収益 (10 固定資産回転率(回)= 期首固定資産+期末固定資産 2 2	 1 減価償却率(%) = 当年度減価償却費 有約82度者+期882度者-1地-進転職定+当時減価損責 1 2 流動資産回転率(回) = 医業収益 加労活動務本人間合素の 	

-124-

る各比率の算出方法(その2)	9 投薬薬品使用効率(%)= 葉品収入(投薬品) × 1000 投薬薬品使用効率(%)= 校華用華品書 × 100
完患者数x 100 商床数	
年延入院患者数 入院診察日数	1 1 医療材料消費率(%)= 医療材料費 × 1 0 0 入院外来ID# × 1 0 0
何延外来患者数	1.2 診療収入に対する割合(96)
外来診療日数 主証外李串考数	投薬注射収入 = $ { $
〒〒1111-1100 年延入院患者数 × 100	検 査 収 入 = <u>検査収入</u> × 1000 入院外来収益 × 100
年延入院・外来患者数 年延職員数	放射線収入 =
=	
年延職員数 年延外来患者数	薬品費・その他 医療材料費(%)= <u>薬品費・その他医療材料費</u> × 100 医薬収益
▲ 在逛職員数	職員給与費 (%) = 機員給与費 × 1 0 0 ^{医 # ln ±} × 1 0 0
へいが不もな世年を超した。人間の人間の人間の人間の人間の人間の人間の人間の人間の人間の人間の人間の人間の人	14 検 晳 の 状 況
= 入院収益 年延入院患者数	患者100人当たり検査件数 = 年間検査件数 × 100 # # 並入院外来患者数 × 100
= 外来収益 = 年砬外来患者数	患者100人当たり放射線件数 = 年間放射線件数 × 100 年延入院外来患者数 × 100
入院外来収益 在征職昌教	検査技師1人当たり検査件数 = 年間検査件数 年度末検査技師数
薬品費 薬品費 年延入院・外来患者数	検査技師1人当たり検査収入 = 検査収入 年度末検査技師数
= 投薬薬品費 年延入院・外来患者数	放射線技師1人当たり放射線件数 = 年間放射線件数 年度末放射線技師数
 注射薬品費 年延入院・外来患者数 	放射線技師1人当たり放射線収入 = <u>放射線収入</u> 年度末放射線技師数

○病院事業の経営分析に用いられる

患者用給食材料費 年延入院患者数 8 入院患者1人1日当たり給食材料費 = 年 超 入 院 患 年 超 病 床 すす ॥ 11 Ⅱ 觃 業 ļ 外来= 外来= ļ 注 舁 = 1 5 患者1人1日当たり診療収入 = 6 職員1人1日当たり診療収入 = II 7 患者1人1日当たり薬品費 = II II ĸ 3 外来入院患者比率(%)= \prec 嵚 4 職員1人1日当たり患者数 **秋** く院 1 病床利用率(%)= 2 1日平均患者数

第4-1表 平成24年度 観光施設事業(休養宿泊施設・法適用)の概況

定率	有度		制	Т
	管制 型	無し	利用料金	
	#a	2		2
	2)資本勘定 所属職員			
職員数(人))損益勘定 (2 所属職員	2		2
5.休憩料16.	(⊋ ∰) (⊟)	1, 050	1, 050	I
1	(3) その他	1, 732	3, 150	I
(税込) (円)	(2)学生 ((6, 037	6, 300	I
14. 煜 归 村 1	(1) 一般	6, 923	7, 500	Ι
3. 宿泊利用 麦 進載	有明 。 魏	55, 010	78, 679	133, 689
12.休憩利用1	者消貨組 (税 込) (総額千円)	35, 794	22, 964	58, 758
	趈	23, 233	16, 309	39, 542
用状況(人)	(2)延休憩 利用者数	15, 927	3, 981	19, 908
11. 年間利用礼	(1)延宿 者 数 者	7, 306	12, 328	19, 634
	定員 図 (人)	126	139	265
9.客室数	(室)	27	34	61
8.施設面積	(m)	1, 830	4, 180	6, 010
7.総建設費	(千円)	358, 988	702, 596	1, 061, 584
6. 建物面積	(m)	2, 335	2, 433	4, 768
5.管理者		裏磶非	設置	-
4.法通用	M	条例財務	条例財務	I
3.法適用	щ Н	S43.4.1	H17. 4. 1	-
2. 事業開始	н Н	S42.5.1	S46. 2. 8	I
1. 施設名称		国民宿舎白鯨	国民宿舎あらふね	Ι
	団体	大地町	= 本 ■	※ 냲

	(4) 不良債務 比 率	(%)	0.6		-	
5各種比率	(3) 累積欠損 (4) 不良債務 金 比 率 比 率 比 率	(%)	160.9		-	
18. 財務・経営分析に関する各種比率	(2) 営業収支 比 率	(%)	81.1		71.5	*
18. 財務・経 虐	(1)経常収支 比率比率	(%)	8.08	97.6	83.1	*
	名		围	臣		
	袮		푃	₩	뢂 ※	
	Þ		×	88		

※:各事業の「計」のうち、 「18.財務・経営分析に関する各種比率」における各項目は加重平均値を記載している。

第4-2表 平成24年度 観光施設事業(休養宿泊施設・法適用)に係る損益計算書 (###: ŦĦ)

	● H 資 産 H その 色 業 注 業 3 まま	减耗货 四米货	331		331
	し渡り	년 전	8, 033	12, 366	20, 399
	イ 受託工事				
رب ۳	ア商 設	90	98, 277	3 2, 000	100, 277
D (E+F+J) (1)営業費用 E			6 106, 641	6 14, 366	2 121,007
2.総費用	1		4 107,496	16, 716	4 124,212
	十力雑収益	14	404	0	0 404
	14 14 14 14 14 14 14 14 14 14 14 14 14 1	2		16, 310	16, 310
	庫 エ 県補助金 オ				
	七 1 日 1	補 助			
	ミノ 受託工事				
X益 C	ア 受取利息	叉配 当 ひ金	404	0	4
(2) 営業外収益 C	1	书		16, 310	16, 714
		会計 (イ)その { 担金	3, 601		3, 601
	その他営業収益	(<u>7</u>) 句	3, 601		3, 601
	受託工事 ウ その他営業収益	¥			
	¥	()売店収益	3, 453		3, 453
		7)利用収益 ((79, 429		79, 429
B	大吉恵業		82, 882		82, 882
総収描 A (B+C+I (1)			86, 483		86, 483
1. 総収益 /			97, 887	16, 310	114, 197
	殆		町	巪	

			準入外金	1, 000	16, 310
		3 t5	基線	E	16
			堪 撃 水 田 金		
他会計繰入金		うち	HQ 385	1, 000	16.310
9. 估会計				11,0	16.
8.当年度の 8.111111111111111111111111111111111111	未処公判 * 豊今今	置利用の	理欠損金	▲ 139, 173	946
7.前年度か	で ⊖ 簗蔵	金属ない	越久損金	▲ 9,609 ▲ 129,564 ▲ 139,	1. 352
6. 滗遺描			A - D	▲ 9,609	▲ 406
	ちも				
	員 (2)そ				
ר ר	(1)職	名 名			
特別損失					
. ۳	割				
	(3) ₹ Ø				
	定資産	も			
	計(2)固	御		1, 000	
	(1)他会			11,	
4.特別利益				11, 000	
	(3) 経常損益		G – Н	▲ 20,609	▲ 406
	2)経常費用		H (E+F)	107, 496	16.716
圣鸿损益)経常収益((B+C)	86, 887	16 310
経る	(1)給	御田	ڻ E	60	
		オその色	1.		
		工 繰延勘定			
		受 F 北 北 北	ŧ		
~		、企業債 ウ	状泌酶具		
(C+F+J)	ш	ア 支払利息 イ		795	2.350
2.総費用 D	(2) 営業外費用			855	2.350
		名		。 町	旨
		臣		푚	¥

第4-3表 平成24年度 観光施設事業(休養宿泊施設・法適用)に係る貸借対照表 (#位: f=n)

流動負債 F		時(2)未払	未 払 途 (3) そ の 及 び #1 # m	時 (2) 未 社 金 (3) そ の 人 命 及 び 未払費用	時(2)未払金(3)その 入金皮び 未払費用 6,836	(1) 一時(2)米払金(3)その (信入金(2)光切(3)その 米払費用 6,836 6,836
0 · 1/1 201	当金 (2)その 他					
	建債 (3) 他 会計 (4) 引 当		<	<	<	<
	(1)企業債(2)再建					
		C	2	(A+B+C)	(A+B+C) 148,011	(A+B+C) 148, 011 330, 145
		υ				
				日(4)短期 有価証券	(4	(4
			ł	收留(3)所愿品	4 8	¥ + -
			*(6)	t i	ŧ	
3		うち	(1)現金	及び預金		
					6, 488	6, 488 1, 145
	(2) 無 形 (3) 投 資	寬				
		劌! H	(位 副)	3	(▲) 178. 264	(▲) 178, 264 378, 473
		イ 償却資産 ウ 減価償却	ĸ		314, 251	314, 251 1 707, 473 3
		十			5, 536	5, 536
ť	1) 有形固定資産				141, 523	141, 523 329, 000
	Ð				141, 523	141, 523 329, 000
-		条名			唐	
		₽			×	

1	「東海」、東京 (東京) (東京) (東京) (東京) (東京) (東京) (東京) (東		139, 173 141, 015 148, 011 508 508	946 330, 145 330, 145	946 139,173 471,160 478,156 508 508
	益剩余金	ア減 債 /利 益 / ク 建設改良 積 立 金 積 立 金 積 立 金	. 928 1. 245	946	. 982 1. 245
	(2)利益	エ 事工再評価オその他 負担金 様立金	25.811 🔺 137	85, 858	111, 669 🔺 136,
)資本剰余金	ア 国 庫 イ 県補助金 <mark>ウ コ</mark> 補 助 金	125, 811 100, 000	172, 858 87, 000	298, 669 187, 000
 9. 剩余金 I 	<u></u>	他 会 計 借 入 金	▲ 12, 117	173, 804	161, 687
	入資本金	マ金繊細ノキ	20, 412 20, 412	72, 581 72, 581	92, 993 92, 993
г	已 (2)借	文文	132, 720 20,	83, 760 72,	216, 480
負債合計 8.資本金 ト		(E + F)	6, 996 153, 132	156, 341	6, 996 309, 473
7.1		回 存 化	大地町	串 本 町	1 4

第4-4表 平成24年度 観光施設事業(休養宿泊施設・法適用)に係る資本的収支 (#44:3+11)

		建設改良 イ そ の 他 のための	:業債	6, 389	18, 040	24, 429	
	(2)企業債償還金	ず で の	4 4	6, 389	18, 040	24, 429	
			うち 費 建設利息				
的支出	建設改良費		うち 職員給与費	1, 543		. 543	
2. 資本的支出	計 (1)建設		+C))	7, 932	18, 040	6, 972	
	雑	★順 c - 1 + 度収入分 D	C (A-(B+C))		82	25,	
	前年度		繰越財源充 当額 B				
	+α	(1) ~ (10) 3 t	繰越 A 当額	7, 932	18, 040	25, 972	
	事 (10)その他						
	県補助金 (9) エ 3 会 古 、	뀐					
	庫 (8)	a l					
)固定資産(7)国 まれよろ は						
	(5) 他 余 計 (6) は ま ぐ	田		7, 932	18, 040	25, 972	
	(4) 他 余 計 年 今 4	く 里					
	許 (3) 他 余 許 ◆	式 打					
	(2) 他 余言	ĸ					
		建設改良 イ そ の のための	業債				
. 資本的収入)企業債	と で し	令				
-	<u>u</u>	国体名		太 地 町	串 本 町	홞	

9.企業債	在		_	20, 412	72, 581	92, 993
		うち	基線 学本 学社		18, 040	25, 972
金		t,	基線準入準入			
8.他会計繰入3		ŝ		7, 932	18, 040	25, 972
順	¥ ⊾(●		(I+н) г			
6.当年度同	意等債で 未借入又	は未発行 の額	-			
計	源不足額 (▲)		H (F-G)			
	. μα	$(1)\sim(1)$	J			
		うち消費税 及び地方消	費税資本的 収支調整額			
	(1)そのも					
	(6)繰 越一 十主冬冬	E III				
	(5) 積立金(د ،				
	(4)当年度 ^{11,4} 1400	を置いて、				
	 (3)繰越利益 = (3) 繰越利益 = 	КΥ				
_	(2)当年度分 福米軸空	展 留 保 途 金				
4.補てん財源	 通年度分 = 塩米肺空 	读目◎ 留保資金				
ш – С	(2) 不 足 額	9	Ŀ			
3.差引 D	(1)差額					
	1 α	$(1) \sim (5)$	ш	7, 932	18, 040	25, 972
	(5)そのも					
_	 (4) (X				
2. 資本的支出	+ 4	長期借入				
	•	体名		碁	★	- 1 8
		₪		×	-	

簡易水道事業の概況
平成24年度
第5 1 表

$ \begin{array}{c c c c c c c c c c c c c c c c c c c $		1.事業開始年月	月日	2. 施 設							-	o.米 320				4.	4.44.14						
3 休 名 様 月 第 千月 四人口 人 口 地 長 峰 東 隆 隆 隆 隆 隆 隆 隆 隆 隆 隆 隆 隆 隆 隆 隆 隆 隆 隆		業創	供用開	区域	計画給水	現在給水	導 水 總	法水德	配水倉	浄 水 調	配水肥	配水能力	(2)年 間(- 日最大	年間総(有収率	-	供給単価	(家庭	_		9	1)現行料:
(m) (m) <th>夲</th> <th>町</th> <th>щ</th> <th>ц К</th> <th></th> <th>п ~</th> <th></th> <th></th> <th></th> <th>直</th> <th>直</th> <th></th> <th>彩祀水重</th> <th>配 水 置</th> <th>В К</th> <th></th> <th></th> <th><u>(7</u>.</th> <th>基本水量</th> <th>-</th> <th>超過料金</th> <th>11ヶ月10 ㎡当たり</th> <th>施年</th>	夲	町	щ	ц К		п ~				直	直		彩祀水重	配 水 置	В К			<u>(7</u> .	基本水量	-	超過料金	11ヶ月10 ㎡当たり	施年
第 55:10 55:20 126 52:40 126 32:44 2 24:45 23:30 65:30 77.40 64:71 61 77.40 64:71 61 77.40 64:71 61:1 <t< th=""><th></th><th></th><th></th><th>3</th><th>3</th><th>3</th><th>(m)</th><th>(u)</th><th>(u)</th><th></th><th></th><th></th><th>ີ (ມີ</th><th></th><th>(u)</th><th>(2)</th><th>Ê</th><th>Ê</th><th>(¹u)</th><th>Ê</th><th>\sim</th><th>料金(円)</th><th></th></t<>				3	3	3	(m)	(u)	(u)				ີ (ມີ		(u)	(2)	Ê	Ê	(¹ u)	Ê	\sim	料金(円)	
末 市 534, 6 15 532, 6 1 544 2 54 5911 390 1,476, 53 3937 1911 2100 2100 2100 2100 210	南	I. 5.	. 9.				1, 345		32, 684	4	4					79.6	77.40		10	945	81	976	
Image: 1 S27 Im	₩		S55.4.		302	118	624	664	5, 414	2	2	112		34			1, 476. 35		10	2, 100	210	2, 100	
 第一番 15 3 24 1 5 1 31 50 1 156 1 200 1 76 1 445 3 20 1 45 3 24 1 45 3 25 1 45 3 25 1 5 3 2 4 1 5 3 2 5 <li1 2="" 3="" 5="" 5<="" li=""> 1 5 3 2 5 1 5 3 2 5<td>뎠</td><td><u>.</u></td><td>10.</td><td></td><td>16, 114</td><td></td><td>14, 478</td><td></td><td></td><td>22</td><td>42</td><td></td><td></td><td>4, 363</td><td></td><td></td><td></td><td></td><td>20</td><td>2, 310</td><td>95</td><td>1, 155</td><td>H17. 5.</td></li1>	뎠	<u>.</u>	10.		16, 114		14, 478			22	42			4, 363					20	2, 310	95	1, 155	H17. 5.
の 1 <td>[H]</td> <td>ŝ</td> <td>م</td> <td></td> <td>1, 762</td> <td>1, 465</td> <td>1,949</td> <td>2,449</td> <td></td> <td>4</td> <td>10</td> <td>1, 023</td> <td></td> <td>1, 034</td> <td></td> <td>66.1</td> <td></td> <td></td> <td>10</td> <td>682</td> <td>74</td> <td>682</td> <td>H17. 10.</td>	[H]	ŝ	م		1, 762	1, 465	1,949	2,449		4	10	1, 023		1, 034		66.1			10	682	74	682	H17. 10.
$\tilde{\mathbf{x}}$ $\tilde{\mathbf{F}}$ $\tilde{\mathbf{F}}$ \mathbf{x} <	е Ш		. 7	66, 862		3, 022	4, 246	21, 732		5	17	1, 965	332, 640	1, 358						1, 000	40	1, 400	
$ \begin{array}{c c c c c c c c c c c c c c c c c c c $	美野	ć	S29. 4.	10, 273		4, 584	18, 778	18, 270		7	21			3, 209				181.11	10	1, 365	176	1, 365	
康山市 [13.2.1] [13.4.1] 4,908 6,795 4,709 1.823 5,710 41.527 4 16 3,308 545,720 1.751 468,107 85.8 260.88 151.80 10 1.200 140 1.300 143 19. 斯 13.2.1 [13.4.1] 4,908 6,735 4,913 7,772 755 10,946 1 1 1 3.22 64,827 3.22 3,022 51.0 843.84 70 2.205 147 1.44 9 9 斯 13.2.1 [14] [15.2.3.1 (32.4.1 7,717 5.232 4,913 7,722 64,913 7,722 64,923 752 14,37 148,107 85.8 7.00 15.75 148 19 田 11 3.23 7,31 32.4,1 7,717 5.232 4,913 7,702 7,10 41,568 10 7,568 19,306 8 944 10,08 894 994 30,722 16 5,093 739 65 1,30 736 76 0 40.28 18,77 10 1,575 148 19 田 11 3.33,1 3.94 11,909 8,940 30,722 116,568 10 7 26 6 0,48 1,300,426 4,853 1,033,735 76 0 40.2 8 18,77 10 1,575 141 19 田 11 3,917 1 0,701 1,091 1,091 1,090 1,091 1,011 1,01	つらま	.9	4	18, 389	520	231	200			2	2	153		148					10	1, 004	116	1, 004	
We here S28.12 Id 3.56 1,070 413 7,772 706 10,946 1 1 333 23,062 51.0 843.84 278.45 10 2.205 147 2.205 141 M1 Her S28.12.14 S29.4.1 7.771 5.222 4.913 10.00 1.734 5.935 33 55.9 1.60 1.66 1.602 68.6 6.60 1.734 1.6.75 141 2.705 141 1.717 1.525 143 1.5.75 141 1.4.44 19. 1.003 19.44 1.01 1.741 1.5.75 141 1.717 1.5.23 143 1.5.76 143 15.75 141 1.71 1.741 1.743 1.757 1.43 1.55 1.44 1.00 1.60 1.60 1.60 1.60 1.60 1.60 1.60 1.60 1.761 1.44 1.00 1.416 1.93 1.720 1.161 1.720 1.161 1.720 1.161 1.416	度日		4	4, 908		4, 709	1, 823		41, 527	4	16			1, 751					10	1, 200	140	1, 340	
III E28. 3.31 S29. 4.1 7.717 5.252 4.913 800 1.744 5.01 55.06 165.36 166.30 87.8 15.536 166.30 8 1.120 141 1.215 141 1.91 III III E28. 3.1 S29.4.1 7.717 5.522 4.913 93.206 17 6.048 1.303.735 76.0 403.28 182.77 10 1.575 141 1.20 120 120 120 120 120 120 120 120 120 120 121 141 10. <	鐳	12.	S29.	3, 561	1, 070	413	7, 772	705	10, 946	-	-	332		332		51.0			10	2, 205	147	2, 205	
III III III III III III III III III II	Ξ	ć		7.717	5, 252		800	1, 754	59, 835	e	5	1, 321	602, 368	2, 091	529, 078				8	1, 120	147	1, 414	
m m s32 8 1 8 9.40 30.722 16.560 10 26.40 1,000 8.94 9.940 30.722 16.560 10 10.60 130 10 10.60 130 10.14 100 682 844 10.00 894 2.048 13.527 89.735 5.64 1,401.45 10 10.60 130 10.01 680 680 6.068 2.048 13.527 89.735 7.25 16.1 7.20 14.4 10.72 14.4 10.72 14.4 10.72 14.4 10.72 14.4 10.72 14.4 10.72 14.4 10.72 14.4 10.74 10 10.66 14.1 14.1 14.1 10.747 10 14.6 14.1 14.7 11.4 10.7 10.747 10 14.6 14.4 14.7 10.7 14.4 10.7 14.1 14.7 14.7 14.7 10.7 10.7 11.4 14.0 14.1 14.1	≡ ⊞			27, 642	14, 306	10, 513	14, 409	45, 649	193, 206	17	66		1, 360, 426	4, 853					10	1, 575	147	1, 575	
$\frac{1}{5} \times \frac{1}{81}$ 533. 7. 1 534. 7. 1 13. 917 6, 660 6, 068 2.048 13. 573 664. 566 92. 5 105. 30 110. 14 10 682 84 720 Hi6.1 $\frac{1}{10}$ 11 m 532. 7. 1 13. 917 6, 660 9. 73 16. 14, 750 96. 15. 20 10. 14 10 682 84 720 Hi6.1 $\frac{1}{10}$ 11 m 232. 7 10 20.24 1.43 10. 702 1.33 1.39 1.55 16. 144, 750 93. 6 10. 16 882 10. 144 10 88 11.44 Hi6.1 $\frac{1}{5}$ 37. 7 10 30. 4. 1 1.30 1.39 1.55 10. 1.44 10. 722 11.61 13. 144 10. 726 13. 144 10. 726 11.44 10. 726 11.44 10. 726 11.44 10. 726 11.41 10. 726 11.41 10. 726 11.41 10. 726 11.41 10. 726 11.41 10. 726 11.41 10. 726 11.41 10. 726 11.41 10. 726 11.41 120 11.41 120	庵			8, 984	11, 090	8, 984	9,940	30, 722	116, 586	10	26		1, 401, 954	4, 697					10	1, 050	130	1, 050	
$\vec{\pi}$ III 227 916 126 1652 1.236 205 100 816 195 20 100 810 110 $\vec{\pi}$ III 227 910 123 1656 1136 116 116 810 116 810 1172 126 126 126 126 126 1275 1663 117 129 1147 120 126 126 1276 126 1276 126 1276 126 1147 120 1276 1147 120 1265 1276 126 1276 126 1276 126 1276 126 1276 126 1276 126 1276 126 1276 126 1276 126 1276 126 1276 126 1276 126 1276 126 1276 126 1276 126 1276 126 1276 126 1276	なべ	Ч.	2	13, 917	6, 960		2, 048	13, 527	89, 723	9	E			2, 643					10	682	84	720	
	三幅	9.	S28. 1.		12, 036		361	8, 042	185, 819	7	14	4, 905	1, 459, 710	4, 652					10	840	96	840	
$ \begin{array}{cccccccccccccccccccccccccccccccccccc$	嶣	. 7.	S33. 4.	23, 024	2, 910	1, 139	159	3, 873		6	10	728		598					8	787	42	924	
響勝漸町 231.11.21 234.4.1 17.049 8.920 6.690 337 15.255 80.231 1 10 4.030 996.671 3.369 773.702 77.6 165.83 161.83 10 1.150 150 1.180 H9. 座 川 村 540.73 327.31 3.133 950 831 994 1.461 16.765 5 5 4.24 131.188 412 100.112 76.3 327.79 181.21 10 1.560 150 1.490 H2. 座 川 村 531.1.5 8 541.31 1.358 950 831 994 1.461 16.765 5 5 4.24 131.188 412 100.112 76.3 327.79 181.21 10 1.560 150 1.490 H2. 本 甘 533.1.5 531.8.26 477 1.555 1 90 12.20 1.430 11.626 2 2 600 145.10 738 73.594 51.3 113.58 88.88 10 756 90 800 H7. 本 丁 533.3.1 11.51 18.191 1.455 81.208 1.208 1.522 28.108 104.956 86.83 114.750 81.046 86.733 20.832 1.433.289 122 215 48.11.643.451 1.43.58 1.08 104.956 8 7.3 143.50 114.750 81.046 86.733 20.832 128.1328 1.433.289 122 1.430 H1.	њ Ю	4.	S30. 4.		4, 579	1, 420		4, 513	17, 417	80	8	1, 752		712		81.0			10	1, 050	136	1, 144	
座 川 町 840.7.30 841.3.1 3.133 950 831 994 1.461 16.765 5 5 424 131.188 412 100.112 76.3 327.79 181.21 10 1.360 150 1.490 H2. 山 村 531.1.6 531.8.26 477 470 472 1.900 1.226 2 2 600 14.510 788 73.594 51.3 113.58 88.88 10 7750 90 800 H17. 本 町 23.3.1.6 531.8.21 - 413.043 114.750 81.046 86.731 208.1231 2.4329 122 215 48.754 11.543.456 41.041 9.213.642 79.8 24.511 143.58 - 1.209 122 1.430	智勝浦	÷.	4	17, 049		6, 690	337			-	10	4, 030		3, 369		77.6			10	1, 150	150	1, 180	H 9.4.
LL #1 S31.1.6 S31.8.26 477 470 472 1,900 4,200 11,626 2 2 2 600 143,510 788 73,594 51.3 113.58 88.88 10 750 90 800 H7. 本 ■7 S33.3.3 S33.1.2.1 18,191 1,155 948 628 1,232 28,243 3 3 803 122,458 1,068 104,954 85.7 374.05 196,97 8 1,000 190 1,430 H8. 第1 ※ - - - 473,043 114,750 81,046 86,731 208,834 1,433,269 122 275 48,754 11,543,436 41,041 9,213,642 79.8 264.51 143.58 - 1,209 122 1,240	座 Ⅲ	. 7.	S41. 3.		950	831	994	1, 461		5	5	424	÷.,	412					10	1, 360	150	1, 490	
本 BT 533. 3. <t< td=""><td>Ξ</td><td>.</td><td>S31. 8.</td><td>477</td><td>470</td><td>472</td><td>1, 900</td><td>4, 200</td><td></td><td>2</td><td>2</td><td>600</td><td></td><td>788</td><td></td><td>51.3</td><td></td><td></td><td>10</td><td>750</td><td>06</td><td>800</td><td></td></t<>	Ξ	.	S31. 8.	477	470	472	1, 900	4, 200		2	2	600		788		51.3			10	750	06	800	
※ – – – 473.043 114.750 81.046 86.731 208.834 1.433.269 122 275 48.754 11.543.436 41.041 9.213.642 79.8 264.51 143.58 – 1,209 122 1.	¥	. 3.	S33.		1, 155	948	628	1, 232		3	3	803		1, 068		85.7			8	1, 000	190	1, 430	
		Ι	Ι	473, 043	114, 750				1, 433, 269	122	275		, 543,		213,				Ι	1, 209	122	1, 240	

6.簡 易	水道の数			4	2	20	5	9	9	2	3	2	4	15	5	4	10	6	5	3	-	-	1	108
ю.																								
	(2) 資本勘定	所属職員				ю					1													4
		うち	配水関係 職 員	2	-	3			2				2	4			-	-	2	-	-		1	21
		うち	净水関係 職 員		-		-		2				-			-	2	-		-	-			11
	属職員	うち	原水関係職業						-		-		-			-	-			-				6
	(1)損益勘定所属職員			2	2	3	1	2	5		-		4	4	2	2	5	2	2	7	2	-	1	48
5.職員数(人)	+9			2	2	9	1	2	5		2		4	4	2	2	5	2	2	7	2	-	1	52
		体名				辺		の 三市	美野町	しっか門	度山町	野町	三町	田三町	唐 町	なん町	町 三 高	町 浜	町みち	智勝浦町	座三里	ц Н		計 ※
		Ð		嶣	樁	⊞	兼	冼	冼		Ł	þE	Ŕ	有	듮	÷	ш	Ð	┢	那	łα	光	₩	

※:各事業の「計」のうち、以下の項目については平均値を表示している。 「3.業務」における「(5)有収率」及び「4.料金」における「(1)給水原価」「(2)供給単価」・・・・加重平均値 「4.料金」における「(3)料金(家庭用)」の各料金項目・・・・・単純平均値

(3) 収支差引 (1) 資本的収入 H		(A-D) (7)地	19, 010 92, 153 22, 100 35 635	606, 208	06	50 598	426		6, 405 8, 481 17. 300 46. 083 6	271, 925		650, 212			20, 648	5, 492 111, 936 66,	310		-	っ ち ^{払:}	く 4, 363	145	102, 490 332, 349 10 460 85 240	343	130		17.770 1.230		187, 944 19, 056						3, 381 10, 819 6, 903 400
(3)		(イ)その他 G	-	3, 451				791	1. 654		9, 971						2000 1.7	2. 繰入金	Į	in.	993	11, 302	434, 839 104 718	7, 043	92, 842	702 57 866	19, 000	3, 690	207, 000	24, 953 8 518	145, 830	22, 957		14, 200	14, 200 7, 303
		うち その他 (/ 借入金利息									120							11.地方債 12	袙		78, 831	14, 720	4, 380, 958 680 783	254, 496	1, 010, 288	12,215	176.195	68, 770	2, 935, 430	1, 076, 482 355 198	3, 036, 581	7,411	CO COO	00, 000	30, 303 1, 129, 074
		債利息	2, 460 257	82, 271	13, 766	2, 20/ 20 468	553	21, 202	6, 210 2. 820	66, 989	15, 770 8, 504	61,041	502	2, 140 23, 478	650	007 F	1,432	0. 実質収支 11		<u>ц</u> О	42, 643	66	3, 834	4, 845	9, 556	1, 301	1.872	17, 199	418	13, 783	14,428		206	2000	50, 317 60, 317
		·· ·	2, 460 257	82, 271	13, 766	2, 20/	553	21, 202	6, 210 2, 820	66, 989	15, 890 8, 504	61, 041	502	2, 140 23, 478	650	r	1, 432		繰り越す べき財源	۵	42, 031		9, 095			L L	5		3, 928	13 664	too 'o				
	営業外費用		2, 461 257	85, 722	13, 766	2, 20/	553	21, 993	6, 210 4, 474	66, 989	25, 861 8 504	61, 041	502	2. 140 23. 478	650	00 7	1, 432	8. 未収入 9.			82, 969		133, 577						55, 700						
		NΡ	28, 272 3, 043	113, 856	29, 168	31, 1/2 88 770	2, 336	34, 105	7, 187 44, 157	113, 957	73, 934 31 111	45, 837	17, 291 20 per	20, 955 48, 626	13, 578	4, 137	8, 030	7. 形式收支 8.		O (K-L+M-N)		66	12, 929	4, 845	9, 556	1, 301 51	1.872	17, 199	4, 346	13, 783 18, 008	14, 428		200	2000	50, 317
		受 託 (ウ) 工事費			C L	200											C C L	年度	繰 充 用 金 上	0 Z											34, 000				
		職 員 (イ)受 給与費 T	16, 846 9. 082	31,727	8,416	12, 442 33 997	1, 033	5, 021	29.004	29, 853	10,468 16 913	25, 586	8,988	8, 085 31. 528	12, 592	4, 222	0, 111	年	やがの後の	Σ	36, 742	64	28, 196	5, 178	28, 126	533 180	1.488	16, 968	7, 114	13, 955 10, 856	17, 966		757	107	50, 387
	·営業費用 E	(1)職 約	45, 118 12. 125	145, 583	37, 584	44, /82 122 767	3, 369	39, 126	7, 187 73, 161	143, 810	84, 402 48 024	71, 423	26, 279	29, 040 80. 154	26, 170	8, 359	14, 807	4.積立金 5.		L				17					24	17, 000	532				
(2)総費用 D (1	M		47, 579 12. 382	231, 305	51, 350	47,049 143 235	3, 922	61, 119	13, 397 77, 635	210, 799	110, 263 56, 528	132, 464	26, 781	31, 180 103. 632	26, 820	8, 359	22, 239	ŧĸ	差	(C+D)	47, 932	35	15, 267	▲ 316	18, 570	768 120	384	231	▲ 2, 744	16, 828 7 152	30, 994		0V	ł	9, 930
(2)		りその他	6, 635 1	4, 599	100 00	23, 094	22	1, 500	132	3, 427	3, 449 376	2, 753	0 	1, 6/0 2, 693	ī			Ю	3) 収支差引	(H-I) К	28, 922		26, 251	23, 738	▲ 40, 614	▲ 427 ● 315	6. 021	▲ 17,069	122,643	▲ 22, 163 ▲ 16, 238	40, 877	▲ 5, 899	000	676	► 16, 554
		~	1, 230 10. 667	63, 831	37, 437	1, 322 57 885	276	10, 721	10, 519 1. 410	102, 909	7,922	61, 041	21, 401	2, 140 1. 228	8, 653	7, 307	3, 8/9		(3)	そのもっ									•		172				11, 259
		(イ) 県補助金 (ウ)							1.762								corr,			(1) 地 方 債 (ウ)	1頁 速 亚 6,266	635	351, 771 60 614	10, 420	74, 809	853 77 500	14, 502	4, 561	206, 083	41, 043 15 552	120, 045	3, 113	1 601	170.14	4, 02 24, 673
		(7)国庫(1) 補助金												989			000		-	影	民 資 56,965		280,688 30 317	163, 139	16, 403	214 324	1 1, 061	58, 591	188, 485	328,598 18,520	570,872	4, 342	6 E10	0,010	147, 551
	「営業外収益		7, 865 10. 668	68, 430	37, 437	24, 410 50 327	281	12, 221	10, 519 3. 304	106, 336	11, 371 4 526	63, 794	21, 401	3, 810 4, 910	8, 653	7, 307	3, 8/9		(2)資本的支出	(1	63, 231	635	632, 459 an a31	173, 559	91, 212	853 201 023	14, 502	63, 152	394, 568	369, 641 34 072	691, 089	7, 455	11 121	2	183, 483
	Y	(ウ)その他	138	994	L 1	756	8	25	2. 585	35, 431			L 0	m –		с с	7		(2)	(1)その他	50, 386		150	8	5, 041			28, 670	7, 784	9, 283	41, 839				21, 100
		(f) 受託工事 (f) 収 益			C C L	90C		1	11				2				ļ			章 ! :	뭐							5, 000	450	1 073	7, 611				
		(7) 料金収入 ((1)	58, 586 1. 749	172, 865	13, 906	45, 410 105 196	4, 836	71, 059	9, 206 89. 046	188, 931	137, 883 75, 392	140, 541	11, 270	26, 487 125, 205	18, 141		20, 0/3			(I) 県補助金 (オ)								3, 333							
	F. 営業収益 B		58, 724 1. 749	173, 859	13, 913	40, U55 105 952	4, 836	71,084	9,283 91.631	224, 362	137,883 75,392	140, 541	11,279	26, 490 125. 206	18, 141	6,544	20,0/0		т	·唐 : :	10,		45, 600			56 963	00, 100			100, 264 543	314, 973				83, 054
∢	7.		66, 589 12. 417	242, 289	51,350	165 279	5, 117	83, 305	19, 802 94, 935	330, 698	149,254 70 018	204, 335	32,680	30, 300 130, 116	26, 794	13, 851	24, 334	2. 資本的収支	(1) 資本的収入	(1)他会計())	相助	635	371,008 67 281	5, 721	34,957	426	8.481	2, 280	104,091	17,031 4 318	84, 789	1, 556	10 050	12, 000	6, 075
)総収査						c +		町	町町	臣	町町	百百	町		臣	ŧ	Ē	2	<u>د</u>			ŧ	ŧeŧ		目	町町	r Er			町町	日日	臣	ł	Ē	町町
	体		南本	با لاتا	िमि सि सि		ι m l m	Ξ	 编 =	Ξ	₩ Æ,	Ξ.	ж .	も 歴	E	Ξł	4 1		ŧ	ŧ	庵	₩	50	∎ ∎	美野	の で が =	, 許 人	Ξ	≡ ⊞	南なく	三	账		16	も離る

簡易水道事業の決算状況 (単位: キ円)

平成24年度

第5-2表

※:収益的支出に充てた地方債、あるいは収益的支出に充てた他会計借入金がある場合には、それらの額を「7. 形式収支」に加算している。

围	(2)計 画 処理能力		241, 200			5 30	7,60	2 00 2 00	6,30	14,00	4, 410	284, 760	1, 300	2, 10	4,40	31	00 1	10, 810	48	1, 27	2, 88(236	212	350	1.080	1,48	1, 85	152 152	16, 77	1, 268 715			3,	3 2	000	2	2		316		-		
.处理场(待吧)	(1)終末処理 場数(浄化 槽設置基数)	(箇所)	3			-						Ξ.	1					9	3	4 4	10	1 1	2	- u	2	3 2	8 1	< — с	61	2	-	с с С	11	2	4			2	71 93	73	688 925	71	
4		ち 合流管	207									207																												I	1 1	I	-
		雨水管う	116		-	-	-	Ξ				141																		-			1							I	11	I	
		5水管 うち	476 163	60	28 4	22	59	23 25	51	28	15	1, 066	8	00 (5 C	Ξ.	4 C	45	16	25	110	വര	- 6	7.45	24	46 17	70	6 4 G	510	16 4	17	15	67	3	5	6	4	4		I	11	I	
渠	下水管布設延長	(km) うち ;	799 175	60	20 20	22	59	34 25	51	28	15	l, 414	8 1-	00 (5 C	Ξ.	4 C	45	16	25 25	110	വര	r 6	7.45	24	46 17	02	50 4 50	510	16 5	17	15	68	3	5	6	4	4	1 1	I	11	I	
e		(5) (%)	1. 2 0. 9	0.1	3.1	0.0	6.6	1.8	2.3	5.0	8.1	7.3	0.0	0.0	0.0	2.2	× 0.0	7.4	1.8	4. / 9. 5	23		0.0	1.7	2.2	2.9	0.7	61.0 61.0	7.7	1.4		2.1 3.5	3. 9	0.2	9.6	0.0	2.2	5.5	1 1	1	1 1	1	
	(13)																																										
	(12)普及率	(2)																										1.1 20 8								0.0		0.		I		ľ	
	(11)現在処 理区域 面積	(ha)	2, 205 866	133	225	77	201	75	156	115 85	46	4, 631	13	39	0000	26	28	147	49	59 63	335	15	23 31	24	102	87 38	155	96 11	1, 376	36 11	101	292 44	484	4	11	2	15	15	2, 525 26	1, 368	919	36	0.0
	現水面 本区 基域	0	2, 213 866	133	225	143	201	75	156	115	46	4, 665	13	39	00 00	26	28	147	49	59 63	335	15	23 82	24 159	102	87 38	155	96 11	1, 427	36 11	101	292 44	484	4	11	5	15 0		2, 525 26	1, 368			
	全体計画 (10) 面 積		6, 087 2. 225	1, 914	759	99 143	320	99 106	301	293	46	14, 099	92 13	39	∞ ∞	26	31	229	49	80 80	335	15	23	24	272	87 38	155	114	1, 741	41	101	292 68	513	4	11	D L	15	15	2, 525 640	1, 368	919 5 452	410	
	地積 (6)	(ha)	i, 284 343			128	07				46	, 801	180 684	00 1	871		200	, 302	1, 284	343 180	684		128	137					, 756	6, 284 263	684		, 231	684	684		684	684	684 128	07	812	128	_
	域 (8)市 街 積 面	a)	31 6	24	73	12	17	79	26	02	96	26 6	93 77	24	32	74	45 77	30 1	25 6	93 93	11	31	08	80	79	42 63	26	02	80 7		12	42	10 7	77 61	38	<i>LL</i>	11	17	77 08	11	42	08	
	(7)行政区 ¹ 面																											20, 102															
	(6)現在水洗 便所設置 済人口	(Y)	112, 225 31, 099	2,066	0, 344 4, 425	1,920	2, 395	2, 454 834	3, 037		1, 692	174, 731	16 36	2, 298	94	444	582 562	3, 797	1, 108	1, 423 2, 258	7, 454	539	384		2, 832	2, 287 1, 001	3, 893	2, 710 161 3 650	34, 018	1, 725	1, 182	1, 080 607	4, 856	85 96	181	39 39	20	70	212	230	981 1 586	117	2
)現在処理 区域内 人口	(Y)	138, 260 38, 455	5, 146	6, 050	2,430	5, 998	3,000	5, 354	2,981 3,949	1, 921	226, 126	455 143	2, 298	96 131	540	121	4, 346	1, 354	1, 503 2, 839	9, 052 520	563	492 115	1,057	3, 060	4, 008 1, 207	4,827		43,	2,	2,		7.						212 177		-'~	Ĵ	100
	現在排水 ⁽⁵⁾ 区域内 人口	(Y)	138, 460 38, 455	5, 146	6, 050	2,430	5, 998	3,000	5, 354	2, 981 4 455	1, 921	226, 832	455 143	2, 298	96 131	540	121	4, 346	1, 354	1, 503 2, 839	9, 052 520	563	492	1,057	3, 060	4, 008 1, 207	4,827	264 5 013	43, 754	2, 679 395	2, 219	1, 173	7, 601	106 96	202	68 20	154	154	212 177	832	1, 019 2 240	117	100 1
	(3)全体計画 (4) 人 ロ 1		328, 000 65, 400	73, 400	15, 800	3,000	12, 400	3, 690	10, 650	11,000	9, 800	506, 010 2 700	3, /00 9, 380	3, 800	340	430	200	18, 760	1, 313	2, 349 5, 990	10, 700	880	300	1, 320 6 750	4,000	5, 480 1, 610	6, 890	5, 212 7, 020	67, 334	5, 015 2, 650				200	321	06	179	179	324 400	310	1, 200 2 234	446	0.0
	街地 (3)全 ロ 人	(Y)	227 605			9 518	2				921	271	7, 455 32, 601		2, 518		3/9	159	227	6U5 455	601		518	6, 618					024	4, 227 3. 575	2, 601		5, 403	2, 601	2, 601		601	2, 601	32, 601 2.518	2	119	2, 518	_
	(2)市 人	Y	536 284, 657 10.	362	389	908 561	342	881 526	917	024 302	104	385 2	117	362	717	526	191 191	197	536	474 10.	117	273	908 561	391	881	859 984	917	024 024 302	060	536 284, 871 8.	117	859 526	909 325,	117	819 32,	642	117	117	117	542	359	561	
2. 普	(1)行政区域 内人口		31 379, 5 1 66, 6	66, 53	é, 8	4.0	27.	Ч, 6	13, 5	1 23,0	3, 6,	690, 25	1 5 25, 4	96,	ν, ι-,	ġ,	1 18	- 225, -	1 379.	1 25,4	1 80, 66,	10,	4 m	1 13,		25 1 25 8.9	13,	10 23, 0	766,	379. 30.	80,	, 9 9	504,	1 80,	- 90,	1 27,	1 80	80.	16 80, ⁻ 21 31	27.	- 119	1 3,.	-
1.供用開始	年日		S57. 3.3 H13. 4.	12	4	4 4	ŕ √	9 (°	, <u>6</u>	≓ ₹	4	-	H23. 4. H 8. 9.	с і. •	4. –.	ς.	_	-	-			H 7. 6.			4	-i 9	<u>б</u> г	H12, 12, 12, 12, 12, 12, 12, 12, 12, 12,	5	H14. 1.1. H16. 4.	4	9 6		H13.4. H14.11	-	H 9.10.	H12 4	f	H19. 8.1 H15 5.2			H 8.4.	
	体名		歌 山 市 本 市 *	6 ≓ = * =	∃旨	町 上		武司				孟	机动力	=		民 1	Έ τ τ τ τ τ	Ť	Ξ,	◆坊 ∈ 市	Ξ	≤野□	Ξ.,	「「「」」の「」」の「」」の「」」の「」」の「」」の「」」の「」」の「」」の「	WK 1	高雨			i Å	а П П П П П П		高風	*	20 市 高 三 町	÷	Ξ	با 11%	ţα	辺市	Ξ	。 加 加	野町	
	Ħ		朽 続					美由	ъ 5	山上	∎ I K	¥.	鄣 田	6		Ę	<u>ا</u> س	寺環	命				_	_	L		≁ ° 10	n, j ⊥⊡⊤	-Hild	和有歌	Ħ	□ ⊕	漁集	™ ⊐ ⊞	×	有田	田田	小規格	⊞ ∤0		なな		

※:各事業の「計」のうち、「2:普及状況」における「(12)普及率」及び「(13)接続車」は加重平均値、「7.使用料」における「(1)一般家庭現行使用料」は単純平均値を表示している。 * : 流域下水道関連の公共下水道

 (3)現在通程能力 (3)現在通程能力 (m1/日) (m1/日) (m1/日) (m1/日) (m1/日) (m1/日) (m1/日) (m1/日) (m1/日) (m1/1) (m1/	大重 同天時 (元/分) (元/分) (元/分) (元/分) (元/日) (元) (元) (元) (元) (元) (元) (元) (元) (元) (元	年間能処理法 (1) 550 (11) 5 (1) 554 (11) 5 301 554 (11) 5 301 554 (11) 5 301 554 (11) 5 305 132 5 365 132 5 365 132 5 365 132 2 365 132 2 316 132 5 365 133 2 2 113 394 1 113 394 1 113 394 1 113 394 1 113 394 1 113 394 1 113 35 2 5 3 6 3 1 5 5 3 6 1 1 1 1 3 6 5 5 1 1 1 1 3 7 3 1 1 5 5 1 1 5 5 5 5 8 1 1 1 1 1 3 1 5 5 5 5 8 1 1 1 1 1 3 1 5 5 5 5 8 1 1 1 1 1 3 1 5 5 5 5 5 5 5 5 5 5 5 5 5 5 5 5 5 5 5	· · · · · · · · · ·	(7) 年間書版 (1) 米 書 (1) 米 書 (1) 16, 163, 143 16, 163, 143 3, 250, 562 166, 475 614, 490 166, 475 614, 490 614, 490 617, 490 617, 490 267, 490 23, 756, 664 23, 796 23, 756, 664 23, 796 24, 782 255, 666 23, 756 113, 394 113, 304 113, 30	米離 (1) ダ (1) (1) 数 (1) (1) 数 (1) (1) 数 (1) (1) (1) (1) (1) (1) (1) (1) (1) (1)	7 瑞天能力 7 瑞天能力 (m/日) (m/分) 384,014 10,987 7,863 7,863 7,863 7,863 7,863 7,863 7,863 7,863 7,863 7,863 7,863 7,863 8,967 8,500 5,90 5,067	(1) 維納部所所屬課題 (八) 維納部所所屬課題 (八) 一一 1 1 1 1 1 1 1 1 1 1 1 1 1 1 1 1 1 1	(人) 第四 12 12 12 12 12 12 12 12 12 12 12	- - - - - - - - - -	の の の の の の の の の の の の の の		(1) 一 施業層 (2) 獨折度 (2) 獨行 (1) 一 施業層 (2) 獨折度 (2) 匈元 (1) 一 施業層 (2) 獨折度 (2) 996 (12) 4 (1) (1) (1) (1) (1) (1) (1) (1) (1) (1)
戦山市 (n/1) (n/2) (n/1) 戦山市 148,450 273 123,534 の川市米 148,450 273 123,534 の川市米 148,450 273 123,534 原山町町 1,315 235 134 原山町町 1,315 235 131 東加町 1,305 639 131 東地町 1,305 649 752 山市町 1,305 649 752 市町 1,305 649 741 山市町 1,305 649 741 山市町 1,305 649 741 山市市 1,305 649 741 山市市 1,305 741 741 山市市 1,106 741 741 山市市 1,100 210 741 山市市 1,150 741 741 北市市 550 1445 741 山市市 1,150 741 741 北		$\begin{array}{c} (m) \xrightarrow{5}{26} \\ (m) \xrightarrow{5}{26} \\ 300, 424 \\ (400, 426 \\ 172, 640 \\ 172, 6$	第六 第六 第六 第六 第六 第二 章 第二 章 第二 章	16 163, (14) 3, 320, 381 3, 320, 381 3, 320, 381 3, 320, 381 16, 475 614, 475 614, 947 614, 946 733, 465 733, 465 733, 467 733, 467 733, 467 733, 467 733, 467 733, 467 733, 467 733, 467 733, 467 733, 467 733, 467 733, 467 733, 467 733, 467 733, 467 733, 467 733, 464 733, 467 733, 464 733, 467 733, 464 733, 467 73, 468 23, 756 74, 782 23, 249 74, 782 26, 718 26, 718 26, 718 27, 799 28, 470 28, 470 28, 470 28, 470 28, 470 28, 471 29, 718 73, 743 28, 718 29, 718 29, 718 113, 394 113, 394 113, 394 1163	25 2 1 − − − 2 2 2 2 2 2 2 2 2 2 2 2 2 2 2 			縦 	瑞徳 	海 王 2 2 2 2 2 2 2 2 2 2 2 2 2 2 2 2 2 2 2		油 指 (月) (月) (月) (月) (月) (月) (月) (月) (月) (月)
 (m/(H) (m/(H)<th></th><th>(11) 5 (11) 5 (11) 5 (11) 5 (11) 5 (11) 6 (11) 7 (11) 6 (11) 6 (11) 7 (11) 6 (11) 6 (11) 7 (11) 6 (11) 7 (11) 6 (11) 7 (11) 6 (11) 7 (11) 6 (11) 7 (11) 6 (11) 7 (11) 7 (</th><th>(第35年、ラち南) (11) (12) (12) (13) (14) (15) (14) (15) (</th><th>16 16. 17. 257, 227 257, 227 257, 227 251, 752 257, 227 257, 227 51, 752 529, 362 18, 333 51, 468 220, 362 18, 64 733, 466 73, 468 220, 362 733, 467 733, 467 733, 467 733, 466 733, 466 232, 229 733, 466 233, 266 266 233, 756, 606 233, 266 234, 958 7, 548 7, 548 7, 548 7, 548 7, 548 7, 548 7, 548 7, 548 7, 548 7, 548 7, 548 7, 548 7, 548 7, 548 7, 548 7, 548 7, 548 7, 548 7, 548 7, 548 7, 548 7, 548 7, 548 7, 548 7, 548 7, 548 7, 548 7, 548 7, 548 7, 548 7, 548 7, 548 7, 548 7, 548 7, 548 7, 548</th><th>× 20 41</th><th></th><th></th><th><u>5 4</u></th><th>5 19 5 19</th><th></th><th></th><th>//////////////////////////////////////</th>		(11) 5 (11) 5 (11) 5 (11) 5 (11) 5 (11) 6 (11) 7 (11) 6 (11) 6 (11) 7 (11) 6 (11) 6 (11) 7 (11) 6 (11) 7 (11) 6 (11) 7 (11) 6 (11) 7 (11) 6 (11) 7 (11) 6 (11) 7 (11) 7 ((第35年、ラち南) (11) (12) (12) (13) (14) (15) (14) (15) (16 16. 17. 257, 227 257, 227 257, 227 251, 752 257, 227 257, 227 51, 752 529, 362 18, 333 51, 468 220, 362 18, 64 733, 466 73, 468 220, 362 733, 467 733, 467 733, 467 733, 466 733, 466 232, 229 733, 466 233, 266 266 233, 756, 606 233, 266 234, 958 7, 548 7, 548 7, 548 7, 548 7, 548 7, 548 7, 548 7, 548 7, 548 7, 548 7, 548 7, 548 7, 548 7, 548 7, 548 7, 548 7, 548 7, 548 7, 548 7, 548 7, 548 7, 548 7, 548 7, 548 7, 548 7, 548 7, 548 7, 548 7, 548 7, 548 7, 548 7, 548 7, 548 7, 548 7, 548 7, 548	× 20 41			<u>5 4</u>	5 19 5 19			//////////////////////////////////////
(1) (1) (1) (1) (1) (1) (1) (1) (1)		 (403, 424) (503, 424) (700, 454) (170, 640) (170, 640) (170, 640) (170, 640) (18, 625) (18, 625) (18, 625) (18, 625) (18, 7255) (18, 7255) (18, 7255) (18, 7255) (18, 7255) (19, 223) (113, 324) <l< td=""><td>400, 3, 254 400, 554 460, 954 460, 954 460, 924 460, 924 460, 923 865, 132 86, 132 8, 132 8, 132 9, 668 9, 668 113, 394 113, 394 11</td><td>3.3.20, 517 3.3.20, 517 3.5.7.877 5.57, 877 6.64, 475 6.64, 475 6.64, 475 6.64, 468 5.67, 468 2.87, 468 2.87, 468 2.84, 468 2.84, 468 2.84, 468 2.84, 468 2.84, 468 2.84, 468 2.84, 468 2.84, 468 2.84, 478 2.84, 4782.84, 478 2.84, 478 2.84, 4782.84, 478 2.84, 478 2.84, 4782.84, 478 2.84, 478 2.84, 4782.84, 478 2.84, 4782.84, 478 2.84, 4782.84, 478 2.84, 4782.84, 478, 478, 478, 478, 478, 478, 478, 4</td><td></td><td></td><td>¹∞∞∞∞⊷−− ω−∞−∞∞∞¹</td><td><u> 7</u></td><td>200 2 200 2</td><td></td><td>-</td><td>600 600 600 600 600 600 600 600 600 600</td></l<>	400, 3, 254 400, 554 460, 954 460, 954 460, 924 460, 924 460, 923 865, 132 86, 132 8, 132 8, 132 9, 668 9, 668 113, 394 113, 394 11	3.3.20, 517 3.3.20, 517 3.5.7.877 5.57, 877 6.64, 475 6.64, 475 6.64, 475 6.64, 468 5.67, 468 2.87, 468 2.87, 468 2.84, 468 2.84, 468 2.84, 468 2.84, 468 2.84, 468 2.84, 468 2.84, 468 2.84, 468 2.84, 478 2.84, 4782.84, 478 2.84, 478 2.84, 4782.84, 478 2.84, 478 2.84, 4782.84, 478 2.84, 478 2.84, 4782.84, 478 2.84, 4782.84, 478 2.84, 4782.84, 478 2.84, 4782.84, 478, 478, 478, 478, 478, 478, 478, 4			¹ ∞∞∞∞⊷−− ω−∞−∞∞∞ ¹	<u> 7</u>	200 2 200 2		-	600 600 600 600 600 600 600 600 600 600
0<	1, 826 1, 826 1, 865 1, 863 1, 863 1, 863 1, 94 421 1, 000 1, 94 421 1, 000 1, 94 421 1, 000 1, 94 1, 000 1, 0000 1, 000 1, 000 1, 000 1, 000 1, 000 1, 000 1, 000 1, 000	301, 554 301, 554 400, 964 400, 964 1172, 540 1172, 540 1172, 540 305, 343 305, 343 305, 343 305, 343 305, 343 306, 333 306, 335 306, 355 306, 355 306, 355 306, 355 306, 355 306, 355 306, 355 306, 355 306, 355	301,554 (460,954) (170,640) (170,640) (172,330) (172,333) (18,54) (18,65) (18,65) (18,65) (118,65) (118,65) (118,65) (122,55) (16,33) (113,39) (113	257, 727 517, 770 614, 6475 614, 6475 614, 6475 614, 6475 614, 646 267, 468 286, 468 283, 468 7, 965 233, 966 233, 966 237, 965 237, 965 237, 965 237, 965 237, 965 237, 956 237, 956 237, 956 237, 956 237, 956 237, 956 24, 782 26, 009 28, 470 29, 718 28, 470 29, 718 29, 718 29, 718 29, 718 20,	5 5 - <u>55</u> - 1 4 65 25	808 8.803 2.556 600 6500 190 067	0 0 0 0 0 0 0 0 0 0 0 0 0 0	- 4	26		-	040 756 6600 6600 6600 6600 6600 6600 6600
	1, 202 1, 203 1, 203	460, 924 170, 640 170, 640 119, 751 119, 751 119, 751 119, 751 119, 751 119, 751 119, 751 111, 755 100, 633 100, 633 100, 633 100, 633 101, 633 101, 633 101, 633 101, 635 111, 3394 111,	460, 924 170, 640 170, 640 193, 761 193, 761 193, 761 198, 855 365, 132 866, 132 80, 330 81, 336 9, 607 25, 133 26, 134 26, 144 26, 134 26, 13426, 134 26, 134 26, 134 26, 14	449, 675 644, 675 644, 675 664, 475 664, 475 267, 468 283, 467 709, 065 233, 965 233, 965 237, 56, 664 237, 56, 664 237, 56, 664 237, 565 266, 664 237, 565 266, 785 266, 785 266, 785 266, 785 27, 578 266, 785 27, 578 27, 578 266, 785 27, 578 27, 578 27, 578 27, 578 27, 578 266, 778 27, 578 27, 578 27, 578 27, 578 267, 778 27, 578 27, 578 27, 578 27, 578 27, 578 26, 778 27, 578 27, 578 26, 778 26, 778 27, 578 27, 578 27, 578 26, 778 27, 578 27, 578 26, 778 27, 578 27, 578 26, 778 27, 578 27, 578 27	22 - <u>22</u>	8 808 8 803 1 556 1 10. 2 24 6 600 1 90 1 90 1 90	омени на	- 4	28			600 600 600 600 600 600 600 600 600 600
D (1) (1) (1) (1) (1) (1) (1) (1) (1) (1)	3, 212 3, 212 3, 212 3, 212 3, 213 3, 213 3, 213 3, 219 1, 000 1, 800 1, 400 1,	170, 640 267, 269 1193, 751 1193, 751 1193, 751 1193, 751 1193, 753 265, 500 2755, 500	170, 640 112, 530 193, 761 193, 761 193, 761 198, 655 365, 132 860, 330 860, 330 860, 330 81, 335 160, 323 31, 569 166, 223 31, 569 1681, 345 25, 300 25, 300 26, 305 26, 305	166.475 614.400 267.400 267.400 287.400 288.467 709.065 222.206 28.470 28.478 28.478 28.478 28.478 28.478 28.478 29.718 20.718 2	25 1 1 1 2 2 2 2 2 2 2 2 2 2 2 2 2 2 2 2	, 808 863 556 24 10, 600 190 067		- 4	26		-	600 520 550 660 6625 6625 6625 6625 6625
田道町 二、1,200 (1,1)	232 232 232 232 232 21 21 21 2000 21 21 21 21 21 21 21 21 21 21	2012 2014 2014 2014 2014 2014 2014 2014	2012 - 200 193, 761 193, 761 193, 761 193, 761 193, 761 203, 390 800, 390 204, 312, 540 143, 259 160, 223 30, 668 30, 668 30, 668 30, 668 31, 668 30, 668 31, 668 31, 559 113, 394 113, 394 114, 395 114, 39	267, 408 267, 408 1220, 562 1329, 562 339, 467 339, 467 339, 467 220, 568 22, 568 23, 568 24, 782 26, 718 26, 718 26, 718 26, 718 26, 718 26, 718 26, 718 26, 718 27, 965 7, 965	2 2 1 1 2 2 2 2 2 2 2 2 2 2 2 2 2 2 2 2	. 000 863 556 502 24 19 600 60 190 067		4	3° ∩ − −	w	-	**00 360 625 625 677 725 670 730 7725 733 360 733 7725 116 116 116 670 667 969 969 960 960 960 960 960 960 960 960
 浜西町 1,315 (2) 大西町 1,350 (2) 大西町 1,350 (3) 西町 1,350 (4) 大西町 1,200 (5) 七丁 1,000 (7) 1,000<td>233 253 255 259 259 259 259 421 250 250 250 250 250 221 237 2375 2375 2375 2375 2375 2375 2375</td><td>1133, 761 118, 825 118, 825 118, 825 118, 825 1254, 839 1255, 949 168, 235 168, 235 173, 168 25, 336 1122, 239 25, 336 1122, 239 25, 336 1122, 239 25, 336 1122, 239 25, 336 1122, 239 26, 334 113, 334 1</td><td>183. 761 183. 761 318. 625 800, 330 800, 330 442. 569 4. 312. 540 4. 312. 540 4. 312. 540 166 30. 668 30. 668 30. 668 30. 668 30. 668 31. 668</td><td>2.30.362 118.625 339,467 339,467 339,467 222.926 222.926 84,782 222.956 722.956 722.956 722.795 20.716 20.716 20.718 20.718 731.163 731.163 731.163</td><td>75 25 26 27 27 27 26 27 27 27 27 27 27 27 27 27 27 27 27 27</td><td>863 556 261 261 261 24 600 600 600 067</td><td>- 0 - 0 0 0 0 0 0 0 0 0 0 0 0 0 0 0 0 0</td><td>14</td><td>5² 2</td><td>w l</td><td>-</td><td>040 360 625 625 677 310 725 5500 045 730 730 730 730 730 730 730 730 730 730</td>	233 253 255 259 259 259 259 421 250 250 250 250 250 221 237 2375 2375 2375 2375 2375 2375 2375	1133, 761 118, 825 118, 825 118, 825 118, 825 1254, 839 1255, 949 168, 235 168, 235 173, 168 25, 336 1122, 239 25, 336 1122, 239 25, 336 1122, 239 25, 336 1122, 239 25, 336 1122, 239 26, 334 113, 334 1	183. 761 183. 761 318. 625 800, 330 800, 330 442. 569 4. 312. 540 4. 312. 540 4. 312. 540 166 30. 668 30. 668 30. 668 30. 668 30. 668 31. 668	2.30.362 118.625 339,467 339,467 339,467 222.926 222.926 84,782 222.956 722.956 722.956 722.795 20.716 20.716 20.718 20.718 731.163 731.163 731.163	75 25 26 27 27 27 26 27 27 27 27 27 27 27 27 27 27 27 27 27	863 556 261 261 261 24 600 600 600 067	- 0 - 0 0 0 0 0 0 0 0 0 0 0 0 0 0 0 0 0	14	5 ² 2	w l	-	040 360 625 625 677 310 725 5500 045 730 730 730 730 730 730 730 730 730 730
な 皮 町 1,330 (第一部 町 2,500 3, 100 1 市 1,000 3,000 (第一部 町 2,000 3,000 1,1,000 (第一部 1,000 2,73 168,000 (第一部 1,1,000 2,73 168,000 (第一部 1,1,150 1,1,150 (1,1,150 1,1,150 1,1,000 (1,1,150 1,1,150 1,1,000	1, 200 2, 191 2, 191 2, 191 4, 24 421 421 421 421 421 421 421 4	311, 252 311, 252 311, 252 311, 255 311, 255, 338 311, 255, 338 311, 683 311, 683 311, 683 311, 683 311, 683 311, 683 311, 683 311, 153 311, 163 311, 163 31	118, 255 118, 255 800, 390 214, 300 1442, 569 4, 312, 540 1442, 569 4, 312, 540 163 301, 668 9, 667 9, 667 25, 133 28, 470 25, 133 28, 470 25, 530 113, 394 113, 394 114, 305 115, 306 115, 306 11	318, 825 319, 625 709, 065 709, 065 255, 006 255, 006 8, 494 7, 548 7, 558 7, 5	25 6	556 261 261 262 24 000 600 067 067	- 0 - 0 0 0 0 0 0 0 0 0 0 0 0 0 0 0 0 0	4	5 ² 2 ⁴	ũ	-	360 625 677 677 725 725 500 640 730 730 730 730 730 730 730 730 730 110 969 670
 第一部 1,200 第一部 1,200 第一部 1,200 第一部 1,200 第一部 1,200 第一部 1,150 第一部 1,150 第一部 2,100 第一部 2,100 第二部 2,100 第二部 2,100 第二部 2,100 第二部 2,100 第二部 2,100 1,150 <l< td=""><td>2, 1901 2, 1910 2689 2689 2689 2689 2680 2680 2680 2680 2680 2680 2680 2680</td><td>800.3402 2014.384 214.384 215.6409 8.725 25.133 301.668 301.668 301.668 301.668 301.668 301.668 301.668 311.113.396 1133.396 1133.395 470 3734 1133.394 471.1133.394 4731.163</td><td>200, 302 214, 364 242, 569 8, 725 9, 607 25, 133 9, 607 25, 133 25, 133 25, 133 25, 133 25, 133 25, 133 25, 133 25, 133 26, 134 26, 13426, 134 26, 134 26, 13426, 134 26, 134 26, 13</td><td>703, 407 703, 667 703, 667 232, 820 232, 820 7, 568 7, 568 7, 548 7, 558 113, 394 113, 394 114, 394</td><td>25 0 14 1 1 1 1 0 0 1 1 1 1 1 0 0 1 1 1 1</td><td>261 261 201 24 600 600 191 067</td><td>v v v v v − − − − 8 0 v v − v</td><td>14</td><td>5</td><td></td><td>-</td><td>622 677 310 725 500 646 730 730 730 730 730 730 730 730 730 730</td></l<>	2, 1901 2, 1910 2689 2689 2689 2689 2680 2680 2680 2680 2680 2680 2680 2680	800.3402 2014.384 214.384 215.6409 8.725 25.133 301.668 301.668 301.668 301.668 301.668 301.668 301.668 311.113.396 1133.396 1133.395 470 3734 1133.394 471.1133.394 4731.163	200, 302 214, 364 242, 569 8, 725 9, 607 25, 133 9, 607 25, 133 25, 133 25, 133 25, 133 25, 133 25, 133 25, 133 25, 133 26, 134 26, 13426, 134 26, 134 26, 13426, 134 26, 134 26, 13	703, 407 703, 667 703, 667 232, 820 232, 820 7, 568 7, 568 7, 548 7, 558 113, 394 113, 394 114, 394	25 0 14 1 1 1 1 0 0 1 1 1 1 1 0 0 1 1 1 1	261 261 201 24 600 600 191 067	v v v v v − − − − 8 0 v v − v	14	5		-	622 677 310 725 500 646 730 730 730 730 730 730 730 730 730 730
端田町: 1.925 (1.925	2669 3330 94,062 421 421 424 424 424 424 424 42	214, 384 255, 006 1755, 049 160, 323 301, 668 301, 668 301, 668 301, 668 301, 668 301, 668 301, 668 301, 668 301, 668 25, 133 25, 133 25, 133 25, 133 25, 133 26, 133 26, 133 27, 163 394 1113, 394 1113, 394 113, 3	214, 384 255, 006 8, 725 160, 323 01, 688 9, 607 25, 133 25, 134 25, 133 25, 134 25, 134 26, 144 26, 14426, 144 26, 144 26, 14426, 144 26, 1	233: 920 233: 920 233: 950 8: 494 8: 494 7: 548 27: 948 28: 470 28: 470 28: 470 28: 470 28: 470 28: 470 28: 470 29: 758 1: 13: 394 1: 20 29: 758 1: 20 29: 470 29: 470 20: 470	78 0 14 1 1 2 <u>5 5 0 1</u>	556 24 502 600 650 067 067 067	0 0 0 0 0	4	266 - 1	ũ	-	677 310 725 500 640 640 730 520 969 969 1100 969
地画町 2,200 273 168. 法 許二 170,640 273 168. 辺市市 1,300 1,15	3330 94,062 340,062 242 243 243 243 243 243 243 24	255,006 755,049 7 160, 323 301,668 9,607 9,607 25,133 25,360 133 25,360 1713,344 113,344 113,345 1133,67 755 1163 476 1133,67 755 1163 851 1146,851 1163 446 851	255,006 4,312,500 8,725 160,233 301,668 301,668 301,668 301,668 301,668 301,668 301,668 301,668 30,1133 25,1133 25,1333 25,360 1123,299 1133,394 1134,394 1144,394 1134,394 11	23,756,864 8,494 8,494 7,548 7,549 7	6 5 7 8 9 7 8 9 7 8	261 502 24 600 600 600 067 067	9 7 7 7 7 7 7 8 8 0 0	<u>5</u>	26	46	-	310 725 5500 640 640 640 730 360 969 969 969 969 670 670
(2) 市 1, 0, 000 2, 000 2, 000 0, 000 1, 000 0, 000 1, 1, 000 0, 000 1, 1, 000 0, 000 1, 1, 000 0, 000 1, 1, 000 0, 000 1, 1, 000 0, 000 1, 1, 000 0, 000 1, 000 0, 000 1, 000 0, 0	2012 2012	7. 7.03.03 160.323 301,668 9,607 9,607 25,360 22,360 1222.209 681.133 1133.475 113.345 1133.475 113.345 1133.475 113.345 1136.755 116.855 1136.755 116.855 1136.755 116.855 114.616.855 116.855	- 44, 503 4, 512, 500 160, 223 301, 668 301, 668 301, 668 26, 133 26, 133 26, 133 26, 133 26, 133 26, 133 26, 133 26, 360 1123, 299 113, 394 1113, 394 113, 394 114,	22, 790, 604 84, 782 84, 782 77, 548 7, 548 76, 548 28, 470 28, 470 28, 470 28, 470 20, 718 113, 394 113, 394 113, 394 1163 731, 163 731, 163 731, 163	20 1 1 1 1 0 20 1 1 1 1 1 0 1 1 1 1 1 1 1 1 1 1 1 1 1	- 002 - 24 - 600 - 600 - 190 - 067	8	<u>+</u>	8		21/2	/25 045 5500 730 730 730 969 969 969 670
2 3 1 1 1 1 2 2 0 2 2 1 1 1 2 2 0 2 2 2 1 1 1 2 2 0 0 2 2 1 1 1 2 2 0 0 2 2 1 1 1 2 2 0 0 2 2 1 1 2 2 1 0 0 2 2 1 1 2 2 1 0 0 2 2 1 1 2 2 1 0 0 2 2 1 1 2 2 1 0 0 2 2 1 1 2 2 1 1 2 2 1 1 2 2 2 2	4,24 826 826 88 88 70 88 70 315 73 537 537 537 537 537 537 537 537 537	o, 722 160, 323 301, 607 9, 607 25, 133 28, 470 25, 133 28, 470 25, 133 28, 470 25, 133 28, 470 26, 112 112, 394 1113, 394 1113, 394 1113, 394 1136, 851 196, 851 196, 851 136, 755 1136, 755 1156 1156 1156 1156 1156 1156 1156 1	160, 223 301, 668 9, 607 9, 607 228, 470 225, 330 225, 330 225, 330 225, 330 225, 330 225, 330 225, 330 225, 330 225, 330 225, 330 233, 555 1163, 355 1163, 555 1163, 555 1164, 555 1164, 555 1166,	84, 782 84, 782 84, 782 7, 554 7, 564 26, 699 28, 470 28, 470 20, 718 113, 394 113, 394 113, 394 112, 9, 758 112, 9, 758 113, 944 112, 9, 758 113, 944 113,		24 3. 600 5.39 5. 067	0 0 0 0			-	o — — —	5500 5500 730 5520 969 969 100 100 100
の 1 1 1 1 1 1 1 1 1 1 1 1 1 1 1 1 1 1 1	2826 2826 688 70 1852 315 315 315 315 122 122 122 122 122 122	301, 668 9, 607 25, 133 28, 470 22, 470 1122, 236 681, 495 681, 495 1113, 394 1113, 394 136, 755 136, 755 146,	301, 668 9, 667 25, 133 28, 470 25, 360 25, 360 25, 360 112, 209 681, 495 681, 495 196, 855 1163, 354 196, 855 731, 163	227,955 7,548 7,548 28,609 28,470 20,718 20,718 20,718 526,785 1113,384 1113,384 1113,384 1113,384 1113,384 1123,785 1113,384 1123,785 1134,785 1135,785 115	2 2 2 1	24 3.600 539 5.067					-	640 730 5520 730 730 730 730 969 969 969 969
関連 (1) (1) (1) (2) (2) (2) (2) (2) (2) (2) (2) (2) (2	26 26 28 28 28 28 28 23 23 23 23 23 23 23 23 2400 23 122 2400 23 25 25 25 25 26 26 26 26 26 26 26 26 26 26 26 26 26	9, 607 25, 133 25, 133 25, 133 25, 360 122, 209 681, 495 1136, 755 1113, 394 1113, 394 731, 163 731, 163	9,607 26,133 28,470 25,530 25,530 25,530 113,394 113,394 113,394 113,55 136,755 146,755 146,755 146,755 146,755 146,755 146,755 146,755 146,755 146,755 146,755 146,755 146,755 146,755 146,755 146,755 146,755 146,755 146,7555 146,7555 146,7555 146,7555 146,75555 146,755555 146,7555555555555555555555555555555555555	7. 548 26,609 28,609 20,718 20,718 20,718 526,785 113,394 113,394 113,394 113,56 113,56 113,56 112,5	2 2 0 1 1 1 2 2 0 1 1 1	24 3. 600 539 5. 067	6 6 6 6					400 730 520 730 969 969 465 670
二 西 210 電響演車 210 電響運車 210 製 上市 500 製 上市 500 対 市市 1,200 加 市市 1,213 魚 野町 213 魚 野町 213 第 町町 213 第 町町 1,256 市 1,226	70 70 70 70 70 71 82 75 75 75 7400 122	25, 133 28, 470 22, 360 122, 209 681, 495 113, 394 136, 755 196, 851 731, 163 731, 163	25,133 25,470 25,360 681,495 681,495 113,334 113,334 136,355 196,851 731,163	26,609 28,470 20,718 1122,0718 526,785 526,785 113,394 113,394 129,58 131,165 731,165	26 26 26	24 3.600 533 5.067 5.067	0 0 0				-	730 520 730 969 670 670
1.2000 1.20000 1.20000 1.20000 1.20000 1.20000000000	7 2 2 2 2 2 2 2 2 2 2 2 2 2 2 2 2 2 2 2	28, 4/0 25, 360 122, 209 681, 495 113, 394 136, 755 196, 851 731, 163 731, 163	28, 4/0 25, 360 122, 209 681, 495 113, 394 136, 755 136, 755 731, 163 731, 163	28, 470 20, 718 122, 718 526, 785 526, 785 113, 394 129, 758 139, 851 196, 851 731, 163	1 1 1 1 1 1 1 1 1 1 1 1 1 1 1 1 1 1 1	24 3.600 5.067					-	360 520 730 969 969 670 670
「「「「「」」」 「「」」」 「「」」」 「」」 「」」 「」」	122 122 1852 1652 1400 1221 122	25, 360 122, 209 681, 495 113, 394 136, 755 196, 851 731, 163 44, 673	25, 360 122, 299 681, 495 136, 755 196, 851 731, 163 731, 163	20, 718 122, 209 526, 785 113, 394 113, 394 129, 758 196, 851 731, 163	1 14 59 76	24 3,600 539 5.067					-	520 730 969 1100 670
(1) 1 1 1 1 1 1 1 1 1 1 1 1 1 1 1 1 1 1	1, 822 315 375 375 539 1, 400	122, 209 681, 495 113, 394 136, 755 196, 851 731, 163 44, 673	681, 495 113, 394 1136, 755 196, 851 731, 163	526, 785 526, 785 113, 394 129, 758 731, 163 731, 163	1 14 59 76	24 3,600 539 539 5,067	- 10 0 0				-	730 969 100 465 670
製山市 本市市 447 351 351 355 355 355 355 355 355	310 375 375 1,400 1,22	113, 394 136, 755 196, 851 731, 163 44, 673	113, 394 136, 755 196, 851 731, 163	113, 394 129, 758 196, 851 731, 163	14 59 76	3, 600 539 5.067	0000			- 6	- 8	969 100 465 670
本 本 本 古 六 二 278 (47 (47) (1, 400	136, 755 136, 851 731, 163 44, 673	136, 755 196, 851 731, 163	129, 758 196, 851 731, 163	59 76	539 539 5.067	100				0 0	100 465 670
坊市 1.278 のゴ市 2.289 のゴ市市 197 瀬山町 238 瀬田町 214 第一門 1.726 第一門 1.726 第一一1.726	539 1, 400 122	196, 851 731, 163 44, 673	196, 851 731, 163	196, 851 731, 163	59 76	539 190 5. 067	•		-	1 -	2 2	465 670
2011年11月11日 11月11日11日 11月11日11日 11月11日111日 11月111日 11月111日 11月111日 11月111日 11月111日 11月111日 11月11111 11月11111 11月11111 11月111111 11月111111	1,400	731, 163 44, 673	731, 163	731, 163	76	5. 067	2	_	-		2	670
111111111111111111111111111111111111	1691	44, 0/3		1	2.6	0.00/	-			-	-	
(11) 11 11 11 11 11 11 11 11 11 11 11 11		59 297	44, 0/3 59 297	59, 207	07		-			-	-	
響 町 81 浅 町 356 田 二 町 1,726 第 町 1,026	137	50, 078	50, 078	50, 078			·		-	-		100
通 町 356 田 川 町 1,726 第 町 1 080	50	22, 557	22, 557	22, 557								
	110	40, 102	40, 102 250, 200	40, 102 2 E0 200	2	110	c			c	c	570
	775	289, 309 282, 879	239, 209 282 879	239, 309 283 871	00	40, 307	o -			o	o –	270
1,480	625	202, 131	202, 131	202, 131	37	9, 504	2			2	2	200
南 町 372	278	103, 263	103, 263	103, 263							-	
성 入 閂 1,853 네 E 門 1,853	1, 066	389, 225	389, 225 201 874	389, 225	1	828 80			c	-	- c	860
1111111111111111111111111111111111111	/02 52	301, 874 18, 867	301, 874 18 867	301, 8/4 18 867	54 2	34, 414 432	7		7		7	
富田町 2,106	1, 075	374, 578	374, 578	392, 473			1			1	1	200
탾集 計※ 16,626	8, 762	; 426, 996	, 426, 996	3, 438, 886	359	101, 956	19	_	1 5	13	1 20	
歌 山 市 1,268 田 主 345	477	174, 414	174, 414	174, 414	4		-			-	3	3, 969 H12.
512 mm 122 mm 123 mm 1	225	24, 040	24, 040	24, 722 82 250	7	752	-			-	-	
m 町 812	596	108, 158	108, 158	108.158	33	3.366	·					
BT 472	151	55, 473	55, 473	55, 473			1			1	1 2	
漁集 計※ 3,951	1, 517	445, 140	445, 140	445, 017	44	4, 118	4			4	4 8	
	24		7, 696	7, 696	c	10.0	-			-	-	4, 500 H17.
回川回 33 #佳 軒公 87	20	538 538	1, 842 15, 538	15 538	9	2,851	-			÷	-	
	tt	205	6 205	6 205	Þ	2, 00 1	-			-	-	3 465 H18
6排 計※ 24	17		6, 205	6, 205								
1 市 55	15		3, 468	3, 468								3, 670 H17.
規模 計※ 一		3, 468		3, 468								670
	1 1	16, 148 18 250	16, 148 – 18 250 – 18 250 – 1	16, 148 18 250								3, 6/0 H19. A 200 H17
		17, 155		17, 155	I							200
高町 963		189, 775		189, 775	I	1	-	1	-	1	-	200
寺地 計※ 1,191 1,191		241, 328		241, 328	I	1	-			-	-	818
回 對 巴 //	1 1	8 600	8 600 -	12, 130 8 600					1 1			4, 200 H17.
a排 計※ 105		20.	736	20, 736	I	1						250

※:各事業の「計」のうち、「2.普及状況」における「(12)普及率」及び「(13)接続率」は加重平均値、「7.使用料」における「(1)一般家庭現行使用料」は単純平均値を表示している。

* : 流域下水道関連の公共下水道

第6-2表 平成24年度 下水道事業の決算状況① (#位: 5日)

(1) 親近華 人(1) (1) (1) (1) (1) (1) (1) (1) (1) (1)	(1)雨水処理(7) 負担金 3,575,161 29,788)受託工事 10 そ の 10 本		益 C [(7)国 庫 [(/)県補助金 ** th. 人	(4)	会 計 (I) そ	(2)総費用 の 他	D (E+F) 7. 営業費用		之(小) 4	イ 「営業外費 の 他	費用 F (7)支払利息	+	ち その他 (イ)そ) (3) #	収支差引
田 体 や 予 楽 山 市 * 8.538,310 6.645,548 3 希 愛 山 市 * 8.538,310 6.645,548 3 着 少 山 市 * 8.227,755 473,578 73,578 73,578 73,578 73,578 73,578 73,578 73,578 73,578 73,578 73,578 73,578 73,578 73,588 74 446 144 144 144 144 144 144 144 144 14	(4)雨水処理 (方)雨水処理 (力) 3,575,161 29,788	₹ (I)	も	7 日 二 二 二 二 二 二 二 二 二 二 二 二 二 二 二 二 二 二	(4)	会計 (I)そ 1 会	毛	<u>.</u>		之(4) 择	毛	£ ₩	+ +	その他 (4)	±	
田田市 8,658,310 6,645,548 3 花 市 * 8,523,310 6,645,548 3 花 山市 * 8,227,355 473,578 3 花 山市 * 8,227,355 473,578 3 花 山市 * 8,227,355 473,578 3 六 中 1,14,052 105,388 3 本 市 * 168,237 6,2266 3 市 * 168,231 6,538 644 1 市 前 114,052 13,364 4 市 前 133,211 34,253 31,558 355 44,441 1 上 南 町 114,052 13,37,171 4 市 前 223,401 34,558 31,568 31,568 31,568 33,564 4 市 前 223,401 134,441 1,441 1 上 前 町 114,052 13,37,171 4 市 前 32,252 11,042 8 前 前 114,052 13,37,171 4 前 前 114,052 13,37,171 4 前 前 114,052 13,37,171 4 前 前 114,052 13,374 4 前 前 114,052 13,37,171 4 前 前 114,052 13,37,171 4 前 前 114,052 13,37,171 4 前 前 114,052 13,374 4 前 5,268 3,648 4 市 前 2,203 4,01 17,100 前 前 112,333 4,461 1,001 古 前 35,246 3,648 1,801 古 前 35,246 3,648 3,648 4,83 7,000 前 前 12,333 4,461 1,001 古 前 35,246 3,648 3,648 4,1801 古 前 36,248 3,648 4,1801 古 前 36,248 3,648 4,1801 古 前 36,248 3,648 4,1801 古 前 36,248 3,648 3,648 4,1801 古 前 36,248 3,648 3,648 3,648 4,1801 古 前 36,248 3,648 3,648 3,648 4,1801 古 前 36,248 3,648 3,648 3,648 3,648 4,1801 古 前 36,248 3,168 3,648 3,648 4,1801 古 前 36,248 3,168 3,648 3,648 4,1801 古 前 36,248 3,168 3,556 3,556 3,556 3,556 3,556 3,556 3,556 3,556 3,555 3,556 3,556 3,556 3,556 3,555 3,556 3,556 3,555 3,556 3,556 3,556 3,556 3,556 3,556 3,556 3,556 3,555 3,556 3,556 3,556 3,5555 3,5555 3,555 3,555 3,555 3,555 3,5555 3,5555 3,5555 3,555 3,5555	(f)雨水処理(f) 負担金 3,575,161 29,788	(I) そ	も	7)国 庫 # # 今	(4)	会計 (I)そ 1 会				之(4) 拉	も	ß	+	その他(1)	い 手 0	
	3, 575, 161 29, 788			2		<			(1)職員(1)数方書(1)数	車 郡 (1/1/2)				全到自	5 일 6	(A - D)
構造 本 市* 822.335 473.578 473.578 473.578 473.578 473.578 473.578 473.578 473.578 473.578 473.578 473.578 473.578 474.466 483.759 441.426 783.750 783.544 481 783.751 723.491 73.520 564 484 78 783.511 14.411 151 733 731 50.335 444 741 154 741 154 741 154 741 155 733.511 50.335 544 741 154 751 733.511 50.335 544 75 733.511 50.335 544 75 75 733.512 75 733.556 75 733.557 75 733.557 75 733.545 75 733.545 75 733.545 75 733.545 75 733.545 75 733.545 75 733.545 75 733.545 75 733.545 75 733.545 75 75 733.545 75 75 733.545 75 733.545 75 733.545 75 733.545 75 733.545 75 733.545 75 733.545 75 733.545 75 733.545 75 733.545 75 733.545 75 75 733.545 75 75 733.545 75 75 733.545 75 75 75 733.545 75 75 75 733.545 75 75 75 733.545 75 75 75 75 75 75 75 75 75 75 75 75 75			-1	E	1,9,	89, 376 3,	386 5, 373,	2,	284, 886	4 2	456 2.7	2,	2,445,911	표 제 / / / / / / / / / / / / / / / / / /	296, 287 3,	
第一世市書書 24,446 105,368 かしらぎ町書 168,227 62,206 声 57,218 53,250 書 第 田川町 223,491 34,250 書 第 田川町 223,491 34,250 書 57,218 102,533 合 44,410 53,385 合 57,4 町 114,052 19,360 中 14,062 19,360 小 14,162 19,360 小 14,141 十 14,057 19,568 一 23,268 市 9 11,20,357 10,47 市 9 11,20,371 44 市 42,057 11,32771 4 市 42,057 11,32771 4 市 42,057 11,32777 市 9,328 市 72,246 25,681 市 36,434 市 65,244 21,661 市 31,024 21,661 市 23,444 17,100 普 本 町 36,755 田 21,700 市 18,758 93,575 田 21,700 市 18,758 93,575 田 21,700 市 18,758 93,575 田 21,700 市 18,758 93,575	-	- 1 0	205 349, 157 225 326 373		225 34	348, 173 304 830 31	759 792, 534 760	947 484, 984 371 00 811	4 37, 082 1 52 472	447,	7,902 307,963	63 282, 704 60 168 407	282, 704		25, 259 1 063	29, 788
 かしらぎ町* 168,237 62,206 高 度 山町* 168,191 162,533 着 田川町 223,491 223,491 223,491 223,491 223,491 223,491 23,250 24,50 33,511 50,335 44,41 441 <		20, 1					244.		42,	85	308				6, 820	
第 2 2 2 3 4 1 3 2 2 3 4 1 3 2 2 3 3 5 4 4 1 1 4 5 2 3 4 1 3 2 5 3 4 5 4 4 1 1 4 5 2 1 3 2 5 4 4 1 1 4 5 2 1 3 2 5 4 4 1 1 1 4 5 2 1 3 2 5 4 4 1 1 1 1 4 5 2 1 3 2 5 4 4 1 1 1 1 1 4 5 2 1 3 2 5 4 4 1 1 1 1 1 4 1 1 1 1 1 2 1 1 1 3 2 1 1 5 0 3 5 5 4 4 1 1 1 1 4 1 1 1 1 1 2 1 1 1 1 4 1 1 1 1	21 1, 619				975 10	04, 476	580 168, 2: 41 51 51		, 20,	89	856			21		110
	50 44 10 689		34, 262 6 286			34, 221 6 237	51, 75		ວ່ ແ	21	790				2, 683	5, /18 33, 809
美浜町 81,181 33,644 中度成町 114,081 33,644 小なべ町 333,211 50,835 白浜町 333,111 50,835 大地地町 82,210 114,441 大地地町 73,213 77,771 44 小は、14,285 772 71,3875 前の川市 42,285 772 71,3875 前の川市 42,285 772 71,3875 前の川市 42,295 31,845 前の川市 42,295 31,845 前の1市市 32,246 3,648 中本町 12,303 4,061 古田 12,303 4,061 古田 12,303 4,061 古田 12,303 4,061 古田 12,303 4,061 古田 12,303 4,061 古田 23,755 13,875 前の1市市 65,244 25,661 前数 4,661 市 65,244 25,661 前数 7,757 13,875 前の1市市 65,244 25,661 前数 7,757 13,875 前の1市市 65,244 25,661 前数 7,757 13,875 前の1市市 65,244 25,661 前数 7,757 13,375 前の1市市 65,244 25,661 前数 7,757 13,375 前の1市市 65,244 25,661 前数 7,757 13,375 前の1市市 65,244 25,661 前数 7,757 13,775 11,877 13,775 13,375 11,877 13,775 13,375 13,074 6,393 14,074 15,775 13,775 13,775 14,077 15,775 13,775 14,775 14,775 14,775 14,775 14,775 14,775 14,775 14,775 14,775 14,775 14,75	2		189, 241		-	70, 807 18, 4	434 175,		39, y	44	044					47, 551
田 元 元 四 114,002 19,300 日 浜 町 114,002 19,300 日 浜 町 335,110 114,441 上 福 田 町 82,209 23,166 大 地 田 昭 82,209 23,166 一 114,411 七 114,00 215 1,712,771 4 田 切 市 32,262 1,022 田 切 市 32,262 1,022 前 町 11,400 275 1,3845 市 11,400 275 1,3845 市 11,400 275 1,3845 市 11,400 275 1,3845 市 23,246 2,364 中 元 36,474 21,303 中 市 56,244 21,601 中 元 65,244 21,601 中 初 市 65,244 21,601 中 初 市 65,244 25,601 中 初 市 65,244 25,601 市 21,302 市 21,302 83,575 市 21,302 83,575 市 21,302 83,575 市 21,302 83,575 市 21,302 83,575	44		42, 537				459 46,		¢	20	412					35,096
 白 浜 町 二 直 田 町 ※ 町 35,10 14,41 上 直 田 町 25,70 31,958 36,85 36,85 36,85 37,72,771 44 44 44,41 32,565 31,845 前 町 町 11,430,213 7,72,771 46,957 10,878 第78 第78 第78 第78 第78 第8 第78 第78 第8 第8 第78 第78 第78 第78 第78 第78 第6 12,034 1,801 14,001 第78 4,061 12,034 1,801 14,04 17,100 13,323 14,04 17,100 13,326 14,04 17,100 14,14 13,323 14,04 17,100 14,14 13,323 14,104 17,100 14,14 17,100 14,14 17,100 15,24 16,33 17,100 18,1,56 18,1,56 11,100 11,100<!--</td--><td>60 53 1 182</td><td></td><td>94, 692 82 376</td><td></td><td></td><td></td><td>ADR 133</td><td></td><td>9 T</td><td>35</td><td>141</td><td></td><td></td><td></td><td></td><td>24, 123</td>	60 53 1 182		94, 692 82 376				ADR 133		9 T	35	141					24, 123
上 福 田 町 82,709 31,958 太 地 町 11,420,213 73,958 太 地 町 11,420,213 7,372,711 4 間 坊 市 32,262 1,042 龍 の 川 市 60,275 13,878 高 第 町 12,034 1,801 広 川 町 12,034 1,801 広 川 町 12,034 1,801 広 川 町 38,783 4,061 古 東 本 町 38,783 4,061 市 38,760 市 56,833 760 市 31,024 25,681 田 辺 市 66,284 25,681 田 辺 市 180,786 93,659 記 0 川 市 81,588 93,659 記 0 川 市 51,024 0,933			31 220 669		2		237		t d	110	726 1				32,065	
太地町 42,895 29,668 公共部 11,430,221 7771 4 前 切市市 60,275 13,2771 4 前 の川市市 60,275 13,378 前 町 12,034 13,815 市町 12,034 13,815 市町 12,034 13,815 市町 12,034 13,815 市町 12,034 13,815 市町 12,034 13,015 市町 12,034 13,015 市町 12,034 13,100 村瀬町 35,246 3,643 市瀬町 35,246 3,643 市瀬町 35,246 3,164 市 12,332 48,170 市 18,158 35,555 田辺市 86,758 35,555 田辺市 86,758 35,555 田辺市 86,758 35,555 田辺市 86,758 35,555 田辺市 16,780 35,555 田辺市 16,780 35,555	58						478 78,		3 17, 774	21					469	4, 437
	68		13, 227			13, 181	41,		16,	17	385				419	
間辺 1 田 辺 1 田 1 2 034 1.061 1 1 1 1 2 034 1.801 1 1 1 1 2 034 1.801 1 1 1 1 1 2 034 1.1362 4 3 1 1 2 1 3 2 4 2 1.362 4 3 1 1 1 1 0 0 1 1 1 1 1 0 0 1 1 1 1 1 1 1 0 0 1 1 1 1 1 1 1 0 0 1 1 1 1 1 1 1 1 0 0 1 1 1 1 1 1 1 1 0 0 1 1 1 1 1 1 1 1 0 0 1 1 1 1 1 1 1 1 1 0 0 1 1 1 1 1 1 1 1 1 0 0 1 1 1 1 1 1 1 1 1 0 0 1 1 1 1 1 1 1 1 1 0 0 1 1 1 1 1 1 1 1 0 0 1 1 1 1 1 1 1 1 0 0 1 1 1 1 1 1 1 1 0 0 1 1 1 1 1 1 1 0 0 1 1 1 1 1 1 1 1 0 0 1 1 1 1 1 1 1 1 1 0 0 1 1 1 1 1 1 1 1 1 1 1 1 0 0 1 1 1 1 1 1 1 1 1 1 1 1 1 1 1 0 0 1 1 1 1 1 1 1 1 1 1 1 1 1 1 1 1 0 0 1 1 1 1 1 1 1 1 1 1 1 1 1 1 1 1 1 1 1	01 3, 618, 439	20, (631 3, 657, 44 <u>2</u>		1, 200 3, 5		861 7, 777.	З,	549,	3, 356	687 3, 8	с,	с,	15, 976	365, 065 3,	52, 798
売の川市 45,957 31,345 画 野町 12,003 4,061 曲 長町 12,003 4,061 曲 長町 12,003 6,123 墨智勝浦町 38,724 3,648 神短 山市 69,404 17,100 蓄水市 65,248 25,681 御水市 66,404 17,100 御水市 186,568 35,575 田辺市 186,758 93,529 設め川市 54,44 6,933	42 78		31, 22(11 805		2/, 1/5 4, 34 588	045 32, 4 60		8 6 694	35	/98 014				12 500	
■ 野町 12,024 1,601 由良田 12,303 4,061 由良田 33,733 4,061 部管勝浦町 35,246 3,648 特徴 1 1 1 1 1 1 1 1 1 1 1 1 1 1 1 1 1 1 1	45		14, 112			1, 703 12,	409 44.			43	324					1, 054
広川町 12,303 4,061 由良(13) 悪智勝浦町 35,246 2,648 奉承町 36,448 12,332 特徴11 16 23,348 33,760 指数本市 65,224 25,681 諸女市 65,224 25,681 田辺市 186,788 93,629 記の川市 31,024 6,933	01		10, 233			10, 233	ı ک		<u> </u>	-	553					6, 439
瑞智麗道町 35,246 3,123 書本町 35,246 3,648 書本町 35,246 21,382 希望山 21,382 裕安山市 69,404 17,100 結本市 65,224 25,681 留辺市 86,588 35,575 田辺市 186,788 35,575 田辺市 186,788 35,575	61 50	-			-	8, 229	13 7, 51		0 ''		270					4, 706
	28		20 31.598			31, 598	30. 22		3	13	191					o, 321 12. 419
特徴計 273,334 83,760 和愛山市 69,404 17,100 御坊市 81,568 25,681 御坊市 81,568 93,575 田辺市 186,758 93,529 乾の川市 31,024 6,933 約3,024	52					15, 112	29, 3		4,	20	001					7, 142
	76		184 189, 574	11, 805	1	60, 946 16	3 233,		14,	147	146					40, 081
本 11 0.7 758 25.575 32 市 81,568 35.575 32 市 186,758 93.629 の 川市 31,024 6.983 業 肥下 55.61 0.324	00	776 1	52, 304			51,983 30 543	321 68, 00 64 11		1 11, 381	1 277 24	57				40, 842 5 237	1, 395
辺市 186,758 93,629 の川市 31,024 6,983 業歴市 55,451 0,224	16		159 45, 993			45, 993	81.5		12.		144					1, 012
の川市 31,024 6,983 業 111 - 31,024 5,983	25			1, 419			1, 134 186, 7		φ,	104	370				1, 395	
	83		5 24, 041 5 17 127				366 19.		Ľ	ດີແ	303 140					11,496 8 117
実 1 町 52,431 0,324 度 山 町 27,391 7,854	54					19, 537	26, 6		3 6, 476	12	987					729
野町 10, 221 2, 621	21		7, 600			7, 600	5,5			4	303					4, 653
漢 町 19,749 5,432 田 11 軒 200,020 46,205	32		14,31/ 62 162 744		7	14,317	19,3		66	112	1/5					3/4 25 001
五, 1, 1, 2, 2, 2, 2, 2, 2, 2, 2, 2, 2, 2, 2, 2,	37				_		497 46,		8 8, 116	28	552				965	20, 658
高町 154,936 52,299	07	9,6	892 102, 637			96, 542 6,	095 101,		14,	47	519					53, 640
画町 49,645 16,673 ** & 町 157,602 60,443	73						867 35. 602 157		L	23	286			14	502	14, 502 565
AL へ 町 137,033 00,443 前 川 町 211.598 66.377	55	4.4	412 145. 221		-	90, 330 45, 221	142.		a 3, 303 8 15, 420	34 20	020					
第 門 8,316 2,415	15					5, 901	ίΩ,			۳ ۳	558					3, 270
富田町 103,011 44,760 ====================================	60 72	15		010 1	ć	58, 245 10 EE2 07	103,		÷	1 277 GEG	379			14	307	15 210
废業 訂 1,4/0,040 330,030 歌 山 市 75,988 32,168	0/ 28	1, 2/1	434 341, 350 43.820	-	ν, -	43, 815	5 1, 203, 3		7 26.497	1, 3/1 000	141			-	33, 968	▲ 1,409
田市 42,805 4,489	97 1, 592		38, 316			38, 261	28,			15						14, 469
13, 840	40					19, 830	33,6		4 7,067	10	-					16 100
直 町 81.308 8.823	33		40 72.485			72.000	66.			3.65						15, 295
漁集計 299,671 82,006	65 1, 592				2	17, 120	545 255, 1:			90	÷				33, 968	44, 543
1 BT 9 238 1 774	90 31	-				7 464	3.5	510 12, 332		4 0	4,468 1,2 2,656 8	-				5 728
林集計 22,828 3,364	1/		193 19, 464			19, 464	17, 1.		0 7, 866	2		2,				5, 728
11 BT 1,150 1,109	60		41			41	1,1		0							
1, 109 an7	60		41 300			41	г г			-		c			V	
小規模計 5,216 907	20		4, 309			4, 309	5,2			-	200	ά Υ			4	
辺市 4,534 3,334	34		1, 200			1, 200	4,4		c		930					108
II BT 15, 162	62		10, 10(10, 100	2°7		4~~	0 m	304 843					8, 113 ▲ 447
高町 60,891 30,327	24		3 30, 564			30, 564	55, 1		8	41	275	4,				5, 730
特地計 84,951 43,087 卓 113 1 1 1 1 1 1 1 1 1 1 1 1 1 1 1 1 1	84		3 41,86			41, 864 3 000	71,4	ч 19	2 8, 970	γ 25,	352 815	7.	7,			13, 509 2 071
i m 3, 397 1, 201	51		2, 196			640	1, 556 2, 752	52 2, 110		5, 4	2, 110 642	42 642	642			645
計 10,854 4,758 4,	58		6, 096					6,	2	9	925	1,	1,			2, 716

(単位:千円)
下水道事業の決算状況②
平成24年度
第6-2表

	2. 資本的収支												\$	-	1.				++++===		
							-	2)資本的支出	I			3) 収支差引	M		っ越	Ħ			業で降9 くき財源		Ħ
		ß	S	(小国 補助	(II)県補助金	白 田 一 一 一 一 一 一 一 一 一 一 一 一 一 一 一 一 一 一	\$	0	建改良	地償方還	6 も	(H-I)	(G+	_	Σ	0	K-L+M-N) **		۵	1	
		511 4, 808,	-	1, 979,		36,	1, 208	855,	408,			2.777.717	487, 098		162	698, 326	7,957,966 2			032, 683 1	558, 439
		972 245, 910 557,	628, 175,	113, 273,	10, 4,	24, 692 12, 744	45 10, 000	022, 139,	409, 231 947, 998	613, 593 191, 806		 5, 852 99, 894 	23, 936 8, 534	4, 813 10, 000	25, 348 23, 367		44, 471 21, 901			386	. 467, 698 295, 944
		915 577.	146,	334,	10,	16, 975	6, 999	064,	961, 066	90, 900		27,884	27, 884	10, 002	22, 996		40, 878			378	171.732
		429 130, 580 30	203. A B	32,	-	3,000	8, 234 450	377, 773	48 700	178,790		€ 565 • 5 263	656 AFF	1, 516	4, 900		4, 040 255				661, 279 850 847
$ \begin{array}{cccccccccccccccccccccccccccccccccccc$		074 70,	5.	78,				185, 168	151, 074	34, 094		▲ 34,094	▲ 285				2, 237			237	527, 338
		088 444,	13,	372,	10,		29, 861	988, 301	940, 064	48, 237		▲ 37, 213	10, 338	10, 338	000 07		000 0				124, 211
$ \begin{array}{cccccccccccccccccccccccccccccccccccc$		5/6 56, 462 104	50,	44, 68	-		1, 931	194, 545 200, 030	158, 080	36, 465		 30, 969 13, 468 	4, 127 10.655	9, 127 7 786	13, 600		8, 600 A 320			000	. 362, 630 250, 606
$ \begin{array}{cccccccccccccccccccccccccccccccccccc$		614 148,	122,	87,	i ri		200	374, 805	269, 322	105, 483		809	809	3, 348	15, 820		T, 223		2	281	888, 806
$ \begin{array}{cccccccccccccccccccccccccccccccccccc$		446 187,	153,	96,				533, 079	214, 653	318, 426		93, 633	4, 406			352, 160	341, 309		•	309	912, 576
$ \begin{array}{c c c c c c c c c c c c c c c c c c c $		800 57,	70,	50,	2,	17, 933		192, 718	125, 712	65, 540	1,466	22, 082	26, 519		374						007,003
$ \begin{array}{cccccccccccccccccccccccccccccccccccc$		465 7.419.	2. 785. 312	3.541.			94.596	17. 260. 137		7. 227. 879	98. 344	3.049.672	5, 000 603, 126	84.502	162,600 9	. 050. 486			137.363	125 1(331.712
$ \begin{array}{ c c c c c c c c c c c c c c c c c c c$	00	424 67.	60, 113	48,				172, 516		7, 152		15,908	15, 908		26, 601					196	377, 983
$ \begin{array}{c c c c c c c c c c c c c c c c c c c $	<u>∞</u>	338	28, 258					28, 953		28, 953		▲ 615	▲ 615		1, 353					738	266, 071
$ \begin{array}{c c c c c c c c c c c c c c c c c c c $		67	67					Z, 328 6 A70		2, 328 6, 470		2, 328	▲ 1, 2/4 36	20	1, /68 80		486 125				21, 2/4
$ \begin{array}{ c c c c c c c c c c c c c c c c c c c$		048						0, 470 5, 673	798	0, 4/0		▲ 0, 403 ▲ 3, 625	1 081		1 103					184	76 770
$ \begin{array}{ $		319				200	12, 119	24, 237	2	24, 237		▲ 11, 918	▲ 3, 597			89	ံကံ			686	548, 694
$ \begin{array}{c ccccccccccccccccccccccccccccccccccc$		850	490			360		13, 269		13, 269		▲ 12, 419									213, 046
$ \begin{array}{c c c c c c c c c c c c c c c c c c c $			130					9, 508		9, 508		7, 178	▲ 36		669					~	115, 938
		67,	91, 106	48,			12, 119	262, 954	166, 162	96, 792		28, 578	11, 503	8	31, 613	89			15, 313	6	729, 638
$ \begin{array}{cccccccccccccccccccccccccccccccccccc$		0	37,022	9		159		45, 527	6,951	38, 576		÷	1 049							247	824, 125 700 642
$ \begin{array}{cccccccccccccccccccccccccccccccccccc$		Ċ	67 842			Ť		67 842	0, 021	67 842			1, 042							È	360 236
$ \begin{bmatrix} 5,4 \\ 6,6 \\ 1,7,0 \\ 1,1,0$		414	163.414					154, 103		154, 103			9.311					7. 765	9.435	139	614.582
$ \begin{bmatrix} 6 & 3 \\ 1 & 1 & 1 \\ 1 & 1 & 1 \\ 1 & 1 & 1 \\ 1 & 1 &$		574	574					12, 075		12, 075		Ξ.	●	30						915	420, 560
$ \begin{bmatrix} 16 & 64 \\ 15 & 70 \\ 10 & 7 \\ 10$		673	673					8, 763		8, 763		°,	27		337		364				116, 697
$ \begin{array}{c c c c c c c c c c c c c c c c c c c $		463	16, 463			1.04		17, 192		16, 292	006										321, 807
1 1		40/ 701	15 701			40/		3, U04 15, 701		3, 064											281 713
$ \begin{array}{c c c c c c c c c c c c c c c c c c c $		100	81, 300			1.800		109, 091		109, 001			100		2		760				048. 512
$ \left[1, 200 12, 42 \\ 15, 200 40, 132 42 \\ 10, 200 40, 136 \\ 200 200 30, 300 \\ 200 200 30, 300 \\ 200 200 30, 300 \\ 200 200 30, 300 \\ 200 200 30, 300 \\ 200 200 30, 300 \\ 200 200 30, 300 \\ 200 200 30, 300 \\ 200 200 30, 300 \\ 200 200 30, 300 \\ 200 200 30, 300 \\ 200 200 30, 300 \\ 10, 200 30,$		087	2, 087					22, 745		22, 745											253, 229
$ \begin{bmatrix} 1, 2, 4, 2 \\ 1, 17 \\ 15, 20 \\ 2, 30 \\ 2, 30 \\ 2, 31, 24 \\ 2, 31, 34 \\ 3, 31, 34 \\ 3, 31, 34 \\ 3, 31, 34 \\ 3, 31, 34 \\ 3, 31, 34 \\ 3, 31, 34 \\ 3, 31, 34 \\ 3, 31, 34 \\ 3, 31, 34 \\ 4, 31 \\ 5, 31 \\$. 276					19, 276	59, 031		59, 031		39,	13, 885	381	9, 956					460	942, 792
$ \left[1, 2, 0, -1, 2, 4, 2, -1, 1, 0 \\ 2, 3, 0, -2, 2, 3, -1, 1, 0 \\ 2, 3, 0, -2, 2, 3, -2, -2, -2, -2, -2, -2, -2, -2, -2, -2$		504	011 001				17, 504	30, 870	010	30, 870		. 13	1, 136	00	3, 284					420	817, 063
$ \begin{array}{c ccccccccccccccccccccccccccccccccccc$		11	132, 442	-' <u>-</u> '		041	L90 0	134, /94	2, 352	132, 442		▲ 155 ■ 135	90	76	3, 204 06 005	000 0				142	834, 522
$ \begin{array}{c c c c c c c c c c c c c c c c c c c $		<u>.</u>	40, 125 2, 370	ŝ		237	7,00/	5.877	123, 200	5, 877		ດູ່ຕ	άġ		80, 885	2, U29				620	. 390, 208 60, 379
$ \begin{array}{c c c c c c c c c c c c c c c c c c c $			82,060			2, 959		85, 019		85, 019										1	757, 532
$ \begin{array}{c ccccccccccccccccccccccccccccccccccc$		23.	682, 159			6, 680		1, 068, 813	141, 412	926, 501	006	274, 347	59,	503	113, 971	2, 029		7, 765		. 175	984, 167
$ \begin{array}{c c c c c c c c c c c c c c c c c c c $		24,	26, 132			2, 369		94, 792 26, 222	67, 891	26, 901		▲ 8, 291	ດ້		9, 700 20		ç				882, 150
$ \begin{array}{c ccccccccccccccccccccccccccccccccccc$. 347	12, 34/					20, 820 16 715		20, 820 16 715		▲ 14, 4/3 55	▲ 55 4		077		77				740 020
$ \begin{array}{ c c c c c c c c c c c c c c c c c c c$		438	011,01				7 438	23 626		23 626		▲ 16 188	3		611		100				489 760
155.00 5.5.249 100.700 8.500 2.5 966 366.473 2.721 1.3 2.86 1.200 1.000 1.000 1.000 1.000 1.000 1.000 1.000 1.000 1.000 1.000 1.000 1.000 1.001 1.000 <t< td=""><td></td><td>130.</td><td></td><td>67.000</td><td>~</td><td>600</td><td>18.528</td><td>224, 520</td><td>204.229</td><td>20, 291</td><td></td><td>808</td><td>16.103</td><td></td><td>2.363</td><td></td><td>1. 184</td><td>172.000</td><td>1.000</td><td></td><td>495.389</td></t<>		130.		67.000	~	600	18.528	224, 520	204.229	20, 291		808	16.103		2.363		1. 184	172.000	1.000		495.389
	∞	155.		100.	8	2.969	25, 966	386. 473	272.120	114.353		38.089	6, 454		12.868			172.000	1.000		285.172
822 6 (0) 6 (0) 6 (0) 6 (0) 6 (0) 6 (0) 6 (0) 6 (0) 6 (0) 6 (0) 7.156 2.156 2.156 1.2 2.166 1.2 2.166 1.2 2.166 1.2 2.161 1.1 2.156 1.1 2.156 1.1 2.156 1.1 2.156 1.1 2.156 1.1 2.156 1.1 2.156 1.1 2.156 1.1 2.156 1.1 2.156 1.1 2.156 1.1 2.156 1.1 2.156 1.1 2.156 1.1 2.156 1.1 2.156 1.1 2.156 2.1 2.156 2.1 2.156 2.1 2.156 2.1 2.156 2.1	9							6, 768		6, 768		▲ 27	▲ 27		595		568			568	66, 847
7.23 7.53 2.724 2.724 2.724 2.724 $11.$ 440 440 440 440 440 2.724 2.724 2.724 $7.$ 440 440 440 440 440 601 2.724 $7.$ $7.$ 440 8.180 8.190 8.180 8.180 <		882	882					6, 610		6, 610		5.			2, 156		2, 156			156	45, 112
440 440 440 440 440 440 440 410 10 1		623	7, 623					13, 378				ς,			2, 751		2, 724			724	111, 959
440 8, 140 8, 140 8, 140 8, 140 8, 140 8, 140 8, 160 8, 160 8, 160 16, 150 16, 150 16, 150 16, 150 16, 150 16, 150 16, 150 16, 150 16, 150 16, 150 16, 150 150 <t< td=""><td></td><td>440</td><td>440</td><td></td><td></td><td>Ì</td><td></td><td>440</td><td>I</td><td>440</td><td></td><td>Ī</td><td></td><td></td><td>Ì</td><td></td><td></td><td></td><td></td><td></td><td>7 400</td></t<>		440	440			Ì		440	I	440		Ī			Ì						7 400
$ \begin{array}{ c c c c c c c c c c c c c c c c c c c$		100	0 100				ł	440		440											1 490
$\begin{array}{ c c c c c c c c c c c c c c c c c c c$		180	0,180				T														150 050
$ \begin{array}{ c c c c c c c c c c c c c c c c c c c$		100	0, 100										108		403		601				23 400
480 3.480 3.038 -142 -00 -412 -00 -412 -00 -412 -00 -412 -00 -412 -00 -412 -00 -412 -00 -412 -00 -412 -00 -412 -00 -412 -212 -228 -238 -412 -212 -238 -412 -212 -238 -412 -238 -412 -238 -238 -412 -238 -412 -238 <t< td=""><td></td><td></td><td></td><td></td><td></td><td></td><td></td><td>7 549</td><td></td><td>7 549</td><td></td><td>2</td><td>564</td><td></td><td>396</td><td></td><td>960</td><td></td><td></td><td></td><td>43 209</td></t<>								7 549		7 549		2	564		396		960				43 209
824 0 3.824 9.554 0.554 5.30 5.30 5.31 5.23 5.32 5.32 5.33 <th< td=""><td></td><td>480</td><td></td><td></td><td></td><td></td><td>3, 480</td><td>3, 038</td><td></td><td>3, 038</td><td></td><td>:</td><td></td><td></td><td></td><td></td><td>0</td><td></td><td></td><td></td><td>47, 982</td></th<>		480					3, 480	3, 038		3, 038		:					0				47, 982
1 1 7.304 20.141 20.141 ▲ 12.837 672 889 1.561 1.561 353. 1 348 1.348 ▲ 1.348 723 141 864 864 23.1 1 348 ▲ 1.348 723 141 864 234 23.1 1 348 ▲ 1.348 723 141 864 234 231 21 29 21 23 23 23 23 23 23 23 23 23 23 23 23 23 23 21 23 33 33 33 33 33 33 33 33 33 33 <td></td> <td>824</td> <td></td> <td></td> <td></td> <td></td> <td>3, 824</td> <td>9, 554</td> <td></td> <td>9, 554</td> <td></td> <td>ς,</td> <td></td> <td></td> <td></td> <td></td> <td></td> <td></td> <td></td> <td></td> <td>238, 761</td>		824					3, 824	9, 554		9, 554		ς,									238, 761
1, 348 ▲ 1, 348 /23 141 864 23. 638 ▲ 638 7 20 50 51 29. 1 666 ▲ 1 686 720 151 801 63 129.		304					7, 304	20, 141		20, 141		▲ 12, 837	672		889		1, 561				353, 352
1 086 A 1086 730 161 201 231 231 231 231 231 231 231 231 231 23								1, 348		1, 348		1, 348	723		141		864 27				23, 473
								000		000					22		17				29, 000

		1- 課人																				
		t)	ポンプ場		(3	3) 処理場費 · (ዲル博弗)		(4)	6 7		(i)	\地方债等利息			2)地方債償還3	451	
			÷.	う ち 基線 単小		処理書	うち 雨水処理費		処理費	九理曹		処理費	ち 同水処理費		処理禮	5 ⁷ 大処理費	う汚	10 m	ち 雨水処理費	う "	処理費	ち 「水処理費
		* ,-,6,	2	1, 224, 576,	0 185, 31,	50, 50 71, 16	104, 457	689, 945	00, 056	549, 828		82, 887	306, 099	758 076	20, 65	158, 559	2, 445, 911 282, 704		1, 002, 765 1, 017	751 593	94, 138 21, 224	1, 472, 04 28, 77
	偽害 の しま	* *		128, 84										100, 425 134 095	98, 777 134, 095		168, 497 109-982			306	5, 323	
0 1	1 7 1 0 1 0	· 上 一 一 一		207.	4,0	4,0		0 1 0						84, 067	84, 067		79, 231	41, 850	5, 522	117, 390		11, 21.
1 1	「」」「「」」「」」」	* *		4 / 5	× - ×	x, –,		2, 850 10, 188			43. 774	41.959		21, 020 8. 870	21, 020 8, 870		18, /83 10, 949	8, 296 8, 753	2.113	52, 152 34, 094		8.57
5 1 0	(有 i 田	目		82	ີ ຕຳ (်က်ပ					24, 604	24, 604		55, 873	55, 842		92, 371	26, 356	Ì	48, 237	13, 763	
x x		巨盾		50, 80,0	, z	Z,		2, 933	2, 933		13, 935 38 171	13, 935 38 171		1, 255 7, 094	1, 255 7, 094		25, 673 44, 664	20, 828 17 871		36, 465 27, 256	232	
R H 1000<	2 2 2			122.	6,	6,					38, 774	38, 774		12, 247	12, 247		76, 078	38, 438	1, 182	105, 483	65, 973	
N N	шч Ж	<u>ہ</u>		188,	0.1			1 054			107, 814	107, 814		38, 766 15 012	7, 335		89, 966	31, 669		318, 426 65 540	86, 441 26, 100	
T T	" ∎ Ч Ң			1, 2				1, 054 3, 275			23, 955 28, 484	23, 955 28, 484		15, 013 2, 973	15, 013 2, 973		38, 250 6, 970	21, 221		03, 540 18, 079	30, 199 10, 984	
3 1	公共	6	7	2, 897,	0 284.	149,		710, 245		549, 828	1, 826, 613	1, 100, 583	306, 099	1, 465, 532	1, 008, 319	158, 559	3, 490, 029		2,	5, 386, 172	1, 839, 288	
P T		l∈ l ∈		67, 47	~	~		143	143		6, 655 38, 366	6, 655 38, 366					25, 464 6, 067			7, 152 28, 953	2, 860 16 527	
N N	0	֮			j,	Ď					43, 767	43, 767					1, 079			2, 328	1, 164	
B C		町			00						2, 553	2, 553					3, 042	r c		6,470		
W W					2 6						5, 2/0 19 783	5, 2/0 19 783		412	412		2, 327			4,8/5	1, 250	
X Y	智	L 日			0						13, 491	13, 491					6, 169			13, 269		
Rul Rul <td>Ť.</td> <td>臣</td> <td></td> <td></td> <td>c</td> <td></td> <td></td> <td>140</td> <td>011</td> <td></td> <td>24, 917</td> <td>24, 917</td> <td></td> <td>11 000</td> <td>11 000</td> <td></td> <td>4,415</td> <td>10 CUA</td> <td></td> <td>9, 508 06-709</td> <td></td> <td></td>	Ť.	臣			c			140	011		24, 917	24, 917		11 000	11 000		4,415	10 CUA		9, 508 06-709		
3.1 1.100 1.000 1	影響	#			ά			2 2 2 2 0		$\frac{1}{1}$	154, 8UZ 32 261	154, 802	$\frac{1}{1}$			$\frac{1}{1}$	15 786	17, 094		30, /92 38 576		
3 1	≜ * ₹	= +∈			38,	38,		0, 203			107 '00	107 '00					15, 580	6, 772		40, 082		
0 1		₩			10	10		7,924 6 428			32, 520 87 046	32, 520 87 046					28, 821 71 946	11, 857 40 692		67, 842 154 103		
# H 1,000 6,456 6,656 6,656 5,300 2,132 8,783 3,200 # H 1,000 5,400 2,300 5,110 1,100 1,110 1,100 1,100 1,110 1,100 1,100 1,100 1,100 1,100 1,100 1,100 1,100 1,100 1,100 1,100 1,110 1,110 1,110 1,110 1,110 1,110 1,110 1,110 1,110 1,110 1,110 1,110 1,100 1,100 1,100 1,100 1,100 1,100 1,100 1,100 1,100 1,100 1,100 1,100 1,100 1,100		֮						2,042			7, 561	7, 561					9, 925	4, 710		12, 075	622	
Fint 7,000 3,041 4,000		町町			6	6		907 284	907 284		4, 392 16 792	4, 392 16 792			6, 655		5, 380 7 199	2, 152 832		8, 763 16, 292	3, 505 3 122	
第 0.018 2.740 2.740 2.740 5.711 5.7		a 町			4	· '4		107			4, 303	4, 303					1, 265	370		3, 064	895	
第 7		町町						1, 149 18 747			11, 120 94 760	11, 120 94 760			118 25 711		6, 900 43 830	5, 432 16, 424		15, 701 109 091	14, 429 37, 472	
m m		a 一面			4,	4,		2, 103			21, 342	21, 342			9, 641		9, 329	8, 513		22, 745	8, 730	
χ_{μ} <t< td=""><td></td><td>町町</td><td></td><td></td><td></td><td></td><td></td><td>7, 580</td><td></td><td></td><td>34, 851 18, 885</td><td>34, 851 18, 885</td><td></td><td></td><td>19, 629 4 917</td><td></td><td>38, 885 11 341</td><td>15, 536 5, 671</td><td></td><td>59, 031 30, 869</td><td>19, 276 15, 434</td><td></td></t<>		町町						7, 580			34, 851 18, 885	34, 851 18, 885			19, 629 4 917		38, 885 11 341	15, 536 5, 671		59, 031 30, 869	19, 276 15, 434	
Rill F 10.2 21.2 11.13 8.3.36 23.32 3.3.35 12.2 12.16 13.72 13.73		「匠」			17,						72, 208	72, 208			10, 416		56, 803	22, 666		132, 442	51, 593	
第 140,306 27,189 97,111 73,153 19,40,306 27,180 97,111 16,173 27,150 19,300 27,160 17,311 15,312 23,533 26,114 26,010 51,300 51,300 51,300 51,300 51,300 51,300 51,300 51,301 16,323 23,511 16,313 23,513 26,100 51,300 35,114 35,000 35,140 35,000 35,140 35,000 35,140 35,000 35,140 35,000 35,140 35,000 35,140 35,000 35,140 35,000 35,140 35,000 35,140 35,000 35,140 35,000 35,140 35,000 35,140 35,000 35,140 35,000 35,140 35,000 35,140 35,000 </td <td></td> <td>町町</td> <td></td> <td></td> <td>40</td> <td></td> <td></td> <td>11, 173</td> <td></td> <td></td> <td>83, 935 3 237</td> <td>83, 935 3 237</td> <td></td> <td>67</td> <td>6L</td> <td></td> <td>47, 604 1 488</td> <td>506</td> <td></td> <td>124, 928 5 877</td> <td>2 350</td> <td></td>		町町			40			11, 173			83, 935 3 237	83, 935 3 237		67	6L		47, 604 1 488	506		124, 928 5 877	2 350	
振振 1 164, 71 84, 131 75, 513 84, 208 84, 206 73, 360 74, 360 74, 360 </td <td></td> <td>i E</td> <td></td> <td></td> <td>9,</td> <td>6</td> <td></td> <td>1, 985</td> <td></td> <td></td> <td>53, 696</td> <td>53, 696</td> <td></td> <td>5, 637</td> <td>5, 637</td> <td></td> <td>32, 629</td> <td></td> <td></td> <td>3, 077 85, 019</td> <td>51, 886</td> <td></td>		i E			9,	6		1, 985			53, 696	53, 696		5, 637	5, 637		32, 629			3, 077 85, 019	51, 886	
Image Image <t< td=""><td>農集</td><td> +</td><td></td><td></td><td>84,</td><td>84,</td><td></td><td>63, 860</td><td></td><td></td><td>579, 909</td><td>579, 909</td><td></td><td>129, 265</td><td>129, 265</td><td>┥</td><td>404, 711</td><td></td><td></td><td>926, 500</td><td>335, 149</td><td></td></t<>	農集	 +			84,	84,		63, 860			579, 909	579, 909		129, 265	129, 265	┥	404, 711			926, 500	335, 149	
近市 36,000 8,965 27,665 402 1,893 3,916 3,718 3,718 3,718 3,719 3	В Ш	e le			4			4, 349 15, 146			27, 335 157	27, 335		28, /81	28, /81		16, 932 13, 033	13	521	26, 901 26, 820	523	1. 07
m m 43. 20 20.0 13.6 13.						-		1, 892			7, 599	7, 599		7, 861	7, 861		15, 916	11, 528		16, 715	12, 108	
(満年) 273-969 (14, 52) (14, 52) (14, 53) (14, 53) (14, 55) (14, 53) (14, 54) (15, 61) (14, 13) (14								8, 509			24, 860	24, 860		6,957 0,062	6,957 0.062		9, 256 26, 211	2, 960 7 180		23, 626	7, 438 2 577	
3. 第一十 18, 741 5, 677 13, 064 56 56 73 3, 557 3, 578	漁賃							29.896			90, 091	90°, 091		3, 002 52, 661	3, 002 52, 661		81.948	21.690	521	114.353	23.646	1. 07
\overline{M}	۱ ^۲	₽						C C T	C C C C C C C C C C C C C C C C C C C		3, 557	3, 557		8, 721	8, 721		1, 256	385		6, 768	1, 962	
IIII IIIII VIII VIIII VIIII VIIII VIIII VIIII VIIII VIIII	ne #	ш ш						120	021	$\frac{1}{1}$	1, 930 5, 403	1, 930 5, 402	$\frac{1}{1}$	8 791	8 791	$\frac{1}{1}$	9 110	205		0,010	1 069	
(備持計) (41) (41) (42) (43) (43) (44) (44) (44) (44) (44) (44	有田川							154	154		771	771		0, 121	0, 121		225	00		440	1, 204	
通 市 12,489 6,872 5,617 (8,82 5,617 (8,822 5,617 (8,82 5,617 (8,16 (1,616 (1,616 (1,616 (1,616 (1,616 (1,616 (1	簡排	뉵			0			154	154		171	171					225					
3. 12 439 6.812 5.617 1.2439 6.812 5.617 1.2439 6.812 5.617 1.200 1.20 1.2		÷			7						1, 791	1, 791		12	12		3, 413	1, 405			3, 316	
# III I 00 7.549 1	小規模	ta H	6	2							1, 791	1, 791		12	12		3,413	1, 405	1		3, 316	
III III IIII IIII IIII IIIII IIIIIIIIIIIIIIIIIIIIIIIIIIIIIIIIIIII											3, 320 6, 304	3, 320 6, 304		2	2		745	99		7, 549	679	
横断 町 40,054 8.82 Z-1.82Z	⊞ '	臣					I	I	I	I	3, 843	3, 843	I	0	0	I	963	963	I	3, 038	3, 038	I
野 町 3,900 1,348 2,552 4,815 4,815 - 571 170 - 1,348 岡 町 40 640	特世		, 504 8, 587 . 864 16. 231	- 6				1 1			41, 158 55, 225	41, 158 55. 225		9, 087 9, 097	9, 087 9, 097	1 1	7, 120			9, 554 20, 141	3, 824 7, 541	
第11 10 110			, 900 1, 346	2			I	I	I	I	4, 815	4, 815	I			I	571	170	I	1, 348	401	
	Ē		540 540 	0	1		I	1	I	I	2, 110	2, 110	I			I	642		I	638		'

第7-1表 平成24年度 港湾整備事業の概要

	積 (2)年 使用 何入額	(∓H)	
8. ふ頭用	匣(I)	0	
	(4)年 使用 切入額	(千円)	
	(3)年間取扱 荷物量	(t)	
	(2)面積	(m)	
,貯木場	(1)施設数((箇所)	
2	(4)年 「 (4)年 「 「 (4) (4) (4) (4) (4) (4) (4) (4) (4) (4)	(千円)	
	(3)年間取扱 ((荷物量	(t)	
	通	(m)	
6.倉庫	1)棟数(2)	(棟)	
ڊ د	(4)年 間 (1 使用料 収入額	(千円)	6, 379
	(3)年間取扱 ((2 荷物量	(t)	4, 655
 その他上屋 	(2)面積((m)	1, 540
	1)棟数((棟)	4
	(4)年 (4)年 (4)年 (4) (4) (4) (4) (4) (4) (4) (4) (4) (4)	(千円)	
	(3)年 間 (利用者数	ŝ	
	(2)面 積	(m)	
4.旅客上屋	(1)棟 数 ((棟)	
	(3)年間 (3)年間 (人 予約	(千円)	
	(2)年間取扱 ((荷物量	(t)	
3.荷役機械	(1)機械数((賽)	
2. 港湾区分			重要港湾
麗	н Н		S39. 10. 20
	体名		南

		無 し
1 .		1
(2)資本勘定 所属職員		
(1)損益勘定 所属職員		1
大 (3.~12. (3.~12.		14, 202
波 (本) (本) (本) (本) (本) (本) (本) (本) (本) (本)	(千円)	7, 823
(2)年間 使用料 収入額	(千円)	
敳裧	(隻)	
本 ((御 (御 (御) () () () () () ()	(千円)	
痩数	(隻)	
年使安 王人 御料諷	(∓⊞)	
年間取扱 件 数	(件)	
(1)隻数	(隻)	
名		ŧ
西体		海南
	(1)隻 数 (2)年間取扱 (3)年 間 (1)隻 数 (2)年 間 成 20 + 間 成 20 + 間 成 20 + 1 - 1 - 1 - 1 - 1 - 1 - 1 - 1 - 1 - 1	(1) 雙 数 (2) 年間取扱 (2) 年 間 (1) 隻 数 (2) 年 間 (1) 隻 数 (2) 年 間 被 (2) 年 間 被 (2) 推動 (2) 指本勘定 (2) 資本勘定 (2) 資本勘定 (2) 資本勘定 (2) 資本勘定 (2) 資本勘定 (2) 資本勘定 (2) 資本 1 1 1 1 1 1 1 1 1 1 1 1 1 1 1 1 1 1

第7-2表 平成24年度 港湾整備事業の決算状況 (#位:14円)

																2.	2.資本的収支
					0	(2)総費用 D	(E+F)								(3) 1	収支差引 (1)	寳本的収入 H
営業外収益 (~	c					ア.営業費用 E	ш			イ.営業外費用	ш					
(7)国 補	国補	助金(県補助金 (ウ))他会計 (II) 繰入金)その他		0	(7)職員(給与費	(/)受 託 工事費	託 (ウ)その他 費	0	「支払利息」 う 1	(7)支払利息 うち 地方債利息 借入	うち その他 (イ)そ の 他 G (A-D) 借入金利息	0 百 日	(A – D)	(7)地方債
1, 686					1, 686	14, 598	14, 598	2, 023		12, 575						1, 760	

収支		8. 民·	支 4.積立金	₩,	前: 年	形式収支 8. 未	≦ ≺!	要に 110. 実質収支	11. 地方債	12. 繰入金		
的收入 H	(2)資本的支出 I	 (3) 收支差引 冉 左 	2	の線り数の	繰 用 上 一 金		E B C	<u> </u>	Ψ			
他 会 計 (が)国 庫 (広)県補助金 ((が)エ 事 (が)その 他 補助金等 補助 金 負担 金	(17)建 設 (1/)地方債 (1/)その他 改良費 償還金	J (H-I) K (G+,	J) L	Σ	z	·(K-L+M-N)		- О Д	۵	うちず	5 基 基 学 内 基 基 機	準入
		. 1	760	446		2, 206		2, 2	206			

※:収益的支出に充てた地方債、あるいは収益的支出に充てた他会計借入金がある場合には、それらの額を「7. 形式収支」に加算している。

の概要
業
₩
影
Ē
平成24年度
表
-
00
箫

	1. 施設名称	2. 事業開始 1. 「」	始 3.施設面積((u)										4	料金徴収 2.	年間取扱高	及び売上高				
田 休 夕		н 1	日 (1) 敷地面積	(2)延床面積											彩 国 读 (1	野菜(11)	(2))果 実	0	(3)水産物	
ŧ×				ア 卸 売 場 ·	イ仲卸売場「	つ 買荷保管 H 積 込 所	自庫	オ冷蔵庫カ	加工設備 キ	関連商品 ク 売 場	関連業者 事務所	臣事場□	管 理 1 事務所	そのも	<u> </u>	取扱高	利 制 し し し	取扱高	毛 し し し	取扱高	売 上 高
															(m [*])	(t)	(百万円)	(t)	(百万円)	(t)	(百万円)
和 褧 山 市	和歌山市中央卸売市場	S49.4.	132, 236	6 9, 732	8, 625	1, 520	1, 972	2, 238	774	5, 448	3, 265	37, 656	1, 202		21, 902	56, 870	10, 499	17, 172	4, 497	20, 015	12, 323
新宮広域組合	新宫広域圈公設地方卸売市場	S60. 5.	1 16, 286	6 2,016	220	392	109	255		440	652	6, 309	691	4, 506	8, 032	2, 502	701	1, 466	467	421	644
фа +а		1	- 148, 522	2 11, 748	8,845	1, 912	2, 081	2, 493	774	5, 888	3, 917	43, 965	1, 893	4, 506	29, 934	59, 372	11, 200	18, 638	4, 964	20, 436	12,967

	6. 對 偷 現行料金実施年月日 (3)先上論對使用料(%) 前(1)先上論制(2)施 設 了青果物/人來輸物/ウ做 移 使用料 使用料 使用料 0.3)施上論對使用料(%) 第(1)先上篇制(2)施 設 了青果物/人來輸物/ウ做 移 751 第(2) 1(451 552.4.1 80 H9.4.1 61 H9.4.1 61 -	6. 料 金 現行料金渓祐子月日 (3)売上満剥使用料(%) (4)施設使用料 第 (1)売上満割 (3)売上満割使用料(%) (4)施設使用料 第 (1)売上満割 (3)売上満割使用料(%) (4)施設使用料 第 (1)売上満割 (3)売 (4) 第 (1)売上満割 (3)売 (4)施設使用料 第 (1)売 (4) (4) (4) (5) (5) (4) (4) (4) (4) (5) (4) (4) (5) (5) (4) (5) (5) (4) (5) (5)	16.對金 16.對金 (4)施設使用料 (1/m当7-1) 現行料金渓施丰月日 (3)売上高割使用料(3) (4)施設使用料 (1/m当7-1) 高 (1)売上高割 (2)施設 7 青果物 7 余 物 7 約 売 7 約 売 高 (1)売上高割 (2)施設 授 干 果物 7 米 産 物 7 愈 7 約 売 1 4 約 売 万円) 使用料 日 0.30 0.30 1 20 1 20 1.451 582.4.1 H.9.4.1 0.30 0.30 1 20 1 20 80 H.9.4.1 0.35 0.35 0.35 1 80 1 80	6. 料 金 (4) 粘設使用料((1) (4) 粘設使用料((1) 当 (4) 粘設使用料((1) 当 (4) 常設(1) + (4) 急) 通行料金素肪年月日 (3) 先上高制使用料(3) (4) 粘設使用料((1) 当 (4) 常設(1) + (4) 急) 商 (1) 先上高制(2) 能 設 了 青 果 物 / 木 座 物 / 호 肉 7 部 場 / 中部売場 / 算術探算 (3) 売 場 / 市 前 (2) 電気 商 (1) 先 高額(2) 能 設 了 青 果 物 / 木 座 物 / 호 肉 7 部 先 場 / 中部売場 / 算術探算 (4) 市 (4) 第 (2) (2) (2) (2) (3) 使 用 料 (4) 木 座 物 / 水 座 物 / 5 囟 7 部 先 場 / 中部売場 / 10 (2) (4) 市 (4) (2) (4) (4) (3) (3) (4) (2) (4) (4) (4) (3) (3) (4) (4) (4) (4) (4) (3) (3) (4) (4) (4) (4) (4) (4) (3) (3) (3) (4) (16. 料 金 16. 料 金 10. 計量 (3) 洗上添割使用料(%) (4) 能酸使用料(1) + (1+2, 2) (4) 能酸使用料(%) (4) 能酸使用 (1-1) * (1+2, 2) (1-1)	16: 料金 16: 料金 10: 1: 1: 1: 1: 1: 1: 1: 1: 1: 1: 1: 1: 1:	16. 料 金 10. 許上高割使用料(3) (4) 造設使用料(3) (4) 造設使用料(3) (1/1 当た9) (7) 計 (1/1 当た9) 10. 10. 10. 10. 10. 10. 10. 10. 10. 10.	0. 料 倍 0. 料 倍 現行科金実施年月日 (3)売上高割使用料(%) (4)施設使用料(1m当た911ヶ月・税込)(円) 商 (1)売上高割 (2)節<取7 取7 第 幣 (1)助売業者(商 (1)売上高割 (2)節<取7 第 平 幣 (4)施設使用料(%) (1)助売業者(商 (1)売売高割 (2)節<取7 第 平 幣 (1)助売業者((1)助売業者((1)助売業者((1) (1) (1) (1) (1) (1) (1) (1) (1) (1) (1) (1) (1) (1) (1) (1) (1) (1) (1) (1) (1) (1) (1) (1) (1) (1) (1) (1) (1) (1) (1) (1) (1) (1) (1) (1) (1) (1) (1) (1) (1) (1) (1) (1) (1) (1) (1) (1) (1) (1) (1) (1) (1) (1) (1) (1) (1) (1) (1) (1) (1) (1) (1) (1) (1) (1) (1) (1) (1) (1) (1) (1) (1) (1) (1) (1) (1) <th>5. 年間取扱高及び売上高</th> <th>田 た を (4) 肉類・鳥類・卵類 (5) その他 (5) その他</th> <th>彩 1 一 要被呵 光上画 要拨画 光</th> <th>(t) (百万円) (t) (百</th> <th>歌 山 市</th> <th>宮広域組合 134</th> <th>24 134</th>	5. 年間取扱高及び売上高	田 た を (4) 肉類・鳥類・卵類 (5) その他 (5) その他	彩 1 一 要被呵 光上画 要拨画 光	(t) (百万円) (t) (百	歌 山 市	宮広域組合 134	24 134
諸年月日 (3)先上満到使用料(3) 問 (2)先 満到使用料(3) 問 (2)先 報告 引 (2)先 報告 1 H9.4.1 1 H9.4.1 1 H9.4.1 1 H9.4.1	諸年月日 (3)売上高額使用料(%) 同 (2)売 股 7 青 果 物 イ 米 産 物 7 食 7 1 H 9, 4, 1 0, 30 0, 30 1 H 9, 4, 1 0, 30 0, 30	諸年月日 (3)先上高調使用料(3) (2)施 段 7 青 果 物 イ 水 産 物 ウ 食 肉 7 卸 先 場 4 役 用 料 1 H 9. 4. 1 0.30 0.30 1200 1200 1 H 9. 4. 1 0.35 0.35 1200 1200 1 H 9. 4. 1 0.35 0.35 1200 1200 1 H 9. 4. 1 0.35 0.35 1200 1200	諸年月日 (3)売上高調使用料(3) (4)施設使用料(111当たり) (2)造 設 7 青 果 物 イ 水 産 物 ク 食 肉 7 卸 売 場 イ 仲卸売場 3 1 H 9. 4.1 0.30 0.30 120 1.202 1.202 1 H 9. 4.1 0.35 0.35 1.202 1.202 1.202	諸年月日 (2)先上高調使用料(3) (4)施設使用料(1m当たり1ヶ月・税込) 同(2)施 設 ア 青 果 物 イ 水 産 物 ウ 食 肉 ア 卸 売 場 イ 仲間売場 (7) 資荷保管 単 役 用 料 イ 水 産 物 一 0 食 肉 ア 卸 売 場 イ 仲間売場 (7) 資荷保管 1 H 9. 4. 1 0.30 0.30 1.20 1.202 1.100 1 H 9. 4. 1 0.35 0.35 0.35 36 1.800 3.0 1.00	昭年月日 (3)洗上高制使用料(3) (4)治脱使用料(1m当たり1ヶ月・税込)(円) 10 (2)洗 股 7 青 果 物 1 不 産 物 ウ 食 肉 7 卸 光 場 (4前当たり1ヶ月・税込)(円) 1 (2)洗 股 7 青 果 物 1 不 産 物 ウ 食 肉 7 卸 光 場 (4前売場) 貫積保管 工 倉 庫 オ 冷 蔵 庫 (7 放工設備) 卡 関連商品 0 関連業者 (1 使 1 H 9. 4. 1 0.30 0.30 1.128 0.966 1 H 9. 4. 1 0.30 0.30 1.30 1.202 1.108 467 2.121 6.30 1.128 0.966 1 H 9. 4. 1 0.35 0.35 1.00 1.800 3.68 2.25 1.108 0.906 1 H 9. 4. 1 0.35 0.35 1.00 0.30 1.128 0.966 1 H 9. 4. 1 0.35 1.128 0.966 1 A 9. 4. 1 0.35 1.308 1.201 1.800 3.68 2.25 1.108 0.966 1 H 9. 4. 1 0.35 1.128 0.966 1 A 1 0.467 1.128 0.966 1 A 1 0.35 1.128 0.966 1 A 1 0 0.36 1.128 0.966 1 A 1 0 0 0.366 1 A 1 0 0 0.366 1 A 1 0 0 0 0.366 1 A 1 0 0 0.366 1 A 1 0 0 0 0.366 1 A 1 0 0 0 0.366 1 A 1 0 0 0 0 0 0.366 1 A 1 0 0 0 0 0 0.366 1 A 1 0 0 0 0 0 0 0.366 1 A 1 0 0 0 0 0 0.366 1 A 1 0 0 0 0 0 0.366 1 A 1 0 0 0 0 0 0 0.366 1 A 1 0 0 0 0 0 0.366 1 A 1 0 0 0 0 0 0 0.366 1 A 1 0 0 0 0 0 0.366 1 A 1 0 0 0	福年月日 (3)売上高調使用料(3) (4)脆酸使用料(1m当たり1ヶ月・脱込)(円) 7	1 3.1 注 (1) 活 (1) (1) (1) (1) (1) (1) (1) (1) (1) (1)	福年月日 (3)売上高制使用料(%) (4)高級使用料(1m当たり1+月・税込)(円) (1)	菜	現行料金実	(1)売上高 使用	百万円)	S52.	Н9.	1. 531
 (3) 売上高割使用料(%) ア 青 果 物 イ 水 産 0.30 0.30 0.30 	 (3)洗上高耐使用料(%) ア 青 果 物 イ 水 産 物 ウ 食 可 0.30 0.30 0.35 0.35 	(3) 洗上高割使用料(%) (4) 施設使用料 ア 青 果 物 イ 水 産 物 ウ 食 肉 ア 卸 売 場 0.30 0.30 0.35 0.35 - -	(3)洗上高朝使用料(3) ア 青 果 物 イ 水 産 物 ウ 食 内 ア 卸 売 場 イ 仲詞売場 0.30 0.30 1.20 0.35 0.35 1.202 0.4 0 0.30 1.202 0.35 0.35 1.202	(3)洗上高耐使用料(%) (4)能設使用料 (1m当たり1ヶ月・税込) 7 青 果 物 / 木 産 物 / ウ 食 肉 7 卸 売 場 / 中卸売場 / 積 治 解 截 込 所 0.30 0.30 1.20 1.202 1.10 0.35 0.35 368 1.890 36 0.4 0 0.35 368 1.890 36 0.5 0.35 368 1.690 36 0.5 0 0.5 36 36 0.5 0 0.5 0.5 36 0.5 0 0.5 0.5 0.5 0.5 0.5 0.5 0.5 0.5 0.	(3)洗上高到使用料(%) (4)能設使用料(1m当たり1ヶ月・段込)(円) ア 青 果 物 / 木 産 物 / 5 食 肉 ア 卸 売 場 / 4 和助売場 / 東西保管 L 倉 庫 才 治 離庫 / 加工設備 卡 関連商品 / 関連資格 0.30 0.30 0.30 0.30 0.35 0.36 1 - - -	(3)洗上高朝使用料(%) (4)能設使用料(小当たり1ヶ月・税込)(円) 7 ア 青 果 物 イ 水 産 物 ウ 食 内 ア 卸 売 場 イ 仲卸売場 ウ 葉荷保管 工 倉 庫 オ 冷 蔵庫 カ 加工設備 キ 関連商品 ク 関連業者 ケ 駐車 場 ア 0.30 0.30 1,202 1,102 1,022 1,102 966 0.30 0.30 1,202 1,202 1,103 467 2,121 630 1,128 966 - - - - - - - - - -	(3)洗上高朝使用料(3) (4)階段使用料(11=2,21)+月・税込)(円) 7 : 市場回転 7 : 市場回転 7 : 市場回転 ア 青 果 物 1 × 卒 物 ウ 食 肉 ア 卸 売 場 1 (4)階段使用料(11=2,21)+月・税込)(円) (11) 前売 考 (11) 前売 考 ア 青 果 物 1 × 卒 物 ウ 食 肉 ア 卸 売 場 1 (4)階段使用料(11=2,21) 1 (4) 間 売 考 (11) 前売 考 0.30 0.30 0.30 1 (20 1,202 1,103 467 2,121 630 1,128 966 0.35 0.35 360 1,800 360 363 74 14 0 0 0 1 1 103 103 2,363 966 0 0 0 1 0 1 1 1 1 1	(3)先上高制使用料(%) (4)粘胶使用料(小当たり17月-积込)(円) 7. 市織関係業者 7 青 果 物 (4)粘胶使用料(小当たり17月-积込)(円) (1)割売業者(性) 7 青 果 物 木 産 物 > 食 刃 刃 鶏 場 (1)割売業者(性) 0.30 0.30 120 1,202 1,108 467 2,121 6.30 1,128 74 1 2 0.30 0.30 1,202 1,108 467 2,121 6.30 1,128 74 1 1 0.31 0.35 1,800 1,800 368 2,121 6.30 1,128 966 2 1 0.35 0.35 368 1,800 368 525 2 363 74 1 1 1 1 1 1 1 1 1 1 1 1 1 1		施年月日	到 (2)施 4 使用		1 H 9	6.	
単 (%) 本 単 し 0 0	1449 (%) 「水産物 ¹) (%) 0.30 0.35	田科(3) (水産物ウ食肉マゴの場合) 0.30 0.35 	田邦(3) 「 水 産 物 ウ 食 肉 ア 卸 売 場 イ 仲卸売場 1 2 2 2 2 2 2 2 2 2 2 2 2 2 2 2 2 2 2 2	田科(3) 日本(3) 日本 産 物 ウ 食 肉 ア 卸 売 場 イ 仲配売場 1 領海保管 一 2 30 0.30 	田邦(3) 「 水 産 物 ウ 食 肉 ア 卸 売 場 イ 仲卸売場 (一一一上少1 / F 升 税込) (円) 「 水 産 物 ウ 食 肉 ア 卸 売 場 イ 仲卸売場 (ヶ 賀祐保管 工 倉 庫 才 冷 蔵 庫 (カ 加工設備 キ 関連商品 ク 関連業者 一 2.30 1.20 1.202 1.108 467 2.121 6.30 1.128 906 0.35 1.202 1.108 467 2.121 6.30 1.128 906 0.35 1.202 1.108 467 2.121 6.30 1.128 906 0.35 1.202 1.080 2.35 2.03 809	用料(8) (4)能設使用料(In当たり1ヶ月・段込)(円) 7 7 2 7 7 2 1 <th< td=""><td>明料(3) (4)拖股使用料(Im当たり1-月・税込)(円) 7. 市場関係 7. 市場関係 7. 市場関係 7. 市場関係 7. 市場関係 10. 市活業者 7. 市場関係 10. 市活業者 7. 市場関係 10. 市活業者 10. 市活業者 11. 市活業者 11. 市活業者 11. 市活業者 11. 市活業者 12. 市 12. 市</td></th<> <td>田邦(3) 「 小 施設使用料 (1mi当たり1ヶ丹・税込)(円) 「 水 産 物 ウ 食 肉 ア 卸 売 場 イ 仲卸売場 (東 2 2)(1) 2.30 1.20 1.202 1.108 467 2.121 6.30 1.128 966 744 74 年 物 イ 木 産 物 0.30 1.202 1.202 1.108 467 2.121 6.30 1.128 966 2.2 1 0.35 2.6 2.63 2.63 2.93 7.4 1 1 1 1 0.36 2.55 2.1 2.01 2.03 2.03 2.03 2.4 1 1 1 1 1 1 1 1 1 1 1 1 1 1 1 1 1 1 1</td> <td></td> <td>売上高割使</td> <td>韦</td> <td></td> <td>0. 30</td> <td>0.35</td>	明料(3) (4)拖股使用料(Im当たり1-月・税込)(円) 7. 市場関係 7. 市場関係 7. 市場関係 7. 市場関係 7. 市場関係 10. 市活業者 7. 市場関係 10. 市活業者 7. 市場関係 10. 市活業者 10. 市活業者 11. 市活業者 11. 市活業者 11. 市活業者 11. 市活業者 12. 市	田邦(3) 「 小 施設使用料 (1mi当たり1ヶ丹・税込)(円) 「 水 産 物 ウ 食 肉 ア 卸 売 場 イ 仲卸売場 (東 2 2)(1) 2.30 1.20 1.202 1.108 467 2.121 6.30 1.128 966 744 74 年 物 イ 木 産 物 0.30 1.202 1.202 1.108 467 2.121 6.30 1.128 966 2.2 1 0.35 2.6 2.63 2.63 2.93 7.4 1 1 1 1 0.36 2.55 2.1 2.01 2.03 2.03 2.03 2.4 1 1 1 1 1 1 1 1 1 1 1 1 1 1 1 1 1 1 1		売上高割使	韦		0. 30	0.35	
	155	(4)施設使用料 内 7 卸 売 場 120 - 120	(4)施設使用料(1/m当た9) 肉 7 卸 先 場 7 仲印光場 120 1,202 	(4) 粘設使用料(Ind=た91 + 月・税込) 肉 7 卸 先 場 7 仲助売場 1 賃荷保管 120 120 120 120 120 120 120 120 120 120 120 120 120 120 120 120 120 120 120 1300 - -	(4)施設使用料(1州当たり1-月・税込)(円) (4)施設使用料(1州当たり1-月・税込)(円) 肉 7 卸 先 場 イ 仲助売場 ウ 買補保管 工 倉 庫 才 冷 蔵庫 内 加工設備 丰 関連商品 ク 関連業者 指 込 所 市 本 分 蔵庫 (1, 1, 1, 1, 1, 1, 1, 1, 1, 1, 1, 1, 1, 1	(4) (4) <td>(4)< (4)<!--</td--><td>(4)施設使用料 (1mi当たり1+月・我込)(円) 7. 市場回探楽者 肉 7 卸 先 場 7 仲和形場 7 買荷探音 1 倉 庫 7 治 戴 庫 7 加工設備 キ 関連商品 9 関連業者 7 註 準 場 7 青 栗 物 7 木 産 物 120 1, 202 120 1, 202 120 1, 202 120 1, 202 120 1, 202 120 1, 203 120 1, 203 120 1, 203 120 1, 203 120 1, 203 120 1, 203 120 1, 203 120 1, 203 120 1, 203 120 1, 203 120 1, 203 120 1, 203 130 525 1 2, 121 130 2, 203 203 2, 4 1 1</td><td></td><td>菜田</td><td>邂</td><td></td><td>0.30</td><td>0.35</td></td>	(4)< (4) </td <td>(4)施設使用料 (1mi当たり1+月・我込)(円) 7. 市場回探楽者 肉 7 卸 先 場 7 仲和形場 7 買荷探音 1 倉 庫 7 治 戴 庫 7 加工設備 キ 関連商品 9 関連業者 7 註 準 場 7 青 栗 物 7 木 産 物 120 1, 202 120 1, 202 120 1, 202 120 1, 202 120 1, 202 120 1, 203 120 1, 203 120 1, 203 120 1, 203 120 1, 203 120 1, 203 120 1, 203 120 1, 203 120 1, 203 120 1, 203 120 1, 203 120 1, 203 130 525 1 2, 121 130 2, 203 203 2, 4 1 1</td> <td></td> <td>菜田</td> <td>邂</td> <td></td> <td>0.30</td> <td>0.35</td>	(4)施設使用料 (1mi当たり1+月・我込)(円) 7. 市場回探楽者 肉 7 卸 先 場 7 仲和形場 7 買荷探音 1 倉 庫 7 治 戴 庫 7 加工設備 キ 関連商品 9 関連業者 7 註 準 場 7 青 栗 物 7 木 産 物 120 1, 202 120 1, 202 120 1, 202 120 1, 202 120 1, 202 120 1, 203 120 1, 203 120 1, 203 120 1, 203 120 1, 203 120 1, 203 120 1, 203 120 1, 203 120 1, 203 120 1, 203 120 1, 203 120 1, 203 130 525 1 2, 121 130 2, 203 203 2, 4 1 1		菜田	邂		0.30	0.35	
(4)施設使用料(Im当たり1ヶ月・税込)(円) ア 卸 売 場 イ 仲卸売場 / 資商保管 エ 倉 積 込 所 120 1.202 1.108 368 1.890 368	(1而当たり1ヶ月・税込)(円) ・ 仲郎死場 や 賈琦保管 王 倉 1,202 1,108 1,202 1,108 1,800 368	 ・我込)(円) 三葉奇保會工倉 売所 1,108 1,108 	御		カ 加工設備 キ 関連商品 ク 関連集者 光 福 場 本 務 所 6.30 1.128 906 - 2.363 891	7 カ 加工設備 本 関連商品 ク 関連業者 ケ 駐車 場 7 10 630 1,128 966 7 - 1	 7.市場関係 7.市場関係 7.市場関係 7.市場 7.市場 4.回連務品 9.回連案者 7.市場 4.回連務品 6.30 1.128 966 1.128 966 1.128 1.128 966 1.12 1.128 966 1.14 1.14 1.14 1.15 1.14 1.15 1.14 1.15 1.14 1.15 1.14 1.15 1.14 1.14 1.15 1.14 1.15 1.14 1.15 1.15 1.14 1.15 1.	カ 加工設備 予 市場関係業者 カ 加工設備 本 関連商品 売 (1) 卸売業者(注) (1) 卸売業者(注) 売 場 売 場 売 場 売 場 売 場 売 場 売 場 売 場 売 場 売 場 売 場 売 毎 1,128 966 2 1 2 1 - -			才冷蔵		2.	10	
(4) 施設使用料(1m当たり1ヶ月- 43込)(円) 7 即 売 場 / 中卸売場 / 葉約保管 1 倉 庫 才 治 職 7 12 1,202 1,108 467 2. 368 1,202 1,108 467 2. 	(1㎡当たり1ヶ月・税込)(円) 、仲郎汚場 ウ 買荷袋管 工 倉 庫 才 治 蔵 一 指 込 所 1,202 1,108 467 2. 1,890 308 525	1.108 1.108 1.108 1.108 1.108 1.108 1.108 1.108 1.108 1.10 1.10	◎ 展 才 予護 167 25 525 1-	大 作 2	関連商品 7 関連業者 売場 事務所 1,128 966 2,363 893	7 7 1158 1158 1158 1158 1158 1158 1158 1	7. 市場関係 売 場 本 務 所 1.128 966 14 2.363 966 14 2.363 966 14 1.239 966 14 1.230 966 14 1.230 966 14 1.236 966 14 1.246 14 1.2	7.市場関係業者 1)即売業者(注) 1)即売業者(注) 1)即売業者(注) 売場 事務所 1,128 966 2,303 893 1,128 966 2,303 893 1,128 966 2,303 893 1,128 966 2,303 893 1,129 966 2,303 893 1,128 966 2,314 1			加工設備				
(4))临毁使用料(1m当たり1ヶ月-税込)(円) 7 即 売 場 / 中卸売場 /> 巽荷保管 工 倉 庫 才 治 蔵庫 力 加工設備 3 0 1,202 1,108 467 2.121 650 3 0 1,890 368 525	(1市当たり1-月・祝込)(円) ・仲前売場 ウ 買荷保管 工 倉 庫 才 冷 蔵 庫 力 加工設備 積 込 所 1,202 1,108 467 2,121 630 1,800 368 525	3-我込)(円) 賈荷保管 工 倉 庫 才 治 蔵庫 力 加工設備 積 込 所 1,108 467 2.121 630 	會 庫 才 治 藏庫 力 加工設備 467 2.121 630 525	オ 冷 蔵 庫 カ 加工設備 2.121 630	國連業者 事務売 966 893		7. 市場関係 関連業者 / 駐車場 7 青果物 事務所 966 14	7.市場関係業者 (1)即売業者(社) 周温業者 年 第.所 年 第.所 966 1 2 1 - - - 3			関連商品 売 場		1, 128	2, 363	1
(4) 施設使用料 (1 m 当た 9 1 年 4 2 3) (円) 7 卸 売 場 イ 仲訌売場 ク 買荷保管 工 倉 庫 才 治 蔵 庫 力 加工設備 キ 関連商品 1 2 1, 202 1, 202 1, 108 467 2, 121 6.30 1, 128 368 5.55 5.1 2, 123 6.30 1, 128 1 2 1	(1市当たり) + 月・税込) (円) ・ 仲和売場 ウ 買荷保管 エ 倉 庫 才 治 戴庫 力 加工設備 羊 関連商品 一 指 込 所 1, 202 1, 108 4.67 2. 121 6.30 1, 128 1, 203 3.08 5.25	1. 代达) (円) 資荷保管 工 倉 庫 才 治 歳 庫 力 加工設備 卡 関連商品 積 込 所 467 2. 121 6.30 1. 128 1. 108 4.67 2. 121 6.30 1. 128 	意 庫 才 治 歳 庫 力 加工設備 卡 関連商品 467 2.121 630 1.128 525	オ 冷 蔵 庫 カ 加工設備 キ 関連商品 売 売 2 加工設備 キ 関連商品 2.121 6.30 1.128 		日本 1 1 1 1 1 1 1 1 1 1 1 1 1	7、市場関係 1、(1) 1 1 1 1 1 1 1 1 1 1 1 1 1 1 1 1 1 1	7.市場関係業者 (1)即完業者(注) (1)即完業者(注) (1)即完業者(注) (1)助完業者(注) (1)助完業者(注) (1)助売業者(注) (1)助売業者(注) (1)助売業者(注) (1)助売業者(注)			関連業者 事務所		996	893	1

E	■ 割 割 ● 一		16 # 1.	₩	18 –
	da				
-	(2)資本勘定 三一一二	听風職員			
8.職員数(人)	(1)損益勘定 三三三三三	閅馮暣貝	16		18
	f(Y)	イ第2種	12	. –	13
	(4) 関連事業者(ア第1種	43	9	49
		ウ 食 肉 等			
	(Y)	イメ産物	63	81	144
	(3)売買参加人(ア青果物	51	85	136
		ウ食肉等			
结	(社)	イメ産物	39		39
7. 市場関係業者	(2)仲卸業者(ネ	ア青果物	33	-	34
	ب ج 1	ŧ×	和歌山市	■ 「」 「」 「」	÷.

※:「団体名」のうち、「新宮広域組合」の正式名称は「新宮周辺広域市町村圏事務組合」。

第8-2表 平成24年度 市場事業の決算状況 (#位: ∓用)

	1. 収益的収支	h-1																			2	2.資本的収支	
4 ++	A 盐坝端(I)	(B+C)									(2)総費用 D	D (E+F)								0	(3) 収支差引 (1)資本的収入	г
₹ <u>*</u>		ア.営業収益	ш			イ.営業外収益 C	0 14				<u>14</u>	ア.営業費用 E	ш		7	、営業外費用	ш						
_			(7)料金収入	要 劢 型:13.000	(ウ)その他		(7)国 補助金	庫 (イ)県補助金 金	(1)他会計 繰入金	(I)その他		<u>,</u>	(7)職員(1/)受 部(1)受	(1)受 託(工事費(託 (小その他 事費	2	(7)支払利息 ¹	うち 地方(債利息 信	うち その他 (イ)そ の 他 G (A-D) 借入金利息	そのも	(A-D)	0	(7)地方債
歌山市	440, 847	357, 153	249, 048		108, 105	83, 694			80, 151	3, 543	412, 124	401,889	123, 873		278, 016	10, 235	10, 235	10, 235			28, 723	38, 057	7, 700
宮広域組合	64,802	18, 004	6, 625		11, 379	46, 798		_	46, 793	5	63, 553	63, 533	17, 133		46, 400	20	20		20		1, 249		
헑	505, 649	375, 157	255, 673		119, 484	130, 492			126, 944	3, 548	475, 677	465, 422	141, 006		324, 416	10, 255	10, 255	10, 235	20		29, 972	38, 057	7, 700

	2. 資本的収支	又支									3.收 支 4.	.積立金 5.	前年	前年度	7. 形式収支 8.	8. 未収入 9. 共力11-15	 翌年度に 10. 3.34.14.4 	.実質収支 11.	.地方債 12.1	繰入金		
国体名	(1) 資本的収7	к. н				(2) 資本的支出	г Н			(3)収支差引	痃		きょう しょう しょう しょう しょう しょう しょう しょう しょう しょう し	糅充 用 上金		待正财源	繰り越っ くき財源		Ψ			
*																				3	ب	うち
	(イ)他会計	至(4)	(I)県補助金	H(¥)	(1)その他	1	(7) 建 設	(イ)地方	(ウ)その他	(I-H) r	K (G+J)	_	Σ	z	O (K-L+M-N)		۵	Ч – О			基準内	基準外
	補助金氧			負担金			囻	億							*2						Y	ĸ
和歌山市	24, 43	432 5, 925	5			66, 795	5 17, 932	2 48, 863		▲ 28, 738	▲ 15		15						460, 124	104, 583	104, 583	
新宮広域組合											1, 249		1, 086		2, 335			2, 335		46, 793	19, 060	27, 733
4	24.45	432 5.925	5			66 795	5 17 932	2 48 863		▲ 28 738	1 234		1 101		9 335			9 335	460 124	151 376	123 643	97 733

※1:「団体名」のうち、「新宮広域組合」の正式名称は「新宮周辺広域市町村國事務組合」。 ※2:収益的支出に充てた地方儀、あるいは収益的支出に充てた他会計借入金がある場合には、それらの顧を「7.形式収支」に加算している。

第9-1表 平成24年度 と畜場事業の概要

	業開	2. 事業規模								3.料金(1頭	頭当たり)(税	税込)							
	年 日 日	(1) 款地面積	(2)年間処理実績	績						(1)と	用料				(2)と殺解体約	**			
団 体 名		<u>. </u>	(1) 4 (((1) 馬	(4) 豚	(I) 74	(1) その他	₩a	1日平均 処理数		留(り)	(4) 豚	(I) 7 4	(オ) その他	(J) 4	留(り)	(4) 豚	(I) 74	(す) その他
	_	(m)	(頭)	(頭)	(頭)	(頭)	(頭)	(頭)	(頭)	(H)	(Ħ)	(H)	(H)	(H)	(H)	(H)	(H)	Ê	(H)
新 宮 市	S29. 11. 26	2, 269	665					665	3	3, 360	3, 360	1,470	1, 470						

		3.料金(1頭	頭当たり)(移	税込)			4.職員数(人)	~		Ę
		(3) 冷蔵室使用	用料				(1)損益勘定 三三三三三	(2) 資本勘定	瓳	割調
₽ ₽	名	(7) 4	省()	(4) 豚	(I) 74	(オ) その他	風観	所風職員		
		(H)	(H)	(H)	(H)	(田)				
新宮	ŧ	230	230	100	1	00				無し

第9-2表 平成24年度 と畜場事業の決算状況 (##di : + H)

	1. 収益的収支	¥																			2	.資本的収支	
	(1)総収益 /	A (B+C)									(2)総費用	D (E+F)								(3)	収支差引 (1))資本的収入	т
国体		ア.営業収益 B	Ш		۲. ۳۳.	営業外収益	o					ア.営業費用	ш			イ.営業外費用	н						-
			(7) 料金収入	(イ) 受託工事 (竹) そ 収 益	の	(1)	7)国庫 補助金	(1)県補助金	(ウ)他会計 繰入金	(I)その他	I		(7)職 員 給 与 費	(4)受 託 工事費	(ウ)その他		(7)支払利息 う ₁ 地	うち 地方債利息 借入	うち その他 借入金利息	。 句 句 日	(A – D)	0	(7)地方債
新宮市	8, 773	3, 388	3, 388			5, 385			5, 162	223	3 8, 649	19 8, 649	6		8, 649						124		

年度 10. 前 年度 1. 形式収支 18. 未収 人 19 、	ユー	L M N O (%-1-141-10) P O - P 35 35 35 35 35 35 35 35 35 35 35 35 35	124 124 5.162 5.162
3.收支人4.横口鱼	N収支差引 サ	J (H-1) K (G+J)	124
	(3)資本的支出 1 (3)	(7)建 設 (4)地方債 (9)その 改良費 領ഖ 塗	
2. 貸不的収支	(1)資本的収入 H (2)	(が他 会 計 (か)国 庫 (3) 県補助金 (オ) 工 毒 (カ) そ の 他 補助金等 補助 金 例 担 金	
. 4		回 祥 允	新 宮 市

※:収益的支出に充てた地方債、あるいは収益的支出に充てた地会計借入金がある場合には、それらの額を「7. 形式収支」に加算している。

第10-1-1表 平成24年度 観光施設事業(休養宿泊施設・法非適用)の概要

						1
Ħ	官制 理 有度		ر **	無	目料金制	
14. 措 2	₩ 46		#	1 年	利用	2
	盂					
	(2)資本勘定 所属職員					
13.職員数(人)	(1)損益勘定 所属職員		-	1		2
12.休憩料		(H)	2, 100	252	7, 000	1
	(3) その 色		6, 300	3, 969		-
(H	(2)学生		7, 350	5, 103	6, 825	Ι
11. 宿 泊 料(1	(1) - 般		7, 350	5, 103	7, 920	Ι
10. 宿泊利用 李述弗姆	百 江東設	(総額千円)	27, 531	5, 117	53, 204	85, 852
9.休憩利用 ^{李迷弗蓝}	白	(総額千円)	10, 714		75, 268	85, 982
	苮		5, 394	1, 265	50, 403	57, 062
说(Y)	(2)延休憩 利用者数		2, 013		39, 526	41, 539
8.年間利用状況(人)	(1)延宿泊 者数		3, 381	1, 265	10, 877	15, 523
7.宿 泊	ĸ	3	73	86	138	297
6.客室数		(室)	15	14	31	60
建設費 5.施設面積 ((m³)	1, 283	15, 400	5, 356	22, 039
4.総建設費 🤅		(千円)	135, 292	50, 410	1, 007, 448	1, 193, 150
3. 建物面積 2		(m)	1, 283	761	2, 986	5, 030
2.事業開始 (左	ŗ		S49.5.5	S45. 7.20	S57.9.1	Ι
1. 施設名称			花園ふるさとセンター	花園守口ふるさと村	湯浅城国民宿舎	-
	団 体 名		やしっず門	やしらず町	湯 浅 町	+#

第10-1-2表 平成24年度 観光施設事業(その他観光施設・法非適用)の概要

8	官制 理 名			ねし	利用料金制	なし	なし	なし	代行制	
	ta ta						9	e		c
	(2)資本勘定 三三三三三	瓶								
7.職員数(人)	(1)損益勘定 三二二二						9	e		c
		小中学生		180	600		600			
		₩		270	600					
		扑								
	钵	般		270	600		1, 200			
	(2) 団	I								
		小中学生		200	700	300	700	3, 000		
		₩		300	700					
(扑								
、料金(円))個人	- 般		300	700	600	1, 300	6, 000	2, 747	
.9 0	延利用 (1		ŝ	3, 218	606	109, 956	90, 320	5, 589	2, 867	010 050
	<u> </u>		(戸)							
. 年間利用状況) 延利用 (2)		(回)					332		000
.施設面積 5	(1)		(m³)	13, 119	16, 500	21, 741	20, 000		323	1 600
. 建物面積 4			(m³)	471	666	1, 538	2, 920		216	0 100
2.事業開始 3. 建物面積 4. 施設面積	н Ц			H20.4.1	H20.4.1	H14.10.1	S44.4.2	S54. 8.18	H 1. 4. 1	
1.施設名称 2				花園恐竜館	花園グリーンパーク	かなや明恵峡温泉	くじらの博物館	北山川観光筏下り	村 おくとろ公園キャンプ場	
		佑		町		臣	臣	¥	¥	
		百		しらま	しっぱ町	≡ ⊞	뵋	Ξ	Ξ	ŧ

(単位:千円)
の決算状況
法非適用)
(休養宿泊施設 ·
観光施設事業(
平成24年度
- 表
第10-2-

(1)総収益 A (B+C)																		 2. 其本町状义	ĸ
							(2)	(2)総費用 D (D (E+F)								(3) 収支差引	I (1) 資本的収入	Υн
	в		イ、営業外収益	u 山				Α.	・営業費用 E			7	営業外費用 F						
	(7)料金収入 (4)	·受託工事 (ウ)その他 収 益		(7)国 庫 補助金	(化)県補助金 (((ウ)他会計 (コ 繰入金	(I)その 他		Ū.	(7)職員(4) 給与費	(f)受 託 (f) 工事費	託 (かその他 費	(7) 支	(J)支払利息 うち 地方	- うち - うち うち うち う - 地方債利息 借入 <u>5</u>	うち その他 (小 そ の 他 G (A - D) 借入金利息	租 G (A−D	-	(7)地方債
考町 82,313 43,363	41, 039	2, 324	4 38,950	6		26, 498	12, 452	80, 750	80, 750	16, 015		64, 735					1, 563	33	
HT 13, 425			13, 425				13, 425	2, 020					2, 020	1, 381	1, 381	-	639 11, 405	35	
95, 738 43, 363	41, 039	2, 324	4 52,375	10		26, 498	25, 877	82, 770	80, 750	16, 015		64, 735	2, 020	1, 381	1, 381		639 12, 968	38	

		う ち 基線 子 本 子 本			26, 498
		う ち 基線 準入 内金			
17. 鞣人筮	_		26, 498		26, 498
「加」です。	Ψ			72, 647	72, 647
10. 美真状文 11		<u>е</u> О	1, 623		1, 623
金井威に	繰り起す べき財源	۵			
	待疋財源				
		o (K-L+M-N)	1, 623		1, 623
医十二酮	練充 用 上金	z			
# , 呈 :	きる 減金の 一般の	Σ	60	349	409
↓ 項 ⊥ Ⅲ □.		L			
¥ ∀!	疌	(G+J)	1, 563	▲ 349	1, 214
n	(3)收支差引	J (H-I) K (G+J)		▲ 11, 754	▲ 11, 754
	(3	その街		348	348
)地力債 (1) 領运金		11, 406	11, 406
	-	(7)建 設((改良費			
	2) 資本的支出	0		11, 754	11, 754
)	かその他			-
		(1) 五 東 金 (1			
		(1)県補助金 (
	т	(f) 画 補 助 金			-
2. 真体的收支	(1) 資本的収入	(4)他会計 補助金等			
	ه ±		しっぱ門	山美	- 1 4

※:収益的支出に充てた地方債、あるいは収益的支出に充てた他会計借入金がある場合には、それらの額を「7.形式収支」に加算している。

第10-2-2表 平成24年度 観光施設事業(その他観光施設・法非適用)の決算状況 (#位: ŦĦ)

	1. 収益的収支	ب ر																			2. 資本的収支	収支
	(1)総収益 A	A (B+C)									(2)総費用 D	D (E+F)								(3) 収支差引	E引 (1)資本的収入	収入 Η
団体名		ア.営業収益	ш			イ、営業外収益	U T				<u></u>	ア. 営業費用 1	ш		۲.	·営業外費用 F	Ŀ					
			(7)料金収入	(1)受託工事 収 益	(ウ)その他		(7)国庫 (7)金(新	(イ)県補助金	(ウ)他会計 繰入金	(I)その他			(7)職員(1(給与費	()受 託 (() 工事費	(かその他	(1)	(7)支払利息 うち 地方債利息	うち その他 責利息 借入金利息	の他 (イ)その他 利息	(日 C (A-D)	D)	(7)地方債
かしらず町	13, 808	2, 913	3 2, 754	4	159	10, 895			10, 883	12	14, 642	14, 642	234		14, 408					•	834	
有田川町	106, 823	100, 393	3 56, 495	5	43, 898	6, 430			6, 430		106, 823	106, 823			106, 823							
大志西	222, 130	180, 538	97, 627	7	82, 911	41, 592				41, 592	219, 446	219, 145	39, 326		179, 819	301	301	301		2	2.684 5.	405
к ш Ħ	177, 315	176, 562	2 33, 472	2	143, 090	753		400		353	210, 997	210, 443	21, 385		189, 058	554	554	554		33, 682	682	
趈	520, 076	460, 406	5 190, 348	3	270, 058	59, 670		400	17, 313	41, 957	551, 908	551,053	60, 945		490, 108	855	855	855		▲ 31	31, 832 5, -	405
									1													

	2. 資本的収支	吱									3.收 支	支 4.積立金	5.前车度	年度	7. 形式収支 8	3. 未収入 9.	翌年度に 10.	10. 実質収支 11.	11. 地 方 債 12. 繰入金	繰入金		
ŧ	(1)資本的収入	кЛ н				(2)資本的支出	п		Ē	(3)収支差引	赱		や 繰り 減 の	練充 用 上金		特定財源 繰り越す 人き財源	繰り越す べき財源		現在画	Į		
9 \$ 3	(/)他会計 補助金等	+ (ウ)国 補助金	(1)県補助金	(北)工 魚担 魚	F (加)その他	<u>بع</u>	(7)建設(改良費	(/)地力債() 領运金	(かその色	(I—Н) Г	J (H-1) K (G+J)		Σ	z	N O (K-L+M-N)		۵	Ч - О		う ち ^書 参	も 基線 進入 内金	ち 基線 準人 外舎
やしっず町											▲ 834	_	2, 125		1, 291			1, 291		10, 883		10, 883
有田川町																				6, 430		6, 430
大志					5, 405	9,409	5,405	4, 004		▲ 4,004	1, 320	_	62, 012		60, 692		400	60, 292	8, 332			
光 山 村										_	33, 682	<u> </u>	29, 157		30, 475			30, 475	105, 000			
					5.40	405 9.409	5.405	4, 004		▲ 4 004	▲ 4.004 ▲ 35.836		93, 294		92.458		400	92.058	113.332	17. 313		17.313

※:収益的支出に充てた地方債、あるいは収益的支出に充てた他会計借入金がある場合には、それらの額を「フ. 形式収支」に加算している。

第11-1表 平成24年度 宅地造成事業の概要

1			r –				1
÷-							
本思	编码						
(1)損益勘定 元 二 職 三	加馬與貝						
	未売却分	(m)	121, 177	4, 362	5, 044	132, 533	263, 116
内訳	売却済分	(n) (n)	181	4	11, 275	265.	462, 260
(2) 完成地のF	非壳却分	(ĵu)	348, 433	5, 133	30, 681	2.427	386, 674
	H 代金収納 方 法		即納		即納	予納・即納	-
	ウ 感当たり 売却単価	Ê	30, 287	26,	32, 1	32.	-
н	ィ 売却代金	(王王) (千円)	198, 407	5,	44.	92.	341, 012
(1)当年度状;	ア 売却面積		6, 551	220	1, 386	2, 833	10, 990
个	画	(m)		7, 337			7, 337
7)翌年度以降分	事業費	(₩)		55, 811	37, 733		93, 544
)		ィ 固 遺 通				37, 053	37, 053
	うち当年度完成	ア 事 業 費 (千円)				282, 090	282, 090
	く画 積い	ĵ,	651, 284	13, 753	47,000	400, 013	1, 112, 050
(6)完成分	ア事業費、	(∓円)	30, 365, 785	201, 756	945, 905	6, 294, 941	37, 808, 387
が当たり ませる合		Ê	100, 266	27, 458	31, 374	54,000	Ι
却予定		(ju)	302, 851	13, 168	16, 319	397, 586	729, 924
たる	5	Ê	46, 624	12, 213	20, 928	15, 737	-
(2)総面積		(fill)	651, 284	21, 090	47, 000	400, 013	1, 119, 387
(1)総事業費		(₩ (30, 365, 785	257, 567	983,	6, 294, 941	37, 901, 931
п г #			S50. 4. 1	H 2.12.20	H13.12.20	S40. 2. 1	-
	回体名		和歌山市	田辺市	印南町	上词田町	ta
	1 日(1)総事業費(2)総 面 積(2) 付当たり(4)売却予定(5) 付当たり(6)完成 分 (7) 翌年度以降分 (7) 当年度状況 (2) 営用協会(2) 25 電制之(2) 25 電視(2) 25 電視(2) 25 電制之(2) 25 電視(2) 25 電視(2) 25 電視(2) 25 電用)25 (2) 25 電制之(2) 25 電制之(2) 25 電制之(2) 25 電制之(2) 25 電制之(2) 25 電視(2) 25 電	+ 2 日 (1)総事業費 (2)総 面 積 (3)m1当たり (4)洗却予定 (5) 価値とり (6)光 成 分 (1)当年度以降分 (1)当年度状況 (2) 資本制定 (2)資本制定 (2)資本制定 (2)資本制定 (2)資本制定 (2)資本制定 (2) 資本制定 (2) 資本	+ 7 I (1)能導業費 (2)能 面 積 (3)市当たり (4)洗却予定 (5)市当たり (6)完 成 分 (1))型年度以降分 (1))当年度状況 (2)完成地の内限 (1))通益制定 (2)資本制定 造成卡泊 (1))総事業費 (2)能 面 積 (3)市当たり (4)洗却予定 (5)市当たり (5)完成地の内限 (1))通益制定 (2)資本制定 単 面 単 面 単 面 (7) 準 業 費 / 面 装 7 売却面積 / 売却作為 / 元当たり I 代金収除 非売却分 売却承分 未売却分 所属職員 所属職員 (4) (4) (7) (7) (7) (7) (7) (7) (7) (7) (7) (7	⁺ ¹	* ¹	* ¹	* ¹

第11-2表 平成24年度 宅地造成事業の決算状況 (#46:54円)

イ、営業外費用 F
託 (ウ) そ の 他 (ア)支払利息 うち うち 費 地方値利息 借入
41, 188 175, 635 175, 635 174, 573
130
1, 842
4, 271
47, 431 175, 635 175, 635 174, 573

	2. 資本的収支	Þ Ý										S S H H H H	5 4 積 立 金	щ,	6.前年	度 7.形式	支 8 米 点	入 9. 翌年度1 近 41.142	こ 10.実質収支	11. 地方 御子 (11. 14)	12. 繰入金		
	(1) 資本的収入	н					(2) 資本的支出	1			(3)収支差引	丟		ら送	S 金 線充 用	⊣ ∢#	特定期	減しょうない。	上 特定財源 葉り脱り 数 仕 画 後 一 人を財源 くを財源	说 在 同			
																						υ τ	υ Ψ
	(f)他 会 計 補助金等	(4)国 補助	庫 (IJ)県補助金 金	途 (オ)エ 負	事争	(カ)その他		(7)建 設 改良費	(ł)地方債 償還金	(1)その他	そのも J (H-I) K (G+J)	с+б) х		_	Σ	N O (K-L+M-N) N	2*		Ч – О Ч – О			、 基線 準入 田金	、 藤 子 子 子
ŧ					_		3, 677, 900		3, 677, 900		▲ 1, 729, 900 ▲ 447, 981	▲ 447,98	11		2.722.	2, 722, 632 🔺 3, 170, 613		14, 330	3, 170, 61	▲ 3, 170, 613 9, 772, 020 1, 300, 000	1, 300, 000	0	1, 300, 000
Æ												5, 768	89	47, 433	33	53,	201		53, 201	-			
臣						1, 500	41, 500			41, 500	▲ 40,000	5, 086	36 1, 800	0 7, 874	74	Ξ	11, 160		11, 160	0			
臣							282, 091	282, 091			282, 091	3, 974	14		453,	453, 338 🔺 449, 364	364		449.364	4			
1					-	1, 500	4,001,491	282, 091	3, 677, 900	41, 500	41, 500 🔺 2, 051, 991 🔺 433, 153	▲ 433, 15	1,800		3, 175,	55, 307 3, 175, 970 🔺 3, 555, 616		14, 330	3, 555, 61	▲ 3, 555, 616 9, 772, 020	0 1, 300, 000	0	1, 300, 000

※:収益的支出に充てた地方債、あるいは収益的支出に充てた他会計借入金がある場合には、それらの額を「7.形式収支」に加算している。

駐車場整備事業の概要
平成24年度
2-1表
第1

EL.	町町			代行制	無し	代行制	代行制	代行制	代行制	無し	無し	無し	無し	無し	無し	I
	фа															
	 (2) 資本勘定	げ馬廠貝														
.職員数(人))損益勘定 (()	臣														
	21 第一章 (第一章)		(号)	72		617	39	385	30	15	22	291	707	46	90	2, 314
ß	菜上	★ 年 肥田		H20. 1. 1	H19.4.1	H 9.4.1	H22.4.1	H17.4.1	H15.11.1	H16.4.1	H 3. 1. 1	H22.4.1	H15.4.1	H 8.4.1	H20. 7. 1	Ι
	2)	夜間						10, 000								Ι
	(普通自動車)	昼間ウ							8, 000							I
	月ぎめ(普通	全日イ			14, 000	17, 000	14, 000	15, 000	14, 000					4, 000	5, 000	Ι
	(2)	兼 合 型 車 車 車								400			500			Ι
		小 自動車 ク		200	200	160	200	300	100	400	200	100	100		100	Ι
料金(円)	時間ぎめ	# 目 割 車 イ		200	200	160	200	300	100	400	200	100	100	100	100	Ι
4.	収容台数 (1)	£	(号)	36	188	577	196	352	166	E	19	102	414	76	89	2, 226
)駐車場 (4) 体田 == 14	沒用固領	(m)	685	5, 566	11, 748	7, 406	12, 298	5, 602	267	388	3, 464	10, 706	2, 612	2, 014	62, 756
	(3)	书			-		-	2	-							I
	(鼎) 畳 鼎	地 上 イ				7						2				I
	(2)	搬入方法 ア 1		自走式	自走式	自走式	自走式	自走·機械併用	自走·機械併用	自走式	自走式	自走式	自走式	自走式	自走式	-
施設	構造	北イ		広場式	地下式	立体式	地下式	地下式自走	地下式自走	広場式	広場式	立体式	広場式	広場式	広場式	Ι
供用開始 3.	() 1 1	Ł		S46.10.1	S55. 5. 25	S57. 1.13	H 6.4.1	H 6. 6. 1	H 8.10.1	S58.10.13	H 3. 1. 1	H 3. 1. 1	H15.4.1	H 6.12.21	S59.4.1	Ι
2.4					.,				-	.,						I
1. 施設名称				京橋駐車場	本町地下駐車場	中央駐車場	城北公園地下駐車場	けやき大通り地下駐車場	大新地下駐車場	橋本駅前駐車場	紀伊田辺駅前駐車場	紀伊田辺駅前第二駐車場	扇ヶ浜海岸駐車場	新宮駅東市営駐車場(はまゆう)	湯浅町営駅前駐車場	
	:	祥 伯		教山市	き ゴ キャック キャック キャック キャック ちょう しょう しょう しょう しょう しょう しょう しょう しょう しょう し	教山市	教山市	教山市日	教山市	本 市	辺市	辺市	辺市	るよう	派 町 浅	#+
		đ		뮽	格 태	杏 1997	杏	格 탄	格 889.	榳	⊞	⊞	⊞	휷	嗁	

第12-2表 平成24年度 駐車場整備事業の決算状況 (#位: f=h)

	т		(7)地方債	4,400					4,400
2.資本的収支	1)資本的収入)	4, 400			15, 290		19, 690
	(3) 収支差引 (G (A-D)	95, 578	2, 008	13, 286	4, 098	6, 529	121, 499
)		(イ)その他	31, 019		1, 492			32, 511
			その他 入金利息			8, 581		145	8, 726
			(7)支払利息 うち 地方債利息 借)	27, 194		1, 652	2, 230		31,076
		Ŀ	7) 支払利息	27, 194		10, 233	2, 230	145	39, 802
		イ.営業外費用)	58, 213		11, 725	2, 230	145	72, 313
			託 (小その他 費	120, 712	821	21, 544	2, 216	2, 459	147, 752
			(/)受 託 工事費						
		ш	(7)職 員 給 与 費						
	(E + F)	ア. 営業費用		120, 712	821	21, 544	2, 216	2, 459	147, 752
	(2)総費用 D (E+F)	<u>p</u>		178, 925	821	33, 269	4, 446	2, 604	220, 065
			コ)その他	853		193			1, 046
			(⁽)他会計 繰入金	4, 041					4, 041
			(イ)県補助金						
		o	(7)国 庫 補助金						
		イ. 営業外収益 C		4, 894		193			5, 087
			(ウ)その他					23	23
			(f)受託工事 収 益						
		8	(7)料金収入 (4)受託工事 (5)その 収 益	269, 609	2, 829	46, 362	8, 544	9, 110	336, 454
	(B+C)	ア. 営業収益		269, 609	2, 829	46, 362	8, 544	9, 133	336, 477
1. 收售的收入	(1)総収益 A (B+C)	<u></u>		274, 503	2, 829	46, 555	8, 544	9, 133	341, 564
		体		歌山市	*	辺	€ €	漢	봐
		đ		格 통	槗	⊞	新	嗁	

	2. 資本的収支	¥									3.収 3.1	支 4.積立金 5.	: 2.前年度	6.前年度	7. 形式収支 8. 未 収 入 柱空时运		 翌年度に 11 38.11結オ 	10. 実質収支 11	11.地方債 [12. 理 左 章	12. 繰入金		
4	(1) 資本的収入	нΥ				(2) 資本的支出	Н			(3) 収支差引	t t	5	の越ら	軟充 用		有无必须	なも取り くうせば		έ Έ	l		
回 存 名																				., .	うち	うち
	(f)他会計 補助金等	(4)国庫(補助金	(1)県補助金	(オ)エ 事 負担金	t (1)その色	Γ	(7)建 設 改良費	(大) 御 御	債 (ウ)その他 金	I — Н) Г	も 」 (H-I) K (G+J)	ر ا	Σ		N O (K-L+M-N) X		٩	Ч – О			基線準入準入	基
和歌山市						323, 147	7 4,463	318,	684	318, 74	▲ 318, 747 ▲ 223, 169	69		1, 675, 890	l, 675, 893 ▲ 1, 899, 062			1, 899, 062	481, 291	4, 041		4, 041
橋本市						1, 780	<u> </u>		1, 780	1, 780		228	382	<u> </u>	610			610				
田辺市						13, 266	~	13, 2	266	13, 266		20		377, 748	377. 748 🔺 377. 728			377, 728	112, 348			
新 宮 市	15, 290	_				19, 388	~	19, 3	388	4, 098	3£								41, 157	15, 290		15, 290
湯 浅 町											6, 529	29		177, 89;	177, 897 🔺 171, 368			▲ 171, 368				
фа	15, 290					357,581	4.	463 351, 338	-	A 337, 85	. 780 🔺 337, 891 🔺 216, 392	92	382	2, 231, 535	382 2, 231, 538 🔺 2, 447, 548			2, 447, 548	634, 796	19, 331		19, 331

※:収益的支出に充てた地方債、あるいは収益的支出に充てた他会計借入金がある場合には、それらの額を「フ. 形式収支」に加算している。

五田田智 草草質質都都面田小林" 南南南本 調本 老老老老老老太后田 林" 前南南本 調本 老老老老老子瓜瓜,林" 前南南市本 川川浦 船船船船船船船船船船船船船船船船船船船船船船船船船船船船船船船船船船	将者を指摘者名称、金術術、金術術、金術術、金術術、金術術、金術術、大人文派成金米市、市場大学に通知、小人人人、大人人人、人名人名人名人名人名人名人名人名人名人名人名人名人名人名人名人	本海海海線特特部であるなどのなどのなどである。	ン園園(2) 園園 察察察園園		田田 19 1 日本 1	利利利利利利利利利利利利利利利利利利利利利利利利利利利利利利利利利利利利利	(1) 2 数 2 2 9 2 1 1 1 1 1 1 1 1 1 1 1 1 1	2 4	小腹部人 7 通所小腹 保健施設 7 通所小腹 35 35 40 40 100	関 立 ぶ H	 ス合 ス合 ス合 ス合 - -<	(3) 証券 15 4 4 6 6 6 220 220 220 125 125 125 13 13 4 13 13 13 13 13 13 13 13 13 13 13 13 13	(中) (中) (中) (中) (中) (中) (中) (中)	機酸 (1)諸酸サ オピン (1)諸酸サ オポン (1) オポン (1) オポン (1) 1 1 1 1 1 1 1 1 1 1 1 1 1 1 1 1 1 1	- ビス - ビス - ビス - ビス - ビス - 一ビス - 和益 - 利用 - 利用 - 利用 - 15 - 1	⁸ 設 ウ 年 延 ビス 入所定員 皆数 (人) (人) (618 18, 250	(2) 昭 (2) 昭 (1) 昭 (1) 昭 (1) (1) (1) (1) (1) (1) (1) (1)	ス (1) (1) (1) (1) (1) (1) (1) (1) (1) (1)	訪問入浴介護)居 - 宅 (/) - サービス	4407
13. 体、 商商商本 田田智 草草絮絮都部田田子林、 商商商本 部本を考考を考えた(14) 人人人人人人人人人、14) 川浦、相相相相相相相相相相相相相相相相相相相相相相相相相相相相相相相相相相相相		海海海橋特部百介介特特特特特特特特特特特特 海海海橋特部百介介特特特特特特特特特特 香香香香水別別量壓騰運別別別別別別別別別別 市市市市大義總構名老義養養養養養養養養養養養養養養養養養養養養養養養養養養養養養養養養養養養養	130 蜀蜀、まれ・ホッキャッキャッキャッキャッキャッキッシュを通常・オート・1 必殺・1 トーーーーーーーーーーーーーーーーーーーーーーーーーーーーーーーーーーーー	ゆ ゆ ゆ ゆ し し し	+ + + +	5 用用用無用用用用無無無無無無無無無無無無無無無無無無無無無無無無無無無無無	▶	الا لا	Ð	増加ぶ H	オート	陽明 15 4 4 4 4 4 1 1 5 2 0 2 2 0 2 1 3 4 4 1 3 1 3 4 4 1 3 1 3 1 3 1 3 1 3	(11) (11) (11) (11) (11) (11) (11) (11)	1 1 1 1 1 1 1 1 1 1 1 1 1 1	関本 (田田) (田田) (15) (ウ 年 入所5 18	イ 5 1 1 1 1 1 1 1 1 1 1 1 1 1 1 1 1 1 1 1	年 1 1 1 1 1 1 1 1 1 1 1 1 1 1 1 1 1 1 1		4404
再田智 草草質質都部の目田智 草草質質都部の目田 時本を考えるを考定に 川浦、相相相相相相相相相相相相相相相相相相相相相相相相相相相相相相相相相相相相		海海海橋特部百介介特特特特特特特特特特特特	100 国国省また・ジ络施施ホホホホホホホホホホホホホーン・シューン・フレーン・シン・シーン・レーン・シン・シーン・フレーン サヤロムレー オートーー・シーン・フレーン すす白白国国潮湖ととと百首商商商 ショッサイン ざぎの国家 茶原国国カイカー 副国家 茶飯園 の、 国国の、 国国の		4 4 4 4 4 4 4 1 1 2 1 2 1 2 1 2 1 2 1 2 1 2 1 2 1 2 1 1 2 1 1 2 1 1 2 1 1 2 1 1 2 1	用用用無用用用用用無無無無無無無無無無無無無無無無無無無無無無無無無無無無		55 50 100 50 80 80 80 80 80 80 80 80 80 80 80 80 80		10 10 10 10 10 10 10 10 10 10 10 10 10 1		4	(111) (11) (111) ((177) (177) (174) (173)	15 19 28 21	18		3)年延居宅 サービス 利用者数
田田智 季草質質都面田・田田 静水を老を老をあるのの一田田 静木 をもまをまた広広・川川浦 相相相相相相相相相相相相相相相相相相相相相相相相相相相相相相相相相相相		一、「」」」」」」」」」	■蜀蜀書また・200億高市ホホホホホホホホホホホー スート・12000 テムーンレン・2000 テムーンレーン・2000 ティーンレーン・マットローン・1111 シスパス・2000 シスパス・2000 シスパス、2000 シーンの国家、11111 (11111) (111111) (111111) (1111111) (1111111) (11111111	ゆ で か い い し し し		用用用無用用用用無無無無無無無無無無無無無無無無無無無無無無無無無無無無無		55 200 200 80 80 200 80 200 80 200 80 200 80 200 20		10 10 10 10 10 10 10 10		4	1134 1135 59 59 59 59 50 70 70 70 70 71 71 518 7175 7175 7175 7110 1110 7176 7175 7110 1110 7176 7110 7110 7110 7110 7110	432 29 2566 2566 2566 3381 3381 3355 5568 3355 5568 897 12 12 12 12 12 12	15 19 28 21 21	18			(日)	З
田田智 草草賀賀都田田・西田智 草草賀賀都田田・西田智 草草党をあるををあるまでの広山川川満 相相相相相相相相相相相相相相相相相相相相相相相相相相相相相相相相相相相		・ / ・ / ・ / ・ / ・ / ・ / ・ / ・ / ・ / ・ /	■ 「ます・・・ ・ し、 ・ こ、 ・ た ・ こ、 ・ た ・ い ・ い ・ い ・ い ・ い ・ い ・ い ・	で ゆ で ゆ 1 1 1 1 1 1 1 1 1 1 1 1 1		「集用用用用無業業業業業業業業業業業業業業業業業業業業業業業業業業業業業業業業業		55 50 80 88 80 200 86 80 100 100		195 - 20 195 - 40 55 - 20		4	273 299 335 702 702 702 772 1172 1177 1172 225 978 978 978 978 1110 074 1110 221 777 2200 074 1110 221 221 221 221 221 074 220 074 1.	566 746 592 592 592 3331 556 556 556 556 556 897 112 112 112	19. 28. 21.					
★田田智 革革賞疑都都田田 ★王田 勝末を老老老老正は 川川満 税相相相相相相相相相相相相相相相相相相相相相相相相相相相相相相相相相相相		4. 不明治書意志、「「」」」。 「「」」」、「」」、「」」、「」」、「」」、「」」、「」」、「」」、「」」、「	・ト・ショ産地ドドホード・シュール、ショール、ショール、ショール、ショーン、シューン・レーン・レーン・レーン・レン・レン・レン・レン・レン・レン・マン・シュート、シャネン・シューン、オイン・オート・モー 一、ション・ション 一番 国際家 赤紫 国国家 赤紫 原国家 東京 東京 国家 一番 国家 大学 国家 医子子子 アート アート	ゆ ゆ し し し し し し し し し し し し し	7 2 2 2 2 2 2 2 2 2 2 1 1 1 1 1 2 2 2 2	飛用用用用無無無無無無無無無無無無無無無無無無無無無無無無無無無無無無無無無		55 80 80 86 80 100 100		192 100 49 33 193 100 100 100 100 100 100 100 100 100 10		4	338 315 827 827 1077 177 1775 1777 978 978 978 978 978 1775 2200 074 1110 1110 2211 2211 2211 074 11.0 074 11.0 074 11.0 074 11.0 077 10.0 077 10.0 077 10.0 077 10.0 0000000000	566 250 246 250 331 333 333 333 333 333 568 568 568 568 568 568 709 1, 12 1, 12	19, 28, 21,					
田田智 草草質氨都部田田 田 勝本を老老者を考えた「 「 「 「 「 「 「 一 「 一 て 「 」 「 市 」 で 「 で 本 で を で を を で を で で で し で の し で で し で で し で し で し で し し し し			・・・・・・・・・・・・・・・・・・・・・・・・・・・・・・・・・・・・			印用用用 振業 無 業 業 業 業 業 業 業 業 業 業 業 株 株 業 株 株 株 株		2 200 88 80 80 200 80 200 80 200 80 200 80 200 80 200 80 200 80 200 80 200 80 200 80 200 80 200 80 200 80 200 80 200 80 200 80 200 80 80 80 80 80 80 80 80 80 80 80 80 8				4	315 315 827 706 776 5518 1772 225 225 978 978 978 978 978 978 1775 221 1110 11110 2211 2211 2211 0 7775 2200 978 1.	2000 2000 25592 3381 325 568 568 568 568 568 897 1. 209 1. 1.	28, 23, 21,	10 01 01E				
1智善草草質賞都都田田一書、老老老老老老老子で「「「「」」。 「「」」。 「」」、「」」、「」」、「」」、「」」、「」」、「」」、「」」、「」」、「」」	人工、 、 、 、 、 、 、 、 、 、 、 、 、 、 、 、 、 、 、		・ ちたし、 ちょう かい きょう かい きょう うか に かい かい かい かい かい かい かい かい うか イント トイホ ホイボ ホホイン レント イント イント イント イント イン し 一 かい		2007 20 20 20 20 20 20 20 20 20 20 20 20 20	(用用 業業 業		80 60 88 86 70 100 100		10 40 35 195		7	827 706 707 077 077 077 077 978 978 978 978 978 978 1110 1110 2200 775 2211 110 2710 2710 2710 2710 2710 2710	746 5592 3381 325 568 568 568 568 568 112 112 112 112 112	28,	, 24				
車車賃賃賃都都田田 老老老老老を 大人人人人域域→ 税税税税税税税税税税税税 町合合合合合合合合	人丁人サービスオービスオーシー 「加速の大福祉部設 」、「加速の大福祉部設 」、「加速の大福祉部設 」、「加速や大福祉部設 」、「加速水大福祉部設 」、「加速水大福祉部設 」、「小力購水大福祉部設 」、「小力購水力福祉部設 」、「加速水大福祉部設 」、「加速水大福祉部設 」、「加速水大福祉部設 」、「加速水大福祉部設 」、「、加速水力福祉部設 」、「、加速水力福祉部設 」、「加速水力福祉部設 」、「加速水力福祉部設 」、「、加速水力福祉部設 」、「、加速水力福祉部設 」、「、加速水力福祉部設 」、「加速水力福祉部設	古小小特特特特特特特特特特特特特性性性、生活化学者、学校学校、学校、学校、学校、学校、学校、学校、学校、学校、学校、学校、学校、学	・ Xa 電信 イドセンド・マーク A 名 シーン A 名 人 トレーン A 名 ムート ト ト ト ホ ト ホ ホ ホ ホ ケ 2 公 ム ー ノ ー ノ ー ノ ー ノ ー ノ ー ノ ー ノ ー ノ ー ノ ー	 	10. 4. 4. 10. 25. 10. 25. 10. 25. 10. 25. 10. 25. 10. 10. 25. 10. 10. 10. 10. 10. 10. 10. 10	氏葉 義 兼 兼 兼 兼 兼 兼 兼 兼 兼 兼 兼 兼 文 会 一 一 一 一 一 一 一 一 一 一 一 一 一	 2 2	80 60 88 200 100 100		40 100		7	706 072 1172 077 1772 978 978 978 978 978 1775 776 776 776 7775 7775 7775 7775 77	592 381 325 558 568 568 709 897 1. 1.	28,					
尊尊賀賀都都田田 を老ををををた広に 人人人人人以域域・ 紀紀紀紀紀和祖祖代	洋公護者人福祉施設 人類第2人所建設人福祉施設 人類第2人所建設大時能設 (二人類第2人所構設大時能設 人」、「成業者人福祉施設 (一人均規制人前設備) (一人均有約人福祉施設 (一人均有約人前能能設 (二人前有約人所能設 (二人前有4人前能能設 (二人前第人人福祉施設 (人位第人列作品設 (人位第人列作品) (人位第人列作品) (人位第人列作品) (人位第人列作品) (人位第一人前一一一一一一一一一一一一一一一一一一一一一一一一一一一一一一一一一一	() 金物のない、など、など、など、など、など、など、など、など、など、など、など、など、など、	の総合で、 ので、 ので、 し、 し、 レ・ レ・ レ・ レ・ レ・ レ・ レー レ・ レー レー レー レー レー レー レー レー レー レー	1 42 45 45 45 11 11	4 < 0 0 4 4 4 4 4 4 4 4 4 4 4 4 4 4 4 4		0000000	80 60 86 100 100		8		4	072 1. 077 1. 172 2. 225 9.78 9.78 9.78 9.78 1. 776 0.04 1. 776 2. 220 0. 221 1. 221 2. 221 0. 221 0. 222 0. 225 0. 226 0. 226 0. 226 0. 226 0. 227 0. 226 0. 227 0. 226 0. 226 0. 226 0. 227 0. 226 0. 226 0. 226 0. 227 0. 226 0. 227 0. 220 0. 221 0. 220 0. 221 0. 220 0. 221 0. 221 0. 220 0. 221 0	592 381 555 568 709 12 12 1, 1,	28, 21,					
草賀賀都都田田 老老老老老広広 人人人人人域域 絕絕絕絕絕絕絕絕絕絕。 合合合合合合。	人類類入所施設 定小随機入所施設 に、して規制人所施設 定小職者人福祉施設 (市小職者人福祉施設 (市小職者人福祉施設 (市小職者人福祉施設 (市)の職者人福祉施設 (市)の職者人福祉施設 (小工力中一ビスセレク・ (人工力中一ビスセレク・ (人工力中一ビスセレク・ (人工力格)の前設 (市)の前数人所施設 (市)の前書者人福祉施設 (人の第人所施設)	(1) (1) (1) (1) (1) (1) (1) (1) (1) (1)	・ 本 ・ を で の で 、 し た ・ た ・ た ー た 一 た ー た 一 た 一 た 一 た ー た 一 た 一 た 一 た 元 一 た 元 一 た 元 一 元 一 た 元 二 元 元 二 元 元 二 元 二 元 二 元 二 元 二 元 二 元 二 元 三 四 風 成 派 深 深 照 の の の 二 の の 二 の の の 二 の の の の の の の の の の の の の	な か か か た - - - - - - - - - - - - -	52 52 54 54 54 54 54 52 52 52 52 52 52 52 52 52 52			60 86 50 100				4	518 077 077 2255 978 978 978 978 700 775 700 1110 2271 110 2271	381 52 568 568 12 12 1, 1, 1,	21,	010 29, 200				
賀賀都都田田一老老老老太広。大人人人人以城城-和組組組組組組組組組織	ア小蘭老人福祉施設 人類朝久労落設 人類朝久労落設 (江沙蘭老人福祉施設 人類朝久労落設 人類朝久労落設 (二)人類朝久労落設 (二)人類朝人労落設 (二)人類朝人労務設 (二)人類朝人労務設 (二)人類朝人労務設 (二)人類朝人労務設 (二)人類朝人労務設 (二)人類朝人所施設 (二)人類朝人所施設 (二)人類朝人所施設	特許特許許許許許許許許許許許許許許許許許許許許許許許許許許許許許許許許許許許	オート・レート・レート・レート・レート・レート・レーレート・レーレート・レーレート・レート・	が か か か か で 「 「	· · · · · · · · · · · · · · · · · · ·		<u>0</u> 0006	60 88 50 100 100				4	077 1172 225 225 225 978 978 776 110 271 110 271 110 271 110	325 52 568 568 109 12 1, 1,	21,					
賀都都田田一老老老を広広。 大人人域域,紀紀組紀和祖祖祖祖	人協動大府階級 法介護老人編載大局總規 法力機場大福報准局 (法力編卷大福祉階段 (大面積老人福祉階段 (大面積大明結股 (大面積大明結設 (大面積大雨結設 (大面積大雨結設 (注)(一15%)(大面積大福祉階段 (注)(10%)(10%)(10%)(10%)(10%)(10%)(10%)(10%			属か (現本) (成分) (日本) (日本) (日本) (日本) (日本) (日本) (日本) (日本	<u> </u>		<u>6</u> 7	80 86 200 50 100		195		4	112 225 978 978 778 770 110 110 221 110 221 110 2271	52 568 709 12 897 1,	-	258 21, 900				
都都田田 老老広広 人人域域- 紀紀組紀。	准公務務合治費用設 一法期線入術商会合調性 「違う護考人福祉施設 一、短期内所施設 「活力護考人福祉施設 「活力護考人福祉施設 」につう護考人福祉施設 」に「工業サービスセンタ・ 」に一部に加速が福祉施設			属 (現分 (現分 (現分) (現分)	4 4 4 4 4 4 4 4 4 4 4 4 4 4 4 4 4 4 4		000000	80 200 100		0 		4	225 225 978 978 974 1, 700 200 1110 1110 2271 2271 2271 2271	568 568 709 12 897 1,	1	:				
本田田 市 で 「 村 村 村 村 で で で で で で で で で で で で で で	人協制大円部設 (油力護老人福祉施設)、協制大円部設 (油力護老人福祉施設 (二小一村中一ビスセンタ・ (人工七中一ビスセンタ・ (人工4中一ビスセンタ・ (人工4年) (二)、(国本市総設 (二)、(15年) (二)、(15年) (二)、(15年) (二)、(15年) (二)、(15年) (二)、(15年) (二)、(15年) (二)、(15年) (二)、(15年) (二)、(15年) (二)、(15年) (二)、(15年) (二)、(15年) (二)、(15年) (二)、(15年) (15+) (15			現か (現存) (現合) (現合) (現合) (現合) (現合) (現合) (現合) (現合	4 4 4 4 4 4 4 4 4 		7 0 0 0 6	86 200 100		195		4	225 978 978 2700 1110 271 271 271 271 271 271	568 709 12 897 1,	365 28,4	4/6 29, 200				
→ 田田 → 石 小 友 約 名 名 合 の ク	府:加藤市大崎市部設 、伍期人所施設 、石期人所施設 、石類人所施設 、石類人所施設 、石類人所治設 、石類人所治設 、石類人所治設 、一、日本 、一、一、一、一、一、一、一、一 、 、 、 、 、 、 、 、 、 、 、 、 、			ぼかか (ほわか (まわか) 	4 4 4 4 4 4 4 4 4 			86 500 100		195		4	978 978 775 110 2200 221 110 271 271 271	/09 12 897 1,	00	2				
田内域猶ら	人超親人所能設 「流っ護者人福祉施設 一次可規夫所福設施設 「大西琪人所能設 二人西琪人所能設 「定小護老人福祉施設 「たっ護老人福祉施設 「たっ諸社施設			現か (現か (現か) 	+ + + + + + + + + + + + + + + + + + +			200 50 100		195 100		4	978 074 775 211 2110 221 221 221	12 897 1, 606	365 30, 3	351 31, 390				
	ルい腹を入畜在施設 、人類却入所施設 、人子オナービスセンタ- 、「たっ護老人福祉施設 「たっ護大福祉施設 「たっ推設 は「不能」に本おい			(1) (1) (1) (1) (1) (1) (1) (1) (1) (1)	+ + + + + + + + + + + + + + + + + + +		2 9 3 3 3	200 50 100		100		4	775 200 271 271 271 271 271 271	89/ 1,		ŗ				
◎ 杓 人 苗 印 ★ ★ - 名 ◇	人政地へ下記段 、人デイサービスセンタ- 、「位介護老人福祉施設 、人短期人所施設 「一方一路」の一部で、 「一一一一一一一一一一一一一一一一一一一一一一一一一一一一一一一一一一一一			(1) (1) (1) (1) (1) (1) (1) (1) (1) (1)	+ + + + + + + 		29 3 3	100 1		100		4	200 275 271 271 271 271 271		0.90 0.90	054 /3, 000				
画老人猶合 ★★ -	人イイター「人化ノター」人名人名 () () () () () () () () () () () () ()			1 -	+ + + + + + 		2 <u>9</u> 1 1 1 3	50 100		190		4	200 775 271 271 271 271	~~~~~~~~~~~~~~~~~~~~~~~~~~~~~~~~~~~~~~~						
画 老人 踏 臼	. 下介護老人福祉施設 : 人短期入所施設 這个護老人福祉施設 は「 **** 3 ******************************		ホームロペナ国 オームロペチ国 オーム南紀國 オーム南紀國 オーム南紀國				1 1 29	100		195		4	271 271 271 271 277 01		ţ					
南老人組合	人短期人所施設 這个護老人福祉施設		ホーム百々千園 オーム南紀園 ホーム南紀園		4 4 4 		1 1 29	100		195		4	110 271 271 271		365 17, 3	386 18, 250				
¢α	定介護老人福祉施設 f==== 1 == #===		ホーム南紀園 ホーム南紀園		4,4,		1 29	100		195		43, 2	271 271 760 10							
			トーム南紀園		4	ا س	29			195	+	4	01 LZ	649 3	365 35, 8,	820 36, 500				
人組合		-		1	1	I	29			195			0100							
±=								761					/63 10,	, 815	- 265, 3,	335 277, 765	I		I	
a																				
	o. 耒 務 /の. E.ウ. H ビュ													日 (6)	⊕ Z (V)	÷		(米本事本内近内)(本部本米)		
- [1	(2)店もサーヒ人	44		+ * {		5) T	ļ		ちょうがんま		u+	1 1 4 4 4 7 11	-		(4) 4 (A) 1 4 (A)	`	ē I			
名	7 訪問看護	エ 記 回 リングリュ		居 七 振 強 加 二 の の の の の の の の の の の の の	週 //11717.護	ł	ドビン	0	俎朔人所生沽犷護		くね匙	俎 剐 人 所 縈 痠 卯 謢	Π	5	ת ל ל	護 7 年端が護 ス サービス	/ 訪問看護	4 野 国 D リハビリ	栝七茶夜 管理指導	
	ሞ	(7)居 宅	(/)年延居宅		ŧ۳ ١	Ð	- 宅 (()年	Ð	毛氏	。 (4) 年	延 (7)居	宅 (大)		年・	с П			チーション		
	も利用	+ - - - - - - - - - - - - - - - - - - -	サートメートメート	サービス 利用者数 日	ー ビ イ数	サービス 利用者数 日	 ビ ス数	サービス 利用者数 日	- にく 数 利用者数	く記入		も利用	も利用	が期利						
	(H) (Y)	(E)	(\mathbf{Y})	З	(日)	Ŷ	(B)	(Y)) (日)	S	(Y)		(Y)		(Y) (E	(H) (J)				
									200	000	0.94				225					
11 日 田 田 田 田 田					246	3 835			, 2 000	700	, 400									
橋本市	245 87	872													545					
有田川町																				
有田二町					000				365 3,	890 5,	, 475									
地省勝浦 町 ま ★ 軒					308	4,980 8.636														
↓ ↓ 油 ★ 人 盆 ①					000	°, °														
海草老人組合									365 6,	620	7, 300									
那賀老人組合																				
那賀老人組合									365 1,	, 478 2,	, 190									
伊德老人猶郃 伊戴孝 1 盜 今									100	10										
有田内域組 合										2										
有田広域組合									365	473 1,	1, 460									
嶇																				
日画老人組合日言考」組合					0.7.4	93 35 A			1, 095 14,	. 546 15,	, 330									
1. 同也 六后口 約 南 老 人 紿 合					1-70	100,07									361					
南老人組									365 6,	852 7.	, 300									
東牟婁老人組合											C C C F									
果牛晏 老人稻笘 計	- 879	, ,		$\left \right $		AD 811	1		92	A55 A1	745	-		-	121					

第13-1表 平成24年度 介護サービス事業の概要①

第13-1表 平成24年度 介護サービス事業の概要②

別会計	設置して	ŧ		ر					ų											Ŀ,	Ŀ,	Ŀ,	5	ر	ر	Ι
8. 特	彀 1	ŧ.	兼	兼	兼	有	有	有	有	有	兼	兼	有	有	有	有	有	有	有	有	有	有	有	兼	兼	
		イ 資本勘定 所属職員																								
		ア 損益勘定 所属職員				9					42	Ξ	38	-	62				103						-	490
	(2)職員数					9					42	11	38	-	62		50	2	103	26	28	46	14	60	-	490
		фа				9					42	1	38	-	62		50	2	103	26	28	46	14	60	-	490
		キ後、戦るので、「なって」である。									4	-	9		16		80		30	5	9	16	4	11		107
		カ 事務職員 ニ				2					3	-	-		2		2		3	-		-		4		20
		オ 選撃療法 士 大 大 大 大 大 大 大 大 大 業 楽 法 十 一 業 大 大 大 大 大 大 大 大 大 大 大 大 大													-				2							e
		日 一種 一種 一種 一種				2					3	-	2		3		-		3	3		2		2		22
		ウ 介護職員									30	7	26	-	34		34	2	56	13	19	22	6	38	-	292
	数	イ 看護職員				2					2	-	3		3		5		6	4	3	4	-	5		42
識員	(1) 職種別職員数	飯師													3							-				4
7.職	(1)	1		1=	15	le.	k-	1-	F	b	4-	1-	4-	4-	1-	1-	1-	4-	4-	4-	4-	4-	4-	4-	4-	_
1		名 在		ŧ			三		無		人組合	人組合	人組合	緧	人組合	人組合	緧	域組合	緧	緧	人組合	慶	人組合	牟婁老人組合	5人組合	_
		团 存 <u>*</u>		角				有田		₩ *	草坊	革物	道花	道花	뵁彬	鹊彬	田区	田内	袍	袍	삔粉	Æ	紀南老人	東牟婁老	東牟婁老、	ŧ

※1:「団体名」は、一部事務組合については略称で表示。各組合の正式名称は以下のとおり。 「第章老人組合」・・・・・「海南海車老人福祉施設事務組合」	人組合」・・・・・「那賀老人福祉施設組合」 人組合」・・・・・「伊都郡町村及び機本市老人福祉施設事務組合」 或組合」・・・・・「有田周辺広域圏事務組合」	日高老人組合」・・・・・「御坊日高老人福祉施設事務組合」 設南老人組合」・・・・・「紀南地方老人福祉施設組合」 東牟婁老人組合」・・・・・「東牟婁郡町村新宮市老人福祉施設事務組合」	※2:「2.施設名称」において、御坊日高老人福祉施設事務組合の有する施設は以下のとおり(3施設)。 特別業護老人ホームときわ茶 特別業護老人ホームときわ茶 梅の里 特別養護老人ホームときわ茶 梅の里
※1:「団体名」は、一 「海草老人組合」・・	「那賀老人組合」・・・・・ 「伊都老人組合」・・・・・ 「有田広域組合」・・・・・	「日高老人組合」・・・・・ 「紀南老人組合」・・・・・ 「東牟婁老人組合」・・・・・	※2:「2. 施設名称」(特別養護老人ホーノ 特別養護老人ホーノ 特別養護老人ホーノ

7. / 通 + C.) (2) 常義(4) (2) 常(4) (2) (2)		1. 収益的収支	支																		2	2. 資本的収支	
7. 介麗サービス和健田 6 7. 介麗サービス和健田 7. 介麗サービス和健田 7. 介麗サービス和健田 7. 介麗サービス和健田 7. 介麗サービス和健田 7. 千麗サービス和健田 7. 千麗サ 7. 千麗サ 7. 千麗サ 7. 千麗中 7. 千福中 7. 千福+ 7. 千福+ 7. 千福+ 7. 千福+ 7. 千福+ 7. 千福+	ť		A (B+C)							7)	総費用	+ Ш)								0		(1) 資本的収入	г
(1) 「1) 「「1) 「「1) 「「1) 「「1) 「「1) 「「1) 「「	₹₩		ア.介護サービ			イ.介護サービ						ア. 介護サービ	Ŧ		7	、介護サービン							
市5656565656565656565656565747.0737.2137.2137.145653<				-	6	L	乱 重金	-	他 余 非 後 令 守	6		L	職物	受工 事 託費	4 O	0	1, .	債利息	-	そのも	– A –	5	(7)地方債
(1) (1) (1) (1) (1) (1) (1) (1) (1) (1)	廔	56				56			56		56					56		56				1, 686	
File 1: 15: 14: 15: 15: 15: 15: 15: 15: 15: 15: 15: 15	₩	64, 956		60,	3, 461	576				576				676	16, 894					4, 886	21, 749		
FT 538 FT 548 <pft 548<="" p=""> FT 548 FT 548</pft>	≡																						
T 24, 108 22, 217 22, 217 1, 180 1, 180 1, 180 21, 140 536 24, 108 22, 432 1, 1676 1, 126 43 233, 438 243 31, 123 39 323, 438 243 31, 123 39 333, 655 31, 223 91, 520 130, 301 131, 680 33, 430 334, 400 334, 400 334, 400 334, 400 334, 400 334, 400 334, 400 334, 400 334, 400 334, 400 34, 401 136 1, 118, 400 334, 400 334, 400 334, 400 34, 80 660 34, 400 34, 400 34, 400 37, 504 33, 504 33, 504 33, 504 33, 506 34, 81, 56, 500 34, 81, 56 60 34, 81, 56 60 34, 81, 56 60 34, 81, 56 60 34, 81, 56 60 34, 81, 56 60 34, 81, 56 60 34, 81, 56 60 34, 81, 56 60 34, 81, 56 60 34, 81, 56 60 34, 81, 56 60 34, 81, 56 60 34, 81, 56 60 34, 81, 56 60 34, 57 60 34, 50 66 30, 300 400 40 10, 300 400 40 40 40 40 40 30, 504 40 10, 500 40 40 40 40 40 40 40 30, 504 40 40 40 40 40 40 40 40 30, 504 40 40 40 40 40 40 40 40 30, 504 40 40 40 40 40 40 40 40 30, 504 40 40 40 40 40 40 40 40 30, 504 40 40 40 40 40 40 40 40 40 30, 504 40 40 40 40 40 40 40 40 40 40 40 40 4	智勝浦	538				538			538		538					538	538	538				5, 905	
 455,742 438,243 17,499 17,499 17,499 211,238,091 238,091 238,091 238,091 238,091 238,490 238,490 238,400 241,904 13,561 244,90 23,560 241,904 13,561 33,502 241,940 33,502 241,940 33,562 241,940 33,560 343,430 344,430 356,600 31,872 10,312 30,450 31,872 11,033 31,872 11,033 31,872 11,033 31,872 11,033<td>₩</td><td>24, 108</td><td></td><td>22.</td><td></td><td>1, 891</td><td></td><td>215</td><td>1, 140</td><td>536</td><td></td><td>22, 432</td><td></td><td></td><td>22, 432</td><td>1, 676</td><td>1, 676</td><td>1, 676</td><td></td><td></td><td></td><td>22, 884</td><td></td>	₩	24, 108		22.		1, 891		215	1, 140	536		22, 432			22, 432	1, 676	1, 676	1, 676				22, 884	
★241.61238.436443.2112.28.0913.2112.38.091185.10121.36531.62531.62531.62531.62531.62531.6023.500★325.279324.283346.979347.329368.349317.36631.6261173.87930.04531.901173.87939.09410.422★1.118.5491.118.5491.118.54933.56031.9123.01.33121.9122.01.72310.72331.91231.9231.91231.913	草老人組	455, 742				17, 499			15, 000	2, 499	409, 933	393, 654	275, 611		91, 620	16, 279	16, 279		660			30, 800	
含324, 283324, 283324, 283324, 283324, 283324, 283324, 283324, 283324, 283336, 979346, 979346, 979346, 979346, 979346, 979346, 979346, 979346, 979346, 979346, 979346, 979346, 979346, 979346, 979346, 979346, 979346, 979346, 979346, 971972, 333688, 354915, 7168, 346972, 73598, 344972, 333688, 354915, 775182, 4545, 7965, 7961713, 879合1, 152, 0581, 118, 54910, 5881, 2316, 8152, 812270, 755254, 668201, 16216, 0576, 9636, 77411939, 09410, 402合281, 151270, 299270, 299270, 299270, 299270, 293271107, 351110, 3596, 9636, 9636, 9636, 963714113, 960293, 251合411, 41373, 5043.195, 31331, 87731, 8772.965, 7202.060, 26031, 87710, 35913, 367113, 3643. 304, 2653. 195, 3445. 1965. 1965. 1022.00, 200206, 26021, 97431, 37330, 459873113, 3753. 304, 2653. 195, 3445. 1965. 1965. 1022.00, 200206, 26021, 91731, 37330, 459873113, 3903. 304, 2653. 195, 3445. 1965. 100, 2602.060, 2602.061, 2602.06, 2602.061, 260 <td< td=""><td>賀老人組</td><td>241, 691</td><td></td><td></td><td>44</td><td>3, 211</td><td></td><td></td><td></td><td>3, 211</td><td>238, 091</td><td>238, 091</td><td></td><td></td><td></td><td></td><td></td><td></td><td></td><td></td><td></td><td></td><td></td></td<>	賀老人組	241, 691			44	3, 211				3, 211	238, 091	238, 091											
○ 347,339 346,979 346,979 346,979 346,979 346,979 346,979 346,979 346,979 346,979 346,979 346,979 346,979 346,979 346,979 33,569 1,118,549 1,118,549 1,118,549 1,118,549 1,118,549 1,118,549 1,118,549 1,118,549 1,118,549 1,118,549 1,118,549 1,118,549 1,118,549 1,118,549 1,118,549 1,118,549 1,118,549 1,128,549 5,796 5,796 5,796 5,796 5,796 5,796 5,796 5,796 5,796 5,796 1,12,31 31,32 31,33 31,47 133 31,32 31,31 31,32 31,31 11,339 31,31 11,339 31,32 31,31 11,339 31,32 31,31 11,339 31,31 31,32 31,31 31,32 31,31 31,32 31,31 31,32 31,31 31,32 31,31 31,32 31,31 31,32 31,31 31,32 31,31 31,32 31,31 31,32 31,31 31,32 31,31 31,32 31,31 31,32 31,31 31,32 31,31 31,31 31,31 31,31 31,32 31,31 31,32 31,31 31,32 31,31 31,32 31,31 31,32 31,31 31,32 31,31 31,32 31,31 31,32 31,33 31,41 31,32 31,41 31,32 31,41 31,32 31,41 31,32 31,41 31,32 31,41 31,32 31,41 31,32 31,41 31,32 31,41 31,32 31,41 31,32 31,41 31,32 31,41 31,32 31,41 31,32 31,41 31,32 31,41 31,33 31,41 31,33 31,41 31,3 31,31 31,32 31,41 31,3 31,32 31,41 31,3 31,41 31,3 31,41 41,4 41 41,4 41 41,4 41 41,4 41 41,4 41 41,4 41 41,4 41 41,4 41 41,4 41 41,4 41 41,4 41	都老人組合	325, 279				966				966	304, 901	304, 901									20, 378		
◆ 11.152.058 1.118.549 1.118.549 1.118.549 33.509 33.509 33.509 37.81 33.50 37.81 37.82 69.35 61.57 57.796 5.796 5.796 5.796 5.79 5.79 6.963 6.774 199 10.402 37.81 37.82 31.97 37.82 31.97 37.82 31.97 37.82 31.97 31.9 31.33 30.459 30.459 30.459 30.459 30.459 30.459 30.459 30.459 30.45 4.8 4.8 4.8	田広域組	347, 339				360		200		160	343, 439	343, 409	241, 994			30	30		30		3, 900		
 281.157 270.299 10.858 1.231 6.815 2.812 2.97,831 397,831 304,454 45,318 45,318 31,333 30,459 87,94 13,504 31,335 30,459 31,335 31	老人組	1, 152, 058				33, 509		35	25, 139	8, 335	978, 179	972, 383	698, 354		182, 454						173, 879	46, 602	
411.341 37.504 37.504 37.837 37.837 397.831 397.831 256.600 31.872 110.359 10.359 13.510 13.510 3.304.265 3.165.364 3.167 10.359 1.611 45.318 31.653 30.459 13.338 30.459 13.902 233.211 3.304.265 3.165.31 1.681 48.688 56.962 3.011.003 2.965.720 2.060.200 230.919 674.541 45.318 31.338 30.459 13.900 293.221 2.304.265 3.196.304 3.195.429 5.965 30.916 674.541 45.318 31.338 30.459 13.902 293.221 1.355 3.04.266 3.195.34 5.966 3.011.003 2.965.720 2.060.260 230.919 674.541 45.318 31.438 30.459 13.902 293.221 2.374 3.38 3.165 3.165 3.011.003 2.965.720 2.060.260 230.919 674.541 45.318 31.459 29.2451 11.455 2.4561 11.4554 13.456 11.4554 13.456 11.4554 11.4554 <td>南老人組合</td> <td>281, 157</td> <td></td> <td></td> <td></td> <td>10, 858</td> <td></td> <td>1, 231</td> <td>6, 815</td> <td>2, 812</td> <td>270, 755</td> <td></td> <td>201, 162</td> <td></td> <td></td> <td>16, 057</td> <td></td> <td></td> <td>189</td> <td></td> <td></td> <td>39, 500</td> <td></td>	南老人組合	281, 157				10, 858		1, 231	6, 815	2, 812	270, 755		201, 162			16, 057			189			39, 500	
計 3. 304, 265 3. 196, 944 3. 196, 429 3. 505 107, 331 1, 681 48, 688 56, 962 3. 011, 038 2. 966, 750 2. 060, 260 2.00, 196 614, 641 45, 318 31, 338 30, 459 879 13, 980 23, 920, 21 k A	年婁老人組合	411, 341		373,		37, 837				37, 837	397, 831		255, 600		110, 359						13, 510		
2. 資本的収支 2. 資本的収支 3. 収 支 4. 積 立 金 5. 前 年 度 1. 形式収支 8. 未 収入 9. 翌年度に 10. 実質収支 11. 地方 債 12. 繰入金 本 名 (1) 資本的収入 H 2. 資本的、人 H ※ 名 か 5. の 繰 上 ※ 1 (2) 収支差引 第 2 (1) 資本的、人 H	랆	3, 304, 265	3, 196,	3, 193,		107, 331		1, 681	48, 688	56, 962	011,	965,	090,	230, 919	674, 541				879		293, 227	147, 377	
3. 岐 女 4. 街 山 留 5. 町 午 度 0. 町 牛 度 1. 市 54 岐 女 1. 市 54 岐 女 1. 市 54 岐 女 1. 市 54 岐 子 正 5. 町 牛 度 0. 町 牛 度 1. 市 54 岐 子 1. 町		드레카카 ~ ※										+	4	÷	÷	1 .	- - +			t i	~ 1 ⊅		
	ŧ	2. 貞本的収; (1) 資本的収;					(2) 資本的支出	1		3)	収支差引	→ 東 地 で 王	禎 五 田	削か繰手ら越度の金	則繰充 年 用 度上金		本 ☆ 人 特定財源	海 寺 京 あ あ あ に で ま に で で で で で で で で で で で で で で で で		ろ在 傾高	7. 鞣入蛋		
	ŧ¥	(/)# <> =	単 国(4)	(五) 目 24 叶 今 (/ 車 上(+)	キットチ	Ľ	7) 7语 年2(4)	七 注	年		(- + U) X	-	2	2			۵			ŝ	か # # ①	た # #

			外金	. 742			, 843	. 566	, 800				71, 741	. 359		. 051
		うち	」基線	1,			З,	20,	45,				71.	45,		189,
		うち	基 準 本 日 令											956		956
12. 繰入金	Į			1, 742			3, 843	20, 566	45, 800				71, 741	46, 315		190, 007
地方債 12	Ψ						29, 737	124, 690	928, 867				135, 762	390, 459		1, 609, 515
.実質収支 11			0-Р		9, 396				▲ 9, 748	8, 657	41, 027	18, 155	64, 768	277	28, 613	161, 145
 ・翌年度に 10. ・8.1#ナ 	繰っ越 d べき財源		٩													
8.未収入9	特定財源														1, 717, 064	1, 717, 064
7. 形式収支 8			O (K−L+M−N) <u> </u> %2		9, 396				9, 748	8, 657	41, 027	18, 155	64, 768	277	28, 613	161, 145
前年度	鞣充 用 上金		z							743						743
前年	い 様の ひ 超 り む の 色 の 色 の 色 の 色 の 色 の 色 の 色 の 色 の 色 の		Σ		9, 766				1, 439	6, 728	32, 649	14, 255		10, 844	42, 473	118, 154
.積立金 5.			L		22, 119					928	12, 000				27, 370	62, 417
守 문	歪		(C+D) >		21, 749				▲ 11, 187	3, 600	20, 378	3, 900	64, 768	▲ 10, 567	13, 510	106, 151
e	(3) 収支差引		も 「H-I) K (G+つ)						▲ 56, 996				109, 111	▲ 20, 969		187, 076
	3)		(4)そのも、				2, 600						107, 715	16, 631		126, 946
			(1)地力債((管误令	<i></i>			3, 305	22, 884	87, 796				47, 998	43, 838		207, 507
	I		(7)建 設(改良書													
	(2) 資本的支出)	1, 686			5, 905	22, 884	87, 796				155, 713	60, 469		334, 453
	<u> </u>		(カ)その他				2, 600	3, 458								6, 058
			(村)工 事 (自 拍 余													
			 (I) 県補助金(() 													
	т		(1)国庫() 補助金(
2. 資本的収支	(1) 資本的収入		(f)他会計() 補助余筆	1, 686			3, 305	19, 426	30, 800				46, 602	39, 500		141, 319
	国 本 名 名	*	<u> </u>	海 南 市	橋本市	有田川町	那智勝浦町	● 本 町 町	海草老人組合	那賀老人組合	伊都老人組合	有田広域組合	日高老人組合	紀南老人組合	東牟婁老人組合	뢂

※1:「団体名」は、一部事務組合については略称で表示。各組合の正式名称は以下のとおり。 「海童老人組合」・・・・・「海南海軍老人福祉施設事務組合」 「朝童老人組合」・・・・・「海賀忠人福祉施設事務組合」 「伊敵志人組合」・・・・・「南賀忠人福祉施設事務組合」 「伊敵志人組合」・・・・・「南田囲辺広域國事務組合」 「日高な人組合」・・・・・「南田囲辺広域國事務組合」 「日高な人組合」・・・・・「南田間辺広域國事務組合」 「国商老人組合」・・・・「東牟婁郡町村新宮市老人福祉施設単務組合」 「東牟婁老人組合」・・・・「東牟婁郡町村新宮市老人福祉施設単務組合」

※2:収益的支出に充てた地方債、あるいは収益的支出に充てた他会計借入金がある場合には、それらの額を「7.形式収支」に加算している。