# 第2 普通会計

1 平成23年度市町村決算の概要

# 1 平成23年度市町村決算の概要

#### (1) 決算規模

平成23年度の和歌山県内30市町村の普通会計決算額は、次のとおりである。

歳入総額 4,722億5,744万2千円

(前年度 4,703億8,534万6千円)

歳出総額 4,585億1,630万8千円

(前年度 4,571億6,282万6千円)

前年度と比べ、歳入では18億7,209万6千円(0.4%)の増、歳出では13億5,348万2千円(0.3%)の増となり、増加に転じた。(第1表、第2表、第3表、第1図)

歳入面では、国庫支出金、臨時財政対策債が減少する一方で、地方交付税(特別交付税)が増加 した。実質的な交付税は、減少した。歳出面では、普通建設事業費、積立金が減少する一方で、災 害復旧事業費が増加した。

第1表 決算規模 (単位:千円、%)

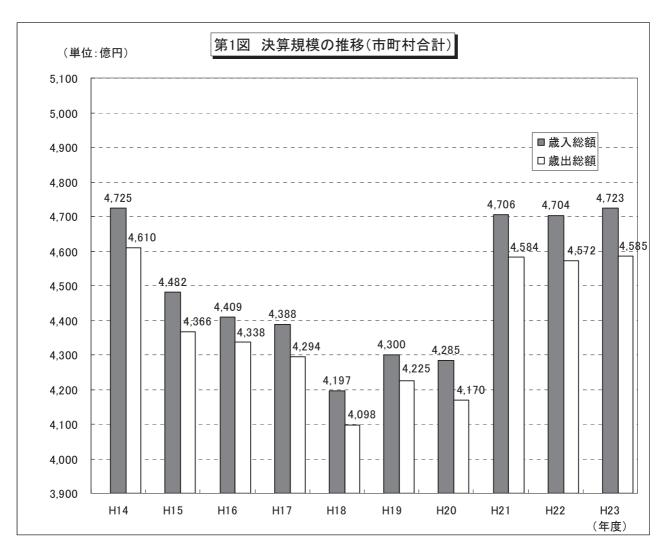
					(     <del></del>
区 分	平成23年度	平成22年度	増減額 C(A-B)	増減率 C/B*100	平成22年度 増減率
	^	Ь	O(A D)	O/ D#100	坦顺十
歳入総額	472,257,442	470,385,346	1,872,096	0.4	▲ 0.0
歳出総額	458,516,308	457,162,826	1,353,482	0.3	▲ 0.3

#### 第2表 決算規模の増減率の推移

(単位:%)

カニン クマチャ	が								T IZ: 707	
年度 区分	H14	H15	H16	H17	H18	H19	H20	H21	H22	H23
県 歳入	▲0.4	<b>▲</b> 5.1	▲1.6	▲0.5	<b>▲</b> 4.4	2.5	▲ 0.3	9.8	▲ 0.0	0.4
全国歳入	▲2.0	▲1.8	▲0.9	▲1.9	▲2.8	▲1.6	1.0	6.7	0.8	1.7
県 歳出	0	<b>▲</b> 5.3	▲0.7	▲1.0	<b>▲</b> 4.6	3.1	▲ 1.3	9.9	▲ 0.3	0.3
全国歳出	▲1.8	<b>▲</b> 1.9	▲0.9	▲1.9	▲2.8	▲1.3	▲0.1	7.3	0.3	1.4

<sup>(</sup>注)全国平均値は、政令指定都市、特別区、一部事務組合を除く中核市、特例市、都市及び町村の平均値である。



年度 区分	H14	H15	H16	H17	H18	H19	H20	H21	H22	H23
歳入総額	4,725	4,482	4,409	4,388	4,197	4,300	4,285	4,706	4,704	4,723
歳出総額	4,610	4,366	4,338	4,294	4,098	4,225	4, 170	4,584	4,572	4,585

#### (2) 決算収支

平成23年度における歳入から歳出を差し引いた形式収支は、137億4,113万円4千円の黒字で、形式収支から明許繰越等により翌年度へ繰り越すべき財源である37億5,012万4千円を控除した実質収支は、99億9,101万円の黒字となった。また、単年度収支については1億8,149万7千円の赤字となり、実質単年度収支においては、30億9,052万8千円の黒字となった。(第3表)

なお、実質収支については、全団体が黒字となった。(第4表、第5表、第2図)

#### 第3表 市及び町村の収支状況

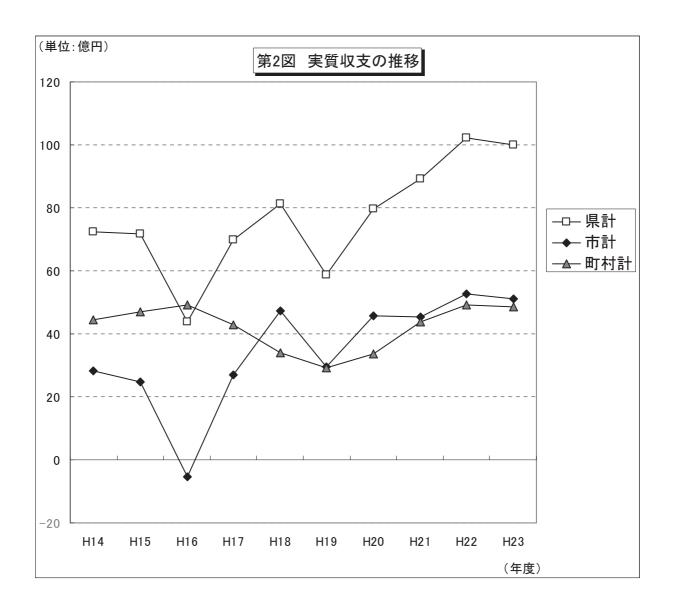
(単位:千円)

区分	平成23年度(A)			2	平成22年度(B)			差 引 (A)-(B)			
	総額	市計	町村計	総額	市計	町村計	総額	市計	町村計		
A 歳入総額	472,257,442	328,275,888	143,981,554	470,385,346	324,345,257	146,040,089	1,872,096	3,930,631	▲ 2,058,535		
B 歳出総額	458,516,308	320,793,353	137,722,955	457,162,826	317,339,373	139,823,453	1,353,482	3,453,980	▲ 2,100,498		
C(A-B) 歳入歳出差引	13,741,134	7,482,535	6,258,599	13,222,520	7,005,884	6,216,636	518,614	476,651	41,963		
D 翌年度へ繰り 越すべき財源	3,750,124	2,356,653	1,393,471	3,013,147	1,727,369	1,285,778	736,977	629,284	107,693		
E (C-D) 実質収支	9,991,010	5,125,882	4,865,128	10,209,373	5,278,515	4,930,858	▲ 218,363	▲ 152,633	▲ 65,730		
F 単年度収支	▲ 181,497	▲ 115,767	▲ 65,730	1,296,562	734,897	561,665	<b>▲</b> 1,478,059	▲ 850,664	▲ 627,395		
G 積立金	4,767,624	1,778,149	2,989,475	10,846,514	4,887,536	5,958,978	<b>▲</b> 6,078,890	▲ 3,109,387	▲ 2,969,503		
H 繰上償還金	682,429	153,522	528,907	2,582,823	1,857,116	725,707	▲ 1,900,394	<b>▲</b> 1,703,594	▲ 196,800		
I 積立金取崩額	2,178,028	605,074	1,572,954	577,451	151,783	425,668	1,600,577	453,291	1,147,286		
J (F+G+H-I) 実質単年度収支	3,090,528	1,210,830	1,879,698	14,148,448	7,327,766	6,820,682	<b>▲</b> 11,057,920	<b>▲</b> 6,116,936	<b>4</b> ,940,984		

#### 第4表 実質収支の黒字・赤字団体数

(単位:千円)

-	区 分	平成23年度(A)		平成22年度(B)		差額(A)-(B)	
	<u>&gt;</u> Л	団体	実質収支	団体	実質収支	団体	実質収支
	市	9	5, 125,882	9	5,278,515	0	<b>1</b> 52,633
黒字	町村	21	4,865,128	21	4,930,858	0	▲ 65,730
_	計	30	9,991,010	30	10,209,373	0	<b>▲</b> 218,363
_	市	0		0		0	0
赤字	町村	0		0		0	0
_	計	0		0		0	0
	市	9	5, 125,882	9	5,278,515	0	<b>▲</b> 152,633
合計	町村	21	4,865,128	21	4,930,858	0	▲ 65,730
	計	30	9,991,010	30	10,209,373	0	<b>▲</b> 218,363



第5表 年度別・実質収支の黒字団体・赤字団体数調

(単位:億円)

区分	年度	H14	H15	H16	H17	H1 8	H19	H20	H21	H22	H23
黒字	団体数	49	49	46	30	29	29	29	29	30	30
団体	実質収支	74.9	72.4	66.8	69.7	82.3	60.9	80.9	90.2	102.1	99.9
赤字	団体数	1	1	3	0	1	1	1	1	0	0
団体	実質収支	<b>▲</b> 2.5	▲ 0.6	▲ 22.9	0.0	<b>▲</b> 1.1	<b>▲</b> 2.1	<b>▲</b> 1.4	<b>▲</b> 1.1	0.0	0.0
合計	団体数	50	50	49	30	30	30	30	30	30	30
百亩	実質収支	72.4	71.8	43.9	69.7	81.2	58.8	79.5	89.1	102.1	99.9

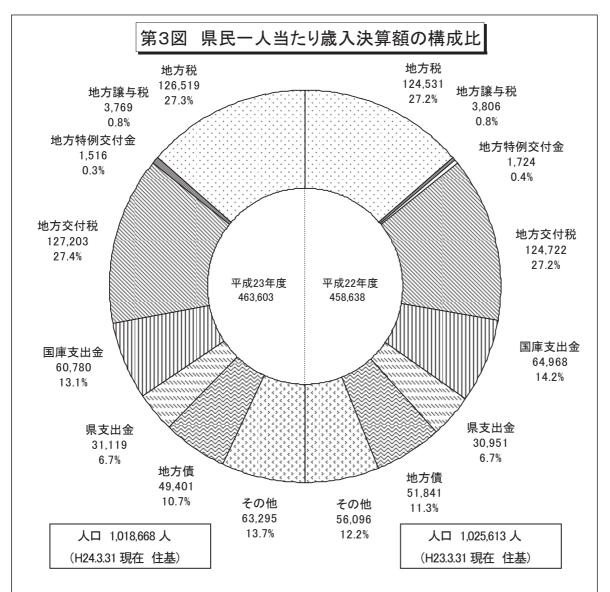
<sup>※</sup>平成17年度以前の市町村団体数及び実質収支については当時の団体数である。

# (3) 歳入

平成23年度の歳入総額は、4,722億5,744万2千円で、前年度4,703億8,534万6千円に比べて18億7,209万6千円(0.4%)の増となった。(第6表)主な歳入の状況は、次のとおりである。

第6表 歳入の状況 (単位:千円、%)

年度	平成23年	度	平成22年	度	差引	増減	<b>域率</b>
区 分	決算額(A)	構成比	決算額(B)	構成比	(A)-(B)	23年度	22年度
地方税	128,881,315	27.3	127,720,182	27.2	1,161,133	0.9	▲ 0.3
地方譲与税	3,839,613	0.8	3,903,559	0.8	▲ 63,946	<b>▲</b> 1.6	▲ 2.2
利子割交付金	582,465	0.1	670,033	0.1	▲ 87,568	▲ 13.1	<b>▲</b> 5.6
配当割交付金	338,025	0.1	308,011	0.1	30,014	9.7	21.7
株式等譲渡所得割交付金	70,216	0.0	88,391	0.0	▲ 18,175	▲ 20.6	▲ 15.6
地方消費税交付金	8,567,062	1.8	8,621,537	1.8	▲ 54,475	▲ 0.6	▲ 0.2
ゴルフ場利用税交付金	320,233	0.1	338,003	0.1	<b>▲</b> 17,770	▲ 5.3	<b>▲</b> 7.5
特別地方消費税交付金	0	0.0	0	0.0	0	-	-
自動車取得税交付金	829,816	0.2	952,254	0.2	<b>▲</b> 122,438	▲ 12.9	▲ 19.8
地方特例交付金	1,544,689	0.3	1,768,348	0.4	▲ 223,659	▲ 12.6	8.2
地方交付税	129,577,311	27.4	127,916,111	27.2	1,661,200	1.3	8.8
小計(一般財源)	274,550,745	58.1	272,286,429	57.9	2,264,316	0.8	3.7
交通安全対策特別交付金	187,138	0.0	192,370	0.0	▲ 5,232	▲ 2.7	▲ 1.8
分担金及び負担金	4,127,194	0.9	4,145,259	0.9	<b>▲</b> 18,065	▲ 0.4	<b>▲</b> 6.8
使用料及び手数料	9,499,805	2.0	9,455,958	2.0	43,847	0.5	<b>▲</b> 1.5
国庫支出金	61,914,664	13.1	66,632,335	14.2	<b>4</b> ,717,671	<b>▲</b> 7.1	▲ 10.2
国有提供施設等所在市町村	5,477	0.0	6,085	0.0	▲ 608	<b>1</b> 0.0	0.0
助成交付金	3,477	0.0	0,003	0.0	₹ 000	<b>A</b> 10.0	0.0
県支出金	31,700,242	6.7	31,743,814	6.7	<b>▲</b> 43,572	▲ 0.1	7.8
財産収入	1,669,391	0.4	1,475,204	0.3	194,187	13.2	<b>4</b> 3.0
寄附金	373,147	0.1	390,761	0.1	<b>▲</b> 17,614	<b>▲</b> 4.5	30.4
繰入金	8,289,880	1.8	4,849,420	1.0	3,440,460	70.9	<b>▲</b> 41.3
繰越金	12,297,031	2.6	11,401,084	2.4	895,947	7.9	5.3
諸収入	17,319,609	3.7	14,638,227	3.1	2,681,382	18.3	12.2
地方債	50,323,119	10.7	53,168,400	11.3	<b>2</b> ,845,281	▲ 5.4	▲ 3.3
小計(特定財源)	197,706,697	41.9	198,098,917	42.1	▲ 392,220	▲ 0.2	<b>▲</b> 4.7
合 計	472,257,442	100.0	470,385,346	100.0	1,872,096	0.4	0.0



その他は、利子割交付金、地方消費税交付金、ゴルフ場利用税交付金、特別地方消費税交付金、軽油・自動車取得税交付 金、交通安全対策特別交付金、分担金及び負担金、使用料及び手数料、国有提供施設等所在市町村助成交付金、財産収入、 寄附金、繰入金、繰越金、諸収入である。

また、平成16年度より「その他」に配当割交付金、株式等譲渡所得割交付金も含む。

その他の内訳

(単位:円、%)

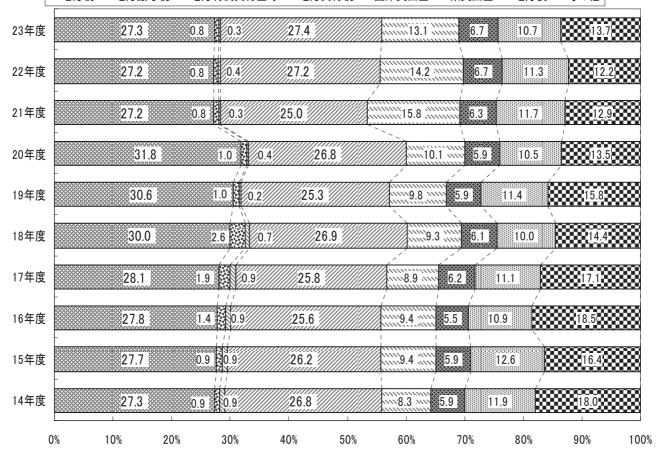
(単位:円・%)

区 公	平成2	3年度	平成2	2年度
	額	構成比	額	構成比
利子割交付金	572	0. 1	653	0. 1

E 77	額	構成比	額	構成比
利子割交付金	572	0. 1	653	0. 1
配当割交付金	332	0. 1	300	0. 1
株式等譲渡所得割交付金	69	0. 0	86	0.0
地方消費税交付金	8, 410	1. 8	8, 406	1.8
ゴルフ場利用税交付金	314	0. 1	330	0. 1
特別地方消費税交付税	0	0. 0	0	0.0
軽油・自動車取得税交付金	815	0. 2	928	0. 2
交通安全対策特別交付金	184	0. 0	188	0.0
分担金・負担金	4, 052	0. 9	4, 042	0. 9
使用料・手数料	9, 326	2. 0	9, 220	2. 0
国有提供施設等所在市町村助成交付金	5	0. 0	6	0.0
財産収入	1, 639	0. 4	1, 438	0. 3
寄附金	366	0. 1	381	0. 1
繰入金	8, 138	1. 8	4, 728	1. 0
繰越金	12, 072	2. 6	11, 116	2. 4
諸収入	17, 002	3. 7	14, 273	3. 1
計	63, 295	13. 7	56, 096	12. 2

# 第4図 歳入の構成状況の推移

図地方税 ☑地方譲与税 図地方特例交付金等 図地方交付税 □国庫支出金 図県支出金 図地方債 □その他



なお、その他は、利子割交付金、地方消費税交付金、ゴルフ場利用税交付金、特別地方消費税交付金、軽油・自動車取得税交付金、交通安全対策特別交付金、分担金及び負担金、使用料及び手数料、国有提供施設等所在市町村助成交付金、財産収入、寄附金、繰入金、繰越金、諸収入である。また、平成16年度より「その他」に配当割交付金、株式等譲渡所得割交付金も含む。

#### ア地方税

地方税は、1,288億8,131万5千円で、前年度に比べて11億6,113万3千円(0.9%)の増となった。(第6表)

また、その歳入総額に占める割合は、前年度より 0. 1 ポイント増加し 2 7. 3 %となった。 県内市町村全体に占める和歌山市の割合は、前年度より 0. 4 ポイント減少し 4 6. 1 %となった。 (第 7 表)

第7表 地方税収入額比較表

区公	平成23年度区分		差引	増派	<b>或率</b>	全体に占める割合		
(A)		(B)	(A) – (B)	23年度	22年度	23年度	22年度	
和歌山市	59,412,619	59,368,524	44,095	0.1	0.7	46.1	46.5	
その他の市	46,212,032	45,345,794	866,238	1.9	<b>1</b> .0	35.9	35.5	
市計	105,624,651	104,714,318	910,333	0.9	▲ 0.1	82.0	82.0	
町村計	23,256,664	23,005,864	250,800	1.1	<b>1</b> .5	18.0	18.0	
県 計	128,881,315	127,720,182	1,161,133	0.9	▲ 0.3	100.0	100.0	

税目別に見てみると、個人市町村民税は396億8,531万1千円で、前年度405億6,589万円に比べ、所得割の減少により8億8,057万9千円(2.2%)の減となり、法人市町村民税については、主要企業の収益回復等により107億6,282万8千円で、前年度94億6,236万7千円に比べて13億46万1千円(13.7%)の増となった。

また、固定資産税は、600億2,959万3千円で、前年度600億1,378万1千円に比べて1,581万2千円(0.0%)の増、市町村たばこ税は、69億7,727万8千円で、前年度61億2,289万9千円に比べて8億5,437万9千円(14.0%)の増、都市計画税は66億5,413万5千円で、67億3,841万3千円に比べて8,427万8千円(1.3%)の減となった。(第8表)

#### 第8表 税収入の状況

年度	平成23年度		平成22年度		差引	増 減 率	
区分	決算額(A)	構成比	決算額(B)	構成比	(A) – (B)	23年度	22年度
1. 市町村民税	50,448,139	39.1	50,028,257	39.1	419,882	0.8	▲ 3.7
(1)個人市町村民税	39,685,311	30.8	40,565,890	31.7	▲ 880,579	▲ 2.2	▲ 5.4
(2)法人市町村民税	10,762,828	8.4	9,462,367	7.4	1,300,461	13.7	4.5
2. 固定資産税	60,029,593	46.6	60,013,781	47.0	15,812	0.0	2.4
(1)純固定資産税	59,563,119	46.2	59,665,131	46.7	▲ 102,012	▲ 0.2	2.4
(A) 土地	21,817,571	16.9	22,605,401	17.7	<b>▲</b> 787,830	▲ 3.5	▲ 2.6
(B)家屋	24,733,815	19.2	24,275,516	19.0	458,299	1.9	2.7
(C)償却資産	13,011,733	10.1	12,784,214	10.0	227,519	1.8	11.7
(2)交付金	466,474	0.4	348,650	0.3	117,824	33.8	<b>1</b> .3
3. 軽自動車税	2,323,312	1.8	2,296,150	1.8	27, 162	1.2	1.9
4. 市町村たばこ税	6,977,278	5.4	6,122,899	4.8	854,379	14.0	1.8
5. 特別土地保有税	924	0.0	530	0.0	394	74.3	▲ 82.3
6. 都市計画税	6,654,135	5.2	6,738,413	5.3	<b>▲</b> 84,278	<b>▲</b> 1.3	▲ 0.3
7. その他の税	2,447,934	1.9	2,520,152	2.0	<b>▲</b> 72,218	▲ 2.9	0.3
合 計	128,881,315	1 00.0	127,720,182	100.0	1,161,133	0.9	▲ 0.3

#### イ 地方特例交付金

地方特例交付金は、15億4,468万9千円で、前年度17億6,834万8千円に比べて2億2,365万9千円(12.6%)の減となった。(第6表)

#### ウ地方交付税

地方交付税は、1,295億7,731万1千円で、前年度1,279億1,611万1千円に 比べて16億6,120万円(1.3%)の増となった。(第6表)

普通交付税は、1,100億2,385万6千円で、前年度1,100億3,934万円に比べて1,548万4千円(0.0%)の減となった。

特別交付税は、195億5,345万5千円で、前年度178億7,677万1千円に比べて16億7,668万4千円(9.4%)の増となった。

#### 工 一般財源

一般財源(地方税、地方譲与税、利子割交付金、配当割交付金、株式等譲渡所得割交付金、地方消費税交付金、ゴルフ場利用税交付金、特別地方消費税交付金、自動車取得税交付金、地方特例交付金、地方交付税の合計額)は、2,745億5,074万5千円で、前年度2,722億8,642万9千円に比べて22億6,431万6千円(0.8%)の増となった。これは、地方交付税の増額が大きな要因となっている。

また、歳入総額に占める一般財源の割合は、前年度の57.9%に比べて0.2ポイント増の58.1%となった。(第6表)

#### 才 国庫支出金

国庫支出金は、619億1,466万4千円で、前年度666億3,233万5千円に比べて47億1,767万1千円(7.1%)の減となった。(第6表)

#### カ 県支出金

県支出金は、317億24万2千円で、前年度317億4,381万4千円に比べて4,357万2千円(0.1%)の減となった。(第6表)

「国庫財源を伴うもの」の総額は、208億4, 655万円で、前年度208億8, 495万7千円に比べて3, 840万7千円(0.2%)の減となった。また、「都道府県のみのもの」の総額は、<math>108億5, 369万2千円で、前年度108億5, 885万7千円に比べて<math>516万5千円(0.0%)の減となった。(第9表)

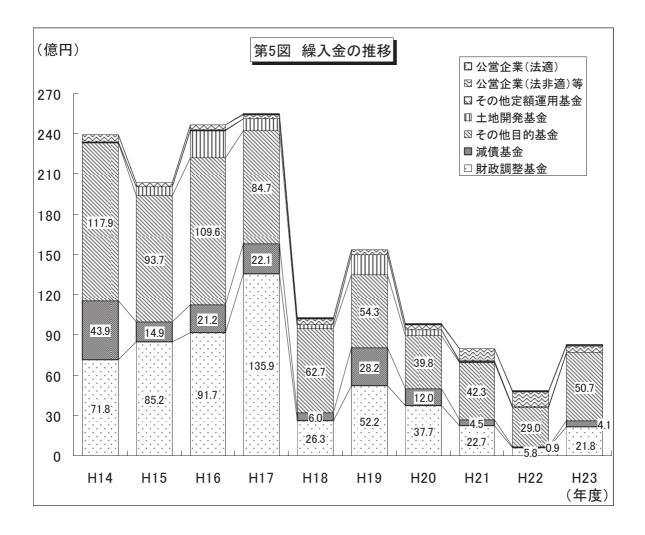
第9表 国庫支出金・県支出金の状況

					増減率	
	区分	23年度	22年度	増減額	23年度	22年度
	1 国庫支出金	61,914,664	66,632,335	<b>4</b> ,717,671	<b>▲</b> 7.1	▲ 10.2
	(1) 生活保護費負担金	16,982,856	14,950,162	2,032,694	13.6	0.4
国	(2) 児童保護費等負担金	2,310,060	2,262,602	47,458	2.1	5.0
	(3) 障害者自立支援給付費等負担金	7,629,362	6,731,480	897,882	13.3	22.2
	(4) 児童手当及子ども手当交付金	14,535,766	13,670,344	865,422	6.3	278.1
庫	(5) 公立高等学校授業料不徴収交付金	101,370	105,383	<b>4</b> ,013	▲ 3.8	皆増
/ <del>+</del>	(6) 普通建設事業費支出金	8,046,876	15,949,166	<b>A</b> 7,902,290	<b>4</b> 9.5	17.8
	(7) 災害復旧事業費支出金	2,343,285	452,102	1,891,183	418.3	1.3
	(8) 失業対策事業費支出金	0	0	0	_	_
支	(9) 委託金	333,933	430,474	<b>▲</b> 96,541	▲ 22.4	▲ 23.8
	① 普通建設事業	6,657	118,421	<b>1</b> 11,764	<b>▲</b> 94.4	271.6
	② 災害復旧事業	0	0	0	_	_
	③ その他	327,276	312,053	15,223	4.9	<b>▲</b> 41.5
出	(10) 財政補給金	0	0	0	_	_
	(11) 社会福祉整備交付金	2,930,606	1,903,125	1,027,481	54.0	<b>▲</b> 12.1
	(12) 特定防衛施設周辺整備調整交付金	0	0	0	_	_
金	(13) 電源立地促進対策等交付金	35,000	48,929	▲ 13,929	▲ 28.5	▲ 0.7
	(14) 東日本大震災復興交付金	0	_	0	_	_
	(15) その他	6,665,550	10,128,568	▲ 3,463,018	▲ 34.2	▲ 69.7
	2 都道府県支出金	31,700,242	31,743,814	<b>▲</b> 43,572	▲ 0.1	7.8
	(1) 国庫財源を伴うもの	20,846,550	20,884,957	▲ 38,407	▲ 0.2	8.5
県	① 児童保護費等負担金	811,878	810,210	1,668	0.2	7.2
	③ 障害者自立支援給付費等負担金	3,820,198	3,373,004	447,194	13.3	16.7
	④ 児童手当及子ども手当交付金	2,050,029	2,070,313	▲ 20,284	<b>▲</b> 1.0	8.6
	⑤ 普通建設事業費支出金	3,704,087	4,991,727	<b>1</b> ,287,640	▲ 25.8	<b>▲</b> 12.9
支	⑥ 災害復旧事業費支出金	434,139	419,950	14,189	3.4	12.5
	⑦ 委託金	64,959	791,603	<b>▲</b> 726,644	▲ 91.8	39.1
	(ア) 普通建設事業	1,596	9,244	<b>▲</b> 7,648	▲ 82.7	<b>▲</b> 65.7
	(イ) 災害復旧事業	0	0	0	_	_
	(ウ) その他	63,363	782,359	<b>▲</b> 718,996	<b>▲</b> 91.9	44.4
出	⑧ 電源立地地域対策交付金	28,668	32,800	<b>▲</b> 4,132	<b>▲</b> 12.6	4.5
	⑨ 石油貯蔵施設立地対策等交付金	186,035	190,090	<b>4</b> ,055	▲ 2.1	<b>▲</b> 1.0
	⑩ その他	9,746,557	8,205,260	1,541,297	18.8	20.8
	(2) 都道府県費のみのもの	10,853,692	10,858,857	▲ 5,165	▲ 0.0	6.3
金	① 普通建設事業費支出金	787,375	1,147,211	▲ 359,836	▲ 31.4	6.8
	② 災害復旧事業費支出金	291,371	0	291,371	皆増	皆減
	③ その他	9,774,946	9,711,646	63,300	0.7	6.2

#### キ繰入金

繰入金は、82億8,988万円で、前年度48億4,942万円に比べて34億4,046万円(70.9%)の増となった。(第6表、第5図)

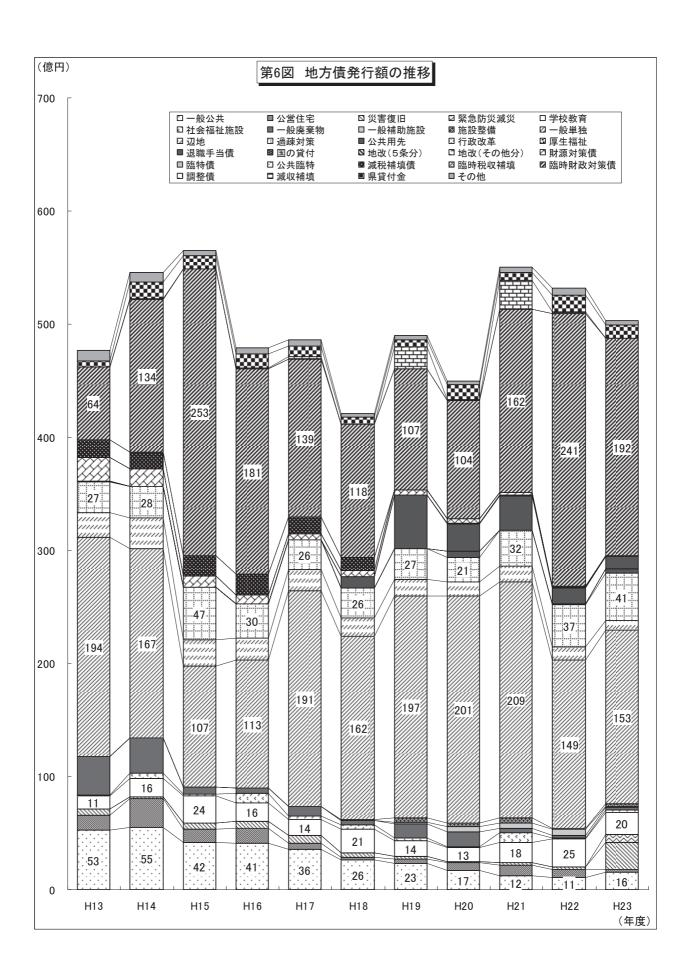
これは、基金繰入金が、前年度35億6,890万8千円に比べて40億8,385万9千円(114.4%)増の76億5,276万7千円となったことによる。内訳としては、財政調整基金からの繰入れが、21億7,802万8千円で、前年度5億7,745万1千円に比べて16億57万7千円(277.2%)の増、減債基金からの繰入れが4億602万6千円で、前年度9,285万4千円に比べて3億1,317万2千円(337.3%)の増、その他特定目的基金からの繰入れが50億6,871万3千円で、前年度28億9,860万3千円に比べて21億7,011万円(74.9%)の増となった。



#### ク地方債

地方債は、503億2,311万9千円で、前年度531億6,840万円に比べて28億4,528万1千円(5.4%)の減となった。

地方債の内容を見てみると、臨時財政対策債が、191億9,004万8千円で、前年度に比べて48億8,453万1千円(20.3%)の減、学校教育施設等整備事業債が19億8,900万円で、前年度に比べて5億2,800万円(21.0%)の減となっている。(第6表、第6図)



#### (4) 歳出

平成23年度の歳出総額は、4,585億1,630万8千円で、前年度の4,571億6,282万6千円に比べて13億5,348万2千円(0.3%)の増となった(第10表)

第10表 歳出の状況(性質別)

(単位:千円、%)

	年度	平成23年	F度	平成22年	丰度	差引	増派	域率
区分	,	決算額(A)	構成比	決算額(B)	構成比	(A) – (B)	23年度	22年度
	人件費	80,838,552	17.6	81,324,858	17.8	<b>486,306</b>	▲ 0.6	▲ 3.1
消	物件費	56,362,811	12.3	50,547,552	11.1	5,815,259	11.5	2.5
消費的	維持補修費	3,981,109	0.9	3,943,210	0.9	37,899	1.0	<b>▲</b> 3.6
経	扶助費	80,301,354	17.5	76,070,619	16.6	4,230,735	5.6	22.0
費	補助費等	35,495,917	7.7	35,323,094	7.7	172,823	0.5	▲ 33.7
	小計	256,979,743	56.0	247,209,333	54.1	9,770,410	4.0	<b>▲</b> 2.3
+/1.	普通建設事業費	58,084,289	12.7	68,675,225	15.0	<b>1</b> 0,590,936	▲ 15.4	▲ 11.1
投資	うち補助事業	25,342,717	5.5	29,606,169	6.5	<b>4</b> ,263,452	<b>▲</b> 14.4	3.0
的	うち単独事業	31,424,378	6.9	37,144,629	8.1	<b>▲</b> 5,720,251	▲ 15.4	▲ 18.6
経費	災害復旧事業費	8,897,780	1.9	1,438,595	0.3	7,459,185	518.5	<b>▲</b> 12.3
貝	小計	66,982,069	14.6	70,113,820	15.3	▲ 3,131,751	<b>4</b> .5	▲ 11.1
	公債費	58,001,925	12.6	60,857,892	13.3	<b>▲</b> 2,855,967	<b>▲</b> 4.7	2.5
	積立金	11,996,312	2.6	17,865,771	3.9	<b>5</b> ,869,459	▲ 32.9	61.9
その	投資及び出資金・貸付金	全 11,910,432	2.6	8,853,058	1.9	3,057,374	34.5	44.4
他	繰出金	52,645,827	11.5	52,200,000	11.4	445,827	0.9	4.7
	前年度繰上充用金	0	0.0	62,952	0.0	<b>▲</b> 62,952	皆減	▲ 56.2
	小計	134,554,496	29.3	139,839,673	30.6	▲ 5,285,177	▲ 3.8	10.5
	合計	458,516,308	100.0	457,162,826	100.0	1,353,482	0.3	▲ 0.3

#### ア 性質別歳出

### (ア) 消費的経費

人件費、物件費、維持補修費、扶助費、補助費等を合わせた消費的経費は、2,569億7,974万3千円で、前年度2,472億933万3千円に比べて97億7,041万円(4.0%)の増となった。(第10表)

歳出総額に占める割合は、前年度より1.9ポイント増加している。

#### (a) 人件費

人件費は、808億3,855万2千円で、前年度813億2,485万8千円に比べて4億8,630万6千円(0.6%)の減となった。うち職員給が521億4,928万5千円で、前年度に比べて9億945万7千円(1.7%)の減となり、退職金は90億728万3千円で、前年度に比べて8億992万7千円(8.3%)の減となった。

#### (b) 物件費

物件費は、563億6,281万1千円で、前年度505億4,755万2千円に比べて58億1,525万9千円(11.5%)の増となった。

#### (c)維持補修費

維持補修費は、39億8,110万9千円で、前年度39億4,321万円に比べて3,789万9千円(1.0%)の増となった。

#### (d) 扶助費

扶助費は、803億135万4千円で、前年度760億7,061万9千円に比べて42億3,073万5千円(5.6%)の増となった。

#### (e)補助費等

補助費等は、354億9,591万7千円で、前年度353億2,309万4千円に比べて1億7,282万3千円(0.5%)の増となった。

#### (イ) 投資的経費

普通建設事業費と災害復旧事業費を合わせた投資的経費は、669億8,206万9千円で、前年度701億1,382万円に比べて31億3,175万1千円(4.5%)の減となった。(第10表、第7図)

歳出総額に占める割合は、前年度より0.7ポイント減少している。

#### (a) 普通建設事業費

普通建設事業費は、580億8,428万9千円で、前年度686億7,522万5千円に 比べて105億9,093万6千円(15.4%)の減となった。

そのうち、補助事業は、253億4,271万7千円で、前年度296億616万9千円に 比べて42億6,345万2千円(14.4%)の減、単独事業は、314億2,437万8 千円で、前年度371億4,462万9千円に比べて57億2,025万1千円(15.4%) の減となった。

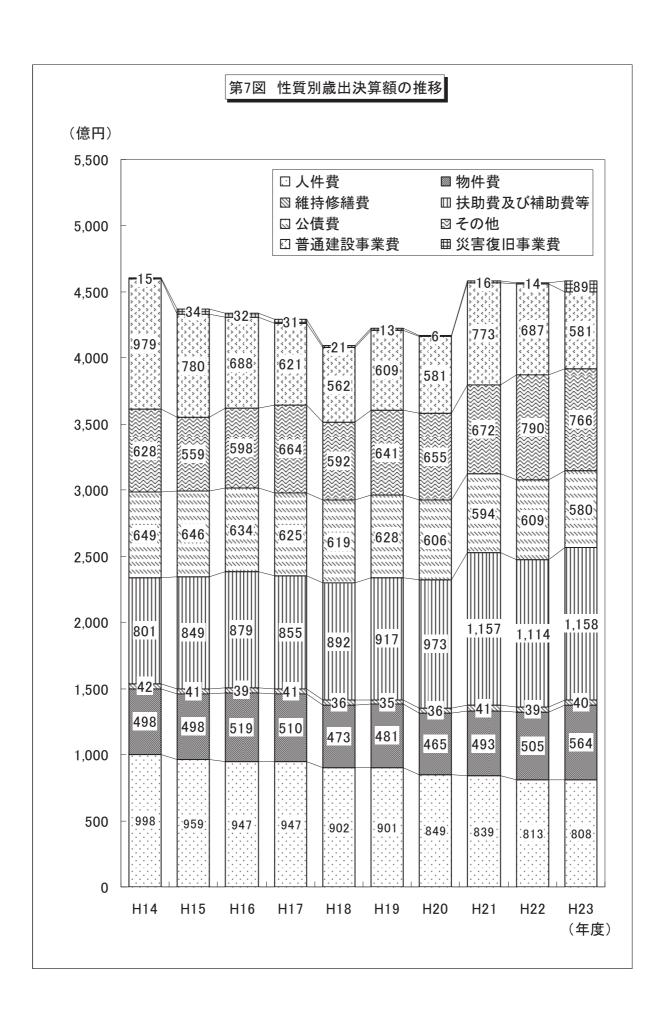
#### (b) 災害復旧事業費

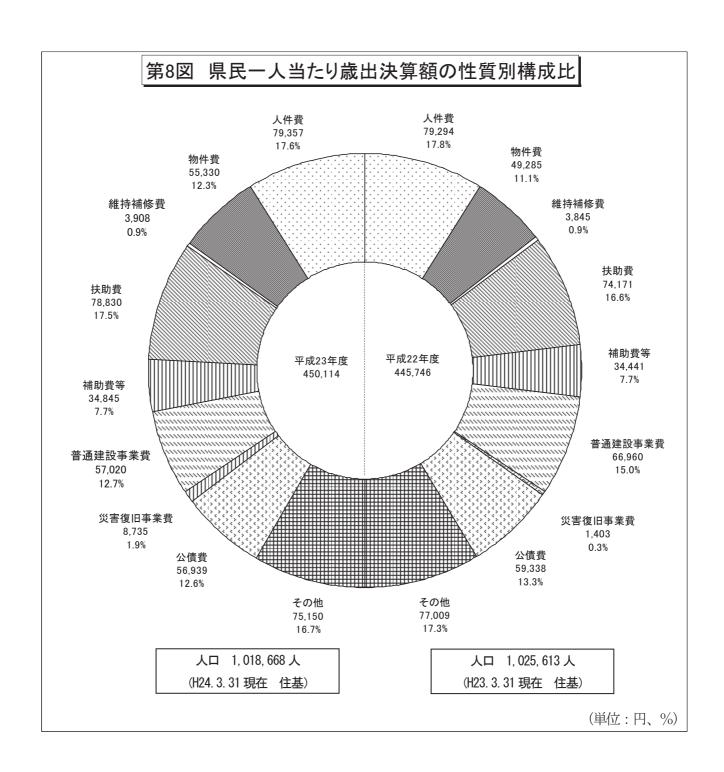
災害復旧事業費は、88億9,778万円で、前年度14億3,859万5千円に比べて74億5,918万5千円(518.5%)の増となった。

第11表 普通建設事業性質別状況

77.12 622277	平成23年	F度	平成22年	F度	差引	増減	<b>域率</b>
	決算額(A)	構成比	決算額(B)	構成比	(A) – (B)	23年度	22年度
普通建設事業費	58,084,289	100.0	68,675,225	100.0	▲ 10,590,936	<b>▲</b> 15.4	▲ 11.1
1 補助事業費 a	25,328,911	43.6	29,580,854	43.1	<b>4</b> ,251,943	<b>▲</b> 14.4	3.0
2 単独事業費 b	31,413,718	54.1	37, 121 ,262	54.1	▲ 5,707,544	<b>▲</b> 15.4	<b>▲</b> 18.6
3 国直轄事業負担金	121,545	0.2	276,753	0.4	▲ 155,208	▲ 56.1	37.6
4 県営事業負担金	1,195,649	2.1	1,647,674	2.4	<b>4</b> 452,025	▲ 27.4	▲ 38.3
5 同級他団体施行 事業負担金 c	0	0.0	0	0.0	0	皆減	皆減
6 受託事業費	24,466	0.0	48,682	0.0	<b>▲</b> 24,216	<b>▲</b> 49.7	▲ 29.0
うち補助事業 d	13,806	0.0	25,315	0.0	<b>1</b> 1,509	<b>▲</b> 45.5	▲ 23.7
うち単独事業 e	10,660	0.0	23,367	0.0	<b>1</b> 2,707	▲ 54.4	▲ 33.9

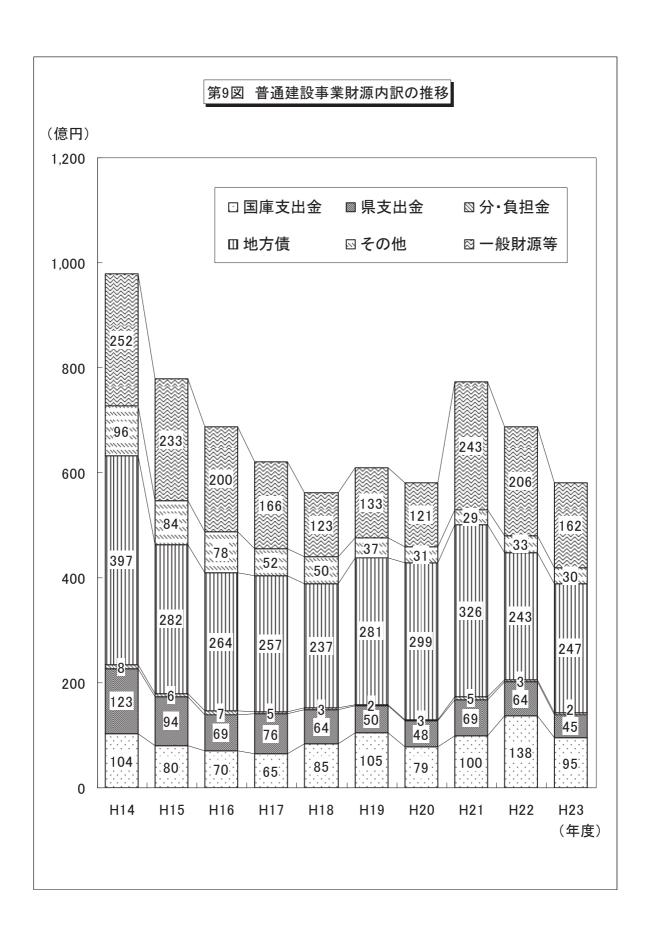
<sup>※</sup> 第10表における補助事業には、上表の「1 補助事業費 a」と「うち補助事業 d」の合計額、単独事業には、 上表の「2 単独事業費 b」と「5 同級他団体施行事業負担金」と「うち単独事業 e」の合計額を計上している。





#### その他の内訳

区分	平成23年	度	平成22年度		
	額	構成比	額	構成比	
積立金	11, 776	2. 6	17, 420	3. 9	
投資及び出資金・貸付金	11, 692	2. 6	8, 632	1. 9	
繰出金	51, 681	11. 5	50, 896	11. 4	
前年度繰上充用金	0	0.0	61	0. 0	
計	75, 150	16. 7	77, 009	17. 3	



第12表 普通建設事業目的別状況

(単位:千円、%)

77.12 日起足战于水口	平成23年	F度	平成22年	-度	差引	増減率	
	決算額(A)	構成比	決算額(B)	構成比	(A) – (B)	23年度	22年度
普通建設事業費	58,084,289	100.0	68,675,225	100.0	▲ 10,590,936	▲ 15.4	▲ 11.1
1 土木費	18,814,685	32.4	24,805,712	36.2	▲ 5,991,027	▲ 24.2	2.5
ア 道路橋梁費	9,239,355	15.9	11,401,916	16.6	<b>2</b> ,162,561	<b>1</b> 9.0	<b>▲</b> 5.5
イ 都市計画費	7,417,647	12.8	10,565,957	15.4	▲ 3,148,310	▲ 29.8	23.9
ウ 住宅費	1,288,333	2.2	1,977,370	2.9	▲ 689,037	▲ 34.8	<b>1</b> 8.3
ェその他	869,350	1.5	860,469	1.3	8,881	1.0	▲ 27.1
2 農林水産業費	6,043,400	10.5	8,568,639	12.5	<b>▲</b> 2,525,239	▲ 29.5	▲ 22.5
ア 農業費	631,653	1.2	993,142	1.5	▲ 361,489	▲ 36.4	<b>4</b> 9.7
イ 農地費	2,768,675	4.8	3,115,299	4.5	▲ 346,624	▲ 11.1	<b>▲</b> 19.6
ウ 林業費	1,404,912	2.4	2,855,786	4.2	<b>1</b> ,450,874	▲ 50.8	16.9
ェその他	1,238,160	2.1	1,604,412	2.3	▲ 366,252	▲ 22.8	<b>▲</b> 41.9
3 教育費	17,288,175	29.7	22,250,961	32.4	<b>4</b> ,962,786	▲ 22.3	44.7
ア 小学校費	7,392,815	12.7	10,116,590	14.7	<b>▲</b> 2,723,775	▲ 26.9	19.0
イ 中学校費	6,116,289	10.5	5,220,051	7.6	896,238	17.2	21.5
ウ 社会教育費	1,637,824	2.8	1,908,232	2.8	<b>270,408</b>	<b>1</b> 14.2	41.5
ェ 保健体育費	1,955,862	3.4	4,664,168	6.8	▲ 2,708,306	▲ 58.1	665.4
オその他	185,385	0.3	341,920	0.5	▲ 156,535	<b>▲</b> 45.8	<b>▲</b> 44.6
4 民生費	5,023,447	8.6	2,767,505	4.0	2,255,942	81.5	▲ 29.5
5 衛生費	3,052,285	5.3	3,796,125	5.5	<b>▲</b> 743,840	<b>▲</b> 19.6	▲ 29.0
6 その他	7,862,297	13.5	6,486,283	9.4	1,376,014	21.2	<b>▲</b> 62.7

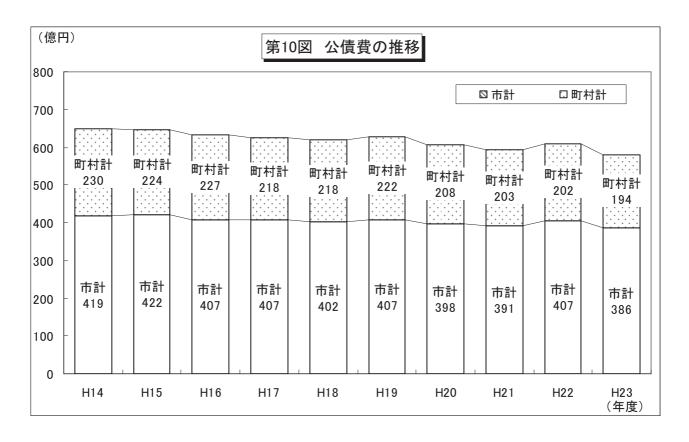
# (ウ) その他の経費

# (a) 公債費

公債費は、580億192万5千円で、前年度608億5,789万2千円に比べて28億5,596万7千円(4.7%)の減となった。(第13表、第10図)

第13表 公債費の状況

区分	決算額					
	平成23年度	平成22年度	平成21年度	23年度	22年度	21年度
市計	38,613,336	40,653,159	39,098,890	▲ 5.0	4.0	▲ 1.6
町村計	19,388,589	20,204,733	20,265,070	<b>4</b> .0	▲ 0.3	▲ 2.8
県 計	58,001,925	60,857,892	60,596,468	<b>▲</b> 4.7	0.4	0.0



#### (b) 積立金

積立金は、119億9,631万2千円で、前年度178億6,577万1千円に比べて58億6,945万9千円(32.9%)の減となった。

財政調整基金への積立金は、47億6,762万4千円で、前年度108億4,651万4 千円に比べて60億7,889万円(56.0%)の減となった。

減債基金への積立金は、28億6,853万円で、前年度25億1,454万7千円に比べて3億5,398万3千円(14.1%)の増となった。

その他特定目的基金への積立金は、43億6,015万8千円で、前年度45億471万円に比べて1億4,455万2千円(3.2%)の減となった。(第14表)

第14表 積立金の状況

(単位:千円)

			平成23年度		平成23年度末	
	平成22年度末	歳出決算額	取り崩し額	歳計剰余金処	調整額	現在高
	現在高			分によるもの		(A+B-C+D+E)
区 分	Α	В	С	D	Е	F
財政調整基金	49,802,114	4,767,624	2,178,028	888,623	1	53, 280, 334
減債基金	12,195,176	2,868,530	406,026	0	1	14,657,681
その他特定目的基金	47,899,284	4,360,158	5,068,713	0	19,000	47,209,729
合 計	109,896,574	11,996,312	7,652,767	888,623	19,002	115,147,744

#### (c)繰出金

繰出金は、526億4,582万7千円で、前年度522億円に比べて4億4,582万7千円(0.9%)の増となった。(第10表)

#### (エ) 一般財源等の充当状況

平成23年度の一般財源等(地方税、地方譲与税、利子割交付金、配当割交付金、株式等譲渡所得割交付金、地方消費税交付金、ゴルフ場利用税交付金、特別地方消費税交付金、自動車取得税交付金、地方特例交付金及び地方交付税の一般財源に、その他科目の一般財源と同様に使用される財源を合算したもの)は3,195億4,231万3千円で、前年度3,252億2,405万8千円に比べて56億8,174万5千円(2.4%)の減となった。また、その充当状況は3,060億5,700万1千円で、前年度3,120億4,042万2千円に比べて59億8,342万1千円(1.9%)の減となった。

一般財源等充当構成比をみると消費的経費で55.7%と前年度に比べて2.1ポイント増加し、投資的経費は6.5%と前年度に比べて0.2ポイント減少した。

なお、消費的経費の構成比の年度別推移は平成21年度は54.7%、平成22年度は53.6%、平成23年度は55.7%となった。(第15表)

第15表 一般財源等の充当状況

(単位:千円・%)

7,310	A 12 1 1 1 1 1 1 1 1 1 1 1 1 1 1 1 1 1 1	平成23年	度	平成22年	度	増減額		或率
	区分	充当額 (A)	構成比	充当額 (B)	構成比	(A) - (B)	23年度	22年度
	人件費	73, 050, 863	23. 9	72, 446, 459	23. 2	604, 404	0.8	<b>▲</b> 1.5
消	物件費	39, 251, 473	12.8	36, 225, 047	11.6	3, 026, 426	8. 4	0. 3
費的	維持補修費	3, 306, 846	1.1	3, 437, 756	1.1	<b>▲</b> 130, 910	▲ 3.8	▲ 5.0
経	扶助費	24, 605, 382	8. 0	24, 741, 727	7. 9	<b>▲</b> 136, 345	▲ 0.6	10. 9
費	補助費等	30, 379, 319	9. 9	30, 272, 181	9. 7	107, 138	0. 4	▲ 5.1
	計	170, 593, 883	55. 7	167, 123, 170	53. 6	3, 470, 713	2. 1	▲ 0.2
	普通建設事業費	16, 159, 637	5. 3	20, 640, 218	6. 6	<b>4</b> , 480, 581	<b>▲</b> 21. 7	<b>▲</b> 15. 2
投	うち補助事業	2, 179, 882	0. 7	1, 840, 528	0. 6	339, 354	18. 4	▲ 8.0
資的	うち単独事業	13, 637, 347	4. 5	18, 491, 515	5. 9	<b>4</b> , 854, 168	<b>▲</b> 26. 3	<b>▲</b> 14. 7
経	災害復旧事業費	3, 678, 145	1. 2	251, 712	0. 1	3, 426, 433	1361.3	<b>▲</b> 57. 9
費	失業対策事業費	0	0.0	0	0.0	0	_	_
	計	19, 837, 782	6. 5	20, 891, 930	6. 7	<b>1</b> , 054, 148	▲ 5.0	<b>▲</b> 16. 2
公債	費	56, 702, 843	18. 5	59, 430, 202	19.0	<b>2</b> , 727, 359	<b>▲</b> 4.6	2. 8
積立	金	9, 856, 018	3. 2	16, 196, 571	5. 2	<b>▲</b> 6, 340, 553	<b>▲</b> 39. 1	66. 1
投資及び出資金・貸付金		2, 417, 044	0.8	2, 209, 164	0.7	207, 880	9. 4	12. 4
繰出金		46, 649, 431	15. 3	46, 126, 433	14. 8	522, 998	1.1	4. 4
前年度繰上充用金		0	0.0	62, 952	0.0	<b>▲</b> 62, 952	<b>▲</b> 100.0	▲ 56.2
	合計	306, 057, 001	100.0	312, 040, 422	100.0	<b>▲</b> 5, 983, 421	▲ 1.9	1. 9
義務	的経費	154, 359, 088	50. 4	156, 618, 388	50. 2	<b>2</b> , 259, 300	▲ 1.4	1. 9

<sup>(</sup>注) うち補助には、「補助事業」と「受託事業のうち補助事業」が、うち単独には、「単独事業」、「同級他団体施行事業負担金」、「受託事業のうち単独事業」が含まれている。

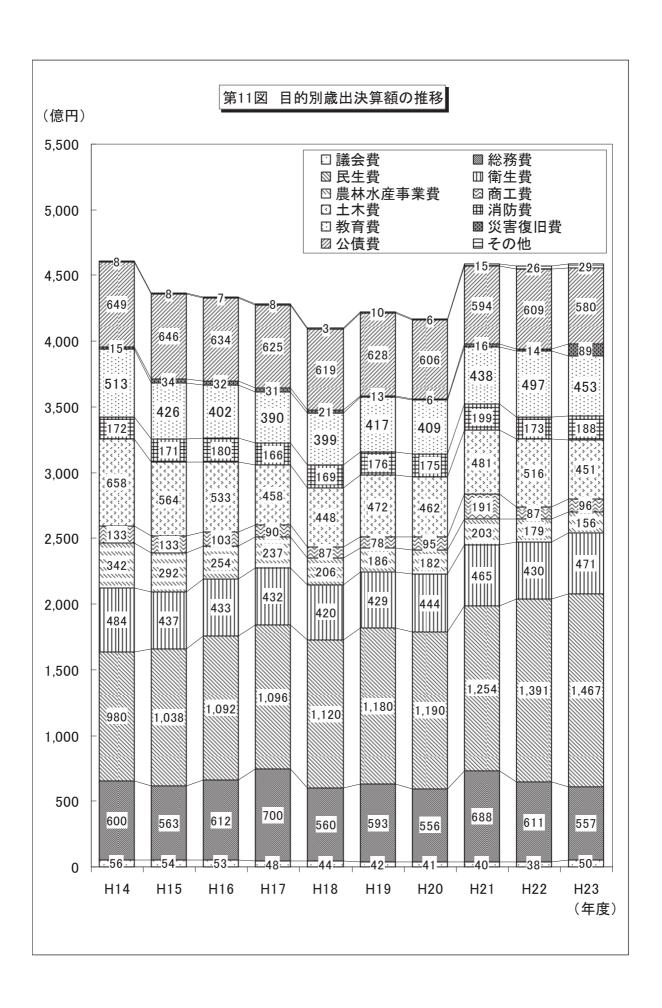
#### イ 目的別歳出

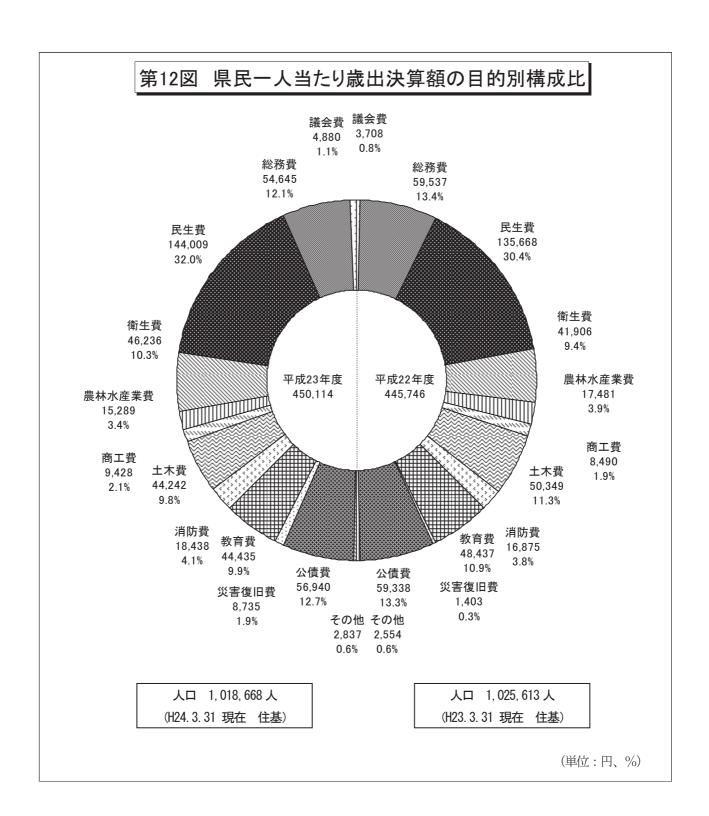
目的別歳出の状況は、前年度からの増減率の大きな順に、災害復旧費で88億9,778万円(前年度に比べ74億5,918万5千円 518.5%増)、議会費で49億7,127万円(前年度に比べ1166,848万4千円 30.7%増)、諸支出金で8,120万5千円(前年度に比べ3,052万5千円 27.3%減)などとなった。

構成比は、高い順に民生費32.0%、公債費12.7%、総務費12.1%、衛生費10.3%、教育費9.9%などとなった(第16表)

第16表 歳出の状況(目的別)

第10弦 Mx 田 07中	平成23年	度	平成22年	度	差引	増減率	
区分	決算額(A)	構成比	決算額(B)	構成比	(A) – (B)	23年度	22年度
議会費	4,971,270	1.1	3,802,786	0.8	1,168,484	30.7	▲ 3.8
総務費	55,665,249	12.1	61,062,318	13.4	▲ 5,397,069	▲ 8.8	▲ 11.3
民生費	146,697,051	32.0	139,143,281	30.5	7,553,770	5.4	11.0
衛生費	47,099,397	10.3	42,979,209	9.4	4,120,188	9.6	<b>▲</b> 7.6
労働費	2,808,265	0.6	2,444,479	0.5	363,786	14.9	151.7
農林水産業費	15,574,808	3.4	17,928,579	3.9	▲ 2,353,771	▲ 13.1	▲ 11.7
商工費	9,603,948	2.1	8,707,257	1.9	896,691	10.3	▲ 54.3
土木費	45,067,861	9.8	51,638,289	11.3	▲ 6,570,428	▲ 12.7	7.3
うち都市計画費	20,213,816	4.4	23,493,475	5.1	▲ 3,279,659	<b>▲</b> 14.0	9.8
消防費	18,782,468	4.1	17,307,318	3.8	1,475,150	8.5	▲ 13.0
教育費	45,264,399	9.9	49,678,077	10.9	<b>4</b> ,413,678	▲ 8.9	13.4
災害復旧費	8,897,780	1.9	1,438,595	0.3	7,459,185	518.5	▲ 12.3
公債費	58,002,607	12.7	60,857,956	13.3	▲ 2,855,349	<b>▲</b> 4.7	2.5
諸支出金	81,205	0.0	111,730	0.0	▲ 30,525	▲ 27.3	▲ 73.2
前年度繰上充用金	0	0.0	62,952	0.0	▲ 62,952	皆減	▲ 56.2
合計	458,516,308	100.0	457,162,826	100.0	1,353,482	0.3	▲ 0.3





#### その他の内訳

(単位:円・%)

区 分	平成23:	年度	平成22年度				
<u> </u>	額	構成比	額	構成比			
労働費	2,757	0.6	2,383	0.5			
諸支出費	80	0.0	109	0.0			
前年度繰上充用費	0	0.0	61	0.0			
計	2,837	0.6	2,554	0.6			

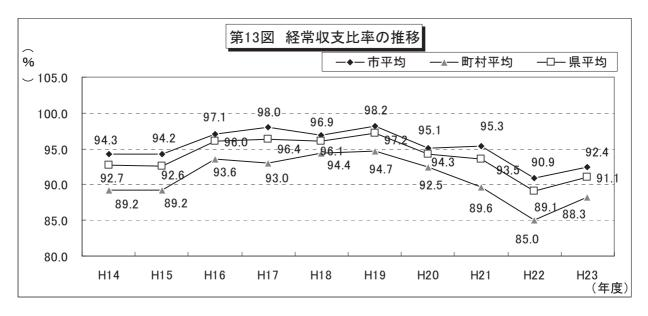
#### (5) 財政構造の弾力性

#### ア経常収支比率

平成23年度の経常収支比率(経常一般財源等に23年度発行の臨時財政対策債を含めたもの)は91.1%となっており、前年度89.1%と比べ2.0ポイント増加した。(第13図)

県内市町村の経常収支比率については、90%を超えている団体が15団体と、前年度より7団体増加しており、引き続き財政の健全性の確保に努める必要がある。

また、経常一般財源に臨時財政対策債及び減収補填債特例分を除いて算出した経常収支比率は98.2%であり、前年度97.7%と比べ0.5ポイント増加した。



#### ※上記比率の平均値は加重平均値である。

#### イ 実質公債費比率

平成23年度の実質公債費比率は12.2%となっており、前年度13.0%と比べ0.8ポイント減少している。(第17表)

第17表(1) 実質公債費比率(加重平均)について

区分	実質公債費比率(%)			
市計	12.2			
町村計	12.3			
合計	12.2			

第17表(2) 実質公債費比率の段階別団体数の状況

区分	10%未満	10%以上 18%未満	18%以上 25%未満	25%以上	合計
平成23年度	9	19	2	0	30
	(30.0%)	(63.3%)	(6.7%)	(0.0%)	(100.0%)
平成22年度	9	18	3	0	30
	(30.0%)	(60.0%)	(10.0%)	(0.0%)	(100.0%)

#### (6) 将来にわたる財政負担

#### ア地方債現在高

平成23年度末における地方債現在高は、5,113億8,366万1千円で、前年度5,108億1,293万円に比べ5億7,073万1千円(0.1%)の増となった。(第18表)

また、平成23年度歳入総額4,722億5,744万2千円に対する割合は108.3%(前年度108.6%)であり、一般財源等充当額3,060億5,700万1千円に対する割合は167.1%(前年度163.7%)となった。

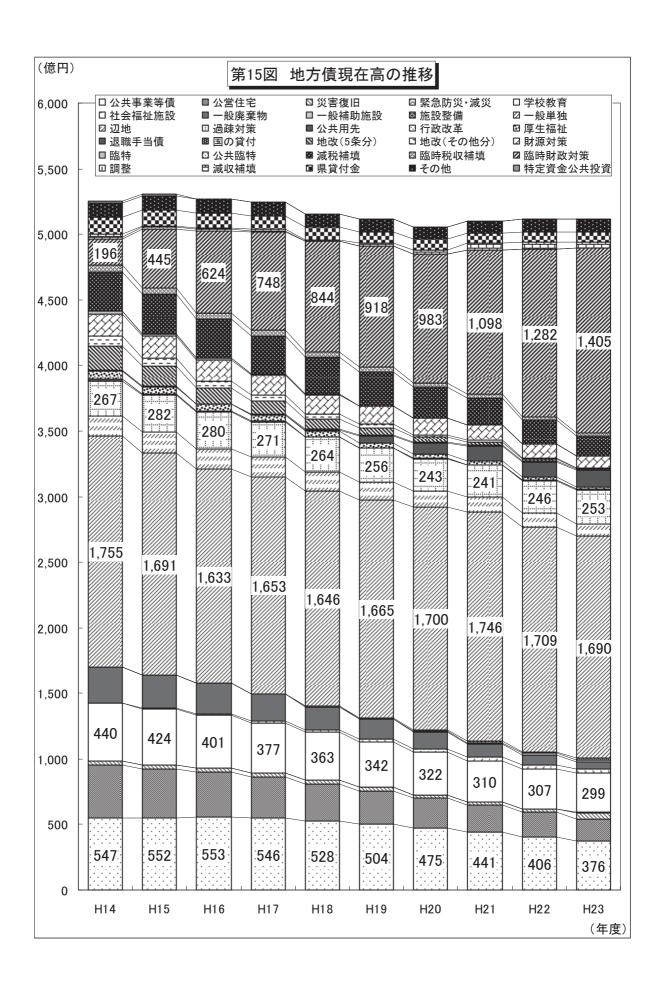
なお、地方債現在高の住民1人当たりの額は、502,012円で前年度498,056円に比べ3,956円増加した。

次に、地方債現在高の事業債別構成比の推移をみると、第15図のとおりである。事業債別の最大の割合を占める一般単独事業債の構成比は、全体の33.0%となった。以下、平成23年度末地方債現在高の構成比の高い順にみると、臨時財政対策債、教育・福祉施設等整備事業債、公共事業等債、過疎対策事業債、減税補填債の順となった。

#### 第18表 地方債現在高の状況

	平成22年度	平成23年度	平成	过23年度元利償	平成23年度	年度末現在高	
区 分	末現在高	発行額	元金	利子	計	末現在高	増減率
	А	В	С	D	C+D	(A+B-C) E	(E-A)/A×100
1 公共事業等債	40,600,012	1,551,400	4,552,533	735,093	5,287,626	37,598,879	▲ 7.4
うち 財源対策債等	25,399,816	354,200	2,677,218	434,972	3,112,190	23,076,798	▲ 9.1
2 公営住宅建設事業債	18,834,088	265,700	2,333,161	445,944	2,779,105	16,766,627	<b>▲</b> 11.0
3 災害復旧事業債	2,138,592	2,330,887	419,410	23,318	442,728	4,050,069	89.4
(1) 単独災害復旧事業債	199,110	1,567,585	40,676	1,866	42,542	1,726,019	766.9
(2) 補助災害復旧事業債	1,939,482	763,302	378,734	21,452	400,186	2,324,050	19.8
4 緊急防災·減災事業債	0	714,000	0	0	0	714,000	-
(1) 補助·直轄	0	439,100	0	0	0	439,100	_
(2) 緊急防災・減災事業計画に基づく単独事業	0	51,400	0	0	0	51,400	_
(3) 継ぎ足し単独事業	0	223,500	0	0	0	223,500	-
5 教育·福祉施設等整備事業債	44,054,487	2,762,500	5,323,194	882,588	6,205,782	41,493,793	▲ 5.8
(1) 学校教育施設等整備事業債	30,656,131	1,989,000	2,781,217	698,372	3,479,589	29,863,914	▲ 2.6
(2) 社会福祉施設整備事業債	3,034,510	215,700	133,844	45,111	178,955	3,116,366	2.7
(3) 一般廃棄物処理事業債	7,397,713	195,900	2,302,793	98,036	2,400,829	5,290,820	▲ 28.5
(4) 一般補助施設整備等事業債	1,535,073	83,700	66,667	19,177	85,844	1,552,106	1.1
うち 転貸債	0	0	0	0	0	0	-
(5) 施設整備事業債(一般財源化分)	1,431,060	278,200	38,673	21,892	60,565	1,670,587	16.7
6 一般単独事業債	170,784,515	15,288,200	17,089,361	2,890,652	19,980,013	168,983,354	▲ 1.1
うち 地域総合整備事業債	7,057,866	0	2,171,456	111,957	2,283,413	4,886,410	▲ 30.8
うち 旧地域総合整備事業債(継続事業分)	5,143,350	0	836,460	67,893	904,353	4,306,890	▲ 16.3
うち 地域活性化事業債	6,042,773	271,700	276,217	89,778	365,995	6,038,256	▲ 0.1
うち 防災対策事業債	990,887	155,100	129,731	13,272	143,003	1,016,256	2.6
うち 旧合併特例事業債	62,390,408	13,149,500	4,143,891	1,027,282	5,171,173	71,396,017	14.4

	平成22年度	平成23年度	平成	23年度元利償	平成23年度	年度末現在高	
区 分	末現在高	発行額	元金	利子	計	末現在高	増減率
	А	В	С	D	C+D	(A+B-C) E	(E-A)/A×100
(1) 旧市町村合併特例事業債	61,455,218	13,149,500	4,012,964	1,009,317	5,022,281	70,591,754	14.9
(2) 旧市町村合併推進事業債	935,190	0	130,927	17,965	148,892	804,263	▲ 14.0
うち 地方道路等整備事業債	51,712,971	888,600	4,943,095	906,390	5,849,485	47,658,476	▲ 7.8
うち 一般事業債(河川等分)	7,323,408	292,900	777,258	156,790	934,048	6,839,050	▲ 6.6
うち 一般事業債(臨時高等学校改築等分)	99,800	0	0	1,930	1,930	99,800	0.0
うち 地域再生事業債	4,444,305	0	476,412	80,382	556,794	3,967,893	▲ 10.7
うち 日本新生緊急基盤整備事業債	121,923	0	49,425	1,651	51,076	72,498	▲ 40.5
うち 臨時経済対策事業債	3,020,093	0	618,677	44,351	663,028	2,401,416	▲ 20.5
7 辺地対策事業債	10,810,255	892,700	1,905,119	111,367	2,016,486	9,797,836	▲ 9.4
8 過疎対策事業債	24,141,990	4,146,184	3,022,221	283,124	3,305,345	25,265,953	4.7
9 公共用地先行取得等事業債	577,100	415,000	0	9,253	9,253	992,100	71.9
10 行政改革推進債	13,250	0	1,280	287	1,567	11,970	<b>▲</b> 9.7
11 厚生福祉施設整備事業債	2,161,849	0	481,384	66,224	547,608	1,680,465	▲ 22.3
12 地域財政特例対策債	0	0	0	0	0	0	_
13 退職手当債(~平成17年度)	0	0	0	0	0	0	_
14 退職手当債(平成18年度~)	12,034,522	1,056,600	298,866	179,305	478,171	12,792,256	6.3
15 国の予算貸付・政府関係機関貸付債	786,166	17,900	50,556	15,716	66,272	753,510	<b>▲</b> 4.2
うち 転貸によるもの	0	0	0	0	0	0	-
うち 地方道路整備臨時貸付金	141,000	17,900	0	0	0	158,900	12.7
16 地域改善対策特定事業債	2,283,189	0	1,243,683	42,615	1,286,298	1,039,506	▲ 54.5
うち 法第5条によるもの	1,417,581	0	750,796	26,466	777,262	666,785	▲ 53.0
17 財政対策債	0	0	0	0	0	0	-
18 財源対策債	10,160,270	129,200	1,316,914	170,305	1,487,219	8,972,556	▲ 11.7
19 減収補填債(昭和57·61·平成5~7·9~23年度分)	2,695,530	0	79,694	45,488	125,182	2,615,836	▲ 3.0
20 臨時財政特例債	191,036	0	81,803	7,223	89,026	109,233	<b>▲</b> 42.8
21 公共事業等臨時特例債	0	0	0	0	0	0	-
22 減税補填債	18,036,626	0	2,701,936	232,827	2,934,763	15,334,690	▲ 15.0
23 臨時税収補填債	2,661,928	0	359,353	52,219	411,572	2,302,575	▲ 13.5
24 臨時財政対策債	128,164,608	19,190,048	6,811,777	1,686,973	8,498,750	140,542,879	9.7
25 調整債(昭和60~63年度分)	40,349	0	18,483	1,362	19,845	21,866	<b>▲</b> 45.8
26 減収補填債特例分(昭和50·平成14·19~23年度分)	2,423,500	0	144,336	46,607	190,943	2,279,164	▲ 6.0
27 都道府県貸付金	7,560,297	1,173,700	977,133	85,849	1,062,982	7,756,864	2.6
うち 予算貸付によるもの	7,546,013	1,173,700	970,003	85,799	1,055,802	7,749,710	2.7
28 その他	9,658,771	389,100	540,191	215,996	756,187	9,507,680	▲ 1.6
合計(1~27)	510,812,930	50,323,119	49,752,388	8,230,335	57,982,723	511,383,661	0.1
うち 財源対策債等	35,560,086	483,400	3,994,132	605,277	4,599,409	32,049,354	▲ 9.9
うち 減収補填債	5,119,030	0	224,030	92,095	316,125	4,895,000	<b>▲</b> 4.4



#### イ 債務負担行為

債務負担行為に基づく翌年度以降支出予定額は、426億7,264万3千円で、前年度364億345万7千円に比べて62億6,918万6千円(17.2%)の増となった。

内訳としては、物件の購入等に係るものが186億7,033万7千円で、前年度184億576万3千円に比べて2億6,457万4千円(1.4%)の増となった。(第19表)

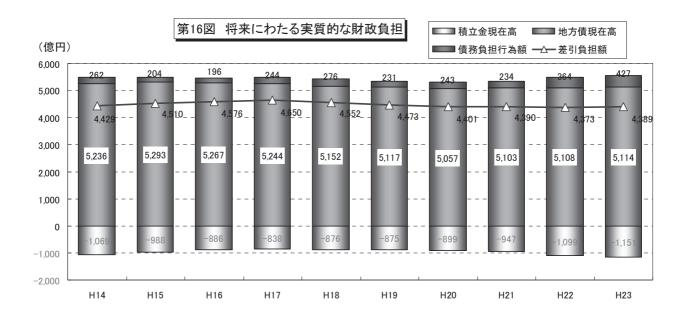
第19表 債務負担行為等に係る翌年度以降の支出予定額 (単位: 千円・%)

区分	平成23年度	平成22年度	増 減 額	増 減 率		
	十八八八十尺	十成22 千度	垣 溅 戗	23年度	22年度	
物件の購入等に係るもの	18,670,337	18,405,763	264,574	1.4	1 28.5	
債務保証・損失補償に係るもの	64,343	64,343	0	0.0	▲ 37.6	
その他	23,937,963	17,933,351	6,004,612	33.5	17.7	
計	42,672,643	36,403,457	6,269,186	17.2	55.6	

#### ウ 将来にわたる実質的な財政負担

地方債現在高に債務負担行為に基づく翌年度以降支出予定額を加え、積立金現在高を差し引いた将来にわたる実質的な財政負担の推移は第16図のとおりである。平成23年度末は、4,389億856万円で、前年度4,373億1,981万3千円に比べて15億8,874万7千円(0.4%)の増となった。これは、債務負担行為額の増加が主な要因である。

また、これを住民一人当たりに置き換えると平成23年度は430,865円で、前年度426,398円に比べて4,467円(1.0%)の増となった。



#### (7) まとめ

平成23年度における県内30市町村の普通会計の決算規模は、依然、厳しい財政状況の中、歳入総額が対前年度比で0.4%の増、歳出総額が対前年度比で0.3%の増となり、前年度決算額を若干上回る結果となった。

歳入では、地方税が対前年度比0.9%の増となり、前年度決算額を上回った。これは、市町村 民税(法人税割)及び市町村たばこ税が増加したことが主な要因となっている。

地方交付税は、対前年度比1.3%の増と4年連続で増加となっている。また、地方財源の不足に対処するために発行することとされている臨時財政対策債は、20.3%の減となり、両者を合わせた実質的な地方交付税では、対前年度比2.5%の減となっている。

地方債は、対前年度比5.4%の減となり、歳入総額に占める地方債の割合は、0.6ポイント減少し、10.7%となっている。ただし、地方債から臨時財政対策債を除くと、対前年度比7.0%の増となっている。

歳出では、消費的経費が対前年度比4.0%の増、投資的経費が対前年度比4.5%の減となり、 公債費は対前年度比4.7%の減となった。

消費的経費では、人件費は、職員給、退職金の減等により対前年度比0.6%の減、退職金を除くと0.5%の増となっている。物件費については、災害廃棄物処理委託料、予防接種委託料の増により、対前年度比11.5%の増となっている。扶助費については、生活保護費、障害者自立支援給付費の増により、対前年度比5.6%の増となっている。

投資的経費では、学校の耐震化・建替事業等の減により、普通建設事業費が対前年度比15.4%の減、災害復旧事業費が紀伊半島大水害からの復旧事業費の増により、対前年度比518.5%の大幅な増となり、投資的経費は、対前年度比4.5%減少することとなった。

決算状況に係る財政指標については、財政構造の弾力性を判断するための指標である経常収支比率は、30市町村の加重平均値で91.1%となり、前年度に比べ2.0ポイント増加した。団体別においては、90%以上の団体が15団体(55100%を超えている団体はなし)となり、前年度に比べ7団体増えた。

公債費による財政負担の度合を判断する指標である実質公債費比率は、30市町村の加重平均値で12.2%となり、前年度に比べ0.8ポイント減少した。団体別においては、地方債の許可が必要となる18%以上の団体は2団体あり、これらの団体では依然公債費が財政運営に大きな影響を及ぼしている。

将来の財政負担となる地方債の現在高は、平成23年度末で5,113億8,366万1千円となり、前年度末に比べ0.1%増加し、依然として年間の歳入総額を上回っている。

これに対して、将来の財政需要に備えるための積立基金の平成23年度末現在高は、1,151億4,774万4千円となっており、前年度末に比べ4.8%の増となっている。このうち財政調整基金の平成23年度末現在高は、532億8,033万4千円で、前年度末に比べ7.0%の増となっている。

平成23年度の県内市町村の決算状況は、以上に述べたとおりであるが、今後、経済情勢が厳しく地方税など一般財源の大幅な伸びが見込めない中で、少子高齢化の進行などにより扶助費が増加していくことは明白であるため、構造的にますます厳しい状況となっていく。普通会計以外の事業会計の状況も勘案すると、市町村の財政状況はさらに厳しくなっていくものと考えられる。

また、平成21年4月に「地方公共団体の財政の健全化に関する法律」が全面的に施行され健全 化判断比率の4指標の整備や公表が必要となっており、地方自治体の財政状況に大きな注目が集ま っている。このような状況であるため、地方自治体はこれまで以上に安定的かつ弾力的な財政運 営を心掛ける必要がある。

# 2 平成23年度市町村決算の各種数値等

(注)各資料は、「平成23年度地方財政状況調査」 (平成23年度決算の状況)による。

# 2 平成23年度市町村決算の各種数値等

第1表 市町村の概況に関する調

中の 17 年国勢調査	あり	20 113	m] 1 ] 02	אינויי	流に関する調									
市町村名		_	区	分	人    □	人	世 帯 数	面積(国土地理院)	人口密	度				
和 歌 山 市 375.591 370.364 152.569 209.23 1,770.1					(平成17年国勢調査)	(平成22年国勢調査)	(平成22年国勢調査)	(平成24年10月1日現在)						
## 南 市 57,744 54,783 20,750 101,19 541,4	市町	ī町村名		村名		<b>竹村名</b>			(人)	(A) (人)		(B) (km²)	(A/B) (人/kr	ก๋)
橋 本 市 68.529 66.361 23.468 130.31 509.3 有 田 市 32.143 30.592 10.735 36.92 828.6 御 坊 市 27.053 26,111 9.993 43.93 594.4 田 辺 市 82.499 79.119 32.693 1.026.77 77. 新 宮 市 33.790 31.498 14.063 255.43 123.3 岩 世 市 50.834 52.892 19.545 38.50 1.373.6 市 計 796.045 777.550 307.042 2.070.52 375.3 紀 美 野 町 11.643 10.391 3.971 128.31 81.0 九 皮 山 町 5.516 4.963 1.741 44.12 112.5 高 野 町 4.632 3.975 1.788 137.08 29.0 広 川 町 8.071 7.714 2.496 65.31 118.1 有 田 川 町 28.640 27.162 9.225 351.77 77.2 美 浜 町 8.462 8.077 3.086 12.79 631.5 日 高 町 7.344 7.432 2.648 46.42 160.1 日 南 町 9.192 8.666 3.015 113.03 120.3 日 高 町 7.179 6.508 2.419 30.74 211.3 日 南 町 11.305 10.509 3.750 331.65 31.5 日 高 町 7.134 2.266 9.616 20.104 12.5 日 高 町 7.179 6.508 2.419 30.74 211.3 日 南 町 11.305 10.509 3.750 331.65 31.5 日 高 町 11.305 10.509 3.750 331.65 31.5 日 高 町 7.344 7.432 2.648 46.42 160.1 日 高 町 7.179 6.508 2.419 30.74 211.3 日 市 町 9.192 8.666 3.015 113.63 75.2 日 高 町 7.179 6.508 2.419 30.74 211.3 日 高 町 7.179 6.508 2.419 30.74 211.3 日 市 町 11.305 10.509 3.750 331.65 31.5 日 高 町 7.344 7.432 2.648 46.42 160.1 日 高 町 7.179 6.508 2.419 30.74 211.3 日 市 町 9.192 8.666 3.015 113.63 75.2 日 市 町 9.192 8.666 3.015 113.63 75.2 日 市 町 3.192 8.660 3.015 113.63 75.2 日 市 町 3.192 8.660 3.015 113.63 75.2 日 市 町 11.305 10.509 3.750 331.65 31.5 日 古 川 町 11.305 10.509 3.750 331.65 31.5 日 古 川 町 11.305 10.509 3.750 331.65 31.5 日 古 川 町 11.305 10.509 3.750 331.65 31.5 日 古 川 町 11.305 10.509 3.750 331.65 31.5 日 古 川 町 11.305 10.509 3.750 331.65 31.5 日 古 川 町 11.305 10.509 3.750 331.65 31.5 日 古 川 町 11.305 10.509 3.750 331.65 31.5 日 古 川 町 11.305 10.509 3.750 331.65 31.5 日 古 川 町 11.305 10.509 3.750 331.65 31.5 日 古 川 町 11.305 10.509 3.750 331.65 31.5 日 古 川 町 11.305 10.509 3.750 331.65 31.5 日 古 川 町 11.305 10.509 3.750 331.65 31.5 日 古 川 町 3.426 3.250 11.417 5.610 57.49 57.6 日 古 川 町 3.426 3.250 11.417 5.610 57.49 57.6 日 古 川 町 3.426 3.250 11.417 5.610 57.49 57.6	和	歌	山 ·	市	375,591	370,364	152,569	209.23	1,770.	1				
## 日 市 32.143 30.592 10.735 36.92 828.6   ## 方 市 27.053 26.111 9.993 43.93 594.4   ## 日 辺 市 82.499 79.119 32.693 1.026.77 77.7   ## 宮 市 33.790 31.498 14.063 255.43 123.3   ## 方 67.862 65.840 23.226 228.24 288.3   ## 方 796.045 777.550 307.042 2.070.52 37.55   ## 第 町 11.643 10.391 3.971 128.31 81.0   ## 方 50.834 52.882 19.545 38.50 1.373.8   ## 前 19.670 18.230 6.463 151.73 120.1   ## 九 町 3.606 3.975 1.788 137.06 29.0   ## 14.742 13.210 4.971 20.80 6.351   ## 1	海	南	Ī	市	57,744	54,783	20,750	101.19	541.	4				
## 5 市 27,053 26,111 9,993 43,93 594.4 田 辺 市 82,499 79,119 32,693 1,026,77 77.7 新 宮 市 33,790 31,498 14,063 255,43 123,3 紀 の 川 市 67,862 65,840 23,226 228,24 288,5 岩 出 市 50,834 52,882 19,545 38,500 1,373,6 市 計 796,045 777,550 307,042 2,070,52 375,3 紀 美 野 町 11,643 10,391 3,971 128,31 81,0 九 度 山 町 5,516 4,963 1,741 44,12 112,5 高 野 町 4,632 3,975 1,788 137,08 29,0 法 町 14,742 13,210 4,971 20,80 635,1 広 川 町 8,071 7,714 2,496 65,31 118,1 有 田 川 町 28,640 27,162 9,225 351,77 77,2 美 浜 町 8,462 8,077 3,086 12,79 631,5 日 高 町 7,344 7,432 2,648 46,42 160,1 日 高 町 7,179 6,508 2,419 30,74 211,5 印 南 町 9,192 8,606 3,015 113,63 75,5 み な ペ 町 14,200 13,470 4,395 120,26 112,0 日 高 川 町 11,305 10,509 3,750 331,65 31,7 分 な ペ 町 14,200 13,470 4,395 120,26 112,0 日 高 川 町 11,305 10,509 3,750 331,65 31,7 方 さ み 町 5,293 4,730 2,114 174,71 2,7,7 第 智 勝 浦 町 18,185 17,080 7,723 183,45 93,1 古 座 川 町 3,426 3,103 1,484 29,452 10,5 古 座 川 町 3,506 3,250 1,417 5,96 6,55,5 古 座 川 町 3,426 3,103 1,484 29,452 10,5 北 山 村 570 486 256 48,21 10,0 申 本 町 19,931 18,249 8,323 135,78 134,4 町 村 計 239,924 224,648 86,511 2,655,77 844,44	橋	本	Ī	市	68,529	66,361	23,468	130.31	509.	3				
田 辺 市 82,499 79,119 32,693 1,026.77 77.75 新 宮 市 33,790 31,498 14,063 255.43 123.3 紀 の 川 市 67,862 65,840 23,226 228.24 288.8 岩 出 市 50,834 52,882 19,545 38.50 1,373.6 市 計 796,045 777,550 307,042 2,070.52 375.3 元 元 計 796,045 777,550 307,042 2,070.52 375.3 元 度 山 町 5,516 4,963 1,741 44.12 112.5 高 野 町 4,632 3,975 1,788 137,08 29.0 高 野 町 4,632 3,975 1,788 137.08 29.0 高 野 町 4,632 3,975 1,788 137.08 29.0 点 月 町 8,071 7,714 2,496 65.31 118.1 有 田 川 町 28,640 27,162 9,225 351.77 77.2 美 浜 町 8,462 8,077 3,086 12.79 631.5 日 島 町 7,179 6,508 2,419 30,74 211.7 日 市 町 9,192 8,606 3,015 113.63 75.3 み な ペ 町 14,200 13,470 4,395 120.26 112.0 日 高 川 町 11,305 10,509 3,750 331.65 31.7 万 万 万 万 万 万 万 万 万 万 万 万 万 万 万 万 万 万 万	有	田	Ī	市	32,143	30,592	10,735	36.92	828.	6				
新 宮 市 33,790 31,498 14,063 25543 123.3 紀 の 川 市 67,862 65,840 23,226 228.24 288.5 岩 出 市 50,834 52,882 19,545 38.50 1,373.6 市 計 796,045 777,550 307,042 2,070,52 375.3 紀 美 野 町 11,643 10,391 3,971 128.31 81.0 か つ ら ぎ 町 19,670 18,230 6,463 151.73 120.1 九 度 山 町 5,516 4,963 1,741 44.12 112.5 第 野 町 14,742 13,210 4,971 20.80 635.1 118.1 有 田 川 町 28,640 27,162 9,225 351.77 77,2 美 浜 町 8,462 8,077 3,086 12.79 631.5 日 高 町 7,344 7,432 2,648 46.42 160.1 由 良 町 7,179 6,508 2,419 30.74 211.5 印 南 町 14,200 13,470 4,395 120.26 112.0 日 高 川 町 11,305 10,509 3,750 331.65 31.7 分 75.2 分 な ベ 町 14,200 13,470 4,395 120.26 112.0 日 高 川 町 11,305 10,509 3,750 331.65 31.7 7 7.2 第 田 町 14,775 14,807 5,610 57.49 257.6 章 分 町 5,293 4,730 2,114 174.71 27.1 第 智 勝 浦 町 18,185 17,080 7,723 183.45 93.1 計 14,144 14,141 14,141 174.7	御	坊	Ī	市	27,053	26,111	9,993	43.93	594.	4				
記 の 川 市	田	辺	ī	市	82,499	79,119	32,693	1,026.77	77.	1				
岩田市       50.834       52.882       19.545       38.50       1,373.6         市 計       計       796.045       777.550       307.042       2,070.52       375.3         記 美野町       11,643       10,391       3,971       128.31       81.0         かつらぎ町       19,670       18,230       6,463       151.73       120.1         九度山町       5,516       4,963       1,741       44.12       112.5         高野町       4,632       3,975       1,788       137.08       29.0         湯浅町       14,742       13,210       4,971       20.80       635.1         広川町       8,071       7,714       2,496       65.31       118.1         有田川町       28,640       27,162       9,225       351.77       77.2         美浜町       8,462       8,077       3,086       12.79       631.5         日高町       7,344       7,432       2,648       46.42       160.1         日南町       9,192       8,606       3,015       113.63       75.7         みなず町       14,200       13,470       4,395       120.26       112.5         よ 町       23,642       22,696       9,616       201.04 <t< td=""><td>新</td><td>宮</td><td>Ī</td><td>市</td><td>33,790</td><td>31,498</td><td>14,063</td><td>255.43</td><td>123.</td><td>3</td></t<>	新	宮	Ī	市	33,790	31,498	14,063	255.43	123.	3				
市 計 796,045 777,550 307,042 2,070.52 375.5	紀	の	JII i	市	67,862	65,840	23,226	228.24	288.	5				
紀美野町 11.643 10.391 3.971 128.31 81.0 かつらぎ町 19.670 18.230 6.463 151.73 120.1 九度山町 5.516 4.963 1.741 44.12 112.5 高野町 4.632 3.975 1.788 137.08 29.0 6.35.1 以町町 8.071 7.714 2.496 65.31 118.1 有田川町 28.640 27.162 9.225 351.77 77.2 美浜町 8.462 8.077 3.086 12.79 631.5 日 良町 7.179 6.508 2.419 30.74 211.5 申良町 7.179 10.509 3.750 331.65 31.5 ↑ 5.5 ↑ 5.5 ↑ 5 ↑ ↑ ↑ ↑ ↑ ↑ ↑ ↑ ↑ ↑ ↑	岩	出	Ī	市	50,834	52,882	19,545	38.50	1,373.	6				
かっらぎ町 19,670 18,230 6,463 151.73 120.1 九 度 山 町 5,516 4,963 1,741 44.12 112.5 高 野 町 4,632 3,975 1,788 137.08 29.0 635.1 法 町 14,742 13,210 4,971 20.80 635.1 は 川 町 8,071 7,714 2,496 65.31 118.1 有 田 川 町 28,640 27,162 9,225 351.77 77.2 美 浜 町 8,462 8,077 3,086 12.79 631.5 日 高 町 7,344 7,432 2,648 46.42 160.1 由 良 町 7,179 6,508 2,419 30.74 211.7 印 南 町 9,192 8,606 3,015 113.63 75.7 分 な べ 町 14,200 13,470 4,395 120.26 112.0 日 高 川 町 11,305 10,509 3,750 331.65 31.7 合 浜 町 23,642 22,696 9,616 201.04 112.5 上 富 田 町 14,775 14,807 5,610 57.49 257.6 寸 さ み 町 5,293 4,730 2,114 174.71 27.1 別 智 勝 浦 町 18,185 17,080 7,723 183.45 93.5 太 地 町 3,506 3,250 1,417 5,96 545.3 元 座 川 町 3,426 3,103 1,484 294.52 10.5 元 座 川 町 3,426 3,103 1,484 294.52 10.5 元 座 川 町 3,426 3,103 1,484 294.52 10.5 元 ▼ 村 計 19,931 18,249 8,323 135.78 134.4 町 村 計 239,924 224,648 86.511 2.655.77 84.6	市		i	計	796,045	777,550	307,042	2,070.52	375	5				
九 度 山 町       5,516       4,963       1,741       44.12       112.5         高 野 町       4,632       3,975       1,788       137.08       29.0         湯 浅 町       14,742       13,210       4,971       20.80       635.1         広 川 町       8,071       7,714       2,496       65.31       118.1         有 田 川 町       28,640       27,162       9,225       351.77       77.2         美 浜 町       8,462       8,077       3,086       12.79       631.5         日 高 町       7,179       6,508       2,419       30.74       211.7         印 南 町       9,192       8,606       3,015       113.63       75.7         み な 「 町 11,305       10,509       3,750       331.65       31.7         白 浜 町 14,775       14,807       5,610       57.49       257.6         す さ み 町 5,293       4,730       2,114       174.71       27.1         那 智 勝 浦 町 18,185       17,080       7,723       183.45       93.1         太 地 町 3,506       3,250       1,417       5,96       545.3         古 座 川 町 3,426       3,103       1,484       294.52       10.5         北 山 村 村 570       486       256<	紀	美	野	町	11,643	10,391	3,971	128.31	81.	0				
高 野 町 4,632 3,975 1,788 137.08 29.08	か	つら	ぎー	町	19,670	18,230	6,463	151.73	120.	1				
湯 浅町       14,742       13,210       4,971       20,80       635.1         広川町町       8,071       7,714       2,496       65,31       118.1         有田川町       28,640       27,162       9,225       351.77       77.2         美浜町町       8,462       8,077       3,086       12.79       631.5         日高町町7,344       7,432       2,648       46.42       160.1         由良町町7,179       6,508       2,419       30.74       211.7         印南町町9,192       8,606       3,015       113.63       75.7         みなべ町14,200       13,470       4,395       120.26       112.6         日高川町11,305       10,509       3,750       331.65       31.7         白浜町 23,642       22,696       9,616       201.04       112.6         上富田町 14,775       14,807       5,610       57.49       257.6         すさみ町 5,293       4,730       2,114       174.71       27.1         那智勝浦町 18,185       17,080       7,723       183.45       93.1         太地町 13,506       3,250       1,417       5,96       545.3         太地町 14,757       486       256       48.21       10.5         市産 19,931 <td>九</td> <td>度</td> <td>Щ</td> <td>町</td> <td>5,516</td> <td>4,963</td> <td>1,741</td> <td>44.12</td> <td>112.</td> <td>5</td>	九	度	Щ	町	5,516	4,963	1,741	44.12	112.	5				
広 川 町     8,071     7,714     2,496     65.31     118.1       有 田 川 町     28,640     27,162     9,225     351.77     77.2       美 浜 町     8,462     8,077     3,086     12.79     631.5       日 高 町     7,344     7,432     2,648     46.42     160.0       由 良 町     7,179     6,508     2,419     30.74     211.7       印 南 町     9,192     8,606     3,015     113.63     75.7       み な ヴ 町     14,200     13,470     4,395     120.26     112.6       日 高 川 町     11,305     10,509     3,750     331.65     31.7       白 浜 町     23,642     22,696     9,616     201.04     112.6       上 富 田 町     14,775     14,807     5,610     57.49     257.6       す さ み 町     5,293     4,730     2,114     174.71     27.1       那 智 勝 浦 町     18,185     17,080     7,723     183.45     93.1       太 地 町     3,506     3,250     1,417     5,96     545.3       古 座 川 町     3,426     3,103     1,484     294.52     10.5       市 座 川 町     3,426     3,103     1,484     294.52     10.5       市 座 川 町     3,426     3,103     1,	高	野	I	町	4,632	3,975	1,788	137.08	29.	0				
有田川町       28,640       27,162       9,225       351.77       77.2         美浜町       8,462       8,077       3,086       12.79       631.8         日高町       7,344       7,432       2,648       46.42       160.1         由良町       7,179       6,508       2,419       30.74       211.7         印南町       9,192       8,606       3,015       113.63       75.7         みなべ町       14,200       13,470       4,395       120.26       112.0         日高川町       11,305       10,509       3,750       331.65       31.7         白浜町       23,642       22,696       9,616       201.04       112.6         上富田町       14,775       14,807       5,610       57.49       257.6         すきみ町       5,293       4,730       2,114       174.71       27.1         那智勝浦町       18,185       17,080       7,723       183.45       93.1         太地町       3,506       3,250       1,417       5,96       545.3         古座川町       3,426       3,103       1,484       294.52       10.5         北山村       570       486       256       48.21       10.1         <	湯	浅	I	町	14,742	13,210	4,971	20.80	635.	1				
美 浜 町       8,462       8,077       3,086       12.79       631.5         日 高 町       7,344       7,432       2,648       46.42       160.1         由 良 町       7,179       6,508       2,419       30.74       211.7         印 南 町       9,192       8,606       3,015       113.63       75.7         み な べ 町       14,200       13,470       4,395       120.26       112.0         日 高 川 町       11,305       10,509       3,750       331.65       31.7         白 浜 町       23,642       22,696       9,616       201.04       112.9         上 富 田 町       14,775       14,807       5,610       57.49       257.6         す さ み 町       5,293       4,730       2,114       174.71       27.1         那 智 勝 浦 町       18,185       17,080       7,723       183.45       93.1         太 地 町       3,506       3,250       1,417       5.96       545.3         古 座 川 町       3,426       3,103       1,484       294.52       10.5         北 山 村       570       486       256       48.21       10.1         北 山 村       19,931       18,249       8,323       135.78       13	広	JII	I	町	8,071	7,714	2,496	65.31	118.	1				
日 高 町 7,344 7,432 2,648 46.42 160.1 由 良 町 7,179 6,508 2,419 30.74 211.7 印 南 町 9,192 8,606 3,015 113.63 75.7 み な ベ 町 14,200 13,470 4,395 120.26 112.0 日 高 川 町 11,305 10,509 3,750 331.65 31.7 白 浜 町 23,642 22,696 9,616 201.04 112.5 上 富 田 町 14,775 14,807 5,610 57.49 257.6 寸 さ み 町 5,293 4,730 2,114 174.71 27.7 那 智 勝 浦 町 18,185 17,080 7,723 183.45 93.1 太 地 町 3,506 3,250 1,417 5.96 545.3 古 座 川 町 3,426 3,103 1,484 294.52 10.5 市 座 M 1 1 1 1 1 1 1 1 1 1 1 1 1 1 1 1 1 1	有	田	JII I	町	28,640	27,162	9,225	351.77	77.	2				
曲良町 7,179 6,508 2,419 30.74 211.7 印南町 9,192 8,606 3,015 113.63 75.7 みなべ町 14,200 13,470 4,395 120.26 112.0 日高川町 11,305 10,509 3,750 331.65 31.7 白浜町 23,642 22,696 9,616 201.04 112.9 上富田町 14,775 14,807 5,610 57.49 257.6 すさみ町 5,293 4,730 2,114 174.71 27.1 那智勝浦町 18,185 17,080 7,723 183.45 93.1 太地町 3,506 3,250 1,417 5,96 545.3 古座川町 3,426 3,103 1,484 294.52 10.5 北山村 570 486 256 48.21 10.1 串本町 19,931 18,249 8,323 135.78 134.4	美	浜	I	町	8,462	8,077	3,086	12.79	631.	5				
印 南 町 9,192 8,606 3,015 113.63 75.7 み な べ 町 14,200 13,470 4,395 120.26 112.0 日 高 川 町 11,305 10,509 3,750 331.65 31.7 白 浜 町 23,642 22,696 9,616 201.04 112.9 上 富 田 町 14,775 14,807 5,610 57.49 257.6 す さ み 町 5,293 4,730 2,114 174.71 27.1 那 智 勝 浦 町 18,185 17,080 7,723 183.45 93.1 太 地 町 3,506 3,250 1,417 5.96 545.3 古 座 川 町 3,426 3,103 1,484 294.52 10.5 北 山 村 570 486 256 48.21 10.1 串 本 町 19,931 18,249 8,323 135.78 134.4 町 村 計 239,924 224,648 86,511 2,655.77 84.6	日	高	I	町	7,344	7,432	2,648	46.42	160.	1				
みなべ町       14,200       13,470       4,395       120.26       112.0         日高川町       11,305       10,509       3,750       331.65       31.7         白浜町       23,642       22,696       9,616       201.04       112.6         上富田町       14,775       14,807       5,610       57.49       257.6         すさみ町       5,293       4,730       2,114       174.71       27.1         那智勝浦町       18,185       17,080       7,723       183.45       93.1         太地町       3,506       3,250       1,417       5.96       545.3         古座川町       3,426       3,103       1,484       294.52       10.5         北山村       570       486       256       48.21       10.1         串本町       19,931       18,249       8,323       135.78       134.4         町村       計       239,924       224,648       86,511       2,655.77       84.6	由	良	I	町	7,179	6,508	2,419	30.74	211.	7				
日高川町 11,305 10,509 3,750 331.65 31.7 白浜町 23,642 22,696 9,616 201.04 112.9 上富田町 14,775 14,807 5,610 57.49 257.6 す さ み町 5,293 4,730 2,114 174.71 27.1 那智勝浦町 18,185 17,080 7,723 183.45 93.1 太地町 3,506 3,250 1,417 5.96 545.3 古座川町 3,426 3,103 1,484 294.52 10.5 北山村 570 486 256 48.21 10.1 串本町 19,931 18,249 8,323 135.78 134.4 町村計 239,924 224,648 86,511 2,655.77 84.6	印	南	I	町	9,192	8,606	3,015	113.63	75.	7				
白 浜町       23,642       22,696       9,616       201.04       112.5         上 富田町       14,775       14,807       5,610       57.49       257.6         すさみ町       5,293       4,730       2,114       174.71       27.1         那智勝浦町       18,185       17,080       7,723       183.45       93.1         太地町       3,506       3,250       1,417       5.96       545.3         古座川町       3,426       3,103       1,484       294.52       10.5         北山村       570       486       256       48.21       10.1         串本町       19,931       18,249       8,323       135.78       134.4         町村計       239,924       224,648       86,511       2,655.77       84.6	み	な	ベー	町	14,200	13,470	4,395	120.26	112.	0				
上 富 田 町 14,775 14,807 5,610 57.49 257.60 す さ み 町 5,293 4,730 2,114 174.71 27.10 那 智 勝 浦 町 18,185 17,080 7,723 183.45 93.10 太 地 町 3,506 3,250 1,417 5.96 545.30 1,417 5.96 1.0.50 北 山 村 570 486 256 48.21 10.10 申 本 町 19,931 18,249 8,323 135.78 134.40 町 村 計 239,924 224,648 86,511 2,655.77 84.60	日	高	JII I	町	11,305	10,509	3,750	331.65	31.	7				
す さ み 町 5,293 4,730 2,114 174.71 27.1	白	浜	I	町	23,642	22,696	9,616	201.04	112.	9				
那智勝浦町     18,185     17,080     7,723     183.45     93.1       太地町     3,506     3,250     1,417     5.96     545.3       古座川町     3,426     3,103     1,484     294.52     10.5       北山村     570     486     256     48.21     10.1       串本町     19,931     18,249     8,323     135.78     134.4       町村計     239,924     224,648     86,511     2,655.77     84.6	上	富	田	町	14,775	14,807	5,610	57.49	257.	6				
太 地 町     3,506     3,250     1,417     5.96     545.3       古座 川 町     3,426     3,103     1,484     294.52     10.5       北 山 村     570     486     256     48.21     10.1       串 本 町     19,931     18,249     8,323     135.78     134.4       町 村 計     239,924     224,648     86,511     2,655.77     84.6	す	さ	みし	町	5,293	4,730	2,114	174.71	27.	1				
古座川町     3,426     3,103     1,484     294.52     10.5       北山村     570     486     256     48.21     10.1       串本町     19,931     18,249     8,323     135.78     134.4       町村計     239,924     224,648     86,511     2,655.77     84.6	那	智 勝	浦「	町	18,185	17,080	7,723	183.45	93.	1				
北     山     村     570     486     256     48.21     10.1       串     本     町     19,931     18,249     8,323     135.78     134.4       町     村     計     239,924     224,648     86,511     2,655.77     84.6	太	地	I	町	3,506	3,250	1,417	5.96	545.	3				
串     本     町     19,931     18,249     8,323     135.78     134.4       町     村     計     239,924     224,648     86,511     2,655.77     84.6	古	座	JII I	町	3,426	3,103	1,484	294.52	10.	5				
町 村 計 239,924 224,648 86,511 2,655.77 84.6	北	山	7	村	570	486	256	48.21	10.	1				
	串	本		_	19,931	18,249	8,323	135.78	134.	4				
県 計 1,035,969 1,002,198 393,553 4,726.29 212.0	町	村	i	計	239,924	224,648	86,511	2,655.77	84	6				
	県		i	計	1,035,969	1,002,198	393,553	4,726.29	212	0				

<sup>(</sup>注) 1.平成17年国勢調査における橋本市、紀の川市、紀美野町、有田川町、白浜町の人口・世帯数はそれぞれ合併前の市町村の単純合算値である。 2.面積欄の新宮市と那智勝浦町、日高町と由良町、古座川町と串本町については境界未定のため、23年度交付税算定に用いた数値を各市町村の 面積としている。

区分		分	住民基本台帳登載人口(人)			位 民 其 木	<b>少框 &amp; 載 冊</b> :	面積(国土地理院)			
		\			正氏奉本		ц (Х)	住民基本台帳登載世帯数(世帯)			(平成24年10月1日現在)
市町	<b>丁村名</b>				24.3.31	23.3.31	22.3.31	24.3.31	23.3.31	22.3.31	(km²)
和	歌	ļ	Ц	市	378,022	379,003	380,483	167,309	166,331	165,539	209.23
海	Ē	有		市	55,577	56,229	56,936	22,469	22,433	22,402	101.19
橋	Z	Þ		市	66,996	67,529	67,985	26,392	26,196	25,960	130.31
有	В	В		市	31,145	31,407	31,811	11,738	11,641	11,575	36.92
御	ţ	方		市	25,551	25,772	25,932	10,556	10,527	10,458	43.93
田	ï	<u></u>		市	80,475	81,191	81,938	35,479	35,419	35,351	1,026.77
新	E	Ì		市	31,769	32,124	32,380	15,770	15,819	15,863	255.43
紀	の	J		市	67,195	67,723	68,247	25,624	25,465	25,237	228.24
岩	Н	L		市	52,929	52,761	52,441	20,928	20,626	20,294	38.50
市				計	789,659	793,739	798,153	336,265	334,457	332,679	2,070.52
紀	美	E	野	町	10,454	10,699	10,914	4,592	4,622	4,625	128.31
か	つら	ò	ぎ	町	18,567	18,741	19,065	7,193	7,176	7,139	151.73
九	度	ļ	Щ	町	5,048	5,136	5,217	1,970	1,986	1,991	44.12
高	里	Ţ		町	3,679	3,797	3,886	1,847	1,888	1,924	137.08
湯	ž	戋		町	13,543	13,701	13,887	5,673	5,694	5,693	20.80
広	J			町	7,743	7,844	7,874	2,775	2,761	2,740	65.31
有	田	J	Ш	町	27,751	28,014	28,284	10,122	10,057	9,985	351.77
美	)	Ę		町	8,013	8,111	8,196	3,201	3,223	3,223	12.79
日	Ę	高		町	7,809	7,815	7,786	2,910	2,853	2,807	46.42
由	Ē	良		町	6,640	6,788	6,918	2,619	2,631	2,644	30.74
印	Ē	有		町	9,065	9,163	9,244	3,258	3,235	3,215	113.63
み	な	,	べ	町	14,036	14,217	14,328	4,738	4,738	4,725	120.26
日	高	J	Ш	町	10,794	10,891	11,031	4,157	4,135	4,115	331.65
白	沙	Ę		町	23,206	23,418	23,600	11,148	11,092	11,049	201.04
上	富	ŀ	Ħ	町	15,201	15,196	15,239	6,327	6,220	6,210	57.49
す	ż	ō	74	町	4,764	4,876	4,989	2,336	2,367	2,391	174.71
那	智朋	券	浦	町	17,160	17,499	17,745	8,346	8,423	8,462	183.45
太	片	也		町	3,406	3,428	3,491	1,654	1,644	1,637	5.96
古	座	J	Ш	町	3,162	3,236	3,298	1,613	1,638	1,663	294.52
北	Ц	Ц		村	489	496	504	273	278	281	48.21
串	Z	k		町	18,479	18,808	19,130	9,107	9,142	9,191	135.78
町	<b></b>	寸		計	229,009	231,874	234,626	95,859	95,803	95,710	2,655.77
県				計	1,018,668	1,025,613	1,032,779	432,124	430,260	428,389	4,726.29

<sup>(</sup>注) 面積欄の新宮市と那智勝浦町、日高町と由良町、古座川町と串本町については境界未定のため、23年度交付税算定に用いた数値を各市町村の面積としている。

		区分			産業就業者	 数及び構		2年国勢	調査)(人•%	6)	
市田	J村名		第1次原	産業	第2次	産業	第3次	産業	分類不能	の産業	合 計
和	歌山	市	3,201	2.0	37,197	22.8	113,037	69.4	9,490	5.8	162,925
海	南	市	2,458	10.2	6,433	26.6	15,223	62.8	111	0.5	24,225
橋	本	市	1,752	5.8	6,340	21.0	21,502	71.3	585	1.9	30,179
有	田	市	2,224	15.8	4,075	29.0	7,555	53.8	196	1.4	14,050
御	坊	市	1,444	12.8	2,359	20.9	7,333	65.0	141	1.3	11,277
田	辺	市	4,807	13.1	6,917	18.8	24,408	66.4	613	1.7	36,745
新	宮	市	322	2.4	2,128	16.1	10,399	78.6	386	2.9	13,235
紀	o JII	市	5,893	18.8	6,704	21.3	18,414	58.6	417	1.3	31,428
岩	出	市	761	3.2	5,416	23.0	16,294	69.3	1,036	4.4	23,507
市		計	22,862	6.6	77,569	22.3	234,165	67.4	12,975	3.7	347,571
紀	美 野	町	628	13.2	1,340	28.3	2,771	58.4	4	0.1	4,743
か	つらも	ぎ町	2,208	24.8	1,888	21.2	4,762	53.4	63	0.7	8,921
九	度 山	町	538	23.1	476	20.5	1,304	56.1	8	0.3	2,326
高	野	町	99	5.0	269	13.5	1,617	81.3	4	0.2	1,989
湯	浅	町	1,005	16.2	1,438	23.2	3,711	59.8	50	0.8	6,204
広	JII	町	867	24.1	809	22.5	1,841	51.3	74	2.1	3,591
有	田川	町	4,059	29.7	2,636	19.3	6,817	49.9	159	1.2	13,671
美	浜	町	255	7.4	690	20.0	2,486	72.0	23	0.7	3,454
日	高	町	585	17.2	714	21.0	2,104	61.7	5	0.2	3,408
由	良	町	459	15.6	741	25.2	1,723	58.7	14	0.5	2,937
印	南	町	1,477	34.1	855	19.8	1,985	45.9	10	0.2	4,327
み	なべ	町	2,834	38.8	1,508	20.6	2,956	40.4	16	0.2	7,314
日	高川	町	1,296	25.9	1,027	20.5	2,601	52.0	78	1.6	5,002
白	浜	町	653	6.5	1,728	17.2	7,639	76.1	25	0.3	10,045
上	富田	町	541	8.1	1,485	22.2	4,585	68.6	75	1.1	6,686
す	さみ	町	248	12.9	392	20.4	1,276	66.5	4	0.2	1,920
那	智 勝 🥻	甫町	458	6.3	983	13.6	5,779	79.7	28	0.4	7,248
太	地	町	99	7.3	183	13.5	1,072	79.2	0	0.0	1,354
古	座川	町	137	12.1	174	15.4	806	71.3	14	1.2	1,131
北	山	村	13	8.2	28	17.6	118	74.2	0	0.0	159
串	本	町	602	8.6	883	12.7	5,432	78.0	51	0.7	6,968
町	村	計	19,061	18.4	20,247	19.6	63,385	61.3	705	0.7	103,398
県		計	41,923	9.3	97,816	21.7	297,550	66.0	13,680	3.0	450,969

<sup>(</sup>注) 橋本市、紀の川市、紀美野町、有田川町、白浜町の人口・世帯数はそれぞれ合併前の市町村の単純合算値である。

区分					ţ	也域指定等 <i>0</i>	)状況			平成24年3	月31日現在
		低開	振興	都市	公害	近台	<b>後圏</b>	過疎	辺地を	半島	特定
	類型	発地	山村	計画	防止	都市開発	保全		有する	振興	農山村
市町村名		域	地域	区域	地域	区域	区域	地域	市町村	地域	地域
和歌山市	中核市			0	0	0	0				
海 南 市	<b>I</b> I −1			0		0			0	0	0
橋本市	<b>I</b> I −1			0		0	0		0	0	0
有 田 市	I -0			0		0				0	0
御坊市	I -1			0		0				0	0
田 辺 市	<b>I</b> I −1	0	0	0			0	0	0	0	0
新 宮 市	I -1	0	0	0			0	0	0	0	0
紀の川市	<b>I</b> I −1		0	0		0	0		0	0	0
岩出市	<b>I</b> I −1			0		0	0		0	0	
市計		2	3	9	1	7	6	2	6	8	7
紀美野町	Ⅲ-2		0					0	0	0	0
かつらぎ町	IV-0		0	0		0	0	0	0	0	0
九度山町	I -0			0		0		0	0	0	0
高 野 町	I -2		0	0			0	0	0	0	0
湯 浅 町	Ⅲ-2			0		0				0	0
広 川 町	П −0					0			0	0	0
有 田 川 町	V-0		0	0		0	0	0	0	0	0
美 浜 町	П−2			0		0				0	
日 高 町	Ⅱ -2					0			0	0	
由 良 町	П−2			0		0		0		0	0
印 南 町	П −0	0	0						0	0	0
みなべ町	ш-0	0	0	0			0		0	0	0
日高川町	Ⅲ-0		0			0		0	0	0	0
白 浜 町	V-2		0	0			0	0	0	0	0
上富田町	Ⅲ-2	0	0	0					0	0	0
すさみ町	I -2		0	0			0	0	0	0	0
那智勝浦町	IV-2	0	0	0			0	0	0	0	0
太 地 町	I -2	0		0			0	0		0	
古座川町	I -2	0	0					0	0	0	0
北 山 村	I -2		0				0	0	0	0	0
串 本 町	IV-2	0	0	0			0	0	0	0	0
町 村 計		7	14	14	0	9	10	14	17	21	18
県 計		9	17	23	1	16	16	16	23	29	25

※低開発地域・・・・・・・低開発地域工業開発促進法第2条第1項の規定により指定された地域を有する市町村。

- ※振興山村地域……山村振興法第7条第1項の規定により指定された地域を有する市町村。
- ※都市計画区域……都市計画法第5条の規定により指定された地域を有する市町村。
- ※公害防止地域……環境基本法第17条の規定による公害防止計画策定地域を有する市町村。
- ※近畿圏・・・・・・近畿圏整備法第2条第3項及び同法施行令第1条、同法第11条、第12条又は第14条の規定により指定された地域を有する市町村。
- ※過疎地域……過疎地域自立促進特別措置法第2条第2項の規定により公示された市町村。
- ※辺地を有する市町村……辺地に係る公共的施設の総合整備のための財政上の特別措置等に関する法律第2条第1項に定める地域を有する市町村。
- ※半島振興地域……半島振興法第2条第1項により指定された区域に属する市町村。
- ※特定農山村地域……特定農山村地域における農林業等の活性化のための基盤整備の促進に関する法律第2条第4項の規定に基づき公示された地域の市町村

第2表 決算状況総括表

実質単年度 収支	(F)+(G)+(H)-(I) (J)	1,210,830	1,879,698	3,090,528	0	0	0	1,210,830	1,879,698	3,090,528
積立金取崩額	(1)	605,074	1,572,954	2,178,028	0	0	0	605,074	1,572,954	2,178,028
繰上 貸還額	Ĵ	153,522	528,907	682,429	0	0	0	153,522	528,907	682,429
積立金	(9)	1,778,149	2,989,475	4,767,624	0	0	0	1,778,149	2,989,475	4,767,624
単年度収支	( <del>L</del> )	▲ 115,767	▲ 65,730	▲ 181,497	0	0	0	▲ 115,767	▲ 65,730	▲ 181,497
実質収支	(C) – (D) (E)	5,125,882	4,865,128	9,991,010	0	0	0	5,125,882	4,865,128	9,991,010
翌年度へ繰り越す	くき (D)	2,356,653	1,393,471	3,750,124	0	0	0	2,356,653	1,393,471	3,750,124
歲入歲出 差引額	(A) – (B) (C)	7,482,535	6,258,599	13,741,134	0	0	0	7,482,535	6,258,599	13,741,134
田	(B)	320,793,353	137,722,955	458,516,308	0	0	0	320,793,353	137,722,955	458,516,308
操	<u>(4)</u>	328,275,888	143,981,554	472,257,442	0	0	0	328,275,888	143,981,554	472,257,442
田戈	体教	6	21	30	0	0	0	6	21	30
1	r N	<del> C</del>	即村	市	Æ	即本	盂	<del>L</del>	即村	市
	Я	₽	. 田州	€	帐	団化	€		市	

第3表 年度別決算対比表

	平成23年度	年度	平成22年度	東	平成21年度	年度	平成20年度	年度	平成19年	丰度	平成18年度	年度	平成17年度	F度	平成16年月	F 度	平成15年度	年度	平成14年度	年度	平成13年度	鹿
	決算額	対前 年度 増減率	決算額	对前年度 増減率	決算額	対前年度 増減率	決算額	対前年度 増減率	決算額	対前年度 増減率	決算額	対町年度 増減率	決算額	对前年度 墙減舉	決算額	対前年度 増減率	決算額	对前年度 增減率	決算額	対前年度 増減率	米質器	対前年度 増減率
<del>L</del>	328,275,888	1.2	324,345,257	▲ 1.0	327,527,056	8.5	301,786,344	0.3	300,743,719	3.4	290,757,061	▶ 4.4	304,280,841	0.5	302,861,198	9.0 ▼	304,818,345	▶ 6.4	325,813,582	0.3	324,955,880	0.0
町村	t 143,981,554	▶ 1.4	146,040,089	2.1	143,065,488	12.9	126,716,665	▶ 2.0	129,245,670	0.3	128,916,279	▲ 4.2	134,566,619	▲ 2.5	138,042,718	▲ 3.7	143,364,246	▲ 2.2	146,646,254	▲ 2.0	149,636,269	▲ 3.5
<del>+</del>	472,257,442	6.0	470,385,346	0.0	470,592,544	8.6	428,503,009	▶ 0.3	429,989,389	2.5	419,673,340	▶ 4.4	438,847,460	▶ 0.5	440,903,916	▶ 1.6	448,182,591	▲ 5.1	472,459,836	▶ 0.4	474,592,149	▲ 1.1
#	320,793,353	1.1	317,339,373	▲ 1.2	321,219,697	8.7	295,459,171	9.0 ▼	297,128,562	4.3	284,841,706	▶ 5.0	299,880,208	▲ 0.1	300,059,741	0.7	297,868,941	₹ 6.7	319,207,457	0.8	316,710,634	9.0
古本	137,722,955	▲ 1.5	139,823,453	1.9	137,171,715	12.8	121,586,423	▶ 3.0	125,369,439	0.4	124,916,204	▶ 3.5	129,491,734	▶ 3.1	133,693,925	▶ 3.6	138,743,235	▶ 2.1	141,790,420	▶ 1.9	144,474,522	▲ 3.2
市	458,516,308	0.3	457,162,826	▶ 0.3	458,391,412	6.6	417,045,594	▶ 1.3	422,498,001	3.1	409,757,910	▶ 4.6	429,371,942	▶ 1.0	433,753,666	₹ 0.7	436,612,176	▶ 5.3	460,997,877	0:0	461,185,156	▲ 0.7
Æ	7,482,535	8.9	7,005,884	11.1	6,307,359	▶ 0.3	6,327,173	75.0	3,615,157	▲ 38.9	5,915,355	34.4	4,400,633	57.1	2,801,457	₹ 59.7	6,949,404	5.2	6,606,125	19.9	8,245,246	▲ 16.6
古	4 6,258,599	0.7	6,216,636	5.5	5,893,773	14.9	5,130,242	32.4	3,876,231	▶ 3.1	4,000,075	▲ 21.2	5,074,885	16.7	4,348,793	▶ 5.9	4,621,011	▶ 4.8	4,855,834	▶ 5.9	5,161,747	▶ 9.5
市	13,741,134	3.9	13,222,520	8.4	12,201,132	6.5	11,457,415	52.9	7,491,388	▲ 24.4	9,915,430	4.6	9,475,518	32.5	7,150,250	▲ 38.2	11,570,415	0.9	11,461,959	▲ 14.5	13,406,993	▲ 14.0
<del> C</del>	5,125,882	▲ 2.9	5,278,515	16.2	4,543,618	▶ 0.8	4,581,892	54.8	2,960,259	▲ 37.3	4,721,012	48.2	3,185,191	160.7	1,221,954	▶ 70.1	4,088,596	3.4	3,952,531	▲ 15.7	4,690,337	▲ 19.6
草	4,865,128	▲ 1.3	4,930,858	12.9	4,369,193	29.6	3,371,037	15.5	2,918,077	▶ 14.1	3,398,007	▶ 10.3	3,787,750	19.7	3,163,250	2.4	3,090,115	0.9 ▼	3,287,042	▶ 3.8	3,418,360	▶ 13.8
÷π	9,991,010	▲ 2.1	10,209,373	14.5	8,912,811	12.1	7,952,929	35.3	5,878,336	▲ 27.6	8,119,019	16.4	6,972,941	59.0	4,385,204	▲ 38.9	7,178,711	▶ 0.8	7,239,573	▲ 10.7	8,108,697	▲ 17.3
<del> C</del>	1,210,830	▶ 83.5	7,327,766	379.6	1,527,793	▶ 57.4	3,589,322	1,537.7	▲ 249,662	▲ 107.8	3,206,727	208.3	▲ 2,959,757	34.8	<b>▲</b> 4,541,513	▶ 69.3	▲ 2,682,941	▲ 227.5	▲ 819,200	36.1	▲ 1,282,433	▲ 124.0
即村	1,879,698	▲ 72.4	6,820,682	112.3	3,212,360	308.5	786,376	95.9	401,413	30,683.2	1,304	▲ 98.7	98,059	105.7	▲ 1,728,424	▲ 75.7	▲ 983,720	27.6	▲ 1,359,171	▲ 672.6	237,389	▲ 94.6
<del>+</del>	3,090,528	▲ 78.2	14,148,448	198.5	4,740,153	8.3	4,375,698	2,783.5	151,751	▲ 95.3	3,208,031	212.1	▲ 2,861,698	54.4	▲ 6,269,937	▲ 71.0	▲ 3,666,661	▶ 68.3	▲ 2,178,371	▲ 108.4	▲ 1,045,044	▲ 110.7

第4表 平成23年度,平成22年度 歲入対比表

(a) (c)-(d) (A) (e) (B) (F) (B) (F) (B) (B) (F) (B) (C)-(d) (A) (B) (C)-(d) (B) (B) (B) (B) (B) (B) (B) (B) (B) (B
15.8 0.4 128.881,315 27.3 1 1 1 1 1 1 1 1 1 1 1 1 1 1 1 1 1 1 1
0.7 0.0 0.7 0.0 0.1 0.0 0.1 0.0 0.1 0.0 0.1 0.0 0.1 0.0 0.1 0.0 0.1 0.0 0.1 0.0 0.2 0.2 0.2 0.2 0.2 0.2 0.2 0.2 0.2
0.7
7,96
0.3 660 0.1 177 2.9 2,318 4.1 5,69
212.910 0.1 4,111,499 2.9 5,935,013 4.1
0.8 0.5
1.9 5,709,359 1.8

第5表 歲出性質別·目的別一覧表

41	80, 838, 552	56, 362, 811	981, 109	80, 301, 354	35, 495, 917	58, 084, 289	897, 780	0	58, 001, 925	11, 996, 312	1, 504, 080	10, 406, 352	645, 827	0	458, 516, 308
	- 80, 8	- 56,3	3, 6	80,	- 35, 4	- 58, (	8,			- 11,6			52,		0 458, 5
前年度繰上 充用費	'	'			'	'	1		ı		1	1	ı	0	0
諸支出費	0	0	ı	ı	0	81, 205	ı	ı	ı	0	0	0	0	ı	81, 205
公債費	1	52	ı	ı	630	ı	ı	ı	58, 001, 925	ı	-	-	I	ı	58, 002, 607
災害復旧費	1	ı	ı	ı	0	ı	8, 897, 780	ı	ı	ı	-	-	I	ı	8, 897, 780
教育費	11, 352, 299	12, 982, 755	581, 462	1, 197, 591	1, 382, 157	17, 288, 175	I	ı	I	420, 058	0	58, 072	1, 830	I	45, 264, 399
消防費	9, 983, 017	1, 593, 359	51, 313	I	4, 602, 809	2, 384, 697	I	I	I	163, 462	0	0	3,811	I	18, 782, 468
土木費	4, 580, 419	2, 267, 228	2, 015, 995	ı	1, 166, 070	18, 814, 685	ı	ı	ı	186, 848	0	4, 700, 000	11, 336, 616	ı	45, 067, 861
商工費	1, 530, 930	1, 210, 308	77, 998	ı	1, 747, 703	1, 446, 291	ı	ı	ı	38, 612	5, 000	3, 289, 990	257, 116	ı	9, 603, 948
農林水産業費	2, 919, 439	1, 797, 435	200, 724	ı	2, 888, 511	6, 043, 400	I	ı	ı	15, 162	09	0	1, 710, 077	ı	15, 574, 808
労働費	67, 880	2, 484, 725	735	ı	122, 253	78, 982	ı	0	ı	509	0	25, 000	28, 181	ı	2, 808, 265
衛生費	7, 707, 757	15, 185, 984	764, 060	202, 903	15, 786, 690	3, 052, 285	ı	ı	ı	100, 574	1, 499, 020	1, 000, 000	1, 800, 124	ı	47, 099, 397
民生費	13, 130, 954	7, 485, 031	136, 675	78, 900, 860	4, 364, 705	5, 023, 447	ı	ı	ı	33, 383	0	182, 290	37, 439, 706	ı	146, 697, 051
総務費	24, 959, 056	11, 137, 237	152, 144	ı	3, 291, 112	3, 868, 630	ı	ı	ı	11, 037, 704	0	1, 151, 000	68, 366	ı	55, 665, 249
議会費	4, 606, 801	218, 697	8	ı	143, 277	2, 492	ı	ı	ı	0	0	-	ı	ı	4, 971, 270
目的別	件費	件費	補修費	即費	費等	業 顧 改 費	業 0 一 一 一 一 一	*************************************	債費	台	資 及 登 金	4	祖	瀬 禁 十 半 半 半 半 半 半 半 十 半 十 半 十 半 十 半 十 半 十	<b>計</b> 本
性質別	* \	松	維持	共	輔	押事	※ 等 ===================================	朱事業	≉	積	投出資	<b>₹</b> ≡(	徽	神 年	¢п

第6表 平成23年度,平成22年度 歲出目的別対比表

			+					‡				"	15 井 占 井			· · · · · · · · · · · · · · · · · · ·	
中国个河			- 1	Ì				ш] √л					T 때] 수일 류T				
年度別	平成23年度	度	平成22年度		構成比	平成23年度	中文	平成22年度	本人	構成比	平成23年度	承	平成22年度	本文	構成比	差引	増減率
区分	決算額	構成比	決算額	بد	比較	決算額	構成比	決算額	構成比	比較	決算額	構成比	決算額	構成比	比較	(A)—(B)	(C)/(B)
	L C C C C C C C C C C C C C C C C C C C	(a)			(a)-(b)	L	(0)		(a)	(c)-(d)	(A)	(e)	(B)	(+)	(e)-(t)	(0)	x   100
	3,067,535	0.1	2,356,139	0.7	0.3	1,903,735	4.	1,446,647	0.1	0.4	4,971,270	=	3,802,786	8.0	0.3	1,168,484	30.7
	33,247,510	10.4	36,341,561	11.5	<b>A</b> 1.1	22,417,739	16.3	24,720,757	17.7	▶1.4	55,665,249	12.1	61,062,318	13.4	▶1.3	<b>▲</b> 5,397,069	▶8.8
	114,568,602	35.7	109,293,459	34.4	1.3	32,128,449	23.3	29,849,822	21.3	2.0	146,697,051	32.0	139,143,281	30.4	1.6	7,553,770	5.4
	31,762,620	6.6	29,443,142	9.3	9:0	15,336,777	11.1	13,536,067	9.7	1.4	47,099,397	10.3	42,979,209	9.4	6:0	4,120,188	9.6
	1,652,818	0.5	1,184,613	0.4	0.1	1,155,447	0.8	1,259,866	0.0	▲0.1	2,808,265	9.0	2,444,479	0.5	0.1	363,786	14.9
	6,907,052	2.2	7,454,522	2.3	₹0.1	8,667,756	6.3	10,474,057	7.5	▲1.2	15,574,808	3.4	17,928,579	3.9	▲0.5	<b>A</b> 2,353,771	▲13.1
	7,302,404	2.3	6,254,394	2.0	0.3	2,301,544	1.7	2,452,863	1.8	▲0.1	9,603,948	2.1	8,707,257	1.9	0.2	896,691	10.3
	36,010,416	11.2	40,068,498	12.6	▶1.4	9,057,445	9.9	11,569,791	8.3	▲1.7	45,067,861	9.8	51,638,289	11.3	▲1.5	<b>▲</b> 6,570,428	▲12.7
	12,048,899	3.8	10,875,336	3.4	0.4	6,733,569	4.9	6,431,982	4.6	0.3	18,782,468	4.1	17,307,318	3.8	0.3	1,475,150	8.5
	31,561,764	9.8	32,362,268	10.2	▶0.4	13,702,635	6.6	17,315,809	12.4	▲2.5	45,264,399	6.6	49,678,077	10.9	▶1.0	<b>▲</b> 4,413,678	▶8.9
	3,969,151	1.2	940,499	0.3	6:0	4,928,629	3.6	498,096	0.4	3.2	8,897,780	1.9	1,438,595	0.3	1.6	7,459,185	518.5
	38,613,377	12.0	40,653,212	12.8	▶0.8	19,389,230	14.1	20,204,744	14.5	▶0.4	58,002,607	12.7	60,857,956	13.3	₹0.6	<b>▲</b> 2,855,349	▲4.7
	81,205	0.0	111,730	0:0	0.0	0	0:0	0	0.0	0:0	81,205	0:0	111,730	0.0	0.0	▲30,525	▲27.3
	0	0.0	0	0.0	0:0	0	0.0	62,952	0.0	0.0	0	0.0	62,952	0.0	0.0	▲62,952	▲100.0
	320,793,353	100.0	317,339,373	100.0	0:0	137,722,955	100.0	139,823,453	100.0	0.0	458,516,308	100.0	457,162,826	100.0	0:0	1,353,482	0.3
l																	

第7表 歳出性質別財源内訳表

		財源	内訳	ᄯ	ш		. =		7 4	= ##	τ <del>ο</del> 5	歳	計	剰	余	金	<u></u>	7	<u>~</u>	=1	F	<b>康士</b>	ь Д	ıp	<del>_</del> +	111		使	用	<del></del>
性質別			_	成	出	Ê	ì	成	人士	百	垻日	引 経	に上	笠充	年用	度 金	成	^	台	計	国	庫支出	古 金	宗	文	出	金	使手	数	
工具加			市		57,	425	5, 233	3				1										314	, 510		1,	378	, 557		2, 38	30, 69
人	件	費	町村				3, 319	+														109	, 449				, 299	+	68	37, 05
			計		80,	838	3, 552	2														423	, 959		1,	794	, 856	;	3, 06	67, 74
			市		36,	251	, 351															1, 144	, 325		4,	088	, 624		2, 98	39, 85
物	件	費	町村		20,	111	, 460	)														945	, 906		2,	629	, 800		1, 21	16, 96
			計		56,	362	2, 811															2, 090	, 231		6,	718	, 424		4, 20	06, 82
			市		3,	109	, 308	3														20	, 273			8	, 871		36	62, 55
維持	補 修	費	町村			871	, 801															4	, 350			5	, 757		12	26, 27
			計		3,	981	, 109	)														24	, 623			14	, 628	3	48	38, 83
			市		69,	454	1, 559	)														37, 866	, 383		7,	682	, 710	)	17	78, 10
扶	助	費	町村		10,	846	6, 795	5														5, 005	, 636		2,	263	, 720	)	-	5, 88
			計		80,	301	, 354	ļ														42, 872	, 019		9,	946	, 430	)	18	33, 99
			市		20,	375	5, 231															320	, 644		1,	146	, 242	2	41	11, 63
補助	」費	等	町村		15,	120	), 686	6														66	, 011		1,	147	, 367		2	26, 45
			計		35,	495	5, 917	7														386	, 655		2,	293	, 609		43	38, 08
₩ <b>`</b> ₹	; z <del>.,</del>	≞π	市		37,	565	5, 824	ļ														6, 229	, 078		2,	218	, 298			
	建 業	設 費	町村		20,	518	3, 465	5										-				3, 253	, 214		2,	285	, 355		8	32, 93
			計		58,	084	1, 289	)														9, 482	, 292		4,	503	, 653		8	32, 93
<b>《《 宝</b>	後	10	市		3,	969	), 151															699	, 347			215	, 482	2		
災害事	r 1反 業	費	町村		4,	928	3, 629	)														1, 639	, 896				, 514	1		39
			計		8,	897	7, 780	)														2, 339	, 243			707	, 996	i		39
失 業	. 対	笙	市				(	)															0	-			(	-		
事	業	費	町村				(	)															0	-			(	)		
			計				(	1				$\perp$											0	-			(	+		
			市				3, 336	+-															0	-			, 735	+		05, 27
公	債	費	町村				3, 589	+-															0	-			, 979	+		55, 04
			計				, 925	+				$\perp$				_							0	_			, 714	-		60, 32
			市				), 726	+-															0			9	, 856	+		8, 45
積	$\dot{\underline{v}}$	金	町村				5, 586	+-															, 706				(	-		33, 47
			計		11,		312	+				$\perp$											, 706			9	, 856	-		41, 92
投資	<b></b>	7 Ñ	市				), 683	+														6	, 420				(	-		
	資	金	町村				1, 397	+				-											0				(	-		
			計				1, 080	-				+				_							, 420				(	-		
44	<b>/</b> _	_	市				3, 065	+				-										31	, 200			10	(	+		
貸	付	金	町村				3, 287	+				-										0.1	0	-			, 600	+		
			計				352	+				+				-							, 200	_	2		, 600	+		
<b>4</b> ₽	ш	_	市				, 886	+				-											, 259	_			, 644	+		
繰	出	金	町村				941	+				-											, 139	-			, 686 , 330	+		
			計		IJΖ,	040	5, 827 (	+				+				$\dashv$						591	, 398		٥,	212	, აა	+		
前年	度 繰	上	市				(	+				-																-		
充	用	金	町村				(	+				+											_							
			計		330	703	353	1				+				$\dashv$						47, 061	120		20	616	, 019		6 6'	36, 57
歳出	. 🛆	<del>=</del> +	市	-			2, 955	+				+										11, 194		-			, 013	+		34, 48
/4X LL	1 口	П	町村	_			., 308 6, 308	+														58, 255		-			, 077	+		71, 06
			計	<u> </u>	+50,	310	, 300	1				0				$\dashv$						1, 835		_	01,		, 194	-		49, 17
歳入			市四井									0				$\dashv$					$\vdash$	1, 823		-			, 192 , 952	+		79, 57
項	目	計	町村					$\vdash$				0				-						3, 658		-			, 332 , 146	+		28, 74
,·	<b>T.I.</b> ^	^	計士					+				+		7 1	82, 5	535					$\vdash$	5, 000	0	-		-TU I	, 140	+		_0, /4
歳計 又は	剰 余 翌 年	金度	市四井									+			58, 5	-					$\vdash$		0	-				1		
繰上			町村									+		_	41,	-+							0	-				-		
			計士					+				+	- 1	J, 1	т1,	. 0 1	3	28, 2	75	888	$\vdash$	48, 897		-	20	888	, 213	1	6 91	35, 74
歳入	合	計	市町牡					$\vdash$				+				-		43, 9			-	13, 017		-			, 029	+		14, 05
/954	. ப		町村					$\vdash$				+				-		72, 2				61, 914		-			, 023 , 242	+		99, 80
			計	<u> </u>								_1_					4	14, 4	υI, '	т+4	<u> </u>	υι, 514	, 004		υI,	, 00	, 444	1	9,45	٠٠, ٥١

																					(半	.位:十円、%)
分負寄	担 担 附	金金金	財	産	収	入	繰	入		金	諸	収	入	繰	越	金	地	方	債	税 等 (一般財源等)	一充	般財源等 当比率
_	450,					0			2, 5	16		525,	387			0	1	, 056,	600	51, 316, 841		24. 5
	353,	297				240				0		99,	619			150		13,	190	21, 734, 022		22. 4
	803,	425				240			2, 5	16		625,	006			150	1	, 069,	790	73, 050, 863		23. 9
	587,	509			84,	238		1	11, 5	05	1,	, 253,	371		112,	450		306,	292	25, 573, 184		12. 2
	291,	527			41,	163		1	50, 1	87		567,		-	41,	479		548,		13, 678, 289		14. 1
	879,	_		1	125,	401		2	61, 6	-	1,	, 820,		-	153,	929		855,	208	39, 251, 473		12. 8
		179				78				83			905	_	97,			14,	236	2, 600, 052		1. 2
		267				0			2, 3	-			858	-		174			0	706, 794		0. 7
		446				78			3, 3	-			763	-	101,				236	3, 306, 846		1.1
	1, 878,					966			90, 2	-			099	-		0			281	21, 351, 567		10. 2
	153,					0				13			738			0		147,		3, 253, 815		3. 4
	2, 031,	_				966			90, 6	-		417,		H	7	0 810		152,		24, 605, 382		8.0
	95,	428			0	302			:63, 9 :80, 5	-		181, 312,		+		007		542, 239,		17, 445, 218 12, 934, 101		13. 4
	150,					920			.80, 3 i44, 4	-		494,		-	16,			782,		30, 379, 319		9. 9
	130,	_				607			79. 3	-		300,		-	998,			, 187,		9, 606, 294		4. 6
		326				526			201, 7			116,		-	393,			, 520,		6, 553, 343		6.8
	220.					133			81, 1	-		416,		+	1, 392,		_	, 708,		16, 159, 637		5. 3
		994			07,	0		1,0	01, 1	0			362	-	35,			974,		1, 979, 858		0.9
		980				0			39, 3	_			149	-		173		962,		1, 698, 287		1.8
	124,					0			39, 3	-			511		35,			, 937,		3, 678, 145		1. 2
		0				0				0			0			0			0	0		0.0
		0				0				0			0			0			0	0		0.0
		0				0				0			0			0			0	0		0.0
		162				0			25, 0	58		312,	811			0			-	37, 956, 293		18. 1
	5,	476			1,	621		1	72, 2	89		203,	629			0			-	18, 746, 550		19. 4
	5,	638			1,	621		1	97, 3	47		516,	440			0			-	56, 702, 843		18. 5
	35,	865			76,	022		2	90, 3	40		9,	808			0			0	5, 390, 380		2. 6
	104,	274			91,	953		8	17, 6	58		129,	886			0		525,	000	4, 465, 638		4. 6
	140,	139		1	167,	975		1, 1	07, 9	98		139,	694			0		525,	000	9, 856, 018		3. 2
		0				0				0			0			24		585,	900	347, 339		0. 2
		0				0				0			0			0		362,	000	202, 397		0. 2
		0				0				0			0	-		24		947,		549, 736		0. 2
		0				0				53		, 248,		_	18,	653			0	, ,		0.8
		0				0			7, 7	-		, 213,		+		0			0		_	0. 1
		0				0			7, 8	-	8,	, 461,		-	18,				0	1, 867, 308	_	0.6
	2	0				232			54, 7			- 1	250	+		0			500	33, 872, 216	<del>                                     </del>	16. 2
		416				324			39, 8				516	1		0			800	12, 777, 215		13. 2
	٥,	416			١٥,	556			94, 6	3U _		Ι,	766			0		19,	300	46, 649, 431 0		15. 2
										$\equiv$						_				0		0.0
		_														_			_	0		0.0
	3, 199,	221			180	761		1 7	18, 9	21	10	, 240,	969		1, 270,	290	20	, 674,	271	209, 194, 285		100. 0
	1, 160,					129			11, 9	-		, 240, , 713,		1	448,			, 337,		96, 862, 716	<del>                                     </del>	100. 0
	4, 360,					890			30, 9	-		, 954,		1	1, 718,			, 012,		306, 057, 001		100. 0
		296				004			83, 1	-		, 522,		-	5, 091,		_	, 000,		<b>▲</b> 28, 471, 584		
	100,					497			44, 1	-		819,		1	5, 486,			, 310,		<b>▲</b> 16, 327, 369		
	139,					501			27, 3		4,	, 342,		1	10, 578,			, 310,		<b>4</b> 4, 798, 953		
		0				0			76, 2	-			803	-		0	-		51	7, 283, 382	_	
	1,	135				0			55, 3				0			0			174	6, 201, 930	<del>                                     </del>	
	1,	135				0		2	31, 6	59		22,	803			0			225	13, 485, 312		
	3, 237,	517		1, 2	258,	765		4, 1	78, 3	81	13,	, 786,	767		6, 362,	018	34	, 675,	248	188, 006, 083		
	1, 262,	824		4	410,	626		4, 1	11, 4	99	3,	, 532,	842		5, 935,	013	15	, 647,	871	86, 737, 277		
	4, 500,	341		1, (	669,	391		8, 2	89, 8	80	17,	, 319,	609	L	12, 297,	031	50	, 323,	119	274, 743, 360		

前度率 12.1 0.3 🔺 12.6 盤 精成比 植成比 植滅 (単位:千円、 27.3 27.4 13.7 100.0 13.1 平成23年度 129, 577, 311 61, 914, 664 128, 881, 315 3, 839, 613 1, 544, 689 31, 700, 242 64, 476, 489 472, 257, 442 50, 323, 1 無 ▶ 4.9 ▶ 0.3 ▶ 3.3 ▲ 2.2 8.2 8.8 10.2 7.8 0.0 14.2 0.8 0.4 27.2 6.7 12.2 100.0 27.2 平成22年度 182 559 1, 768, 348 400 262 127, 916, 111 335 31, 743, 814 470, 385, 346 127, 720, 1 66, 632, 53, 168, 4 57, 532, 8 無 3, 903, ▶ 5.9 0.3 2. 4 71.8 16.5 22.3 4. 0.8 25.0 6.3 27.2 0.3 15.8 11.7 12.9 100.0 1年度 平成2 1, 633, 862 143 105 128, 139, 481 3, 993, 137 117, 610, 006 29, 460, 507 60, 523, 303 470, 592, 544 74, 223, 1 55, 009, 1 鰥 ▶ 3.1 ▲ 0.7 2.8 86. 7 13.6 ▲ 14.2 31.8 0.4 26.8 5.9 100.0 10.1 10.5 平成20年度 4, 237, 617 970, 739 503, 009 136, 173, 849 114, 857, 449 154 25, 281, 432 403 1, 628, 366 43, 194, 1 58, 159, 4 鰈 428, 振 医 形 4.6 60.4 0.2 ▲ 71.3 16.3 13. 2 30.6 11.4 15.8 100.0 19年度 25.3 4, 374, 798 平成1 , 766, 733 872, 113 429, 989, 389 108, 755, 526 42, 033, 915 25, 463, 154 48, 960, 627 67, 762, 523 鰈 131, . 法 法 ▶ 0.3 33. 2 20.2 ▶ 5.4 2.1 ▲ 4.4 0.7 春 20.9 14.3 ▶ 30.0 2.6 26.9 9.3 100.0 平成18年度 38, 965, 438 009, 294 419, 673, 340 3, 043, 585 112, 870, 312 25, 784, 171 42, 104, 650 59, 839, 909 11, 055, 981 麒 126, ▶ 8.3 33.0 0.0 ▶ 5.4 1.5 13.1 1.9 6 .0 25.8 8.9 6.2 100.0 28. 1 Ξ. 17.1 平成17年度 123, 391, 112 700 460 227 113, 155, 289 089 27, 266, 340 75, 029, 286 3, 847, 417 39, 221, ( 438, 847, 8, 300, 48, 636, 其 **▲** 1.2 47.2 15.3 11.7 機 構 成 比 植 相 格 4 6 .01 4.. 9.4 27.8 25.6 18.6 100.0 平成16年度 122, 480, 106 564 3,846,782 113, 034, 697 556 24, 117, 577 47, 923, 033 81, 812, 601 440, 903, 916 6, 242, 41, 446, 5 鰥 **张** ▶ 3.8 ₽ 1.8 ▲ 7.2 ▶ 4.3 5.0 7.3 14.7 ▶ 5.1 16.3 ▶ 0.9 0.9 9.4 12.6 26.2 5.9 27.7 100.0 平成15年度 020 117, 355, 650 56, 547, 228 , 182, 591 123, 936, 577 3, 972, 246 42, 313, 121 26, 564, 297 73, 252, 422 鰈 4, 241, 448, ▶ 3.3 ▲ 2.2 ▶ 3.5 ▶ 1.4 0 .0 ▲ 2.0 17.7 0.9 0.9 26.8 5.9 11.9 18.2 100.0 27.3 平成14年度 422, 895 56, 117, 561 459, 836 4, 037, 227 128, 784, 665 85, 862, 822 4,046,215 39, 416, 810 641 無 27, 771, 年度別歳入の推移 126, 472, 年度 地方特例交付金 地方譲与税 地方交付税 国庫支出金 県支出金 裁入総額 地方税 地方債 その街 第8表

第9表 年度別歳出(性質)の推移

##K	平成14年度	##K	##K	##K	計	計	平成15年度	東		平成16年度	年度	<u> </u>	平成17	7年度		平成1	成18年度		出	平成19年度	44		平成20年	東		平成21年	年 展		中	平成22年度		計	(単位:千円、平成23年度	(%) 単
	及	及			在 女	程 女	程 女	海	盤 機 及 大 格 人 社 格 人 社 格 人 法 格 ( 持 。 ( 持 。 ( 持 。 ( 持 。 ( 持 。 ( 持 。 ( 持 。 ( 持 。 ( 持 。 ( 持 。 ( 持 。 ( 持 。 ( 持 。 ( 持 。 ( 持 。 ( 持 。 ( 持 。 ( 持 。 ( 章 ( 是 ( 是 ( ) ( 是 ( ) ( ) ( ) ( ) ( ) ( )	表		- 1001	華	友出郷	振	算	推		無	[ 構 成 比			額構成	五 女件都 減			衣件郵		算	構成比	女年聖 減 前医率	歩	額構成上	女 世 演
#       \$\frac{1}{2}\$ \$\frac{1}	99.821.357 21.7 • 1.9 95.919,222 22.0 • 3.9 94,721,086 21.8 • 1.2	21.7 🔺 1.9 95.919,222 22.0 📥 3.9 94,721,086 21.8 📥 1.2	21.7 🔺 1.9 95.919,222 22.0 📥 3.9 94,721,086 21.8 📥 1.2	▲ 1,9 95,919,222 22.0 ▲ 3.9 94,721,086 21.8 ▲ 1.2	95.919,222 22.0 ▲ 3.9 94,721,086 21.8 ▲ 1.2	22.0 📥 3.9 94,721,086 21.8 📥 1.2	<b>▲</b> 3.9 94,721,086 21.8 <b>▲</b> 1.2	94, 721, 086 21.8 🔺 1.2	21.8 🔺 1.2	▶ 1.2	1. 2 94, 708, 237	8, 237	2	22. 1	0.0 90,2	232, 159	22.0	4.79	90, 064, 547	7 21.3	• 0	2 84, 946,	371 20.	4	5. 7 83, 890,	210	18.3	1. 2 80,	838, 552	17. 6	▶ 3.6	80, 838, 552	17.	0.0
(4)       339,036       10.8       0.9       49,811,405       11.4       ▲ 0.1       51,904,149       12.0       4.2       50,976,96	49,839,036 10.8 0.9 49,811,405 11.4 🕭 0.1 51,904,149 12.0 4.2	10.8 0.9 49.811,405 11.4 ▲ 0.1 51.904,149 12.0 4.2	10.8 0.9 49.811,405 11.4 ▲ 0.1 51.904,149 12.0 4.2	0.9 49.811,405 11.4 🕭 0.1 51.904,149 12.0 4.2	49,811,405 11.4 🕭 0.1 51,904,149 12.0 4.2	11.4 🕭 0.1 51,904,149 12.0 4.2	<b>▲</b> 0.1 51,904,149 12.0 4.2	51, 904, 149 12. 0 4. 2	12.0 4.2	4. 2		6, 95		11.9	1.8 47.2	290, 556	11.5	▲ 7.2 4	48, 061, 746	11. 4	1.6	46, 484,	339 11.	-	3.3 49,304,	758	10.8	6.1 56,	362, 811	12. 3	14.3	56, 362, 811	12.	3 0.
特補修費 (4,203,869) (0.9 ▲ 12.0 4,137,505 (0.9 ▲ 1.6 3,915,697) (0.9 ▲ 5.4 4,106,8	∰       4,203,869       0.9       12.0       4,137,505       0.9       16.6       3,915,697       0.9       5.4       4,106	203.869 0.9 \$\rightarrow\$ 12.0 4.137.505 0.9 \$\rightarrow\$ 1.6 3.915.697 0.9 \$\rightarrow\$ 5.4 4.106	0.9 🔺 12.0 4,137,505 0.9 🛣 1.6 3,915,697 0.9 🛣 5.4 4,106	▲ 12.0 4,137,505 0.9 ▲ 1.6 3,915,697 0.9 ▲ 5.4 4,106	4,137,505 0.9 <b>A</b> 1.6 3,915,697 0.9 <b>A</b> 5.4 4,106	0.9 🕭 1.6 3.915,697 0.9 🚵 5.4 4,106.	▲ 1.6 3,915,697 0.9 ▲ 5.4 4,106.	3,915,697 0.9 🕭 5.4 4,106.	0.9 🕭 5.4 4,106,	▶ 5.4 4,106,	4, 106,	ω,	391	1. 0	4.9 3,6	632, 189	0.9	11.6	3, 547, 662	0.8	<b>▲</b> 2.	3 3, 587, 8	862	0.9	1.1 4,088,	3, 352	6.0	13.9 3, 9	981, 109	0.9	▲ 2.6	3, 981, 109	0	9 0.0
助 費 41,384,698 9.0 7.5 47,528,635 10.9 14,8 50,645,314 11.7 6,6 52,159,22	41,384,698 9.0 7.5 47,528,635 10.9 14,8 50,645,314 11.7 6.6	99.0 7.5 47.528.635 10.9 14.8 50.645,314 11.7 6.6	9.0 7.5 47.528 635 10.9 14.8 50.645,314 11.7 6.6	7.5 47.528.635 10.9 14.8 50.645.314 11.7 6.6	47,528,635 10.9 14.8 50,645,314 11.7 6.6	635 10.9 14.8 50.645.314 11.7 6.6	14.8 50,645,314 11.7 6.6	50, 645, 314 11. 7 6. 6	11.7 6.6	6.6		6		12. 1	3.0 54,8	857, 676	13.4	5.2 58	58, 105, 652	13.8	5.9	59, 622,	714 14.	es	2. 6 62, 341,	412	13.6	4. 6 80,	301, 354	17. 5	28.8	80, 301, 354	17.	5 0.0
助 鷺 等 38.681,936 8.4 2.9 37,333,224 8.6 ▲ 3.5 37,285,790 8.6 ▲ 0.1 33,376,01	38,681,936 8.4 2.9 37,333,224 8.6 ▲ 3.5 37,285,790 8.6 ▲ 0.1	681,936 8.4 2.9 37,333,224 8.6 ▲ 3.5 37,285,790 8.6 ▲ 0.1	8.4 2.9 37,333,224 8.6 ▲ 3.5 37,285,790 8.6 ▲ 0.1	2.9 37,333,224 8.6 ▲ 3.5 37,285,790 8.6 ▲ 0.1	37,333,224 8.6 ▲ 3.5 37,285,790 8.6 ▲ 0.1	224 8.6 <b>3</b> 35 37,285,790 8.6 <b>6</b> 0.1	<b>▲</b> 3. 5   37, 285, 790   8. 6   <b>▲</b> 0. 1	37, 285, 790 8. 6 🔺 0.1	8.6 • 0.1	6 ▲ 0.1	0.1 33,376,0	9, (	9	7.8	10.5 34,2	297, 644	8.4	2.8	33, 601, 640	8.0	<b>▲</b> 2.	0 37, 639,	932 9.	9. 0 12.	2.0 53,316,	541	11.6	41.6 35,	495, 917	7.7	▶ 33. 4	35, 495, 917	7.	7 0.
編 職 97,930,011 21.2 ▲ 4,3 77,968,859 17.9 ▲ 20.4 68,826,457 15.9 ▲ 11.7 62,054,80	97,930,011 21.2 • 4.3 77,968,859 17.9 • 20.4 68,826,457 15.9 • 11.7	21.2 • 4.3 77.968,859 17.9 • 20.4 68,826,457 15.9 • 11.7	21.2 • 4.3 77.968,859 17.9 • 20.4 68,826,457 15.9 • 11.7	▲ 4.3 77.988,859 17.9 ★ 20.4 68,826,457 15.9 ★ 11.7	77.968.859 17.9 🛦 20.4 68.826.457 15.9 🛦 11.7	859 17.9 ▶ 20.4 68,826,457 15.9 ▶ 11.7	▲ 20.4 68,826,457 15.9 ▲ 11.7	68, 826, 457 15, 9 ▲ 11. 7	15.9 🔺 11.7	<b>▲</b> 11. 7		8.	"0	14. 5	9.8 56.2	218, 463	13.7	▶ 9.4 6	60, 874, 366	14. 4	ού	3 58, 110,	648 13.	<b>◀</b>	4. 5 77, 263,	735	16.9	33.0 58,	084, 289	12.7	<b>▶</b> 24.8	58, 084, 289	12.	7 0.
書 復 旧 1,469,038 0.3 ▲ 56.9 3,384,373 0.8 130.4 3,222,355 0.7 ▲ 4.8 3,063,4	1, 469, 038 0.3 ★ 56.9 3, 384, 373 0.8 130.4 3, 222, 355 0.7 ★ 4.8 3, 063	0.3 ▲ 56.9 3.384.373 0.8 130.4 3.222.355 0.7 ▲ 4.8 3.063	0.3 ▲ 56.9 3.384.373 0.8 130.4 3.222.355 0.7 ▲ 4.8 3.063	▲ 56.9 3,384,373 0.8 130.4 3,222,355 0.7 ▲ 4.8 3,063	3,384,373 0.8 130.4 3,222,355 0.7 ▲ 4.8 3,063	0.8 130.4 3,222,355 0.7 🛦 4.8 3,063	130.4 3, 222,355 0.7 🔺 4.8 3, 063	3, 222, 355 0.7 🔺 4.8 3, 063	0.7 🔺 4.8 3,063	<b>▲</b> 4.8 3,063	3, 063,	3, 4	419	0.7	4.9 2.0	085, 848	0.5	■ 31.9 1	1, 347, 251	0.3	<b>▲</b> 35.	4 601.6	625	0.1 \$ 55.	5.3 1,640,	), 517	0.4	172. 7 8, 8	897, 780	1.9	442. 4	8, 897, 780	1.9	9 0.0
	-	-	1	1		1	1	-	ı	ı				1	1	1	1	'	1	'			'	1	-	1	1	1	1	1	1			
(費 費 64,856,455 14.1 0.2 64,588,472 14.8 ▲ 0.4 63,411,159 14.6 ▲ 1.8 62,482,533	64,856,455 14.1 0.2 64,588,472 14.8 ▲ 0.4 63,411,159 14.6 ▲ 1.8	856, 455 14.1 0.2 64,588,472 14.8 A 0.4 63,411,159 14.6 A 1.8	14.1 0.2 64.588.472 14.8 ▲ 0.4 63.411.159 14.6 ▲ 1.8	0.2 64,588,472 14.8 🕭 0.4 63,411,159 14.6 🕭 1.8	64,588,472 14.8 🕭 0.4 63,411,159 14.6 🕭 1.8	472 14.8 🛦 0.4 63.411,159 14.6 🛦 1.8	<b>▲</b> 0.4 63,411,159 14.6 <b>▲</b> 1.8	63, 411, 159 14, 6 🕭 1.8	14.6 🏲 1.8	▶ 1.8	1.8 62, 482,	2,		14. 6	1. 5 61,9	934, 748	15.1	0.0	62, 833, 153	14. 9	1.5	60, 596,	468 14.	22	3. 6 59, 363,	096	13.0	2. 0 58,	001, 925	12. 6	▶ 2.3	58, 001, 925	15.	6 0.0
立 金 17,083.543 3.7 19.7 9,930,737 2.3 ▲ 41.9 11,182,844 2.6 12.6 18.876.	17,083,543 3.7 19.7 9,930,737 2.3 ▲ 41.9 11,182,844 2.6 12.6	543 3.7 19.7 9.930,737 2.3 ▲ 41.9 11,182.844 2.6 12.6	3.7 19.7 9,330,737 2.3 🛦 41.9 11,182,844 2.6 12.6	19.7 9,930,737 2.3 ▲ 41.9 11,182,844 2.6 12.6	9,930,737 2.3 ▲ 41.9 11,182,844 2.6 12.6	2.3 🕭 41.9 11, 182,844 2.6 12.6	▲ 41.9 11, 182, 844 2.6 12.6	11, 182, 844 2. 6 12. 6	2. 6 12. 6	6 12.6	9	6,	449	4. 4	68.8 12,6	646, 134	3.1	33.0	12, 584, 190	3.0	• 0.	5 10, 630,	359 2.	2. 5 🔺 15.	5. 5 11, 035,	5, 151	2. 4	3.8	996, 312	2.6	8. 7	11, 996, 312	2.	0.
資 及 び 7.261.986 1.6 ▲ 9.2 4.857.940 1.1 ▲ 33.1 5.072.633 1.2 4.4 3.796 付 金	7, 261, 986 1.6 🔺 9.2 4, 857, 940 1.1 📥 33.1 5, 072, 633 1.2 4.4 3.	1.6 ★ 9.2 4,857,940 1.1 ★ 33.1 5,072,633 1.2 4.4 3.	1.6 ★ 9.2 4,857,940 1.1 ★ 33.1 5,072,633 1.2 4.4 3.	▲ 9.2 4.857.940 1.1 ★ 33.1 5.072.633 1.2 4.4 3.	4,857,940 1.1 <b>★</b> 33.1 5,072,633 1.2 4.4 3.	1.1 33.1 5.072,633 1.2 4.4 3.	<b>▲</b> 33.1 5, 072, 633 1.2 4, 4 3.	5, 072, 633 1.2 4.4 3,	1.2 4.4 3,	4.4	က်	00	796, 129	0.9	25. 2 3, 8	3,811,367	6.0	0.4	5, 286, 841	1. 3	38.	7 6, 319, 6	009	1.5 19.	9.5 6,129,	, 507	1.3	3.0 11.	910, 432	2.6	94. 3	11, 910, 432	2.	0.0
出 金 38,308,392 8.3 5.6 41,006,499 9.4 7.0 43,427,326 10.0 5.9 42,436,82	38,308,392 8.3 5.6 41,006,499 9.4 7.0 43,427,326 10.0 5.9	382 8.3 5.6 41,006,499 9.4 7.0 43,427,326 10.0 5.9	8.3 5.6 41,006,499 9.4 7.0 43,427,326 10.0 5.9	5.6 41,006,499 9.4 7.0 43,427,326 10.0 5.9	41,006,499 9.4 7.0 43,427,326 10.0 5.9	499 9.4 7.0 43.427.326 10.0 5.9	7.0 43, 427, 326 10.0 5.9	43, 427, 326 10. 0 5. 9	10.0	5. 9	5. 9 42, 436,	,	828	6.6	2. 3 42, 7	751, 126	10.4	0.7	46, 083, 514	10.9	7.8	48, 296,	571 11.	9	4.8 49,873,	209	10.9	3.3 52,	645, 827	11. 5	5. 6	52, 645, 827	=i	5 0.0
年度総上 157.556 0.0 8.1 145.305 0.0 ▲ 7.8 138.856 0.0 ▲ 4.4 1,334.4	上 157,556 0.0 8.1 145,305 0.0 ▲ 7.8 138,856 0.0 ▲ 4.4 1,334	556 0.0 8.1 145,305 0.0 <b>A</b> 7.8 138,856 0.0 <b>A</b> 4.4 1,334	0.0 8.1 145,305 0.0 🕿 7.8 138,856 0.0 🕿 4.4 1,334	8.1 145,305 0.0 🕿 7.8 138,856 0.0 🕿 4.4 1,334	145,305 0.0 ▲ 7.8 138.856 0.0 ▲ 4.4 1.334.	0.0  7.8  138,856  0.0  4.4  1,334	<b>▲</b> 7.8 138,856 0.0 <b>▲</b> 4.4 1,334,	138.856 0.0 📥 4.4 1,334,	856 0.0 📥 4.4 1,334,	<b>▲</b> 4.4 1, 334,	1, 334,	4,	456	0.3 861	91.0	0	0.0	100.0	107, 439	0.0	_	209, 1	105	0. 1 94	143,	3, 662	0.0	31.3	0	0.0	▶ 100.0		0	0 #DIV/0!
H	460, 997, 877 100, 0 0, 0 436, 612, 176 100, 0 ▲ 5, 3 433, 753, 666 100, 0	100.0 0.0 436, 612, 176 100.0 🛦 5, 3 433, 753, 666 100.0	100.0 0.0 436, 612, 176 100.0 🛦 5, 3 433, 753, 666 100.0	0. 0 436, 612, 176 100, 0 🛦 5, 3 433, 753, 666 100, 0	(38, 612, 176 100. 0 ▲ 5, 3 433, 753, 666 100. 0	100.0	<b>▲</b> 5. 3 433, 753, 666 100. 0	433, 753, 666 100. 0	100. 0		0. 7 429, 371, 9			100.0	1. 0 409.	757, 910	100.0	<b>▲</b> 4. 6 42	422, 498, 001	100.0	3.1	417, 045,	594 100.	0	1.3 458.39	391, 412	100.0	9.9 458,	516, 308	100.0	0.0	458, 516, 308	100.	0

第10表 市町村別決算状況表

		搬	$\prec$		·		単年	臣		鄰	上積	를 다	出	質単年
区分	入一	丑		額	強	黑	文 位	内標	넊	御	還 額 取		額収	赵
			) - ( <b>V</b> )	γ Ω	蓝	$\overline{}$	<u> </u>						_	(F)+(G)+(H)-(I)
市町村名	(A)	(B)	(C)		(D)	)	Э.		(5)		(H)	Œ	+	(P)
和歌山市	135, 180, 007	133, 648, 330	1, 531	1, 677	374, 551	1, 157, 126	◀	487, 332	1, 293, 437	7:	14, 790		0	820, 895
海 南 市	22, 543, 286	22, 065, 630	477	7, 656	22, 333	3 455, 323		125, 530	101, 550	0.	0		0	227, 080
杨木市	28, 564, 139	27, 775, 739	788	3, 400	397, 189	9 391, 211		4, 155	762	2	12, 754		0	17, 671
有田市	13, 494, 074	13, 055, 039	439	9, 035	55, 029	9 384, 006		80, 728	2, 059	6	0		0	82, 787
御 坊 市	12, 899, 802	12, 410, 606	489	9, 196	87, 107	7 402, 089		60, 977	126, 030	0	0		0	187,007
田辺市	47, 971, 809	46, 673, 464	1, 298	3, 345	546, 215	5 752, 130		223, 986	1, 604	4	0		0	225, 590
新 宮 市	19, 774, 360	18, 576, 081	1, 198	3, 279	448, 093	3 750, 186	◀	32, 733	10, 000	0	0	350,	350,000	<b>▲</b> 372, 733
紀の川市	32, 548, 009	31, 726, 624	821	1, 385	328, 880	0 492, 505	◀	124, 901	4, 904	4	0	49,	49, 061	<b>▲</b> 169, 058
明 田 田	15, 300, 402	14, 861, 840	438	3, 562	97, 256	341, 306		33, 823	237, 803	<u>හ</u>	125, 978	206,	206, 013	191, 591
十 計	328, 275, 888	320, 793, 353	7, 482	2, 535	2, 356, 653	3 5, 125, 882	◀	115, 767	1, 778, 149	6	153, 522	605,	605, 074	1, 210, 830
紀美野町	7, 947, 214	7, 566, 041	381	1, 173	12, 590	0 368, 583	◀	192, 247	282, 731	-	361, 922		0	452, 406
かしのが円	12, 267, 695	11, 900, 505	367	7, 190	95, 258	8 271, 932		27, 635	1, 059	6	0	64,	64,000	▲ 35,306
九度山町	3, 335, 525	3, 298, 730	36	3, 795	09		36, 735	▶ 561	20, 386	9	0		0	19,825
田 髷 単	3, 655, 108	3, 445, 881	209	9, 227	15, 072	2 194, 155	◀	5, 457	275, 277	7	0	116,	116,025	153, 795
湯浅町	6, 398, 416	6, 389, 066	6	9, 350	3, 687		5, 663	3,040		0	0		-	3, 039
万 三 再	4, 568, 308	4, 201, 030	367	7, 278	331, 232		36, 046	82, 878	134	4	0		0	<b>▲</b> 82, 744
有田川町	16, 978, 355	16, 562, 163	416	5, 192	123, 269	9 292, 923		6, 172	608, 424	4	0		0	614, 596
業 浜 町	3, 704, 029	3, 439, 934	264	4,095	1, 181	1 262, 914		58, 523	212, 826	9.	0	240,	240,000	31, 349
- 3	4, 216, 521	3, 998, 694	217	7,827	1, 077	7 216, 750		22, 712	261, 419	6	0	260,	260, 397	23, 734
田良町	3, 726, 428	3, 598, 390	128	3, 038	49, 273		78, 765	17, 403	1, 760	0	0		0	<b>▲</b> 15,643
印南 町	6, 634, 999	6, 475, 861	159	9, 138	17, 317	7 141, 821		24, 824	82, 800	0	151, 430	270,	270,000	▲ 10,946
お な べ 用	10, 313, 639	9, 302, 236	1,011	1, 403	213, 861	1 797, 542		110, 803	323	က	15, 485		0	126, 611
日高三町	11, 533, 285	11, 369, 097	164	4, 188	106, 376		57, 812 <b>▲</b> 158	158, 374	228, 327	۲.	0	34,	34, 720	35, 233
日 浜 町	12, 614, 264	11, 928, 047	989	5, 217	81, 404	4 604, 813	◀	144, 422	355, 113	က	0		0	210, 691
上富田町	5, 933, 240	5, 827, 967	105	5, 273	57, 240		48, 033	▶ 804	5	29	70		0	▼ 675
すらみ甲	3, 759, 227	3, 656, 582	102	2, 645		0 102, 645	◀	130, 945	400,000	0	0		0	269,055
那智勝浦町	8, 649, 100	8, 336, 531	312	2, 569	124, 713	3 187, 856		56, 508	533	က	0	80,	80,000	<b>▲</b> 22, 959
日 岩 子	2, 350, 173	2, 174, 027	176	5, 146	2, 300	0 173, 846		3, 727	160,000	0	0	160,	160,000	3, 727
古兩三甲	4, 067, 819	3, 256, 253	811	1, 566	94, 012	2 717, 554		333, 843	1, 924	4	0	100,	100,000	235, 767
光正本	1, 188, 180	1, 113, 955	74	4, 225	20, 509		53, 716	4, 077	909	2	0		0	▲ 3,472
串本町	10, 140, 029	9, 881, 965	258	3, 064	43, 040	0 215, 024		23, 651	95, 775	2J	0	247,	247, 811	<b>▲</b> 128, 385
町 村 計	143, 981, 554	137, 722, 955	6, 258	3, 599	1, 393, 471	1 4, 865, 128	•	65, 730	2, 989, 475	Z2	528, 907	1, 572,	572, 954	1,879,698
福	472, 257, 442	458, 516, 308	13, 741	1, 134	3, 750, 124	9, 991, 010	010 ▲ 181,	, 497	4, 767, 624	4	682, 429	2, 178, 028	028	3,090,528

第11表 市町村別歳入内訳表

区分	地方税	地方譲与税	利 子 割 交 付 金	配 当 割 交 付 金	株 式 等譲渡所得割交 付 金	地方消費税交 付 金	コ * ル フ 場 利 用 税 交 付 金	特別地方消費税	軽 油 · 自 動 車 取 得 税 交 付 金	地方特例	地方交付税	交通安全特別対策
市町村名			文 10 並	文 19 並	交 付 金	文 19 並	交 付 金	消費税交付金	得税交付金	文 19 並		交 付 金
和歌山市	59, 412, 619	889, 737	252, 894	146, 821	30, 584	3, 354, 869	24, 220	0	177, 175	498, 951	12, 870, 146	80, 479
海 南 市	7, 645, 993	241, 247	32, 689	18, 969	3, 936	469, 367	7, 536	0	35, 304	77, 132	6, 012, 539	9, 006
橋本市	7, 138, 153	252, 015	42, 335	24, 559	5, 086	489, 569	27, 793	0	59, 329	113, 071	7, 445, 286	8, 979
有 田 市	4, 097, 738	147, 094	15, 588	9, 040	1, 868	257, 516	0	0	19, 225	36, 491	3, 578, 883	3, 906
御 坊 市	3, 604, 441	90, 514	12, 336	7, 157	1, 485	254, 036	0	0	22, 936	40, 961	3, 855, 493	5, 791
田 辺 市	8, 227, 062	398, 407	39, 272	22, 797	4, 745	705, 189	2, 061	0	92, 989	133, 425	16, 297, 537	18, 092
新 宮 市	3, 331, 057	110, 758	15, 490	8, 985	1, 859	310, 924	0	0	24, 067	52, 941	6, 485, 131	5, 771
紀の川市	6, 865, 342	280, 538	36, 279	21, 045	4, 355	505, 799	49, 277	0	65, 248	105, 060	10, 599, 050	9, 146
岩 出 市	5, 302, 246	129, 091	30, 931	17, 959	3, 745	356, 616	7, 674	0	30, 317	92, 551	3, 236, 088	8, 280
市計	105, 624, 651	2, 539, 401	477, 814	277, 332	57, 663	6, 703, 885	118, 561	0	526, 590	1, 150, 583	70, 380, 153	149, 450
紀美野町	906, 763	80, 058	5, 119	2, 969	614	86, 128	39, 542	0	18, 691	21, 138	4, 021, 697	1, 526
かつらぎ町	2, 143, 523	117, 639	8, 874	5, 144	1, 060	149, 673	8, 469	0	27, 689	27, 960	3, 789, 434	4, 859
九度山町	446, 631	27, 778	2, 751	1, 593	327	36, 042	0	0	6, 440	9, 221	1, 740, 867	616
高 野 町	390, 597	34, 759	2, 345	1, 358	278	46, 268	3, 444	0	8, 121	9, 078	1, 886, 760	993
湯 浅 町	1, 181, 718	47, 650	6, 052	3, 511	729	120, 040	0	0	11, 209	14, 433	2, 273, 893	2, 543
広 川 町	797, 128	42, 559	3, 065	1, 777	367	55, 974	0	0	9, 967	13, 097	1, 877, 417	1, 429
有 田 川 町	2, 886, 263	183, 378	13, 030	7, 552	1, 554	225, 125	42, 938	0	43, 063	52, 373	7, 209, 367	4, 885
美 浜 町	648, 147	24, 517	4, 421	2, 565	531	58, 450	0	0	5, 732	12, 350	1, 574, 647	719
日高町	659, 555	46, 634	3, 821	2, 215	458	49, 059	0	0	10, 834	14, 833	1, 867, 917	1, 179
由 良 町	922, 817	30, 953	2, 977	1, 727	357	54, 644	0	0	7, 210	9, 894	1, 537, 784	835
印南町	929, 296	70, 274	3, 767	2, 184	450	65, 533	33, 187	0	16, 451	19, 968	2, 279, 510	1, 755
みなべ町	1, 461, 746	90, 665	6, 892	4, 003	836	117, 191	0	0	21, 172	25, 456	4, 264, 038	2, 176
日高川町	1, 132, 686	109, 388	4, 861	2, 817	579	82, 941	14, 560	0	25, 681	29, 055	5, 559, 854	2, 432
白 浜 町	3, 235, 998	98, 156	10, 108	5, 864	1, 216	208, 570	13, 737	0	22, 018	38, 439	3, 694, 838	3, 358
上富田町	1, 506, 361	66, 732	7, 225	4, 194	873	114, 695	31,008	0	15, 543	21, 241	1, 861, 599	2, 620
すさみ町	402, 192	30, 269	1, 649	956	197	38, 279	0	0	7, 037	9, 510	2, 129, 580	671
那智勝浦町	1, 565, 549	71, 546	7, 162	4, 156	863	145, 559	14, 787	0	16, 718	21, 490	3, 424, 181	2, 406
太 地 町	252, 418	11, 721	1, 462	848	175	24, 441	0	0	2, 750	4, 511	1, 053, 731	0
古座川町	206, 583	40, 607	1, 109	643	133	25, 844	0	0	9, 431	7, 136	2, 034, 482	565
北 山 村	69, 854	8, 437	212	122	25	4, 590	0	0	1, 980	2, 101	540, 904	0
串 本 町	1, 510, 839	66, 492	7, 749	4, 495	931	154, 131	0	0	15, 489	30, 822	4, 574, 658	2, 121
町 村 計	23, 256, 664	1, 300, 212	104, 651	60, 693	12, 553	1, 863, 177	201, 672	0	303, 226	394, 106	59, 197, 158	37, 688
슴 計	128, 881, 315	3, 839, 613	582, 465	338, 025	70, 216	8, 567, 062	320, 233	0	829, 816	1, 544, 689	129, 577, 311	187, 138

											(単位:千円)
分担金及び負担金	使 用 料	手 数 料	国庫支出金	国有提供施設等所在市町村助成交付金	県 支 出 金	財産収入	寄 附 金	繰 入 金	繰 越 金	諸収入	地 方 債
1, 298, 180	2, 238, 743	958, 416	25, 580, 234	0	8, 000, 143	312, 734	4, 194	142, 078	2, 166, 068	4, 675, 522	12, 065, 200
211, 871	336, 372	105, 819	2, 696, 751	0	1, 540, 310	62, 603	2, 050	11, 647	117, 354	345, 791	2, 559, 000
204, 055	477, 757	125, 939	3, 638, 936	0	1, 669, 389	95, 415	20, 383	1, 234, 027	511, 973	737, 904	4, 242, 186
157, 067	201, 448	49, 981	1, 465, 020	0	1, 397, 565	15, 853	2, 710	814, 673	310, 517	245, 349	666, 542
83, 747	175, 827	84, 083	1, 765, 179	0	778, 144	12, 711	735	125, 840	375, 441	376, 645	1, 226, 300
415, 139	821, 283	218, 426	5, 368, 850	0	3, 462, 797	650, 720	97, 456	508, 401	672, 439	4, 999, 022	4, 815, 700
129, 313	245, 691	82, 424	3, 090, 138	0	1, 372, 758	49, 900	28, 839	386, 461	910, 197	181, 656	2, 950, 000
228, 416	337, 741	133, 095	3, 096, 091	0	1, 692, 287	50, 652	3, 870	384, 820	885, 290	2, 016, 508	5, 178, 100
349, 492	333, 377	59, 326	2, 195, 949	0	974, 820	8, 177	0	570, 434	412, 739	208, 370	972, 220
3, 077, 280	5, 168, 239	1, 817, 509	48, 897, 148	0	20, 888, 213	1, 258, 765	160, 237	4, 178, 381	6, 362, 018	13, 786, 767	34, 675, 248
9, 006	104, 286	91, 276	423, 484	0	395, 213	24, 985	8, 000	25, 652	589, 283	183, 917	907, 867
68, 758	166, 867	35, 518	1, 494, 584	0	654, 672	27, 057	7, 940	319, 733	196, 711	1, 216, 531	1, 795, 000
25, 236	47, 056	3, 052	259, 418	0	244, 184	41, 831	385	24, 762	53, 239	89, 879	274, 217
20, 051	64, 912	19, 379	194, 358	0	154, 303	12, 368	20, 434	118, 246	233, 641	190, 011	243, 404
96, 522	94, 193	8, 039	865, 222	0	825, 709	7, 632	145	48, 630	130, 710	121, 914	537, 922
62, 100	59, 120	17, 482	404, 243	0	504, 428	9, 681	2, 710	60, 317	225, 410	66, 637	353, 400
53, 228	226, 587	38, 245	1, 260, 524	0	1, 422, 929	25, 985	1, 705	125, 821	417, 984	191, 719	2, 544, 100
14, 057	48, 782	23, 939	270, 448	0	244, 087	5, 189	592	264, 425	253, 141	71, 390	175, 900
62, 682	81, 496	17, 326	330, 398	0	288, 963	7, 573	20	282, 359	129, 249	68, 550	291, 400
8, 275	60, 878	16, 893	315, 669	0	232, 067	5, 413	170	22, 094	58, 109	120, 662	317, 000
46, 273	25, 785	24, 768	441, 796	0	520, 856	37, 116	1, 285	1, 319, 862	175, 864	147, 119	471, 900
21, 982	124, 310	38, 594	1, 125, 103	0	750, 242	23, 368	6, 242	246, 944	756, 685	195, 194	1, 030, 800
43, 834	107, 685	6, 150	1, 623, 518	0	935, 277	18, 985	4, 400	321, 320	225, 588	107, 374	1, 174, 300
209, 956	264, 480	92, 975	824, 591	0	890, 173	46, 667	20, 495	54, 716	937, 588	215, 021	1, 725, 300
16, 377	117, 303	33, 497	752, 219	0	450, 352	6, 297	3, 977	106, 564	60, 691	94, 978	658, 894
711	77, 841	14, 560	218, 335	0	192, 612	9, 047	206	46, 926	247, 659	87, 590	243, 400
39, 583	118, 692	56, 088	828, 737	0	956, 606	81, 803	121, 644	82, 309	155, 065	117, 556	816, 600
7, 980	13, 037	2, 961	167, 134	0	97, 301	2, 001	3, 558	212, 633	189, 198	26, 213	276, 100
26, 453	21, 342	2, 967	378, 555	0	360, 098	5, 138	4, 668	121, 149	451, 495	89, 248	280, 173
791	11, 739	340	162, 866	0	74, 522	2, 437	536	750	211, 730	20, 944	73, 300
216, 059	96, 250	37, 367	676, 314	5, 477	617, 435	10, 053	3, 798	306, 287	235, 973	110, 395	1, 456, 894
1, 049, 914	1, 932, 641	581, 416	13, 017, 516	5, 477	10, 812, 029	410, 626	212, 910	4, 111, 499	5, 935, 013	3, 532, 842	15, 647, 871
4, 127, 194	7, 100, 880	2, 398, 925	61, 914, 664	5, 477	31, 700, 242	1, 669, 391	373, 147	8, 289, 880	12, 297, 031	17, 319, 609	50, 323, 119

第12表 地方税・地方交付税・地方債の歳入総額に占める割合

	区	分					地		 方		利	地	方	-	—— 交	付 税	地		方	1	· 债
			歳	入	合	計	地方	ī	税	B/A	× 10	0 地	方3	と 付	税	C/A × 100	地	方	債	D/A	× 100
市	打村名			( /	A)		(E	3)					((	)				(D)			
和	歌山	市	13	35,	180,	007	59,	412,	619		44. (	)	12,	870,	146	9. 5		12, 065,	200		8. 9
海	南	市	4	22,	543,	286	7, (	645,	993		33.	9	6,	012,	539	26. 7		2, 559,	000		11. 4
橋	本	市	2	28,	564,	139	7,	138,	153		25. (	)	7,	445,	286	26. 1		4, 242,	186		14. 9
有	田	市		13,	494,	074	4, (	097,	738		30.	1	3,	578,	883	26. 5		666,	542		4. 9
御	坊	市		12,	899,	802	3, (	604,	441		27.	9	3,	855,	493	29. 9		1, 226,	300		9. 5
田	辺	市	4	47,	971,	809	8, 2	227,	062		17.	1	16,	297,	537	34. 0		4, 815,	700		10. 0
新	宮	市		19,	774,	360	3, 3	331,	057		16.	3	6,	485,	131	32. 8		2, 950,	000		14. 9
紀	の 川	市	,	32,	548,	009	6, 8	865,	342		21.	1	10,	599,	050	32. 6		5, 178,	100		15. 9
岩	出	市		15,	300,	402	5, 3	302,	246		34.	7	3,	236,	088	21. 2		972,	220		6. 4
市		計	32	28,	275,	888	105, (	624,	651		32.	2	70,	380,	153	21.4		34, 675,	248		10. 6
紀	美 野	町		7,	947,	214	!	906,	763		11.	1	4,	021,	697	50. 6		907,	867		11. 4
か	つらぎ	町		12,	267,	695	2,	143,	523		17.	5	3,	789,	434	30. 9		1, 795,	000		14. 6
九	度 山	町		3,	335,	525		446,	631		13.	1	1,	740,	867	52. 2		274,	217		8. 2
高	野	町		3,	655,	108	;	390,	597		10.	7	1,	886,	760	51.6		243,	404		6. 7
湯	浅	町		6,	398,	416	1,	181,	718		18.	5	2,	273,	893	35. 5		537,	922		8. 4
広	Ш	町		4,	568,	308		797,	128		17.	1	1,	877,	417	41.1		353,	400		7. 7
有	田川	町		16,	978,	355	2, 8	886,	263		17. (	)	7,	209,	367	42. 5		2, 544,	100		15. 0
美	浜	町		3,	704,	029		648,	147		17.	5	1,	574,	647	42. 5		175,	900		4. 7
日	高	町		4,	216,	521		659,	555		15.	6	1,	867,	917	44. 3		291,	400		6. 9
由	良	町		3,	726,	428	,	922,	817		24.	3	1,	537,	784	41.3		317,	000		8. 5
印	南	町		6,	634,	999	!	929,	296		14. (	)	2,	279,	510	34. 4		471,	900		7. 1
み	なべ	町		10,	313,	639	1, 4	461,	746		14.	2	4,	264,	038	41.3		1, 030,	800		10. 0
日	高川	町		11,	533,	285	1,	132,	686		9.8	3	5,	559,	854	48. 2		1, 174,	300		10. 2
白	浜	町		12,	614,	264	3, 2	235,	998		25.	7	3,	694,	838	29. 3		1, 725,	300		13. 7
上	富田	町		5,	933,	240	1, {	506,	361		25.	1	1,	861,	599	31.4		658,	894		11. 1
す	さみ	町		3,	759,	227	,	402,	192		10.	7	2,	129,	580	56. 6		243,	400		6. 5
那	智 勝 浦	町		8,	649,	100	1,	565,	549		18.	ı	3,	424,	181	39. 6		816,	600		9. 4
太	地	町		2,	350,	173	:	252,	418		10.	7	1,	053,	731	44. 8		276,	100		11. 7
古	座川	町		4,	067,	819	:	206,	583		5.	ı	2,	034,	482	50.0		280,	173		6. 9
北	山	村		1,	188,	180		69,	854		5. 9	9		540,	904	45. 5		73,	300		6. 2
串	本	町		10,	140,	029	1, 5	510,	839		14. 9	9	4,	574,	658	45. 1		1, 456,	894		14. 4
町	村	計	14	43,	981,	554	23, 2	256,	664		16.	2	59,	197,	158	41. 1		15, 647,	871		10. 9
合		計	4	72,	257,	442	128,	881,	315		27.	3	129,	577,	311	27. 4		50, 323,	119		10. 7

第13表 市町村別法定普通税徴収実績調

	区分	調			額	収	入		額	徴 収 率		::千円、%) 年 度
					ı				1	1	収入済額	
市町村名		現 平 誄 悅 万	滞納繰越分	合 計 (A)	標準税率超過調定額	現 平 誄 忧 万	滞納繰越分	合 計 (B)	標準税率超過収入額	B/A × 100	増 減 額	増減率
和歌山	市	52, 857, 148	3, 901, 588	56, 758, 736	748, 141	52, 244, 430	707, 531	52, 951, 961	746, 645	93. 3	116, 788	0. 2
海南	市	7, 342, 832	381, 261	7, 724, 093	77, 665	7, 256, 964	111, 544	7, 368, 508	77, 665	95. 4	92, 651	1. 3
橋本	市	6, 722, 745	508, 747	7, 231, 492	35, 786	6, 592, 765	121, 888	6, 714, 653	35, 786	92. 9	21, 530	0.3
有 田	市	4, 099, 677	178, 917	4, 278, 594	250, 809	4, 055, 442	41, 585	4, 097, 027	248, 731	95. 8	578, 916	16. 5
御坊	市	3, 442, 999	259, 460	3, 702, 459	34, 311	3, 372, 124	53, 247	3, 425, 371	34, 311	92. 5	32, 471	1. 0
田辺	市	7, 849, 447	987, 389	8, 836, 836	52, 609	7, 648, 835	150, 560	7, 799, 395	52, 346	88. 3	46, 637	0. 6
新 宮	市	3, 342, 854	512, 021	3, 854, 875	163, 933	3, 259, 542	66, 470	3, 326, 012	159, 769	86. 3	75, 707	2. 3
紀の川	市	6, 457, 963	543, 829	7, 001, 792	0	6, 360, 748	116, 558	6, 477, 306	0	92. 5	3, 072	0.0
岩 出	市	4, 987, 007	643, 175	5, 630, 182	0	4, 892, 311	104, 243	4, 996, 554	0	88. 7	57, 006	1. 2
市	計	97, 102, 672	7, 916, 387	105, 019, 059	1, 363, 254	95, 683, 161	1, 473, 626	97, 156, 787	1, 355, 253	92. 5	1, 024, 778	1. 1
紀美野	<b>孙</b> 町	906, 790	33, 798	940, 588	0	897, 244	9, 128	906, 372	0	96. 4	<b>▲</b> 2, 102	▲ 0.2
かつら	ぎ町	2, 022, 369	265, 142	2, 287, 511	0	1, 994, 450	39, 561	2, 034, 011	0	88. 9	46, 847	2. 4
九度山	ц вт	447, 468	12, 137	459, 605	0	443, 864	2, 767	446, 631	0	97. 2	<b>▲</b> 406	▲ 0.1
高 野	田丁	379, 524	9, 578	389, 102	0	376, 850	2, 482	379, 332	0	97. 5	▲ 1, 188	▲ 0.3
湯浅	町	1, 146, 706	91, 187	1, 237, 893	41, 144	1, 126, 856	22, 624	1, 149, 480	40, 321	92. 9	<b>1</b> 0,000	▲ 0.9
広 川	田丁	792, 186	56, 923	849, 109	38, 205	782, 652	14, 216	796, 868	37, 696	93. 8	88, 381	12. 5
有田川	川町	2, 888, 090	118, 380	3, 006, 470	0	2, 843, 304	26, 407	2, 869, 711	0	95. 5	73, 770	2. 6
美 浜	町	648, 500	47, 628	696, 128	0	637, 268	10, 879	648, 147	0	93. 1	<b>▲</b> 4, 284	▲ 0.7
日高	町	652, 113	20, 488	672, 601	0	649, 121	3, 485	652, 606	0	97. 0	19, 622	3. 1
由良	町	922, 948	51, 361	974, 309	0	914, 939	7, 878	922, 817	0	94. 7	84, 020	10.0
印 南	町	937, 214	60, 923	998, 137	0	912, 032	17, 264	929, 296	0	93. 1	19, 049	2. 1
みなへ	く 町	1, 435, 154	69, 780	1, 504, 934	0	1, 419, 561	17, 105	1, 436, 666	0	95. 5	<b>▲</b> 32, 442	▲ 2.2
日高川	I BT	1, 129, 367	45, 671	1, 175, 038	0	1, 118, 589	10, 288	1, 128, 877	0	96. 1	54, 749	5. 1
白 浜	町	2, 933, 594	536, 565	3, 470, 159	0	2, 824, 360	83, 708	2, 908, 068	0	83. 8	<b>▲</b> 39, 239	▲ 1.3
上富田	日町	1, 495, 164	113, 012	1, 608, 176	0	1, 470, 354	34, 531	1, 504, 885	0	93. 6	57, 635	4. 0
すさみ	,町	404, 635	27, 193	431, 828	0	394, 393	4, 229	398, 622	0	92. 3	10, 860	2. 8
那智勝	浦町	1, 513, 552	240, 393	1, 753, 945	0	1, 459, 532	34, 729	1, 494, 261	0	85. 2	<b>▲</b> 65, 854	<b>▲</b> 4. 2
太地	町	253, 585	127, 739	381, 324	0	245, 468	4, 318	249, 786	0	65. 5	5, 703	2. 3
古座川	町	209, 228	8, 495	217, 723	0	204, 678	1, 428	206, 106	0	94. 7	▲ 6,789	▲ 3.2
北山	村	69, 879	1, 741	71, 620	8, 863	69, 533	190	69, 723	8, 804	97. 4	▲ 5	0.0
串本	町	1, 488, 765	256, 396	1, 745, 161	0	1, 453, 049	37, 145	1, 490, 194	0	85. 4	▲ 5, 476	▲ 0.4
町村	計	22, 676, 831	2, 194, 530	24, 871, 361	88, 212	22, 238, 097	384, 362	22, 622, 459	86, 821	91.0	292, 851	1. 3
合	計	119, 779, 503	10, 110, 917	129, 890, 420	1, 451, 466	117, 921, 258	1, 857, 988	119, 779, 246	1, 442, 074	92. 2	1, 317, 629	1. 1

第14表 市町村税の徴収実績調(税目別)

1	コンプラン マスコスコ		ì										<u> </u>	単位:千円、%)
	望崖	迅			砮	孙	Υ	岌	額	鎮	<b>小</b>	7	J%L	以 入 済 額
	現年課税分	<b>滞</b> 整 森 戡 分	福	標 準 稅 率超過調定額	Cのうち徴収離子に条	現年課税分	滞然繰越分	福	標準税率 超過収入額×	E/A × 100	F/B × 100	g/C × 100	前 年 度 G/C × 100	の対対の対対を対対を対対が対対が対対が対対が対対が対対が対対が対対が対対が対対が対対が対
- 1	(A)	(B)	(C)	(D)		)	(F)	( <b>G</b> )	(H)					
一普通税	119,779,503	10,110,917	129,890,420	1,451,466	0	117,921,258	1,857,988	119,779,246	1,442,074	98.4	18.4	92.2	91.4	1,317,629
1 法定普通税	119,779,503	10,110,917	129,890,420	1,451,466	0	117,921,258	1,	119,779,246	1,442,074	98.4	18.4	92.2	91.4	1,317,629
(1)市町村民税	50,347,463	3,201,350	53,548,813	1,104,791	0	49,741,630	706,509	50,448,139	1,103,027	98.8	22.1	94.2	93.5	419,882
ア 個人均等割	1,291,802	101,866	1,393,668	0	0	1,271,242	23,496	1,294,738	0	98.4	23.1	92.9	92.2	1,496
イ 所得割	38,294,510	2,838,936	41,133,446	0	0	37,733,175	657,398	38,390,573	0	98.5	23.2	93.3	92.8	▲ 882,075
うち退職所得分	469,933	0	469,933	0	0	469,933	0	469,933	0	100.0	ı	100.0	100.0	▲ 53,658
ウ 法人均等割	2,442,500	74,546	2,517,046	1,852	0	2,429,259	10,389	2,439,648	1,848	99.5	13.9	6.96	96.6	▲ 16,289
エ 法人税割	8,318,651	186,002	8,504,653	1,102,939	0	8,307,954	15,226	8,323,180	1,101,179	6.66	8.2	97.9	96.9	1,316,750
(2)固定資産税	60,122,712	6,279,260	66,401,972	346,675	0	58,926,538	1,103,055	60,029,593	339,047	98.0	17.6	90.4	89.6	15,812
ア 純固定資産税	59,656,238	6,279,260	65,935,498	346,675	0	58,460,064	1,103,055	59,563,119	339,047	98.0	17.6	90.3	89.5	▲ 102,012
(ア)土地	21,838,216	2,589,717	24,427,933	138,270	0	21,379,839	437,732	21,817,571	134,983	97.9	16.9	89.3	88.6	▲ 787,830
(イ)家屋	24,763,555	2,845,326	27,608,881	130,802	0	24,233,423	500,392	24,733,815	128,106	97.9	17.6	9.68	88.7	458,299
(ウ)償却資産	13,054,467	844,217	13,898,684	77,603	0	12,846,802	164,931	13,011,733	75,958	98.4	19.5	93.6	93.1	227,519
イ 交付金	466,474	0	466,474	0	0	466,474	0	466,474	0	100.0	I	100.0	100.0	117,824
(3)軽自動車税	2,332,050	254,707	2,586,757	0	0	2,275,812	47,500	2,323,312	0	97.6	18.6	868	88.9	27,162
(4) 市町村たばこ税	6,977,278	0	6,977,278	0	0	6,977,278	0	6,977,278	0	100.0	I	100.0	100.0	854,379
(5)鉱産税	0	0	0	0	0	0	0	0	0	I	I	I	'	0
(6)特别土地保有税	0	375,600	375,600	0	0	0	924	924	0	1	0.2	0.2	0.1	394
ア 保有分	0	253,337	253,337	0	0	0	924	924	0	ı	0.4	0.4	0.2	394
イ 取得分	0	122,263	122,263	0	0	0	0	0	0	1	0.0	0.0	0.0	0
ウ 遊休土地分	0	0	0	0	0	0	0	0	0	I	I	I	•	0
2 法定外普通税	0	0	0	0	0	0	0	0	0	I	I	I	'	0
二目的税	9,111,325	719,143	9,830,468	0	0	8,973,726	128,343	9,102,069	0	98.5	17.8	97.6	92.1	▲ 156,496
1 法定目的税	9,111,325	719,143	9,830,468	0	0	8,973,726	128,343	9,102,069	0	98.5	17.8	97.6	92.1	▲ 156,496
(1) 入湯税	385,954	6,928	392,882	0	0	384,739	1,206	385,945	0	99.7	17.4	98.2	98.4	▲ 53,858
(2) 事業所税	2,068,638	16,749	2,085,387	0	0	2,058,382	3,607	2,061,989	0	99.5	21.5	98.9	99.2	▲ 18,360
(3) 都市計画税	6,656,733	695,466	7,352,199	0	0	6,530,605	123,530	6,654,135	0	98.1	17.8	90.5	89.7	▲ 84,278
ア 土地	3,532,884	372,295	3,905,179	0	0	3,467,528	62,639	3,533,167	0	98.2	17.6	90.5	89.6	▲ 138,696
イ家屋	3,123,849	323,171	3,447,020	0	0	3,063,077	57,891	3,120,968	0	98.1	17.9	90.5	89.7	54,418
(4) 水利地益税	0	0	0	0	0	0	0	0	0	1	I	1	'	0
(5) 共同施設税	0	0	0	0	0	0	0	0	0	I	I	I	•	0
(6) 宅地開発税	0	0	0	0	0	0	0	0	0	1	I	1		0
2 法定外目的税	0	0	0	0	0	0	0	0	0	I	I	I	1	0
三 旧法による税	0	0	0	0	0	0	0	0	0	1	ı	1	'	0
合 計(一~三)	128,890,828	10,830,060	139,720,888	1,451,466	0	-		128,881,315	1,442,074	98.5	18.3	92.2	91.5	1,161,133
国民健康保険税	18,499,437	6,035,968	24,535,405	0	0		_	18,278,008	0	93.1	17.6	74.5	73.2	188,873
国民健康保険料	9,381,170	2,596,719	11,977,889	0	0	8,508,865	364,466	8,873,331	0	90.7	14.0	74.1	74.4	▲ 3,119

第15表 市町村税の徴収実績調(市町村別)

(%)	掛	111111111111111111111111111111111111111	92.8	94. 6	92. 4	94.8	89.9	88. 1	85.6	90.9	85.8	91.7	96.3	86.9	96.9	97.2	91.4	91.9	95.8	92. 6	96.8	89.9	93.5	95. 4	95.8	83.8	97. 6	92.8	85. 7	65.6	95. 7	97.6	84. 2		
十田田田田田田田田田田田田田田田田田田田田田田田田田田田田田田田田田田田田田田	以	<b>⟨</b> □																																	
単位:	额	成 公 珍		27.5		24. 7	20.5	18.6	10.3	22.8		21. 2		13.2		24.5	23.0	17.8	28.6	21.0		7.3	27.2	22.9	20.6	18.5	27.6	13.2	20.6	2.4		36.5	10. 1	17. 4	20. 4
<u>(</u>	麼	<b>新</b> 鄉																																	
	#	年分		8.5		8. 7	7.9	7.2	97.2		4.0	98.0	8. 7	8.2	9.2	9.0	8.4	8.4	98.5	7.7	9.1	8.5	7.5	8.6	8.	6.4	7.9	8.5	6.5	6.9	9.1				8.0
	温	視視	6	6	6	6	6	6	6	6	9	6	6	6	6	6	6	6	6	6	6	6	6	6	6	6	6	6	6	6	6	6	6	6	6
	-	計職	4.	గ	9 .	∞.		<del>-</del>		గ.	4 .	. 2	4 .	. 2	. 2	4.	∞.	∞.	. 2	<del>-</del> .	<del>-</del>	7 .	<del>-</del> .	. ک	<del>-</del>	. 2	9.	4.	∞.	7 .	7 .	4.	9 .	6	1
	掛		93	92	92	95	92	88	86.	92	88	92	96	88	97	97	92	93	95.	93	97	94	93	92	96	84.	93.	92.	82	65	94	97.	82	90	92
		<b>を</b> 名	2	_	00	2	4	0	0	4	2	9	0	9	00	00	00	0	೮	00	0	೮	೮	2	2	9	9	9	4	4	00	6	2	4	က
	잒	越 5	18	29.					13.			18.	27.						22.																<u>8</u>
	·	熊篠																																	
	χ	计分		98.8			97.9		97.5		98.0	98.5			99.2	99.3	98.3		98.5		99.5	99.1	97.3	98.9	99.0	96.4	98.3	97.5	96.6	96.8		99.5			38.5
	额	現課税		0,	0,	0,	0,	0,			0,	0,		0,	0,	0,	0,	0,	0,	0,		0,	0,	0,			0,		0,	0,		0,			
		# #	319	993	153	738	441	062	057	342	246	651	763	523	631	297	718	128	263	147	555	817	296	746	989	866	361	192	549	418	583	854	839	664	315
	Irm/		412, (	345, 9	138,	. '/6(	604, 4	227, (	331, (		302, 2	624, (		143, {	446, (	390, !	181,		886, 2	648,	659, {	922, 8	929,	461,			506, 3		565, {	252, 4	206, {			Ć,	881,
	貂								ω ()			05, (	0,	2, 1	7	(,)			2,8	•	•	0,	0,	1,7	<u> </u>	ω,		7		.,	.,			-	28, 8
		¢п										1																							
	烣	越分	259	579	033	585	942	688	470	492	235	283	128	7		631						878			288				729	318	428	190	145	048	331
		繰	776,	116,	133,	41	52	159,	99	126,	114,	590,	6	43,	ζ,	ζ,	23,	14	26,	10,	က်	7	17,	17,	10	90,	34,	4	34,	4	<u> </u>		37,	396,	986
	,	納										1,																							_
	$\prec$	火	0	4	0	8	6	4	_	0	_	8	2	8	4	9	2	2	9	00	0	6	2	_	00	_	0	8	0	0	2	4	4	9	4
		税~	3, 360	9, 41,			3, 499		4,587		3, 011	1, 368		), 123	3,864	7,966	3, 33	2, 91	9,856	7, 26	3, 07	4, 93	2, 03,	4,64			1,83	7,963	), 820			_	-	-	1, 984
	잒	監			7,005,				3, 264,	3, 738,	5, 188,	1, 034	897	2, 100,	443,	387,	1, 158,	78	2,859,	.63	65	91,	912,	1, 444,	1, 122,	3, 145,	1, 471,	397,	1, 530,	248	205,	9	473		3, 894
		手	28	, -	, -	7	( )	ω	( )	_	4,	104		- 1			_								,	( )								22	126
,		計現	9/	220	599	305	23	07	920	87	831	890	6/6	171	909	992	25	369	022	28	20	60	137	014	847	9/9	652	398	233	99	200	21	908	820	88
-			594, 8	19, 2	05, 5	79, 3	97, 3	43, 4	59, 9	36, 5	99, 8	36, 0	940, 9	29, 1	59, 6	400,9	73,0	49, 3	023,0	96, 1	79, 5	74, 3	98, 1	530,0	178,8	841, 6	09, 6	35, 3	25, 2	83,9	218, 2	71,7		584, 8	20,8
	麴		63, 5	8,0	7,7	4, 2	3,8	9, 3	3, 859,	7, 4	5, 9	14, 1	6	2, 4	4	4	1,2	Ó	3,0	9	9	6	6	1,5	<u> </u>	3,8	1,6	4	1,8	Ċ	2			-	39, 7
		⟨□	ĺ									_																							-
2	烣	公 ?	651	138	835	917	687	771	021	979	738	737	798	880	137	185	220	923	380	628	488	361			671	980	012	193	393	739	495	741	396	323	090
<u> </u>		繰	271,	400,	559,	178,	273,	061,	512,	590,	706,	555,	33,	297,	12,	10,	94,	56,	118,	47,	20,	51,	60,	69,	45,	579,	113,	27,	240,	127,	∞,	<del>_</del>	256,	274,	830,
<u>\</u>	B. I	約	4,					<u>_</u>				8,																						2,	9
<u> </u>	迅	無	10	01	-	~			_	~	~			_	~	_	10		01	_	01	~	=	<u></u>			_	10	_	_	10	_		_	_
		税分	, 225	, 082	, 764	, 388	, 636	, 636	, 899	, 608	, 093	, 331	, 181	, 291	, 468	, 807	, 805	, 446	, 642	, 500	, 062	., 948	, 214	, 234	, 176	, 696	, 640	, 205	, 840			_	, 410	, 497	, 828
-	噩	點	, 323,	, 619	7, 145,	. 100	, 623,	, 281	3, 347,	, 845,	, 293,	, 580	907	, 131,	447,	390,	, 178,	792		648	626	922	937,	, 460,	, 133,	, 261,	, 496,	408,	, 584,	256,	209,	70,	, 509,	310	890
		并	59,	_	_	4	က	∞	က	9	2	105,		2,			_		2,					_	_	က	_		_					23,	128,
=	尔	一一一	七	七	七	七	七	七	七	七	七	世	臣	亩	占	占	占	占	亩	亩	占	亩	亩	亩	占	占	亩	占	亩	亩	占	<u></u>	亩	111111111111111111111111111111111111111	<del> </del>
Á	区分	袖	∃							Ξ	<del>11</del>		垂	៕	ᆿ		-		=			型		<b>"</b> <	_		<u> </u>		4000		=	∃			
7.0.5	/	門本名	器							6			洲	υ 7.	度				Ш						ᄤ	灬	[n]	10	恕		过				
7		七	쮸	典	棒	有	毎	田	辨	绺	业	七	幣	Ŕ	七	驷	嗁	乜	乍	卌	Ш	田	믒	4	Ш	Ш	<u> </u>	₩	岩	$\forall$	山	쓔	₩	臣	ŲΠ

第16表 目的別歳出調(市町村別)

区分市町村名	議会費	総務費	民 生 費	衛生費	労働費	農 林水産業費	商工費
和歌山市	988, 305	11, 440, 112	57, 942, 301	9, 667, 114	621, 159	999, 811	4, 535, 782
海南市	328, 192	2, 174, 577	7, 262, 550	2, 891, 652	93, 696	710, 425	212, 941
橋本市	316, 219	2, 745, 112	8, 822, 568	3, 598, 843	199, 336	527, 104	868, 762
有 田 市	196, 934	1, 842, 184	4, 333, 310	1, 528, 610	157, 760	618, 178	38, 815
御坊市	189, 904	1, 769, 518	4, 591, 329	1, 382, 906	59, 116	281, 268	85, 451
田辺市	348, 983	4, 081, 055	12, 074, 264	5, 398, 044	244, 999	2, 245, 543	731, 371
新 宮 市	220, 105	1, 746, 061	5, 807, 655	2, 847, 798	134, 265	343, 162	618, 206
紀の川市	291, 046	5, 306, 208	8, 177, 163	2, 629, 511	107, 713	918, 830	166, 553
岩 出 市	187, 847	2, 142, 683	5, 557, 462	1, 818, 142	34, 774	262, 731	44, 523
市 計	3, 067, 535	33, 247, 510	114, 568, 602	31, 762, 620	1, 652, 818	6, 907, 052	7, 302, 404
紀美野町	109, 547	1, 270, 752	1, 516, 524	938, 252	57, 988	379, 386	130, 701
かつらぎ町	111, 236	2, 311, 162	2, 390, 982	720, 222	80, 927	631, 939	104, 040
九度山町	81, 425	659, 153	641, 112	213, 592	51, 433	149, 187	46, 489
高 野 町	68, 995	887, 184	509, 446	443, 726	53, 954	65, 049	168, 792
湯 浅 町	87, 714	555, 712	2, 153, 647	844, 598	63, 642	146, 564	83, 057
広 川 町	69, 695	435, 590	996, 146	431, 727	53, 984	548, 530	15, 187
有田川町	133, 589	2, 725, 795	3, 519, 350	1, 283, 234	135, 336	1, 604, 039	184, 050
美 浜 町	82, 700	626, 036	985, 487	412, 291	13, 745	165, 187	13, 700
日 高 町	85, 148	688, 673	1, 124, 765	463, 730	48, 305	517, 000	119, 408
由 良 町	83, 859	454, 595	966, 600	376, 002	17, 894	243, 456	59, 469
印 南 町	96, 167	1, 816, 655	1, 223, 421	528, 134	98, 757	484, 216	7, 119
みなべ町	102, 167	1, 218, 855	1, 707, 454	660, 163	59, 926	1, 097, 006	83, 377
日高川町	112, 727	1, 627, 779	1, 683, 891	1, 406, 064	87, 726	704, 403	321, 594
白 浜 町	128, 049	1, 847, 380	3, 400, 912	1, 459, 218	52, 541	640, 357	243, 465
上富田町	96, 324	595, 519	1, 948, 415	610, 969	28, 678	291, 267	21, 552
すさみ町	68, 341	979, 117	821, 148	420, 465	10, 898	130, 355	22, 499
那智勝浦町	101, 354	1, 014, 731	2, 658, 729	1, 546, 375	116, 519	161, 864	175, 066
太 地 町	70, 775	704, 699	495, 402	161, 769	17, 929	44, 788	62, 582
古座川町	60, 197	453, 732	790, 672	306, 842	48, 531	189, 468	38, 315
北 山 村	27, 296	178, 043	156, 954	74, 085	0	80, 855	182, 233
串 本 町	126, 430	1, 366, 577	2, 437, 392	2, 035, 319	56, 734	392, 840	218, 849
町 村 計	1, 903, 735	22, 417, 739	32, 128, 449	15, 336, 777	1, 155, 447	8, 667, 756	2, 301, 544
슴 計	4, 971, 270	55, 665, 249	146, 697, 051	47, 099, 397	2, 808, 265	15, 574, 808	9, 603, 948

土木費	消防費	教 育 費	災 害 復 旧 費	公債費	諸支出費	前年度繰上 充用費	歳 出合計
17, 785, 677	4, 187, 586	9, 692, 125	67, 021	15, 721, 337	0	0	133, 648, 330
1, 726, 409	971, 471	2, 317, 880	22, 907	3, 352, 930	0	0	22, 065, 630
3, 412, 775	1, 092, 246	3, 010, 599	39, 141	3, 143, 034	0	0	27, 775, 739
504, 853	718, 828	1, 339, 561	130, 549	1, 645, 457	0	0	13, 055, 039
611, 939	482, 858	1, 364, 865	75, 622	1, 434, 625	81, 205	0	12, 410, 606
5, 688, 174	1, 894, 694	5, 514, 015	2, 780, 895	5, 671, 427	0	0	46, 673, 464
681, 954	601, 200	2, 756, 893	758, 400	2, 060, 382	0	0	18, 576, 081
4, 329, 077	1, 302, 047	4, 129, 512	91, 955	4, 277, 009	0	0	31, 726, 624
1, 269, 558	797, 969	1, 436, 314	2, 661	1, 307, 176	0	0	14, 861, 840
36, 010, 416	12, 048, 899	31, 561, 764	3, 969, 151	38, 613, 377	81, 205	0	320, 793, 353
439, 035	432, 780	438, 331	127, 929	1, 724, 816	0	0	7, 566, 041
1, 023, 405	380, 355	2, 427, 734	101, 261	1, 617, 242	0	0	11, 900, 505
330, 802	133, 784	347, 518	25, 239	618, 996	0	0	3, 298, 730
218, 723	177, 118	250, 755	103, 354	498, 785	0	0	3, 445, 881
295, 575	247, 923	1, 279, 716	46, 755	584, 163	0	0	6, 389, 066
459, 881	175, 492	493, 424	51, 971	469, 403	0	0	4, 201, 030
895, 122	867, 826	1, 983, 338	484, 608	2, 745, 876	0	0	16, 562, 163
277, 993	146, 143	371, 647	2, 644	342, 361	0	0	3, 439, 934
96, 440	144, 300	259, 829	51, 554	399, 542	0	0	3, 998, 694
267, 084	205, 804	371, 591	146, 260	405, 776	0	0	3, 598, 390
451, 173	321, 379	440, 448	206, 134	802, 258	0	0	6, 475, 861
705, 839	285, 080	1, 058, 288	569, 667	1, 754, 414	0	0	9, 302, 236
846, 985	264, 640	653, 794	1, 473, 349	2, 186, 145	0	0	11, 369, 097
812, 235	812, 928	902, 010	285, 612	1, 343, 340	0	0	11, 928, 047
575, 882	252, 090	448, 310	225, 320	733, 641	0	0	5, 827, 967
93, 644	222, 329	285, 129	78, 195	524, 462	0	0	3, 656, 582
332, 597	511, 685	489, 674	511, 613	716, 324	0	0	8, 336, 531
186, 279	74, 970	185, 687	0	169, 147	0	0	2, 174, 027
210, 968	209, 115	177, 483	338, 236	432, 694	0	0	3, 256, 253
145, 337	16, 646	57, 984	59, 415	135, 107	0	0	1, 113, 955
392, 446	851, 182	779, 945	39, 513	1, 184, 738	0	0	9, 881, 965
9, 057, 445	6, 733, 569	13, 702, 635	4, 928, 629	19, 389, 230	0	0	137, 722, 955
45, 067, 861	18, 782, 468	45, 264, 399	8, 897, 780	58, 002, 607	81, 205	0	458, 516, 308

第17表 性質別歲出調(市町村別)

第 1 / 表	1生具剂感口調	하이 시키파기수가 것이기	7 6.0													(単位:千円)
区分	人件費							物件費	維持	扶助費	補助費等		•	i		
市町村名		議員報酬手当	委員等報酬	市町村長等 特別職の給与	職員総	うち基本給	みの者		<b>一种</b>			国に対するもの	果に対するもの	同級他団体に 対するもの	一部事務組合 に対するもの	その他に 対するもの
和歌山市	25, 167, 966	428, 040	1, 743, 202	75, 204	16, 532, 361	10, 981, 079	6, 389, 159	12, 074, 171	1, 956, 873	38, 507, 441	3, 407, 604	169, 124	65, 935	0	86, 484	3, 086, 061
神	4, 354, 230	162, 447	139, 126	37, 800	2, 695, 092	1, 900, 071	1, 319, 765	2, 941, 407	92, 558	3, 905, 612	1, 996, 331	10, 344	12, 251	4, 843	758, 032	1, 210, 861
梅本	5, 440, 262	156, 164	43, 310	41, 308	3, 431, 880	2, 323, 582	1, 767, 600	3, 561, 854	193, 213	4, 118, 595	2, 783, 162	18, 136	28, 182	100, 604	901, 315	1, 734, 925
有田市	2, 573, 616	95, 155	72, 128	23, 107	1, 600, 544	1, 099, 659	782, 682	1, 560, 948	30, 459	2, 024, 106	1, 095, 535	4, 836	6, 066	3, 054	468, 417	613, 162
御 坊 市	2, 523, 207	90, 447	74, 303	22, 064	1, 611, 452	1, 125, 387	724, 941	1, 441, 242	31, 583	2, 874, 729	1, 414, 293	29, 788	9, 867	2, 000	696, 873	675, 765
田辺市	7, 372, 947	172, 605	140,002	46, 461	5, 005, 377	3, 375, 146	2, 008, 502	5, 636, 405	509, 302	6, 823, 104	2, 958, 932	13, 202	14, 953	27, 779	444, 440	2, 458, 558
新店	2, 865, 348	99, 694	62, 278	29, 501	1, 975, 124	1, 273, 992	698, 751	3, 397, 671	74, 207	3, 380, 682	1, 356, 918	19, 974	4, 348	4, 447	105, 510	1, 222, 639
約の川市	4, 918, 544	140, 247	84, 357	42, 289	3, 238, 231	2, 204, 675	1, 413, 420	3, 423, 613	180, 286	4, 287, 049	3, 837, 490	54, 767	29, 489	82, 502	1, 563, 795	2, 106, 937
明田田田田田田田田田田田田田田田田田田田田田田田田田田田田田田田田田田田田田田	2, 209, 113	96, 102	59, 664	35, 857	1, 417, 851	958, 702	599, 639	2, 214, 040	40, 827	3, 533, 241	1, 524, 966	1, 461	12, 044	11, 461	797, 438	702, 562
市	57, 425, 233	1, 440, 901	2, 418, 370	353, 591	37, 507, 912	25, 242, 293	15, 704, 459	36, 251, 351	3, 109, 308	69, 454, 559	20, 375, 231	321, 632	183, 135	236, 690	5, 822, 304	13, 811, 470
紀美野町	1, 425, 050	48, 338	45, 280	27, 650	884, 451	607, 527	419, 331	910, 189	43, 617	439, 633	787, 120	9, 021	1, 109	244	177, 014	599, 732
かしつが円	1, 684, 255	44, 271	39, 544	19, 379	1, 065, 022	744, 898	516, 039	1, 442, 103	59, 908	698, 672	1, 114, 777	7, 362	7, 816	0	441, 602	657, 997
九度山町	695, 111	34, 690	13, 858	15, 410	422, 972	297, 179	208, 181	498, 540	14, 636	207, 257	247, 861	453	477	1,000	134, 669	111, 262
岳 笛 恒	807, 965	30, 831	21, 497	24, 265	492, 327	354, 775	239, 045	511, 455	10, 089	117, 975	384, 723	11, 185	444	1, 600	75, 070	296, 424
湯湯甲	1, 046, 474	33, 406	21, 836	24, 298	643, 149	453, 286	323, 785	803, 378	23, 891	818, 583	993, 426	2, 237	456	3, 112	737, 116	250, 505
万 三 町	661, 643	30, 978	20, 542	25, 485	391, 837	278, 888	192, 801	678, 149	55, 454	438, 628	593, 033	1, 670	2, 731	2, 402	428, 128	158, 102
有田三町	3, 063, 144	58, 771	69, 594	27, 086	2, 064, 598	1, 470, 015	843, 095	2, 153, 507	180, 813	1, 084, 698	1, 227, 174	4, 207	2, 111	511	561, 742	658, 603
米 河 田	591, 799	35, 133	17, 871	23, 693	336, 428	235, 525	178, 674	627, 261	10, 780	343, 204	503, 138	2, 242	2, 855	12, 945	305, 603	179, 493
回	712, 484	37, 061	13, 874	26, 879	419, 051	302, 255	215, 619	674, 655	12, 631	351, 583	590, 731	692	1, 972	7, 406	285, 524	295, 137
田原	645, 313	35, 020	14, 993	28, 228	371, 390	263, 206	195, 682	683, 308	15, 248	317, 768	610, 637	3, 286	1, 982	2, 024	279, 045	324, 300
田田田	783, 146	42, 333	24, 748	28, 214	438, 575	299, 895	249, 276	694, 822	10, 863	386, 307	636, 345	718	1, 891	75	361, 596	272, 065
やなく月	998, 473	43, 094	23, 037	19, 582	618, 941	431, 085	293, 819	1, 166, 826	7, 588	694, 782	977, 596	5, 546	164, 266	75	317, 393	490, 316
田剛三男	1, 429, 142	49, 946	14, 214	27, 778	921, 023	648, 610	416, 181	1, 623, 147	44, 755	579, 213	1, 083, 734	2, 531	1, 543	300	517,811	561, 549
田瀬田	2, 566, 968	58, 879	49, 668	24, 244	1, 674, 333	1, 030, 862	759, 844	1, 864, 185	70,043	1, 127, 762	1, 129, 724	17, 945	16, 547	4, 435	337, 406	753, 391
上町田町	869, 149	40, 419	20, 981	25, 464	508, 824	359, 785	273, 461	746, 076	11, 034	853, 643	807, 045	1, 862	3, 255	235, 082	291, 141	275, 705
田もとす	649, 784	30,067	17, 646	15, 453	387, 159	278, 295	199, 459	507, 491	50, 329	259, 421	541, 329	1, 636	2, 952	163, 789	74, 893	298, 059
那智勝浦町	1, 660, 221	42, 548	41, 386	25, 064	1, 088, 154	716, 954	463, 069	1, 891, 422	82, 962	846, 537	906, 540	27, 677	913	2, 978	156, 514	718, 458
大路	459, 730	25, 836	11, 117	11, 992	261, 350	185, 315	149, 435	450, 095	29, 755	161, 237	116, 523	633	2, 738	0	41,000	72, 143
古座三町	461, 986	24, 890	12, 081	22, 894	273, 899	178, 128	128, 222	738, 384	43, 287	173, 405	416, 041	1, 094	8, 843	174, 272	81, 776	150, 056
유 크 작	175, 408	13, 764	5, 223	14, 221	88, 390	61, 675	53, 810	198, 363	4, 526	34, 251	45, 341	195	879	1, 132	10, 147	32, 988
中本	2, 026, 074	54, 762	46, 601	21, 454	1, 289, 500	892, 088	613, 757	1, 248, 104	89, 592	912, 236	1, 407, 848	3, 505	7, 443	0	473, 649	923, 251
파 차 計	23, 413, 319	815, 037	545, 591	478, 733	14, 641, 373	10, 090, 246	6, 932, 585	20, 111, 460	871, 801	10, 846, 795	15, 120, 686	105, 697	233, 223	613, 382	6, 088, 848	8, 079, 536
神	80, 838, 552	2, 255, 938	2, 963, 961	832, 324	52, 149, 285	35, 332, 539	22, 637, 044	56, 362, 811	3, 981, 109	80, 301, 354	35, 495, 917	427, 329	416, 358	850, 072	11, 911, 152	21, 891, 006

第17表 性質別歳出調(市町村別)つづき

	1977年								一年 日 47年 27	*					(単位:千円)
<b>水</b> ×	晋通健設事業費		-	-					災害復旧事業貨	(単)					
市町村名		補助事業費	単独事業費	国直轄事業負担金	果宮事業負担金	同級也団体 施行事業負担金	を (補野)	例記事業 (単独)		補助事業費	単独事業費	県営事業 負担金	同級他団体 施行事業負担金	例託事業 (補助)	例託事業 (単独)
和歌山市	10, 175, 353	5, 453, 020	4, 235, 902	0	479, 177	0	6, 730	524	67, 021	51, 486	15, 535	0	0	0	0
無	2, 586, 713	1, 111, 058	1, 417, 582	0	58, 073	0	0	0	22, 907	5, 019	17, 888	0	0	0	0
棒	4, 968, 316	2, 109, 979	2, 807, 069	0	51, 268	0	0	0	39, 141	14, 978	24, 163	0	0	0	0
有田中	1, 874, 541	961, 873	910, 611	0	2, 057	0	0	0	130, 549	114, 703	15, 846	0	0	0	0
毎 お 市	1, 205, 484	114, 469	1,067,298	0	21, 326	0	0	2, 391	75, 622	11,079	64, 543	0	0	0	0
田辺中	6, 306, 661	2, 215, 813	3, 733, 267	107, 699	237, 062	0	5, 075	7,745	2, 780, 895	930, 693	1, 850, 202	0	0	0	0
新配市	2, 990, 813	1, 634, 170	1, 351, 973	0	4, 670	0	0	0	758, 400	137, 250	619, 850	1, 300	0	0	0
約の三市	5, 929, 746	2, 342, 536	3, 467, 005	0	120, 205	0	0	0	91, 955	69, 508	22, 447	0	0	0	0
班 田 田	1, 528, 197	492, 903	1, 035, 294	0	0	0	0	0	2, 661	2, 661	0	0	0	0	0
市	37, 565, 824	16, 435, 821	20, 026, 001	107, 699	973, 838	0	11, 805	10, 660	3, 969, 151	1, 337, 377	2, 630, 474	1, 300	0	0	0
紀美野町	755, 210	131, 404	599, 040	0	24, 766	0	0	0	127, 929	61, 690	66, 239	0	0	0	0
か い が 門	2, 907, 436	1, 742, 113	1, 108, 564	0	56, 759	0	0	0	101, 261	86, 894	14, 367	0	0	0	0
九度山町	489, 699	115, 542	347, 095	0	27, 062	0	0	0	25, 239	13, 956	11, 283	0	0	0	0
画 開 甲	327, 388	97, 878	229, 510	0	0	0	0	0	103, 354	66, 688	36, 666	0	0	0	0
湯浅町	1, 481, 044	999, 675	480, 569	0	800	0	0	0	46, 755	31, 355	15, 400	0	0	0	0
万 三 再	924, 990	405, 296	519, 144	0	550	0	0	0	51, 971	46, 553	5, 418	0	0	0	0
有田川町	3, 002, 124	784, 132	2, 212, 179	0	5, 813	0	0	0	484, 608	348, 502	136, 106	0	0	0	0
業 浜 田	306, 997	69, 357	237, 390	0	250	0	0	0	2, 644	2, 644	0	0	0	0	0
回	448, 633	207, 903	226, 100	0	14, 630	0	0	0	51, 554	44, 747	6, 807	0	0	0	0
田田田田田田田田田田田田田田田田田田田田田田田田田田田田田田田田田田田田田田田	276, 410	12, 472	263, 032	0	906	0	0	0	146, 260	93, 680	52, 580	0	0	0	0
田田田田田田田田田田田田田田田田田田田田田田田田田田田田田田田田田田田田田田田	1, 025, 439	524, 043	483, 884	13, 846	3, 666	0	0	0	206, 134	133, 227	72, 907	0	0	0	0
やなべ門	1, 620, 019	905, 363	676, 549	0	38, 107	0	0	0	569, 667	356, 085	213, 582	0	0	0	0
回三甲	1, 434, 198	890, 161	527, 624	0	16, 413	0	0	0	1, 473, 349	992, 107	481, 242	0	0	0	0
山 浜 甲	1, 638, 893	587, 654	1, 049, 790	0	300	0	1, 149	0	285, 612	104, 332	181, 280	0	0	0	0
田田山	735, 810	364, 939	363, 291	0	7, 580	0	0	0	225, 320	131,002	94, 318	0	0	0	0
日もとす	261, 899	19, 634	240, 633	0	780	0	852	0	78, 195	47, 285	30, 910	0	0	0	0
那智勝浦町	752, 814	345, 786	398, 490	0	8, 538	0	0	0	511, 613	163, 713	347, 900	0	0	0	0
大 岩 甲	324, 172	94, 005	230, 087	0	80	0	0	0	0	0	0	0	0	0	0
古座三町	349, 241	91, 165	257, 528	0	548	0	0	0	338, 236	184, 363	153, 873	0	0	0	0
光 三 本	356, 771	166, 136	188, 176	0	2, 459	0	0	0	59, 415	36, 387	23, 028	0	0	0	0
中本甲	1, 099, 278	338, 432	749, 042	0	11, 804	0	0	0	39, 513	15, 547	23, 966	0	0	0	0
即村計	20, 518, 465	8, 893, 090	11, 387, 717	13,846	221, 811	0	2, 001	0	4, 928, 629	2, 960, 757	1, 967, 872	0	0	0	0
福	58, 084, 289	25, 328, 911	31, 413, 718	121, 545	1, 195, 649	0	13, 806	10, 660	8, 897, 780	4, 298, 134	4, 598, 346	1, 300	0	0	0

第17表 性質別歳出調(市町村別) つづき

<del>-</del>	光   次	计复约数出限		U N					(単位:千円)
	区分析即样外	失業対策 事業費	公債費	積立金	投資及び出資金	算付金	禁 田 御	前年度繰上充用金	福
品	和歌山市	0	15, 721, 337	1, 943, 641	327, 074	3, 265, 185	21, 034, 664	0	133, 648, 330
典	雨	0	3, 352, 923	310, 122	246, 074	5, 000	2, 251, 753	0	22, 065, 630
梅	₩	0	3, 143, 034	74, 225	87, 616	5, 000	3, 361, 321	0	27, 775, 739
乍	田	0	1, 645, 457	691, 349	278, 859	1, 500	1, 148, 120	0	13, 055, 039
絙	为	0	1, 434, 625	233, 121	0	1, 000	1, 175, 700	0	12, 410, 606
田	以市	0	5, 671, 393	686, 007	0	4, 072, 380	3, 855, 438	0	46, 673, 464
兼	H-	0	2, 060, 382	255, 900	09	3, 000	1, 432, 700	0	18, 576, 081
常	の 三 市	0	4, 277, 009	466, 318	0	1, 700, 000	2, 614, 614	0	31, 726, 624
业	丑	0	1, 307, 176	1, 160, 043	0	0	1, 341, 576	0	14, 861, 840
Æ	抽	0	38, 613, 336	5, 820, 726	939, 683	9, 053, 065	38, 215, 886	0	320, 793, 353
沿	美野町	0	1, 724, 816	429, 167	32, 932	111, 700	778, 678	0	7, 566, 041
かつ	このが甲	0	1, 617, 242	48, 767	0	1, 066, 000	1, 160, 084	0	11, 900, 505
九	所 上 甲	0	618, 996	62, 166	0	0	439, 225	0	3, 298, 730
恒	祖 猛	0	498, 785	278, 732	0	100,000	305, 415	0	3, 445, 881
嗁	紙	0	584, 163	31, 610	0	0	559, 742	0	6, 389, 066
Ą	三	0	469, 403	18, 434	0	0	309, 325	0	4, 201, 030
有	田三甲	0	2, 745, 876	855, 625	0	0	1, 764, 594	0	16, 562, 163
卌	浜	0	342, 361	214, 545	0	0	497, 205	0	3, 439, 934
Ш	恒	0	399, 542	261, 920	0	0	494, 961	0	3, 998, 694
⊞	员	0	405, 776	2, 091	20,000	0	475, 579	0	3, 598, 390
됴	雨	0	802, 258	1, 200, 143	0	0	730, 404	0	6, 475, 861
4	なべ甲	0	1, 753, 784	605, 296	0	0	908, 205	0	9, 302, 236
	画 三 甲	0	2, 186, 145	566, 110	0	0	949, 304	0	11, 369, 097
Ш	浜	0	1, 343, 340	512, 107	0	3, 665	1, 385, 748	0	11, 928, 047
븬	田田田	0	733, 641	11, 233	0	9, 792	825, 224	0	5, 827, 967
†o	田させ	0	524, 462	402, 926	0	1, 760	378, 986	0	3, 656, 582
那智	那智勝浦町	0	716, 324	83, 477	41, 200	19, 880	823, 541	0	8, 336, 531
₭	书	0	169, 136	220,000	0	0	243, 379	0	2, 174, 027
中國	兩三甲	0	432, 694	7, 387	0	1, 500	294, 092	0	3, 256, 253
쓨	± =	0	135, 107	9, 269	5,000	2, 400	88, 104	0	1, 113, 955
<del>III</del>	<b>★</b>	0	1, 184, 738	354, 581	465, 265	36, 590	1, 018, 146	0	9, 881, 965
臣	本	0	19, 388, 589	6, 175, 586	564, 397	1, 353, 287	14, 429, 941	0	137, 722, 955
ŲП	11111	0	58, 001, 925	11, 996, 312	1, 504, 080	10, 406, 352	52, 645, 827	0	458, 516, 308

第18表 義務的経費・普通建設事業費・投資的経費の歳出総額に占める割合

	区分		義	務	的	経	費	普通建設事	事業費	投資的	立:千円、%) I 経 費
海 歌山 市 133,648,330 25,167,966 38,507,441 15,721,337 79,386,744 59.4 10,175,353 7.6 10,242,374 清 南 市 22,065,630 4,354,230 3,905,612 3,352,923 11,612,765 52.6 2,586,713 11.7 2,609,620 推 本 市 27,775,739 5,440,262 4,118,595 3,143,034 12,701,891 45.7 4,968,316 17.9 5,007,457 有 田 市 13,055,039 2,573,616 2,024,106 1,645,457 6,243,179 47.8 11,874,541 14.4 2,005,090 即 坊 市 12,410,606 2,523,207 2,874,723 1,434,625 6,832,561 55.1 1,205,484 9.7 1,281,106 田 辺 市 46,673,464 7,372,947 6,823,104 5,671,393 19,867,444 42.6 6,306,661 13.5 9,087,556 新 宮 市 18,576,081 2,865,348 3,380,682 2,060,382 8,306,412 44.7 2,990,813 16.1 3,749,213 紀 ② 川 市 31,726,624 4,918,544 4,287,049 4,277,009 13,482,602 42.5 5,929,746 18.7 6,021,701 岩 出 市 14,861,840 2,209,113 3,533,241 1,307,176 7,049,530 47.4 1,528,197 10.3 1,530,858 市 計 20,793,353 67,425,233 69,454,559 38,613,336 165,433,128 51.6 37,566,824 11.7 41,534,975 紀 蘇 野 町 7,566,041 1,425,050 439,633 1,724,816 3,589,499 47.4 755,210 10.0 883,139 か う 6 遂 町 町 14,986,831 807,965 111,207,257 618,996 115,21,364 46.1 489,699 14.8 514,938 第 第 3,439,934 591,799 343,043 42,361 1,277,364 37.1 306,997 8.9 309,641 11.91 町 4,201,030 661,643 438,628 469,403 1,566,674 37.4 924,990 22.0 976,961 オ 田 川 町 16,562,163 3,063,144 1,084,698 2,745,876 6,893,718 41.6 3,002,124 18.1 3,486,732 接 孫 野 町 3,445,881 807,965 117,975 498,785 11,424,725 41.3 327,388 9.5 430,742 接 孫 野 町 3,445,881 807,965 117,975 498,785 11,424,725 41.3 327,388 9.5 430,742 接 孫 野 町 3,445,881 807,965 117,975 498,785 11,424,725 41.3 327,388 9.5 5 430,742 接 孫 野 町 3,445,881 807,965 117,975 498,785 11,424,725 41.3 327,388 9.5 5 430,742 接 孫 野 町 3,445,881 807,965 117,975 498,785 11,424,725 41.3 327,388 9.5 5 430,742 52.0 976,961 オ 田 川 町 16,562,163 3,063,144 1,084,698 2,745,876 6,893,718 41.6 3,002,124 18.1 3,486,732 52.0 976,961 オ 田 川 町 16,562,163 3,063,144 1,084,698 2,745,876 6,893,718 41.6 3,002,124 18.1 3,486,732 52.0 976,961    市 18 野 町 3,498,894 712,484 351,583 399,542 1,463,609 36.6 448,633 11.2 500,187 599 89.0 90,641 50 5 5 5 5 5 5 5 5 5 5 5 5 5 5 5 5 5	+5-115			扶助費							D/A
振 南 市 22,065,630 4,354,230 3,905,612 3,352,923 11,612,765 52.6 2,586,713 11.7 2,609,620 標本 市 27,775,739 5,440,262 4,118,595 3,143,034 12,701,891 45.7 4,968,316 17.9 5,007,457 項 田 市 13,055,039 2,573,616 2,024,106 1,645,457 6,243,179 47.8 1,874,541 14.4 2,005,090 即 坊 市 12,410,606 2,523,207 2,874,729 1,434,625 6,832,561 55.1 1,205,484 9,7 1,281,106 田 辺 市 46,673,464 7,372,947 6,823,104 5,671,393 19,867,444 42.6 6,306,661 13.5 9,087,556 所 宮 市 18,576,081 2,865,348 3,380,682 2,060,382 8,306,412 44.7 2,990,813 16.1 3,749,213 紀 の 川 市 13,726,624 4,918,544 4,287,049 4,277,009 13,482,602 42.5 5,929,746 18.7 6,021,701 岩 出 市 14,861,840 2,209,113 3,533,241 1,307,176 7,049,530 47.4 1,528,197 10.3 1,530,858 市 計 320,793,363 57,425,233 69,454,559 38,613,336 165,493,128 51.6 37,566,824 11.7 41,534,975 紀 美野 町 7,566,041 1,425,050 439,633 1,724,816 3,589,499 47.4 755,210 10.0 883,139 かつらぎ町 11,900,505 1,684,255 698,672 1,617,242 4,000,169 33.6 2,907,436 24.4 3,008,697 九 度 山 町 3,248,830 695,111 207,257 618,996 1,521,364 46.1 489,699 14.8 514,938 所 財 町 3,445,881 807,965 117,975 498,785 1,424,725 41.3 327,388 9,5 430,742 湯 法 町 1,426,725 41.3 327,388 9,5 430,742 湯 法 町 1,426,732 44.9 30,030,641 41.9 町 3,448,831 807,965 117,975 498,785 1,424,725 41.3 327,388 9,5 430,742 湯 法 町 1,426,732 44.9 1,044,474 818,583 584,163 2,449,220 38.3 1,481,044 23.2 1,527,799 広 川 町 4,201,030 661,643 438,628 469,403 1,569,674 37.4 924,990 22.0 976,961 月 田 川 町 16,562,163 3,063,144 1,084,698 2,745,876 6,893,718 41.6 3,002,124 18.1 3,486,732 美 浜 町 1,436,809 7 8.9 300,641 1											× 1 0 0
構 本 市 27,775,739 5,440,262 4,118,595 3,143,034 12,701,891 45.7 4,968,316 17.9 5,007,457 有 田 市 13,055,039 2,573,616 2,024,106 1,645,457 6,243,179 47.8 1,874,541 14.4 2,005,090 即 坊 市 12,410,606 2,523,207 2,874,729 1,434,625 6,832,561 55.1 1,205,484 9,7 1,281,106 田 辺 市 46,673,464 7,372,947 6,823,104 5,671,393 19,867,444 42.6 6,306,661 13,5 9,067,556 所 宮 市 18,576,081 2,865,348 3,380,682 2,060,382 8,306,412 44.7 2,990,813 16.1 3,749,213 配 の 川 市 14,861,840 2,209,113 3,533,241 1,307,176 7,049,530 47.4 1,528,197 10.3 1,530,858 市 計 320,793,353 57,425,233 69,454,559 38,613,336 165,493,128 51.6 37,566,824 11.7 41,534,975 配 美野 町 7,566,041 1,425,050 439,633 1,724,816 3,589,499 47.4 755,210 10.0 883,139 かつらぎ町 11,900,505 1,684,255 698,672 1,617,242 4,000,169 33.6 6 2,907,436 24.4 3,008,697 九 度 山 町 3,248,730 695,111 207,257 618,996 1,521,364 46.1 489,699 14.8 514,938 活 野 町 3,445,881 807,965 117,975 498,785 1,424,725 41.3 327,388 9,5 430,742 湯 漫 町 1,546,474 818,583 584,163 2,449,220 38.3 1,481,044 23.2 1,527,799 広 川 町 4,201,030 661,643 438,628 469,403 1,556,674 37.4 924,990 22.0 976,961 有 田 川 町 1,656,2163 3,063,144 1,084,698 2,745,876 6,893,718 41.6 3,002,124 18.1 3,486,732 美 深 町 3,439,934 591,799 343,204 342,361 1,277,364 37.1 306,997 8.9 309,641 日 高 町 3,998,694 712,484 351,583 399,542 1,463,609 36.6 448,633 11.2 500,187 由 自 助 3,598,390 645,313 317,768 405,776 1,368,867 38.0 276,410 7,7 422,670 日 南 町 3,002,236 998,473 694,782 1,753,784 3,447,039 37.1 1,620,019 17.4 2,189,686 日 高 町 3,598,390 645,313 317,768 405,776 1,368,867 38.0 276,410 7,7 422,670 日 南 町 6,475,861 783,146 386,307 802,258 1,1971,711 30.4 1,025,439 15.8 1,231,573 34,24,260 36.9 1,434,198 12.6 2,907,547 日 第 所 町 1,1369,097 1,429,142 579,213 2,186,145 4,194,500 36.9 1,434,198 12.6 2,907,547 日 第 派 町 11,928,047 2,566,968 1,127,762 1,343,340 5,038,070 42.2 1,638,893 13.7 1,924,505											7. 7
有田市 13,055,039 2,573,616 2,024,106 1,645,457 6,243,179 47.8 1,874,541 14.4 2,005,090 即 坊 市 12,410,606 2,523,207 2,874,729 1,434,625 6,832,561 55.1 1,205,484 9.7 1,281,106 田 辺 市 46,673,464 7,372,947 6,823,104 5,671,393 19,867,444 42.6 6,306,661 13.5 9,087,556 所 宮 市 18,576,081 2,865,348 3,380,682 2,060,382 8,306,412 44.7 2,990,813 16.1 3,749,213 紀 の 川 市 31,726,624 4,918,544 4,287,049 4,277,009 13,482,602 42.5 5,929,746 18.7 6,021,701 岩 出 市 14,861,840 2,209,113 3,533,241 1,307,176 7,049,530 47.4 1,528,197 10.3 1,530,858 市 計 320,793,353 57,425,233 69,454,559 38,613,336 165,493,128 51.6 37,565,824 11.7 41,534,975 元 美 野 町 7,566,041 1,425,050 439,833 1,724,816 3,588,499 47.4 755,210 10.0 883,139 かつらぎ町 11,900,505 1,684,255 698,672 1,617,242 4,000,169 33,6 2,907,436 24.4 3,008,697 九 皮 山 町 3,298,730 695,111 207,257 618,996 1,521,364 46.1 489,699 14.8 514,938 第 野 町 3,445,881 807,965 117,975 498,785 1,424,725 41.3 327,388 9.5 430,742 湯 浅 町 6,389,066 1,046,474 818,583 584,163 2,449,220 38,3 1,481,044 23.2 1,527,799 広 川 町 4,201,030 661,643 438,628 469,403 1,569,674 37.4 924,990 22.0 976,961 有 田 川 町 4,201,030 661,643 438,628 469,403 1,569,674 37.4 924,990 22.0 976,961 有 田 川 町 4,201,030 661,643 438,628 469,403 1,569,674 37.4 924,990 22.0 976,961 有 田 川 町 4,201,030 661,643 438,628 469,403 1,569,674 37.4 924,990 22.0 976,961 月 田 八 町 前 6,475,861 783,146 386,307 802,258 1,971,711 30.4 1,025,439 15.8 1,231,573 み な ボ 町 9,302,236 998,473 694,782 1,753,784 3,447,039 37.1 1,620,019 17.4 2,189,686 日 高 町 6,475,861 783,146 386,307 802,258 1,971,711 30.4 1,025,439 15.8 1,231,573 み な ボ 町 9,302,236 998,473 694,782 1,753,784 3,447,039 37.1 1,620,019 17.4 2,189,686 日 高 川 町 11,928,047 2,566,668 1,127,762 1,343,340 5,038,070 42.2 1,638,893 13.7 1,924,505											11.8
脚 坊 市 12、410、606 2、523、207 2、874、729 1、434、625 6、832、561 55、1 1、205、484 9、7 1、281、106 日 辺 市 46、673、464 7、372、947 6、823、104 5、671、393 19、867、444 42 6 6、306、661 13.5 9、087、556 新 宮 市 18、576、081 2、865、348 3、380、682 2、060、382 8、306、412 44、7 2、990、813 16.1 3、749、213 記 の 川 市 31、726、624 4、918、544 4、287、049 4、277、009 13、482、602 42、5 5、929、746 18、7 6、021、701 岩 出 市 14、861、840 2、209、113 3、533、241 1、307、176 7、049、530 47、4 1、528、197 10.3 1、530、858 市 計 320、793、353 57、425、233 69、454、559 38、613、336 165、493、128 51.6 37、565、824 11.7 41、534、975 記 美野 町 7、566、041 1、425、050 439、633 1、724、816 3、588、499 47、4 755、210 10.0 883、139 かつらき町 11、900、505 1、684、255 698、672 1、617、242 4、000、169 33、6 2、907、436 24・4 3、008、697 九 底 山 町 3、298、730 695、111、97、257 618、996 1、521、364 46・1 489、699 14.8 514、938 高 野 町 3、445、881 807、965 117、975 498、785 1、424、725 41、3 327、388 9・5 430、742 湯 浅 町 6、389、066 1、046、474 818、583 584、163 2、449、220 38、3 1、1481、044 23、2 1、527、799 広 川 町 4、201、030 661、643 438、628 469、403 1、569、674 37、4 924、990 22、0 976、961 有 田 川 町 16、562、163 3、063、144 1、084、698 2、745、876 6、893、718 41.6 3、002、124 18.1 3、486、732 美 浜 町 3、3,98、694 712、484 351、583 399、542 1、463、609 36.6 448、633 11.2 500、187 由 良 町 3、598、890 645、313 317、768 405、776 1、368、857 38.0 276、410 7、7 2、422、670 町 両 町 6、475、861 783、146 386、307 802、258 1、1971、711 30.4 1、025、439 15.8 1.2 31、573 みなべ 町 9、302、236 998、473 694、782 1.7 57、243 4、349、500 36.9 1、434、198 12.6 2、907、547 日	橋本市	27, 775, 739	5, 440, 262	4, 118, 595	3, 143, 034	12, 701, 891	45. 7	4, 968, 316	17. 9	5, 007, 457	18. 0
田 辺 市 46,673,464 7,372,947 6,823,104 5,671,393 19,867,444 42.6 6,306,661 13.5 9,087,556 前 市 18,576,081 2,865,348 3,380,682 2,060,382 8,306,412 44.7 2,990,813 16.1 3,749,213 記の川市 31,726,624 4,918,544 4,287,049 4,277,009 13,482,602 42.5 5,929,746 18.7 6,021,701 治 出 市 14,861,840 2,209,113 3,533,241 1,307,176 7,049,530 47.4 1,528,197 10.3 1,530,858 市 計 320,793,353 57,425,233 69,454,559 38,613,336 165,493,128 51.6 37,565,824 11.7 41,534,975 記美野町 7,566,041 1,425,060 439,633 1,724,816 3,589,499 47.4 755,210 10.0 883,139 かつらぎ町 11,900,505 1,684,255 698,672 1,617,242 4,000,169 33.6 2,907,436 24.4 3,008,697 九 度山町 3,298,730 695,111 207,257 618,996 1,521,364 46.1 489,669 14.8 514,938 高野町 3,445,881 807,965 117,975 498,785 1,424,725 41.3 327,388 9.5 430,742 湯 法 町 6,389,066 1,046,474 818,583 584,163 2,449,220 38.3 1,481,044 23.2 1,527,799 法 月間 町 16,562,163 3,063,144 1,084,698 2,745,876 6,893,718 41.6 3,002,124 18.1 3,486,732 美 浜 町 3,499,934 591,799 343,204 342,361 1,277,364 37.1 306,997 8.9 309,641 日 高 町 3,998,694 712,484 351,583 399,542 1,463,609 36.6 448,633 11.2 500,187 由 良 町 3,598,390 645,313 317,768 405,776 1,368,857 38.0 276,410 7.7 422,670 町 南 町 6,475,861 783,146 386,307 802,258 1,971,771 30.4 1,025,439 15.8 1,231,573 み な ペ 町 9,302,236 998,473 694,782 1,753,784 3,447,039 37.1 1,620,019 17.4 2,189,686 日 高 川 町 11,369,097 1,429,142 579,213 2,186,145 4,194,500 36.9 1,434,198 12.6 2,907,547 日 高 浜 町 9,302,236 998,473 694,782 1,753,784 3,447,039 37.1 1,620,019 17.4 2,189,686 日 高 川 町 11,369,097 1,429,142 579,213 2,186,145 4,194,500 36.9 1,434,198 12.6 2,907,547 日 高 浜 町 9,302,236 998,473 694,782 1,753,784 3,447,039 37.1 1,620,019 17.4 2,189,686	有 田 市	13, 055, 039	2, 573, 616	2, 024, 106	1, 645, 457	6, 243, 179	47. 8	1, 874, 541	14. 4	2, 005, 090	15. 4
新 宮 市 18.576.081 2.865.348 3.380.682 2.060.382 8.306.412 44.7 2.990.813 16.1 3.749.213 記 の 川 市 31.726.624 4.918.544 4.287.049 4.277.009 13.482.602 42.5 5.929.746 18.7 6.021.701 潜 出 市 14.861.840 2.209.113 3.533.241 1.307.176 7.049.530 47.4 1.528.197 10.3 1.530.858 市 計 320.793.353 57.425.233 69.454.559 38.613.336 165.493.128 51.6 37.565.824 11.7 41.534.975 記 美野町 7.566.041 1.425.050 439.633 1.724.816 3.589.499 47.4 755.210 10.0 883.139 かつらぎ町 11.900.505 1.664.255 698.672 1.617.242 4.000.169 33.6 2.907.436 24.4 3.008.697 九度山町 3.298.730 695.111 207.257 618.996 1.521.364 46.1 489.699 14.8 514.938 高野町 3.445.881 807.965 117.975 498.785 1.424.725 41.3 327.388 9.5 430.742 湯 浅町 6.389.066 1.046.474 818.583 584.163 2.449.220 38.3 1.481.044 23.2 1.527.799 広 川町 1.65.562.163 3.063.144 1.084.698 2.745.876 6.893.718 41.6 3.002.124 18.1 3.486.732 美 浜町 3.499.934 591.799 343.204 342.361 1.277.364 37.1 306.997 8.9 309.641 日 高町 3.998.694 712.484 351.583 399.542 1.463.609 36.6 448.633 11.2 500.187 由 度 町 3.598.390 645.313 317.768 405.776 1.368.857 38.0 276.410 7.7 422.670 日 南 町 町 6.475.861 783.146 386.307 802.258 1.971.711 30.4 1.025.439 15.8 1.231.573 み な 町 9.302.236 998.473 694.782 1.753.784 3.447.039 37.1 1.620.019 17.4 2.189.686 日 高 川 町 11.369.097 1.429.142 579.213 2.186.145 4.194.500 36.9 1.434.198 12.6 2.907.547 日 高 町 9.302.236 998.473 694.782 1.753.784 3.447.039 37.1 1.620.019 17.4 2.189.686	御 坊 市	12, 410, 606	2, 523, 207	2, 874, 729	1, 434, 625	6, 832, 561	55. 1	1, 205, 484	9. 7	1, 281, 106	10. 3
起の川市 31,726,624 4,918,544 4,287,049 4,277,009 13,482,602 42.5 5,929,746 18.7 6,021,701 岩田市 14,861,840 2,209,113 3,533,241 1,307,176 7,049,530 47.4 1,528,197 10.3 1,530,858 市 計 320,793,353 57,425,233 69,454,559 38,613,336 165,493,128 51.6 37,565,824 11.7 41,534,975 記美野町 7,566,041 1,425,050 439,633 1,724,816 3,589,499 47.4 755,210 10.0 883,139 かつらぎ町 11,900,505 1,684,255 698,672 1,617,242 4,000,169 33.6 2,907,436 24.4 3,008,697 九度山町 3,298,730 695,111 207,257 618,996 1,521,364 46.1 489,699 14.8 514,938 高野町 3,445,881 807,965 117,975 498,785 1,424,725 41.3 327,388 9.5 430,742 湯浅町 6,389,066 1,046,474 818,583 584,163 2,449,220 38.3 1,481,044 23.2 1,527,799 広川町 4,201,030 661,643 438,628 469,403 1,569,674 37.4 924,990 22.0 976,961 有田川町 16,562,163 3,063,144 1,084,698 2,745,876 6,893,718 41.6 3,002,124 18.1 3,486,732 美浜町 3,439,934 591,799 343,204 342,361 1,277,364 37.1 306,997 8.9 309,641 日高町 3,598,390 645,313 317,768 405,776 1,368,857 38.0 276,410 7.7 422,670 印南町 6,475,861 783,146 386,307 802,258 1,971,771 30.4 1,025,439 15.8 1,231,573 みなべ町 9,302,236 998,473 694,782 1,753,784 3,447,039 37.1 1,620,019 17.4 2,189,686 日高川町 11,928,047 2,566,968 1,127,762 1,343,340 5,038,070 42.2 1,638,893 13.7 1,924,505	田 辺 市	46, 673, 464	7, 372, 947	6, 823, 104	5, 671, 393	19, 867, 444	42. 6	6, 306, 661	13. 5	9, 087, 556	19. 5
岩 出 市 14,861,840 2,209,113 3,533,241 1,307,176 7,049,530 47.4 1,528,197 10.3 1,530,858 市 計 320,793,353 57,425,233 69,454,559 38,613,336 165,493,128 51.6 37,565,824 11.7 41,534,975 記美野町 7,566,041 1,425,050 439,633 1,724,816 3,589,499 47.4 755,210 10.0 883,139 かつらぎ町 11,900,505 1,684,255 698,672 1,617,242 4,000,169 33.6 2,907,436 24.4 3,008,697 九度山町 3,298,730 695,111 207,257 618,996 1,521,364 46.1 489,699 14.8 514,938 高野町 3,445,881 807,966 117,975 498,785 1,424,725 41.3 327,388 9.5 430,742 湯 浅町 6,389,066 1,046,474 818,583 584,163 2,449,220 38.3 1,481,044 23.2 1,527,799 広川町 4,201,030 661,643 438,628 469,403 1,569,674 37.4 924,990 22.0 976,961 有田川町 16,562,163 3,003,144 1,084,699 2,745,876 6,893,718 41.6 3,002,124 18.1 3,486,732 美浜町 3,439,934 591,799 343,204 342,361 1,277,364 37.1 306,997 8.9 309,641 日高町 3,998,694 712,484 351,583 399,542 1,463,609 36.6 448,633 11.2 500,187 由良町 3,598,390 645,313 317,768 405,776 1,368,857 38.0 276,410 7.7 422,670 印南町 6,475,861 783,146 386,307 802,258 1,971,711 30.4 1,025,439 15.8 1,231,573 みなべ町 9,302,236 998,473 694,782 1,753,784 3,447,039 37.1 1,620,019 17.4 2,189,686 日高川町 11,928,047 2,566,968 1,127,762 1,343,340 5,038,070 42.2 1,638,893 13.7 1,924,505	新宮市	18, 576, 081	2, 865, 348	3, 380, 682	2, 060, 382	8, 306, 412	44. 7	2, 990, 813	16. 1	3, 749, 213	20. 2
市 計 320、793、353 57、425、233 69、454、559 38、613、336 165、493、128 51、6 37、565、824 11.7 41、534、975 記美野町 7、566、041 1、425、050 439、633 1、724、816 3、589、499 47、4 755、210 10、0 883、139 かつらぎ町 11、900、505 1、684、255 698、672 1、617、242 4、000、169 33、6 2、907、436 24、4 3、008、697 九度山町 3、298、730 695、111 207、257 618、996 1、521、364 46、1 489、699 14、8 514、938 高野町 3、445、881 807、965 117、975 498、785 1、424、725 41、3 327、388 9、5 430、742 湯淡町 6、389、066 1、046、474 818、583 584、163 2、449、220 38、3 1、481、044 23、2 1、527、799 広川町 4、201、030 661、643 438、628 469、403 1、569、674 37、4 924、990 22、0 976、961 有田川町 16、562、163 3、063、144 1、084、698 2、745、876 6、893、718 41、6 3、002、124 18、1 3、486、732 美浜町 3、439、934 591、799 343、204 342、361 1、277、364 37、1 306、997 8、9 309、641 日良町 3、598、390 645、313 317、768 405、776 1、368、857 38、0 276、410 7、7 422、670 印南町 6、475、861 783、146 386、307 802、258 1、971、711 30、4 1、025、439 15.8 1、231、573 みなべ町 9、302、236 998、473 694、782 1、753、784 3、447、039 37、1 1、620、019 17、4 2、189、686 日高川町 11、369、097 1、429、142 579、213 2、186、145 4、194、500 36、9 1、434、198 12、6 2、907、547 白高町 11、368、893 13、7 1、924、505	紀の川市	31, 726, 624	4, 918, 544	4, 287, 049	4, 277, 009	13, 482, 602	42. 5	5, 929, 746	18. 7	6, 021, 701	19. 0
起奏野町 7,566,041 1,425,050 439,633 1,724,816 3,589,499 47.4 755,210 10.0 883,139 かつらぎ町 11,900,505 1,684,255 698,672 1,617,242 4,000,169 33.6 2,907,436 24.4 3,008,697 九度山町 3,298,730 695,111 207,257 618,996 1,521,364 46.1 489,699 14.8 514,938 高野町 3,445,881 807,965 117,975 498,785 1,424,725 41.3 327,388 9.5 430,742 湯 浅町 6,389,066 1,046,474 818,583 584,163 2,449,220 38.3 1,481,044 23.2 1,527,799 広川町 4,201,030 661,643 438,628 469,403 1,569,674 37.4 924,990 22.0 976,961 有田川町 16,562,163 3,063,144 1,084,698 2,745,876 6,893,718 41.6 3,002,124 18.1 3,486,732 美浜町 3,439,934 591,799 343,204 342,361 1,277,364 37.1 306,997 8.9 309,641 日高町 3,998,694 712,484 351,583 399,542 1,463,609 36.6 448,633 11.2 500,187 由良町 3,598,390 645,313 317,768 405,776 1,368,857 38.0 276,410 7.7 422,670 印南町 6,475,861 783,146 386,307 802,258 1,971,711 30.4 1,025,439 15.8 1,231,573 みなべ町 9,302,236 998,473 694,782 1,753,784 3,447,039 37.1 1,620,019 17.4 2,189,686 日高川町 11,369,097 1,429,142 579,213 2,186,145 4,194,500 36.9 1,434,198 12.6 2,907,547 白浜町 11,928,047 2,566,968 1,127,762 1,343,340 5,038,070 42.2 1,638,893 13.7 1,924,505	岩 出 市	14, 861, 840	2, 209, 113	3, 533, 241	1, 307, 176	7, 049, 530	47. 4	1, 528, 197	10.3	1, 530, 858	10. 3
かつらぎ町 11,900,505 1,684,255 698,672 1,617,242 4,000,169 33.6 2,907,436 24.4 3,008,697 九度山町 3,298,730 695,111 207,257 618,996 1,521,364 46.1 489,699 14.8 514,938 高野町 3,445,881 807,965 117,975 498,785 1,424,725 41.3 327,388 9.5 430,742 湯 浅町 6,389,066 1,046,474 818,583 584,163 2,449,220 38.3 1,481,044 23.2 1,527,799 広川町 4,201,030 661,643 438,628 469,403 1,569,674 37.4 924,990 22.0 976,961 有田川町 16,562,163 3,063,144 1,084,698 2,745,876 6,893,718 41.6 3,002,124 18.1 3,486,732 美 浜町 3,439,934 591,799 343,204 342,361 1,277,364 37.1 306,997 8.9 309,641 日 高町 3,998,694 712,484 351,583 399,542 1,463,609 36.6 448,633 11.2 500,187 由 良 町 3,598,390 645,313 317,768 405,776 1,368,857 38.0 276,410 7.7 422,670 印 南 町 6,475,861 783,146 386,307 802,258 1,971,711 30.4 1,025,439 15.8 1,231,573 み な ベ 町 9,302,236 998,473 694,782 1,753,784 3,447,039 37.1 1,620,019 17.4 2,189,686 日 高 川 町 11,369,097 1,429,142 579,213 2,186,145 4,194,500 36.9 1,434,198 12.6 2,907,547 白 浜 町 11,928,047 2,566,968 1,127,762 1,343,340 5,038,070 42.2 1,638,893 13.7 1,924,505	市 計	320, 793, 353	57, 425, 233	69, 454, 559	38, 613, 336	165, 493, 128	51.6	37, 565, 824	11.7	41, 534, 975	12. 9
九 度 山 町 3,298,730   695,111   207,257   618,996   1,521,364   46.1   489,699   14.8   514,938   高 野 町 3,445,881   807,965   117,975   498,785   1,424,725   41.3   327,388   9.5   430,742   38.   浅 町 6,389,066   1,046,474   818,583   584,163   2,449,220   38.3   1,481,044   23.2   1,527,799   15.3   11.	紀美野町	7, 566, 041	1, 425, 050	439, 633	1, 724, 816	3, 589, 499	47. 4	755, 210	10.0	883, 139	11. 7
高野町 3,445,881 807,965 117,975 498,785 1,424,725 41.3 327,388 9.5 430,742 湯 浅町 6,389,066 1,046,474 818,583 584,163 2,449,220 38.3 1,481,044 23.2 1,527,799 広川町 4,201,030 661,643 438,628 469,403 1,569,674 37.4 924,990 22.0 976,961 有田川町 16,562,163 3,063,144 1,084,698 2,745,876 6,893,718 41.6 3,002,124 18.1 3,486,732 美浜町 3,439,934 591,799 343,204 342,361 1,277,364 37.1 306,997 8.9 309,641 日高町 3,998,694 712,484 351,583 399,542 1,463,609 36.6 448,633 11.2 500,187 由良町 3,598,390 645,313 317,768 405,776 1,368,857 38.0 276,410 7.7 422,670 印南町 6,475,861 783,146 386,307 802,258 1,971,711 30.4 1,025,439 15.8 1,231,573 みなべ町 9,302,236 998,473 694,782 1,753,784 3,447,039 37.1 1,620,019 17.4 2,189,686 日高川町 11,369,097 1,429,142 579,213 2,186,145 4,194,500 36.9 1,434,198 12.6 2,907,547 白浜町 11,928,047 2,566,968 1,127,762 1,343,340 5,038,070 42.2 1,638,893 13.7 1,924,505	かつらぎ町	11, 900, 505	1, 684, 255	698, 672	1, 617, 242	4, 000, 169	33. 6	2, 907, 436	24. 4	3, 008, 697	25. 3
湯 浅 町 6,389,066 1,046,474 818,583 584,163 2,449,220 38.3 1,481,044 23.2 1,527,799 広 川 町 4,201,030 661,643 438,628 469,403 1,569,674 37.4 924,990 22.0 976,961 有 田 川 町 16,562,163 3,063,144 1,084,698 2,745,876 6,893,718 41.6 3,002,124 18.1 3,486,732 美 浜 町 3,439,934 591,799 343,204 342,361 1,277,364 37.1 306,997 8.9 309,641 日 高 町 3,998,694 712,484 351,583 399,542 1,463,609 36.6 448,633 11.2 500,187 由 良 町 3,598,390 645,313 317,768 405,776 1,368,857 38.0 276,410 7.7 422,670 印 南 町 6,475,861 783,146 386,307 802,258 1,971,711 30.4 1,025,439 15.8 1,231,573 み な ベ 町 9,302,236 998,473 694,782 1,753,784 3,447,039 37.1 1,620,019 17.4 2,189,686 日 高 川 町 11,369,097 1,429,142 579,213 2,186,145 4,194,500 36.9 1,434,198 12.6 2,907,547 白 浜 町 11,928,047 2,566,968 1,127,762 1,343,340 5,038,070 42.2 1,638,893 13.7 1,924,505	九度山町	3, 298, 730	695, 111	207, 257	618, 996	1, 521, 364	46. 1	489, 699	14. 8	514, 938	15. 6
広 川 町 4, 201, 030 661, 643 438, 628 469, 403 1, 569, 674 37. 4 924, 990 22. 0 976, 961 有田川町 16, 562, 163 3, 063, 144 1, 084, 698 2, 745, 876 6, 893, 718 41. 6 3, 002, 124 18. 1 3, 486, 732 美浜町 3, 439, 934 591, 799 343, 204 342, 361 1, 277, 364 37. 1 306, 997 8. 9 309, 641 日高町 3, 998, 694 712, 484 351, 583 399, 542 1, 463, 609 36. 6 448, 633 11. 2 500, 187 由良町 3, 598, 390 645, 313 317, 768 405, 776 1, 368, 857 38. 0 276, 410 7. 7 422, 670 印南町 6, 475, 861 783, 146 386, 307 802, 258 1, 971, 711 30. 4 1, 025, 439 15. 8 1, 231, 573 みなべ町 9, 302, 236 998, 473 694, 782 1, 753, 784 3, 447, 039 37. 1 1, 620, 019 17. 4 2, 189, 686 日高川町 11, 369, 097 1, 429, 142 579, 213 2, 186, 145 4, 194, 500 36. 9 1, 434, 198 12. 6 2, 907, 547 白浜町 11, 928, 047 2, 566, 968 1, 127, 762 1, 343, 340 5, 038, 070 42. 2 1, 638, 893 13. 7 1, 924, 505	高 野 町	3, 445, 881	807, 965	117, 975	498, 785	1, 424, 725	41.3	327, 388	9. 5	430, 742	12. 5
有田川町 16,562,163 3,063,144 1,084,698 2,745,876 6,893,718 41.6 3,002,124 18.1 3,486,732 美浜町 3,439,934 591,799 343,204 342,361 1,277,364 37.1 306,997 8.9 309,641 日高町 3,998,694 712,484 351,583 399,542 1,463,609 36.6 448,633 11.2 500,187 由良町 3,598,390 645,313 317,768 405,776 1,368,857 38.0 276,410 7.7 422,670 印南町 6,475,861 783,146 386,307 802,258 1,971,711 30.4 1,025,439 15.8 1,231,573 みなべ町 9,302,236 998,473 694,782 1,753,784 3,447,039 37.1 1,620,019 17.4 2,189,686 日高川町 11,369,097 1,429,142 579,213 2,186,145 4,194,500 36.9 1,434,198 12.6 2,907,547 白浜町 11,928,047 2,566,968 1,127,762 1,343,340 5,038,070 42.2 1,638,893 13.7 1,924,505	湯 浅 町	6, 389, 066	1, 046, 474	818, 583	584, 163	2, 449, 220	38. 3	1, 481, 044	23. 2	1, 527, 799	23. 9
美 浜 町 3,439,934 591,799 343,204 342,361 1,277,364 37.1 306,997 8.9 309,641 日 高 町 3,998,694 712,484 351,583 399,542 1,463,609 36.6 448,633 11.2 500,187 由 良 町 3,598,390 645,313 317,768 405,776 1,368,857 38.0 276,410 7.7 422,670 印 南 町 6,475,861 783,146 386,307 802,258 1,971,711 30.4 1,025,439 15.8 1,231,573 み な ベ 町 9,302,236 998,473 694,782 1,753,784 3,447,039 37.1 1,620,019 17.4 2,189,686 日 高 川 町 11,369,097 1,429,142 579,213 2,186,145 4,194,500 36.9 1,434,198 12.6 2,907,547 白 浜 町 11,928,047 2,566,968 1,127,762 1,343,340 5,038,070 42.2 1,638,893 13.7 1,924,505	広 川 町	4, 201, 030	661, 643	438, 628	469, 403	1, 569, 674	37. 4	924, 990	22. 0	976, 961	23. 3
日 高 町 3,998,694 712,484 351,583 399,542 1,463,609 36.6 448,633 11.2 500,187 由 良 町 3,598,390 645,313 317,768 405,776 1,368,857 38.0 276,410 7.7 422,670 印 南 町 6,475,861 783,146 386,307 802,258 1,971,711 30.4 1,025,439 15.8 1,231,573 み な ベ 町 9,302,236 998,473 694,782 1,753,784 3,447,039 37.1 1,620,019 17.4 2,189,686 日 高 川 町 11,369,097 1,429,142 579,213 2,186,145 4,194,500 36.9 1,434,198 12.6 2,907,547 白 浜 町 11,928,047 2,566,968 1,127,762 1,343,340 5,038,070 42.2 1,638,893 13.7 1,924,505	有田川町	16, 562, 163	3, 063, 144	1, 084, 698	2, 745, 876	6, 893, 718	41.6	3, 002, 124	18. 1	3, 486, 732	21. 1
由良町 3,598,390 645,313 317,768 405,776 1,368,857 38.0 276,410 7.7 422,670 印南町 6,475,861 783,146 386,307 802,258 1,971,711 30.4 1,025,439 15.8 1,231,573 みなべ町 9,302,236 998,473 694,782 1,753,784 3,447,039 37.1 1,620,019 17.4 2,189,686 日高川町 11,369,097 1,429,142 579,213 2,186,145 4,194,500 36.9 1,434,198 12.6 2,907,547 白浜町 11,928,047 2,566,968 1,127,762 1,343,340 5,038,070 42.2 1,638,893 13.7 1,924,505	美 浜 町	3, 439, 934	591, 799	343, 204	342, 361	1, 277, 364	37. 1	306, 997	8. 9	309, 641	9. 0
印 南 町 6, 475, 861 783, 146 386, 307 802, 258 1, 971, 711 30. 4 1, 025, 439 15. 8 1, 231, 573 み な べ 町 9, 302, 236 998, 473 694, 782 1, 753, 784 3, 447, 039 37. 1 1, 620, 019 17. 4 2, 189, 686 日 高 川 町 11, 369, 097 1, 429, 142 579, 213 2, 186, 145 4, 194, 500 36. 9 1, 434, 198 12. 6 2, 907, 547 白 浜 町 11, 928, 047 2, 566, 968 1, 127, 762 1, 343, 340 5, 038, 070 42. 2 1, 638, 893 13. 7 1, 924, 505	日高町	3, 998, 694	712, 484	351, 583	399, 542	1, 463, 609	36. 6	448, 633	11. 2	500, 187	12. 5
み な べ 町 9,302,236 998,473 694,782 1,753,784 3,447,039 37.1 1,620,019 17.4 2,189,686 日 高 川 町 11,369,097 1,429,142 579,213 2,186,145 4,194,500 36.9 1,434,198 12.6 2,907,547 白 浜 町 11,928,047 2,566,968 1,127,762 1,343,340 5,038,070 42.2 1,638,893 13.7 1,924,505	由 良 町	3, 598, 390	645, 313	317, 768	405, 776	1, 368, 857	38. 0	276, 410	7. 7	422, 670	11. 7
日高川町 11, 369, 097 1, 429, 142 579, 213 2, 186, 145 4, 194, 500 36. 9 1, 434, 198 12. 6 2, 907, 547 白浜町 11, 928, 047 2, 566, 968 1, 127, 762 1, 343, 340 5, 038, 070 42. 2 1, 638, 893 13. 7 1, 924, 505	印南町	6, 475, 861	783, 146	386, 307	802, 258	1, 971, 711	30. 4	1, 025, 439	15. 8	1, 231, 573	19. 0
白 浜 町 11,928,047 2,566,968 1,127,762 1,343,340 5,038,070 42.2 1,638,893 13.7 1,924,505	みなべ町	9, 302, 236	998, 473	694, 782	1, 753, 784	3, 447, 039	37. 1	1, 620, 019	17. 4	2, 189, 686	23. 5
	日高川町	11, 369, 097	1, 429, 142	579, 213	2, 186, 145	4, 194, 500	36. 9	1, 434, 198	12. 6	2, 907, 547	25. 6
上富田町 5,827,967 869,149 853,643 733,641 2,456,433 42.1 735,810 12.6 961,130	白 浜 町	11, 928, 047	2, 566, 968	1, 127, 762	1, 343, 340	5, 038, 070	42. 2	1, 638, 893	13. 7	1, 924, 505	16. 1
	上富田町	5, 827, 967	869, 149	853, 643	733, 641	2, 456, 433	42. 1	735, 810	12. 6	961, 130	16. 5
すさみ町 3,656,582 649,784 259,421 524,462 1,433,667 39.2 261,899 7.2 340,094	すさみ町	3, 656, 582	649, 784	259, 421	524, 462	1, 433, 667	39. 2	261, 899	7. 2	340, 094	9. 3
那智勝浦町 8,336,531 1,660,221 846,537 716,324 3,223,082 38.7 752,814 9.0 1,264,427	那智勝浦町	8, 336, 531	1, 660, 221	846, 537	716, 324	3, 223, 082	38. 7	752, 814	9. 0	1, 264, 427	15. 2
太地町 2,174,027 459,730 161,237 169,136 790,103 36.3 324,172 14.9 324,172	太 地 町	2, 174, 027	459, 730	161, 237	169, 136	790, 103	36. 3	324, 172	14. 9	324, 172	14. 9
古座川町 3, 256, 253 461, 986 173, 405 432, 694 1, 068, 085 32. 8 349, 241 10. 7 687, 477	古座川町	3, 256, 253	461, 986	173, 405	432, 694	1, 068, 085	32. 8	349, 241	10. 7	687, 477	21. 1
北山村 1,113,955 175,408 34,251 135,107 344,766 30.9 356,771 32.0 416,186	北 山 村	1, 113, 955	175, 408	34, 251	135, 107	344, 766	30. 9	356, 771	32. 0	416, 186	37. 4
事 本 町 9,881,965 2,026,074 912,236 1,184,738 4,123,048 41.7 1,099,278 11.1 1,138,791	串 本 町	9, 881, 965	2, 026, 074	912, 236	1, 184, 738	4, 123, 048	41. 7	1, 099, 278	11. 1	1, 138, 791	11.5
町 村 計 137,722,955 23,413,319 10,846,795 19,388,589 53,648,703 39.0 20,518,465 14.9 25,447,094	町 村 計	137, 722, 955	23, 413, 319	10, 846, 795	19, 388, 589	53, 648, 703	39. 0	20, 518, 465	14. 9	25, 447, 094	18. 5
合 計 458, 516, 308 80, 838, 552 80, 301, 354 58, 001, 925 219, 141, 831 47. 8 58, 084, 289 12. 7 66, 982, 069	合 計	458, 516, 308	80, 838, 552	80, 301, 354	58, 001, 925	219, 141, 831	47. 8	58, 084, 289	12. 7	66, 982, 069	14. 6

第19表 性質別歲出一般財源等充当額調

区分				$\prec$	Ì		华		中	nD/				物件費			
		一般財源			一般財源	*	構成比,割合		昨年度と(	との増減率		一般財源	*	構成比・割合		昨年度と(	の増減率
/	歲出総額	充当額	B/A	決算額	等充当額	C/A	D/C	D/B	決算額	一般財源	決算額	等充当額	E/A	F/E	F/B	決算額	一般財源
市町村名	4	В		C	О	× 100	× 1 0 0	× 100		等充当額	Е	ш	× 100	× 1 0 0	× 100		等充当額
和歌山市	133, 648, 330	85, 425, 426	63.9	25, 167, 966	22, 585, 054	18.8	89. 7	26.4	▲ 2.0	▲ 1.2	12, 074, 171	8, 714, 992	9.0	72. 2	10.2	4. 5	2.9
第 南 市	22, 065, 630	15, 741, 035	71. 3	4, 354, 230	4, 027, 499	19. 7	92. 5	25.6	▶ 2.8	▶ 2.0	2, 941, 407	2, 178, 648	13.3	74. 1	13.8	4. 1	0.3
稿 本 市	27, 775, 739	17, 601, 751	63. 4	5, 440, 262	4, 528, 641	19.6	83. 2	25.7	3.2	▶ 0.3	3, 561, 854	2, 505, 561	12.8	70.3	14.2	5.2	9.9
有田市	13, 055, 039	9, 502, 321	72. 8	2, 573, 616	2, 311, 198	19. 7	89.8	24.3	7.1	9.3	1, 560, 948	999, 155	12.0	64. 0	10.5	16.0	8. 4
卸 北 市	12, 410, 606	8, 486, 237	68. 4	2, 523, 207	2, 244, 191	20.3	88.9	26.4	<b>▲</b> 7.2	2.5	1, 441, 242	1,089,341	11.6	75. 6	12.8	5.6	5.9
田辺市	46, 673, 464	28, 401, 721	6.09	7, 372, 947	6, 543, 096	15.8	88. 7	23.0	▶ 0.1	1.2	5, 636, 405	3, 579, 436	12.1	63. 5	12.6	9.8	8.5
新宮市	18, 576, 081	11, 294, 196	60.8	2, 865, 348	2, 662, 429	15.4	92.9	23.6	▲ 4.7	4.7	3, 397, 671	2, 160, 791	18.3	63. 6	19.1	52. 5	28.1
約の三市	31, 726, 624	22, 024, 891	69. 4	4, 918, 544	4, 473, 302	15.5	90.9	20.3	0.0	<u> </u>	3, 423, 613	2, 684, 475	10.8	78. 4	12.2	12. 1	12. 5
班田田田田田田田田田田田田田田田田田田田田田田田田田田田田田田田田田田田田田田	14, 861, 840	10, 716, 707	72. 1	2, 209, 113	1, 941, 431	14.9	87.9	18.1	3.5	5.0	2, 214, 040	1, 660, 785	14.9	75.0	15.5	7. 4	5.4
丰	320, 793, 353	209, 194, 285	65. 2	57, 425, 233	51, 316, 841	17.9	89. 4	24. 5	▲ 1.0	0.4	36, 251, 351	25, 573, 184	11.3	70. 5	12.2	10.0	7.1
紀美野町	7, 566, 041	5, 847, 412	77. 3	1, 425, 050	1, 373, 362	18.8	96. 4	23. 5	1.6	4.3	910, 189	576, 233	12.0	63. 3	9.9	▲ 10.4	▲ 17.6
かしのが円	11, 900, 505	6, 927, 451	58. 2	1, 684, 255	1, 614, 724	14.2	95.9	23.3	▲ 7.0	▶ 6.0	1, 442, 103	944, 733	12.1	65. 5	13.6	3. 2	2.9
九度山町	3, 298, 730	2, 631, 437	79.8	695, 111	667, 151	21.1	96.0	25. 4	8.9	9.6	498, 540	312, 729	15.1	62. 7	11.9	25. 0	20.2
高 野 町	3, 445, 881	2, 871, 415	83. 3	807, 965	779, 701	23.4	96. 5	27.2	4.5	5.4	511, 455	363, 543	14.8	71. 1	12.7	▶ 8.7	№ 8.3
湯浅町	6, 389, 066	4, 164, 959	65. 2	1, 046, 474	992, 836	16.4	94.9	23.8	▶ 5.4	▲ 4.9	803, 378	481, 061	12.6	59.9	11.6	21.8	20.2
万 三 甲	4, 201, 030	2, 975, 702	70.8	661, 643	631, 571	15.7	95. 5	21.2	0.7		678, 149	436, 183	16.1	64. 3	14.7	14. 3	11.7
有田川町	16, 562, 163	11, 621, 882	70. 2	3, 063, 144	2, 846, 096	18.5	92.9	24. 5	0.9	2.3	2, 153, 507	1, 427, 762	13.0	66.3	12.3	14. 1	11.0
業 浜 甲	3, 439, 934	2, 738, 600	79. 6	591, 799	572, 903	17.2	96.8	20.9	<b>▲</b> 2.1	▶ 0.9	627, 261	419, 061	18.2	66.8	15.3	2. 5	▶ 0.1
即即	3, 998, 694	3, 055, 355	76. 4	712, 484	661, 172	17.8	92.8	21.6	8.0	9.8	674, 655	485, 094	16.9	71. 9	15.9	3.1	0.4
田原田	3, 598, 390	2, 769, 709	77. 0	645, 313	614,097	17.9	95.2	22. 2	3.3	5.3	683, 308	483, 951	19.0	70.8	17.5	6.5	15.1
印南 町	6, 475, 861	4, 154, 531	64. 2	783, 146	753, 961	12.1	96.3	18.1	▲ 4.4	1.2	694, 822	521, 983	10.7	75. 1	12.6	33. 7	23.8
やな 八 甲	9, 302, 236	6, 400, 141	68.8	998, 473	888, 762	10.7	89.0	13.9	▶ 9.7	<b>▲</b> 11.8	1, 166, 826	923, 597	12.5	79. 2	14.4	6.0	9.6
日高三甲	11, 369, 097	7, 663, 983	67. 4	1, 429, 142	1, 333, 373	12.6	93. 3	17.4	2.9	4.5	1, 623, 147	1, 035, 256	14.3	63.8	13.5	34. 3	35.6
口 浜 甲	11, 928, 047	8, 268, 407	69.3	2, 566, 968	2, 238, 430	21.5	87.2	27.1	2.8	5.8	1,864,185	1, 398, 276	15.6	75. 0	16.9	7.8	9.6
日間日	5, 827, 967	3, 972, 300	68. 2	869, 149	767, 653	14.9	88.3	19.3	▶ 1.6	0.5	746, 076	563, 893	12.8	75. 6	14.2	6.9	7.6
するなり	3, 656, 582	2, 999, 798	82. 0	649, 784	602, 013	17.8	92. 6	20.1	3.2	2.7	507, 491	328, 323	13.9	64. 7	10.9	3. 7	▲ 1.5
那智勝浦町	8, 336, 531	5, 724, 423	68. 7	1, 660, 221	1, 570, 444	19.9	94. 6	27.4	2.7	3.8	1, 891, 422	1, 152, 999	22. 7	61.0	20.1	62. 0	42.0
大 站	2, 174, 027	1, 717, 750	79. 0	459, 730	441, 205	21.1	96.0	25.7	1.3	2. 4	450,095	370, 465	20.7	82. 3	21.6	5. 1	5.8
古座川町	3, 256, 253	2, 350, 736	72. 2	461, 986	454, 359	14.2	98.3	19.3	3.9	7.8	738, 384	378, 809	22. 7	51.3	16.1	69.8	24.3
光 正 本	1, 113, 955	832, 163	74. 7	175, 408	166,913	15.7	95.2	20.1	7.0	9.3	198, 363	126, 875	17.8	64. 0	15.2	<b>▲</b> 1.3	▶ 3.6
中本甲	9, 881, 965	7, 174, 562	72. 6	2, 026, 074	1, 763, 296	20.5	87.0	24. 6	0.8	1.6	1, 248, 104	947, 463	12.6	75. 9	13.2	4.9	4.4
町 村 計	137, 722, 955	96, 862, 716	70.3	23, 413, 319	21, 734, 022	17.0	92.8	22. 4	0.4	1.8	20, 111, 460	13, 678, 289	14.6	68.0	14.1	14. 3	10.8
仙	458, 516, 308	306, 057, 001	66. 7	80, 838, 552	73, 050, 863	17.6	90. 4	23.9	▶ 0.6	0.8	56, 362, 811	39, 251, 473	12.3	69. 6	12.8	11. 5	8.4

第19表 性質別歳出一般財源等充当額調 つづき

		1		4	444	#		77			1		Ħ		4		d		Ħ	W	
	##	tr -		-   -	₹0  -			¥			-   -	_			#  -		ſά :		K	#	
		一般財源	**	構成比・割合		昨年度との	との増減率		一般財源	構	成比・割合		昨年度との	の増減率		一般財源	<del>12-</del>	構成比・割合		昨年度との	との増減率
/	決算額	等充当額	Q / D	D / H	H / B	決算額	一般財源	決算額	等充当額	1 / A	ر ا ک	3/B %	決算額 -	一般財源	決算額	等充当額	X / A	/ / K	L/B	決算額	一般財源
市町村名	ŋ	I	× 100	× 1 0 0	× 1 0 0		等充当額	I	٦	× 1 0 0	× 100	× 1 0 0	νir	等充当額	¥	Г					等充当額
和歌山市	1, 956, 873	1, 666, 498	1.5	85. 2	2.0	2.0	▲ 2.2	38, 507, 441	11, 320, 240	28.8	29. 4	13.3	5.3	▲ 4.7	3, 407, 604	2, 588, 647	2.5	76.0	3.0	▶ 2.6	▶ 7.6
第 南 市	92, 558	84, 412	0.4	91. 2	0.5	2.0	10.0	3, 905, 612	1, 409, 720	17.7	36. 1	9.0	3.8	1.5	1, 996, 331	1, 766, 207	9.0	88. 5	11.2	2.0	▶ 2.3
奉本	193, 213	172, 820	0.7	89. 4	1.0	▶ 18.8	▲ 12.9	4, 118, 595	1, 204, 059	14.8	29. 2	6.8	0.5	▶ 5.6	2, 783, 162	2, 294, 496	10.0	82. 4	13.0	▶ 0.6	▶ 4.3
有田市	30, 459	26, 413	0.2	86. 7	0.3	▲ 12.5	▶ 13.8	2, 024, 106	639, 898	15. 5	31.6	6.7	1.1	▶ 4.6	1,095,535	994, 083	8. 4	90. 7	10.5	▶ 14.1	<b>▶</b> 14. 3
御 坊 市	31, 583	12, 593	0.3	39. 9	0.1	▶ 3.6	▶ 1.0	2, 874, 729	768, 464	23. 2	26. 7	9.1	5.0	0.8	1, 414, 293	1, 253, 574	11. 4	88. 6	14.8	1. 4	1.1
田辺中	509, 302	402, 705	1.1	79.1	1.4	14.8	1.2	6, 823, 104	2, 339, 508	14. 6	34.3	8. 2	5.7	3.5	2, 958, 932	2, 474, 737	6.3	83. 6	8. 7	<b>▲</b> 7.6	▶ 5.9
新宮市	74, 207	58, 757	0.4	79. 2	0.5	▶ 5.2	▶ 8.4	3, 380, 682	1, 053, 301	18. 2	31.2	9.3	9.8	12.1	1, 356, 918	1, 255, 710	7.3	92. 5	11.1	7.1	8. 7
約の川市	180, 286	145, 525	9 .0	80. 7	0.7	▶ 31.6	▶ 35.4	4, 287, 049	1, 511, 067	13. 5	35. 2	6.9	7.6	3.0	3, 837, 490	3, 326, 776	12.1	86. 7	15.1	17. 5	9. 2
出出	40, 827	30, 329	0.3	74.3	0.3	39. 5	15.7	3, 533, 241	1, 105, 310	23.8	31.3	10.3	2.0	3. 7	1, 524, 966	1, 490, 988	10.3	97.8	13.9	▲ 1.7	▶ 0.9
4 4	3, 109, 308	2, 600, 052	1.0	83. 6	1.2	▶ 0.6	▶ 5.0	69, 454, 559	21, 351, 567	21.7	30.7	10.2	5.0	▶ 1.6	20, 375, 231	17, 445, 218	6. 4	85. 6	8.3	0.8	▲ 1.7
紀美野町	43, 617	29, 590	0.6	67.8	0.5	10.9	▲ 22.0	439, 633	158, 865	5.8	36.1	2.7	2.0	▶ 6.8	787, 120	691, 570	10. 4	87.9	11.8	5.0	3.8
かしっず門	59, 908	48, 654	0.5	81.2	0.7	33.6	38. 6	698, 672	168, 427	5.9	24. 1	2. 4	7.9	6. 7	1, 114, 777	959, 585	9. 4	86. 1	13.9	14.3	22. 8
九度山町	14, 636	12, 637	0.4	86.3	0.5	32.0	44.3	207, 257	66, 798	6.3	32. 2	2.5	0.7	▶ 5.3	247, 861	187, 890	7.5	75.8	7.1	<b>▲</b> 4.3	▶ 9.6
画 野 町	10, 089	10, 089	0.3	100.0	0.4	35.8	35.8	117, 975	44, 929	3. 4	38. 1	1.6	9.1	11.1	384, 723	335, 626	11.2	87.2	11.7	▶ 10.3	▲ 17.5
湯湯町	23, 891	16, 056	0.4	67.2	0.4	4.5	<b>▲</b> 4.3	818, 583	265, 019	12.8	32. 4	6.4	11.2	5.0	993, 426	875, 715	15. 5	88. 2	21.0	10.7	5.9
広 川 町	55, 454	37, 135	1.3	67.0	1.2	19. 5	11.3	438, 628	131, 699	10.4	30.0	4.4	8.9	8. 1	593, 033	533, 238	14. 1	89.9	17.9	3.7	4.3
有田川町	180, 813	174, 693	1.1	9.96	1.5	9.6	9.6	1, 084, 698	288, 886	6.5	26.6	2.5	7.0	▶ 0.5	1, 227, 174	944, 588	7. 4	77.0	8. 1	▶ 3.1	▶ 4.0
美 浜 町	10, 780	9, 538	0.3	88. 5	0.3	▲ 22.7	▲ 18.5	343, 204	94, 000	10.0	27.4	3. 4	4.9	4.2	503, 138	477, 810	14. 6	95.0	17.4	▶ 0.3	1.2
回	12, 631	12, 631	0.3	100.0	0.4	44. 4	52. 6	351, 583	112, 484	8 .8	32.0	3.7	6.4	9.0	590, 731	515, 784	14.8	87.3	16.9	8.6	14.1
田原町	15, 248	7, 214	0.4	47.3	0.3	3.9	▶ 31.3	317, 768	83, 352	8 .	26.2	3.0	3.4	1.9	610, 637	504, 260	17.0	82. 6	18.2	0.3	2.1
印 南 町	10,863	5, 070	0.2	46. 7	0.1	▶ 1.1	▲ 30.2	386, 307	122, 603	0.9	31.7	3.0	7.7	4.5	636, 345	581, 680	9.8	91. 4	14.0	▶ 0.2	2.9
みなく町	7, 588	6, 724	0.1	88. 6	0.1	4.8	34.9	694, 782	176, 728	7.5	25. 4	2.8	12.0	4.3	977, 596	654, 253	10.5	6.99	10.2	▶ 4.1	▶ 5.6
回三甲	44, 755	44, 755	0.4	100.0	9.0	36. 2	49. 6	579, 213	173, 994	5.1	30.0	2.3	13.6	27.0	1, 083, 734	877, 633	9.5	81.0	11.5	2.1	▶ 0.2
日 浜 町	70,043	56, 173	9 .0	80.2	0.7	<b>▶</b> 11. 6	▲ 22.1	1, 127, 762	333, 733	9. 5	29. 6	4.0	10.3	24.0	1, 129, 724	1, 009, 602	9. 5	89. 4	12.2	7.1	7.5
上剛田町	11, 034	10, 496	0.2	95. 1	0.3	4.1	5.9	853, 643	288, 998	14. 6	33.9	7.3	7.2	1.8	807, 045	738, 183	13.8	91.5	18.6	<b>▶</b> 11. 1	▶ 2.6
すさみ甲	50, 329	47, 422	1.4	94. 2	1.6	55.0	80.5	259, 421	81, 679	7.1	31.5	2.7	0.9	● 6.9	541, 329	503, 704	14.8	93.0	16.8	▶ 4.6	▶ 2.8
那智勝浦町	82, 962	19, 001	1.0	22. 9	0.3	17.2	▶ 59.4	846, 537	273, 467	10.2	32. 3	4.8	25. 7	38.8	906, 540	684, 650	10.9	75. 5	12.0	14. 6	6.5
出 知	29, 755	28, 548	1.4	95.9	1.7	▶ 10.1	▶ 9.1	161, 237	49, 550	7.4	30.7	2.9	3.8	<b>▲</b> 15.3	116, 523	109, 486	5.4	94.0	6.4	▶ 5.5	8. 4
古座川町	43, 287	37, 858	1.3	87.5	1.6	▲ 21.9	▲ 28.6	173, 405	64, 386	5.3	37.1	2.7	14. 2	32. 6	416, 041	349, 397	12.8	84.0	14.9	7.4	5.8
光 日 本	4, 526	3, 765	0.4	83. 2	0.5	▶ 49.6	▲ 47.7	34, 251	9, 762	3.1	28. 5	1.2	9.4	▶ 0.3	45, 341	42, 841	4.1	94. 5	5.1	<b>▲</b> 4.3	▶ 3.9
串 本 町	89, 592	88, 745	0.9	99. 1	1.2	▲ 9.3	7.0	912, 236	264, 456	9. 2	29.0	3.7	7.0	▲ 6.3	1, 407, 848	1, 356, 606	14. 2	96. 4	18.9	▲ 17.6	8. 1
바 차 計	871, 801	706, 794	0.6	81. 1	0.7	7.0	0.8	10, 846, 795	3, 253, 815	7.9	30.0	3. 4	9.3	7.1	15, 120, 686	12, 934, 101	11.0	85. 5	13. 4	0.1	3. 2
中	3, 981, 109	3, 306, 846	0.9	83. 1	1.1	1.0	▶ 3.8	80, 301, 354	24, 605, 382	17.5	30.6	8.0	5. 6	▶ 0.6	35, 495, 917	30, 379, 319	7.7	85. 6	9.9	0.5	0. 4

第19表 性質別歳出一般財源等充当額調 つづき

在 本 田 坊 辺 宮 の 出 業 ら 度 を 出 坊 宮 宮 川 田 本 田 坊 辺 宮 川 田 野 営 出 野 営 出 野 野 出 田 町 町 町 町	決算額 M 15, 721, 337 3, 352, 923 3, 143, 034 1, 645, 457	一般財源 等充当額 Z		構成比・割合		昨年度と(			一般財源	茶	権のア・国令			との増減率			74	1		昨年度との	本に連りて
	沙草額 M 5, 721, 337 3, 352, 923 3, 143, 034 1, 645, 457	等充当額	V / V4				との増減率		Sim Far Vil		i		昨年度との			一般財源	4	構成比・割合	_		17.1日 1177十
	5, 721, 337 3, 352, 923 3, 143, 034 1, 645, 457	z	1	Σ \ Z	N / B	決算額	一般財源	決算額	等充当額	0 / A	D/0	P/B	決算額 -	一般財源	決算額	等充当額	Q / A	RZQ	R/B	決算額	一般財源
www see 本田坊辺宮の ## 0 度 市市市市市市市市市	5, 721, 337 3, 352, 923 3, 143, 034 1, 645, 457	:	× 100	x 1 0 0	x 1 0 0		等充当額	0	۵	× 100	x 1 0 0	x 1 0 0	***	等充当額	Ø	œ	x 1 0 0	x 1 0 0	× 1 0 0		等充当額
南本田坊辺宮の出 (表) 2 2 3 2 3 2 3 3 4 4 5 4 5 4 5 4 5 4 5 4 5 4 5 4 5 4	3, 352, 923 3, 143, 034 1, 645, 457	15, 598, 327	11.8	99. 2	18.3	2.2	2.7	1, 943, 641	1, 928, 827	1.5	99. 2	2.3	42. 5	45.2	21, 034, 664	18, 980, 681	15.7	90. 2	22. 2	▲ 0.7	▲ 0.9
本田 坊 辺 回 G H M C 度 市 市 市 市 市 市 市 市 計 町 町 町 町	3, 143, 034	3, 269, 233	15. 2	97. 5	20.8	2.2	2.5	310, 122	300, 000	1.4	96. 7	1.9	▲ 31.1	▲ 32.1	2, 251, 753	1, 954, 002	10.2	86.8	12. 4	2.1	2.8
田 坊 辺 宮 の ## へ 度市 市 市 市 市 市 市 市 計 計 町 町 町 町	1, 645, 457	3, 080, 823	11.3	98.0	17.5	▶ 0.3	0.0	74, 225	38, 773	0.3	52. 2	0.2	▶ 84.0	2, 214. 8	3, 361, 321	3, 021, 164	12.1	89.9	17. 2	6.4	6.4
# 1	100	1, 644, 213	12. 6	99.9	17.3	▲ 25.1	▲ 25.0	691, 349	687, 352	5.3	99. 4	7.2	143. 2	145.5	1, 148, 120	940, 314	8.8	81.9	9.9	▶ 2.6	▲ 1.9
辺 g g g m n n n n n n n n n n n n n n n n	1, 434, 625	1, 351, 636	11.6	94. 2	15.9	▲ 4.5	<b>▲</b> 4.5	233, 121	220, 999	1.9	94.8	2. 6	<b>▲</b> 11.6	▲ 12.0	1, 175, 700	1, 022, 607	9. 5	87.0	12.1	▶ 4.0	▲ 4.6
宮の田 美子の度 神子の 数字の 変形 はいまた 一番 はいまた はいまた はいまた はいまた はいまた はいまた はいまた はいまた	5, 671, 393	5, 489, 766	12.2	96.8	19.3	▲ 23.1	▲ 22.7	686, 007	368, 527	1.5	53. 7	1.3	▶ 57.9	<b>▲</b> 75.6	3, 855, 438	3, 355, 083	8.3	87.0	11.8	▶ 1.3	▲ 1.7
田田 田田 田田田田田田田田田田田田田田田田田田田田田田田田田田田田田田田	2, 060, 382	2, 012, 004	11.1	97. 7	17.8	3.2	3.9	255, 900	237, 349	1.4	92. 8	2.1	▶ 74.9	▶ 74. 4	1, 432, 700	1, 229, 926	7.7	85.8	10.9	5.0	5.9
田 無 の 性 に 計 面 面 面 面 面 面 面 面 面 面 面 面 面 面 面 面 面 面	4, 277, 009	4, 249, 110	13. 5	99.3	19.3	▲ 2.2	▲ 2.1	466, 318	454, 683	1.5	97. 5	2.1	▲ 72.2	▲ 72.7	2, 614, 614	2, 290, 766	8. 2	87.6	10.4	▶ 0.8	▲ 0.7
平 田 田 田	1, 307, 176	1, 261, 181	8.8	96. 5	11.8	▲ 7.1	<b>▲</b> 7.2	1, 160, 043	1, 153, 870	7.8	99. 2	10.8	1.2	1.2	1, 341, 576	1, 077, 673	0.6	80.3	10.1	9.9	13.1
乗 野 町 りっぱ 単 田 国 田 田 田 田 田 田	38, 613, 336	37, 956, 293	12.0	98. 3	18.1	▶ 5.0	▲ 4.6	5, 820, 726	5, 390, 380	1.8	97. 6	2.6	▲ 29.9	▲ 28.6	38, 215, 886	33, 872, 216	11.9	9 '88' 6	16.2	0.2	0.3
しっず馬爾田田田田	1, 724, 816	1, 702, 017	22.8	98. 7	29. 1	▲ 1.9	▲ 2.0	429, 167	289, 674	5.7	67. 2	5.0	▶ 1.4	▲ 4.0	778, 678	702, 009	10.3	90. 2	12.0	3. 3	3.0
闽	1, 617, 242	1, 606, 461	13. 6	99. 3	23. 2	▲ 2.9	▲ 2.3	48, 767	40, 990	0.4	84. 1	9 .0	▲ 92.2	▶ 90.1	1, 160, 084	1, 042, 355	9.7	89. 9	15.0	1.5	2.0
_	618, 996	604, 363	18.8	97.6	23.0	▲ 0.7	▶ 1.0	62, 166	60, 535	1.9	97. 4	2.3	▶ 74.0	▲ 73.7	439, 225	405, 634	13. 3	92. 4	15. 4	▶ 10.4	▲ 10.3
画 野 町	498, 785	463, 816	14. 5	93.0	16. 2	▲ 1.7	<b>▲</b> 1.2	278, 732	270,005	8. 1	6 .96	9. 4	▲ 21.1	<b>▲</b> 21.8	305, 415	278, 044	8.9	91.0	9. 7	▶ 0.3	▲ 0.4
湯湯町	584, 163	545, 045	9.1	93. 3	13.1	▲ 14.3	▲ 14.8	31, 610	31, 550	0.5	8 .66	0.8	▶ 63.0	▶ 56.4	559, 742	451, 729	8.8	80. 7	10.8	▶ 1.8	▲ 0.5
広 三 甲	469, 403	446, 025	11. 2	95.0	15.0	▶ 0.8	0.1	18, 434	0	0.4	0.0	0.0	● 90.9	▶ 100.0	309, 325	252, 908	7. 4	81.8	8.5	▶ 14.4	▲ 15.1
有田川町	2, 745, 876	2, 717, 066	16.6	0.66	23. 4	▶ 3.4	▲ 3.5	855, 625	744, 552	5.2	87.0	6. 4	▲ 47.1	<b>▲</b> 47.3	1, 764, 594	1, 586, 271	10.7	89. 9	13. 6	<b>▲</b> 1.5	▲ 0.5
美 浜 町	342, 361	339, 399	10.0	99. 1	12. 4	4.3	7.7	214, 545	210,000	6.2	97.9	7.7	19.3	20.8	497, 205	453, 448	14. 5	91.2	16.6	11. 4	12.0
画	399, 542	392, 131	10.0	98. 1	12.8	▲ 14.4	▲ 15.1	261, 920	258, 634	9.9	98. 7	8.5	▶ 23.4	<b>▲</b> 23.5	494, 961	455, 200	12. 4	92.0	14.9	9.9	6.9
田原町	405, 776	402, 619	11.3	99. 2	14. 5	▲ 2.1	▲ 2.5	2, 091	0	0.1	0.0	0.0	▶ 96.5	▶ 100.0	475, 579	425, 901	13. 2	89. 6	15. 4	<b>▲</b> 4.3	<b>▲</b> 4.6
田 田	802, 258	633, 627	12. 4	79.0	15. 3	25. 5	2.7	1, 200, 143	527, 742	18. 5	44.0	12. 7	104.3	▶ 5.5	730, 404	647, 258	11.3	88. 6	15. 6	56. 4	56. 7
みなく用	1, 753, 784	1, 674, 059	18.9	95. 5	26.2	▲ 16.9	▲ 17.1	605, 296	496, 497	6.5	82.0	7.8	22. 8	1.3	908, 205	824, 940	9.8	90.8	12. 9	1.9	1.7
日高二町	2, 186, 145	2, 151, 841	19. 2	98. 4	28.1	▶ 6.0	▲ 5.7	566, 110	349, 450	5.0	61.7	4.6	▶ 57.5	<b>▲</b> 71.5	949, 304	885, 642	8.3	93. 3	11.6	13.5	14. 2
日浜町	1, 343, 340	1, 281, 120	11.3	95. 4	15.5	▶ 1.0	▶ 0.1	512, 107	399, 862	4.3	78.1	4.8	25.3	34.9	1, 385, 748	1, 216, 234	11.6	87.8	14.7	▶ 0.3	0.7
上画田町	733, 641	687, 562	12. 6	93. 7	17.3	▶ 6.6	<b>▲</b> 4.2	11, 233	0	0.2	0.0	0.0	▶ 94.6	▶ 100.0	825, 224	664, 899	14. 2	80.9	16.8	1.8	▲ 0.3
田もむり	524, 462	513, 761	14.3	0.86	17.1	▶ 2.8	▲ 2.0	402, 926	400,000	11.0	99.3	13. 3	▲ 31.7	▶ 31.4	378, 986	330, 925	10. 4	87.3	11.0	9.9	14.9
那智勝浦町	716, 324	705, 301	8.6	98. 5	12. 3	2.1	2.2	83, 477	8, 557	1.0	10.3	0.1	▶ 80.5	▶ 97.9	823, 541	702, 253	9.6	85.3	12.3	<b>▲</b> 13.5	▶ 8.9
光 声 甲	169, 136	169, 136	7.8	100.0	9.8	2.6	2.6	220, 000	220,000	10.1	100.0	12.8	▲ 12.0	▲ 12.0	243, 379	222, 232	11.2	91.3	12.9	2.6	5.6
古座川町	432, 694	424, 694	13.3	98. 2	18.1	▶ 8.5	▶ 8.1	7, 387	4, 339	0.2	58.7	0.2	▶ 98.0	▶ 98.8	294, 092	253, 833	9.0	86.3	10.8	24.9	25.0
# ====================================	135, 107	135, 107	12.1	100.0	16. 2	▶ 8.1	▶ 8.1	9, 269	171	0.8	1.8	0.0	▶ 91.9	▶ 99.8	88, 104	83, 362	7.9	94. 6	10.0	29.3	32. 5
串本町	1, 184, 738	1, 151, 400	12.0	97. 2	16.0	▲ 1.3	▲ 1.5	354, 581	153, 080	3.6	43.2	2. 1	▶ 44.9	▲ 75.4	1, 018, 146	889, 138	10.3	87.3	12. 4	0.1	0.1
村計	19, 388, 589	18, 746, 550	14.1	96. 7	19. 4	▲ 4.0	▲ 4.5	6, 175, 586	4, 465, 638	4.5	72. 3	4.6	▲ 35.5	▶ 48.4	14, 429, 941	12, 777, 215	10.5	88. 5	13. 2	2.5	3.4
## 2i	58, 001, 925	56, 702, 843	12. 6	97.8	18. 5	▲ 4.7	▲ 4.6	11, 996, 312	9, 856, 018	2.6	82. 2	3.2	▲ 32.9	▲ 39.1	52, 645, 827	46, 649, 431	11.5	9 '88' 6	15.2	0.9	1.1

第19表 性質別歳出一般財源等充当額調 つづき

(現成化・割の) (対域化・1・1・1・1・1・1・1・1・1・1・1・1・1・1・1・1・1・1・1	構成比・割合・イント・トント・イント・イント・イント・イント・イント・イント・イント・イント	的 経成比・割合 ・ ・ ・ ・ ・ ・ ・ ・ ・ ・ ・ ・ ・ ・ ・ ・ ・ ・	凝 0	器	極る			一般財源	<	8 点 2		- 1-71	175
影画 S	#光当鎖 □	\ -	\ -	\ -	<b>米車級</b>	一般財源 等充当額	光神銀 〇	事充当額 <	\ -	\ -	\ -	<b>米</b> 車額	一般財源 等充当額
市 10, 242, 374	2, 041, 910	7.7	19.9	2. 4	▲ 38.2	▲ 52.1	3, 592, 259	250	2. 7	0.0	0.0	11.5	▶ 98. 5
市 2,609,620	683, 760	11.8	26. 2	4.3	▲ 14.1	<b>▲</b> 27.0	251,074	67, 554	1.1	26.9	0.4	4, 921.5	
市 5,007,457	754, 798	18.0	15.1	4.3	3.3	▲ 17.7	92, 616	616	0.3	0.7	0.0	▲ 30.2	6, 744. 4
市 2,005,090	979, 336	15.4	48.8	10.3	▲ 16.3	166.3	280, 359	280, 359	2. 1	100.0	3.0	18, 590. 6	18, 590. 6
市 1,281,106	522, 832	10.3	40.8	6. 2	23. 6	▶ 2.3	1, 000	0	0.0	0.0	0.0	▲ 95.2	
市 9,087,556	3, 795, 320	19.5	41.8	13.4	43. 5	100.9	4, 072, 380	53, 543	8. 7	1.3	0.2	14, 199. 1	407.1
市 3,749,213	623, 869	20.2	16.6	5.5	80.9	26.3	3, 060	09	0.0	2.0	0.0	2.0	
市 6,021,701	1, 189, 187	19.0	19. 7	5. 4	75.8	2.7	1, 700, 000	1, 700, 000	5. 4	100.0	7.7	<b>▲</b> 5.6	▶ 5.6
市 1,530,858	995, 140	10.3	65.0	9.3	<b>▲</b> 11.7	5.7	0	0	0.0	I	0.0	-	
計 41, 534, 975	11, 586, 152	12.9	27.9	5. 5	0.2	0.7	9, 992, 748	2, 102, 382	3.1	21.0	1.0	91. 7	15.0
町 883,139	291, 160	11.7	33.0	5.0	<b>▲</b> 13.3	▲ 38.8	144, 632	32, 932	1.9	22. 8	0.6	-	
しらず町 3,008,697	501, 522	25.3	16.7	7. 2	49. 2	▶ 30.3	1, 066, 000	0	9.0	0.0	0.0	I	
町 514,938	313, 700	15.6	6 .09	11.9	▲ 46.0	▶ 9.0	0	0	0.0	ı	0.0	I	
町 430,742	225, 662	12.5	52. 4	7.9	▲ 35.9	▲ 26.1	100,000	100, 000	2.9	100.0	3.5	0.0	0.0
用 1, 527, 799	505, 948	23.9	33. 1	12.1	▶ 61.0	▶ 9.6	0	0	0.0	ı	0.0	▲ 100.0	▲ 100. (
町 976,961	506, 943	23.3	51.9	17.0	▶ 38.0	3.3	0	0	0.0	ı	0.0	I	•
用 3, 486, 732	891, 968	21.1	25. 6	7.7	6.9	▲ 29.8	0	0	0.0	ı	0.0	▲ 100.0	
町 309,641	162, 441	9.0	52. 5	5.9	8.6	▲ 14.9	0	0	0.0	ı	0.0	ı	
町 500, 187	162, 225	12.5	32. 4	5.3	31.6	1.0	0	0	0.0	ı	0.0	ı	
町 422,670	228, 315	11.7	54.0	8. 2	10.6	22.9	20,000	20,000	0.6	100.0	0.7	▲ 13.0	▶ 13.0
町 1, 231, 573	360, 607	19.0	29. 3	8. 7	▲ 17.7	▶ 5.9	0	0	0.0	I	0.0	ı	
町 2, 189, 686	754, 581	23.5	34. 5	11.8	▲ 19.9	▲ 2.1	0	0	0.0	ı	0.0	ı	
町 2, 907, 547	812, 039	25.6	27.9	10.6	18. 4	8.0	0	0	0.0	ı	0.0	ı	
町 1,924,505	334, 312	16.1	17. 4	4.0	60.5	▲ 15.4	3, 665	999	0.0	18.1	0.0	<b>▲</b> 12.6	5, 945. 5
町 961,130	247, 616	16.5	25.8	6.2	▲ 6.2	▲ 16.2	9, 792	0	0.2	0.0	0.0	9 .09	▲ 100.0
用 340,094	191, 971	9.3	56. 4	6. 4	<b>▲</b> 75.2	▶ 51.4	1, 760	0	0.0	0.0	0.0	▲ 49.1	
用 1, 264, 427	607, 751	15.2	48.1	10.6	54. 5	57.1	61, 080	0	0. 7	0.0	0.0	1, 717. 9	▲ 100.0
町 324,172	107, 128	14.9	33.0	6.2	▲ 14.6	▶ 45.6	0	0	0.0	ı	0.0	I	
町 687, 477	383, 061	21.1	55. 7	16.3	4.9	▶ 3.5	1, 500	0	0.0	0.0	0.0	ı	
村 416,186	256, 672	37.4	61.7	30.8	6.5	214.9	7, 400	6, 695	0. 7	90. 5	0.8	670.8	3, 088.
町 1, 138, 791	406, 008	11.5	35. 7	5. 7	▲ 31.4	▲ 35.7	501,855	154, 370	5. 1	30.8	2. 2	▲ 35.3	1, 084. 5
計 25, 447, 094	8, 251, 630	18.5	32. 4	8. 5	<b>▲</b> 11.2	▲ 12.1	1, 917, 684	314, 662	1. 4	16.4	0.3	80.9	12.
計 66,982,069	19, 837, 782	14.6	29. 6	6.5	<b>▲</b> 4. 5	▶ 5.0	11, 910, 432	2, 417, 044	2. 6	20.3	0.8	89. 9	14. (
	$\begin{array}{c ccccccccccccccccccccccccccccccccccc$	株算額	株 ・ 大 ・ 大 ・ 大 ・ 大 ・ 大 ・ 大 ・ 大 ・ 大	接換   上記   上記   上記   上記   上記   上記   上記   上	(242,374 年 ) (244) (247) (2	投資	決算機	接換		(			

第20表 消費的・投資的・義務的経費別一般財源等充当額調

<b>区</b>	1		消費的経費				投資的経費	8			義務的経費		千円、%)
	歳出総額	決算額	一般財源 等充当額	B/A	C/B	決算額	一般財源 等充当額	D/A	E/D	決算額	一般財源 等充当額	F/A	G/F
市町村名	А	В	С	× 1 0 0	× 1 0 0	D	E	× 1 0 0	× 1 0 0	F	G	× 1 0 0	× 1 0 0
和歌山ī	133, 648, 330	81, 114, 055	46, 875, 431	60. 7	57. 8	10, 242, 374	2, 041, 910	7. 7	19. 9	79, 396, 744	49, 503, 621	59. 4	62. 3
海南市	22, 065, 630	13, 290, 138	9, 466, 486	60. 2	71. 2	2, 609, 620	683, 760	11.8	26. 2	11, 612, 765	8, 706, 452	52. 6	75. 0
橋本i	27, 775, 739	16, 097, 086	10, 705, 577	58. 0	66. 5	5, 007, 457	754, 798	18. 0	15. 1	12, 701, 891	8, 813, 523	45. 7	69. 4
有 田 ī	13, 055, 039	7, 284, 664	4, 970, 747	55. 8	68. 2	2, 005, 090	979, 336	15. 4	48. 8	6, 243, 179	4, 595, 309	47. 8	73. 6
御坊ī	12, 410, 606	8, 285, 054	5, 368, 163	66. 8	64. 8	1, 281, 106	522, 832	10. 3	40. 8	6, 832, 561	4, 364, 291	55. 1	63. 9
田辺で	46, 673, 464	23, 300, 690	15, 339, 482	49. 9	65. 8	9, 087, 556	3, 795, 320	19. 5	41.8	19, 867, 444	14, 372, 370	42. 6	72. 3
新宮市	18, 576, 081	11, 074, 826	7, 190, 988	59. 6	64. 9	3, 749, 213	623, 869	20. 2	16. 6	8, 306, 412	5, 727, 734	44. 7	69. 0
紀の川市	31, 726, 624	16, 646, 982	12, 141, 145	52. 5	72. 9	6, 021, 701	1, 189, 187	19. 0	19. 7	13, 482, 602	10, 233, 479	42. 5	75. 9
岩 出 ī	14, 861, 840	9, 522, 187	6, 228, 843	64. 1	65. 4	1, 530, 858	995, 140	10.3	65. 0	7, 049, 530	4, 307, 922	47. 4	61. 1
市	+ 320, 793, 353	186, 615, 682	118, 286, 862	58. 2	63. 4	41, 534, 975	11, 586, 152	12. 9	27. 9	165, 493, 128	110, 624, 701	51. 6	66. 8
紀美野	7, 566, 041	3, 605, 609	2, 829, 620	47. 7	78. 5	883, 139	291, 160	11.7	33. 0	3, 589, 499	3, 234, 244	47. 4	90. 1
かつらぎ	11, 900, 505	4, 999, 715	3, 736, 123	42. 0	74. 7	3, 008, 697	501, 522	25. 3	16. 7	4, 000, 169	3, 389, 612	33. 6	84. 7
九度山	3, 298, 730	1, 663, 405	1, 247, 205	50. 4	75. 0	514, 938	313, 700	15. 6	60. 9	1, 521, 364	1, 338, 312	46. 1	88. 0
高 野 日	3, 445, 881	1, 832, 207	1, 533, 888	53. 2	83. 7	430, 742	225, 662	12. 5	52. 4	1, 424, 725	1, 288, 446	41.3	90. 4
湯浅	6, 389, 066	3, 685, 752	2, 630, 687	57. 7	71. 4	1, 527, 799	505, 948	23. 9	33. 1	2, 449, 220	1, 802, 900	38. 3	73. 6
広 川 🛭	4, 201, 030	2, 426, 907	1, 769, 826	57. 8	72. 9	976, 961	506, 943	23. 3	51.9	1, 569, 674	1, 209, 295	37. 4	77. 0
有田川	16, 562, 163	7, 709, 336	5, 682, 025	46. 5	73. 7	3, 486, 732	891, 968	21. 1	25. 6	6, 893, 718	5, 852, 048	41.6	84. 9
美浜	3, 439, 934	2, 076, 182	1, 573, 312	60. 4	75. 8	309, 641	162, 441	9. 0	52. 5	1, 277, 364	1, 006, 302	37. 1	78. 8
日高	3, 998, 694	2, 342, 084	1, 787, 165	58. 6	76. 3	500, 187	162, 225	12. 5	32. 4	1, 463, 609	1, 165, 787	36. 6	79. 7
由良	3, 598, 390	2, 272, 274	1, 692, 874	63. 1	74. 5	422, 670	228, 315	11. 7	54. 0	1, 368, 857	1, 100, 068	38. 0	80. 4
印南田	6, 475, 861	2, 511, 483	1, 985, 297	38. 8	79. 0	1, 231, 573	360, 607	19. 0	29. 3	1, 971, 711	1, 510, 191	30. 4	76. 6
みなべほ	9, 302, 236	3, 845, 265	2, 650, 064	41. 3	68. 9	2, 189, 686	754, 581	23. 5	34. 5	3, 447, 039	2, 739, 549	37. 1	79. 5
日高川日	11, 369, 097	4, 759, 991	3, 465, 011	41. 9	72. 8	2, 907, 547	812, 039	25. 6	27. 9	4, 194, 500	3, 659, 208	36. 9	87. 2
白 浜 🏗	11, 928, 047	6, 758, 682	5, 036, 214	56. 7	74. 5	1, 924, 505	334, 312	16. 1	17. 4	5, 038, 070	3, 853, 283	42. 2	76. 5
上富田	5, 827, 967	3, 286, 947	2, 369, 223	56. 4	72. 1	961, 130	247, 616	16. 5	25. 8	2, 456, 433	1, 744, 213	42. 1	71.0
すさみほ	3, 656, 582	2, 008, 354	1, 563, 141	54. 9	77.8	340, 094	191, 971	9. 3	56. 4	1, 433, 667	1, 197, 453	39. 2	83. 5
那智勝浦田	8, 336, 531	5, 387, 682	3, 700, 561	64. 6	68. 7	1, 264, 427	607, 751	15. 2	48. 1	3, 223, 082	2, 549, 212	38. 7	79. 1
太 地 ほ	2, 174, 027	1, 217, 340	999, 254	56. 0	82. 1	324, 172	107, 128	14. 9	33. 0	790, 103	659, 891	36. 3	83. 5
古座川	3, 256, 253	1, 833, 103	1, 284, 809	56. 3	70. 1	687, 477	383, 061	21. 1	55. 7	1, 068, 085	943, 439	32. 8	88. 3
北山村	1, 113, 955	457, 889	350, 156	41. 1	76. 5	416, 186	256, 672	37. 4	61. 7	344, 766	311, 782	30. 9	90. 4
串本	9, 881, 965	5, 683, 854	4, 420, 566	57. 5	77.8	1, 138, 791	406, 008	11. 5	35. 7	4, 123, 048	3, 179, 152	41. 7	77. 1
町村	† 137, 722, 955	70, 364, 061	52, 307, 021	51. 1	74. 3	25, 447, 094	8, 251, 630	18. 5	32. 4	53, 648, 703	43, 734, 387	39. 0	81. 5
슴 [	+ 458, 516, 308	256, 979, 743	170, 593, 883	56. 0	66. 4	66, 982, 069	19, 837, 782	14. 6	29. 6	219, 141, 831	154, 359, 088	47. 8	70. 4

第21表 基金の状況

<b>1</b>		州田		4	坤		4			超	<u> </u>	##	) 事	(単位:千円)
	財政調整基金	整基金	減債基金	ま金 	その他特定	目的基金	# # ##	+	土地開発基金		40			+
市町村名	平成22年度 末現在高	平成23年度 末現在高												
和歌山市	6, 520, 133	7, 813, 570	1, 496, 739	1, 497, 938	1, 582, 105	2, 089, 032	9, 598, 977	11, 400, 540	0	0	0	0	0	0
新 南 市	936, 849	1, 318, 399	42, 785	142, 849	1, 571, 561	1, 679, 431	2, 551, 195	3, 140, 679	0	0	5,000	5,000	5,000	5, 000
橋 本 市	1, 258, 255	1, 434, 018	320, 726	221, 347	3, 729, 309	2, 755, 448	5, 308, 290	4, 410, 813	200, 125	200, 303	0	0	200, 125	200, 303
有田市	1, 611, 015	1, 765, 074	80, 361	604, 800	1, 606, 960	968, 306	3, 298, 336	3, 338, 180	250,000	250,000	0	0	250,000	250, 000
卸 坊 市	2, 682, 585	2, 808, 615	65, 394	68, 440	1, 036, 420	1, 025, 032	3, 784, 399	3, 902, 087	299, 086	299, 985	0	0	299, 086	299, 985
田辺市	2, 969, 840	2, 971, 444	4, 086, 638	4, 744, 860	6, 658, 460	6, 232, 923	13, 714, 938	13, 949, 227	304, 380	304, 914	9, 681	9, 461	314, 061	314, 375
新宮市	1, 780, 000	1, 440, 000	600,000	610,000	4, 394, 153	4, 606, 648	6, 774, 153	6, 656, 648	0	0	0	0	0	0
約の川市	5, 854, 088	5, 809, 931	508, 307	963, 529	6, 461, 664	6, 150, 179	12, 824, 059	12, 923, 639	734, 430	735, 224	0	0	734, 430	735, 224
新 田 田 田	1, 471, 898	1, 503, 688	599, 362	1, 069, 459	1, 615, 308	1, 868, 738	3, 686, 568	4, 441, 885	299, 921	301, 925	0	0	299, 921	301, 925
十二	25, 084, 663	26, 864, 739	7, 800, 312	9, 923, 222	28, 655, 940	27, 375, 737	61, 540, 915	64, 163, 698	2, 087, 942	2, 092, 351	14, 681	14, 461	2, 102, 623	2, 106, 812
紀美野町	965, 631	1, 248, 362	30, 780	30, 802	621, 588	751, 219	1, 617, 999	2, 030, 383	75, 556	75, 582	0	0	75, 556	75, 582
かしらず門	1, 301, 201	1, 358, 260	50, 396	88, 309	1, 694, 741	1, 483, 965	3, 046, 338	2, 930, 534	0	0	3,000	3,000	3,000	3, 000
九度山町	537, 516	587, 902	82, 670	123, 368	360, 249	350, 128	980, 435	1, 061, 398	130, 646	130, 693	3, 500	3, 500	134, 146	134, 193
高 野 町	972, 944	1, 132, 196	55, 921	56, 025	288, 052	291, 403	1, 316, 917	1, 479, 624	95, 751	95, 776	0	0	95, 751	95, 776
湯浅町	35, 179	37, 801	97, 373	83, 009	88, 720	104, 230	221, 272	225, 040	117, 032	117, 032	0	0	117, 032	117, 032
万 三 甲	767, 676	767, 810	594, 616	594, 670	1, 706, 594	1, 664, 523	3, 068, 886	3, 027, 003	425, 574	425, 589	0	0	425, 574	425, 589
有田川町	3, 427, 952	4, 036, 376	165, 397	165, 788	3, 144, 088	3, 291, 481	6, 737, 437	7, 493, 645	0	0	0	0	0	0
業 浜 町	1, 401, 141	1, 373, 967	67, 560	66, 697	363, 216	341, 678	1, 831, 917	1, 782, 342	0	0	0	0	0	0
田剛田	1, 338, 470	1, 419, 492	60, 409	47, 021	177, 875	178, 229	1, 576, 754	1, 644, 742	129, 769	130, 048	0	0	129, 769	130, 048
田良甲	952, 054	1, 002, 814	517	519	64,007	60, 953	1, 016, 578	1, 064, 286	111, 795	111,866	0	0	111, 795	111, 866
印南 町	2, 246, 110	2, 058, 910	355, 679	231, 779	2, 302, 409	2, 532, 095	4, 904, 198	4, 822, 784	156, 431	156, 831	0	0	156, 431	156, 831
やなく甲	1, 179, 204	1, 179, 527	180, 867	478, 600	1, 412, 817	1, 475, 246	2, 772, 888	3, 133, 373	486, 722	486, 722	152, 348	152, 948	639, 070	639, 670
日间三甲	2, 178, 461	2, 372, 068	608, 067	699, 627	1, 585, 040	1, 544, 663	4, 371, 568	4, 616, 358	325, 750	325, 946	0	0	325, 750	325, 946
口 浜 甲	939, 861	1, 294, 974	1,012	1,012	1, 206, 156	1, 329, 907	2, 147, 029	2, 625, 893	59, 704	59, 704	0	0	59, 704	59, 704
上 會 田 甲	408, 069	408, 128	610, 550	577, 555	354, 359	319, 950	1, 372, 978	1, 305, 633	100, 405	100, 405	0	0	100, 405	100, 405
すみや甲	1, 411, 668	1, 811, 668	43, 103	43, 103	207, 528	174, 782	1, 662, 299	2, 029, 553	6,947	4, 447	9, 704	9, 174	16, 651	13, 621
那智勝浦町	652, 837	573, 370	651, 035	651, 679	645, 464	727, 692	1, 949, 336	1, 952, 741	398, 356	406, 579	0	0	398, 356	406, 579
大 祐 円	622, 457	622, 457	294, 102	306, 273	772, 760	767, 956	1, 689, 319	1, 696, 686	84, 571	84, 571	0	0	84, 571	84, 571
古兩川甲	1, 339, 305	1, 241, 229	222, 012	218, 554	768, 784	756, 556	2, 330, 101	2, 216, 339	50, 777	50, 848	35, 103	35, 103	85, 880	85, 951
光正本	618, 203	618, 808	61, 917	62, 003	329, 540	338, 118	1, 009, 660	1, 018, 929	25, 826	25, 862	0	0	25, 826	25, 862
串 本 甲	1, 421, 512	1, 269, 476	160, 881	208, 066	1, 168, 357	1, 349, 218	2, 750, 750	2, 826, 760	0	0	0	0	0	0
町 村 計	24, 717, 451	26, 415, 595	4, 394, 864	4, 734, 459	19, 262, 344	19, 833, 992	48, 374, 659	50, 984, 046	2, 781, 612	2, 788, 501	203, 655	203, 725	2, 985, 267	2, 992, 226
和	49, 802, 114	53, 280, 334	12, 195, 176	14, 657, 681	47, 918, 284	47, 209, 729	109, 915, 574	115, 147, 744	4, 869, 554	4, 880, 852	218, 336	218, 186	5, 087, 890	5, 099, 038

第22表 地方債に関する調

一時借入金         平成22年度         平成22年度         平成22年度           和子         地方債現在高         地方債現在高         地方債現在高           563         2,590,889         152,825,954         151,           223         477,164         29,940,377         29,           223         492,439         31,086,504         32,           324         13,079,254         13,           380         209,114         13,079,254         13,           382         245,171         17,800,860         18,           382         245,171         17,800,860         18,           382         245,171         17,800,860         18,           382         245,171         17,800,860         18,           383         513,915,345         34,           384         97,17,816         9,           385         97,17,816         9,           384         11,230,927         4,           385         11,234,739         13,           386         82,020         4,937,475         4,           384         396         5,221,238         5,           443         53,043         3,526,008         3,           384	15, 709, 3, 143, 143, 1432, 1432, 1432, 1432, 1432, 1432, 1432, 1432, 1732, 1734, 1724, 1724, 1724, 1724, 18988, 18980, 18980, 18980, 18980, 18980, 18980, 18980, 18980, 18980	和子 2,590,889 477,164 492,439 212,925 209,114 865,808 245,171 513,475 169,767 5,776,752 173,046 195,271 82,020 54,437 84,996 61,173	7.36 7.36 7.37 7.37 7.37 7.37 7.37 7.37 7.37 7.39 7.30	1, 645, 457 1, 337 1, 434, 625 1, 434, 625 5, 671, 393 2, 060, 382 4, 277, 009 1, 307, 176 11, 724, 816 11, 617, 242 618, 996 498, 785 584, 163 469, 403 2, 745, 876
663 2, 590, 889 152, 825, 954 151, 293, 4940, 377 29, 340, 377 29, 340, 377 29, 340, 377 29, 340, 377 29, 340, 377 29, 340, 377 29, 340, 371 309, 254 13, 644, 394 12, 32, 345, 345, 345, 345, 345, 345, 345, 345	15, 709, 3, 352, 3, 143, 1, 645, 1, 432, 5, 670, 2, 060, 1, 307, 1, 307, 1, 724, 1, 615, 498, 2, 745, 389, 399,	989 164 164 164 164 171 171 171 171 171 172 175 175 175 175 176 177 177 177 177 177 177 177	2, 596 477 492 202 205 865 865 167 173 195 84 84 84 84 84 84 84 84 84 84 84 84 84	13, 118, 774 2, 8 2, 875, 059 2, 650, 595 1, 432, 435 1, 223, 876 4, 804, 360 1, 815, 211 3, 763, 534 1, 137, 409 32, 821, 253 1, 551, 688 1, 420, 588 536, 976 444, 348 499, 167 408, 230 2, 371, 039 2, 371, 039
563         2, 590, 889         152, 825, 954         151,           223         477, 164         29, 940, 377         29,           324         492, 439         31, 086, 504         32,           360         212, 925         13, 644, 394         12,           360         209, 114         13, 079, 254         13,           168         865, 808         52, 082, 264         52,           382         245, 171         17, 800, 860         18,           382         245, 171         17, 800, 860         18,           382         245, 171         17, 800, 860         18,           382         245, 171         17, 800, 860         18,           382         245, 171         17, 800, 860         18,           384         32, 915, 345         34,           384         37, 475         4,           485         571, 28         354,           485         82, 020         4, 937, 475         4,           485         54, 437         3, 546, 293         3,           485         54, 437         3, 546, 293         3,           447         53, 043         3, 525, 088         3,           447	15, 709, 3, 352, 3, 143, 1, 645, 1, 432, 2, 060, 2, 060, 4, 277, 1, 307, 1, 724, 1, 724, 1, 618, 618, 618, 618, 745, 3399,	889 164 439 925 1114 171 171 767 767 762 773 710 996 996	2, 590, 497, 492, 212, 209, 209, 245, 245, 245, 245, 245, 245, 245, 245	13, 118, 774 2, 8 2, 875, 059 2, 650, 595 1, 432, 435 1, 223, 876 4, 804, 360 1, 815, 211 3, 763, 534 1, 137, 409 1, 551, 688 1, 420, 588 536, 976 444, 348 499, 167 408, 230 2, 371, 039
223         477, 164         29, 940, 377         29, 340, 377           334         492, 439         31, 086, 504         32, 32, 32, 32, 32, 32, 32, 32, 32, 32,	3, 352, 3, 143, 1, 645, 1, 645, 1, 432, 2, 060, 2, 060, 1, 307, 1, 307, 1, 724, 1, 615, 618, 498, 2, 745, 399,	164 439 925 925 114 171 171 171 767 767 767 767 767 767 770 996 1173		2, 875, 059 2, 650, 595 1, 432, 435 1, 223, 876 4, 804, 360 1, 815, 211 3, 763, 534 1, 137, 409 32, 821, 253 1, 551, 688 1, 444, 348 499, 167 408, 230 2, 371, 039 2, 371, 039
334         492, 439         31, 086, 504         32, 32, 32, 32, 32, 32, 32, 32, 32, 32,	3, 143, 1, 645, 1, 432, 5, 670, 2, 060, 1, 307, 1, 307, 1, 724, 1, 615, 498, 498, 2, 745, 399,	114 114 117 117 171 175 175 175 175 173 173 173		2, 650, 595 1, 432, 435 1, 223, 876 4, 804, 360 1, 815, 211 3, 763, 534 1, 137, 409 32, 821, 253 1, 551, 688 1, 420, 588 536, 976 444, 348 499, 167 408, 230 2, 371, 039 2, 371, 039
360         212, 925         13, 644, 394         12, 12, 13, 13, 13, 13, 13, 13, 13, 13, 13, 13	1, 645, 1, 432, 1, 432, 2, 060, 4, 277, 1, 307, 1, 724, 1, 615, 498, 498, 2, 745, 3399,	925 114 308 308 171 175 767 767 767 775 906 173 173		1, 432, 435 1, 223, 876 4, 804, 360 1, 815, 211 3, 763, 534 1, 137, 409 32, 821, 253 1, 551, 688 1, 420, 588 536, 976 444, 348 499, 167 408, 230 287, 778
990         209, 114         13, 079, 254         13, 079, 254           168         865, 808         52, 082, 264         52, 082, 264           382         245, 171         17, 800, 860         18, 34, 32, 315, 345           309         513, 475         32, 915, 345         34, 34, 32, 315, 364           100         5, 776, 752         353, 092, 768         354, 354, 354, 354, 354, 354, 325, 324, 325, 346           859         82, 020         4, 937, 475         4, 937, 475         4, 937, 475           403         61, 173         4, 157, 805         4, 37, 475         4, 157, 805           447         53, 043         3, 525, 088         3, 525, 088         3, 525, 088           447         53, 043         3, 525, 088         3, 525, 088         3, 525, 088           448         50, 752         5, 968, 225         5, 968, 225           53, 043         3, 525, 088         3, 758, 952         3, 758, 952           447         53, 043         3, 525, 088         3, 758, 952           54         84         500, 752         5, 968, 225         5, 968, 225           54         85         14, 319, 286         13, 344           54         86         12, 701, 416         13, 344	1, 432, 5, 670, 2, 060, 4, 277, 1, 307, 1, 724, 1, 615, 618, 498, 584, 2, 745, 399,	114 308 308 308 717 752 752 752 710 710 710		1, 223, 876 4, 804, 360 1, 815, 211 3, 763, 534 1, 137, 409 32, 821, 253 1, 551, 688 1, 420, 588 536, 976 444, 348 499, 167 408, 230 2, 371, 039 287, 778
168         865, 808         52, 082, 264         52, 082, 264           382         245, 171         17, 800, 860         18, 34, 34, 34, 34, 34, 34, 34, 34, 32, 315, 345, 32, 32, 315, 346, 354, 32, 32, 32, 32, 32, 32, 32, 32, 32, 32	5, 670, 2, 060, 4, 277, 1, 307, 38, 598, 1, 724, 1, 615, 618, 498, 584, 2, 745, 399,	008 711 75 75 75 71 71 71 73 73 73 73	S (4 2)	4, 804, 360 1, 815, 211 3, 763, 534 1, 137, 409 32, 821, 253 1, 551, 688 1, 420, 588 536, 976 444, 348 499, 167 408, 230 2, 371, 039
382         245, 171         17, 800, 860         18,           509         513, 475         32, 915, 345         34,           176         169, 767         9, 717, 816         9,           505         5, 776, 752         353, 092, 768         354,           734         173, 046         11, 253, 051         10,           859         82, 020         4, 937, 475         4,           785         54, 437         3, 546, 293         3,           163         84, 996         5, 221, 238         5,           403         61, 173         4, 157, 805         4,           403         61, 173         4, 157, 805         4,           447         53, 043         3, 352, 486         3,           54, 583         3, 352, 486         3,           576         60, 563         3, 758, 952         3,           578         90, 752         5, 968, 225         5,           584         50, 762         5, 968, 225         5,           584         50, 762         5, 968, 225         5,           584         50, 762         5, 968, 225         5,           584         50, 762         5, 968, 225         5,     <	2, 060, 4, 277, 1, 307, 1, 724, 1, 724, 1, 615, 618, 498, 584, 469, 342, 342, 399,	71 75 67 67 71 71 83 73 73 73	., ., ., .	1, 815, 211 3, 763, 534 1, 137, 409 32, 821, 253 1, 551, 688 1, 420, 588 536, 976 444, 348 499, 167 408, 230 2, 371, 039
909         513, 475         32, 915, 345         34, 34, 34, 34, 34, 34, 34, 34, 35, 36, 362, 768         364, 354, 362, 768, 354, 362, 768         376, 752         353, 092, 768         354, 354, 362, 76, 739         354, 37, 475         4, 37, 475         4, 37, 475         4, 37, 475         4, 37, 475         4, 37, 475         4, 37, 475         4, 437, 475         4, 437, 475         4, 4157, 805         4, 47, 805         4, 47, 805         4, 47, 805         4, 47, 805         4, 47, 805         4, 47, 805         3, 352, 486         3,	4, 277, 1, 307, 38, 598, 1, 724, 1, 615, 618, 498, 584, 469, 2, 745, 399,	0 0 0 0 0 0 0 0 0 0 0 0 0 0 0 0 0 0 0 0	47 1 1 1	3, 763, 534 1, 137, 409 32, 821, 253 1, 551, 688 1, 420, 588 536, 976 444, 348 499, 167 408, 230 2, 371, 039
176         169, 767         9, 717, 816         9,           205         5, 776, 752         353, 092, 768         354,           734         173, 046         11, 253, 051         10,           859         195, 271         12, 784, 739         13,           996         82, 020         4, 937, 475         4,           785         54, 437         3, 546, 293         3,           163         84, 996         5, 221, 238         5,           403         61, 173         4, 157, 805         4,           749         374, 710         22, 979, 460         23,           361         53, 043         3, 352, 486         3,           776         60, 563         3, 758, 952         3,           776         60, 563         3, 758, 952         3,           784         203, 404         14, 319, 286         13,           784         208, 307         12, 701, 416         13,           274         206, 307         12, 701, 416         6, 10,           60, 60, 60         6, 100, 671         6, 100,         6, 10,	1, 307, 38, 598, 1, 724, 1, 615, 498, 584, 469, 2, 745, 399,	7 2 2 2 2 2 2 2 2 2 2 2 2 2 2 2 2 2 2 2	, h. d. ,	1, 137, 409 32, 821, 253 5, 7 1, 551, 688 1, 420, 588 536, 976 444, 348 499, 167 408, 230 2, 371, 039 287, 778
905         5, 776, 752         353, 092, 768         354,           734         173, 046         11, 253, 051         10,           859         195, 271         12, 784, 739         13,           996         82, 020         4, 937, 475         4,           785         54, 437         3, 546, 293         3,           163         84, 996         5, 221, 238         5,           403         61, 173         4, 157, 805         4,           749         374, 710         22, 979, 460         23,           361         54, 583         3, 352, 486         3,           776         60, 563         3, 758, 952         3,           776         60, 563         3, 758, 952         3,           784         203, 404         14, 319, 286         13,           784         208, 876         14, 561, 040         13,           274         206, 307         12, 701, 416         13,           403         102, 904         6, 100, 671         6, 100, 671         6,	38, 598, 1, 724, 1, 615, 618, 498, 584, 469, 2, 745, 342,	3 7 7 0 0 0 0 0 0 0 0 0 0 0 0 0 0 0 0 0	, , ,	32, 821, 253 5, 1, 551, 688 1, 420, 588 536, 976 444, 348 499, 167 408, 230 2, 371, 039 2,
734         173,046         11,253,051         10,           859         195,271         12,784,739         13,           996         82,020         4,937,475         4,           785         54,437         3,546,293         3,           163         84,996         5,221,238         5,           749         61,173         4,157,805         4,           749         374,710         22,979,460         23,           361         54,583         3,352,486         3,           776         60,563         3,758,952         3,           776         60,563         3,758,952         3,           84         203,404         14,319,286         13,           784         203,404         14,319,286         13,           724         206,307         12,701,416         13,           84         206,307         12,701,416         13,           84         102,904         6,100,671         6,	1, 724, 1, 615, 618, 498, 584, 2, 745, 342, 399,		173, 046 195, 271 82, 020 54, 437 84, 996 61, 173 374, 710	1, 551, 688 1, 420, 588 536, 976 444, 348 499, 167 408, 230 2, 371, 039 287, 778
859         195, 271         12, 784, 739         13,           996         82, 020         4, 937, 475         4,           785         54, 437         3, 546, 293         3,           163         84, 996         5, 221, 238         5,           403         61, 173         4, 157, 805         4,           749         374, 710         22, 979, 460         23,           361         54, 583         3, 352, 486         3,           776         60, 563         3, 758, 952         3,           58         90, 752         5, 968, 225         5,           784         203, 404         14, 319, 286         13,           784         203, 404         14, 561, 040         13,           274         206, 307         12, 701, 416         13,           403         102, 904         6, 100, 671         6,	1, 615, 618, 618, 498, 498, 618, 745, 745, 3399, 936, 936, 936, 936, 936, 936, 93		195, 271 82, 020 54, 437 84, 996 61, 173 374, 710	1, 420, 588 536, 976 444, 348 499, 167 408, 230 2, 371, 039 287, 778
996         82, 020         4, 937, 475         4, 437           785         54, 437         3, 546, 293         3, 3546, 293           163         84, 996         5, 221, 238         5, 4           403         61, 173         4, 157, 805         4, 5           749         374, 710         22, 979, 460         23, 352, 486           361         53, 043         3, 352, 486         3, 352, 486           447         53, 043         3, 758, 952         3, 352, 486           258         90, 752         5, 968, 225         5, 968, 225           784         203, 404         14, 319, 286         13, 426           274         206, 307         12, 701, 416         13, 426           274         206, 307         12, 701, 416         13, 426           274         206, 307         12, 701, 416         13, 426	618, 498, 584, 469, 2, 745, 342, 399,		82, 020 54, 437 84, 996 61, 173 374, 710 54, 583	536, 976 444, 348 499, 167 408, 230 2, 371, 039 287, 778
785         54, 437         3, 546, 293         3, 546, 293         3, 546, 293         3, 546, 293         3, 546, 293         3, 546, 293         3, 546, 293         3, 54, 157, 805         4, 157, 805         4, 157, 805         4, 157, 805         4, 157, 805         4, 157, 805         4, 157, 805         4, 157, 805         4, 157, 805         4, 157, 805         4, 157, 805         4, 157, 805         4, 153, 233         4, 153, 233         4, 153, 233         3, 252, 083         3, 352, 486         3, 352, 486         3, 375, 375         3, 252, 008         3, 375, 375         3, 252, 008         3, 375, 375         3, 252, 008         3, 375, 375         3, 252, 008         3, 375, 375         3, 252, 008         3, 375, 375         3, 252, 008         3, 375, 375         3, 252, 008         3, 375, 375         3, 252, 008         3, 375, 375         3, 252, 008         3, 375, 375         3	498, 584, 469, 745, 342, 399,		54, 437 84, 996 61, 173 374, 710 54, 583	444, 348 499, 167 408, 230 2, 371, 039 287, 778
163         84,996         5,221,238         5,           403         61,173         4,157,805         4,           749         374,710         22,979,460         23,           361         54,583         3,352,486         3,           447         53,043         3,525,008         3,           776         60,563         3,758,952         3,           258         90,752         5,968,225         5,           784         203,404         14,319,286         13,           426         228,876         14,561,040         13,           274         206,307         12,701,416         13,           403         102,904         6,100,671         6,10,671	584, 469, 745, 342, 399,		84, 996 61, 173 374, 710 54, 583	499, 167 408, 230 2, 371, 039 287, 778
403         61, 173         4, 157, 805         4, 157, 805         4, 157, 805         4, 157, 805         4, 157, 805         4, 157, 805         23, 352, 486         23, 352, 486         14, 319, 286         13, 352, 486         13	469, 745, 342, 399,		61, 173 374, 710 54, 583	408, 230 2, 371, 039 287, 778
749         374, 710         22, 979, 460         23,           361         54, 583         3, 352, 486         414, 319, 286         113, 326, 386	745, 342, 399,		374, 710 54, 583	2, 371, 039
361         54,583         3,352,486         3,           447         53,043         3,525,008         3,           776         60,563         3,758,952         3,           258         90,752         5,968,225         5,           784         203,404         14,319,286         13,           426         228,876         14,561,040         13,           274         206,307         12,701,416         13,           403         102,904         6,100,671         6,	342, 361 399, 447		54, 583	287, 778
447       53,043       3,525,008       3,         776       60,563       3,758,952       3,         258       90,752       5,968,225       5,         784       203,404       14,319,286       13,         426       228,876       14,561,040       13,         274       206,307       12,701,416       13,         403       102,904       6,100,671       6,	399, 447			707
776         60, 563         3, 758, 952         3,           258         90, 752         5, 968, 225         5,           784         203, 404         14, 319, 286         13,           426         228, 876         14, 561, 040         13,           274         206, 307         12, 701, 416         13,           403         102, 904         6, 100, 671         6,	3/L 3/V		53, 043	346, 404
258     90, 752     5, 968, 225     5,       784     203, 404     14, 319, 286     13,       426     228, 876     14, 561, 040     13,       274     206, 307     12, 701, 416     13,       403     102, 904     6, 100, 671     6,	400,		60, 563	345, 213
784         203, 404         14, 319, 286         13,           426         228, 876         14, 561, 040         13,           274         206, 307         12, 701, 416         13,           403         102, 904         6, 100, 671         6,	802,		90, 752	
426         228,876         14,561,040         13,           274         206,307         12,701,416         13,           403         102,904         6,100,671         6,	1, 753,		203, 404	380
274 206, 307 12, 701, 416 13, 403 102, 904 6, 100, 671 6,	2, 184,		228, 876	1, 955, 550
403 102, 904 6, 100, 671 6,	1, 343,	7	206, 307	
		4	102, 904	
72, 144 4, 864, 017 4,	524,	4	72, 144	452, 318
324 105, 893 6, 491, 232 6,	716,	3	105, 893	610, 431
136 23, 581 1,	169, 136	<u></u>	23, 581	169, 136 145, 555 23, 58
694 51, 069 3, 446, 907 3, 345,	432, 694	9	51,069	381, 625 51, 06
15, 386 1, 155, 403 1,	135,	36		721 15,
159,	1, 184, 577	425	159, 4	
2, 453, 583 158, 197, 412 156,	19,	583	2, 453, 583	16, 931, 135 2, 453, 5
723 8, 230, 335 511, 290, 180 511, 383,	57, 982, 723	335	8, 230, 3	6 49, 752, 388 8, 230, 335

第22表 地方債に関する調 つづき

72																	(単位: 十円	% + +
K V	平成23年度地方債発行額	b方債発行額 								平成23年度3	平成23年度末地方債現在高	Ī						
市町村名	総額	財政融資 資金	旧郵貯資金	旧簡保資金	地方公共団体 金融機構資金	うち旧公営企業金融公庫	市中銀行	その他の金融機関	その他	総額	財政融資資金	旧郵貯資金	旧簡保資金	地方公共団体 金融機構資金	うち旧公営企業金融公庫	市中銀行	その他の金融機関	その他
和歌山市	12, 065, 200	4, 367, 590	0	0	5, 477, 010	0 0	542, 700	482, 300	1, 195, 600	151, 772, 380	65, 745, 364	948, 196	8, 355, 416	32, 477, 122	15, 139, 702	21, 404, 260	17, 255, 530	5, 586, 492
軍軍	2, 559, 000	1, 143, 434	0	0	1, 394, 966	0	0	0	20, 600	29, 624, 318	10, 378, 345	106, 516	1, 240, 083	6, 231, 928	1, 944, 952	3, 862, 018	6, 801, 752	1, 003, 676
春本	4, 242, 186	844, 584	0	0	2, 214, 702	2 0	50, 500	587, 300	545, 100	32, 678, 095	11, 063, 870	205, 417	2, 085, 583	7, 245, 645	2, 895, 428	4, 326, 802	4, 565, 956	3, 184, 822
田 田	666, 542	347, 811	0	0	318, 731	1 0	0	0	0	12, 878, 501	5, 451, 205	693, 119	480, 297	3, 682, 919	2, 480, 153	1, 306, 800	924, 790	339, 371
章 北 十	1, 226, 300	836, 900	0	0	258, 300	0	0	131, 100	0	13, 081, 678	6, 763, 524	105, 954	1, 431, 598	1, 442, 693	750, 893	1, 041, 530	2, 274, 665	21, 714
田辺中	4, 815, 700	2, 652, 700	0	0		0	1, 095, 400	1, 050, 700	16, 900	52, 093, 604	21, 881, 821	179, 556	5, 137, 081	5, 073, 910	3, 020, 960	7, 311, 564	11, 260, 769	1, 248, 903
新宮市	2, 950, 000	2, 471, 500	0	0	214, 600	0	0	6, 200	257, 700	18, 935, 649	10, 802, 832	621, 843	878, 816	1, 688, 619	602, 419	1, 478, 295	2, 959, 458	505, 786
約の川市	5, 178, 100	1, 004, 700	0	0	324, 700	0	0	3, 811, 600	37, 100	34, 329, 911	9, 396, 564	34, 348	2, 924, 531	4, 228, 543	2, 554, 807	2, 275, 046	15, 346, 517	124, 362
出出	972, 220	797, 420	0	0		0 0	12, 800	162, 000	0	9, 552, 627	3, 285, 567	57, 774	1, 116, 180	987, 222	0	2, 192, 798	1, 913, 086	0
丰	34, 675, 248	14, 466, 639	0	0	10, 203, 009	0 6	1, 701, 400	6, 231, 200	2, 073, 000	354, 946, 763	144, 769, 092	2, 952, 723	23, 649, 585	63, 058, 601	29, 389, 314	45, 199, 113	63, 302, 523	12, 015, 126
紀美野町	907, 867	531, 694	0	0	152, 773	3 0	0	0	223, 400	10, 609, 230	4, 873, 854	7, 003	746, 152	1, 776, 270	1, 394, 633	0	1, 731, 661	1, 474, 290
かしっず門	1, 795, 000	1, 169, 400	0	0	616, 200	0	0	9, 400	0	13, 159, 151	6, 404, 208	8, 085	1, 042, 463	3, 523, 396	1, 522, 552	0	2, 105, 572	75, 427
九度山町	274, 217	274, 217	0	0		0	0	0	0	4, 674, 716	2, 698, 417	4, 135	339, 456	1, 234, 025	1, 234, 025	371,123	0	27, 560
留 福 喧	243, 404	243, 404	0	0		0	0	0	0	3, 345, 349	1, 637, 038	34, 877	429, 079	438, 628	257, 628	708, 781	0	96, 946
湯浅町	537, 922	537, 922	0	0		0	0	0	0	5, 259, 993	3, 281, 103	0	325, 380	269, 976	269, 976	502, 486	269, 432	611, 616
広 川 町	353, 400	342, 000	0	0	11, 400	0	0	0	0	4, 102, 975	3, 337, 307	78, 377	402, 091	84, 105	72, 705	88, 458	27, 269	85, 368
有田川町	2, 544, 100	714, 900	0	0	1, 467, 400	0	0	361, 800	0	23, 152, 521	8, 773, 365	220, 884	3, 233, 243	4, 140, 002	1, 783, 402	1, 062, 580	5, 635, 822	86, 625
兼 浜 里	175, 900	146, 000	0	0	27, 000	0	0	2, 900	0	3, 240, 608	2, 073, 730	0	263, 635	588, 217	478, 117	27, 986	242, 590	44, 450
恒	291, 400	239, 800	0	0	51, 600	0	0	0	0	3, 470, 004	2, 489, 730	78, 144	227, 561	548, 055	285, 155	15, 880	26, 670	83, 964
田田田田	317,000	261, 300	0	0		0	0	55, 700	0	3, 730, 739	2, 772, 643	2, 972	197, 322	99, 450	17, 550	0	635, 216	23, 136
田 南 田	471,900	224, 900	0	0	28, 800	0 28, 800	0	200, 000	18, 200	5, 728, 619	3, 270, 734	4, 976	890, 865	622, 713	622, 713	340, 302	562, 256	36, 773
みなく門	1, 030, 800	499, 300	0	0	531, 500	0	0	0	0	13, 799, 706	6, 474, 693	104, 756	1, 318, 496	2, 313, 551	1, 018, 751	149, 051	579, 289	2, 859, 870
日剛三甲	1, 174, 300	1, 070, 100	0	0	93, 100	0	0	11, 100	0	13, 779, 790	7, 595, 303	60,045	849, 595	2, 661, 505	1, 935, 305	74, 450	2, 430, 648	108, 244
口 浜 甲	1, 725, 300	440, 200	0	0	1, 285, 100	0	0	0	0	13, 264, 849	5, 596, 672	155, 882	1, 125, 985	3, 840, 398	895, 534	933, 726	1, 583, 388	28, 798
田田山	658, 894	264, 649	0	0	300, 245	2	94, 000	0	0	6, 129, 066	3, 023, 970	652	748, 464	432, 003	131, 758	1, 190, 166	657, 904	75, 907
すさみ用	243, 400	229, 500	0	0	13, 900	0 13, 900	0	0	0	4, 655, 099	3, 833, 258	0	414, 174	88, 604	88, 604	294, 344	0	24, 719
那智勝浦町	816, 600	601, 200	0	0	182,000	0	33, 400	0	0	6, 624, 401	4, 499, 145	46, 847	531, 457	789, 576	305, 976	737, 419	0	19, 957
大 君 甲	276, 100	234, 800	0	0	41, 300	0	0	0	0	1, 690, 891	1, 221, 229	10, 682	60, 281	188, 011	55, 911	209, 370	0	1, 318
古座三町	280, 173	280, 173	0	0		0	0	0	0	3, 345, 455	1, 828, 197	18, 558	312, 451	1, 032, 996	1, 029, 896	120, 655	0	32, 598
# ====================================	73, 300	15, 300	0	0	27, 000	0	31, 000	0	0	1, 108, 982	374, 756	0	291, 181	29, 500	0	412, 750	0	795
串 本 町	1, 456, 894	714, 986	0	0	310, 808	8	74, 500	0	356, 600	11, 564, 754	6, 146, 272	4, 663	1, 427, 765	1, 655, 622	57, 943	139, 768	465, 439	1, 725, 225
町 村 計	15, 647, 871	9, 035, 745	0	0	5, 140, 126	6 42, 700	232, 900	640, 900	598, 200	156, 436, 898	82, 205, 624	841, 538	15, 177, 096	26, 356, 603	13, 458, 134	7, 379, 295	16, 953, 156	7, 523, 586
神	50, 323, 119	23, 502, 384	0	0	15, 343, 135	5 42, 700	1, 934, 300	6, 872, 100	2, 671, 200	511, 383, 661	226, 974, 716	3, 794, 261	38, 826, 681	89, 415, 204	42, 847, 448	52, 578, 408	80, 255, 679	19, 538, 712

第23表 各種指数表

千円、%)	3 7 年中均			0.609	0.501	0.553	0.521	0.378			0.638	0.617	0.238	0.382	0.219	0.210	0.343	0.305	0.333	0.309	0. 287	0.393	0.319	0.318	0. 220	0. 488	0. 461	0.177	0.364		0. 131		0. 291	0.316	0.518
(単位:	平成23年度 財政力指数	A / B		0.588		0.522		0.382		0.455	0.611	0.607	0. 236		0.215	0. 209	0.336	0.306	0.332					0.306	0. 224	0.489	0.453	0.171			_	Τ.	0. 289	0.311	0. 509
	平成22年度 財政力指数	A. / B.	0. 786			0.512		0.368	0.368	0.451	0.634	0.602	0. 227		0. 209	0. 203	0.331	0. 289	0.323	0.303	0. 280	0.391	0.311	0.316	0. 205	0. 483	0.448	0. 171	0.357	0. 203		0. 128	0.279	0.306	0. 204
	平成21年度 財政力指数	A'' / B''	0.818	0.649	0.513	0.624	0.546	0.385	0.404	0.504	0.670	0.641	0. 251	0.402	0. 232	0.217	0.362			0.328			0.342		0. 231	0.493	0. 483	0. 188	0.386			0.139	0.304	0.331	0.541
	平成23年度 基準財政需要額	ω	017,	10, 342, 152	824,	977,	557,	18, 642, 135	144,	349,	7, 031, 840	136, 488, 164	3, 898, 037	4, 828, 378	1, 974, 791	1, 860, 222	3, 008, 989		840,	2, 004, 121	189,	049,	854,	405,	960,	5, 279, 075	934,	2, 192, 074	4, 061, 399	1, 129, 887		456, 269	4, 785, 045	66, 804, 296	203, 292, 460
	平成23年度 基準財政収入額	∢	44, 823, 889	6, 076, 666	5, 903, 895	3, 122, 644	358,	7, 124, 936	352,	5, 757, 266	4, 295, 299	82, 816, 072		1, 833, 385	423, 611	388, 954	1, 010, 394	675, 616	2, 606, 386			768, 900		1, 346, 288	109,		1, 330, 097	374, 859	1, 415, 627			60, 182	1, 380, 777	20, 756, 840	103, 572, 912
	平成22年度 基準財政需要額	'n	564,	10, 350, 647		036,	518,	768,	442,	12, 734, 286	6, 699, 199	135, 975, 808	4, 029, 707	4, 928, 182	1, 976, 566	1, 869, 924	3, 036, 998	168,	8, 112, 691	1, 938, 388	2, 127, 864	014,	851,	357,	055,	5, 244, 053	873,	2, 179, 750	4, 000, 616	1, 145, 665		486, 643	4, 847, 673	67, 154, 918	203, 130, 726
	平成22年度 基準財政収入額	«	44, 452, 582	6, 107, 037	5, 835, 976	3, 090, 978	2, 783, 294	6, 900, 505	735,	5, 737, 662	4, 246, 299	81, 890, 295	914, 386	1, 798, 615	412, 333	379, 670	1,004,143	626, 121	2, 618, 698	587, 891	595, 191	788, 020	885, 566	1, 375, 315	038,	2, 530, 942	1, 286, 023	372, 284	1, 429, 097	232, 436		62, 054	1, 352, 612	20, 530, 754	102, 421, 049
	平成21年度 基準財政需要額	, Č	57, 309, 356	10, 327, 690	11, 999, 707	6, 052, 207	5, 443, 019	18, 883, 663	276,	12, 114, 133	6, 609, 427	136, 016, 063	3, 903, 637	4, 833, 139	1, 903, 262	1, 831, 642	2, 966, 968	2, 072, 908	7, 944, 351	1, 910, 792	2, 031, 102	1, 922, 765	2, 730, 923	4, 116, 689	4, 931, 975	5, 351, 273	2, 825, 099	2, 074, 094	3, 894, 416	1, 125, 329		472, 024	4, 695, 370	65, 373, 547	201, 389, 610
財政力指数	平成21年度 基準財政収入額	: <	46, 886, 342	706,	154,	778,	972,	277,	936,	6, 102, 674	4, 429, 906	87, 244, 988	978, 735	1, 942, 939	442, 134	396, 601	1, 075, 060	660,	2, 741, 512		618, 826	796, 632	932, 852	364,	136,	2, 636, 757	1, 365, 349	389, 555	1, 504, 896	252, 184	259, 244	65, 417	1, 428, 301	21, 615, 915	108, 860, 903
	区分	市町村名	和 歌 山 市	無 軍 中				田辺中	[H]	8	出出		美野	か りっ が 甲	九两山甲	高 野 甲	湯湯甲	≡	Щ	洪	硘	凪		なべ	三	洪	⊞ [⊪]	おせ	那智勝浦町	厾	三		申本甲	<u></u>	中

/	区分	<b>出</b> 专	採		<b>宝</b> 質 公 倩 費	倩春叶	州	
_	/	損權	主	<b>車管収</b> 专比率	91年申	90年申	93年庫	0 1
上 下 柱 分	Ň	A A	i m	\ \ \ \ \ \ \ \ \ \ \ \ \ \ \ \ \ \ \	以十1.7	47.4点	以十67	ᄾᅕ
내	1.	77	1 157 196	-	117	11 7	11 /	
子 所 。	⋺ ⋥ ⋥	13 987	−		14.5	13.7		13.0
	·	15 116	391 211		12.9	12.2	12.5	10.5
		7, 423	384, 006		15.6	15.5	14.8	15.3
: 色		6,890,	402, 089		14.1	13.4	12.3	13.3
田 田	묘	273,		3.1	18.2	12.9	11.5	14. 2
新層			750, 186	8. 1	13.2	12. 1	12. 6	12. 6
游 6	Ξ	18		2.7	11.3	1.1	11. 4	11.3
业	田田	9,047,		3.8	7.8	7.4	5.4	6.8
₩	壶	181, 268, 736	5, 125, 882	2.8	13.0	12.0	11.6	12.2
	监	4,		7.5	۳.	13.9	13.8	14. 5
かしら	Ήυ	5	271, 932	4.6	14.5	13.2	13. 6	13.8
度	コ	2,	36, 735	1.7	17.1	14.8	16.3	16. 1
			194, 155	9.3	12. 4	9.1	10.3	10. 6
	派 甲	3, 529,	5, 663	0.2	15.0	12.6	10.7	12.8
			36,046	1.4	9.9	6.7	7. 2	6.8
中田	三	10,	292, 923	2.8	14.6	12.9	13. 1	13.5
		2, 338,	262, 914		9.9	9.3	9.8	8.6
		2, 524,	216, 750		11.1	12. 7	9. 2	11.0
	四甲	2, 452,	78, 765	3.2	8.3	13.6	11.3	1.1
	_	3, 306,		4.3		9.3	9.8	8.
みな	_	5, 705,					15. 5	18.
쁴	=	6, 347,			18.0		17.7	17.9
田		7, 058,		8.6			8. 4	10.4
[i⊞ - - -	田田	3, 593,						18.3
10		2, 433,	102, 645					<del>-</del> -
智	宙無艦	4, 793,				7.2		7.1
		1, 279,		13.6	6.2		4.9	_
徴	Ξ	2, 058,		34. 9	9.8		8. 2	8.9
	五	501,	_	10. 7	9.9	٠.	0.9	6. 2
		,	215, 024	3.5	10.1	9.0	9. 1	9. 4
甲本	计計	81, 957,	ı Ć	5.	13.4	11.9	11. 5	12.3
ŲΠ	祌	, 226, 283	9, 991		13.1	12.0	11.6	12. 2
( 世)	· 黑	実質収支比率、実質	公債費比率は加重	は加重平均である。				
参港(	軍符中古	7払)						
市			\	4.0	13.3	12.2	11. 7	12. 4
町村畔		\	$\setminus$	7.2	12.3	11.3	10.8	11.5
温			\	6.2	12.6	11.6	11.1	11.7
E ,		1	\		٠L			

区分	経常収支比	掛		4 44 44 44						1 10 100	1										平成22年度			
/	77			経常経費 充当一	一般財源等					経常収支比率			Ī		Ī		ŀ		-		経常収支比	Z 支比率		
	栓兒一般 財源等	幸	an 本		うち 人件費分	うち 物件費分	うち 扶助費分	うち 補助費分	うち 公債費分		財徒	うち人年	費分う	も参在	分別	も扶助費分臨財		助費分配	版: い か	公债費分臨財債	I	臨財債	うな人	推 個:
市町村名	٨	В	O	D	Ш	F	Ŋ	I	I		減補債 を除く	.~	減補債 を除く	資和	減補債 を除く	を開める	意べ	を滅る	値く	液補値を除く		減補債 を除く	ilmi	減補債 を除く
和歌山市	73, 104, 768	0	6, 445, 800	75, 140, 354	22, 167, 218	7, 659, 135	11, 289, 267	2, 033, 837	15, 583, 537	94. 5	102.8	27.9	30.3	9.6	10. 5	14.2	15.4	2.6	2.8 19	. 6 21.	3 93.	.3 102.	2 28.	. 30.
年 年	13, 223, 688	0	1, 151, 300	13, 132, 402	3, 681, 576	1, 678, 166	1, 401, 485	1, 191, 857	3, 269, 233	91.4	99.3	25.6	27.8	11.7	12. 7	9.7	9 .01	8.3	9.0	7 24.	7 91.	. 2 100.	9 26.	5 29.3
幸 本 市	14, 247, 782	0	1, 095, 486	14, 680, 491	4, 397, 686	1, 870, 697	1, 204, 058	1, 719, 161	3, 080, 823	95. 7	103.0	28. 7	30.9	12.2	13. 1	7.8	8. 5	1. 2	2.1 20	1.1 21.	91	. 2 100.	5 27.	5 30.3
有田市	7, 509, 957	0	531, 542	7, 124, 395	2, 032, 837	814, 717	639, 898	931, 661	1, 644, 213	88. 6	94.9	25.3	27.1	10.1	10.8	8.0	8.5	1. 6	12. 4 20	. 4 21.	9 92.	. 8 101.	7 25.	28.3
(年)	6, 533, 042	0	492, 300	6, 798, 157	2, 177, 073	615, 958	729, 026	1, 069, 591	1, 351, 636	96.8	104.1	31.0	33. 3	80.	9.4	10.4	11.2	5. 2	16.4	. 2 20.	7 94	. 7 103.	4 29.	5 32.2
田辺中	22, 858, 633	0	1, 527, 300	21, 494, 333	6, 213, 364	2, 640, 998	2, 323, 245	2, 004, 100	5, 489, 766	88. 1	94.0	25.5	27.2	10.8	11. 6	9.5	10.2	8.2	8.8	. 5 24.	0 87.	. 5 95.	4 24.	8 27.0
新	8, 843, 911	0	588, 900	9, 063, 501	2, 532, 616	1, 439, 644	993, 306	1, 047, 686	2, 012, 004	96. 1	102.5	26.8	28. 6	15.3	16. 3	10.5	11.2	-	11.8	. 3	8	. 7 98.	.6 25.	4 27.6
常の三市	17, 015, 027	0	1, 318, 800	16, 534, 490	4, 413, 356	2, 082, 671	1, 484, 688	2, 157, 882	4, 249, 110	90.2	97.2	24.1	25.9	11.4	12. 2	8. 1	8.7	8 .1	12.7	1. 2 25.	0 87.	.1 97.	.1 23.	5 26.2
班	8, 410, 404	0	797, 420	7, 599, 547	1, 892, 655	1, 249, 683	1, 102, 670	1, 200, 034	1, 135, 203	82. 5	90.4	20.6	22. 5	13.6	14. 9	12.0	13.1	13. 0	14.3	. 3	5 82.	.1 91.	.7 19.	9 22.3
丰	171, 747, 212	0	13, 948, 848	171, 567, 670	49, 508, 381	20, 051, 669	21, 167, 643	13, 355, 809	37, 815, 525	92. 4	99.9	26.7	28.8	10.8	11. 7	11.4	12.3	7.2	7.8 20	. 4 22.	0 00	. 9	.9 26.	4 29.0
紀美野町	4, 617, 815	0	282, 283	4, 501, 284	1, 334, 428	453, 329	156, 560	603, 755	1, 340, 095	91.9	97.5	27.2	28.9	9.3	9.8	3.2	3.4 12	12. 3	13.1	. 3 29.	0 85	. 7 93.	.1 25.	0 27.
かしのが円	5, 608, 078	0	378, 600	5, 626, 094	1, 520, 996	816, 873	164, 705	662, 677	1, 606, 461	94.0	100.3	25.4	27.1	13.6	14. 6	2.8	2.9	<u> </u>	11.8 26	. 8 28.	06 9	. 6 98.	.6 25.	5 27.
九度山町	2, 100, 034	0	130, 617	2, 049, 442	618, 391	253, 330	66, 533	174, 875	604, 363	91.9	97.6	27.7	29. 4	11.4	12. 1	3.0	3.2	7.8	8.3 27	. 1 28.	8 87.	. 7 95.	.5 24.	7 26.9
阿爾	1, 982, 147	0	124, 404	1, 953, 289	760, 289	211,000	44, 929	227, 982	463, 816	92. 7	98. 5	36.1	38. 4	10.0	10.6	2.1	2.3	10.8	11.5 22	0 23.	4 89.	. 7 98.	33.	5 36.7
州 渓 山	3, 407, 071	0	233, 922	3, 333, 352	924, 698	398, 770	265, 013	849, 744	536, 627	91.6	97.8	25.4	27.1	11.0	11. 7	7.3	7.8 23.	က	24. 9 14.	1.7 15.	8 87.	.96	.5 24.	0 26.3
万三甲	2, 463, 520	0	172, 900	2, 251, 307	614, 781	276, 407	131, 259	524, 800	446, 025	85.4	91.4	23. 3	25.0	10.5	11. 2	2.0	5.3	19. 9 21	1.3	. 9 18.	1 81	. 7	.3 22.	6 25.0
有田川町	9, 789, 990	0	642, 400	9, 019, 707	2, 616, 519	1, 093, 981	288, 452	868, 732	2, 717, 056	86. 5	92. 1	25.1	26. 7	10.5	11. 2	2.8	2.9	8.3	8.9 26.	. 0 27.	8 84	. 4 91.	9 24.	1 26.3
業 浜 財	2, 170, 517	0	168,000	2, 139, 497	560, 920	368, 867	93, 463	441, 220	339, 399	91.5	98. 6	24.0	25.8	15.8	17. 0	4.0	4.3	8.9	20.3	. 5 15.	68 9	. 6 97.	.2 23.	7 25.7
恒	2, 375, 646	0	170, 500	2, 342, 321	650, 435	391, 020	112, 484	425, 541	392, 131	92. 0	98. 6	25.5	27.4	15.4	16. 5	4.4	4.7	16.7	17.9	. 4 16.	2	. 5 99.	.5 23.	3 25.6
田田田田	2, 315, 470	0	176, 500	2, 098, 884	590, 867	291, 092	83, 352	433, 244	402, 619	84. 2	90.6	23.7	25. 5	11.7	12. 6	3.3	3.6 17.	4	18.7	17.	4 84	. 7 94.	.1 23.	4 26.0
田 南 田	3, 134, 949	0	200,000	2, 649, 772	720, 698	368, 219	119, 423	486, 480	633, 597	79. 5	84.5	21.6	23.0	11.0	11. 7	3.6	3.8	14. 6	15. 5 19	0.0	2 75.	.3 82.	.4 21.	23.
みなく甲	5, 362, 739	0	357, 900	4, 635, 556	867, 305	769, 573	176, 090	571, 872	1, 658, 574	81.0	86.4	15.2	16.2	13.5	14. 4	3. 1	3.3	0.01	10.7	0.0	9 82.	. 4	.1 17.	1 18.7
日河三甲	6, 006, 758	0	344, 000	5, 485, 168	1, 292, 462	411, 198	128, 562	720, 547	2, 151, 841	86. 4	91.3	20.4	21.5	6.5	6.8	2.0	2.1	1.3	2.0 33	. 9 35.	8 79.	. 8	18.	3 19.8
田 浜 甲	6, 737, 858	0	506, 800	6, 691, 305	2, 201, 434	1, 166, 730	330, 823	763, 925	1, 264, 354	92. 4	99.3	30.4	32. 7	16.1	17. 3	4.6	4.9	10. 5	1.3	. 5 18.	98	. 9	. 7 28.	1 31.0
上町田町	3, 378, 880	0	279, 107	3, 272, 889	715, 146	448, 058	288, 600	666, 340	687, 492	89. 5	96.9	19.6	21.2	12.2	13. 3	7.9	8. 5	8. 2	19.7	. 8 20.	388	. 5	.3 19.	3 21.5
中でかり	2, 311, 539	0	139, 700	2, 125, 063	565, 009	261, 950	81, 501	443, 718	513, 761	86. 7	91.9	23.0	24. 4	10.7	11. 3	3.3	3.5	18. 1	19. 2	. 0 22.	2 83.	. 6 91.	.1 21.	7 23.6
那智勝浦町	4, 524, 765	0	324, 400	4, 266, 848	1, 452, 884	837, 380	215, 067	523, 501	677, 867	88. 0	94.3	30.0	32. 1	17.3	18. 5	4.4	4.8	10.8	1.6 14	15.	0 82.	.90	.6 29.	31.8
土 地	1, 202, 407	0	86, 100	1, 120, 808	436, 606	214, 938	47, 445	87, 489	169, 136	87.0	93.2	33.9	36.3	16.7	17. 9	3.7	3.9	8.9	7.3 13.	1.1	1 81.	. 4	.3	0 35.5
古兩二甲	1, 941, 313	0	118, 673	1, 648, 391	438, 078	246, 599	57, 863	300, 354	424, 694	80.0	84.9	21.3	22. 6	12.0	12. 7	2.8	3.0	4. 6	15. 5 20	. 6 21.	9 76.	. 9	.8 19.	1 20.8
光 三 本	483, 858	0	31,000	443, 418	166, 374	99, 727	9, 212	27, 271	135, 107	86. 1	91.6	32.3	34. 4	19.4	20. 6	8	9.1	5.3	5.6 26	. 2 27.	9 77.	.1 85.	.0 26.	7 29.4
串本甲	5, 734, 417	0	373, 394	5, 567, 477	1, 679, 197	817, 734	263, 315	842, 821	1, 151, 400	91.2	97.1	27.5	29.3	13.4	14. 3	4.3	4.6	13. 8	14.7	. 9 20.	1 88	. 6 96.	.9 26.	5 29.0
町村計	77, 649, 771	0	5, 241, 200	73, 221, 872	20, 727, 517	10, 196, 775	3, 124, 651	10, 646, 888	18, 316, 415	88. 3	94.3	25.0	26. 7	12.3	13. 1	3.8	4.0	12. 8 1;	13.7 22	1 23.	9 85	.0 93.	.0 23.	9 26.
和	249, 396, 983	0	19, 190, 048	244, 789, 542	70, 235, 898	30, 248, 444	24, 292, 294	24, 002, 697	56, 131, 940	91.1	98. 2	26.2	28.2	11.3	12. 1	9.0	9. 7	8.9	9.6	1.9 22.	5 89	1 97.	7	200

区分	区分 財務効率運用比率		• 積立金倍率	• 歳出決算額倍率	額倍率 •	一般財源比率	率・経常一般	般財源比率	j. d				(単位:	千円、%)
	預金利子	一時借入金 利子	金融収支 A-B	歲入総額	財務効率運用比率	標準財政規模	積立金現在高	積立金倍率	歲出総額	歳出決算額 倍率	一般財源	一般財源 比率	経常一般 財源等	経常一般 財源比率
市町村名	A	В	С	D	C/D×100	Ш	Ш	F/E	Б	G/E×100	I	H/D×100	I	1/E×100
和歌山市	7 674	11, 674	▲ 11,000	135, 180, 007	▲ 0.01	77, 185, 468	11, 400, 540	14.8	133, 648, 330	173. 2	84, 103, 816	62. 2	73, 104, 768	94. 7
海 南 市	1, 151	700	451	22, 543, 286	00.00	13, 987, 659	3, 140, 679	22. 5	22, 065, 630	157.8	15, 696, 012	9 .69	13, 223, 688	94. 5
本 市	909	0	909	28, 564, 139	00.00	15, 116, 815	4, 410, 813	29. 2	27, 775, 739	183. 7	16, 692, 682	58. 4	14, 247, 782	94. 3
有田市	756 ت	97	629	13, 494, 074	00.00	7, 423, 342	3, 338, 180	45.0	13, 055, 039	175.9	8, 694, 985	64. 4	7, 509, 957	101. 2
御 坊 市	0 0	1, 635	<b>▲</b> 1, 635	12, 899, 802	▲ 0.01	6, 890, 453	3, 902, 087	56.6	12, 410, 606	180.1	8, 381, 659	65.0	6, 533, 042	94.8
田辺市	ت 9, 447	1, 225	8, 222	47, 971, 809	0.02	24, 273, 831	13, 949, 227	57.5	46, 673, 464	192. 3	27, 450, 784	57.2	22, 858, 633	94. 2
新宮市	7 2, 754	0	2, 754	19, 774, 360	0.01	9, 226, 534	6, 656, 648	72. 1	18, 576, 081	201. 3	10, 930, 112	55.3	8, 843, 911	95. 9
然の三市	٦ 1, 997	0	1, 997	32, 548, 009	0.01	18, 117, 339	12, 923, 639	71.3	31, 726, 624	175.1	19, 850, 793	61.0	17, 015, 027	93. 9
部 田 中	0	0	0	15, 300, 402	00.00	9, 047, 295	4, 441, 885	49.1	14, 861, 840	164.3	10,004,638	65. 4	8, 410, 404	93. 0
中	17, 385	15, 331	2, 054	328, 275, 888	00 0	181, 268, 736	64, 163, 698	35.4	320, 793, 353	177.0	201, 805, 481	61.5	171, 747, 212	94. 7
紀美野町	л 896	82	814	7, 947, 214	0.01	4, 888, 652	2, 030, 383	41.5	7, 566, 041	154.8	5, 465, 002	68.8	4, 617, 815	94. 5
かしいが門	т 229	1, 383	▲ 1,154	12, 267, 695	▲ 0.01	5, 892, 444	2, 930, 534	49. 7	11, 900, 505	202. 0	6, 658, 065	54.3	5, 608, 078	95. 2
九度山町	т 130	0	130	3, 335, 525	00.00	2, 219, 819	1, 061, 398	47.8	3, 298, 730	148. 6	2, 402, 267	72.0	2, 100, 034	94. 6
画 野 町	л 3,	0	ຕີ	3, 655, 108	00.00	2, 088, 496	1, 479, 624	70.8	3, 445, 881	165.0	2, 507, 412	68.6	1, 982, 147	94. 9
湯浅甲	10	0	0	6, 398, 416	00.00	3, 529, 641	225, 040	6. 4	6, 389, 066	181.0	3, 893, 157	8 .09	3, 407, 071	96. 5
万 三 甲	т 4,	0	4	4, 568, 308	00.00	2, 573, 511	3, 027, 003	117.6	4, 201, 030	163. 2	2, 974, 251	65. 1	2, 463, 520	95. 7
有田川町	т 1, 962	127	1,835	16, 978, 355	0.01	10, 303, 836	7, 493, 645	72.7	16, 562, 163	160. 7	11, 307, 043	9 .99	9, 789, 990	95. 0
米 浜 甲	J 343	0	343	3, 704, 029	0.01	2, 338, 745	1, 782, 342	76.2	3, 439, 934	147.1	2, 499, 360	67. 5	2, 170, 517	92. 8
回回	Т 417	98	322	4, 216, 521	0.01	2, 524, 319	1, 644, 742	65.2	3, 998, 694	158. 4	2, 825, 826	67.0	2, 375, 646	94. 1
田田田田田田田田田田田田田田田田田田田田田田田田田田田田田田田田田田田田田田田	т 214	0	214	3, 726, 428	0.01	2, 452, 111	1, 064, 286	43.4	3, 598, 390	146. 7	2, 744, 863	73. 7	2, 315, 470	94. 4
田田田	10	0	0	6, 634, 999	00 0	3, 306, 715	4, 822, 784	145.8	6, 475, 861	195.8	3, 620, 620	54. 6	3, 134, 949	94.8
やなべ甲	10	0	0	10, 313, 639	00 0	5, 705, 204	3, 133, 373	54.9	9, 302, 236	163.0	6, 349, 899	61.6	5, 362, 739	94.0
田剛三甲	Т 1, 891	1, 719	172	11, 533, 285	00 00	6, 347, 576	4, 616, 358	72.7	11, 369, 097	179.1	7, 306, 422	63. 4	6, 006, 758	94. 6
口 浜 甲	10	99	99 🔻	12, 614, 264	00 0	7, 058, 670	2, 625, 893	37.2	11, 928, 047	169.0	7, 835, 744	62. 1	6, 737, 858	95. 5
日剛田山	10	238	▲ 238	5, 933, 240	00 00	3, 593, 519	1, 305, 633	36.3	5, 827, 967	162. 2	3, 908, 578	62. 9	3, 378, 880	94.0
日なせず	Л 0	0	0	3, 759, 227	00 00	2, 433, 695	2, 029, 553	83. 4	3, 656, 582	150.2	2, 759, 369	73. 4	2, 311, 539	95.0
那智勝浦町	Т 218	0	218	8, 649, 100	00 0	4, 793, 176	1, 952, 741	40.7	8, 336, 531	173.9	5, 596, 411	64. 7	4, 524, 765	94. 4
大 路 田	10	0	0	2, 350, 173	00 00	1, 279, 351	1, 696, 686	132. 6	2, 174, 027	169.9	1, 438, 157	61.2	1, 202, 407	94.0
中兩三甲	Т 287	0	287	4, 067, 819	0.01	2, 058, 595	2, 216, 339	107.7	3, 256, 253	158. 2	2, 444, 641	60. 1	1, 941, 313	94. 3
光 五 本	34	0	34	1, 188, 180	0.	501, 819	1, 018, 929	203.0	1, 113, 955	222. 0	659, 225	55. 5	483, 858	96. 4
甲本甲	о о	161	▲ 161	10, 140, 029	00 0	6, 067, 653	2, 826, 760	46.6	9, 881, 965	162. 9	6, 739, 000	66. 5	5, 734, 417	94. 5
即村門	f 6, 628	3, 871	2, 757	143, 981, 554	00 00	81, 957, 547	50, 984, 046	62. 2	137, 722, 955	168.0	91, 935, 312	63.9	77, 649, 771	94. 7
仙	1 24,013	19, 202	4, 811	472, 257, 442	00 00	263, 226, 283	115, 147, 744	43.7	458, 516, 308	174. 2	293, 740, 793	62. 2	249, 396, 983	94. 7
※上記の一	※上記の一般財源には、臨時財政対策債を	時財政対策債を	含む。											

# 3 平成23年度

一部事務組合等(普通会計) 決算の概況

(注)各資料は、「平成23年度地方財政状況調査」 (平成23年度決算の状況)による。

## 平成23年度一部事務組合等(普通会計)決算の概況

#### (1) 団体数

平成23年度末における団体数(普通会計)は、昨年度から1団体減り、41団体となっている。

その内訳は、し尿・ごみ処理組合等の環境衛生関係組合が14団体、老人福祉施設組合等の厚生福祉関係組合が13団体と多く、広域消防等防災関係組合、地域開発関係組合がそれぞれ5団体となっている。

## (2) 市町村の一部事務組合等への加入状況

市町村(一部事務組合等を含む。)が加入している一部事務組合の数は、平成23年度末において延べ265団体となっている。また、1市町村(一部事務組合等を除く。)当たり平均7.5の一部事務組合等に加入している。

## (3) 歳入歳出決算

平成23年度の一部事務組合等の歳入歳出決算額は次のとおりである。 歳入総額 243億1,786万円(前年度243億9,452万2千円) 歳出総額 226億4,855万7千円(前年度233億4,564万円)

前年度と比べ歳入では7,666万2千円の減(▲0.3%)、歳出では6億9,708万3千円の減(▲3.0%)となった。

歳入決算額の内訳を見ると、加入市町村等からの分担金・負担金が205億2,445万5千円(歳入総額の84.4%)となっており、以下、繰越金が10億888万2千円(4.1%)、諸収入が8億3,376万9千円(3.4%)の順となっている。

歳出決算額の目的別の構成比をみると、総務費(41.1%)の割合が最も大きく、次いで衛生費(24.9%)、消防費(12.4%)、公債費(10.9%)の順となっている。

次に、歳出決算額の性質別内訳をみると、人件費が歳出総額の54.0%と最も大きい割合を占めており、以下、物件費 (16.7%)、公債費 (10.9%)、補助費等 (6.0%) の順となっている。

目的別歳出で一部事務組合等の決算額を市町村の決算額と比較した割合を見ると、総務費が16.7%と最も多く、次いで消防費が15.0%、衛生費が12.0%の順になっている。

第1表 一部事務組合等決算状況(普通会計)

	区分加工	歳入総額	歳出総額	張 子 第 記	翌年度へ繰り越す	実質収支	単年度収支	積立金	繰上償還金	積立金 取崩額	実質単年 度収支	地方債 平成23年度
; ; ;	回体数		ĺ	(A)-(B)	べき 財源	(C)-(D)	, , ,	(		:	(F)+(G)+	末現在高
団体名		<b>(</b> Y	(B)		(D)	(E)	(F)	(5)	(H)	(I)	(H)–(I)	
和歌山県市町村総合事務組合	71	7,967,937		615	0	615,030	588,845	0		0	588,845	0
那賀児童福祉施設組合	2	71,779		529	0	529	▲ 738	0	0	0	▲ 738	0
那賀老人福祉施設組合	2	198,198	195,664	2,534	0	2,534	▲ 5,870	0	0	0	<b>▲</b> 5,870	0
那賀広域事務組合	2	9,327		982	0	982	183	0	0	0	183	0
那賀衛生環境整備組合	2	411,523	406,598	4,925	0	4,925	▲ 8,201	0	0	0	▲ 8,201	328,855
橋本伊都衛生施設組合	3	231,259	214,135	17,124	0	17,124	▶ 8,653	1,000	0	0	₹ 7,653	91,038
伊都郡町村及び橋本市老人福祉施設事務組合	4	242,044	221,360	20,684	0	20,684	112	73	0	0	185	0
有田衛生施設事務組合	2	827,504	809,125	18,379	0	18,379	▶ 576	0	0	0	▶ 576	2,034,835
有田聖苑事務組合	က	61,627		7,216	0	7,216	▲ 7,370	0	0	0	▲ 7,370	0
御坊市日高川町中学校組合	2	63,602		2,016	0	2,016	▼ 325	0	0	0	▲ 325	21,774
御坊日高老人福祉施設事務組合	7	738,653		102,398		102,398	70,174	13,609	0	8,942	74,841	370,262
紀南地方老人福祉施設組合	2	290,651	253,075			37,576	7,159	9,848	0	0	17,007	0
富田川治水組合	8	36,277		4,639	0	4,639	4,545	0	0	0	4,545	0
串本町古座川町衛生施設事務組合	2	625,815		33,949	10,090	23,859	▲ 13,681	0	0	0	▲ 13,681	795,043
大辺路衛生施設組合	2	122,392	121,713	629	0	629	280	0	0	0	580	0
紀南学園事務組合	7	126,454		6,742	0	6,742	▲ 236	7,147	0	0	6,911	0
紀南環境衛生施設事務組合	8	180,584	174,699	5,885	0	5,885	▲ 8,465	553	0	0	▲ 7,912	0
東牟婁郡町村新宮市老人福祉施設事務組合	9	148,310		17,349	0	17,349	10,706	40	0	20,135	₹ 9,389	0
那智勝浦町太地町環境衛生施設一部事務組合	2	170,976			0	0	0	0		0	0	0
紀南地方児童福祉施設組合	2	33,668		785	0	785	1,989	2,012	0	1,383	▲ 1,360	0
新宮周辺広域市町村圏事務組合	9	6,685			0	538	130	0		0	130	0
御坊広域行政事務組合	9	1,689,700	1,633,853	55,847	0	55,847	10,420	0	0	0	10,420	656,254
田辺周辺広域市町村圏組合	2	145,103		33,097	0	33,097	▲ 4,782	0	0	0	▲ 4,782	0
上大中清掃施設組合	2	235,315		11,379	0	11,379	687	0	0	0	687	44,427
有田郡老人福祉施設事務組合	3	175,848	170,781	2,067	0	5,067	▲ 10,578	0	0	0	▲ 10,578	0
那賀消防組合	2	1,632,584		90,242	0	90,242	48,453	0	0	0	48,453	200,346
那賀休日急患診療所経営事務組合	2	14,256	13,678	578	0	578	▲ 13	0	0	0	▲ 13	0
有田周辺広域圏事務組合	4	1,170,230			0	53,878	▲ 16,733	56	0	0	▲ 16,677	781,632
田辺市周辺衛生施設組合	2	380,205		۵,	0	52,294	▲ 16,700	0	0	0	▲ 16,700	187,662
伊都郡町村及び橋本市児童福祉施設事務組合	4	61,079		2,545	0	2,545	▲ 5,460	32	0	5,000	▲ 10,428	0
富田川衛生施設組合	3	532,107			0	18,250	▲ 23,149	0	0	0	▲ 23,149	1,394,525
海南海草環境衛生施設組合	2	753,421		93,738	0	93,738	48,323	0	0	0	48,323	964,602
伊都消防組合	3	543,637	534,735	8,902	0	8,902	▲ 6,378	0	0	0	▲ 6,378	43,965
湯浅広川消防組合	2	316,451	310,563		0	5,888	▲ 4,067	0	0	0	<b>▲</b> 4,067	12,477
五色台広域施設組合	3	232,710	224,136	8,574	0	8,574	▲ 5,907	0	0	0	<b>▲</b> 5,907	0
日高広域消防事務組合	9	946,562		16,271	0	16,271	▲ 4,647	28,606	0	16,000	7,959	93,688
橋本周辺広域市町村圏組合	4	1,186,636	1,006,025	180,611	0	180,611	14,601	583	0	0	15,184	3,689,815
和歌山地方税回収機構	30	162,266		20,751	0	20,751	▲ 14,124	0	0	0	<b>▲</b> 14,124	0
和歌山県後期高齢者医療広域連合	30	843,814	781,397		0	62,417	<b>▲</b> 2,251	0	0	0	<b>▲</b> 2,251	0
和歌山県住宅新築資金等貸付金回収管理組合	8	397,580	368,774		0	28,806	▲ 1,855	18,666	0	0	16,811	0
紀の海広域施設組合	3	333,091	312,882		0	20,209	1,977	0	0	0	1,977	0
本令	265	24.317.860	22 648 557	1 669 303	10 090	1 659 213	634 147	82 225	•	E1 480	664 010	777

第2表 一部事務組合等別歲入内訳表

第2表 一部事務組合等別蔵人内訳表												(単位:千円)
区分	分 分担金及 7.f自担金	使用約	非常	参 田 年 年 里 田	参出全面	財産奶入	李	<b>黎</b>	總 被 禁	5 以 法	节方信	能 入 合 計
団体名		<b>大口才</b>	בייאארן		# H K	が手	# EE G	無い来!		\\\\\\\\\\\\\\\\\\\\\\\\\\\\\\\\\\\\\\	저 ( / 기 /	
和歌山県市町村総合事務組合	7,841,298	0	0		0	31,180	0	0	21,185	74,274	0	7,967,937
那賀児童福祉施設組合	58,318	0	0		3,643	2	0	6,925	1,267	1,624	0	71,779
那賀老人福祉施設組合	180,218	0	0		40	187	880	7,565	8,404	904	0	198,198
那賀広域事務組合	8,527	0	0	0	0	0	0	0	199	1	0	9,327
那賀衛生環境整備組合	388,302	0	7,578		0	0	0	0	13,126	2,517	0	411,523
橋本伊都衛生施設組合	191,772	13,494	0		0	102	0	0	25,777	114	0	231,259
伊都郡町村及び橋本市老人福祉施設事務組合	158,874	0	0	0	0	209	180	8,000	20,572	53,811	0	242,044
有田衛生施設事務組合	794,694	0	9,749		0	338	0	0	18,955	3,768	0	827,504
有田聖苑事務組合	18,000	28,925	0		0	77	0	0	14,586	39	0	61,627
御坊市日高川町中学校組合	35,121	0	0	-	0	106	0	0	2,341	7,618	18,400	63,602
御坊日高老人福祉施設事務組合	284,163	448	0		14,035	787	1,555	250,323	32,224	155,118	0	738,653
紀南地方老人福祉施設組合	166,858	0	0		1,182	230	8,000	10,168	30,417	73,796	0	290,651
富田川治水組合	10,020	0	0		0	125	0	26,000	94	38	0	36,277
串本町古座川町衛生施設事務組合	504,571	24	1,382	8,504	0	0	0	0	41,944	1,990	67,400	625,815
大辺路衛生施設組合	116,276	0	6,017		0	0	0	0	66	0	0	122,392
紀南学園事務組合	22,464	0	0		94,017	211	1,524	0	6,978	1,260	0	126,454
紀南環境衛生施設事務組合	138,937	26,613	0		0	624	0	0	14,350	09	0	180,584
東牟婁郡町村新宮市老人福祉施設事務組合	121,272	0	0		0	0	40	20,135	6,643	220	0	148,310
那智勝浦町太地町環境衛生施設一部事務組合	170,966	0	0	0	0	10	0	0	0	0	0	170,976
紀南地方児童福祉施設組合	11,192	0	0		17,496	11	0	1,383	2,774	812	0	33,668
新宮周辺広域市町村圏事務組合	6,276	0	0		0	0	0	0	408	-	0	6,685
御坊広域行政事務組合	1,541,990	0	24,055		160	9,054	0	3,650	45,427	65,364	0	1,689,700
田辺周辺広域市町村圏組合	46,777	50,179	0		0	10,077	0	0	37,879	191	0	145,103
上大中清掃施設組合	212,372	0	0		0	29	0	12,200	10,692	22	0	235,315
有田郡老人福祉施設事務組合	136,910	0	0		0	3	70	0	15,645	23,220	0	175,848
那賀消防組合	1,582,718	2,726	1,348	3,526	0	0	0	0	41,789	477	0	1,632,584
那賀休日急患診療所経営事務組合	13,664	0	0		0	0	0	0	591	1	0	14,256
有田周辺広域圏事務組合	1,043,212	441	52,670		0	55	0	0	70,611	3,241	0	1,170,230
田辺市周辺衛生施設組合	311,129	0	0	0	0	0	0	0	68,994	82	0	380,205
伊都郡町村及び橋本市児童福祉施設事務組合	45,591	0	0		5,458	33	10	5,380	3,005	1,602	0	61,079
富田川衛生施設組合	350,720	0	0	0	0	10	0	118,876	60,811	1,690	0	532,107
海南海草環境衛生施設組合	707,635	0	0		0	0	0	0	45,415	371	0	753,421
伊都消防組合	483,768	0	1,190	1,389	0	37	0	4,211	15,280	262	37,500	543,637
湯浅広川消防組合	305,121	0	307	931	0	10	0	0	9,955	127	0	316,451
五色台広域施設組合	163,199	46,577	0	0	0	79	0	7,000	14,481	1,374	0	232,710
日高広域消防事務組合	878,596	0	545	1,140	0	147	0	16,000	20,918	7,816	21,400	946,562
橋本周辺広域市町村圏組合	892,406	0	53,994	0	0	583	0	0	166,010	73,643	0	1,186,636
和歌山地方税回収機構	130,536	0	0	0	25,000	0	0	0	4,875	1,855	0	162,266
和歌山県後期高齡者医療広域連合	76,427	0	0	691,439	10,636	0	0	0	64,668	644	0	843,814
和歌山県住宅新築資金等貸付金回収管理組合	000'89	0	0	0	25,097	0	0	0	30,661	273,822	0	397,580
紀の海広域施設組合	305,565	0	0		0	0	0	0	18,232	0	0	333,091
合計	20,524,455	169,427	158,835	716,239	196,764	54,714	12,259	497,816	1,008,882	833,769	144,700	24,317,860

第3表 一部事務組合等別歳出目的別調

																(単位	(田士:
	区分	新	※ 毒	日 午	衛牛	光 ● 串 ⊪	 	- 年	+ +	当际	数 音 盘	※宝復旧費	争少	李田全器   量	前年度網本		√[
団体名		<u></u>	K K	1	ι Η <u>Ε</u>	K K		1	<del>′</del>	3	ľ		<u>K</u> 1	∃ <b>≺</b> ≣	7	1 X E	
和歌山県市町村総合事務組合		618	7,352,151	138	0	0	0	0	0	0		0	0	0	0	7	,352,907
那賀児童福祉施設組合		137	1,364	69,749	0	0	0	0	0	0	0	0	0	0	0	0	71,250
那賀老人福祉施設組合		138	43,250	150,852	0	0	0	0	0	0	0	0	1,424	14	0		195,664
那賀広域事務組合		136	86	0	8,111	0	0	0	0	0		0	0	0	0	0	8,345
那賀衛生環境整備組合		140	37,671	1,431	229,006	0	0	0	0	0	0	4,1	134,172	.2	0		406,598
橋本伊都衛生施設組合		358	16,066	1,139	188,052		0	0	0	0	0		0 8,520	0.	0		214,135
伊都郡町村及び橋本市老人福祉施設事務組合		175	14,028	207,157	0		0	0	0	0	0		0	0	0		221,360
有田衛生施設事務組合		245	42	716	444,167		0	0	0	0	0		363,955	15	0		809,125
有田聖苑事務組合		257	31,244	0	22,910	0	0	0	0	0			0	0	0	0	54,411
御坊市日高川町中学校組合		689	338	0	0		0	0	0	0	59,409		0 1,150	0:	0		61,586
御坊日高老人福祉施設事務組合		1,177	287,188	294,664	0	0	0	0	0	0		0	0 53,226	9;	0		636,255
紀南地方老人福祉施設組合		25	17,355	235,695	0		0	0	0	0	0		0	0	0		253,075
富田川治水組合		635	28,194	0	0		0	0	2,809	0	0		0	0	0		31,638
串本町古座川町衛生施設事務組合		332	29,301	282	475,514		0	0	0	0	0		0 86,437	21	0		591,866
大辺路衛生施設組合		189	2,833	740	117,951	0	0	0	0	0			0	0	0		121,713
紀南学園事務組合		27	7,166	112,519	0		0	0	0	0			0	0	0		119,712
紀南環境衛生施設事務組合		461	25,050	884	148,304		0	0	0	0			0	0	0		174,699
東牟婁郡町村新宮市老人福祉施設事務組合		0	40	130,921	0		0	0	0	0		0	0	0	0		130,961
那智勝浦町太地町環境衛生施設一部事務組合		513	16,028	296	153,839	0	0	0	0	0		0	0	0	0		170,976
紀南地方児童福祉施設組合		13	6,637	26,233	0		0	0	0	0			0	0	0		32,883
新宫周辺広域市町村圏事務組合		107	6,040	0	0		0	0	0	0			0	0	0	0	6,147
御坊広域行政事務組合		1,081	101,608	90,767	901,449		0	0	0	0			0 538,948	8	0	_	,633,853
田辺周辺広域市町村圏組合		174	36,443	144	75,245		0	0	0	0			0	0	0		112,006
上大中清掃施設組合		116	72,451	1,177	73,149	0	0	0	0	0			0 77,043	:3	0		223,936
有田郡老人福祉施設事務組合		398	15,358	155,025	0		0	0	0	0			0	0	0		170,781
那賀消防組合		187	204,211	10,257	0		0	0	0	1,277,261		0	0 50,426	9;	0	-	,542,342
那賀休日急患診療所経営事務組合		152	683	0	12,843		0	0	0	0			0	0	0		13,678
有田周辺広域圏事務組合		1,267	44,753	1,002	721,627		0	0	0	0			က	13	0		,116,352
田辺市周辺衛生施設組合		100	21,590	308	210,906	0	0	0	0	0			0 95,007	71	0		327,911
伊都郡町村及び橋本市児童福祉施設事務組合		168	1,427	56,939	0		0	0	0	0		0	0	0	0		58,534
富田川衛生施設組合		302	348	144	334,909		0	0	0	0		0 6,337	7 171,817	7	0		513,857
海南海草環境衛生施設組合		338	31,691	884	285,459		0	0	0	0		0	0 341,311	1	0		659,683
伊都消防組合		408	53,856	8,546	0	0	0	0	0	469,619	0		2	91	0		534,735
湯浅広川消防組合		385	8,492	5,348	0		0	0	0	290,033	0		0 6,305	15	0		310,563
五色台広域施設組合		561	127	432	223,016		0	0	0	0	0		0	0	0		224,136
日高広域消防事務組合		1,533	101,871	7,302	0		0	0	0	776,543	0		0 43,042	12	0		930,291
橋本周辺広域市町村圏組合		529	46,455	45,270	774,173	0	0	0	0	0	0		139,598	8	0	1	,006,025
和歌山地方税回収機構		23	141,492	0	0	0	0	0	0	0	0		0	0	0		141,515
和歌山県後期高齢者医療広域連合	_	11,587	60,864	708,946	0		0	0	0	0		0	0	0	0		781,397
和歌山県住宅新築資金等貸付金回収管理組合		11	368,763	0	0	0	0	0	0	0	0	0	0	0	0	0 3	368,774
紀の海広域施設組合			73,535	0	238,502	0	0	0	0	0	0			0	0	0	312,882
10計	.,	26,537	9,308,102	2,326,207	5,639,132	0	0	0	2,809	2,813,456	59,409	10,515	5 2,462,390	0	0	22	648,557

第4表 一部事務組合等別歲出性質別調

\(\frac{1}{2}\)													
	人件費	題言。	物件費	維持補修費	扶助費	補助費等	普通建設 事業費	災害復旧 事業費	公債費	積立金	禁田	前年度繰上充 用 金	歳出合計
団体名   対策に過去時社然へ事務的人	100	010	7070	C					C		C	C	10000
和歌山乐中叫个榕古事物和古那部自事特祖古	7,345,198	24,270	0,494	0 0	138	1,0,1	0 0	0	0	0	0	0	1,352,907
那臭児里福祉施設組合那部第十二十二十二十二十二十二十二十二十二十二十二十二十二十二十二十二十二十二十二	37,139	75,007	17,022	1,703	444	2,008	12,852	0	0 7	7	0	0 0	71,250
那貝名人福祉施設和古那部中工事的工作事務的人	115,770	0,0,0	37,919	2,606	3,207	27,083	0,808	0	1,424	18/	0 0	0	193,004
加具/広域事務和百二二二二二二二二二二二二二二二二二二二二二二二二二二二二二二二二二二二二	744	0 !	CS		)	8,000	0	D !	0	0	o ·	O '	8,340
<u> </u>	101,103		94,373	50,750	1,431	13,791	008'9	4,178	134,172	0	0	0	406,598
橋本伊都衛生施設組合	94,310	77,469	80,063	18,193	1,139	910	0	0	8,520	11,000	0	0	214,135
伊都郡町村及び橋本市老人福祉施設事務組合	134,415	101,999	64,319	2,963	060'6	1,602	1,898	0	0	7,073	0	0	221,360
有田衛生施設事務組合	91,176	69,364	351,030	0	716	2,248	0	0	363,955	0	0	0	809,125
有田聖苑事務組合	4,650	3,020	32,016	3,465	0	12,250	1,953	0	0	<i>LL</i>	0	0	54,411
御坊市日高川町中学校組合	6,657	4,340	26,697	1,342	2,300	2,912	20,528	0	1,150	0	0	0	61,586
御坊日高老人福祉施設事務組合	274,950	194,657	136,961	3,062	11,390	3,093	72,641	0	53,226	13,609	67,323	0	636,255
紀南地方老人福祉施設組合	91,669	078'09	47,249	1,451	61,694	18,599	0	0	0	32,413	0	0	253,075
富田川治水組合	722	0	1,295	0	0	27,900	1,680	0	0	14	0	0	31,638
串本町古座川町衛生施設事務組合	28,208	22,767	344,292	0	282	27,585	86,934	0	86,437	18,128	0	0	591,866
大辺路衛生施設組合	28,601	20,880	37,432	8,383	740	3,941	42,616	0	0	0	0	0	121,713
紀南学園事務組合	62,307	46,460	28,130	0	21,426	702	0	0	0	7,147	0	0	119,712
紀南環境衛生施設事務組合	52,485		98,213	17,619	884	374	0	0	0	5,124	0	0	174,699
東牟婁郡町村新宮市老人福祉施設事務組合	99,894	78,082	13,145	258	16,129	1,495	0	0	0	40	0	0	130,961
那智勝浦町太地町環境衛生施設一部事務組合	46,902	34,406	47,355	0	296	454	75,669	0	0	0	0	0	170,976
紀南地方児童福祉施設組合	24,220	18,161	4,554	93	1,569	435	0	0	0	2,012	0	0	32,883
新宮周辺広域市町村圏事務組合	1,841	199	1,200	0	0	3,106	0	0	0	0	0	0	6,147
御坊広域行政事務組合	416,150	270,139	427,667	102,906	3,352	53,551	86,865	0	538,948	4,414	0	0	1,633,853
田辺周辺広域市町村圏組合	22,597	15,150	56,520	270	144	32,426	0	0	0	64	0	0	112,006
上大中清掃施設組合	34,208	25,618	65,965	1,368	1,177	12,472	20,982	0	77,043	10,721	0	0	223,936
有田郡老人福祉施設事務組合	109,006	83,048	42,539	0	3,694	539	0	0	0	15,003	0	0	170,781
那賀消防組合	1,103,828	813,405	82,019	1,872	10,257	58,571	235,369	0	50,426	0	0	0	1,542,342
那賀休日急患診療所経営事務組合	237	0	13,248	0	0	193	0	0	0	0	0	0	13,678
有田周辺広域圏事務組合	134,808	82,653	397,194	142,412	1,002	93,177	0	0	347,703	56	0	0	1,116,352
田辺市周辺衛生施設組合	17,811	13,896	124,972	89,536	308	277	0	0	95,007	0	0	0	327,911
伊都郡町村及び橋本市児童福祉施設事務組合	41,533	25,327	14,843	0	342	862	0	0	0	574	0	0	58,534
富田川衛生施設組合	62,853	46,202	90,337	0	144	44,242	138,117	6,337	171,817	10	0	0	513,857
海南海草環境衛生施設組合	29,382	22,130	248,935	13,865	884	227	25,079	0	341,311	0	0	0	659,683
伊都消防組合	438,618	332,616	30,655	386	8,546	8,363	42,824	0	2,306	3,037	0	0	534,735
湯浅広川消防組合	258,724	197,800	26,049	0	4,971	5,189	0	0	6,305	9,325	0	0	310,563
五色台広域施設組合	27,012	19,762	74,369	0	432	80,448	4,830	0	0	37,045	0	0	224,136
日高広域消防事務組合	739,356	558,812	62,099	4,578	7,302	12,971	29,337	0	43,042	28,606	0	0	930,291
橋本周辺広域市町村圏組合	68,976	36,001	481,384	0	0	315,484	0	0	139,598	283	0	0	1,006,025
和歌山地方税回収機構	24,365	21,753	39,591	0	0	77,559	0	0	0	0	0	0	141,515
和歌山県後期高齢者医療広域連合	3,636	2,104	23,651	311	0	51,724	0	0	0	0	702,075	0	781,397
和歌山県住宅新築資金等貸付金回収管理組合	46,928	0	12,566	22	0	290,557	0	0	0	18,666	0	0	368,774
紀の海広域施設組合	705	0	3,950	0	0	69,725	238,502	0	0	0	0	0	312,882
수計	12,223,214	3,543,130	3,791,347	469,449	175,730	1,368,848	1,152,344	10,515	2,462,390	224,942	769,398	0	22,648,557