# 第3 公営企業会計

1 平成23年度市町村等公営企業決算の概要

(注)各資料は、「平成23年度地方公営企業決算状況調査」 による。

# 1 平成23年度市町村等公営企業決算の概況

# (1) 事業数(第1表)

平成23年度の地方公営企業の事業数は、前年度から2事業減少し147事業(法適用企業40事業、法非適用企業107事業)となっている。

事業別にみると、下水道事業が54事業で最も多く(全体の36.7%)、次いで上水道事業が24事業(同16.3%)、簡易水道事業が20事業(同13.6%)、介護サービス事業が13事業(同8.8%)等となっている。

## 《参 考》

法適用企業…… 地方公営企業法の全部又は財務規定等を適用している事業

法非適用企業……地方財政法第6条に基づきその経理を特別会計を設けて行っている事業

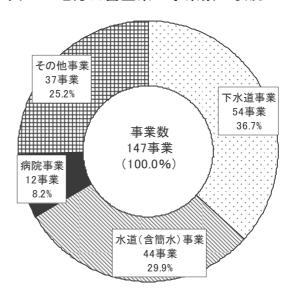
並びに駐車場事業及び介護サービス事業で法適用事業を除いた事業

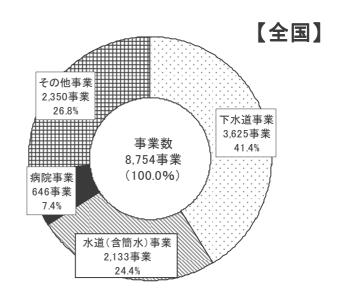
第1表 地方公営企業の事業数内訳

第 1	表 地万公宮	正来の	争耒剱ビ	刀記と	
	<b>年度</b>	平 成	平 成	(A)の	対前年度
— JII4		23年度	22年度	構成比	増減
事業	ž (	(A)	(B)	(%)	(A)-(B)
法	上 水 道	24	24	16.3	0
	工業用水道	2	2	1.4	0
適	病 院	12	12	8.2	0
用用	観光施設	2	2	1.4	0
/13	小 計	40	40	27.2	0
	簡易水道	20	20	13.6	0
	下 水 道	54	54	36.7	0
	公共下水道	14	14	9.5	0
	特定環境保全	8	8	5.4	0
	農業集落排水	17	17	11.6	0
	漁業集落排水	5	5	3.4	0
l	林業集落排水	2	2	1.4	0
法	簡易排水	1	1	0.7	0
非	小規模集落排水	1	1	0.7	0
	特定地域排水	4	4	2.7	0
適	個別排水	2	2	1.4	0
用用	港湾整備	1	1	0.7	0
	市場	2	2	1.4	0
	と 畜 場	1	1	0.7	0
	観光施設	7	7	4.8	0
	宅地造成	4	5	2.7	<b>1</b>
	駐車場整備	5	5	3.4	0
	介護サービス	13	14	8.8	<b>1</b>
	小 計	107	109	72.8	<b>A</b> 2
合	計	147	149	100.0	<b>A</b> 2

※数値の単位未満は四捨五入しているため、合計と内訳が一致しない場合もある。

図1 地方公営企業の事業数の状況





# (2) 職員数(第2表)

平成23年度末において、地方公営企業に従事する職員の数は4,555人(法適用企業3,775人、法非適用企業780人)で、前年度末の4,542人(法適用企業3,746人、法非適用企業796人)に比べ13人(0.3%)の増となっている。

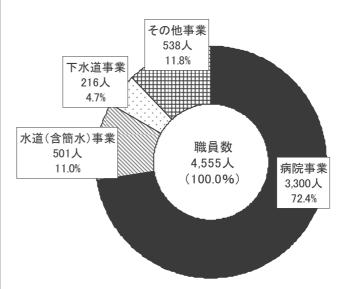
職員数を事業別にみると、病院事業が3,300人で最も多く(全体の72.4%)、次いで介護サービス事業480人(同10.5%)、上水道事業447人(同9.8%)等となっている。

第2表 職員数

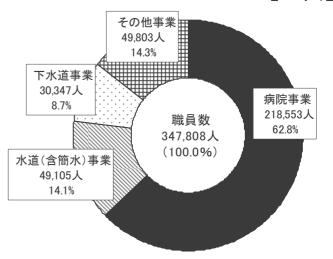
<u>第 2</u>	表 職員数				
	<b>年</b> 度	平 成	平 成	(A)の	対前年度
+ **	P	23年度	22年度	構成比	増減
事業	名	(A)	(B)	(%)	(A)-(B)
法	上 水 道	447	453	9.8	<b>A</b> 6
/Δ	工業用水道	26	29	0.6	<b>A</b> 3
適	病 院	3,300	3,262	72.4	38
用用	観光施設	2	2	0.0	0
713	小 計	3,775	3,746	82.9	29
	簡易水道	54	54	1.2	0
	下 水 道	216	223	4.7	<b>A</b> 7
	公共下水道	178	183	3.9	<b>▲</b> 5
	特定環境保全	8	8	0.2	0
	農業集落排水	20	22	0.4	<b>A</b> 2
	漁業集落排水	8	8	0.2	0
	林業集落排水	1	1	0.0	0
法	簡易排水	0	0	0.0	0
非	小規模集落排水	0	0	0.0	0
,	特定地域排水	1	1	0.0	0
適	個別排水	0	0	0.0	0
用	港湾整備	2	0	0.0	2
	市場	18	18	0.4	0
	と 畜 場	0	0	0.0	0
	観光施設	10	8	0.2	2
	宅地造成	0	0	0.0	0
	駐車場整備	0	0	0.0	0
	介護サービス	480	493	10.5	<b>1</b> 3
	小 計	780	796	17.1	<b>▲</b> 16
合	計	4,555	4,542	100.0	13

※数値の単位未満は四捨五入しているため、合計と内訳が一致しない場合もある。

# 図2 地方公営企業の事業別職員数の状況



# 【全国】



## (3) 決算規模(第3表)

平成23年度の決算規模は1,378億67百万円で、前年度の1,425億23百万円に比べると46億56百万円(3.3%)の減となっている。

決算規模の大きい主な事業をみると、病院事業が549億76百万円(全体の39.9%)で最も大きく、次いで下水道事業が381億79百万円(同27.7%)、上水道事業が251億64百万円(同18.3%)となっており、これらの3事業で全体の85.8%を占めている。また、前年度に比べて決算規模が増加した主な事業としては、病院事業が14億88百万円(2.8%)の増、簡易水道事業が6億65百万円(17.9%)の増となっており、一方、減少した主な事業としては、宅地造成事業が31億25百万円(38.4%)の減、下水道事業が24億63百万円(6.1%)の減となっている。

増減要因のうち、公的資金補償金免除繰上償還(13億82百万円)分を除いて比較すると、対前 年度29億83百万円(2.1%)の減となっている。

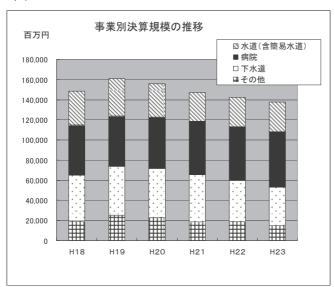
第3表 決算規模 (単位:百万円)

	年度	平 成	平 成	(A)の	対前年度		23のうち	23補償金	22のうち	22補償金	対前年度	
		23年度	22年度	構成比	増減	伸び率	補償金免除	免除繰上償	補償金免除	免除繰上償	増減	伸び率
事業	名	(A)	(B)	(%)	(A)-(B)	(%)	繰上償還額	還除く(A)´	繰上償還額	還除く(B) ´	(A)'-(B)'	(%)
法	上水道	25,164	25,553	18.3	▲ 389	<b>▲</b> 1.5	1,166	23,998	1,710	23,843	155	0.7
14	工業用水道	2,348	3,176	1.7	▲ 828	▲ 26.1	131	2,217	158	3,018	▲ 801	▲ 26.6
適	病 院	54,976	53,489	39.9	1,488	2.8	25	54,951	1,141	52,348	2,604	5.0
用	観光施設	135	142	0.1	<b>▲</b> 7	<b>▲</b> 5.1	0	135	0	142	<b>A</b> 7	▲ 5.1
л	小 計	82,624	82,360	59.9	263	0.3	1,322	81,302	3,009	79,351	1,950	2.5
	簡易水道	4,385	3,721	3.2	665	17.9	0	4,385	47	3,674	712	19.4
	下水道	38,179	40,642	27.7	<b>▲</b> 2,463	<b>▲</b> 6.1	60	38,119	0	40,642	<b>▲</b> 2,523	<b>▲</b> 6.2
	公共下水道	34,453	36,918	25.0	<b>▲</b> 2,465	<b>▲</b> 6.7						
	特定環境保全	535	693	0.4	<b>▲</b> 158	<b>▲</b> 22.8						
	農業集落排水	2,367	2,319	1.7	48	2.1						
	漁業集落排水	682	559	0.5	124	22.1						
	林業集落排水	32	31	0.0	2	5.8	_	_	_	_	_	-
法	簡易排水	2	2	0.0	<b>A</b> 0	<b>▲</b> 15.7						
非	小規模集落排水	14	13	0.0	0	3.0						
\**	特定地域排水	84	88	0.1	<b>▲</b> 3	▲ 3.9						
適	個別排水	10	20	0.0	<b>▲</b> 10	▲ 50.8						
用	港湾整備	17	17	0.0	<b>1</b>	▲ 3.4	0	17	0		<b>A</b> 1	▲ 3.4
	市場	545	528	0.4	17	3.2	0	545	0		17	3.2
	と 畜 場	8	9	0.0	<b>▲</b> 1	<b>▲</b> 16.5	0	8	0		<b>A</b> 1	<b>▲</b> 16.5
	観光施設	867	1,128	0.6	<b>▲</b> 261	▲ 23.1	0	867	0		<b>▲</b> 261	▲ 23.1
	宅地造成	5,008	8,133	3.6	<b>▲</b> 3,125	▲ 38.4	0	5,008	0	8,133	<b>▲</b> 3,125	▲ 38.4
	駐車場整備	2,597	2,368	1.9	229	9.7	0	2,597	0	2,368	229	9.7
	介護サービス	3,637	3,616	2.6	21	0.6	0	3,637	0	3,616	21	0.6
	小 計	55,243	60,163	40.1	<b>4</b> ,920	▲ 8.2	60	55,183	47	60,116	<b>4</b> ,933	▲ 8.2
合	計	137,867	142,523	100.0	<b>4</b> ,656	▲ 3.3	1,382	136,484	3,056	139,467	<b>2</b> ,983	▲ 2.1

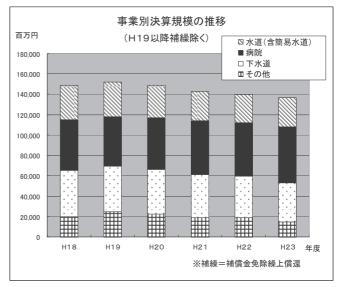
(注)決算規模の算出方法

法適用企業 :総費用(税込み) -減価償却費+資本的支出 法非適用企業:総費用+資本的支出+積立金+繰上充用金 ※数値の単位未満は四捨五入しているため、合計と内訳が一致しない 場合もある。

#### 図3-1



# 図3-2



# (4)建設投資額(第4表)

平成23年度の建設投資額は263億23百万円で、前年度の265億94百万円に比べ2億71 百万円(1.0%)の減となっている。

建設投資額が大きい主な事業をみると、下水道事業が105億2百万円(全体の39.9%)で最も大きく、次いで上水道事業74億84百万円(同28.4%)、病院事業が59億15百万円(同22.5%)となっており、これら3事業で全体の90.8%を占めている。

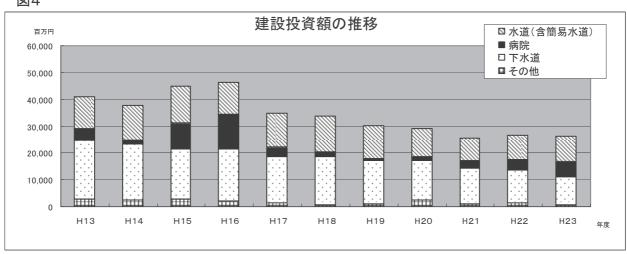
また、前年度に比べ増加額が最も多いのは病院事業で21億87百万円(58.7%)の増、一方、減少額が最も多いのは下水道事業で16億98百万円(13.9%)の減となっている。

第 4	表 建設	<b>投資額</b>			(単位	: 百万円)
	年度等	平 成	平 成	(A)の	対前年度	
		23年度	22年度	構成比	増減	伸び率
事業≉	名等	(A)	(B)	(%)	(A)-(B)	(%)
法	上水道	7,484	7,873	28.4	▲ 389	<b>4</b> .9
	工業用水道	268	1,248	1.0	<b>▲</b> 980	<b>▲</b> 78.5
適	病院	5,915	3,728	22.5	2,187	58.7
用用	観光施設	1	8	0.0	▲ 8	<b>▲</b> 93.9
л	小 計	13,667	12,857	51.9	810	6.3
	簡易水道	1,832	1,264	7.0	568	44.9
	下水道	10,502	12,199	39.9	<b>1</b> ,698	<b>1</b> 3.9
	公共下水道	9,824	11,518	37.3	<b>1</b> ,694	<b>▲</b> 14.7
	特定環境保全	225	368	0.9	<b>▲</b> 143	▲ 38.8
	農業集落排水	134	111	0.5	23	20.4
	漁業集落排水	317	191	1.2	126	65.8
l	林業集落排水	1	0	0.0	1	皆増
法	簡易排水	0	0	0.0	0	0.0
非	小規模集合排水	0	0	0.0	0	0.0
	特定地域排水	0	0	0.0	0	0.0
適	個別排水	0	10	0.0	<b>1</b> 0	皆減
用用	港湾整備	0	0	0.0	0	0.0
	市場	5	0	0.0	5	皆増
	と畜場	0	0	0.0	0	0.0
	観光施設	104	25	0.4	80	323.8
	宅地造成	152	214	0.6	<b>▲</b> 62	▲ 29.1
	駐車場整備	0	0	0.0	0	0.0
	介護サービス	61	35	0.2	26	75.5
	小 計	12,656	13,737	48.1	<b>1,081</b>	<b>▲</b> 7.9
合	計	26,323	26,594	100.0	<b>▲</b> 271	<b>▲</b> 1.0

(注)建設投資額とは、資本的支出の建設改良費である。

※数値の単位未満は四捨五入しているため、合計と内訳が一致しない場合もある。

## 図4



## (5) 企業債

## ア 企業債発行額(第5表)

企業債の平成 2 3 年度発行額は 1 5 1 億 6 4 百万円で、前年度の 1 6 8 億 6 4 百万円に比べ 1 7 億円( 1 0. 1 %)の減となっている。

企業債発行額が大きい主な事業は、下水道事業82億11百万円(全体の54.1%)、上水道事業34億68百万円(同22.9%)であり、前年度発行額と比較すると、下水道事業で9億52百万円(10.4%)の減、簡易水道事業で2億95百万円(53.3%)の増となっている。

増減要因のうち、公的資金補償金免除繰上償還に係る借換債(1億63百万円)分を除いて比較すると、対前年度1億15百万円(0.8%)の減となっている。

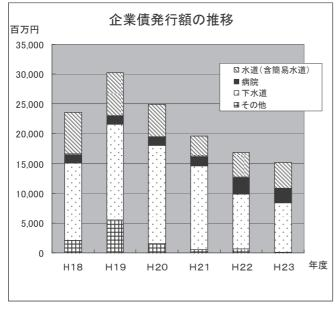
第5表 企業債発行額 (単位:百万円)

	o 表	光 行									<u>(単12):E</u>	3万円)
	年度等	平 成	平 成	(A)の	対前年度		23のうち	23借換債	22のうち	22借換債	対前年度	
		23年度	22年度	構成比	増減	伸び率	借換債	除く発行額	借換債	除く発行額	増減	伸び率
事業	<b>業名等</b>	(A)	(B)	(%)	(A)-(B)	(%)	(注)	(A)'	(注)	(B)'	(A)'-(B)'	(%)
法	上水道	3,468	3,546	22.9	<b>▲</b> 78	▲ 2.2	108	3,360	607	2,939	421	14.3
/Δ	工業用水道	122	653	8.0	▲ 532	▲ 81.4	0	122	0	653	▲ 532	▲ 81.4
適	病 院	2,481	2,913	16.4	<b>▲</b> 433	<b>1</b> 4.9	25	2,455	1,141	1,772	683	38.6
用用	観光施設	0	0	0.0	0	0.0	0	0	0	0	0	0.0
/п	小 計	6,070	7,113	40.0	<b>1</b> ,042	<b>1</b> 4.7	133	5,938	1,748	5,365	573	10.7
	簡易水道	847	553	5.6	295	53.3	0	847	0	553	295	53.3
	下水道	8,211	9,163	54.1	<b>▲</b> 952	▲ 10.4	30	8,181	0	9,163	▲ 982	<b>1</b> 0.7
	公共下水道	7,866	8,832	51.9	<b>▲</b> 966	▲ 10.9						
	特定環境保全	111	176	0.7	<b>▲</b> 65	▲ 37.0						
	農業集落排水	54	46	0.4	8	17.6						
	漁業集落排水	179	98	1.2	81	82.1						
	林業集落排水	0	0	0.0	0	0.0	_	_	_	_	_	_
法	簡易排水	0	0	0.0	0	0.0						
非	小規模集合排水	0	0	0.0	0	0.0						
,	特定地域排水	0	0	0.0	0	0.0						
適	個別排水	0	10	0.0	<b>▲</b> 10	皆減						
用	港湾整備	0	0	0.0	0	0.0	0	0	0	0	0	0.0
	市場	0	0	0.0	0	0.0	0	0	0	0	0	0.0
	と畜場	0	0	0.0	0	0.0	0	0	0	0	0	0.0
	観光施設	35	35	0.2	0	0.0	0	35	0	35	0	0.0
	宅地造成	0	0	0.0	0	0.0	0	0	0	0	0	0.0
	駐車場整備	0	0	0.0	0	0.0	0	0	0	0	0	0.0
	介護サービス	0	0	0.0	0	0.0	0	0	0	0	0	0.0
	小 計	9,093	9,751	60.0	<b>▲</b> 658	<b>▲</b> 6.7	30	9,063	0	9,751	▲ 688	<b>▲</b> 7.1
合	計	15,164	16,864	100.0	<b>1</b> ,700	▲ 10.1	163	15,001	1,748	15,116	<b>▲</b> 115	▲ 0.8

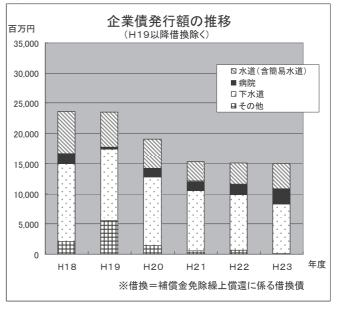
(注):公的資金補償金免除繰上償還に係る借換債

※数値の単位未満は四捨五入しているため、合計と内訳が一致しない場合もある。





## 図5-2



## イ 企業債現在高(第6表)

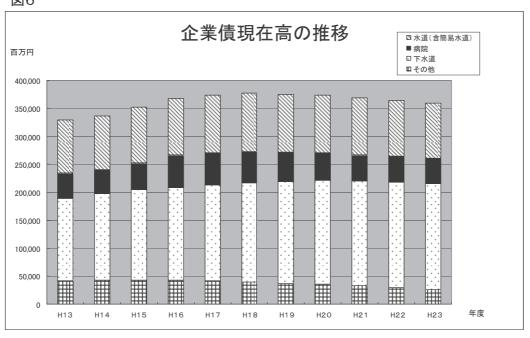
平成23年度末における企業債現在高は3,588億17百万円であり、前年度末の3,635億73百万円に比べ47億57百万円(1.3%)の減となっている。

企業債現在高が大きい主な事業は、下水道事業が1,885億49百万円(全体の52.5%)で最も大きく、次いで上水道事業803億62百万円(同22.4%)、病院事業463億6百万円(同12.9%)となっており、これら3事業で全体の87.8%を占めている。また、前年度現在高と比較すると、宅地造成事業で19億8百万円(14.2%)の減、上水道事業で15億66百万円(1.9%)の減となった一方、下水道事業で1億1百万円(0.1%)の増となっている。

第6	る表 企業 <sup>を</sup>	債現在高			(単位:百	万円)
_	年度等	平 成	平 成	(A)の	対前年度	
		23年度	22年度	構成比	増減	伸び率
事業	名等	(A)	(B)	(%)	(A)-(B)	(%)
法	上 水 道	80,362	81,929	22.4	<b>1,566</b>	<b>1</b> .9
	工業用水道	11,566	12,292	3.2	<b>▲</b> 726	<b>▲</b> 5.9
適	病院	46,306	46,207	12.9	99	0.2
用用	観光施設	117	141	0.0	<b>▲</b> 24	<b>▲</b> 16.8
713	小 計	138,352	140,569	38.6	<b>2</b> ,217	<b>▲</b> 1.6
	簡易水道	16,947	16,983	4.7	<b>▲</b> 36	▲ 0.2
	下水道	188,549	188,448	52.5	101	0.1
	公共下水道	160,928	160,020	44.8	908	0.6
	特定環境保全	2,759	2,741	0.8	18	0.7
	農業集落排水	19,887	20,751	5.5	▲ 864	<b>4.2</b>
	漁業集落排水	4,245	4,164	1.2	80	1.9
	林業集落排水	125	140	0.0	<b>▲</b> 14	▲ 10.4
法	簡易排水	8	8	0.0	<b>A</b> 0	<b>▲</b> 5.1
非	小規模集合排水	168	176	0.0	▲ 8	<b>4</b> .6
,	特定地域排水	373	391	0.1	<b>▲</b> 17	<b>4</b> .5
適	個別排水	55	57	0.0	<b>A</b> 2	<b>▲</b> 3.4
用用	港湾整備	0	0	0.0	0	0.0
	市場	501	545	0.1	<b>▲</b> 43	<b>▲</b> 7.9
	と畜場	0	0	0.0	0	0.0
	観光施設	166	230	0.0	<b>▲</b> 63	<b>▲</b> 27.6
	宅地造成	11,502	13,410	3.2	<b>1</b> ,908	<b>▲</b> 14.2
	駐車場整備	982	1,361	0.3	▲ 379	<b>▲</b> 27.8
	介護サービス	1,817	2,028	0.5	▲ 211	▲ 10.4
	小 計	220,464	223,004	61.4	<b>2</b> ,540	<b>▲</b> 1.1
合	計	358,817	363,573	100.0	<b>4</b> ,757	<b>1</b> .3

※数値の単位未満は四捨五入しているため、合計と内訳が一致しない場合もある。

## 図6



## (6) 他会計繰入金(第7表)

平成23年度の地方公営企業に対する他会計繰入金は239億88百万円で、前年度の241億43百万円に比べ1億55百万円(0.6%)の減となっている。

この内訳をみると、収益的収入への繰入金が160億19百万円で繰入率(収益的収入に対する繰入金の割合)17.5%(前年度152億44百万円、繰入率16.0%)、資本的収入への繰入金が79億69百万円で繰入率(資本的収入に対する繰入金の割合)25.5%(前年度88億99百万円、繰入率26.5%)となっており、前年度に比べ収益的収入への繰入は7億75百万円の増、資本的収入への繰入は9億30百万円の減となっている。

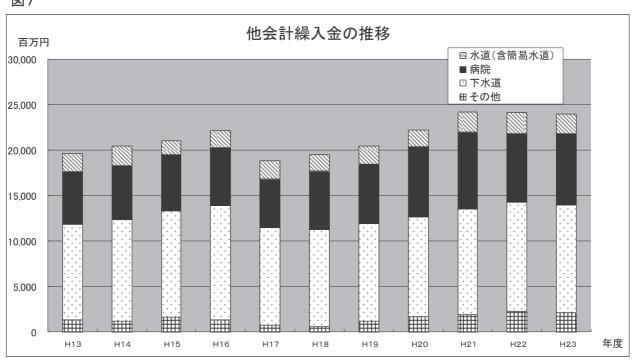
事業別に繰入額をみると、繰入額が大きい主な事業は、下水道事業が118億45百万円で最も多く(全体の49.4%)、次いで病院事業78億46百万円(同32.7%)、宅地造成事業14億60百万円(同6.1%)となっている。

第7表 地方公営企業への他会計繰入金の状況 (単位:百万円)

	7777		収支への	繰入金		収支への			合	計				·····································	,
											増減率	収益的	勺収支	資本的	内収支
	事業名	H23	H22	増減額	H23	H22	増減額	H23	H22	増減額	(%)	H23	H22	H23	H22
	上 水 道	136	134	2	593	890	▲ 297	729	1,024	<b>▲</b> 295	▲ 28.8	0.7%	0.7%	11.6%	15.1%
法	工業用水道	3	2	0	0	166	<b>▲</b> 166	3	168	<b>▲</b> 166	▲ 98.4	0.1%	0.1%	0.0%	16.8%
適	病 院	5,223	5,099	124	2,623	2,505	117	7,846	7,604	242	3.2	10.7%	10.5%	36.2%	38.5%
用用	観光施設	121	37	84	24	25	<b>▲</b> 1	145	62	83	133.3	56.4%	29.8%	100.0%	100.0%
	小 計	5,483	5,272	211	3,240	3,587	<b>▲</b> 347	8,723	8,858	<b>1</b> 36	<b>▲</b> 1.5	7.9%	7.5%	25.9%	26.7%
	簡易水道	534	482	52	919	803	115	1,453	1,286	167	13.0	27.1%	24.2%	39.2%	47.9%
	下 水 道	8,479	7,943	537	3,366	4,035	<b>▲</b> 669	11,845	11,978	<b>▲</b> 132	<b>▲</b> 1.1	63.9%	62.9%	21.3%	22.5%
	港湾整備	0	0	0	0	0	0	0	0	0	0.0	0.0%	0.0%	0.0%	0.0%
法	市場	100	143	<b>▲</b> 42	22	21	1	122	164	<b>▲</b> 42	▲ 25.6	20.2%	26.7%	100.0%	100.0%
非	と畜場	4	0	4	0	6	<b>▲</b> 6	4	6	<b>▲</b> 2	▲ 35.1	50.9%	0.0%	0.0%	0.0%
適	観光施設	36	42	<b>▲</b> 5	99	17	82	135	59	77	131.5	5.8%	3.8%	72.1%	59.1%
用用	宅地造成	1,300	1,300	0	160	231	<b>▲</b> 71	1,460	1,531	<b>▲</b> 71	<b>▲</b> 4.7	78.4%	24.9%	100.0%	100.0%
	駐車場整備	4	4	<b>▲</b> 0	17	15	2	20	18	2	10.1	1.1%	1.0%	100.0%	100.0%
	介護サービス	79	59	20	148	184	<b>▲</b> 36	227	243	<b>▲</b> 17	<b>▲</b> 6.8	2.3%	1.8%	67.5%	61.5%
Ш	小 計	10,536	9,972	564	4,730	5,313	▲ 583	15,266	15,285	<b>▲</b> 19	▲ 0.1	48.4%	39.5%	25.3%	26.3%
合	計	16,019	15,244	775	7,969	8,899	<b>4</b> 930	23,988	24,143	<b>▲</b> 155	▲ 0.6	17.5%	16.0%	25.5%	26.5%

<sup>※</sup>数値の単位未満は四捨五入しているため、合計と内訳が一致しない場合もある。

# 図7



# (7) 法適用企業の経営状況 (第8表)

法適用企業を経営している団体数は28団体(9市15町4一部事務組合)であり、事業数は前年度と同じく40事業である。

#### ア 経常収支

平成23年度の法適用企業の経常収支は、経常収益(営業収益+営業外収益)が695億8百万円で、前年度694億87百万円に比べ21百万円(0.0%)の増となり、経常費用(営業費用+営業外費用)は675億36百万円で、前年度671億43百万円に比べ3億93百万円(0.6%)の増となった。その結果、経常損益は19億72百万円の黒字となり、前年度23億44百万円の黒字に比べ、3億72百万円の減益となっている

また、経常収支比率は、前年度を0.6ポイント下回る102.9%となっている。

経常収支において、経常利益を生じた事業数は31事業(前年度32事業)、経常損失を生じた事業数は9事業(同8事業)で、経常損失を生じた事業数は全体の22.5%(前年度20.0%)となっている。

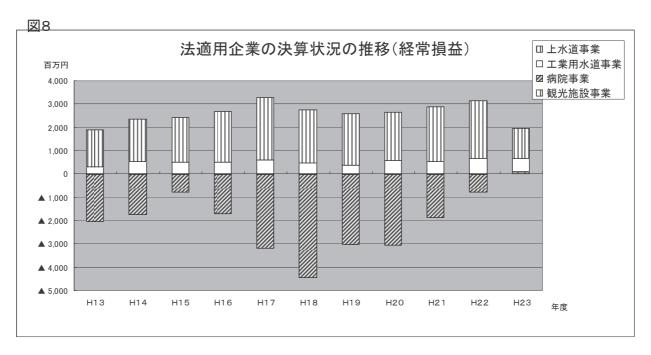
経常損失を生じた事業は、上水道事業が24事業のうち1事業で53百万円(前年度なし)、病院事業が12事業のうち7事業で6億96百万円(同7事業、10億21百万円)、観光施設事業が2事業のうち1事業で17百万円(前年度1事業、25百万円)となっている。

第8表 法適用企業の事業別決算状況

(単位:百万円)

一				1			(羊匹:口)	71 37
事業名	全事	業費	対前年	度比較	上水道	工業用水道	病院	観光施設
<b>于</b> 术·1	H23 (A)	H22 (B)	(A)-(B) (C)	(C)/(B)	工小足	二米///八足	7631670	E/L/C/ICIX
総収益 a	69,827	70,029	▲ 202	▲ 0.3%	18,819	2,123	48,671	215
経常収益 b	69,508	69,487	21	0.0%	18,817	2,123	48,357	212
営業収益 c	63,967	64,316	▲ 349	<b>▲</b> 0.5%	18,203	2,106	43,565	93
うち料金収入	60,548	60,887	▲ 339	▲ 0.6%	17,783	2,106	40,571	88
受託工事収益 k	217	235	<b>▲</b> 18	<b>▲</b> 7.7%	217	0	0	0
他会計補助金	1,562	1,037	525	50.6%	96	2	1,345	118
他会計負担金	3,612	3,693	▲ 81	<b>▲</b> 2.2%	40	0	3,572	0
国県補助金	189	170	19	11.2%	5	0	184	0
特別利益 d	319	542	▲ 223	<b>▲</b> 41.1%	2	0	314	3
総費用 e	67,683	67,256	427	0.6%	17,639	1,561	48,353	130
経常費用 f	67,536	67,143	393	0.6%	17,527	1,561	48,317	130
営業費用	62,842	62,309	533	0.9%	15,424	1,375	45,916	126
うち職員給与費	27,630	27,327	303	1.1%	3,325	263	24,021	21
うち減価償却費	9,050	9,560	▲ 510	▲ 5.3%	6,079	490	2,459	22
支払利息	3,070	3,344	▲ 274	▲ 8.2%	1,946	186	934	4
特別損失g	147	113	34	30.1%	112	0	35	0
経常損益 b-f	1,972	2,344	▲ 372	<b>▲</b> 15.9%	1,289	562	40	81
経常利益	2,841	3,489	<b>▲</b> 648	▲ 18.6%	1,342	666	735	99
経常損失 h	870	1,145	▲ 275	<b>4</b> 24.0%	53	104	696	17
特別損益 d-g	172	429	▲ 257	▲ 59.9%	▲ 109	0	279	3
純損益 a-e	2,144	2,773	<b>▲</b> 629	▲ 22.7%	1,180	562	318	84
累積欠損金 i	31,195	31,616	<b>▲</b> 421	<b>1.3</b> %	608	0	30,458	130
不良債務j	11	123	▲ 112	▲ 91.1%	0	0	0	11
経常収支比率 b/f	102.9%	103.5%	▲ 0.6%		107.4%	136.0%	100.1%	163.1%
総収支比率 a/e	103.2%	104.1%	▲ 0.9%		106.7%	136.0%	100.7%	165.4%
経常損失比率 h/(c-k)	1.4%	1.8%	▲ 0.4%	_	0.3%	4.9%	1.6%	18.3%
累積欠損金比率 i/(c-k)	48.9%	49.3%	▲ 0.4%		3.4%	0.0%	69.9%	139.8%
不良債務比率 j/(c-k)	0.0%	0.2%	▲ 0.2%		0.0%	0.0%	0.0%	11.8%
総事業数	40	40	0	0.0%	24	2	12	2
うち建設中	0	0	0	0.0%	0	0	0	0
経常損失を生じた事業数	9	8	1	12.5%	1	0	7	1
累積欠損金を有する事業数	15	15	0	0.0%	2	0	12	1
不良債務を有する事業数	1	1	0	0.0%	0	0	0	1
WW. # = W. I. + # I IA -	71 71	^=11			1 4 7			

※数値の単位未満は四捨五入しているため、合計と内訳が一致しない場合もある。

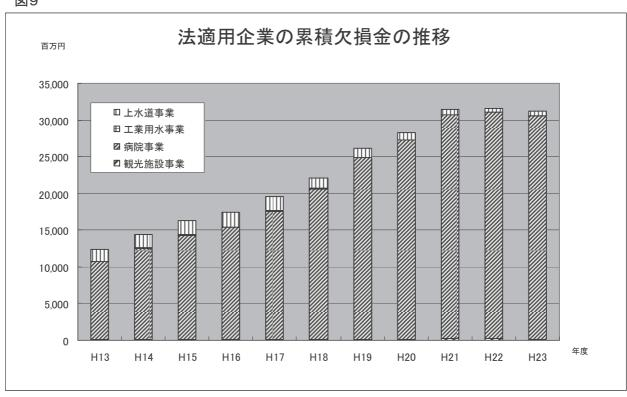


## イ 累積欠損金

平成23年度末における累積欠損金は311億95百万円で、前年度316億16百万円に比べ4 億21百万円(1.3%)の減となっている。

累積欠損金を有する事業数は15事業(前年度15事業)で、全体の37.5%(同37.5%) を占めている。また、累積欠損金比率は48.9%で、前年度49.3%に比べ0.4ポイント減少 している。累積欠損金を有する事業は、病院事業が12事業、304億58百万円(全体の97.6 %、前年度308億12百万円)で最も大きく、次いで上水道事業が2事業、6億8百万円(全体の 1.9%、前年度5億92百万円)、観光施設事業が1事業、1億30百万円(全体の0.4%、前年 度2億13百万円)となっている。

# 図9

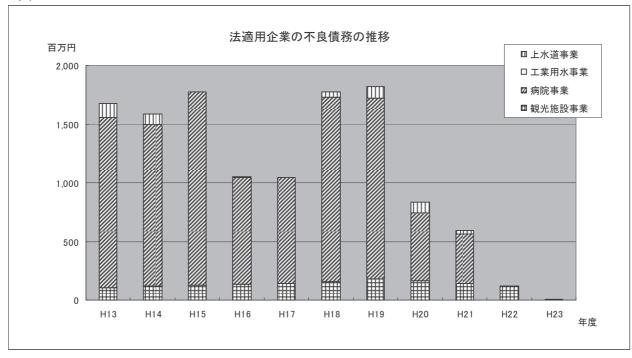


# ウ 不良債務

平成23年度末において不良債務を有するのは、前年度と同じく観光施設事業における1事業のみである。不良債務の総額は11百万円で、前年度1億23百万円に比べ1億12百万円(91.1%)の減、不良債務比率は0.0%で、前年度0.2%と比べ0.2ポイント減少している。

(注) 不良債務=流動負債-(流動資産-翌年度へ繰り越される支出の財源充当額)

# 図10



## 工 資本収支 (第9表)

平成23年度における建設改良費等の資本的支出は225億52百万円で、前年度の235億17 百万円に比べ9億66百万円(4.1%)の減となっている。

この内訳は、建設改良費が136億67百万円(対前年度8億10百万円、6.3%の増)、企業 債償還金が87億5百万円(同16億4百万円、15.6%の減)、その他が1億80百万円(同1 億72百万円、48.8%の減)となっている。

資本的支出に対する財源は、企業債等の外部資金が124億61百万円(資本的支出に対する割合55.3%)、損益勘定留保資金等の内部資金が100億91百万円(同44.7%)となっている。 建設改良費が大きい主な事業をみると、上水道事業が74億84百万円(建設改良費全体の54.8%)で最も大きく、次いで病院事業の59億15百万円(同43.3%)となっている。

- (注) 1 内部資金=補てん財源合計額-前年度繰越工事資金+固定資産売却代金
  - 2 外部資金=資本的支出額- (内部資金+財源不足額)

第9表 法適用企業の事業別決算状況(2) (単位:百万円)

	<u>わり1</u>	X <u> </u>	<u>/// // // // // // // // // // // // //</u>	\ <i>n</i>					(平位:口)	713/
		事業名	全事	業費	対前年	度比較	上水道	工業用水道	病院	観光施設
		学术位	H23 (A)	H22 (B)	(A)-(B) (C)	(C)/(B)	工小坦	工未用小坦	714170	年元ノしか也古又
資	建設	改良費	13,667	12,857	810	6.3%	7,484	268	5,915	1
本	企業	<b>責償還金</b>	8,705	10,308	▲ 1,604	<b>▲</b> 15.6%	5,035	848	2,799	24
的支	そのイ	也	180	352	<b>▲</b> 172	<b>4</b> 8.8%	148	0	32	0
出		計	22,552	23,517	▲ 966	<b>▲</b> 4.1%	12,667	1,115	8,745	24
	内部	資金	10,091	10,019	72	0.7%	7,568	993	1,531	0
	外部	資金	12,461	13,498	▲ 1,038	<b>▲</b> 7.7%	5,099	123	7,215	24
同		企業債	6,070	7,124	▲ 1,054	<b>1</b> 4.8%	3,468	122	2,481	0
上財源	うち	他会計繰入金	3,240	3,587	▲ 347	<b>4</b> 9.7%	593	0	2,623	24
源	75	国庫(県)補助金	2,374	1,660	714	43.0%	245	1	2,128	0
		翌年度繰越財源充当額▲	0	10	<b>1</b> 0	皆減	0	0	0	0
		計	22,552	23,517	▲ 966	<b>▲</b> 4.1%	12,667	1,115	8,745	24
		財源不足額	0	0	0	0.0%	0	0	0	0
		資本的収入	12,496	13,436	<b>▲</b> 939	<b>▲</b> 7.0%	5,100	123	7,249	24

<sup>※</sup>数値の単位未満は四捨五入しているため、合計と内訳が一致しない場合もある。

## (8) 法非適用企業の経営状況(第10表)

法非適用企業を経営している団体数は38団体(9市21町村8一部事務組合)であり、事業数は 前年度から2事業減少して107事業である。

## ア収益的収支

平成23年度の法非適用企業の総収益は217億73百万円で、前年度の252億33百万円に比べ34億60百万円(13.7%)の減となり、総費用は159億11百万円で、前年度の156億22百万円に比べ2億89百万円(1.8%)の増となっている。

収支差引は58億62百万円の黒字となり、前年度96億11百万円の黒字に比べ37億49万円(39.0%)の減となっている。この収支差引を事業別にみると、下水道事業で36億45百万円(前年度33億5百万円)、宅地造成事業で14億6百万円(同49億28百万円)、簡易水道事業で4億40百万円(同5億96百万円)等となっている。

収益的収支で赤字を生じた事業数は13事業(前年度12事業)で、事業別では、観光施設事業が4事業、下水道事業が3事業、簡易水道事業が2事業、港湾整備事業が1事業、市場事業が1事業、宅地造成事業が1事業、介護サービス事業が1事業となっている。

## イ 資本的収支

資本的収入は187億1百万円で、前年度の202億4百万円に比べると15億3百万円(7.4%)の減となっている。

このうち、地方債は88億40百万円(資本的収入の47.3%)で、前年度の94億78百万円に比べると6億38百万円(6.7%)の減となっている。また、他会計繰入金は47億30百万円(資本的収入の25.3%)で、前年度の53億7百万円に比べると5億77百万円(10.9%)の減となっている。

また、これに対する資本的支出は247億29百万円で、前年度の259億8百万円に比べると1 1億79百万円(4.6%)の減となっている。

このうち、建設改良費は126億56百万円(資本的支出の51.2%)で、前年度の137億37百万円に比べると10億81百万円(7.9%)の減となっている。また、地方債償還金は117億47百万円(資本的支出の47.5%)で、前年度の118億円92百万円に比べると1億45百万円(1.2%)の減となっている。

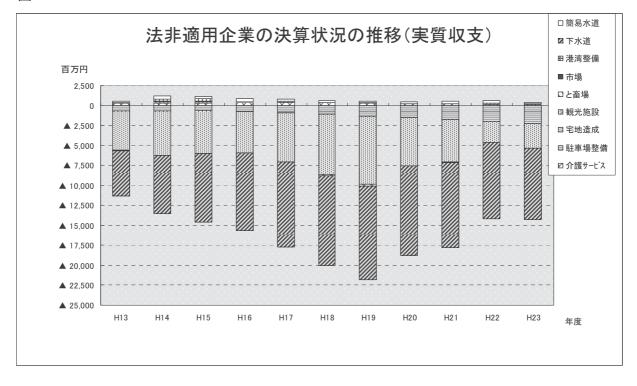
収支差引は60億27百万円の赤字で、前年度の57億4百万円の赤字に比べると、3億23百万円(5.7%)赤字が増加している。

## ウ実質収支

平成23年度の法非適用企業の収支再差引額(収益的収支差引+資本的収支差引)は1億65百万円の赤字であり、これに繰上充用金、繰越財源等を調整した実質収支は139億13百万円の赤字(前年度135億76百万円の赤字)となっている。この実質収支を事業別にみると、簡易水道事業で1億52百万円の黒字(前年度2億75百万円の黒字)、下水道事業で89億33百万円の赤字(同95億92百万円の赤字)、宅地造成事業で31億21百万円の赤字(同26億2百万円の赤字)等となっている。

実質収支で赤字を生じなかった事業は97事業で全体の90.7%(前年度98事業、全体の90.7%)、赤字を生じた事業は10事業で全体の9.3%(同10事業、9.3%)となっている。なお、実質収支で赤字を生じた事業数の内訳は、下水道事業が4事業、駐車場整備事業が3事業、宅地造成事業が2事業、簡易水道事業が1事業となっている。

## 図11



第10表 法非適用事業の事業別決算状況

	第10表 法非適	用事業の引	法非適用事業の事業別決算状況	大 況								<b>(1)</b>	(単位:百万円	<b>=</b>
		全事	全事業費	対前年度比較	<b>隻比較</b>	館見水洋	光光	法迩敕借	甲	を対して	1 世界 世界	形 形	駐車提敷備	<b>~                                    </b>
	事業名	平成23年度(A)	平成22年度(A)	(A)–(B) (C)	(C)/(B)	自然小足	I. 小山	にいるは、		ξ. H	R.たして J.に ロメ	7.EXEX	MI 干鸡 正 III	こぼってく
	総収益a	21,773	25,233	▲ 3,460	<b>▲</b> 13.7%	1,969	13,271	17	497	8	626	1,658	348	3,380
	営業収益 b	14,218	17,986	▲ 3,768	▲ 20.9%	1,363	8,100	15	386	3	499	234	342	3,275
	うち料金収入	10,224	13,796	▲ 3,572		1,325	4,564	14	258	3	212	233	342	3,272
닼:	他会計繰入金	7,045	6,755	290	4.3%	534	4,988	0	100	4	36	1,300	4	79
相 2	受託工事収益	10	3	7	233.3%	1	9	0	0	0	0	0	0	0
E 以	総費用 c	15,911	15,622	289	1.8%	1,529	9,626	17	496	8	664	252	235	3,085
长	営業費用	10,403	10,296	107	1.0%	1,084	4,987	17	484	8	634	31	148	3,011
	うち職員給与費	3,405	3,426	<b>▲</b> 21	▲ 0.6%	325	795	4	144	0	70	0	0	2,067
	支払利息	4,834	4,806	28	0.6%	353	4,161	0	11	0	3	220	50	36
	収支差引 a-c d	5,862	9,611	▲ 3,749	▲ 39.0%	440	3,645	0	1	0	▲ 38	1,406	114	295
	資本的収入 e	18,701	20,204	<b>▲</b> 1,503	<b>▲</b> 7.4%	2,343	15,804	0	22	0	138	160	17	219
Ķ	地方債	8,840	9,478	▲ 638	▲ 6.7%	847	7,986	0	0	0	9	0	0	0
K <del>K</del>	他会計繰入金	4,730	5,307	▲ 577	▲ 10.9%	919	3,366	0	22	0	66	160	17	148
名:	資本的支出 f	24,729	25,908	▲ 1,179	<b>A</b> 4.6%	2,832	18,655	0	49	0	203	2,085	381	525
平	建設改良費	12,656	13,737	1,081	▲ 7.9%	1,832	10,502	0	5	0	104	152	0	61
<b>Χ</b>	地方債償還金	11,747	11,892	▲ 145	<b>▲</b> 1.2%	866	8,110	0	43	0	98	1,908	379	211
	収支差引 e-f g	<b>▲</b> 6,027	▶ 5,704	▲ 323	5.7%	▲ 489	<b>▲</b> 2,851	0	<b>▲</b> 27	0	<b>A</b> 65	▲ 1,925	▼ 365	▶ 306
収3	収支再差引 d+g	<b>▲</b> 165	3,908	▲ 4,073	<b>▲</b> 104.2%	▲ 49	794	0	▲ 26	0	<b>▲</b> 103	<b>▲</b> 518	<b>▲</b> 251	<b>▲</b> 11
黑	実質収支	<b>▲</b> 13,913	▲ 13,576	▲ 337	2.5%	152	<b>▲</b> 8,933	0	1	0	94	▲ 3,121	<b>▲</b> 2,231	125
	黒字	597	801	▲ 204	<b>A</b> 25.5%	186	135	0	1	0	94	52	0	125
	赤字	14,510	14,376	134	0.9%	34	9,069	0	0	0	0	3,176	2,232	0
総	総事業数	107	109	<b>▲</b> 2	<b>▲</b> 1.8%	20	54	1	2	1	7	4	5	13
-,	うち建設中	0	1	▲ 1	皆減	0	0	0	0	0	0	0	0	0
以拉	収益的収支で赤字を生じた事業数	13	12	1	8.3%	2	3	_	-	0	4	1	0	-
実	実質収支で赤字を生じた事業数	10		0	%0.0	_	4	0	0	0	0	2	3	0
	※数値の単位未満は四捨五入しているため、	四捨五入して	いるため、合計	合計と内訳が一致し	-致しない場・	<b>景合もある。</b>								

# (9) 地方公営企業経営団体一覧表

(平成24年3月31日現在)

	法適	用の公	営企業会	会計							法	まま 道	面用 (	の公う	営企	業 会	H						
市町村名	上	工業	病	観	簡				下	水	道	de			港	市	٤	観	光	宅	造住	駐	介
בה ניה נשנון	水 道	用水	院	光	水	公共	特環	農集	漁集	林集	簡排	小 規 模	特地	個別	湾	場	畜場	休泊	その他	臨海	宅用地	車場	護
和歌山市	0	0				0		0	0							0					0	0	
海 南 市	0		ΟΔ		0										0								ОΔ
橋 本 市	0		0		0	0		0										0				0	ΟΔ
有 田 市	0		0						0														Δ
御 坊 市	0		Δ				0	0															Δ
田 辺 市	0		Δ		0		0	0	0	0		0	0								0	0	Δ
新 宮 市	0		0		0											Δ	0					0	Δ
紀の川市	0	0	Δ		0	0	0	0															Δ
岩 出 市	0		Δ			0																	Δ
紀 美 野 町	0		Δ		0			0															Δ
かつらぎ町	0				0	0												0	0				Δ
九 度 山 町					0	0		0															Δ
高 野 町	0		0		0	0	0	0					0	0									Δ
湯 浅 町	0							0										0				0	Δ
広 川 町					0		0																Δ
有 田 川 町	0				0	0		0			0		0						0				ΟΔ
美 浜 町	0		Δ			0		0															Δ
日 高 町	0		Δ					0	0				0										Δ
由 良 町	0		Δ			0	0		0														Δ
印 南 町			Δ		0			0						0							0		Δ
みなべ町	0		Δ		0	0		0															Δ
日高川町			Δ		0			0		0													Δ
白 浜 町	0		Δ		0	0		0															Δ
上富田町	0		Δ			0		0													0		Δ
す さ み 町	0		0		0																		Δ
那智勝浦町	0		0		0		0									Δ							ОД
太 地 町	0			0		0										Δ			0				Δ
古座川町					0											Δ							Δ
北 山 村					0											Δ			0				Δ
串 本 町	0		0	0	0		0									Δ							ΟΔ
市営	9	2	4	-	5	4	3	5	3	1	-	1	1	-	1	1	1	1	-	_	2	4	2
町 村 営	15	-	4	2	15	10	5	12	2	1	1	-	3	2	-	-	-	2	4	_	2	1	3
一 組 営	-	-	4	-	-	-	-	-	-	-	-	-	-	-	-	1	-	-	-	-	-	-	8
合 計	24	2	12	2	20	14	8	17	5	2	1	1	4	2	1	2	1	3	4	0	4	5	13

法適40

法非適107

(注) なお、下水道事業で、流域下水道に接続するものは、◎とした。

△ \_\_\_\_\_ 当該市町村が一部事務組合により地方公営企業を経営しているもの。

(1) 病院 国民健康保険野・・・・・海南市・紀美野町 上厚生病院組合

公 立 那 賀 病 院·····紀の川市·岩出市 経 営 事 務 組 合

御坊市外五ケ町・・・・・御坊市・美浜町・日高町・由良町・印南町・日高川町病院経営事務組合 公立紀南病院組合・・・・・田辺市・みなべ町・白浜町・上富田町

(2) 市場

, 新宮周 辺 広 域 市・・・・・新宮市・那智勝浦町・太地町・古座川町・北山村・串本町 町 村 圏 事 務 組 合

(3) 介護

· 海南海草老人福祉·····海南市·紀美野町 施 設 事 務 組 合

那 賀 老 人 福 祉・・・・・紀の川市・岩出市施 設 組 合

伊都郡町村及び橋本市・・・・・橋本市・かつらぎ町・九度山町・高野町 老人福祉施設事務組合

有田周辺広域圏・・・・・有田市・湯浅町・広川町・有田川町 事務組合 御坊日高老人福祉・・・・・御坊市・美浜町・日高町・由良町・印南町・みなべ町・日高川町施設事務組合 (介護サービス事業において、2つの事業を有する。)

紀南地方老人福祉・・・・・田辺市・白浜町・上富田町・すさみ町・串本町施 設 組 合

東牟婁郡可村新宮市老・・・・・新宮市・那智勝浦町・太地町・古座川町・北山村・串本町 人福祉施設事務組合

2 法適用企業の事業別の状況

(注)各資料は、「平成23年度地方公営企業決算状況調査」 による。

# 2 法適用企業の事業別の状況

# (1) 上水道事業

## ア 事業数及び職員数

平成23年度末における事業数は24事業で、前年度と同じである。これらは全て末端 給水事業となっている。

給水人口規模別にみると、1.5万人未満が9事業、1.5万人以上3万人未満が8事業、3万人以上5万人未満2事業、5万人以上が5事業となっており、本県では3万人未満の事業が全体の70.8%を占めている。

職員数は447人で、1事業当たりの職員数は18.6人となっている。

## イ 利用状況 (第1表)

平成23年度末の給水人口(用水供給事業を除く。)は90万0,227人で、前年度の90万4,018人に比べ3,791人減少し、普及率(行政区域内人口に対する現在給水人口の割合)は91.1%で、前年度より0.5ポイント増加している。

年間総有収水量については122,961.44㎡で、前年度の125,547.15 千㎡に比べ2,585.71千㎡(2.1%)の減となり、給水人口1人1日当たりの使用量は374.2%で、前年度380.5%により6.3%減少している。

笛1	丰	利用状況
- TS-	<del>₹</del> ₹	<b>ポリ H1 1人 7川.</b>

31 (X 13/11 K/M											
年 度	23	22	対前年度比較								
			(A)-(B)	(C)/(B)							
項目	(A)	(B)	(C)	(%)							
行政区域内人口(人)(A)	988,055	997,403	<b>▲</b> 9,348	▲ 0.9							
現在給水人口 (人)(B)	900,227	904,018	▲ 3,791	▲ 0.4							
普及率(%)(B)/(A)	91.1	90.6	0.5	_							
年間総有収水量 (千m³)	122,961.44	125,547.15	▲ 2585.71	▲ 2.1							
1人当たり年間使用量(m <sup>3</sup> )	136.6	138.9	▲ 2.3	<b>▲</b> 1.7							
1人1日当たり使用量(深)	374.2	380.5	<b>▲</b> 6.3	<b>▲</b> 1.7							

### ウ 建設投資の状況 (第2表)

建設投資は74億8,359万円で、前年度78億7,258万2千円に比べ3億8,899万2千円の減となり、これに対し財源となる企業債借入額についても34億6,820万円で、前年度に比べ8,420万円の減となっている。

第2表 建設投資の状況

(単位:千円、%)

	年 度	23	22	対前年	度比較	
				(A)-(B)	(C)/(B)	
項目		(A)	(B)	(C)	(%)	
建設:	投 資 額	7,483,590	7,872,582	▲ 388,992	<b>4</b> .9	
企	業債	3,468,200	3,552,400	▲ 84,200	▲ 2.4	

## エ 他会計繰入金の状況 (第3表)

他会計からの繰入金については7億2,871万円で、前年度10億2,357万9千円に比べ2億9,486万9千円(33.4%)の減となった。収益的収入への繰入金は1億3,613万7千円で、前年度1億3,366万7千円より247万(1.8%)の増、資本的収入への繰入金は5億9,257万3千円で、前年度8億8,991万2千円より2億9,733万9千円(33.4%)の減となった。

繰入率については、収益的収入への繰入率が0.7%で前年度と同率、資本的収入への繰入率は11.6%で前年度より3.5ポイント減となった。

第3表 他会計からの繰入状況

第3表	第3表 他会計からの繰入状況 (単位:千円、%								
	年 度	23	22	対前年度	<b>E</b> 比較				
				(A)-(B)	(C)/(B)				
項目		(A)	(B)	(C)	(%)				
4h	収益的収入 (a)	136,137	133,667	2,470	1.8				
他会計	営業収益	39,816	43,230	<b>▲</b> 3,414	<b>▲</b> 7.9				
繰計	営業外収益	96,321	90,437	5,884	6.5				
<b>公</b> か	特別利益	0	0	0	0.0				
≖らの	資本的収入 (b)	592,573	889,912	<b>▲</b> 297,339	▲ 33.4				
	計 (a)+(b)	728,710	1,023,579	<b>294,869</b>	▲ 28.8				
収益的	]収入 (c)	18,819,009	19,383,140	▲ 564,131	▲ 2.9				
資本的	]収入 (d)	5,099,980	5,908,734	▲ 808,754	<b>▲</b> 13.7				
繰入率	収益的収入(a)/(c)	0.7	0.7	0.0	_				
(%)	資本的収入(b)/(d)	11.6	15.1	▲ 3.5					

# 才 経営状況 (第4表)

平成23年度の経常収益は188億1,674万3千円で、前年度193億2,706 万9千円に比べ5億1,032万6千円(2.6%)の減となり、経常費用については1 75億2,742万7千円で、前年度168億5,125万2千円に比べ6億7,617 万5千円(4.0%)の増となった。

第4表 指益収支の状況

(単位	千四	0/6)
( <del></del> 1)/		. 70/

第4表 損益収支の状況 (単							
年 度	23	22	対前年				
			(A)-(B)	(C)/(B)			
項目	(A)	(B)	(C)	(%)			
総 収 益 (a)	18,819,009	19,383,140	▲ 564,131	▲ 2.9			
経 常 収 益 (b)	18,816,743	19,327,069	▲ 510,326	▲ 2.6			
営業収益 (c)	17,985,696	18,504,416	▲ 518,720	▲ 2.8			
うち料金収入	17,782,970	18,217,882	<b>4</b> 34,912	▲ 2.4			
他会計負担金	39,816	43,230	▲ 3,414	<b>▲</b> 7.9			
他会計補助金	96,321	90,437	5,884	6.5			
国庫(県)補助金	4,926	186	4,740	2,548.4			
特 別 利 益 (d)	2,266	56,071	▲ 53,805	▲ 96.0			
総 費 用 (e)	17,639,110	16,923,046	716,064	4.2			
経常費用(f)	17,527,427	16,851,252	676,175	4.0			
営業費用	15,424,011	14,666,349	757,662	5.2			
うち 職員給与費	3,325,484	3,234,550	90,934	2.8			
減価償却費	6,079,231	5,974,326	104,905	1.8			
支払利息	1,945,549	2,121,778	<b>1</b> 76,229	▲ 8.3			
うち 企業債利息	1,945,347	2,120,673	<b>▲</b> 175,326	▲ 8.3			
特 別 損 失 (g)	111,683	71,794	39,889	55.6			
経 常 損 益 (b-f)	1,289,316	2,475,817	<b>1</b> ,186,501	<b>4</b> 7.9			
うち 経常利益	1,342,098	2,475,817	<b>1</b> ,133,719	<b>▲</b> 45.8			
経常損失(▲)(h)	52,782	0	52,782				
特 別 損 益 (d-g)	▲ 109,417	▲ 15,723	▲ 93,694	595.9			
純 損 益 (a-e)	1,179,899	2,460,094	<b>1</b> ,280,195	▲ 52.0			
累積欠損金(▲)(i)	607,576	591,669	15,907	2.7			
不 良 債 務 (j)	0	0	0	0.0			
経常収支比率 (b/f)	107.4	114.7	<b>▲</b> 7.3				
総 収 支 比 率 (a/e)	106.7	114.5	<b>▲</b> 7.8				
営業収益 経常損失比率 (h/c)	0.3	0.0	0.3	_			
に対する 累積欠損金比率(i/c)	3.4	3.2	0.2				
割合(%) 不良債務比率 (j/c)	0.0	0.0	0.0				
総事業数	24	24	0.0	0.0			
うち建設中	0	0	0	0.0			
経常損失を生じた事業数	0	0	0	0.0			
累積欠損金を有する事業数	2	1	1	100.0			
不良債務を有する事業数	0	0	0	0.0			
(注) 営業収益は、受託工事収益			-				

<sup>(</sup>注) 営業収益は、受託工事収益を除いたものである。

その結果、差引12億8,931万6千円の黒字(前年度24億7,581万7千円の 黒字)となっており、経常収支比率は107.4%で、前年度に比べ7.3ポイント減と なっている。経常損益は、昭和54年度以降34年連続黒字となっている。

経常損失を生じた事業はなく(前年度もなし)、経常損失比率は0.3%(前年度は0.0%)である。

総収益は188億1,900万9千円(前年度193億8,314万円)、総費用は176億3,911万円(前年度169億2,304万6千円)となっており、総収支比率は106.7%で、前年度114.7%より7.8ポイント減となっている。

累積欠損金を有する事業は2事業(前年度1事業)で、その額は6億757万6千円、前年度5億9,166万9千円より1,590万7千円(2.7%)の増となっており、累積欠損金比率は3.4%(前年度3.2%)である。

なお、不良債務を有する事業はない(前年度もなし)。

# カ 資本収支の状況 (第5表)

資本的支出は126億6,652万4千円で、前年度137億6,107万4千円に比べ10億9,455万円(8.0%)の減となった。この内訳は、建設改良費74億8,359万円(全体の59.1%)、企業債償還金が50億3,460万円(全体の39.7%)などとなっており、建設改良費については前年度より3億8,899万2千円の減、企業債償還金についても前年度より5億3,316万4千円の減となっている。

これに対する財源は、損益勘定留保資金等の内部資金が 75億6, 762万円(全体の 59.7%)、企業債等の外部資金が 50億9, 890万4千円(全体の 40.3%)となっており、内部資金については前年度 77億9, 684万5千円より <math>262, 922万5千円(2.9%)の減、外部資金については前年度 59億6, 422万9千円より <math>866, 532万5千円(14.5%)の減となっている。外部資金のうち企業債については 3466, 820万円で、前年度 35億5, 240万円より 8,420万円の減、他会計繰入金については 569, 257万3千円で、前年度 868, 991万2千円から 269, 73379千円(33.4%)の減となっている。

第5表 資本収支の状況

(単位:千円、%)

年 度		年 度	23	22	対前年	度比較
					(A)-(B)	(C)/(B)
項	目		(A)	(B)	(C)	(%)
資	建	設 改 良 費	7,483,590	7,872,582	▲ 388,992	<b>▲</b> 4.9
資本的支	企	業 債 償 還 金	5,034,600	5,567,764	▲ 533,164	<b>▲</b> 9.6
支	そ	の他	148,334	320,728	<b>▲</b> 172,394	▲ 53.8
出		計	12,666,524	13,761,074	<b>1</b> ,094,550	▲ 8.0
	内	部 資 金	7,567,620	7,796,845	<b>▲</b> 229,225	▲ 2.9
	外	部 資 金	5,098,904	5,964,229	▲ 865,325	<b>▲</b> 14.5
同		企 業 債	3,468,200	3,552,400	▲ 84,200	▲ 2.4
上財	う	他会計繰入金	592,573	889,912	<b>2</b> 97,339	▲ 33.4
財源	ち	国庫(県)補助金	245,339	480,357	<b>235,018</b>	<b>▲</b> 48.9
		翌年度繰越財源充当額(▲)	0	10,000	<b>1</b> 0,000	皆減
		計	12,666,524	13,761,074	<b>1</b> ,094,550	▲ 8.0
	財	源 不 足 額	0	0	0	0.0

- (注)1. 内部資金=補填財源合計額-前年度からの繰越工事資金+固定資産売却代金
  - 2. 外部資金=資本的支出額一(内部資金+財源不足額)

# キ 給水原価及び料金の状況 (第6、7、8表)

給水量1㎡当たりの給水原価は140.71円で、前年度の132.18円に比べ8.53円(6.5%)の増となった。このうち資本費は65.26円で全体の46.4%を占め、職員給与費は27.04円で全体の19.2%を占めている。

一方、給水量1㎡当たりの供給単価は144.62円で、前年度の145.11円に比べ0.49円(0.3%)の減となり、この結果、供給単価と給水原価の差は3.91円となっている。なお、給水原価が供給単価を上回っている事業数は7事業で、全体の29.2%を占めている。

水道料金については、家庭用10 m当たり料金(メーター使用料含む)は平均1, 255円(前年度同じ)となっている。

第6表 1m3当たりの供給単価、給水原価

(単位:円、%)

区分		2	3	22		
			和歌山県	全国	和歌山県	全国
供給	金	額	144.62	171.15	145.11	172.06
単価	対前年	度伸率(%)	▲ 0.3	▲ 0.5	▲ 0.4	▲ 0.1
	資 本	費	65.26	65.26	64.48	64.36
	職員糸	合 与 費	27.04	25.08	25.76	25.28
	受 水	費	1.60	29.80	1.69	29.72
給	その	他	46.80	53.70	40.25	50.58
中日	費用	合 計	140.71	173.84	132.18	169.94
	1#	資 本 費	46.4	37.5	48.8	37.9
水	構 成	職員給与費	19.2	14.4	19.5	14.9
	比	受 水 費	1.1	17.1	1.3	17.5
原	~~	その他	33.3	31.0	30.4	29.7
	(%)	費用合計	100.0	100.0	100.0	100.0
1777	対	資 本 費	1.2	1.4	1.7	▲ 0.1
価	前	職員給与費	5.0	▲ 0.8	<b>4</b> .9	▲ 5.2
	午   <del> </del>	受水費	▲ 5.3	0.2	55.0	▲ 3.3
	前年度伸率	その他	16.3	6.2	<b>▲</b> 4.6	▲ 0.7
	率	費用合計	6.5	2.3	<b>▲</b> 1.2	<b>▲</b> 1.6

- (注)1 用水供給事業は除く
  - 2 供給単価=給水収益÷年間総有収水量
  - 3 資本費(1m3当たり)=(減価償却費+企業債利息)÷年間総有収水量
  - 4 費用合計={経常費用-(受託工事費+付帯事業費+材料及び不良品売却原価)}

·年間総有収水量

第7表 1m3当たりの給水原価の状況

	現在給水人口		15万人~	10万人~	5万人~	3万人~	1.5万人~	1.5万人	=1
給水原価	2012-11-1	以上		15万人	10万人		3万人	未満	計
60円	未 満						2		2
60円	~ 80円								
80円	~ 100円							1	1
100円	~ 120円				1	1	1	1	4
120円	~ 140円						3	1	4
140円	~ 160円				1	1	1	1	4
160円	~ 180円	1			1			1	3
180円	~ 200円				1		1		2
200円	~ 220円							2	2
220円	~ 240円							1	1
240円	~ 260円							1	1
260円	~ 280円								
280円	~ 300円								
300円	以 上								
	計	1			4	2	8	9	24

第8表 家庭用10m3当たり水道料金の状況

	現在給水人口			10万人~	5万人~	3万人~	1.5万人~	1.5万人	-1
水道料金		以上	30万人	15万人	10万人	5万人	3万人	未満	計
300円以	上400円未満								
400円	~ 500円								
500円	~ 600円						1		1
600円	~ 700円								
700円	~ 800円							1	1
800円	~ 900円					1			1
900円	~ 1000円	1						1	2
1000円	~ 1100円				1	1		1	3
1100円	~ 1200円				1		2	1	4
1200円	~ 1300円						1		1
1300円	~ 1400円					1		1	2
1400円	~ 1500円				1		1	1	3
1500円	~ 1600円						2		2
1600円	以 上				1			3	4
	計	1			4	3	7	9	24

第9表 上水道事業の経営分析

年 度				
		3	2:	
項目	和歌山県	全 国	和歌山県	全 国
資産及び資本構成比率				
固定資産構成比率(%)	89.0	90.7	89.2	91.0
固定負債構成比率(%)	35.7	30.3	36.8	31.5
自己資本構成比率(%)	62.9	67.9	62.2	66.7
固定資産対長期資本比率(%)	90.2	92.3	90.2	92.6
固定比率(%)	141.5	133.6	143.6	136.3
流 動 比 率(%)	803.8	525.2	986.7	519.9
酸性試験比率(%)	734.9	445.9	925.1	444.1
現 金 比 率 (%)	651.5	384.3	810.6	380.8
回 転率				
自己資本回転率(回)	0.03	0.14	0.03	0.14
固定資産回転率(回)	0.02	0.10	0.02	0.10
減 価 償 却 率(%)	3.54	3.29	3.49	3.27
流動資産回転率(回)	0.18	0.99	0.19	1.05
未 収 金 回 転 率(回)	1.67	8.24	1.50	8.28
損益に関する各種比率				
総 収 支 比 率(%)	106.7	107.4	114.5	107.6
経常収支比率(%)	107.4	108.1	114.7	110.4
営業収支比率(%)	118.2	114.1	128.3	117.7
利 子 負 担 率(%)	2.3	2.6	2.5	2.7
企業債償還額対減価償却額比率 (%)	71.8	70.9	82.7	74.4
職員1人当り営業収益(千円)	48,540	68,827	49,314	68,939
累積欠損金比率(%)	11.1	5.9	3.2	5.7
不良債務比率(%)	0.0		0.0	-
料金収入に対する比率				
企業債償還元金(%)	24.5	22.7	27.1	23.1
企業債利息(%)	10.9	8.5	11.6	9.0
企業債元利償還金(%)	35.5	31.1	38.8	32.1
支 払 利 息(%)	10.9	8.5	11.6	9.0
職員給与費(%)	18.7	13.8	17.8	13.8

第10表 平成23年度		上水道事	上水道事業決算状況															(単位:千円	1日)
団体名	職員数:(人)	*************************************	年間総配 水量(千㎡)	年間総有収 水量(千㎡)	有収率	有収率 経常収益(A)	左のうち給水収益	経常費用 (B)	左のうち職員給与費	経常利益(経常損失)(A)-(B)	整 支比率 (A)/(B)	累積欠損金 (▲)	累積欠損 金比率	不良債務額	不良債 務比率	家庭用料金 (メータ使用料 含)円/10 ㎡	供給単価1㎡当(円銭)	給水原価 1㎡当(円 銭)	他会計繰入金
和歌山市	200	361,638	55,222.07	44,450.51	80.5	7,720,794	7,357,490	7,274,881	1,650,062	445,913	106.1	0	0.0	0	0.0	945	165.5	162.8	373,710
<b>海南</b> 市	23	48,148	6,904.42	5,495.64	9.67	937,858	880,786	867,027	137,362	70,831	108.2	0	0.0	0	0.0	1,396	160.3	157.8	64,624
橋本市	34	62,489	8,556.28	7,156.05	83.6	1,351,416	1,285,633	1,304,026	152,059	47,390	103.6	▲ 534,610	▶ 0.4	0	0.0	1,780	179.7	182.1	108,163
有田市	11	31,220	5,330.35	4,402.87	82.6	482,513	447,005	473,326	106,482	9,187	101.9	0	0.0	0	0.0	1,050	101.5	105.4	0
御坊市	15	25,602	3,771.19	3,310.39	87.8	490,274	481,146	387,490	92,574	102,784	126.5	0	0.0	0	0.0	1,155	145.3	117.1	0
田辺市	24	66,266	10,540.56	8,960.67	85.0	1,423,564	1,354,273	1,327,119	179,783	96,445	107.3	0	0.0	0	0.0	1,155	121.1	147.3	986'6
新宮市	8	29,993	5,159.41	4,143.94	80.3	572,024	564,802	537,275	51,572	34,749	106.5	0	0.0	0	0.0	840	136.3	129.7	7,573
紀の川市	22	60,157	8,128.61	6,524.11	80.3	1,246,250	1,051,456	1,219,625	177,153	26,625	102.2	0	0.0	0	0.0	1,400	161.2	165.2	9,831
光田中	13	53,026	6,921.81	6,017.82	86.9	797,570	762,167	644,596	94,465	152,974	123.7	0	0.0	0	0.0	1,050	126.7	103.6	9,793
紀美野町	4	5,390	656.20	629.05	95.9	107,501	104,269	100,899	29,729	6,602	106.5	0	0.0	0	0.0	1,365	165.8	160.4	176
かい か	9	16,966	1,954.63	1,527.17	78.1	318,099	291,862	234,920	54,189	83,179	135.4	0	0.0	0	0.0	1,550	191.1	153.1	36,468
高野町	4	2,618	640.15	477.32	74.6	126,111	120,215	117,314	24,870	8,797	107.5	0	0.0	0	0.0	1,770	251.9	245.6	4,600
湯浅町	Ξ	16,205	2,463.39	1,958.40	79.5	268,618	265,338	262,505	68,219	6,113	102.3	0	0.0	0	0.0	1,223	135.5	134.0	270
有田川町	6	15,527	2,675.70	2,256.56	84.3	381,624	354,484	310,989	66,823	70,635	122.7	0	0.0	0	0.0	1,575	157.1	137.1	1,096
美浜町	4	8,020	968.40	956.92	98.8	129,717	120,104	112,378	26,725	17,339	115.4	0	0.0	0	0.0	1,008	125.5	117.4	1,271
日高甲	2	7,809	935.29	804.65	86.0	200,019	180,282	186,510	14,059	13,509	107.2	0	0.0	0	0.0	1,674	224.1	231.8	60,007
由良町	4	6,648	1,054.59	900.33	85.4	211,478	208,749	197,835	29,700	13,643	106.9	0	0.0	0	0.0	1,750	231.9	219.7	22,000
みなく円	4	7,919	1,322.49	1,217.35	92.0	129,864	123,674	109,706	27,611	20,158	118.4	0	0.0	0	0.0	782	101.6	88.3	1,560
白浜町	16	21,853	12,851.57	10,421.90	81.1	615,278	551,298	573,833	97,919	41,445	107.2	0	0.0	0	0.0	280	52.9	55.0	3,000
上寧田町	7	15,207	7,557.56	6,281.77	83.1	414,901	407,667	356,924	47,869	57,977	116.2	0	0.0	0	0.0	1,102	64.9	26.7	0
すさみ町	2	2,979	542.84	423.66	78.0	64,050	63,767	60,364	15,741	3,686	106.1	0	0.0	0	0.0	1,417	150.5	142.5	10,000
那智勝浦町	10	068'6	2,547.92	1,574.11	61.8	273,754	270,315	326,536	52,999	▲ 52,782	83.8	▲ 72,966	▶ 0.3	0	0.0	1,180	171.7	207.4	0
大地門	2	3,415	897.74	506.12	56.4	70,800	58,284	63,827	15,257	6,973	110.9	0	0.0	0	0.0	940	115.2	126.1	1,852
串本町	12	18,242	4,533.60	2,564.13	9.99	482,666	477,904	477,522	112,262	5,144	101.1	0	0.0	0	0.0	1,430	186.4	186.2	2,730
市田	447	900,227	152,136.77	122,961.44	80.8	18,816,743	17,782,970	17,527,427	3,325,484	1,289,316	107.4	▶ 607,576		0		1,255	144.62	140.71	728,710

%(1)、(2)、(4)、(5)については全団体の加重平均を用い、(3)については全団体の単純平均を用いている。

## (2) 工業用水道事業

# ア 事業数及び経営規模(第1表)

工業用水道事業の事業数は2事業で、前年度と同じである。

年間総配水量は105,584千㎡で、前年度106,278千㎡に比べ694千㎡(0.7%)減少している。

年間総有収水量(計量分)は101,548千㎡で、前年度102,738千㎡に比べ1,190千㎡(1.2%)減少している。

施設利用率は69.0%で、前年度より0.7ポイント減少している。

第1表 工業用水道事業の施設及び利用状況

一 第 2 2 米州小垣事業の地段及び刊出1	ベルし			
年 度	23	22	対前年	度比較
			(A)-(B)	(C)/(B)
項目	(A)	(B)	(C)	(%)
事業数	2	2	0	0.0
施 設 数	3	3	0	0.0
給 水 先 事 業 所 数	59	59	0	0.0
現 在 配 水 能 力 (m³/日)(a)	417,300	417,300	0	0.0
年 間 総 配 水 量 (千m³)	105,584	106,278	<b>▲</b> 694	▲ 0.7
一日平均配水量 (千m³/日)(b)	288	291	<b>▲</b> 3	<b>▲</b> 1.0
契 約 水 量(千m³/日)(c)	337	337	0	0.0
年間総有収水量(計量分)(千m³)	101,548	102,738	<b>1</b> ,190	<b>▲</b> 1.2
施 設 利 用 率 (b)/(a)	69.0	69.7	▲ 0.7	
契 約 率 (c)×1,000/(a)	80.8	80.8	0.0	
全 施 設 利 用 率(%)		58.1	▲ 58.1	_
国 契約率(%)		80.1	▲ 80.1	

### イ 給水原価と供給単価の状況(第2表)

給水量1㎡当たりの給水原価は12.32円で、前年度11.53円に比べ6.9%増加、供給単価は16.62円で、前年度16.61円に比べ0.1%増加した。前年度に引き続き、供給単価が給水原価を上回っており、その差4.3円は、前年度の差5.08円に比べ0.78円(15.4%)減少となっている。

なお、給水原価、供給単価とも、全国平均の値を下回っている。

第2表 工業用水道事業の給水原価と供給単価

	衣 エラ	民用小担事業の紹介原価と供給	口牛川			
		年 度	23	22	対前年	度比較
					(A)-(B)	(C)/(B)
項	目		(A)	(B)	(C)	(%)
給	資 🧦	<u>株費 (円/m³)</u>	5.34	4.93	0.41	8.3
水	職」	員 給 与 費 (円/m³)	2.07	2.08	▲ 0.01	<b>▲</b> 0.5
原	そ(	D 他 (円/m³)	4.91	4.52	0.39	8.7
価	計		12.32	11.53	0.79	6.9
供	給単	価 (円/m³)(b)	16.62	16.61	0.01	0.1
(b)-	- (a)	(円/m³)	4.30	5.08	▲ 0.78	<b>▲</b> 15.4
{(b)	—(a)	/(a) (%)	34.9	44.1	<b>▲</b> 9.2	▲ 20.9
	給	資 本 費 (円/m³)	14.31	14.41	▲ 0.10	▲ 0.7
	水	職員給与費 (円/m³)	3.70	3.65	0.05	1.4
全	原	そ の 他 (円/m³)	10.07	9.65	0.42	4.4
	価	計 (円/m³)(c)	28.08	27.71	0.37	1.3
玉	供系	ì 単 価(円╱m³)(d)	30.00	29.47	0.53	1.8
"	(d)-	·(c) (円/m³)	1.92	1.76	0.16	9.1
	{(d)-	(c)}/(c) (%)	6.8	6.4	0.4	6.2

# ウ経営状況

# (ア) 損益収支の状況 (第3表)

経常収益は21億2,275万8千円で、前年度21億1,984万3千円に比べ291万5千円(0.1%)増加し、経常費用は15億6,125万円で、前年度14億5,725万1千円に比べ1億399万9千円(7.1%)増加した。この結果、経常損益は5億6,150万8千円となり、前年度6億6,259万2千円の利益に比べ1億108万4千円(15.3%)の減少となっている。

経常収支比率は136.0%で、前年度145.5%に比べ9.5ポイント減少している。

第3表 損益収支の状況 (単位:千円,%)

年 度	23	22		<u>半位.十一,90</u> / 度比較
+ 及	20	22	(A)-(B)	(C)/(B)
項目	(A)	(B)	(C)	(%)
総 収 益 (a)	2,122,758	2,120,915	1,843	0.1
経常収益(b)	2,122,758		2,915	0.1
営業収益(c)	2,106,375		5,440	0.3
うち 料 金 収 入	2,106,060	2,099,728	6,332	0.3
他会計負担金	148	167	<b>▲</b> 19	<b>▲</b> 11.4
他会計補助金	2,481	2,305	176	7.6
国庫(県)補助金	0	0	0	0.0
特別利益(d)	0	1,072	<b>▲</b> 1,072	皆減
総費用(e)	1,561,250	1,457,251	103,999	7.1
経常費用(f)	1,561,250	1,457,251	103,999	7.1
営業費用	1,375,316	1,264,358	110,958	8.8
うち 職員給与費	262,622	262,614	8	0.0
減価償却費	490,469	430,407	60,062	14.0
支払利息	185,929	192,881	<b>▲</b> 6,952	▲ 3.6
うち 企業債利息	185,929	192,881	<b>▲</b> 6,952	▲ 3.6
特 別 損 失 (g)	0	0	0	0.0
経 常 損 益(b-f)	561,508	662,592	▲ 101,084	<b>▲</b> 15.3
うち 経常利益	665,609	760,728	<b>▲</b> 95,119	<b>▲</b> 12.5
経常損失(▲)(h)	104,101	98,136	5,965	6.1
特 別 損 益(d-g)	0	1,072	<b>▲</b> 1,072	皆減
純 損 益(a-e)	561,508	663,664	<b>▲</b> 102,156	<b>▲</b> 15.4
累積欠損金(i)	0	0	0	0.0
不 良 債 務 (j)	0	0	0	0.0
経常収支比率 (b/f)	136.0	145.5	<b>▲</b> 9.5	
総 収 支 比 率 (a/e)	136.0	145.5	<b>▲</b> 9.5	
営業収益 経常損失比率(h/c)	4.9	4.7	0.2	-
に対する 累積欠損金比率(i/c)	0.0	0.0	0.0	
割合 不良債務比率 (j/c)	0.0	0.0	0.0	
総事業数	2	2	0	0.0
経常損失を生じた事業数	0	0	0	0.0
累積欠損金を有する事業数	0	0	0	0.0
不良債務を有する事業数	0	0	0	0.0

<sup>(</sup>注) 営業収益は、受託工事収益を除いたものである。

# (イ) 資本収支の状況 (第4表)

資本的支出は11億1,546万1千円で、前年度20億7,111万8千円に比べ9億5,565万7千円(46.1%)の減少となっている。このうち、建設改良費は2億6,787万3千円で前年度12億4,807万円に比べ9億8,019万7千円(78.5%)の減少、企業債償還金は8億4,758万8千円で前年度8662,304万8千円に比べ2,454万円(3.0%)の増加となっている。

これに対する財源は、内部資金 9 億 9 , 2 7 1 万 6 千円(前年度 1 0 億 6 , 9 7 4 万 5 千円に比べ 7 , 7 0 2 万 <math>9 千円 、7 . 2 %の減少)、外部資金 1 億 2 , 2 7 4 7 5 千円 に比べ 8 億 7 , 8 6 2 7 8 7 . 7 %の減少)となっている。

第4表 資本収支の状況 (単位:千円,%)

777	1 5	<b>ミヤれ又の1八ル</b>			\-	<u> 中心. [ ] ], 70/</u>
		工 年 度	23	22	対前年	度比較
					(A)-(B)	(C)/(B)
項	目		(A)	(B)	(C)	(%)
資	建	設 改 良 費	267,873	1,248,070	▲ 980,197	<b>▲</b> 78.5
本的	企	業 債 償 還 金	847,588	823,048	24,540	3.0
支	そ	の他	0	0	0	0.0
出		計	1,115,461	2,071,118	<b>▲</b> 955,657	<b>▲</b> 46.1
	内	部 資 金	992,716	1,069,745	<b>▲</b> 77,029	<b>▲</b> 7.2
	外	部 資 金	122,745	1,001,373	<b>▲</b> 878,628	<b>▲</b> 87.7
同し	う	企 業 債	121,700	653,400	▲ 531,700	▲ 81.4
上   財	را	他会計繰入金	0	166,000	<b>1</b> 66,000	皆減
源	ち	国庫(県)補助金	1,045	112,025	<b>1</b> 10,980	▲ 99.1
<i>""</i>		翌年度繰越財源充当額(▲)	0	0	0	0.0
		計	1,115,461	2,071,118	<b>▲</b> 955,657	<b>▲</b> 46.1
	財	源不足額	0	0	0	0.0

<sup>(</sup>注)1 内部資金=補てん財源合計額-前年度からの繰越工事資金+固定資産売却代金

第5表 工業用水道事業の経営分析

第5表 工業用水道事業の経営分析				
年 度	2:		22	
項目	和歌山県	全 国	和歌山県	全 国
資産及び資本構成比率				
固定資産構成比率(%)	82.5	89.4	82.6	90.1
固定負債構成比率(%)	51.2	32.0	53.7	33.7
自己資本構成比率(%)	47.9	66.6	44.9	65.1
固定資産対長期資本比率(%)	83.3	90.6	83.8	91.2
固 定 比 率(%)	172.1	134.1	184.0	138.5
流 動 比 率(%)	1917.9	764.1	1294.7	796.2
酸性試験比率(%)	1914.1	617.5	1293.2	646.3
現 金 比 率 (%)	1822.3	567.7	1171.5	593.3
回 転 率				
自己資本回転率(回)	0.05	0.09	0.05	0.09
固定資産回転率(回)	0.03	0.06	0.03	0.06
減 価 償 却 率(%)	5.10	2.78	4.31	2.76
流動資産回転率(回)	0.13	0.55	0.13	0.58
未 収 金 回 転 率(回)	5.56	8.37	1.50	7.77
損益に関する各種比率				
総収支比率(%)	136.0	118.6	145.5	115.6
経常収支比率(%)	136.0	118.5	145.5	118.2
営業収支比率(%)	153.2	124.3	166.2	125.6
利 子 負 担 率(%)	1.6	2.1	1.5	2.3
企業債償還額対減価償却額比率(%)	121.0	79.2	118.3	84.5
職員1人当り営業収益(千円)	95,744	81,066	80,805	80,126
累積欠損金比率(%)	0.0	42.3	0.0	43.7
不良債務比率(%)	0.0	_	0.0	_
料金収入に対する比率				
企 業 債 償 還 元 金(%)	28.2	29.7	24.3	31.6
企業債利息(%)	8.8	10.2	9.2	11.5
企業債元利償還金(%)	37.0	39.9	33.4	43.1
支 払 利 息(%)	8.8	10.3	9.2	11.6
職 員 給 与 費(%)	12.5	12.3	12.5	12.4

エ 団体別工業用水道事業決算状況については、(5)団体別事業別決算状況を参照。

# (3)病院事業

公立病院は、過疎地などにおける医療、救急・小児・周産期などの不採算部門に関わる医療、高 度医療、さらには災害時の対応など、各地域において重要な役割を担っている。

しかしながら、医療の高度・専門化や新たな臨床研修医制度、診療報酬改定などにより医師や看護師の不足が深刻化するなど、地域医療を取り巻く状況は厳しくなっている中で、それを堅持するためにも経営の健全化が求められている。

平成20年度に県内のすべての団体において、総務省の「公立病院改革ガイドライン」に基づき、「経営効率化」、「再編・ネットワーク化」、「経営形態の見直し」の3つの視点に立った「公立病院改革プラン」を策定し、経営の健全化に取り組んできたところである。

それらの取組により、一定の成果が見られるものの、今後も状況の変化に対応し、経営改革に取り組む必要がある。

## ア 事業の状況 (第1表)

平成23年度末における事業数は12事業(病院数は12院)、許可病床数は2,929床で,前年度と比べ95床減少している。

年延外来患者数は121万4,983人で、前年度124万8,554人に比べ3万3,571人(2.7%)の減、1日平均外来患者数は4,763人で、前年度4,902人に比べ139人(2.8%)の減となっている。

年延入院患者数は78万5,119人で、前年度81万1,570人に比べ2万6,451人の減、1日平均入院患者数は2,145人で、前年度2,223人に比べ78人(3.5%)の減となっている。

病床利用率は73.2%で、前年度73.5%に比べ0.3ポイントの減となっている。

第1表 事業の状況

	年 度	00年度	00年度	対前年	度比較
		23年度 (A)	22年度 (B)	(A)-(B)	(C)/(B)
項目		V V	ν_,	(C)	%
	300床以上	6	6		
病院数	100~300床	4	4		
7/3/19/192	100床未満	2	3	<b>▲</b> 1	
	計	12	13	<b>▲</b> 1	
	一般	2,224	2,313	▲ 89	▲ 3.8
	療養	178	184	<b>▲</b> 6	▲ 3.3
 病床数(許可)	結核	53	53		
	精神	454	454		
	感染症	20	20		
	計	2,929	3,024	<b>▲</b> 95	▲ 3.1
	年延数(人)	1,214,983	1,248,554	▲ 33,571	▲ 2.7
外来患者数	日数	3,061	3,311	▲ 250	<b>▲</b> 7.6
	一日平均(人)	4,763	4,902	<b>▲</b> 139	▲ 2.8
入院患者数	年延数(人)	785,119	811,570	▲ 26,451	▲ 3.3
八阮忠有奴	一日平均(人)	2,145	2,223	<b>▲</b> 78	▲ 3.5
入院•外来患者数	年延数(人)	2,000,102	2,060,124	▲ 60,022	▲ 2.9
八阮	一日平均(人)	6,908	7,125	▲ 217	▲ 3.1
職員	(数(人)	3,300	3,262	38	1.2
病床利用率 (9	%)	73.2	73.5	▲ 0.3	
外来入院患者と	比率 (%)	154.8	153.8	1.0	
全	病床利用率(%)	74.4	74.8	▲ 0.4	
国	外来入院患者比率(%)	165.3	164.7	0.6	

## イ 経営状況

## (ア) 損益収支の状況 (第2表)

### a 純損益

平成23年度の総収益は486億7,067万6千円で、前年度484億23万6千円に比べ2億7,044万円(0.6%)の増となった。

一方、総費用は483億5, 259万4千円で、前年度の487億4, 354万1千円に比べると3億9, 094万7千円(0.8%)の減となり、この結果、純損益は3億1, 808万2千円の黒字となり、前年度3億4, 330万円5千円の赤字から黒字に転じた。このうち、純利益を生じた事業数は6事業(6病院)で8億1, 462万1千円の黒字、純損失を生じた事業数は6事業(6病院)で4億9, 653万9千円の赤字である。

# b 経常損益

経常収益は483億5,678万9千円で、前年度479億2,867万6千円に比べ4億2,811万3千円(0.9%)の増となった。経常費用は483億1,725万3千円で、前年度の487億243万9千円に比べると0.8%の減となった。この結果、経常損益は前年度の7億7,376万3千円の赤字から、3,953万6千円の黒字となった。経常利益を生じた事業数は5事業(5病院)で7億3,503万円8千円の黒字、経常損失を生じた事業数は7事業(7病院)で6億9,550万2千円の赤字である。なお、経常収支比率は100.1%で、前年度98.4%に比べ1.7ポイントの増となった。また、経営構造の主な指標である医業収支比率は94.9%と、前年度93.8%に比べ1.1ポイントの増となっている。

#### c 累積欠損金及び不良債務

累積欠損金は304億5,761万円で、前年度308億1,160万4千円に比べ3億5,3 99万4千円(1.1%)の減となった。累積欠損金を有する事業数は12事業で、累積欠損金比率は69.9%と前年度に比べ1.1ポイントの減となっている。

不良債務は前年度に解消し、発生していない。

第2表 損益収支の状況

第2表 預益収支の状況				(単位:十円、%)
年 度	23	22	対前年	
			(A)-(B)	(C)/(B)
項目	(A)	(B)	(C)	(%)
総収益	48,670,676	48,400,236	270,440	0.6
経常収益	48,356,789	47,928,676	428,113	0.9
医業収益	43,564,506	43,389,738	174,768	0.4
うち料金収入	40,571,312	40,488,795	82,517	0.2
他会計補助金	1,345,002	1,013,249	331,753	32.7
他会計負担金	2,641,202	2,775,647	<b>▲</b> 134,445	<b>▲</b> 4.8
国庫(県)補助金	183,662	169,527	14,135	8.3
特別利益	313,887	471,560	<b>▲</b> 157,673	▲ 33.4
総費用	48,352,594	48,743,541	▲ 390,947	▲ 0.8
経常費用	48,317,253	48,702,439	▲ 385,186	▲ 0.8
医業費用	45,916,234	46,251,035	▲ 334,801	▲ 0.7
うち職員給与費	24,020,521	23,808,815	211,706	0.9
減価償却費	2,458,500	3,130,515	<b>▲</b> 672,015	<b>▲</b> 21.5
支払利息	934,224	1,024,963	▲ 90,739	▲ 8.9
特別損失	35,341	41,102	<b>▲</b> 5,761	<b>1</b> 4.0
経常損益	39,536	<b>▲</b> 773,763	813,299	▲ 105.1
経常利益	735,038	247,690	487,348	196.8
経常損失(▲)	695,502	1,021,453	▲ 325,951	▲ 31.9
特別損益	278,546	430,458	<b>▲</b> 151,912	▲ 35.3
純損益	318,082	▲ 343,305	661,387	<b>▲</b> 192.7
純利益	814,621	245,230	569,391	232.2
純損失(▲)	496,539	588,535	<b>▲</b> 91,996	<b>▲</b> 15.6
累積欠損金(▲)	30,457,610	30,811,604	▲ 353,994	<b>▲</b> 1.1
不良債務				
総事業数	12	12		
経常損失を生じた事業	7	7		
累積欠損金を有する事業数	12	12		
不良債務を有する事業数				
医業収益 経常損失比率 (%)	1.6	2.4	▲ 0.8	
に対する 累積欠損金比率 (%)	69.9	71.0	<b>▲</b> 1.1	
割合 不良債務比率 (%)				
総収支比率 (%)	100.7	99.3	1.4	
経常収支比率 (%)	100.1	98.4	1.7	
医業収支比率(%)	94.9	93.8	1.1	
職員給与費対医業収益比率(%)	55.1	54.9	0.3	
医業費用に占める職員給与費 (%)	52.3	51.5	0.8	
他会計繰入金対医業収益比率(%)	12.0	11.8	0.2	
1床当り繰入金	1,783	1,741	43	2.4

# (イ) 料金収入に対する各種費用等の状況 (第3表)

料金収入は405億7,131万2千円で、前年度404億8,879万5千円に比べ8,251万7千円(0.2%)の増となった。患者1人1日当りの料金収入は、入院が3万5,482円で、前年度3万4,456円に比べ1,026円(3.0%)の増、外来が10,464円で、前年度10,032円に比べ432円(4.3%)の増となっている。

薬品等の医薬材料費は103億4,068万2千円で、前年度101億39万1千円に比べ2億4,029万1千円(2.4%)の増となった。患者1人1日当りの薬品費は2,953円で、前年度2,797円に比べ156円(5.6%)の増となっている。

(単位:千円、%)

		年 度	23	22	対前年	度比較
					(A)-(B)	(C)/(B)
項	目		(A)	(B)	(C)	(%)
料金	议収入		40,571,312	40,488,795	82,517	0.2
経常	費用		48,317,253	48,702,439	▲ 385,186	▲ 0.8
医業	費用		45,916,234	46,251,035	▲ 334,801	▲ 0.7
	職員	給与費	24,020,521	23,808,815	211,706	0.9
	医薬	材料費	10,340,682	10,100,391	240,291	2.4
		薬品費	5,906,002	5,762,677	143,325	
		その他の材料費	4,434,680	4,337,714	96,966	
割	対	医業費用	113.2	114.2	<b>▲</b> 1.1	▲ 0.9
合	料	職員給与費	59.2	58.8	0.4	0.7
	金収	材料費	25.5	24.9	0.5	2.2
%		薬品費	14.6	14.2	0.3	2.3
	入	その他の材料費	10.9	10.7	0.2	2.0
患者	11人	1日当り診療収入(円)	20,285	19,654	631	3.2
		入院	35,482	34,456	1,026	
		外来	10,464	10,032	432	4.3
患者	1人	1日当り薬品費(円)	2,953	2,797	156	5.6

# (ウ) 資本収支の状況 (第4表)

資本的支出は87億4,544万2千円で、前年度76億5,391万5千円に比べ10億9,152万7千円(14.3%)の増となった。内訳は、建設改良費59億1,462万8千円、企業債償還金27億9,875万2千円等である。これに対する財源は、外部資金72億1,467万8千円(前年度65億765万7千円)、内部資金15億3,076万4千円(前年度11億4,625万8千円)となっている。

第4表 資本的収支の状況

(単位:千円、%)

		年 度	23	22	対前年	度比較
					(A)-(B)	(C)/(B)
項	目		(A)	(B)	(C)	(%)
資本	建設	设改良費	5,914,628	3,727,854	2,186,774	58.7
本的	企業	美債償還金	2,798,752	3,894,507	<b>1</b> ,095,755	▲ 28.1
的支	その	)他	32,062	31,554	508	1.6
出		計 (a)	8,745,442	7,653,915	1,091,527	14.3
	内音	『資金 (b)	1,530,764	1,146,258	384,506	33.5
	外音	<u>『資金</u> (c)	7,214,678	6,507,657	707,021	10.9
同		企業債	2,480,500	2,918,600	<b>4</b> 438,100	<b>▲</b> 15.0
上		他会計繰入金	2,622,703	2,505,447	117,256	4.7
財源		国庫(県)補助金	2,127,568	1,067,972	1,059,596	99.2
源		その他	<b>▲</b> 16,093	15,638	<b>▲</b> 31,731	▲ 202.9
		翌年度繰越財源充当額(▲)				
		計 (b)+(c) (d)	8,745,442	7,653,915	1,091,527	14.3
	財源	原不足額 (a)-(d)				

- (注)1. 内部資金=補填財源合計額-前年度からの繰越工事資金+固定資産売却代金
  - 2. 外部資金=資本的支出額-(内部資金+財源不足額)

## ウ 他会計繰入金の状況 (第5表)

他会計繰入金は78億4, 585万9千円で、前年度76億411万4千円に比べ2億4, 174万5千円(3.2%)の増となっている。このうち、収益的収入への繰入金は52億2, 315万6千円で、前年度50億9, 866万7千円に比べ1億2, 448万9千円(2.4%)の増、資本的収入への繰入金は26億2, 270万3千円で、前年度25億544万7千円に比べ1億1, 725万6千円(4.7%)の増となっている。

一床当たりの他会計繰入金は267万9千円で、前年度251万5千円に比べ16万4千円(6.5%)の増となっている。

また、収益的収入への繰入率は10.7%で、前年度10.5%に比べ0.2ポイントの増、資本的収入への繰入率は36.2%で、前年度38.5%に比べ2.3ポイントの減となっている。

第5表 他会計からの繰入状況

(単位:千円、%)

7701	<u> </u>	3 A II 10 10 00 11					(十四:111,707
		_	年 度	23	22	対前年	度比較
						(A)-(B)	(C)/(B)
項	目			(A)	(B)	(C)	(%)
他	収益	的収入	(a)	5,223,156	5,098,667	124,489	2.4
		医業収益		930,856	874,270	56,586	6.5
繰 繰 計		医業外収益		3,986,204	3,788,896	197,308	5.2
一分か		特別利益		306,096	435,501	<b>▲</b> 129,405	▲ 29.7
ا ہ	資本	的収入	(b)	2,622,703	2,505,447	117,256	4.7
の		計	(a)+(b)	7,845,859	7,604,114	241,745	3.2
収益	益的川	又入	(c)	48,670,676	48,400,236	270,440	0.6
資本	本的川	又入	(d)	7,249,456	6,511,497	737,959	11.3
繰	当	収益的収入	(a)/(c)	10.7	10.5	0.2	
入	県	資本的収入	(b)/(d)	36.2	38.5	▲ 2.3	
率	全	収益的収入		13.6	13.6		
%	玉	資本的収入		36.3	39.9	▲ 3.6	
_	収益	的収入		1,783	1,686	97	5.8
繰床 入当		うち特別利益	立	105	144	<b>▲</b> 39	▲ 27.1
金た	資本	的収入		895	829	66	8.0
Ŋ		計		2,679	2,515	164	6.5

## エ 年度末職員数の状況 (第6表)

職員数は、全体で前年度より32人増の3,424人で、医師が3名、看護師が24名、事務職員が1名それぞれ増となる一方、准看護師が27名減となっている。

100床当たりの職員数は116.9人と、前年度の112.2人より4.7人の増となっている。

第6表	職員数の状況

(単位:人、%)

	9										19	20	21	22		対前年度増加率														
区分		10	11	12	13	14	15	16	17	18					23	9	10	11	12	13	14	15	16	17	18	19	20	21	22	23
員数	2,744	2,782	2,949	3,000	3,084	3,106	3,106	3,130	3,112	3,113	3,119	3,321	3,383	3,392	3,424	0.9	1.4	6.0	1.7	2.8	0.7	0.0	0.8	▲ 0.6	0.0	0.2	6.5	1.9	0.3	0.9
医師	291	296	310	313	325	336	331	327	330	325	330	352	360	356	359	2.8	1.7	4.7	1.0	3.8	3.4	<b>▲</b> 1.5	<b>▲</b> 1.2	0.9	<b>▲</b> 1.5	1.5	6.7	2.3	<b>▲</b> 1.1	0.8
看護師	1,042	1,086	1,192	1,240	1,286	1,326	1,349	1,378	1,427	1,485	1,534	1,555	1,610	1,667	1,691	3.1	4.2	9.8	4.0	3.7	3.1	1.7	2.1	3.6	4.1	3.3	1.4	3.5	3.5	1.4
準看護師	525	500	490	464	451	421	407	386	354	319	280	273	250	194	167	▲ 3.1	<b>▲</b> 4.8	▲ 2.0	▲ 5.3	<b>▲</b> 2.8	<b>▲</b> 6.7	▲ 3.3	▲ 5.2	▲ 8.3	▲ 9.9	<b>▲</b> 12.2	▲ 2.5	▲ 8.4	▲ 22.4	▲ 13.9
事務職員	236	242	255	250	270	271	277	289	257	254	247	314	310	314	315	▲ 3.3	2.5	5.4	▲ 2.0	8.0	0.4	2.2	4.3	<b>▲</b> 11.1	▲ 1.2	<b>▲</b> 2.8	27.1	<b>▲</b> 1.3	1.3	0.3
その他職員	650	658	702	733	752	752	742	750	744	730	728	827	853	861	892	1.7	1.2	6.7	4.4	2.6	0.0	<b>▲</b> 1.3	1.1	▲ 0.8	<b>▲</b> 1.9	▲ 0.3	13.6	3.1	0.9	3.6
	85.2	87.9	90.3	94.7	98.2	98.9	100.2	99.5	100.3	100.9	103.1	109.8	111.9	112.2	116.9	0.9	3.2	2.7	4.9	3.7	0.7	1.3	▲ 0.7	0.8	0.6	2.2	6.5	1.9	0.2	4.2
	看護師 準看護師 事務職員	提員数 2.744 医師 291 看護師 1.042 準看護師 525 事務職員 236 その他職員 650	<ul> <li>長数 2.744 2.782</li> <li>医師 291 296</li> <li>看護師 1.042 1.086</li> <li>準看護師 525 500</li> <li>事務職員 236 242</li> <li>その他職員 650 658</li> <li>OO床当たり職 622 292 292 292 292 292 292 292 292 292</li></ul>	良数 2,744 2,782 2,949   医師 291 296 310   看護師 1,042 1,086 1,192   準看護師 525 500 490   事務職員 236 242 25 その他職員 650 658 702	議数 2,744 2,782 2,949 3,000 医師 291 296 310 313 看護師 1,042 1,086 1,192 1,240 準看護師 525 500 490 464 事務職員 236 242 255 250 その他職員 650 658 702 733	長数	<ul> <li>長数 2.744 2.782 2.949 3.000 3.084 3.106</li> <li>医師 291 296 310 313 325 336</li> <li>看護師 1.042 1.086 1.192 1.240 1.286 1.326</li> <li>準看護師 5.25 500 490 464 451 4.21</li> <li>事務職員 236 242 255 250 270 271</li> <li>その他職員 650 658 702 733 752 752</li> <li>OD床当たり職 822 270 002 873 873 872 752</li> </ul>	長数 2,744 2,782 2,949 3,000 3,084 3,106 3,106 医師 291 296 310 313 325 336 331 看護師 1,042 1,086 1,192 1,240 1,286 1,326 1,349 準看護師 525 500 490 464 451 421 407 事務職員 236 242 255 250 270 271 277 その他職員 650 658 702 733 752 752 742	議数 2,744 2,782 2,949 3,000 3,084 3,106 3,106 3,130 医師 291 296 310 313 325 336 331 327 看護師 1,042 1,086 1,192 1,240 1,286 1,326 1,349 1,378 準看護師 525 500 490 464 451 421 407 386 事務職員 236 242 255 250 270 271 277 289 その他職員 650 658 702 733 752 752 742 750 OOK当たり職 852 270 808 27 888 1888 1888 1888 1888 1888 1888 1	長数   2.744   2.782   2.949   3.000   3.084   3.106   3.106   3.130   3.112     医師   291   296   310   313   325   336   331   327   330     看護師   1.042   1.086   1.192   1.240   1.286   1.326   1.349   1.378   1.427     準看護師   525   500   490   464   451   421   407   386   354     事務職員   236   242   255   250   270   271   277   288   257     その他職員   650   658   702   733   752   752   752   742   750   744     ODK当たり職   528   23	長数   2,744   2,782   2,949   3,000   3,084   3,106   3,106   3,130   3,112   3,113     医師   291   296   310   313   325   336   331   327   330   325     看護師   1,042   1,086   1,192   1,240   1,286   1,326   1,349   1,378   1,427   1,485     準看護師   525   500   490   464   451   421   407   386   354   319     事務職員   236   242   255   250   270   271   277   289   257   254     その他職員   650   658   702   733   752   752   742   750   744   730     ODK当たり職   650   658   702   733   752   752   742   750   744   730	長数   2.744   2.782   2.949   3.000   3.084   3.106   3.106   3.130   3.112   3.113   3.119     医師   2.91   2.96   3.10   3.13   3.25   3.36   3.31   3.27   3.30   3.25   3.30     看護師   1.042   1.086   1.192   1.240   1.286   1.326   1.349   1.378   1.427   1.485   1.534    準看護師   5.25   5.00   4.90   4.64   4.51   4.21   4.07   3.86   3.54   3.19   2.80     事務職員   2.36   2.42   2.55   2.50   2.70   2.71   2.77   2.89   2.57   2.54   2.47   2.60   2.60   6.50   6.50   6.50   6.50   7.02   7.33   7.52   7.52   7.42   7.50   7.44   7.30   7.28   2.50	最数   2.744   2.782   2.949   3.000   3.084   3.106   3.106   3.130   3.112   3.113   3.119   3.321   3.886	長数   2.744   2.782   2.949   3.000   3.084   3.106   3.106   3.130   3.112   3.113   3.119   3.321   3.383     医師   2.91   2.96   3.10   3.13   3.25   3.36   3.31   3.27   3.30   3.25   3.30   3.52   3.60     看護師   1.042   1.086   1.192   1.240   1.286   1.326   1.349   1.378   1.427   1.485   1.534   1.555   1.610     準看護師   5.25   5.00   4.90   4.64   4.51   4.21   4.07   3.86   3.54   3.19   2.80   2.73   2.50     事務職員   2.36   2.42   2.55   2.50   2.70   2.71   2.77   2.89   2.57   2.54   2.47   3.14   3.10     ○ 日本日本日本日本日本日本日本日本日本日本日本日本日本日本日本日本日本日本日	長数   2,744   2,782   2,949   3,000   3,084   3,106   3,106   3,130   3,112   3,113   3,119   3,321   3,383   3,392     医師   291   296   310   313   325   336   331   327   330   325   330   335   356   356     看護師   1,042   1,086   1,192   1,240   1,286   1,326   1,349   1,378   1,427   1,485   1,534   1,555   1,610   1,667     準看護師   525   500   490   464   451   421   407   3,86   354   319   280   273   250   194     事務職員   236   242   255   250   270   271   277   289   257   254   247   314   310   314     その他職員   650   658   702   733   752   752   742   750   744   730   728   827   853   384     OD床当たり職   852   270   200   271   277   289   267   289   267   280   267   280   287   288   287   885   384	最新   2.744   2.782   2.949   3.000   3.084   3.106   3.106   3.108   3.112   3.113   3.119   3.321   3.383   3.392   3.424   2.866   2.91   2.96   3.10   3.13   3.25   3.36   3.36   3.36   3.59	長数   2.744   2.782   2.949   3.000   3.084   3.106   3.106   3.130   3.112   3.113   3.119   3.321   3.383   3.392   3.424   0.99     医師   291   296   310   313   325   336   331   327   330   325   330   352   360   356   359   2.8     看護師   1.042   1.086   1.192   1.240   1.286   1.326   1.349   1.378   1.427   1.485   1.534   1.555   1.610   1.667   1.691   3.1     準看護師   525   500   490   464   451   421   407   386   354   319   280   273   250   194   167 ▲ 3.1     事務職員   236   242   255   250   270   271   277   289   257   254   247   314   310   314   315   ▲ 3.3     本の他職員   650   658   702   733   752   752   742   750   744   730   728   827   853   881   892   1.7     ○ORボ当たり服   528   238	10   10   10   10   10   10   10   10	5   10   11   11   12   12   12   12   12	長数   2.744   2.782   2.949   3.000   3.084   3.106   3.106   3.106   3.130   3.112   3.113   3.119   3.321   3.383   3.392   3.424   0.9   1.4   6.0   1.7     医師   2.91   2.96   3.10   3.13   3.25   3.38   3.31   3.27   3.30   3.25   3.30   3.52   3.60   3.56   3.59   2.8   1.7   4.7   1.0     看護師   1.042   1.086   1.192   1.240   1.286   1.326   1.349   1.378   1.427   1.485   1.534   1.555   1.610   1.667   1.691   3.1   4.2   8.8   4.2   8.8   4.0     準看護師   5.25   5.00   4.90   4.64   4.51   4.21   4.07   3.86   3.54   3.19   2.80   2.73   2.50   1.94   1.67   8.31   8.4   8.2   8.4   8.2   8.8   8.8   8.9   8.7   8.58   8.8   8.9   1.7   1.2   6.7   4.4     ○OK書子と財職   6.58   6.59   6.58   6.59   6.58   6.59   6.58   6.59   6.58   6.59   6.58   6.59   6.	長数   2.744   2.782   2.949   3.000   3.084   3.106   3.106   3.106   3.130   3.112   3.113   3.119   3.211   3.383   3.392   3.424   0.9   1.4   6.0   1.7   2.8     医師   2.91   2.96   3.10   3.13   3.25   3.36   3.31   3.27   3.30   3.25   3.30   3.35   3.30   3.52   3.60   3.56   3.59   2.8   1.7   4.7   1.0   3.8     看護師   1.042   1.086   1.192   1.240   1.286   1.326   1.349   1.378   1.427   1.485   1.534   1.555   1.610   1.667   1.691   3.1   4.2   9.8   4.0   3.7     準看護師   5.25   5.00   4.90   4.64   4.51   4.21   4.07   3.86   3.54   3.19   2.80   2.73   2.50   1.94   1.67   4.3   4.8   4.20   4.53   4.28     事務職員   2.36   2.42   2.55   2.50   2.70   2.71   2.77   2.89   2.57   2.54   2.47   3.14   3.10   3.15   4.3   3.5   5.4   4.20   8.0     ○ ○ ○ ○ ○ ○ ○ ○ ○ ○ ○ ○ ○ ○ ○ ○ ○ ○	医師 291 296 310 313 325 336 331 327 330 325 336 331 327 330 325 330 332 3424 0.9 1.4 6.0 1.7 2.8 0.7     医師 291 296 310 313 325 336 331 327 330 325 330 332 380 380 386 389 2.8 1.7 4.7 1.0 3.8 3.4     看護師 1.042 1.086 1.192 1.240 1.286 1.326 1.349 1.378 1.427 1.485 1.534 1.555 1.610 1.667 1.691 3.1 4.2 9.8 4.0 3.7 3.1     準看護師 525 500 490 464 451 421 407 386 334 319 280 273 250 194 167 ▲ 3.1 ▲ 4.8 ▲ 2.0 ▲ 5.3 ▲ 2.8 ▲ 6.7     事務職員 236 242 255 250 270 271 277 289 257 254 247 314 310 314 315 ▲ 3.3 25 5.4 ▲ 2.0 ▲ 0.0 4 ◆ 0	医矫 2.744 2.782 2.949 3.000 3.084 3.106 3.106 3.130 3.112 3.113 3.119 3.20 2.1 2.2 2.3 9 10 11 12 13 14 15    大阪師 2.91 2.96 3.10 3.13 3.25 3.36 3.31 3.27 3.30 3.25 3.30 3.25 3.60 3.56 3.59 2.8 1.7 4.7 1.0 3.8 3.4 ▲ 1.5    養養師 1.042 1.086 1.192 1.240 1.286 1.326 1.326 1.349 1.378 1.427 1.485 1.534 1.555 1.610 1.667 1.691 3.1 4.2 9.8 4.0 3.7 3.1 1.7    準者護師 5.25 5.00 4.90 4.64 4.51 4.21 4.07 3.36 3.54 3.19 2.80 2.73 2.50 1.94 1.67 ▲ 3.1 ▲ 4.8 ▲ 2.0 ▲ 5.3 ▲ 2.8 ▲ 6.7 ▲ 3.3    事務職員 2.36 2.42 2.55 2.50 2.70 2.71 2.77 2.89 2.57 2.54 2.47 3.14 3.10 3.14 3.15 ▲ 3.3 2.5 5.4 ▲ 2.0 & 0.0 4.2    ★○日本の出職員 650 658 7.02 7.33 7.52 7.52 7.42 7.50 7.44 7.30 7.28 8.27 8.53 8.61 8.92 1.7 1.2 6.7 4.4 2.6 0.0 ▲ 1.3    ○○日本当たり服 652 8.20 0.02 8.47 8.82 8.84 8.00 8.00 1.02 8.00 1.02 1.00 1.02 1.00 1.02 1.00 1.00 1	日本	医師 291 296 310 313 325 336 331 327 330 325 330 332 360 366 3.59 28 1.7 4.7 1.0 38 3.4 ▲ 1.5 1.6 1.7 1.8 1.9 20 21 22 23    9 10 11 12 13 14 15 16 1.7 1.8	医師 291 296 310 313 325 336 331 327 330 325 336 331 327 330 325 336 331 327 330 325 336 331 327 330 325 336 331 327 330 325 336 331 327 330 325 336 331 327 330 325 336 331 327 330 325 336 331 327 330 325 336 331 327 330 325 336 331 327 330 325 336 331 327 330 325 336 331 327 330 325 336 331 327 330 325 336 331 327 330 325 336 331 327 330 325 336 336 336 336 336 336 336 336 336 33	日本語画画画画画画画画画画画画画画画画画画画画画画画画画画画画画画画画画画画画	日本	日本語画画画画画画画画画画画画画画画画画画画画画画画画画画画画画画画画画画画画	日本語画   日本語画

## オ 財政再建の状況 (第7表)

昭和63年度からの国の第三次経営健全化措置により、昭和62年度末における不良債務比率10%以上の団体のうち、経営努力により収支の均衡を図ることが可能な団体として3団体が指定され、このうち期限の平成5年度末までに、1団体が不良債務を解消した。

平成7年度から、新たに国の第4次経営健全化措置により2団体が指定され、期限の平成11年度末までに、1団体が不良債務を解消した(第7表-1)。また、県においても従来から公立病院経営健全化措置を実施し、低金利融資等を行っている(第7表-1, 2)。

第7表-1 財政再建の状況 (単位:百万円) 4年度 5年度 6年度 7年度 8年度 9年度 10年度 11年度 12年度 13年度 14年度 15年度 17年度 18年度 19年度 20年度 21年度 22年度 23年度 年度末に不良債務 を有する団体数 第3次経営健全化 第3次経営健主化 措置指定団体数 第4次経営健全化 措置指定団体数 第5次経営健全化 措置指定団体数 解消団体数 解消団体数 不良債務解消額 95 377 102 49 🔺 481 🔺 246 154 744 491 396 ▲ 171 ▲ 284 361 75 🛦 271 737 12 🛦 678 40 957 423 898 1,576 1,536 910 年度末不良債務額 3,038 2,943 2,566 2,464 2,415 2,896 3,142 2,988 2,244 1,753 1,357 1,528 1,812 1,451 1,376 1,647 579

	<u> </u>			1 1 1	, ,		<u> </u>							
第7表-2 県の公立病院経営健全化措置 (単位:百万円														
	海南市民 病院	橋本市民 病院	有田市立 病院	新宮市民 病院	高野山 病院	串本病院	那智勝浦 町立病院	国保 古座川 病院	公立那賀 病院	紀南病院	計			
53		251		120	29		400	200			1,000			
54	410	251	i	1	29	110	400	200			1,400			
55	500	200	350		30	100	300	220			1,700			
56	500	150	400		30		300	220			1,600			
57	430	20	400		20		180	150			1,200			
58	280		300				80	80			740			
59	140		210				00	10			360			
60	11		83					10	58	3,362	3,514			
61	- ''		- 00						72	458	530			
									/ <u>-</u>	525	525			
62										2	2			
						267			149	530	946			
63						3			2	7	12			
						252			104	517	873			
元						3			1 1	6	10			
						213			58	425	696			
2						4			1	7	12			
						222			7	265	494			
3						6			· /	5	11			
				$\vdash$		167				229	396			
4						107					390			
						3				3	6			
5										106	106			
		100		$\overline{}$		110		7.0		2	2			
6		106		-		118		76		19	319			
7	0.5			-		118		76		19	213			
8	95			-		118		76		$\overline{}$	289			
9	95			$\vdash$		118		76		$\overline{}$	289			
10	95					118		76			289			
11	95										95			
12						36					36			
						36					36			
13			72			36					108			
			72			36					108			
14			72			36					108			
			72	$\vdash$		36				igspace	108			
15			72			36					108			
10			72	$oxed{oxed}$		36					108			
16	74		72			36					182			
10	74		72			36					182			
17	74		72								146			
- ' '	74		72								146			
18	74			ı □							74			
10	74										74			
19	74	58									132			
	74	58		<u> </u>							132			
20	368	116									484			
21		116									116			
22		116									116			
23		116									116			

- 注) 1. 昭和61年度までは、「公立病院経営健全化対策資金融資制度実施要綱」に基づく融資額である。
  - 2. 昭和62年度以降は、「公立病院経営健全化措置要綱」に基づくもので、上段は融資額、下段は利子補給金交付額である。
  - 3. 平成6年度以降は、「公立病院経営健全化措置要綱」に基づく貸付額である。
  - 4. 平成12年度以降は、「公立病院経営健全化措置要綱」に基づくもので、上段は病院への融資額、下段は市町村への融資額である。
  - 5. 平成20年度以降は、「公立病院経営健全化計画策定要綱」に基づくもので、全額市町村への融資額である。

第8表 病院事業の経営分析

第8						
		年 度	2		22	
項	目		和歌山県	全国	和歌山県	全国
資産	・及び資本構成比率					
	固定資産構成比率	(%)	78.6	76.0	79.3	77.6
	固定負債構成比率	(%)	60.4	56.8	64.4	59.0
	自己資本構成比率	(%)	32.1	35.7	27.7	33.5
	固定資産対長期資本比率	(%)	85.0	82.2	86.1	83.9
	固定比率	(%)	244.6	213.2	286.5	231.4
	流動比率	(%)	271.5	299.4	245.6	279.4
	当座比率	(%)	265.2	286.6	239.4	267.7
	現金比率	(%)	107.8	157.5	112.7	139.5
回転	率					
	自己資本回転率	(回)	1.94	1.52	2.46	1.65
	固定資産回転率	(回)	0.74	0.70	0.77	0.69
	減価償却率	(%)	5.17	5.63	6.83	5.67
	流動資産回転率	(回)	2.91	2.47	3.25	2.67
	未収金回転率	(回)	5.30	5.56	6.25	5.69
損益	に関する各種比率					
	総収支比率	(%)	100.7	100.0	99.3	100.0
	経常収支比率	(%)	100.1	100.2	98.4	100.1
	医業収支比率	(%)	94.9	92.3	93.8	92.4
	利子負担率	(%)	1.9	2.1	2.1	2.2
	企業債償還元金対減価償却額比率	(%)	113.8	118.3	124.4	118.6
	職員1人当たり医業収益	(千円)	13,201	15,675	13,302	15,796
	累積欠損金比率	(%)	69.9	59.4	71.0	60.0
	不良債務比率	(%)	0.0	0.5	0.0	0.9
料金	収入に対する比率					
	企業債償還元金	(%)	6.9	9.3	9.6	9.4
	企業債利息	(%)	2.3	2.6	2.5	2.8
	企業債元利償還金	(%)	9.2	11.9	12.1	12.2
	支払利息	(%)	2.3	2.6	2.5	2.8
	職員給与費	(%)	59.2	57.3	58.8	57.0

第9表 平成23年度 病院事業決算状況

	操 基 準 額	303,941	894,552	471,368	728,445	111,717	149,049	147,135	732,896	543,744	882,896	801,643	1,266,481	7,033,867
1	他 徐 入 金	580,965	911,947	578,893	678,062	173,021	147,000	264,336	1,050,115	472,758	798,149	762,958	1,427,655	7,845,859
-	医 大 形 奉	85.4%	98.4%	95.8%	101.0%	70.2%	90.7%	%6.06	81.4%	88.6%	101.9%	88.9%	%6.96	94.9%
	黎動 病床 利用率	74.5%	86.0%	70.1%	86.9%	21.9%	55.6%	67.7%	63.4%	%0.69	84.3%	69.1%	74.3%	74.2%
可病床数	許可 荡床 利用率	68.0%	78.5%	70.1%	86.9%	21.9%	55.6%	67.7%	63.4%	69.0%	84.3%	69.1%	74.3%	73.2%
盂		150	300	157	304	41	72	150	130	307	304	404	610	2,929
不良債務	不良债務比率													
K														
(▼)	累積 次損金 比率	103.1%	124.1%	134.5%	37.1%	85.4%	7.7%	20.5%	171.1%	12.2%	79.8%	28.2%	61.3%	%6.69
累積欠損金		2,010,941	7,045,536	00.7% 3,111,807	2,260,002	262,285	55,071	343,024	,890,217	308,440	4,674,626	1,327,034	6,168,627	100.1% 30,457,610
相	経常収 支比率 (A)/(B)	88.8%	99.7%	100.7% 3	100.9%	95.0%	101.6%	97.3%	96.1% 2,	97.2%	103.9% 4	97.0%	103.8%	100.1%
経常損益	(A)-(B)	▲ 266,323	▲ 17,569	18,347	57,225	▲ 22,209	12,573	▲ 50,561	▲ 87,612	▲ 88,884	238,049	▲ 162,344	408,844	39,536
特別損失	(D)		4,567		19,168	1,986		1,500	3,200	1,920	3,000			35,341
特別利益	(C)	190,000	116,206		7,681									313,887
	その他	650,548	1,057,324	572,698	1,430,067	91,438	138,684	376,496	604,947	711,753	1,421,251	1,094,902	2,105,995	10,256,103
	支払利息	9,371	208,175	75,813	157,155	3,683	928	3,426	25,257	81,573	185,556	79,630	103,627	934,224
左の内訳	減価償却費	68,221	557,606	80,926	408,188	28,473	17,659	54,471	66,010	186,418	334,344	400,328	255,856	2,458,500
	材料費	396,205	1,262,871	404,577	1,546,969	95,673	218,230	456,625	548,321	637,940	1,373,742	1,020,342	2,686,410	10,647,905
	職員給与費	1,251,642	3,034,015	1,426,256	2,815,314	228,706	432,103	994,943	988,234	1,538,620	2,766,130	2,872,088	5,672,470	48,317,253 24,020,521
経常費用	(B)	2,375,987	6,119,991	2,560,270	6,357,693	447,973	807,634	1,885,961	2,232,769	3,156,304	6,081,023	5,467,290	10,824,358	
拉斯	うち医業収を受ける	1,951,068	5,678,317	2,313,759	6,090,741	307,099	716,353	1,670,904	1,689,671	2,527,248	5,858,873	4,702,034	10,058,439	43,564,506
経常収益	(¥)	2,109,664	6,102,422	2,578,617	6,414,918	425,764	820,207	1,835,400	2,145,157	3,067,420	6,319,072	5,304,946	11,233,202	48,356,789
	団体名	海南市民病院	橋本市民病院	有田市立病院	新宮市立 医療センター	高野山病院	すさみ病院	那智勝浦町立 温泉病院	くしもと病院	野上厚生 総合病院	那賀病院	日高総合病院	紀南病院	ilina Diniti

平成22年度	病院事業決算状況	状況																		
<del> </del>	47,928,676		43,389,738 48,702,439 23,808,815	23,808,815	10,428,063	3,130,515	1,024,963	10,310,083	471,560	41,102	▲ 773,763		98.4% 30,811,604	71.0%	3,024	73.5%	76.8%	93.8% 7,	76.8% 93.8% 7,604,114 6,480,899	6,480,899
差引	428,113		174,768 🔺 385,186	211,706	219,842	219,842 🛕 672,015 🛕 90,739	● 90,739	▲ 53,980	53,980 🔺 157,673 🛧 5,761	▲ 5,761	813,299	1.7%	1.7% ▲ 353,994 ▲ 1.1%	▲ 1.1%	▶ 95	▲ 95 ▲ 0.3% ▲ 2.6%	▲2.6%	1.1% 241,745	241,745	552,968
対部年度	%6.0	0.4%	₩0.8%	%6.0	2.1%	▲21.5%	8.9%	▲0.5%	▲0.5% ▲33.4%	▲14.0%	▲105.1%		▲1.1%		▶3.1%				3.2%	8.5%

### (4) 観光施設事業【法適用】

### ア 利用状況 (第1表)

法適用の観光施設事業は2事業(いずれも休養宿泊施設)であり、年間延利用者数は38,620人で、前年度41,617人に比べ2,997人(7.2%)の減少となっている。

第1表 観光施設の利用状況

(単位:人、%)

施設名	年間利用状況	23	22	対前年	度比較
心故石	平间机用机机	(A)	(B)	(A)-(B)(C)	(C)/(B)
国民宿舎	延宿泊者数	7,969	6,496	1,473	22.7
白 鯨	延休憩利用者数	15,386	19,884	<b>4,498</b>	▲ 22.6
(太地町)	슴 計	23,355	26,380	▲ 3,025	<b>▲</b> 11.5
国民宿舎	延宿泊者数	11,987	9,661	2,326	24.1
あらふね	延休憩利用者数	3,278	5,576	▲ 2,298	<b>▲</b> 41.2
(串本町)	合 計	15,265	15,237	28	0.2
	延宿泊者数	19,956	16,157	3,799	23.5
合 計	延休憩利用者数	18,664	25,460	<b>▲</b> 6,796	▲ 26.7
	合 計	38,620	41,617	▲ 2,997	<b>▲</b> 7.2

### イ 収支の状況

### (ア) 損益収支の状況(第2表)

損益収支については、経常収益が 2億1, 163万3千円(対前年度 90.0%増加)、経常費用が 1億3, 034万3千円(同1.1%減少)で、差引 8, 129万円の黒字(前年度は <math>2, 043万円の赤字)となっている。経常収支比率は <math>162.4%で、前年度(84.5%)と比べ 77.9ポイント増加している。経常損失を生じた事業は 1 事業で、その額は 1, 733万8 千円(前年度 2, 496 万円)となっている。また、累積欠損金を生じた事業は 1 事業で、その額は 1億2, 956 万4 千円、前年度(2億1, 250 万円)に比べ 8, 293 万6 千円減少し、累積欠損金比率は 138.9%(対前年度 109.9 ポイント減少)となっている。

### (イ) 資本収支の状況(第3表)

資本的支出は2,422万5千円で、前年度(3,139万2千円)に比べ7,167千円(22.8%)減少した。このうち企業債償還金は2,371万2千円(全体の97.9%)となっている。また、資本的支出に対する財源は、全て外部資金(2,422万5千円)となっている。

(単位:千円,%)

第2表 観光施設事業(法適用)の決算	早 <b>次</b> 况		(-	単位:千円,%)
年 度	23	22	対前年	度比較
項目	(A)	(B)	(A)-(B)(C)	(C)/(B)
総 収 益(a)	214,633	124,403	90,230	72.5
経 常 収 益 (b)	211,633	111,403	100,230	90.0
営業収益(c)	93,291	85,394	7,897	9.2
うち 料 金 収 入	87,844	80,966	6,878	8.5
他会計負担金	0	0	0	0.0
他会計補助金	118,099	24,097	94,002	390.1
国庫(県)補助金	0	0	0	0.0
特 別 利 益 (d)	3,000	13,000	<b>1</b> 0,000	<b>▲</b> 76.9
総 費 用 (e)	130,343	131,833	<b>1</b> ,490	▲ 1.1
経常費用(f)	130,343	131,833	<b>1</b> ,490	▲ 1.1
営業費用	126,478	127,228	<b>▲</b> 750	▲ 0.6
うち 職員給与費	20,909	20,708	201	1.0
減価償却費	21,656	24,656	▲ 3,000	<b>▲</b> 12.2
支 払 利 息	3,860	4,557	<b>▲</b> 697	<b>▲</b> 15.3
うち 企業債利息	3,860	4,557	▲ 697	<b>▲</b> 15.3
特 別 損 失 (g)	0	0	0	0.0
経 常 損 益(b-f)	81,290	▲ 20,430	101,720	<b>▲</b> 497.9
うち 経常利益	98,628	4,530	94,098	2,077.2
経常損失(▲) (h)	17,338	24,960	<b>▲</b> 7,622	▲ 30.5
特 別 損 益(d-g)	3,000	13,000	<b>1</b> 0,000	<b>▲</b> 76.9
純 損 益(a-e)	84,290	<b>▲</b> 7,430	91,720	<b>▲</b> 1,234.5
累積欠損金(i)	129,564	212,500	<b>▲</b> 82,936	▲ 39.0
不 良 債 務 (j)	10,612	122,999	<b>▲</b> 112,387	<b>▲</b> 91.4
経常収支比率 (b/f)	162.4	84.5	77.9	
総 収 支 比 率 (a/e)	164.7	94.4	70.3	
営業収益 経常損失比率 (h/c)	18.6	29.2	<b>▲</b> 10.6	_
に対する割 累積欠損金比率(i/c)	138.9	248.8	▲ 109.9	
合 不良債務比率 (j/c)	11.4	144.0	<b>▲</b> 132.6	
総 事 業 数	2	2	0	0.0
うち 建 設 中	0	0	0	0.0
経常損失を生じた事業数	1	1	0	0.0
累積欠損金を有する事業数	1	2	<b>1</b>	▲ 50.0
不良債務を有する事業数	1	1	0	0.0

<sup>(</sup>注) 営業収益は、受託工事収益を除いたものである。

第3表 観光施設事業(法適用)の資本収支の状況

(単位:千円,%)

		年 度	23	22	対 前 年	度比較
項	目		(A)	(B)	(A)-(B) (C)	(C)/(B)
資	建	設 改 良 費	513	8,375	<b>▲</b> 7,862	▲ 93.9
本的	企	業 債 償 還 金	23,712	23,017	695	3.0
支	そ	の 他	0	0	0	0.0
支出		計	24,225	31,392	<b>▲</b> 7,167	▲ 22.8
	内	部 資 金	0	6,207	<b>▲</b> 6,207	皆減
	外	部 資 金	24,225	25,185	<b>▲</b> 960	▲ 3.8
同		企 業 債	0	0	0	0.0
上財	う	他会計繰入金	24,225	25,185	<b>▲</b> 960	▲ 3.8
財源	ち	国庫(県)補助金	0	0	0	0.0
		翌年度繰越財源充当額(▲)	0	0	0	0.0
		計	24,225	31,392	<b>▲</b> 7,167	▲ 22.8
財	源	不 足 額	0	0	0	0.0

<sup>(</sup>注)1 内部資金=補てん財源合計額-前年度からの繰越工事資金+固定資産売却代金

第4表 観光施設事業(法適用)の経営分析

第4衣 観元施設事業(法週用)の程呂分析	2	3	2	2
項目	和歌山県	全 国	和歌山県	<u>2</u> 全 国
資産及び資本構成比率				
固定資産構成比率(%)	98.2	86.8	97.6	87.5
固定負債構成比率(%)	23.5	21.4	27.0	24.6
自己資本構成比率(%)	72.6	66.5	48.5	63.5
固定資産対長期資本比率(%)	102.1	98.8	129.4	99.2
固定比率(%)	135.1	130.5	201.3	137.7
流 動 比 率(%)	47.9	107.8	9.6	103.4
酸性試験比率(%)	16.0	104.0	4.4	97.4
現 金 比 率(%)	8.7	98.6	4.4	93.3
回 転 率				
自己資本回転率(回)	0.08	0.37	0.09	0.40
固定資産回転率(回)	0.05	0.28	0.04	0.29
減 価 償 却 率(%)	4.28	3.46	4.65	3.74
流動資産回転率(回)	2.17	1.69	1.23	2.05
未 収 金 回 転 率(回)	32.71	41.39	459.11	47.52
損益に関する各種比率				
総 収 支 比 率(%)	164.7	96.7	94.4	91.2
経 常 収 支 比 率(%)	162.4	96.6	84.5	91.3
営業収支比率(%)	73.8	91.4	67.1	87.8
利 子 負 担 率(%)	2.8	1.6	1.7	2.0
企業債償還額対減価償却額比率 (%)	109.5	243.3	93.4	99.3
職員1人当り営業収益(千円)	46,646	27,343	42,697	25,253
累積欠損金比率(%)	137.4	109.1	248.8	93.8
不良債務比率(%)	11.4	42.3	144.0	39.4
料金収入に対する比率				
企業債償還元金(%)	27.0	30.6	27.0	12.7
企業債利息(%)	4.4	2.1	5.3	2.3
企業債元利償還金(%)	31.4	32.8	32.3	15.0
支 払 利 息(%)	4.4	2.3	5.3	2.8
職員給与費(%)	23.8	28.5	24.2	29.8

<sup>(</sup>注)全国平均については、休養宿泊施設に係る数値を用いている。

<sup>2</sup> 外部資金=資本的支出一(内部資金+財源不足額)

ウ 団体別観光施設事業(法適用)決算状況は、(5)団体別事業別決算状況を参照。

# (5)団体別事業別決算状況

# 平成23年度 工業用水道事業決算状況

(単位:千円)

団 体 名	職員数 (人)	年間総 有収水量 (千㎡)	経常収益 (A)	左のうち 給水収益	経常費用 (B)	左のうち 職 員 給 与 費	経常利益 (経常損失) (A)-(B)	経常収支 比率(%) (A)/(B)	累 積 欠損金 (▲)	不 良 債務額	料 金 1 m³当 (円銭)	供給単価 1㎡当 (円銭)	給水原価 1㎡当 (円銭)
和歌山市	25	126,289	2,085,304	2,071,337	1,529,231	257,768	556,073	136.4			16.40	16.40	12.11
紀の川市	1	456	37,454	34,723	32,019	4,854	5,435	117.0			76.19	76.15	70.22
合 計	26	126,745	2,122,758	2,106,060	1,561,250	262,622	561,508	136.0	_		-	16.62	12.32

# 平成23年度 観光施設(休養宿泊)事業決算状況

1 174 1 125 1707 170		~ 10 /0 / 7	-1-10 151 15	****									
	職員数	経常収益	左のうち	経常費用	左のうち	経常利益	経常収支	累 積	不 良	宿泊定員		一 日 平	均
団 体 名	(人)	(A)	営業収益	(B)	職員	(経常損失)	比率(%)	欠損金	債務額	(人)	宿泊	休息	合計
					給与費	(A)-(B)	(A)/(B)	(▲)			(人)	(人)	(人)
太 地 町 (白 鯨)	2	93,534	93,291	110,872	20,909	▲ 17,338	84.4	129,564		126	22	42	64
串 本 町 (あらふね)		118,099		19,471		98,628	606.5		10,612	139	33	9	42
合 計	2	211,633	93,291	130,343	20,909	81,290	162.4	129,564	10,612	265	55	51	106

3 法非適用企業の事業別の状況

(注)各資料は、「平成23年度地方公営企業決算状況調査」 による。

# 3 法非適用企業の事業別の状況

### (1) 簡易水道事業

簡易水道事業は、主として農山漁村地域に敷設されるものであり、小規模で経営基盤が脆弱な上、建設単価も割高であることが多くなっている。本県においても、給水原価が供給単価を上回っている事業数は19事業で、全体の95.0%を占めている(前年度15事業、75.0%)ことから、今後、建設改良を行う団体にあっては適正な投資規模を十分検討するとともに、現有施設に係る料金回収率の引き上げを図るよう、なお一層の経費節減、有収率の向上、料金の適時適切な改定等、経営の健全化を推進する必要がある。

#### ア 事業数及び職員数

事業数は前年度と同じく20事業で、すべて法非適用企業として経営されている。 また、職員数は54人で、増減はない。

#### イ 利用状況(第1表)

現在給水人口は8万2,691人で、前年度に比べ1,265人(1.5%)減少している。また、年間総有収水量は9,306千㎡で、前年度に比べ273千㎡(2.9%)減少している。

第1	耒	利	田	状	況
<i>7</i> 7 1	10	41.11	711	$\sim$	ルし

年 度	23	22	対前年	度比較
			(A)-(B)	(C)/(B)
項目	(A)	(B)	(C)	(%)
現在給水人口(人)	82,691	83,956	<b>▲</b> 1,265	<b>▲</b> 1.5
年間総有収水量(千m³)	9,306	9,580	<b>▲</b> 273	▲ 2.9
一人当り年間使用量(m³)	112.5	114.1	<b>▲</b> 1.6	<b>▲</b> 1.4
一人一日当り使用量(ト゚ス゚)	308.2	312.6	<b>▲</b> 4.4	<b>▲</b> 1.4

#### ウ 建設投資の状況 (第2表)

施設の建設改良のための建設投資額は18億3,223万5千円で、前年度に比べ5億6,781万3千円(44.9%)増加した。

この建設投資の財源のうち企業債は、8億4,730万円(建設投資額の46.2%)となっており、前年度に比べ2億9,450万円(53.3%)増加している。

第2表 建設投資の状況

(単位:千円、%)

年 度	23	22	対前年度比較	
			(A)-(B)	(C)/(B)
項目	(A)	(B)	(C)	(%)
建設投資額	1,832,235	1,264,422	567,813	44.9
企 業 債	847,300	552,800	294,500	53.3

#### エ 他会計繰入金の状況 (第3表)

他会計からの繰入金については14億5, 267万8千円で、前年度に比べ166, 709万円 (13.0%) 増加した。このうち収益的収入への繰入金は563, 399万5千円で、前年度に比べ5, 178万1千円 (10.7%) の増加、資本的収入への繰入金は9億1, 868万3千円で、前年度に比べ161, 530万9千円 (14.4%) の増加となっている。

繰入率については、収益的収入への繰入率が27.1%で、前年度に比べ2.9ポイント増加、資本的収入への繰入率が39.2%で、前年度に比べ8.7ポイント減少している。

第3表 他会計からの繰入状況

(単位:千円、%)

年 度		23	22	対前年	度比較
				(A)-(B)	(C)/(B)
項目		(A)	(B)	(C)	(%)
(他	収益的収支 a	533,995	482,214	51,781	10.7
	営 業 収 益	0	0	0	0.0
   繰計	営業外収益	533,995	482,214	51,781	10.7
   金   金   a	資本的収入 b	918,683	803,374	115,309	14.4
-6	計 (a) + (b)	1,452,678	1,285,588	167,090	13.0
収 益	的収入c	1,969,186	1,996,405	<b>2</b> 7,219	<b>▲</b> 1.4
資 本	的収入 d	2,342,669	1,678,514	664,155	39.6
繰入率	収益的収入a/c	27.1	24.2	2.9	_
林八千	資本的収入b/d	39.2	47.9	▲ 8.7	

### 才 経営状況 (第4表)

収益的収支については、総収益が19億6,918万6千円で、前年度に比べ2,721万9千円(1.4%)減少した。また、総費用は15億2,947万2千円で、前年度に比べ1億2,930万5千円(9.2%)の増加となっている。この結果、収支差引は4億3,971万4千円の黒字となり、前年度に比べ黒字額が1億5,652万4千円(26.3%)減少している。また収益的収支比率は77.9%で、前年度に比べ6.6ポイント減少している。

資本的収支については、資本的収入は23億4,266万9千円で、そのうち企業債が8億4,730万円(全体の36.2%)、他会計繰入金が9億1,868万3千円(同39.2%)となっており、資本的支出は28億3,171万6千円で、そのうち建設改良費が18億3,223万6千円(全体の64.7%)、企業債償還金が9億9,821万8千円(同35.2%)となっている。この結果、収支差引は4億8,904万7千円の赤字(前年度5億5,171万4千円の赤字)となり、前年度に比べ赤字が6,266万7千円(11.4%)減少している。

なお、実質収支で赤字を生じた事業は1事業(前年度0団体)となっている。

第4表 簡易水道事業の決算状況

(単位:千円、%)

第4表 間勿小垣事未の次昇仏流 (単位:十円、						
年 度	23	22		対前年度比較		
			(A)-(B)	(C)/(B)		
項目	(A)	(B)	(C)	(%)		
総 収 益 (a)	1,969,186	1,996,405	<b>▲</b> 27,219	<b>▲</b> 1.4		
営業収益 (b)	1,363,157	1,385,748	▲ 22,591	<b>▲</b> 1.6		
収しうち料金収入	1,325,387	1,365,721	<b>4</b> 0,334	▲ 3.0		
益 他会計繰入金	533,995	482,214	51,781	10.7		
的 総 費 用 (c)	1,529,472	1,400,167	129,305	9.2		
以 営業費用	1,083,713	1,027,410	56,303	5.5		
支 うち 職員給与費	324,597	325,128	▲ 531	▲ 0.2		
支 払 利 息	353,236	366,745	<b>▲</b> 13,509	▲ 3.7		
収 支 差 引	439,714	596,238	▲ 156,524	▲ 26.3		
資本的収入	2,342,669	1,678,514	664,155	39.6		
企業債	847,300	552,800	294,500	53.3		
本 他会計繰入金	918,683	803,374	115,309	14.4		
的 │ 資 本 的 支 出	2,831,716	2,230,228	601,488	27.0		
型 建設改良費	1,832,236	1,264,422	567,814	44.9		
支	998,218	962,994	35,224	3.7		
収 支 差 引	▲ 489,047	▲ 551,714	62,667	<b>▲</b> 11.4		
実 質 収 支	151,673	275,037	<b>▲</b> 123,364	<b>▲</b> 44.9		
黒 字	185,676	275,037	▲ 89,361	▲ 32.5		
赤 字(▲) (e)	34,003	0	34,003	皆増		
収益的収支比率(a)/ {(c)+(d)}	77.9	84.5	<b>▲</b> 6.6			
赤字比率 (e)/(b)	2.5	0.0	2.5			
総 事 業 数	20	20	0	0.0		
うち 建 設 中	0	0	0	0.0		
収益的収支で赤字を生じた事業数	2	2	0	0.0		
実質収支で赤字を生じた事業数	1	0	1	皆増		

<sup>(</sup>注) 営業収益は、受託工事収益を除いたものである。

カ 団体別簡易水道事業決算状況については、(10)団体別事業別決算状況を参照。

## (2) 下水道事業

下水道事業は、重要な社会資本という公共的側面を有する一方で、公営企業として利用者からの料金等によって賄うべき事業であり、その長期の建設期間と多額の建設投資に留意した計画的で適正な料金体系の構築と最大限の効率的な経営が求められるところである。また、下水道事業は、その性格上、大規模な建設投資を伴うことが多いことから、処理区域内人口が小さい団体ほど、また、供用開始後年数が短いほど、経費回収率が低い傾向となっている。

今後も引き続き下水道を整備する団体にあっては、財政状況を踏まえつつ、住居の密集 度や平坦地の割合が低い整備予定区域において合併浄化槽との経済比較をきめ細かく行う など、より効率的に事業を進める必要がある。

#### ア 事業の状況

下水道事業の事業数は54事業(前年度に同じ)である。

このうち、供用を開始しているのは54事業(前年度53事業)で、その内訳は、公共下水道事業が14事業(同14事業)、特定環境保全公共下水道事業が8事業(同7事業)、農業集落排水事業が17事業(同17事業)、漁業集落排水事業が5事業(同5事業)、林業集落排水事業が2事業(同2事業)、簡易排水処理事業が1事業(同1事業)、小規模集合排水処理事業が1事業(同1事業)、特定地域生活排水処理事業が4事業(同4事業)、個別排水処理事業が2事業(同2事業)となっている。

平成23年度末における現在処理区域内人口は27万8,447人で、行政区域内人口に対する割合で表される普及率は30.0%、また、現在処理区域面積は11,439haとなっている。

なお、県内人口に対する現在処理区域内人口の割合で表される普及率は27.2%で、 前年度の25.8%に比べ1.4ポイント増加している。(第1表)

第1表 下水道事業の普及状況

年度	23	22	対前年	度比較
			(A)-(B)	(C)/(B)
項目	(A)	(B)	(C)	(%)
県内人口(人) (a)	1,024,463	1,031,493	<b>1</b> 7,030	▲ 0.7
行政区域内人口(人) (b)	928,286	934,114	▲ 5,828	▲ 0.6
現在処理区域内人口(人)(c)	278,447	266,098	12,349	4.6
市街地面積(ha) (d)	8,375	8,443	<b>▲</b> 68	▲ 0.8
現在処理区域面積(ha)(e)	11,439	11,140	299	2.7
普及率 (%) c/a	27.2	25.8	1.4	_
c/b	30.0	28.5	1.5	
年間総処理水量(千m3)	45,341	41,175	4,166	10.1

<sup>(</sup>注)県内人口は、住民基本台帳人口に外国人登録人口を加えたものである。

#### イ 建設投資の状況 (第2表)

下水道事業全体の建設投資額は105億164万4千円で、前年度に比べ16億9,779万9千円(13.9%)減少した。

これに対する財源は、企業債が58億8,430万円(対前年度11.6%減少)、国・ 県補助金が35億5,464万2千円(同15.7%減少)などとなっている。

第2表 建設投資の状況 (単位:千円、%)

年度	23	22	対前年	前年度比較	
			(A)—(B)	(C)/(B)	
項目	(A)	(B)	(C)	(%)	
建設投資額	10,501,644	12,199,443	<b>1</b> ,697,799	<b>▲</b> 13.9	
企業債	5,884,300	6,653,000	<b>▲</b> 768,700	<b>▲</b> 11.6	
国•県補助金	3,554,642	4,215,247	▲ 660,605	<b>▲</b> 15.7	

### ウ 経費の内訳 (第3表)

### (ア)維持管理費

経費の内訳についてみると、平成23年度の維持管理費は54億7,976万円で、前年度の52億8,762万5千円に比べ1億9,213万5千円(3.6%)増加した。

このうち、管渠費が4億1,652万6千円(全体の7.6%)、ポンプ場費が7億6,746万4千円(同14.0%)、処理場費が27億1,976万3千円(同49.6%)などとなっている。

また、維持管理費のうち、汚水処理費は36億662万円(全体の65.8%)、雨水処理費は10億7,728万7千円(同19.7%)となっている。

### (イ) 資本費

資本費は102億8,293万4千円で、前年度の98億5,958万4千円に比べ4億2,335万円(4.3%)増加した。このうち、企業債等利息は41億3,746万5千円(全体の40.2%)、企業債償還金は61億4,546万9千円(同59.8%)となっている。

また、資本費のうち、汚水処理費は33億2,382万5千円(全体の32.3%)、雨水処理費は24億4,625万6千円(同23.8%)となっている。

第3表 管理運営費の状況

(単位:千円)

<u> 7001</u>	2 日生生日貝の仏	, // L			( <del>+</del>   <u>-</u>   <u>-</u>   1   1   1
項目	国 区分	汚水処理費	雨水処理費	その他	計
管理	運営費	6,930,445	3,523,543	5,308,706	15,762,694
Á	維持管理費	3,606,620	1,077,287	795,853	5,479,760
	管渠費	284,743	102,213	29,570	416,526
	ポンプ場費	223,043	496,174	48,247	767,464
	処理場費	1,960,920	321,518	437,325	2,719,763
l L	その他	1,137,914	157,382	280,711	1,576,007
اِ	資本費	3,323,825	2,446,256	4,512,853	10,282,934
	企業債等利息	1,369,021	1,035,763	1,732,681	4,137,465
	企業債償還金	1,954,804	1,410,493	2,780,172	6,145,469

### エ 汚水処理原価及び使用料単価 (第4表)

汚水処理費を年間有収水量で除した 1 ㎡当たりの汚水処理原価は 2 4 9. 1 0 円で、前年度 2 4 4. 5 3 円に比べ 4. 5 7 円 (1. 9%) 増加した。このうち維持管理費は 1 2 9. 6 3 円 (全体の 5 2. 0%)、資本費は 1 1 9. 4 7 円 (同 4 8. 0%) となっている。全国平均の汚水処理原価と比較すると、全国では 1 8 5. 9 2 円であるのに対し、 6 3. 1 8 円高くなっている。

また、使用料収入を年間有収水量で除した1㎡当たりの使用料単価は164.03円で、前年度163.36円に比べ0.66円(0.4%)増加した。全国平均の使用料単価と比較すると、全国では135.20円であるのに対し、28.83円高くなっている。

この結果、汚水処理原価が使用料単価を85.07円上回っており(全国平均50.72円)、また、汚水処理原価に対する使用料単価の割合は65.8%(全国平均72.7%)となっている。

第4表 汚水処理原価と使用料単価の状況 (単位:円、%)

項目		23	22	対前年	度比較
				(A)—(B)	(C)/(B)
年月	<b></b>	(A)	(B)	(C)	(%)
	使用料単価 (a)	164.03	163.36	0.66	0.4
和	汚水処理原価 (b)	249.10	244.53	4.57	1.9
歌	維持管理費	129.63	127.34	2.29	1.8
山	資本費	119.47	117.20	2.27	1.9
県	(a)-(b)	▲ 85.07	▲ 81.17	▲ 3.90	4.8
	(a)/(b)*100 (%)	65.8	66.8	<b>▲</b> 1.0	<b>▲</b> 1.5
	使用料単価 (a)	135.20	134.90	0.30	0.2
全	汚水処理原価 (b)	185.92	184.30	1.62	0.9
全国法	維持管理費	89.98	87.37	2.61	3.0
上海	資本費	95.94	96.92	▲ 0.98	<b>▲</b> 1.0
適	(a)-(b)	▲ 50.72	<b>4</b> 9.40	▲ 1.32	2.7
	(a)/(b)*100 (%)	72.7	73.2	▲ 0.5	▲ 0.7

(注)使用料単価と汚水処理原価の算出方法 使用料単価 : 料金収入÷年間有収水量 汚水処理原価 : 汚水処理費÷年間有収水量

### オ 他会計繰入金の状況 (第5表)

他会計からの繰入金は118億4, 519万4千円で、前年度(119億7, 763万1千円)に比べ1億3, 243万7千円(1.1%)減少した。このうち、収益的収入の繰入金は84億7, 937万円(対前年度6.8%増加)、資本的収入への繰入金は33億6, 582万4千円(同16.6%減少)となっている。

繰入率についてみると、収益的収入への繰入率は63.9%(全国平均44.2%)、資本的収入への繰入率は21.3%(全国平均25.6%)となっている。

第5表 他会計からの繰入金

NOW REALITY SOURCE						
項目		23	22	対前年	年度比較	
				(A)—(B)	(C)/(B)	
年度		(A)	(B)	(C)	(%)	
//b A = 1	収益的収入	8,479,370	7,942,795	536,575	6.8	
他会計 繰入金	資本的収入	3,365,824	4,034,836	▲ 669,012	<b>▲</b> 16.6	
1X/\11	計	11,845,194	11,977,631	<b>1</b> 32,437	<b>▲</b> 1.1	
力	<b>Z益的収入</b>	13,270,694	12,620,055	650,639	5.2	
資	<b>译本的収入</b>	15,803,917	17,930,499	<b>2</b> ,126,582	<b>▲</b> 11.9	
繰入率	収益的収入	63.9	62.9	1.0		
%	資本的収入	21.3	22.5	<b>▲</b> 1.2	_	
全国	収益的収入	44.2	43.3	0.9	_	
平均	資本的収入	25.6	24.7	0.9		

# カ 経営状況 (第6表)

収益的収支については、総収益が132億7,069万4千円で、前年度126億2,005万5千円に比べ6億5,063万9千円(5.2%)増加、総費用が96億2,613万8千円で、前年度93億1,513万2千円に比べ3億1,100万6千円(3.3%)増加し、差引36億4,455万6千円の黒字(前年度33億492万3千円の黒字)となっている。収益的収支比率は74.8%で、前年度72.9%に比べ1.9ポイント増加している。

資本的収支については、資本的収入が158億391万7千円で、前年度179億3,049万9千円に比べ21億2,658万2千円(11.9%)減少、資本的支出が186億5,475万4千円で、前年度202億3,682万6千円に比べ15億8,207万2千円(7.8%)減少し、差引28億5,083万7千円の赤字(前年度23億632万7千円の赤字)となった。

資本的収入のうち、企業債が79億8,640万円(全体の50.5%、対前年度10.5%減少)、他会計繰入金が33億6,582万4千円(全体の21.3%、対前年度16.6%減少)となっており、また、資本的支出のうち、建設改良費が105億164万4千円(全体の56.3%、対前年度13.9%減少)企業債償還金が81億1,016万9千円(全体の43.5%、対前年度1.3%増加)となっている。

実質収支については、89億3,341万8千円の赤字で、前年度(95億9,211 万8千円の赤字)に比べ6億5,870万円(6.9%)赤字が減少している。

第6表 下水道事業の決算状況

項目			23	22		度比較
			23	22		
,			(	(D)	(A)—(B)	(C)/(B)
7	年度 【※ / E * *		(A)	(B)	(C)	(%)
	総収益	(a)	13,270,694	12,620,055	650,639	5.2
	宮第	模収益 (b)	8,100,478	7,693,977	406,501	5.3
		うち料金収入	4,563,623	4,431,509	132,114	3.0
収	l	うち雨水処理負担金	3,491,459	3,222,242	269,217	8.4
益	営第	外収益	5,170,216	4,926,078	244,138	5.0
的	oxdot	うち他会計繰入金	4,987,911	4,720,553	267,358	5.7
収	総費用	(c)	9,626,138	9,315,132	311,006	3.3
支	営業	美費用 一	4,986,542	4,834,252	152,290	3.2
		うち職員給与費	795,340	800,888	▲ 5,548	▲ 0.7
	支払	ム利息	4,160,580	4,055,805	104,775	2.6
	収支差	31	3,644,556	3,304,923	339,633	10.3
	資本的場	又入	15,803,917	17,930,499	<b>2</b> ,126,582	<b>▲</b> 11.9
資	企業	賃	7,986,400	8,920,600	<b>▲</b> 934,200	<b>▲</b> 10.5
本	他会	≩計繰入金	3,365,824	4,034,836	▲ 669,012	<b>▲</b> 16.6
的	資本的	支出	18,654,754	20,236,826	<b>1</b> ,582,072	<b>▲</b> 7.8
収	建設改良費		10,501,644	12,199,443	<b>1</b> ,697,799	<b>▲</b> 13.9
支	企第	美債償還金 (d)	8,110,169	8,004,580	105,589	1.3
	収支差		<b>2</b> ,850,837	<b>2</b> ,306,327	▲ 544,510	23.6
実質	収支		▲ 8,933,418	<b>▲</b> 9,592,118	658,700	<b>▲</b> 6.9
	黒字		135,249	131,538	3,711	2.8
	赤字	( <b>A</b> ) (e)	9,068,667	9,723,656	▲ 654,989	<b>▲</b> 6.7
収益	的収支	比率(a)/[(c)+(d)]	74.8	72.9	1.9	
	比率	(e)/(b)	112.0	126.4	<b>▲</b> 14.4	_
	業数		54	54	0	0.0
	うち建設	(中	0	1	<b>A</b> 1	皆減
収益		で赤字を生じた事業	3	5	<b>A</b> 2	<b>▲</b> 40.0
		京字を生じた事業 ・	4	4	0	0.0

<sup>(</sup>注) 1 本表の数値は、建設中の事業を含むものである。

<sup>2</sup> 営業収益は、受託工事収益を除いたものである。

キ 団体別下水道事業決算状況については、(10)団体別事業別決算状況を参照。

# (3)港湾整備事業

### ア 事業数及び経営規模(第1表)

事業数は1事業で、前年度と同じである。

決算規模は1,682万3千円(対前年度3.4%減)で、建設投資については今年度 も行っていない。

第1表 港湾整備事業の状況

(単位:千円、%)

<u> </u>								
年度	23	22	対前年	度比較				
			(A)-(B)	(C)/(B)				
項目	(A)	(B)	(C)	(%)				
事 業 数	1	1	0	0.0				
決 算 規 模	16,823	17,417	▲ 594	▲ 3.4				
建設投資額	0	0	0	0.0				

#### イ 経営状況 (第2表)

収益的収支については、総収益が1,680万5千円(対前年度0.6%増)、総費用が1,682万3千円(同3.4%減)で、差引1万8千円の赤字(前年度71万円の赤字)となっている。収益的収支比率は99.9%で、前年度(95.9%)より4.0ポイント増加した。

資本的収支については、資本的収入、資本的支出ともに0である。

実質収支については44万6千円の黒字で、前年度に比べ黒字額が1万8千円(3.9%)減少している。

第2表 港湾整備事業の決算状況

		年 度	23	22	対前年	度比較
					(A)-(B)	(C)/(B)
項			(A)	(B)	(C)	(%)
	総 収 益 (a)		16,805	16,707	98	0.6
	営業収益(b)		14,760	14,723	37	0.3
収	うち料金収入		14,241	14,233	8	0.1
益	他会計繰入金		0	0	0	0.0
的	総 費 用 (c)		16,823	17,417	▲ 594	▲ 3.4
収支	営 業 費 用		16,823	17,417	▲ 594	▲ 3.4
文	う ち 職員給与費		4,222	4,199	23	0.5
	支 払 利 息		0	0	0	0.0
	収 支 差 引		<b>▲</b> 18	<b>▲</b> 710	692	<b>▲</b> 97.5
	資本的収入		0	0	0	0.0
資	企 業 債		0	0	0	0.0
資本	他会計繰入金		0	0	0	0.0
的	資 本 的 支 出		0	0	0	0.0
収支	建設改良費		0	0	0	0.0
文	企業債償還金(d)		0	0	0	0.0
	収支差引		0	0	0	0.0
実 質			446	464	<b>▲</b> 18	▲ 3.9
	黒 字		446	464	<b>▲</b> 18	▲ 3.9
	赤 字(▲) (e)		0	0	0	0.0
収益的	的収支比率(a)/{(c)+(d)}		99.9	95.9	4.0	_
赤字			0.0	0.0	0.0	
総事	業 数		1	1	0	0.0
う	ち 建 設 中		0	0	0	0.0
収益	的収支で赤字を生じた事業数		1	1	0	0.0
実質	収支で赤字を生じた事業数		0	0	0	0.0

<sup>(</sup>注) 営業収益は、受託工事収益を除いたものである。

ウ 団体別港湾整備事業決算状況については、(10)団体別事業別決算状況を参照。

### (4)市場事業

### ア 事業数及び業務概況 (第1表)

市場事業は2事業で、中央卸売市場が1事業(市営)、地方卸売市場が1事業(一部事務組合営)となっている。

年間取扱高は100, 755tで、前年度(100, 870t)に比べ115t(0.1%)減少しており、このうち、野菜が60, 769t(全体の60.3%)、果物が18, 814t(同18.7%)、水産物21, 036t(同20.9%)となっている。

年間売上高は325億7,200万円で、前年度(338億3,900万円)に比べ12億6,700万円(3.7%)減少し、このうち野菜が121億2,800万円(全体の37.2%)、果物が49億9,400万円(同15.3%)、水産物が134億7,00万円(同41.4%)となっている。

第1表 市場事業の施設及び業務概況

年 度	23	22	対前年度	<b>E比較</b>
			(A)-(B)	(C)/(B)
項目	(A)	(B)	(C)	(%)
中央卸売市場	1	1	0	0.0
地 方 卸 売 市 場	1	1	0	0.0
合 計	2	2	0	0.0
敷地面積(m³)	148,522	148,522	0	0.0
延施設面積(㎡)	88,022	88,022	0	0.0
うち 卸 売 場	11,748	11,748	0	0.0
仲 卸 売 場	8,845	8,845	0	0.0
駐 車 場	43,965	43,965	0	0.0
年間取扱高(t)	100,755	100,870	<b>▲</b> 115	▲ 0.1
うち野菜	60,769	59,403	1,366	2.3
果物	18,814	18,506	308	1.7
水 産 物	21,036	22,754	<b>▲</b> 1,718	<b>▲</b> 7.6
年間売上高(百万円)	32,572	33,839	<b>▲</b> 1,267	▲ 3.7
うち 野 菜	12,128	12,740	<b>▲</b> 612	<b>4.8</b>
果物	4,994	5,115	<b>▲</b> 121	<b>▲</b> 2.4
水産物	13,470	14,347	<b>▲</b> 877	<b>▲</b> 6.1

### イ 経営状況 (第2表)

収益的収支については、総収益が4億9,658万円で、前年度(5億3,402万2千円)に比べ3,744万2千円(7.0%)減少し、総費用が4億9,552万円で、前年度(4億8,414万5千円)に比べ1,137万5千円(2.3%)増加した。この結果、差引106万円の黒字となったが、前年度(4,987万7千円の黒字)に比べ、黒字は4,881万7千円(97.9%)減少している。収益的収支比率は92.2%で、前年度(101.5%)に比べ9.3ポイント減少している。

資本的収支については、資本的収入が2,161万2千円(対前年度2.6%増)で、 資本的支出が4,859万円(同15.4%増)となっている。

実質収支については、前年度は87万7千円の赤字であったが、今年度は108万6千円の黒字となっている。実質収支で赤字を生じた事業は無い(前年度は2事業のうち1事業が赤字)。

第2表 市場事業の決算状況

(単位:千円、%)

				<u> </u>
年 度	23	22	対前年	度比較
			(A)-(B)	(C)/(B)
項目	(A)	(B)	(C)	(%)
総 収 益 (a)	496,580	534,022	<b>▲</b> 37,442	<b>▲</b> 7.0
営業収益 (b)	385,666	388,714	▲ 3,048	▲ 0.8
収うち料金収入	258,245	267,066	▲ 8,821	▲ 3.3
益 他 会 計 繰 入 金	100,065	142,557	<b>4</b> 2,492	▲ 29.8
的 総 費 用 (c)	495,520	484,145	11,375	2.3
以 営業費用	484,080	471,579	12,501	2.7
支 うち 職員給与費	143,521	137,265	6,256	4.6
支 払 利 息	11,440	12,566	<b>▲</b> 1,126	<b>▲</b> 9.0
収 支 差 引	1,060	49,877	<b>4</b> 8,817	<b>▲</b> 97.9
資本的収入	21,612	21,057	555	2.6
資 企業債	0	0	0	0.0
本 他 会 計 繰 入 金	21,612	21,057	555	2.6
的 資 本 的 支 出	48,590	42,114	6,476	15.4
理 設 改 良 費	5,366	0	5,366	皆増
支 企 業 債 償 還 金(d)	43,224	42,114	1,110	2.6
収 支 差 引	<b>▲</b> 26,978	<b>1</b> 21,057	▲ 5,921	28.1
実 質 収 支	1,086	▲ 877	1,963	▲ 223.8
黒字	1,086	0	1,086	皆増
赤 字(▲) (e)	0	877	<b>▲</b> 877	皆減
収益的収支比率(a)/ {(c)+(d)}	92.2	101.5	<b>▲</b> 9.3	
赤字比率 (e)/(b)	0.0	0.2	▲ 0.2	
総事業数	2	2	0	0.0
うち 建 設 中	0	0	0	0.0
収益的収支で赤字を生じた事業数	1	0	1	皆増
実質収支で赤字を生じた事業数	0	1	<b>▲</b> 1	皆減

<sup>(</sup>注) 営業収益は、受託工事収益を除いたものである。

ウ 団体別市場事業決算状況については、(10)団体別事業別決算状況を参照。

# (5)と畜場事業

### ア 事業数及び経営規模(第1表)

事業数は1事業で、前年度と同じである。

決算規模は758万6千円(対前年度16.5%減)で、建設投資は今年度も行っていない。

第1表 と畜場事業の状況

(単位:千円、%)

年度	年度 23		対前年度比較			
			(A)-(B)	(C)/(B)		
項目	(A)	(B)	(C)	(%)		
事 業 数	1	1	0	0.0		
決 算 規 模	7,586	9,085	<b>▲</b> 1,499	<b>▲</b> 16.5		
建設投資額	0	0	0	0.0		

### イ 経営状況 (第2表)

収益的収支については、総収益が758万6千円(対前年度16.5%減)、総費用が758万6千円(同16.5%減)で、差引0(前年度に同じ)となっている。収益的収支比率は、前年度に引き続き100.0%となっている。

資本的収支については、資本的収入が0(前年度に同じ)であり、これに対する資本的支出も0(前年度に同じ)となっている。実質収支についても、前年度に引き続き0となっている。

第2表 と畜場事業の決算状況

	<u>▼                                    </u>	23	22		度比較
				(A)-(B)	(C)/(B)
項		(A)	(B)	(C)	(%)
	総 収 益 (a)	7,586	9,085	<b>1</b> ,499	<b>▲</b> 16.5
	営業収益 (b)	3,499	2,915	584	20.0
収	うち料金収入	3,499	2,915	584	20.0
益	他 会 計 繰 入 金	3,864	5,955	<b>2</b> ,091	▲ 35.1
的	総 費 用 (c)	7,586	9,085	<b>1,499</b>	<b>▲</b> 16.5
収	営業費用	7,586	9,085	<b>▲</b> 1,499	<b>▲</b> 16.5
支	う ち 職員給与費	0	0	0	0.0
	支 払 利 息	0	0	0	0.0
	収 支 差 引	0	0	0	0.0
	資本的収入	0	0	0	0.0
資	企 業 債	0	0	0	0.0
資本的	他会計繰入金	0	0	0	0.0
的	資本的支出	0	0	0	0.0
収	建 設 改 良 費	0	0	0	0.0
支	企 業 債 償 還 金(d)	0	0	0	0.0
	収 支 差 引	0	0	0	0.0
実質		0	0	0	0.0
	黒字	0	0	0	0.0
	赤 字(▲) (e)	0	0	0	0.0
	的収支比率(a)/{(c)+(d)}	100.0	100.0	0.0	_
赤字比率 (e)/(b)		0.0	0.0	0.0	
総事		1	1	0	0.0
	ち 建 設 中	0	0	0	0.0
	的収支で赤字を生じた事業数	0	0	0	0.0
実質」	収支で赤字を生じた事業数	0	0	0	0.0

<sup>(</sup>注) 営業収益は、受託工事収益を除いたものである。

ウ 団体別と畜場事業決算状況については、(10)団体別事業別決算状況を参照。

# (6) 観光施設事業【法非適用】

# ア 事業数及び利用状況 (第1表・第2表)

法非適用の観光施設事業は、休養宿泊施設が3事業、その他観光施設が4事業である(事業数はいずれも前年度に同じ)。

平成23年度の休養宿泊施設の年間延利用者数は5万9,363人で、前年度7万4,652人に比べ1万5,289人(20.5%)の減少となっている。

平成23年度のその他観光施設の年間延利用者数は21万6,664人で、前年度(25万2,866人)に比べ3万6,202人(14.3%)の減少となっている。

第1表 休養宿泊施設の利用状況

(単位:人、%)

<u> </u>	13 17 1770				( <del></del>
施設名	年 間	23	22	対 前 年	度比較
旭 故 石	利 用 状 況	(A)	(B)	(A)-(B) (C)	(C)/(B)
国民宿舎紀伊見荘	延宿泊者数	0	8,797	▲ 8,797	皆減
国民相告礼伊先社	延休憩利用者数	0	8,609	▲ 8,609	皆減
(橋本市)	合 計	0	17,406	<b>1</b> 7,406	皆減
花園ふるさとセンター	延宿泊者数	5,615	5,992	<b>▲</b> 377	<b>▲</b> 6.3
花園守口ふるさと村	延休憩利用者数	1,658	2,158	▲ 500	▲ 23.2
(かつらぎ町)	合 計	7,273	8,150	<b>▲</b> 877	▲ 10.8
湯浅城国民宿舎	延宿泊者数	11,164	11,708	<b>▲</b> 544	<b>▲</b> 4.6
汤及纵国氏钼合	延休憩利用者数	40,926	37,388	3,538	9.5
(湯 浅 町)	合 計	52,090	49,096	2,994	6.1
	延宿泊者数	16,779	26,497	<b>▲</b> 9,718	▲ 36.7
合 計	延休憩利用者数	42,584	48,155	<b>▲</b> 5,571	<b>▲</b> 11.6
	合 計	59,363	74,652	<b>▲</b> 15,289	▲ 20.5

第2表 その他観光施設の利用状況

(単位:人,%)

カムな てい 心転 心心 成 の 不可	用がル			(平位:八、70)
施設名	23	22	対 前 年	度 比 較
旭 改 石	(A)	(B)	(A)-(B) (C)	(C)/(B)
花 園 恐 竜 館 花園グリーンパーク (かつらぎ町)	3,789	5,804	▲ 2,015	▲ 34.7
かなや明恵峡温泉 (有田川町)	111,194	115,357	<b>4</b> ,163	▲ 3.6
くじらの博物館 (太地町)	94,015	120,392	▲ 26,377	▲ 21.9
北山川観光筏下り おくとろ公園キャンプ場 (北山村)	7,666	11,313	▲ 3,647	▲ 32.2
合 計	216,664	252,866	▲ 36,202	▲ 14.3

### イ 経営状況 (第3表)

収益的収支については、総収益が 6 億 2 , 6 1 2 万 7 千円 (対前年度 4 2 . 8 %減)、総費用が 6 億 6 , 4 1 5 万 1 千円 (同 4 . 9 %減)で、差引 3 , 8 0 2 万 4 千円の赤字 (前年度は 3 億 9 , 6 5 8 万 6 千円の黒字)となっている。収益的収支比率は 8 2 . 1 %で、前年度 (151.5%)に比べ 6 9 . 4 ポイント減少している。

資本的収支については、資本的収入が1億3,765万8千円(対前年度380.4%増)となっている。これに対する資本的支出は2億271万5千円(対前年度57.1%増)で、このうち、建設改良費が1億431万2千円(全体の51.5%)、企業債償還金が9,840万3千円(同48.5%)である。

実質収支については、9,370万3千円の黒字で、前年度に比べ黒字が6,677万6千円(41.6%)減少している。

第3表 観光施設事業(法非適用)の決算状況

(単位:千円,%)

A10.	衣 宽兀旭战争未(太非週用)切决异认				单位: 十门、%)
	———— 年 度	23	22		度比較
				(A)-(B)	(C)/(B)
項		(A)	(B)	(C)	(%)
	総 収 益 (a)	626,127	1,095,321	<b>4</b> 469,194	<b>▲</b> 42.8
	営業収益 (b)	499,004	1,022,434	<b>▲</b> 523,430	▲ 51.2
収	うち料金収入	212,429	250,481	▲ 38,052	<b>▲</b> 15.2
益	他 会 計 繰 入 金	36,175	41,583	<b>▲</b> 5,408	<b>▲</b> 13.0
的	総 費 用 (c)	664,151	698,735	<b>▲</b> 34,584	<b>4</b> .9
収	営業費用	634,449	681,732	<b>4</b> 7,283	<b>▲</b> 6.9
支	う ち 職員給与費	69,870	82,157	<b>1</b> 2,287	<b>▲</b> 15.0
	支払利息	3,060	4,119	<b>1</b> ,059	▲ 25.7
	収 支 差 引	▲ 38,024	396,586	<b>434,610</b>	▲ 109.6
	資本的収入	137,658	28,656	109,002	380.4
資	企業債	6,000	5,000	1,000	20.0
本	他 会 計 繰 入 金	99,281	16,923	82,358	486.7
的	資本的支出	202,715	128,995	73,720	57.1
収	建設改良費	104,312	24,614	79,698	323.8
支	企 業 債 償 還 金(d)	98,403	24,381	74,022	303.6
	収 支 差 引	▲ 65,057	▲ 100,339	35,282	▲ 35.2
実	質 収 支	93,703	160,479	▲ 66,776	<b>▲</b> 41.6
	黒 字	93,703	160,479	<b>▲</b> 66,776	<b>▲</b> 41.6
	赤 字(▲) (e)	0	0	0	0.0
収益	的収支比率(a)/{(c)+(d)}	82.1	151.5	▲ 69.4	_
赤与		0.0	0.0	0.0	_
総事	事業数	7	7	0	0.0
う	ち 建 設 中	0	0	0	0.0
	的収支で赤字を生じた事業数	4	2	2	100.0
実質	収支で赤字を生じた事業数	0	0	0	0.0
44.5	**************************************	ヘートフ			

<sup>(</sup>注) 営業収益は、受託工事収益を除いたものである。

ウ 団体別観光施設事業(法非適用)決算状況は、(10)団体別事業別決算状況を参照。

### (7) 宅地造成事業

#### ア 事業数及び造成状況

宅地造成事業は4事業で、前年度と比べ1事業(臨海土地造成事業)の減となっている。 現存の4事業については、全てがその他造成事業であり、その土地造成計画総面積1, 082,334㎡のうち完成分は1,074,997㎡、総事業費は375億2,629 万7千円となっている。

### イ 経営状況 (第1表)

収益的収支については、総収益が16億5, 798万7千円(対前年度68.3%減)、総費用が2億5, 180万6千円(同15.7%減)で、差引14億618万1千円の黒字(前年度は49億2, 845万7千円の黒字)となった。収益的収支比率は76.8%で、前年度(204.9%)に比べ128.1ポイント減少した。

資本的収支については、資本的収入が 1 億 6 , 0 0 0 万円 (対前年度 3 0 . 9 %減) で、このうち他会計繰入金が 1 億 6 , 0 0 0 万円 (全体の 1 0 0 . 0 %) となっている。これに対する資本的支出は 2 0 億 8 , 4 5 1 万 7 千円 (対前年度 1 5 . 5 %減) で、このうち建設改良費が 1 億 5 , 1 8 1 万 7 千円 (全体の 7 . 3 %)、企業債償還金が 1 9 億 7 7 0 万円 (同 9 1 . 5 %) となっている。

実質収支については、31億2,066万3千円の赤字で、前年度に比べ赤字額が5億1,903万6千円(20.0%)増加している。また、実質収支で赤字を生じた事業は、4事業のうち2事業(前年度は5事業のうち2事業)である。

第1表 宅地造成事業の決算状況

٠١٠ داد	衣 七地垣队争業の次昇仏派						
	年 [	度 23	22	対前年	度比較		
				(A)-(B)	(C)/(B)		
項		(A)	(B)	(C)	(%)		
	総 収 益 (a)	1,657,987	5,227,179	<b>▲</b> 3,569,192	▲ 68.3		
	営業収益 (b)	233,731	3,842,903	<b>▲</b> 3,609,172	▲ 93.9		
収	うち料金収入	232,529	3,840,170	<b>3</b> ,607,641	▲ 93.9		
益	他会計繰入金	1,300,000	1,300,000	0	0.0		
的	総 費 用 (c)	251,806	298,722	<b>4</b> 6,916	<b>▲</b> 15.7		
収	営業費用	31,442	34,431	<b>2</b> ,989	▲ 8.7		
支	う ち 職員給与費	0	0	0	0.0		
	支払利息	220,364	264,291	<b>▲</b> 43,927	<b>▲</b> 16.6		
	収 支 差 引	1,406,181	4,928,457	<b>▲</b> 3,522,276	<b>▲</b> 71.5		
	資本的収入	160,000	231,411	<b>▲</b> 71,411	▲ 30.9		
資	企業債	0	0	0	0.0		
本的	他 会 計 繰 入 金	160,000	231,411	<b>▲</b> 71,411	▲ 30.9		
収	資本的支出	2,084,517	2,466,338	▲ 381,821	<b>▲</b> 15.5		
支	建設改良費	151,817	214,166	<b>▲</b> 62,349	▲ 29.1		
	企 業 債 償 還 金(d)	1,907,700	2,252,172	<b>▲</b> 344,472	<b>▲</b> 15.3		
	収 支 差 引	▲ 1,924,517	<b>2</b> ,234,927	310,410	<b>▲</b> 13.9		
実 質	饭 攻 支	▲ 3,120,663	<b>2</b> ,601,627	▲ 519,036	20.0		
	黒 字	55,307	69,082	<b>▲</b> 13,775	<b>1</b> 9.9		
	赤 字(▲) (e)	3,175,970	2,670,709	505,261	18.9		
収益	的収支比率(a)/{(c)+(d)}	76.8	204.9	▲ 128.1	_		
赤与	学 比 率 (e)/(b)	1,358.8	69.5	1,289.3			
総引	軍業数	4	5	<b>▲</b> 1.0	▲ 20.0		
う	ち 建 設 中	0	0	0.0	0.0		
収益	的収支で赤字を生じた事業数	1	0	1.0	皆増		
実質	収支で赤字を生じた事業数	2	2	0.0	0.0		

<sup>(</sup>注) 営業収益は、受託工事収益を除いたものである。

ウ 団体別宅地造成事業については、(10)団体別事業別決算状況を参照。

### (8) 駐車場整備事業

#### ア 事業数等

駐車場整備事業は5事業で、前年度と同様である。

#### イ 経営状況 (第1表)

収益的収支については、総収益が3億4,845万1千円(対前年度6.5%減)、総費用が2億3,456万2千円(同8.1%減)で、収支差引は1億1,388万9千円の黒字(前年度1億1,737万1千円の黒字)となっている。収益的収支比率は56.8%で、前年度(60.3%)に比べ3.5ポイント減少している。

資本的収支については、資本的収入が1,658万9千円(対前年度12.9%増)となっている。これに対する資本的支出は3億8,149万6千円(同4.6%増)で、このうち、建設改良費が0、企業債償還金が3億7,890万9千円(全体の99.3%)となっている。

実質収支については、22億3,115万5千円の赤字で、前年度に比べ赤字が2億5,101万8千円(12.7%)増加している。また、実質収支で赤字を生じた事業数は、5事業のうち3事業(前年度に同じ)となっている。

第1表 駐車場整備事業の決算状況

(単位:千円、%)

第1表 駐車場整備事業の決算状況			甲	位:千円、%)
年 度	23	22	対前年	度比較
			(A)-(B)	(C)/(B)
項目	(A)	(B)	(C)	(%)
総 収 益 (a)	348,451	372,742	<b>4</b> 24,291	<b>▲</b> 6.5
営業収益 (b)	342,340	368,620	<b>1</b> 26,280	<b>▲</b> 7.1
収 うち料金収入	342,339	368,619	<b>1</b> 26,280	<b>▲</b> 7.1
│ 益 │ 他 会 計 繰 入 金	3,753	3,774	<b>▲</b> 21	▲ 0.6
的   総 費 用 (c)	234,562	255,371	▲ 20,809	▲ 8.1
収 営業費用	147,960	139,717	8,243	5.9
支 うち 職員給与費	0	0	0	0.0
支 払 利 息	49,765	61,374	<b>1</b> 1,609	<b>▲</b> 18.9
収 支 差 引	113,889	117,371	▲ 3,482	▲ 3.0
資 本 的 収 入	16,589	14,698	1,891	12.9
企業債	0	0	0	0.0
資   <u>企 莱 債</u>   本 他 会 計 繰 入 金	16,589	14,698	1,891	12.9
的 資 本 的 支 出	381,496	364,809	16,687	4.6
型 建設改良費	0	0	0	0.0
支 企 業 債 償 還 金(d)	378,909	362,643	16,266	4.5
収 支 差 引	▲ 364,907	▲ 350,111	<b>1</b> 4,796	4.2
実 質 収 支	<b>2</b> ,231,155	<b>1</b> ,980,137	<b>251,018</b>	12.7
黒字	383	835	<b>▲</b> 452	▲ 54.1
赤 字(▲) (e)	2,231,538	1,980,972	250,566	12.6
収益的収支比率(a)/ {(c)+(d)}	56.8	60.3	<b>▲</b> 3.5	_
赤字比率 (e)/(b)	651.8	537.4	114.4	
総事業数	5	5	0	0.0
うち建設中	0	0	0	0.0
収益的収支で赤字を生じた事業数	0	0	0	0.0
実質収支で赤字を生じた事業数	3	3	0	0.0

<sup>(</sup>注) 営業収益は、受託工事収益を除いたものである。

ウ 団体別駐車場整備事業決算状況については、(10)団体別事業別決算状況を参照。

### (9)介護サービス事業

### ア 事業の概況及び状況 (第1表)

調査対象は、市町村又は一部事務組合が介護サービスを提供し、その対価として介護報酬を得て行う事業で、「指定介護老人福祉施設」、「介護老人保健施設」、「老人短期入所施設」、「老人デイサービスセンター」及び「訪問看護ステーション」の5つの施設を対象としている。

平成23年度の事業実施団体数は12団体(前年度に同じ)である。

また、事業数にあっては13事業(前年度14事業)である。

#### 第1表 事業の状況

カー衣 争未の仏が						
団 体 名	サービス種別施設名	指定介護 老人福祉 施 設	介護老人保健施設	老人短期入所施設	老人デイ サービス センター	訪問看護 ステー ション
海南市	海南市立南風園	0		0	0	
橋 本 市	橋本市訪問看護ステーション					0
有 田 川 町	特別養護老人ホームしみず園	0		0		
那智勝浦町	那智勝浦町デイサービスセンターゆうゆう				0	
串 本 町	古座福祉センター				0	
海南海草老人福祉施設 事務組合	介護老人福祉施設やすらぎ園	0		0		
那賀老人福祉施設組合	特別養護老人ホーム白水園	0		0		
伊都郡町村及び橋本市 老人福祉施設事務組合	特別養護老人ホーム国城寮	0		0		
有田周辺広域圏事務組合	特別養護老人ホーム潮光園	0		0		
御坊日高老人福祉施設 事 務 組 合	特別養護老人ホームときわ寮 特別養護老人ホームときわ寮梅の里 特別養護老人ホームときわ寮川辺園	0		0	0	
紀南地方老人福祉施設組合	特別養護老人ホーム百々千園	0		0		
東牟婁郡町村新宮市老人福祉施設事務組合	特別養護老人ホーム南紀園	0		0		

#### イ 経営状況(第2表)

収益的収支については、総収益が33億7,972万円(対前年度0.5%増)、総費用が30億8,464万3千円(同1.9%減)で、差引2億9,507万7千円の黒字(前年度2億1,872万2千円の黒字)となっている。収益的収支比率は102.6%で、前年度(99.3%)に比べ3.3ポイント増加している。

資本的収支については、資本的収入が 2 億 1 , 8 8 3 万 4 千円 (対前年度 2 7 . 0 %減) で、このうち他会計繰入金が 1 億 4 , 7 8 1 万 9 千円 (全体の 6 7 . 5 %) となっている。これに対する資本的支出は 5 億 2 , 4 9 8 万 1 千円 (対前年度 1 9 . 6 %増) で、このうち建設改良費が 6 , 0 6 0 万 8 千円 (全体の 1 1 . 5 %)、企業債償還金が 2 億 1 , 0 5 8 万 7 千円 (同 4 0 . 1 %) となっている。

実質収支については1億2,484万7千円の黒字で、前年度に比べ黒字が3,841万2千円(対前年度23.5%)減少している。実質収支で赤字を生じた事業は無い。

第2表 介護サービス事業の決算状況

(単位:千円、%)

項目 (A) (B) (C) (クリング (A) (B) (C) (クリング (A) (B) (C) (クリング (A) (B) (C) (クリング (A) (B) (C) (A) (B) (C) (A) (A) (B) (C) (A) (A) (A) (B) (A) (A) (A) (A) (A) (A) (A) (A) (A) (A	校 /(B) /(B) 0.5 0.4 0.5 33.5 ▲ 1.9 ▲ 2.3 ▲ 0.4
項目 (A) (B) (C) ( 総収益 (a) 3,379,720 3,361,913 17,807 介護サービス収益 (b) 3,275,285 3,262,602 12,683 うち料金収入 3,271,875 3,255,528 16,347 他会計繰入金 78,875 59,088 19,787 総費用 (c) 3,084,643 3,143,191 ▲ 58,548 介護サービス費用 3,010,797 3,080,522 ▲ 69,725 うち職員給与費 2,067,478 2,076,130 ▲ 8,652 支払利息 35,870 41,028 ▲ 5,158 収支差引 295,077 218,722 76,355 資本的収入 218,834 299,602 ▲ 80,768 企業債 0 0 0	0.5 0.4 0.5 33.5 \$\textstyle{1.9}\$ \$\textstyle{2.3}\$
総収益 (a) 3,379,720 3,361,913 17,807  介護サービス収益 (b) 3,275,285 3,262,602 12,683  うち料金収入 3,271,875 3,255,528 16,347  他会計繰入金 78,875 59,088 19,787  総費用 (c) 3,084,643 3,143,191 ▲ 58,548  介護サービス費用 3,010,797 3,080,522 ▲ 69,725  うち職員給与費 2,067,478 2,076,130 ▲ 8,652  支払利息 35,870 41,028 ▲ 5,158  収支差引 295,077 218,722 76,355  資本的収入 218,834 299,602 ▲ 80,768  企業債 0 0 0  0 0	0.5 0.4 0.5 33.5 • 1.9 • 2.3
↑護サービス収益(b) 3,275,285 3,262,602 12,683 うち料金収入 3,271,875 3,255,528 16,347 他会計繰入金 78,875 59,088 19,787 総費用 (c) 3,084,643 3,143,191 ▲ 58,548 介護サービス費用 3,010,797 3,080,522 ▲ 69,725 うち職員給与費 2,067,478 2,076,130 ▲ 8,652 支払利息 35,870 41,028 ▲ 5,158 収支差引 295,077 218,722 76,355 資本的収入 218,834 299,602 ▲ 80,768 企業債 0 0 0 0 位会計繰入金 147,819 184,256 ▲ 36,437	0.4 0.5 33.5 • 1.9 • 2.3
収益 他会計繰入金 78,875 3,255,528 16,347 他会計繰入金 78,875 59,088 19,787 約 後費用 (c) 3,084,643 3,143,191 ▲ 58,548 介護サービス費用 3,010,797 3,080,522 ▲ 69,725 5 5 職員給与費 2,067,478 2,076,130 ▲ 8,652 支払利息 35,870 41,028 ▲ 5,158 収支差引 295,077 218,722 76,355 資本的収入 218,834 299,602 ▲ 80,768 企業債 0 0 0 0 0 0 0 0 0 0 0 0 0 0 0 0 0 0 0	0.5 33.5 ▲ 1.9 ▲ 2.3
<ul> <li>他会計繰入金</li> <li>78,875</li> <li>59,088</li> <li>19,787</li> <li>総費用 (c)</li> <li>3,084,643</li> <li>3,143,191</li> <li>58,548</li> <li>介護サービス費用</li> <li>3,010,797</li> <li>3,080,522</li> <li>69,725</li> <li>5 ち職員給与費</li> <li>2,067,478</li> <li>2,076,130</li> <li>8,652</li> <li>支払利息</li> <li>35,870</li> <li>41,028</li> <li>5,158</li> <li>収支差引</li> <li>295,077</li> <li>218,722</li> <li>76,355</li> <li>資本的収入</li> <li>218,834</li> <li>299,602</li> <li>80,768</li> <li>企業債</li> <li>0</li> <li>0</li> <li>0</li> <li>0</li> <li>0</li> <li>0</li> <li>147,819</li> <li>184,256</li> <li>36,437</li> </ul>	33.5 ▲ 1.9 ▲ 2.3
<ul> <li>他会計繰入金</li> <li>78,875</li> <li>59,088</li> <li>19,787</li> <li>総費用 (c)</li> <li>3,084,643</li> <li>3,143,191</li> <li>58,548</li> <li>介護サービス費用</li> <li>3,010,797</li> <li>3,080,522</li> <li>69,725</li> <li>5 ち職員給与費</li> <li>2,067,478</li> <li>2,076,130</li> <li>41,028</li> <li>5,158</li> <li>収支差引</li> <li>295,077</li> <li>218,722</li> <li>76,355</li> <li>資本的収入</li> <li>218,834</li> <li>299,602</li> <li>80,768</li> <li>企業債</li> <li>0</li> <li>0</li> <li>0</li> <li>0</li> <li>436,437</li> </ul>	▲ 1.9 ▲ 2.3
収支	▲ 2.3
支払利息     2,067,478     2,076,130     ▲ 8,652       支払利息     35,870     41,028     ▲ 5,158       収支差引     295,077     218,722     76,355       資本的収入     218,834     299,602     ▲ 80,768       企業債     0     0       他会計繰入金     147,819     184,256     ▲ 36,437	
支払利息     35,870     41,028     ▲ 5,158       収支差引     295,077     218,722     76,355       資本的収入     218,834     299,602     ▲ 80,768       企業債     0     0       他会計繰入金     147,819     184,256     ▲ 36,437	<b>▲</b> 0.4
収支差引     295,077     218,722     76,355       資本的収入     218,834     299,602     ▲ 80,768       資本費     0     0       他会計繰入金     147,819     184,256     ▲ 36,437	U.1
資本的収入     218,834     299,602     ▲ 80,768       企業債     0     0       他会計繰入金     147,819     184,256     ▲ 36,437	<b>1</b> 2.6
資     企業債     0     0       本     他会計繰入金     147,819     184,256     ▲ 36,437	34.9
本 他 会 計 繰 入 金 147,819 184,256 ▲ 36,437	<b>2</b> 7.0
本 他 会 計 繰 入 金 147,819 184,256 ▲ 36,437	0.0
的 次 十 的 十 川	<b>1</b> 9.8
的 資 本 的 支 出 524,981 438,823 86,158	19.6
収 建設改良費 60,608 34,530 26,078	75.5
支 企業債償還金(d) 210,587 243,234 ▲ 32,647	<b>▲</b> 13.4
収支差引 ▲ 306,147 ▲ 139,221 ▲ 166,926	119.9
実 質 収 支 124,847 163,259 ▲ 38,412	<b>▲</b> 23.5
黒字 124,847 173,913 ▲ 49,066	▲ 28.2
赤字(▲) (e) 0 10,654 ▲ 10,654	皆減
収益的収支比率(a)/ {(c)+(d)} 102.6 99.3 3.3	_
赤字比率 (e)/(b) 0.0 0.3 ▲ 0.3	
総事業数 13 14 ▲ 1	<b>▲</b> 7.1
うち建設中 0 0 0	0.0
収益的収支で赤字を生じた事業数 1 2 ▲ 1	
実質収支で赤字を生じた事業数 0 0 0	▲ 50.0

ウ 団体別介護サービス事業決算状況については(10)団体別事業別決算状況を参照。

# (10)団体別事業別決算状況

平成23年度 簡易水道事業決算状況

(単位:千円)

団 体 名	Ţ	仅 益 的			資本 的	]	再差引	実質収支	他会計繰入金
	収 入	支 出	差 引(A)	収 入	支 出	差 引(B)	(A)+(B)	天貝状义	他去山林八亚
海南市	62,062	46,141	15,921	7,867	18,185	▲ 10,318	5,603	36,742	9,357
橋 本 市	15,528	15,469	59	625	625	0	59	64	14,400
田辺市	327,116	262,381	64,735	437,712	475,155	▲ 37,443	27,292	1,005	478,070
新 宮 市	48,907	48,757	150	102,830	102,830	0	150	0	115,225
紀の川市	77,264	46,907	30,357	240,970	271,981	▲ 31,011	<b>▲</b> 654	5,178	28,201
紀 美 野 町	158,409	141,696	16,713	40,691	67,299	▲ 26,608	<b>▲</b> 9,895	28,125	77,821
かつらぎ町	4,871	3,929	942	408	1,387	<b>▲</b> 979	<b>▲</b> 37	533	702
九 度 山 町	83,074	60,171	22,903	160,436	187,220	▲ 26,784	▲ 3,881	0	56,654
高 野 町	20,018	13,934	6,084	8,729	14,099	▲ 5,370	714	1,488	19,300
広川 町	106,444	86,695	19,749	3,019	27,919	<b>1</b> 24,900	<b>▲</b> 5,151	16,968	3,690
有田川町	350,240	211,877	138,363	367,851	499,426	▲ 131,575	6,788	487	253,500
印 南 町	169,762	137,431	32,331	422,204	447,656	▲ 25,452	6,879	13,955	118,379
みなべ町	83,370	64,380	18,990	7,452	24,865	<b>▲</b> 17,413	1,577	10,854	8,518
日高川町	201,664	145,720	55,944	367,352	439,880	<b>▲</b> 72,528	<b>▲</b> 16,584	<b>▲</b> 34,003	175,016
白 浜 町	38,997	30,034	8,963	1,468	10,431	▲ 8,963	0	0	29,111
すさみ町	29,572	36,112	<b>▲</b> 6,540	13,890	7,490	6,400	<b>▲</b> 140	256	16,200
那智勝浦町	133,064	118,115	14,949	81,455	150,744	▲ 69,289	<b>▲</b> 54,340	50,387	7,919
古 座 川 町	24,284	28,321	<b>4</b> ,037	10,626	9,509	1,117	<b>▲</b> 2,920	3,278	15,799
北 山 村	10,084	7,985	2,099	58,312	58,312	0	2,099	518	12,000
串 本 町	24,456	23,417	1,039	8,772	16,703	<b>▲</b> 7,931	<b>▲</b> 6,892	15,838	12,816
合計(20団体)	1,969,186	1,529,472	439,714	2,342,669	2,831,716	▲ 489,047	▲ 49,333	151,673	1,452,678

# 平成23年度 下水道事業(公共下水道)決算状況

(単位:千円)

	団 体 名	Ţ	以 益 的			頁 本 的		再 左 51	実質収支	他会計繰入金
		収 入	支 出	差 引(A)	収 入	支 出	差 引(B)	(A)+(B)	天具状义	他去山林八亚
	和歌山市	8,463,264	5,436,527	3,026,737	7,934,461	10,526,432	<b>2</b> ,591,971	434,766	▲ 8,698,327	6,673,499
*	橋 本 市	831,198	795,247	35,951	1,015,251	1,041,348	▲ 26,097	9,854	15,750	1,014,002
*	紀の川市	311,107	262,748	48,359	1,390,295	1,420,521	▲ 30,226	18,133	14,614	404,539
*	岩 出 市	241,772	241,772	0	867,138	855,072	12,066	12,066	7,901	167,894
*	かつらぎ町	169,353	169,353	0	334,868	336,600	<b>▲</b> 1,732	<b>▲</b> 1,732	544	239,778
*	九 度 山 町	57,627	57,627	0	68,512	68,016	496	496	0	73,204
	高 野 町	106,578	73,182	33,396	16,100	52,084	▲ 35,984	<b>▲</b> 2,588	2,522	13,000
	有田川町	180,008	160,536	19,472	853,316	862,403	<b>▲</b> 9,087	10,385	0	135,157
	美 浜 町	77,700	44,064	33,636	148,310	180,306	▲ 31,996	1,640	0	101,592
	由良町	96,383	83,376	13,007	256,384	245,299	11,085	24,092	17,511	79,608
	みなべ町	127,714	127,714	0	591,563	573,431	18,132	18,132	15,820	193,000
	白 浜 町	331,220	213,221	117,999	374,288	467,610	<b>▲</b> 93,322	24,677	▲ 352,160	345,673
	上富田町	82,613	76,483	6,130	259,542	174,133	85,409	91,539	374	162,325
	太 地 町	46,476	44,154	2,322	17,932	21,932	<b>4</b> ,000	<b>▲</b> 1,678	3,051	34,710
	合 計(14団体)	11,123,013	7,786,004	3,337,009	14,127,960	16,825,187	▲ 2,697,227	639,782	▲ 8,972,400	9,637,981

<sup>(</sup>注)\*のついている団体は、流域下水道に接続するものである。

### 平成23年度 下水道事業(特定環境保全公共下水道)決算状況

(単位:千円)

1 774-1 72 1 1374	3 214 ( 1 33 ( ) 41		1 13170 7 7 7 7 7 7	p 110 -					
団 体 名	1	仅 益 的			資本 的	]	再差引	実質収支	他会計繰入金
四体石	収 入	支 出	差 引(A)	収 入	支出	差 引(B)	(A)+(B)	天貝松又	他去山林八亚
御坊市	28,127	28,127	0	252,333	227,223	25,110	25,110	22,217	58,197
田辺市	49,906	49,215	691	28,468	28,468	0	691	590	56,947
紀の川市	45,998	43,832	2,166	0	2,243	▲ 2,243	<b>▲</b> 77	1,768	1,703
高 野 町	13,874	8,482	5,392	67	6,291	<b>▲</b> 6,224	▲ 832	89	12,000
広川 町	10,969	7,236	3,733	1,286	4,736	▲ 3,450	283	1,103	8,335
由良町	29,200	27,163	2,037	11,108	26,554	▲ 15,446	<b>▲</b> 13,409	<b>▲</b> 16,151	22,992
那智勝浦町	37,691	25,249	12,442	2,491	14,933	<b>▲</b> 12,442	0	0	37,072
串 本 町	28,828	25,218	3,610	2,609	7,462	<b>▲</b> 4,853	<b>▲</b> 1,243	699	11,040
小 計(8団体)	244,593	214,522	30,071	298,362	317,910	<b>1</b> 9,548	10,523	10,315	208,286

## 平成23年度 下水道事業(農業集落排水)決算状況

1/3/20172 17/7/2	- T- NC (MCNC)	170 171 71 17 77 77							(
団 体 名	J	仅 益 的			資本 的		再 差 引	実質収支	他会計繰入金
	収 入	支 出	差 引(A)	収 入	支 出	差 引(B)	(A)+(B)	大兵小人	尼五川林八亚
和 歌 山 市	69,186	65,496	3,690	54,069	57,759	<b>▲</b> 3,690	0	0	87,860
橋 本 市	56,020	57,678	<b>▲</b> 1,658	43,228	43,228	0	<b>▲</b> 1,658	3,705	74,748
御坊市	88,262	88,262	0	63,332	63,332	0	0	0	115,912
田辺市	215,906	214,646	1,260	151,324	151,075	249	1,509	1,004	272,507
紀の川市	57,470	19,691	37,779	555	11,148	▲ 10,593	27,186	950	16,738
紀 美 野 町	24,732	16,955	7,777	645	8,393	<b>▲</b> 7,748	29	337	17,000
九度山町	26,665	26,665	0	14,159	14,159	0	0	0	32,620
高 野 町	13,933	8,861	5,072	0	2,992	▲ 2,992	2,080	3,369	11,300
湯 浅 町	16,401	16,390	11	15,881	15,881	0	11	18	24,964
有田川町	210,141	179,753	30,388	83,228	113,616	▲ 30,388	0	0	242,786
美 浜 町	68,395	48,867	19,528	5,028	24,556	<b>▲</b> 19,528	0	0	26,577
日高町	135,091	108,605	26,486	18,946	50,936	▲ 31,990	▲ 5,504	9,956	86,478
印南町	48,659	36,582	12,077	19,516	33,477	<b>▲</b> 13,961	▲ 1,884	3,284	19,927
みなべ町	160,802	160,924	<b>▲</b> 122	130,758	130,758	0	<b>▲</b> 122	3,204	229,000
日高川町	204,272	141,773	62,499	255,773	231,387	24,386	86,885	<b>2</b> ,029	236,089
白 浜 町	9,339	5,659	3,680	3,065	6,745	▲ 3,680	0	0	9,841
上富田町	86,918	86,918	0	93,251	93,251	0	0	0	134,506
合計(17団体)	1,492,192	1,283,725	208,467	952,758	1,052,693	▲ 99,935	108,532	23,798	1,638,853

平成23年度 下水道事業(漁業集落排水)決算状況

(単位:千円)

団 体 名	I	仅 益 的			資 本 的	]	再 差 引	実質収支	他会計繰入金
	収 入	支 出	差 引(A)	収 入	支 出	差 引(B)	(A)+(B)	天具状义	他去山林八亚
和 歌 山 市	74,088	66,563	7,525	85,762	83,637	2,125	9,650	0	83,209
有 田 市	38,878	28,634	10,244	13,581	23,859	<b>▲</b> 10,278	<b>▲</b> 34	26	49,300
田辺市	34,793	34,793	0	11,312	11,184	128	128	779	33,900
日高町	65,353	49,266	16,087	8,222	24,309	<b>1</b> 6,087	0	0	42,044
由良町	78,973	63,625	15,348	282,666	273,096	9,570	24,918	263	71,000
合計(5団体)	292,085	242,881	49,204	401,543	416,085	<b>▲</b> 14,542	34,662	1,068	279,453

平成23年度 下水道事業(林業集落排水)決算状況

(単位:千円)

団 体 名	1	収 益 的	]		資 本 的	]	再差引	実質収支	他会計繰入金
四体名	収 入	支 出	差 引(A)	収 入	支 出	差 引(B)	(A)+(B)	天貝収又	他云前樣八亚
田辺市	13,363	13,312	51	6,667	6,667	0	51	595	18,441
日高川町	10,376	3,982	6,394	1,997	8,391	<b>▲</b> 6,394	0	2,156	10,531
合計(2団体)	23,739	17,294	6,445	8,664	15,058	▲ 6,394	51	2,751	28,972

平成23年度 下水道事業(簡易排水)決算状況

(単位:千円)

団 体 名			収 🕹	<b></b> 的	1			資 ス	卜的		再 差 引	実質収支	他会計繰入金
団 体 名	収	入	支	出	差 引(A)	収	入	支	出	差 引(B)	(A)+(B)	天貝収义	他云前樣八亚
有田川町		1,316		1,316	0		428		428	0	0	0	464
合計(1団体)		1,316		1,316	0		428		428	0	0	0	464

平成23年度 下水道事業(小規模集合排水処理)決算状況

(単位:千円)

団 体 名		収 益 的	1		資 本 的	]	再 差 引	実質収支	他会計繰入金
	収 入	支 出	差 引(A)	収 入	支出	差 引(B)	(A)+(B)	大貝松文	他去山林八亚
田辺市	5,725	5,725	0	8,015	8,015	0	0	0	12,793
合計(1団体)	5,725	5,725	0	8,015	8,015	0	0	0	12,793

平成23年度 下水道事業(特定地域生活排水処理)決算状況

(単位:千円)

団 体 名	J	仅 益 的			資 本 的	]	再 差 引	実質収支	他会計繰入金
四 体 石	収 入	支 出	差 引(A)	収 入	支 出	差 引(B)	(A)+(B)	天貝収又	他云前樣八亚
田辺市	4,556	4,372	184	0	0	0	184	493	1,200
高 野 町	14,678	7,260	7,418	0	7,462	<b>▲</b> 7,462	<b>▲</b> 44	398	9,600
有田川町	4,406	4,933	▲ 527	3,336	2,809	527	0	0	0
日 高 町	54,390	50,075	4,315	2,851	7,166	<b>▲</b> 4,315	0	0	22,942
合計(4団体)	78,030	66,640	11,390	6,187	17,437	<b>▲</b> 11,250	140	891	33,742

平成23年度 下水道事業(個別排水処理)決算状況

(単位:千円)

十次20千皮 17万坦	. 于未 (	** (個別所外及性/人类外別							(平位:111)
団 体 名		収益 的	]		資 本 的		再差引	実質収支	他会計繰入金
	収 入	支 出	差 引(A)	収 入	支 出	差 引(B)	(A)+(B)	大貝似人	尼云山林八亚
高 野 町	6,940	5,607	1,333	0	1,317	<b>▲</b> 1,317	16	139	3,400
印 南 町	3,061	2,424	637	0	624	▲ 624	13	20	1,250
合計(2団体)	10,001	8,031	1,970	0	1,941	▲ 1,941	29	159	4,650

平成23年度 港湾整備事業決算状況

(単位:千円)

団 体 名		収 益 的	1		資 本 的	l	再 差 引	実質収支	他会計繰入金
凶 体 石	収 入	支 出	差 引(A)	収 入	支 出	差 引(B)	(A) + (B)	天貝収义	他云前様八亚
海南市	16,805	16,823	<b>▲</b> 18	0	0	0	<b>▲</b> 18	446	0
合 計(1団体)	16,805	16,823	<b>▲</b> 18	0	0	0	<b>▲</b> 18	446	0

平成23年度 市場事業決算状況

(単位:千円)

1 111 1 100	-1-10 191 10 110-								
団 体 名		収 益 的	]		資 本 的	9	再差引	実質収支	他会計繰入金
四件石	収 入	支 出	差 引(A)	収 入	支 出	差 引(B)	(A)+(B)	天具松文	他去山林八亚
和 歌 山 市	431,210	432,113	<b>▲</b> 903	21,612	48,590	▲ 26,978	<b>2</b> 7,881	0	74,953
新宮周辺広域市 町村圏事務組合	65,370	63,407	1,963	0	0	0	1,963	1,086	46,724
合 計(2団体)	496,580	495,520	1,060	21,612	48,590	▲ 26,978	▲ 25,918	1,086	121,677

平成23年度 と畜場事業決算状況

1 //C=0 1 // C H // S	J. ンベルイント レベル	, ,							V 1 1 1 1 1 1 1 1 1 1 1 1 1 1 1 1 1 1 1
団 体 名	J	収 益 的			資 本 的	9	再差引	実質収支	他会計繰入金
凶 体 右	収 入	支 出	差 引(A)	収 入	支 出	差 引(B)	(A)+(B)	天貝収义	他去前樣八亚
新 宮 市	7,586	7,586	0	0	0	0	0	0	3,864
合 計(1団体)	7,586	7,586	0	0	0	0	0	0	3,864

平成23年度 観光施設事業決算状況

(単位:千円)

	団 体 名		収 益 的			資 本 的		再 差 引	実質収支	他会計繰入金
		収 入	支 出	差 引(A)	収 入	支 出	差 引(B)	(A)+(B)	大貝松又	他云山林八亚
休	橋 本 市 (国民宿舎紀伊見荘)	14	791	▲ 777	99,281	98,562	719	▲ 58	0	99,281
養宿泊	か つらぎ 町 (花園ふるさとセンター) (花園守口ふるさと村)	81,181	81,197	<b>1</b> 6	0	0	0	<b>▲</b> 16	60	21,812
施設	湯 浅 町 (湯浅城国民宿舎)	13,425	2,211	11,214	0	11,215	▲ 11,215	<b>▲</b> 1	349	0
	小計(3団体)	94,620	84,199	10,421	99,281	109,777	▲ 10,496	<b>▲</b> 75	409	121,093
7	か つらぎ 町 (花園恐竜館) (花園グリーンパーク)	16,557	15,394	1,163	0	0	0	1,163	2,125	11,584
の他	有田川町 (かなや明恵峡温泉)	105,591	106,931	▲ 1,340	0	0	0	<b>▲</b> 1,340	0	2,779
観光	太 地 町 (くじらの博物館)	183,448	239,312	▲ 55,864	32,377	36,278	▲ 3,901	▲ 59,765	62,012	0
施設	北 山 村 (北山川観光筏下り) (おくとろ公園キャンプ場)	225,911	218,315	7,596	6,000	56,660	▲ 50,660	<b>4</b> 3,064	29,157	0
	小 計(4団体)	531,507	579,952	▲ 48,445	38,377	92,938	▲ 54,561	▲ 103,006	93,294	14,363
	合 計(7団体)	626,127	664,151	▲ 38,024	137,658	202,715	▲ 65,057	▲ 103,081	93,703	135,456

平成23年度 宅地造成事業決算状況

(単位:千円)

団 体 名	J	仅 益 的			資 本 的	]	再差引	実質収支	他会計繰入金
凶 体 右	収 入	支 出	差 引(A)	収 入	支 出	差 引(B)	(A) + (B)	天貝収义	他云前樣八亚
和 歌 山 市	1,445,429	245,038	1,200,391	0	1,729,900	<b>1</b> ,729,900	<b>▲</b> 529,509	<b>▲</b> 2,722,632	1,300,000
田辺市	0	51	<b>▲</b> 51	0	0	0	<b>▲</b> 51	47,433	0
印南町	33,611	3,835	29,776	160,000	202,800	<b>4</b> 2,800	▲ 13,024	7,874	160,000
上富田町	178,947	2,882	176,065	0	151,817	<b>▲</b> 151,817	24,248	<b>▲</b> 453,338	0
合 計(4団体)	1,657,987	251,806	1,406,181	160,000	2,084,517	<b>1</b> ,924,517	▲ 518,336	<b>▲</b> 3,120,663	1,460,000

平成23年度 駐車場整備事業決算状況

(単位:千円)

団 体 名	J	仅 益 的			資 本 的	]	再 差 引	実質収支	他会計繰入金
四件石	収 入	支 出	差 引(A)	収 入	支 出	差 引(B)	(A)+(B)	天貝松又	他去山林八亚
和 歌 山 市	279,171	192,204	86,967	0	347,269	<b>▲</b> 347,269	▲ 260,302	<b>1</b> ,675,893	3,753
橋 本 市	2,987	852	2,135	0	2,587	<b>▲</b> 2,587	<b>▲</b> 452	383	0
田辺市	50,402	33,455	16,947	0	13,005	<b>1</b> 3,005	3,942	<b>▲</b> 377,748	0
新 宮 市	6,920	4,874	2,046	16,589	18,635	<b>▲</b> 2,046	0	0	16,589
湯 浅 町	8,971	3,177	5,794	0	0	0	5,794	<b>▲</b> 177,897	0
合 計(5団体)	348,451	234,562	113,889	16,589	381,496	▲ 364,907	▲ 251,018	<b>▲</b> 2,231,155	20,342

平成23年度 介護サービス事業決算状況

団 体 名		Ţ	仅 益 的			資 本 的	]	再 差 引	実質収支	他会計繰入金
		収 入	支 出	差 引(A)	収 入	支 出	差 引(B)	(A)+(B)	天貝収又	他云前樣八亚
海南市		128	128	0	1,614	1,614	0	0	0	1,742
橋 本 市		52,279	42,967	9,312	0	0	0	9,312	9,766	0
有田川町		0	0	0	0	0	0	0	0	0
那智勝浦町		22,787	22,787	0	12,929	12,929	0	0	0	33,116
串本町		70,108	70,108	0	22,649	22,649	0	0	0	20,566
海南海草老人福祉施設	事務組合	477,677	421,146	56,531	30,800	86,449	▲ 55,649	882	1,439	45,800
那賀老人福祉施設組合	<u>}</u>	240,339	235,566	4,773	0	0	0	4,773	5,985	0
伊都郡町村及び橋本市 老人福祉施設事務組合		325,896	303,769	22,127	0	0	0	22,127	42,648	0
有田周辺広域圏事務総	且合	346,654	357,897	<b>▲</b> 11,243	0	0	0	<b>▲</b> 11,243	14,254	0
你是日本大	会計1	951,380	842,043	109,337	37,385	183,196	<b>1</b> 45,811	▲ 36,474	0	45,774
│ 御坊日高老人 │ 福祉施設事務組合	会計2	224,327	143,473	80,854	7,680	104,587	▲ 96,907	<b>▲</b> 16,053	0	30,776
田山山地区于初州口	合 計	1,175,707	985,516	190,191	45,065	287,783	<b>4</b> 242,718	▲ 52,527	0	76,550
紀南地方老人福祉施設	<b>设組合</b>	290,278	272,817	17,461	40,777	53,312	<b>▲</b> 12,535	4,926	10,844	48,920
東牟婁郡町村新宮市 老人福祉施設事務組合	à	377,867	371,942	5,925	65,000	60,245	4,755	10,680	39,911	0
合 計(12団体	:)	3,379,720	3,084,643	295,077	218,834	524,981	▲ 306,147	▲ 11,070	124,847	226,694

4 決算状況 (詳細)

(注)各資料は、「平成23年度地方公営企業決算状況調査」 による。

- 1 平成23年度 上水道事業の概況

	4 冒終	有収水量	Ý	Ė	44, 450. 51 5 405 64	7 156 05	4 402 87	3 310 39	8 960 67	4 142 04	6, 143, 94	0, 524. 11	620 05	1 523.03	1, 327.17	4//.32	1, 930. 40	200.	956.92	804.65	900.33	217.	421.		423.66	1, 574, 11	506. 12		22, 961. 44		給水形態				すい場合と	米指統分		末端給水	末端給水	米脂能大	<b>米脂給</b>	<b>米端給</b>	米脂結子	米 脂 洗 子	<b>米脂給</b>	米脂結子	* 新	* 新	* 清	<b>米脂精</b> 十二十二十二十二十二十二十二十二十二十二十二十二十二十二十二十二十二十二十二	大道哲学	<b>大龍市</b> 林縣然夫	<b>米脂酯火</b>	<b>米脂酯</b>	末端給水	末端給水	末端給水	Ι
	(4) 間 (4)	総配水量	Ý	(+w)	55, 222. U7 6 904 42	8, 556, 28	5 330 35	3 771 19	10 540 56	5 150 41	0, 139, 41	8, 128. 01		1 054 62	1, 934, 03		2, 403. 39	2, 6/5, /0	968. 40	935. 29	1, 054, 59	1, 322. 49	12, 851, 57	7, 557, 56		2, 547. 92			52, 136. 77		80	+				23																						447
	) - 日最大 (3)	配水庫	ĺ,	(H/H)	24 733	27, 132	18 758	11 949	33 288	17 400	17, 423	23, 038	21,1/9	2, 103	0, 000	70 00	0, 990	10, 472	3, 133	3, 121	3, 789	4, 462	50, 469	23, 671	2, 235	9, 687	2,844		497, 858 1			)資本勘定	所属職員		40	7	00	2	က	_	2																- 6	1.5
級	(1)配水能力 (2)		(	(H/H)	21 525	58 900	22, 000	21,000	38 502	36, 392	40, 201	49, 39	27, 500	2, 030	0,0,0	4, 500	1,000	12, 340	5,000	3, 600	4, 610	5, 625	70, 206	28, 200	3, 800		6, 234	18, 730	693, 725			(2)		年金融員			_		2					,	_							-	-				-	ç
8.0	配水池	設置数	(the air.)	(国所)	9 8	3 ‡	8 4	+ 40	9 @	0 0	n e	47	2 °	, 5	17	7 [	- ;	2 0	7 1	,	9	4	8	=	_	4	. c	91	305				-	ち かり 検針職員 3			-							,	-												-	7
	(11)] 海水場 (11)]	設置数	(det all )	(国)	0 <	10	7	0	7 4	† 0	7	, ,		- c	n c	7 0	7			- 0	7	_	m	2	_	2	•	9	19				H	のお開係を開業を開業を表現しませます。	34	7	2	က	4	13	_	o (	0.	4 0	2	C	უ L	0 0	7 +	- 0	7 6	7 12	0 0	· —	_	-	2	119
	配水管 (10)			+ 5	7000.	435	207	203	476	111	445	544	703	5 5	. 5		4, 6	7.01	35.	. 67	99	.6/	242.		22.	26.	E 5	201.16	5, 200. 59				-	か 浄水関係 間 闘	22	6	က		2	2	_	9 (	2	,	-	٠	_		_	+		-			2		S [	19
	送水管 (9)		ŀ	(H-m)	10.36	55. 47	4 51	7. 7.	25.28	7 20	90.70	34.90	30.95 6.61	10.01	9.00	0.70	0 5	27.72	2. 1/	8.52	7. 23	3.31	21. 75	3. 45	0.74	14. 23	3.35	26. 18	354. 35			職員		ある関係が関係に関係に関係に関係に対しています。	(		2			-		,	_	,	_	,	-		_	-		- 6	2 6	ı —	4		4	58
	導水管 (8)		ŀ	(+u)	11.65	2 03	0 40	9 6	0.02	7.07	10.4	10.93	9. 4.	. n	0.0	. 0	0. 03	0.03	. o	0.57	0. 28	0.61	2.96	2.30	0. 23	0.39		0. 63	77. 70		. 職員数(人)	(1) 損益勘定所属職		<u>,U</u>		16	26	6	12	23	9	22		4 (	9 '	4 ;	= °	D 4	4 0	7 4	t 4	+ 1	2	5	10	5	12	3/5
	(6)水利権 (7)		ĺ	(H/H)	26 500	27,058	27,	16 800	7 500	7, 200	2, 604	3, 094	000	Oses		0,831			7, 200				10, 140			25, 600		18, 197	408, 010		7 .	行料金	仁	町	H10 2 1	H17. 4. 1	H 9. 4. 1	H12. 4. 1	H 9. 4. 1		H13. 4. 1	H22. 4. 1	H 9. 4. 1				H 9. 4.			HZO. 5.	H10 4.		H16 7 1				H18. 4. 1	I
	(5)水源種類 (6)			400	教育・タイ・女皇 単形・幸人・印字	状態・カイ・幸力	- F	手	11 10 1	K H	1 1 1 1 1	数詞:大詞: 百下	∠ ⊬ ₹	大汽 - 吊厂	- F - W	A H H H H H H H H H H H H	₩ K F		缓 t		W	上	刊			表流・地下		<b>伏消・地ト</b>	Ι			(3)	1 / B 10	対当にり 対象(田)				1,050				1, 400					1, 223										1, 430	1, 255
		回	8米人口	(7)	80 - 1				95.00 95.60	90.0	30.0	70.8	90.4						89 - 100								76.1	- 1	84.3	*			(中) 招调组会 (工)	<u> </u>		133	178	94	115	94	125	40	126	9/1	185	215	/	100	150	18/	202	2 12	- 6	136	150	105	190	1.28
	及率(%)	7	I п	< I	9. 00 4. 00 0. 00	97.7	90.7	90.00	82.0	02.0	90.00	89.7	99.7	1. 5	0 0	0.0	19.7	0 0	99.99	96.8	8.66	56. 2	93. 7	99. 7	62.3	57. 2	100.0	98.5	91.1	*			(7) 其太粒会 (4)		735	1, 333	1, 780	945	1,050	1, 155	840	1, 000	1,050	1, 365	1, 442	1, 7/0	928	1,4/0	945	1, 603	719	609	1 102	1, 050	1, 150	890	1,000	1, 150
	(3) 現在給水 (4) 普			₹ 8	48 148	65, 489	31, 200	25, 602	66.266	20, 200	29, 995	00, 137	53, 026	3, 330	0, 300	2, 018	10, 203	13, 327	8, 020	7, 809	6, 648	٠.	21, 853	15, 207	2, 979	9, 890	3, 415	18, 242	900, 227			(2)料金 (家庭用)	明	j ê		10	10	10	10	10	10	,	10	01	10	01	∞ ç	2 5	2 5	2 5	2 5	2 5	0 0	- 00	10	10	00	I
	(2)計画給水 (3)		=======================================	38	60 100	62, 100	35,000	29, 000	69, 108	31,300	31, 200	82, 009	25, 000	10, 207	0, 307	9, 900	10,000	0, 970	9,000	7, 930	8, 960	9, 100	22, 200	31, 900	15, 000	17, 100	4, 490	20, 400	1, 067, 274		俐	(1) 料金体系 (2)	(£)	<u> </u>	田沙川・口谷川	田米田	用途別	用途別	用途別	口径別	口径別	口径別	用漁別	用海河	用漁別	三	用海河	田海河	用速列	日本の日本の日本の日本の日本の日本の日本の日本の日本の日本の日本の日本の日本の日	日本日	1 後別 1 2 2 2 2 2 2 2 2 2 2 2 2 2 2 2 2 2 2	田奈园	口径別	正州田	用途別	用途別	I
	(1) 行政区域 (2)		=======================================	38	55, 339	67, 73	31 311	25, 211	80 743	21,025	01, 900	10,434	10,470	10,470	0,044	3,097	13, 000	27, 013	8, 031	7, 821	6, 662	14, 092	23, 311	15, 247	4, 781	17, 285	3, 415	18, 525	988, 055		每. 9	_	计	然 水 圖 (8)/現在給 水人口 (m)	-	0.313											0.33			0. 282							385	0.374
理者	(E)				15. 画 非影響	光改画 非認圖	2.1.2.1.1.1.1.1.1.1.1.1.1.1.1.1.1.1.1.1	<b>光</b> 段值 非設署	7. X E E E E E E E E E E E E E E E E E E	<b>光</b> 段值 非影響	3F改值 计554等	非驳值	非驳直非死罪	非影響	并改圖	非驳值	<b>非</b> 設區 十記編	开改画	非設直	非設直	非設直	非設置	非設置	非設置	非設置	影響	非設置	非設直	Ι			亞	4 米 車	(4) /365 (8) (m) 7K2	191 789	15,057	19, 606	12,063	9, 070	24, 550	11, 353	17, 874	16, 487	1, 723	4, 184	1, 308	5, 365	6, 182	2, 622	2, 205	2,407	28,553	17 210	1, 161	4, 313	1, 387		336, 881
法適用 3. 管在 日 3. 管	ς			,	528. 4. I	i c	. 4		 - <		4 - 1-	_ ,	4. 4		j -	- 5	77.0	o .	4.	4.	4.	. 0	4	6. 26	4	4	S43. 4. 1	11/. 4. 1	Ι			(8)		四次 四次 四次 (m <sup>2</sup> )	上	0.514	0.415	0.601	0.467	0.502	0.581	0.383	0.399	0.390	0.401	0.825	0.678	0.6/4	0.391	0.400	0.970	2 309	1.557	0.750	0.979	0.833	0.835	0.553
2.	1開始	Щ		,		10.51	7 7	5 -		÷ ç		4: 0	238. 0		 - :		+ +	4. 4	4.	4. r			6.		4.	_	- 4°	34. 2.25	Ι			(1) (1)		(3)/365 (2)/3 (㎡) 水人	1	18, 916	23, 442	14, 604	10, 332	28, 878	14, 135	22, 270	18, 964	1, 798	5, 355	1, /54	0, 749	7, 331	2, 653	2, 262	2,603	35, 223	20, 216	1, 487	6, 981	2, 460	12, 421	416, 813
	(1)事業創設 (2)供)		II	0	239 6 12	2 . 2	11 2.	3 3 4		0 1 2 20	00.5	- 6		1 2 1	07 .	0 T	77.6	2 .	. S. C.	S. C.	3.3	. 3 . 3	1.25	6. 26	12. 26	3.31	24	531. 6. 12	Ι		務	(9) 本 が	_	(4) /(3) (%)	80.5	79.6	83.6	82.6	87.8	85.0	80.3	80.3	86.9	95.9	78.1	74.6	0.80	84.3	8.00	80.0	4 00	92.0	- 63	78.0	61.8	56.4	56.6	80.8
L.		佑	*1	+	E #	= HE	= HE	= HE	= #6	= #	E #	E +	는 i	1 4 4	ın E. F	E E	E F	E E			<b>=</b>	量って	屋	亩	はよ	<b>宙</b>	亩	¥	*		5. 珠	(5) 有	死	ı	t.	: #= I									ΉU						*	,	Æ		無			*
		田		THE PERSON	三			正 便				s'	₩	K (	1	in the		Н		O[ {	IK .	to		Hol}	ш	智	大 +	-	hα				臣		占	無		中田				6		ΠĽ	$\mathcal{C}$	血		Ħ		II f	K 4	ę Ä	[0E	110	智騰		4	įα

※ ※ ※ ※ 「4・施設」における「4)普及率」及び「5・業務」における「(5)有収率」~「(9)一日一人平均給水量」の各項目・・・・加重平均値 「6.料金」における「(2)料金(家庭用)」の各料金項目・・・・単純平均値 ※ ※ ※ ※ ※答事業の「計」のうち、次の項目については平均値を表示している。

1-2 平成23年度 上水道事業に係る損益計算書 (単位: Ŧ円)

	そのも	<b>宮業費用</b>			5/5	4,4						1, 022	59		1, 645			58, 594	G	303	305				67, 629																										
	産 ク	耗費	25, 577	4, 696	113	3, 182	30, 384	5, 011	735	22			42		5, 346	2, 397		8, 446	5, 223	1 460	104	115	2	1,029	111,076																										
	自		2, 261, 282	254, 632	102 407	161, 560	409, 944	204, 577	365, 975	285, 171	25,860	70, 468	47,884	69, 632	121, 434	41,773	75, 740	33, 720	31, 907	233, 609	17, 993	89.050	18, 897	186, 461	6, 079, 231			1,	発業を予り	6, 107	27, 496	2, 494			5,059		32	8.524	3, 595											-	53, 351
	総係費力			87, 564	39, 787	20, 133	61, 381	101, 544	147, 522	82, 221	24, 112	74, 358	20, 109	50, 982	40,413	294	6,094	34, 362	10, 962	12 717	1.894	46.024	9,095	45, 392	918,664			10	発験を入り	32, 988	3, 484	2, 373		9, 986	158	3, 756	3, 493	4.430	1,005		594		15,007	2,000	1, 560				1,852	001	82, 786
	務費才		294, 110	48, 409	59, 725	20,045	57, 984			41, 111						4, 692	10, 382	14, 309	14, 230	40, 20 I	11.486			13,810	708, 306 1.	A 1 89 1 84	危张計業人第	+	J	39, 095	30, 980	4, 867		9, 986	5, 217	3, 756	3, 493	12.954	4, 600		594		15, 007	2,000	1, 560				1,852		136, 137
		中	37, 987				7, 036		142,077			146	62						2, 195	901					210, 853	0	当年度の 9. 他 未処分利	条件 计	ながる場合	440, 421	109, 776	534, 610	225, 025 144, 714	72, 793	39, 127	50, 425	149, 357	269.937	9, 545	2, 442	92, 380	111,390	145, 960	62, 479	20,007	57 977	141, 494	72, 966	368		1, 988, 108
	大及		1, 609, 276	76, 971	154, 035		269, 337	51, 139			31, 777	32, 247	6, 101	72, 549	106, 592	21, 483	15, 228	15, 383	15, 292 To 504	78, 524 47, 99,6	15. 727	18. 429	17, 892	88, 490	256, 656	0	三年展が8.世の参数 8.世				44, 448	◀	41.930		4, 777		691	188. 754	147	1961	21, 881		132, 451	48, 836			138, 952	878			808, 209 1, 9
	ベ及び イ 配		1, 129, 205 1, 6			50, 148					12, 811								24, 313					489	596 3,	1		票4		421		◀	9, 187				6 600			1, 481					20, 007	41, 445		▶ 73, 844		$\perp$	1, 179, 899
(E+F+つ) (医業権)	1.	御事	330		629	222			632	828		222, 791 4							104, 122 2			488		671	, 424, 011 3, 071,	1117	6. 紫敏的		A – D		503			652	399	456	617	966		632		12	_		151	4 10		4	11, 001	1	111, 683 1, 17
⊒ ۵			6,				-		-	648, 213 617	100, 899 94,	236, 916 222	119, 713 97							573, 833 520 356 034 361					15		B (9) 7 0	( 黄		LS.	49			23,		10,			- 2	4								21		2 3	=
2.総費用	坩		7.		127 1, 304, 375		-		-										853 109,					4	956 17, 639, 110			章 架		5, 762	203	349		652	399	156	217	966	366	332	136	12		-	151		144	3.76	100	386	383
	力雑収	領	38 225, 356		1,427	24,800				3, 129	2,2	_		2, 989	18, 452		17 4,055			20,8		3.410			467.	91.0	5.特別選升	n			5,	92		23, 6	6	3 10,456	9,	1.996	2, 399	4, 632	_			,	_			21,376	11,001	ľ	111, 683
	十市金	補助	23, 468	29, 46	3, 034		1, 53	5,06	3, 494			12, 954	3,88				11, 547						1,852		7 96, 321		(3) その他			270						0															291
	工 県補助金									106		61													167		安息 (2) 国定资度	10元20元20元20元20元20元20元20元20元20元20元20元20元20								160												314	-	1,501	1,975
	東 国 中	臣																					4, 759		4, 759		4	総しなる																							Ī
	/ 受託工事 /				4 007	4, 63/							150						,	4, 133					9, 140	***************************************	4. 禄別利前			270		9				163												314	5	1, 501	2, 266
I I	~		6, 152	1, 130	7, 513	20 02	7, 886	280	3, 765	5, 023	126	189		42	250	294	474	621	,	1, /50	2				35, 874		(3) 終崇福恭	E E	I I U	445, 913	70, 831	47, 390	9, 187	96, 445	34, 749	26, 625	152, 974	83. 179	8, 797	6, 113	70, 635	17, 339	13, 509	13, 643	20, 158	57 977	3, 686	▲ 52, 782	6, 973	5, 144	1, 289, 316
(2) 営業外収益	D.		254, 976	55, 022	11, 974	29, 840	25, 640	6, 851	49, 533	8, 258	2, 341	23, 653	4, 189	3, 031	18, 702	9, 490	16, 076	621	853	62, 720 767	276	3. 410	12, 516	4, 732	614, 217		(2) 经常费用 [(3)		H (E+F)	7, 274, 881	867, 027	1, 304, 026	387 490	1, 327, 119	537, 275	1, 219, 625	100 000	234, 920	117, 314	262, 505	310, 989	112, 378	186, 510	197, 835	109, 706	356 924	60, 364	326, 536	63, 827		17, 527, 427
(2)		9 年	58, 684	264	51,976	5,003	19, 398	213	2, 635	1, 346	715	2, 439	826	229	7.844	123	201	108	1, 767	6 467	0, 40,	59	i	99	162, 910	***************************************	3. 常河湖街(1) 紫河山村(2)		G (B+C)				482, 513				107 501	318.099	126, 111	268, 618	381, 624	129, 717	200,019	211, 478	129, 864	414 901	64, 050	273, 754	70,800	_	18, 816, 743 17
		会計 担金 担金	15, 627	1, 486	1, 833		8, 450	158	262	3, 493	176		717		594		3, 460	2,000	1, 560						39,816	5	38.5	_	業外費用 (G)	7.		-	819	-			9.70	298			69	6, 186		9, 292		26 081		94, 107		ç	153, 010 18,
	その他営業収益	(7)他	74, 311	2,050	53, 809	5,003	27,848	371	2,897	4,839	891	2, 439	1,543	229	8, 438	123	3, 661	2, 108	3, 327	6 467	7	59	i	30	202, 726			t	(章) 古 (章) 张																					+	_
	受託工事 ウ その	相	34,017				15, 803			22, 306		145	164	20					2,010	_					830			Н					4, 85 /																	-	4, 857
	$\checkmark$		490	786	633	447, 005	273	802			269	291, 862	215	338	354, 484	120, 104	180, 282		123, 674	551, 298	767	315	284	477, 904	782, 970 216,			Ð	Н																					+	
(1+1)	ア 給水収益		818 7, 357,		442 1, 285,		-		-		160 104,											2			17.	-	<u></u>	7	取扱諸費	957	990	797	146	855	888	306	25, 768	53.1	562	046	996	458	093	324	584	616	985	941	001	201	249
A (B+C+I) (1)档業収益			7, 465,	882,	1, 339,	452,	1, 397,		-	789,	01 105, 160								129, 011					477.	09 18, 202, 526	1	2. 総貨用 D (E+F+) (9) 喧嘩外槽用 F	ア 支払利息		1,036,	.66	8, 1	47,			93 120, 306								3, 324		19 52, 919		48 21, 941	7,		16 1, 945, 549
1. 総収益			7, 721, 064	937, 8	1, 351, 434	462, 513	1, 423, 564	572, 024	1, 246, 413	797, 570	107, 501	318, 099	126, 111	268, 618	381, 624	129, 717	200, 019	211, 478	129, 864	015, 2/8	64, 050	274. 068	70, 800	484, 167	18, 819, 009	###	2. 総費用 口(2) 喧嘩外槽田	K a		1, 037, 55	986 '66	86, 397	56, 480	82, 855	71, 988	126, 993	26, 738	12, 129	19, 562	15, 056	23, 035	19, 644	23, 093	12, 616	5, 584	52, 919	1, 685	116, 048	7, 091	54, 851	2, 103, 416
	日体名		∃		<del>K</del> E	E #			=		美野町	しっき	油 猛		=				7			400			幸			田 体 名		歌山市			H #			=	田田田田田田田田田田田田田田田田田田田田田田田田田田田田田田田田田田田田田田田		血血		田田			mv .	,	斯 斯 斯 斯		智勝浦町	型土		<del>j</del> a
	团		묲	棋!	龍士	₹ %	田	推	常	並	常			账	棰	**	ш	<b>=</b>	rt 1	Π -	<del>-</del> +			- 00				团		唑	舼	檐十	年 領	⊞	犛	常				赈	棰	**	Ш	⊞ ,	F 1	ш -	4 1		₩ŧ	HI-	

1-3 平成23年度 上水道事業に係る貸借対照表 (単位: ∓円)

Γ	も		5	1, 146	216, 355	5, 618	1, 027	49	22	18, 236	201	009			17, 401	134		2		1, 578	203	ē	- E	55	485 906																										
	金 (3)そのが	E	9	892	209				865				3, 048	4, 366		6, 754	1, 249	16, 552	225	292	13, 530	1, 820	000		197		領場	器														_									T
	(2)未払金		000	980,	110, 509	50, 420	23, 717	87.	162, 865	144, 689	7.	4.	6,	4,	130, 842	9		16,	93, 552	330, 292				99	2 566	i	13. 実質資金	<b>←</b>																							L
L	(世)	<																				9	30,000		50 000		2. 不良债務																								
6. 流動負債			000	1, 182, 308	326, 864	56, 038	24, 744	87.678	162, 887	182, 925	7,653	5, 318	3,048	4,366	148, 243	6, 888	1, 249	16, 557	93, 552	331,870	13, 733	028.1	717	67 098	3 102 103		F	見頂・耳◆	K (G+2)	88, 003, 232	9, 121, 503	50, 287, 417 E 522 070	5 771 145	13, 127, 610	7, 418, 439	12, 261, 973	12, 114, 096	782, 362	5, 356, 497	1, 395, 322	1, 497, 587	4, 240, 036	1, 672, 302	1, 501, 978	1, 722, 556	8, 975, 672	3, 572, 608	543, 216	2, 453, 356	744, 865	226, 767, 602
9	争		-																						e	5	_	<u></u>	Ξ + 1 + 1 + 1	8	`	29, 880, 500 30, E 464 940 E				12, 099, 086 12,	-					4, U86, 793 4, 1 865 414 1					κ,	•	2, 378, 267 2,		2
	金 (5)その				223	000		4.000		986	392	310		574	000			704	919	519		9	000	592	949		10. 資本合計		7	86, 82			5, 5	12, 93	7, 32	12, 09	11, 92	9/	5, 34	1, 39		9, -	2, 68	1, 46	1, 62	8, 22	3, 55	•	966 2, 37	5, 66	22
	(4)引当金				74, 053	13, (		4.0		7.6	5, 392	9, 610		7,574	5, (			21, 704	<u></u>	414, 219		ç	13, 300	99	643 249				<ul><li>才 当年度未 処分欠損</li><li>金(▲)</li></ul>			534, 610																F	72,		607, 576
	3)他 你早	(																											· 当年度未 処分利益 剰 余 金	440, 421	109, 776	205 005	144 714	72, 793	39, 127	50, 425	149, 357	132, 223	269, 937	9,545	2, 442	92, 380	145,960	62, 479	20,007	41,445	57, 977	141, 494	096	276, 399	2, 595, 684
	<b>)</b> 建 债 (3)		1																						+				そり は ひ 単 本						131							_									131
	(1)企業債 (2)再建債																												建設改良工名積立金利		8	12, 000	128 384	-	3, 321	376, 170	000 (			8	000	97 500	3	319, 128	243, 121	3, 632	_		20, 000	10, 000	2, 645
ш	_				53	8		000	3	98	92	10		74	00			04	19	10		8	3	592	249	2			祖舎 ひ 選挙 選挙 は は は は は は は は は は は は は は は は は		-		136			376	26(				Š ģ	ý 'n	i —	916		1,178					3, 5
3.繰延勘定   4.資產合計   5.固定負債					74, 053	13, 0		4.0	:	7, 686	5, 392	9, 610		7, 574	5, 0			21, 704	6	414, 219		9	13, 300	99	643.2				イ 単額 立					100, 000										6, 6					7 000	2	114, 400
資産合計		(A+B+C)	000 000	9, 121, 503	30, 287, 417	5, 523, 878	5, 771, 145	7, 418, 439	12, 261, 973	12, 114, 096	782, 362	5, 356, 497	1, 395, 322	1, 497, 587	4, 240, 036	1, 872, 302	2, 682, 886	1, 501, 978	1, 722, 556	8, 975, 672	3, 5/2, 608	543, 216	744 865	5 797 066	6 767 602				減損 口 合		124, 297	10,090	446 129		85, 909	625, 651	108, 540	2, 000	29, 600	200	40,000	8 000	9, 450	30, 347	65, 846	189, 493	4, 797	1,000	58,000	46,815	2, 030, 979
延勘定 4		0	-	8	ē										_								_		226			<ul><li>(2) 利益剰余金</li></ul>	_	440, 421	234, 073	363 163	719 227	172, 793	438, 488	1, 052, 246	517, 897	134, 223	299, 537	9, 745	80, 442	146 890	155, 410	418, 554	328, 974	404, 570	62, 774	142, 494	5,034	333, 214	7, 636, 263
8.	- -	野 報	作者 200																						000			(2)和	型		•	◀				859, 593 1, 0						7, 6/3 6		283, 570 4		-			224, 333		7,
		1 (4) 短 期			0	2	0 0	2 2	0	6	9	6	9	_	2	0	80	7	6	9	9		<b>&gt;</b> -		1				オその	2, 480, 320	1, 397, 698	4, 231,	169	5, 662, 747	946	1, 859,	_					, 878	5	283	105		1, 011, 755	295	724	942	23,
		(3) 貯蔵品	00	28, 305	22, 110	15, 582	6,610	8.372	066	11,089	306	8, 979	11,426	10, 971	21, 245	1, 700	738	2,367	2, 979	44,856	286	0	0, 700	15,801	365 592				五 神 神 古 中 中								1, 929, 061		1	20, 765	o, 30					671, 613					2, 627, 739
		(2) 未 収 金 (	000	129, 528	299, 386	44, 857	213 888	18, 942	174, 039	195, 228	5, 527	47, 301	8, 964	34, 906	154, 706	20, 267	17, 540	40, 426	12, 698	84, 686	89, 838	12, 910	37 633	168 414	590 081				上 田 神 領	1, 582, 980	1, 167, 773	13, 250, 418	663 420	2, 246, 174	981, 300	1,442,763	5, 889, 909	131, 051	948, 795	43, 767	91, 805	1, 6U3, 506 8 190	0, 190	9,000	500, 038	249, 377	711, 022	000	38, 637	131, 243	32, 175, 374
		うち (1)現金(2):	/損形	383, 959	96, 507	6, 629	39, 760	8, 853	9, 428	6, 223	17, 704	5, 302	12, 837	15, 368	6, 625	0, 469	52, 548	19, 784	9, 754	1, 556	100, 711	103, 385	58 054	745 030	208 703 2	2			他 	252	10, 845	2		2		_	2, 954 5			2, 876		_	_	670	_	15, 570	7. 444		- 0	450	
田		うち (1) 親 i,	28 82																						90				庫 イ 県補助 金			310	513	924	453	798	784	328			213	068	792	000							ľ
2. 流動資産			101	4, 525, 821,	က်		598, 270	526, 167	2, 519, 783		193,	401, 583	53,	181, 245	842, !	192, 436	270, 826	392, 577				110, 293		926	24 935			俳	国種田			4, 128,	7 6	152,	44, 453	97, 798	172,			131,	ć	7.7.	58, 767				56, 214			8	14
	(3)投資		0	8, 290	1,091	400				494, 051										370,000	1, 400		6, 400		878 693		1	(1)資本剰余金		11, 412, 541	3, 700, 317	21, 616, 690	879 433	8, 061, 845	1, 972, 492	3, 400, 154	7, 994, 708	131, 379	1, 430, 446	736, 128	121,087	1, 634, 029	182, 288	323, 840	605, 498	3, 300, 322	1, 786, 435	295, 636	285, 320	2, 001, 908	73, 222, 468
	(2)無形(3) 国宁参斯	1	, i	168	7, 227, 026	30, 809	130, 694	337	828	391					80	62, 374	44, 168	49, 417		215	8 5	20 6	0000	147	7 569 690		供	=				21, 110, 770	1 598 660	8, 234, 638	2, 410, 980	4, 452, 400	8, 512, 605	265, 602	1, 729, 983	745, 873	Z01, 529	275, 409	337, 698	742, 394	934, 472	4, 704, 892	1, 849, 209	438, 130	290, 354	335, 122	858, 731
		型版	70	, 275			19, 181		3, 521	334, 478		30, 983		218	33, 350	6, 052		15, 005	2, 000		9, 667	000	25, 200	9 589			9. 剰余		全人計金	11,	e, 5	71.	-	: 60	2,	4	ο,				c	7,	_	_	_	4,		—	_	2,	80
		H 運仮	_	39 275				96			68		12								42 66.		_		24				イ 他	34	20	00 98	2 5	3 5	60	79	39	34	5	24	9 5	2 [	01	2 @	88	47	90	94	05	07	86
		7 減值資本 累 計 額 (▼)	1 201	41, 325, 862	13, 453, 973	2, 533, 557	2, 837, 901	3, 664, 795	8, 975, 848	5, 958, 403	531,989	1, 905, 424	747, 212	1, 280, 983	1, 963, 694	779, 165	507, 480	784, 125	534, 178	5, 274, 146	2, 875, 242	384, 184	200, 201	200,007	113 615 149				ア企業債	47, 054, 634	3, 705, 350	3, 575, 500	2, 200, 740	1, 421, 901	3, 501, 409	4, 605, 579	733, 639	288, 634	534, 701	504, 824	746, 856	948, 913	1, 018, 410	159, 918	265, 403	1, 781, 447	1, 709, 506	33, 294	643, 202	385, 658	80, 362, 298
		便如資産	010	97, 597, 210	31, 318, 863	7, 398, 475	7, 678, 270	10, 274, 173	17, 800, 141	13, 411, 679	1, 108, 154	6, 478, 321	1, 972, 303	2, 407, 954	5, 190, 570	2, 206, 925	2, 791, 768	1,810,053	1, 801, 672	11, 476, 410	5, 628, 357	191,010	9, 070, 090	7 591 894	_	-		(2) 借入資本金		47,054,634	3, 705, 350	3, 3/3, 500	2, 200, 740	1, 421, 901	3, 501, 409	4, 605, 579	733, 639	288, 634	534, 701	504, 824	740,850	424 227	1,018,410	159, 918	265, 403	1, 781, 447	1, 709, 506	33, 294	643, 202	380, 809	80, 362, 298
		<u>취</u>	L	396, 857			182, 631			746, 270 13		351, 034	115, 983							015	260, 561			265	388	3	İ	L) «	₩			5, 402, 230				3,041,107	2, 677, 241	215, 081	3, 076, 885	141, 577	537, 262	862, 4/1			428, 210			996 69	1, 444, 711		₩
		H	3	543	821									-	-						. 4			_	883 10	3	Ι	<b>=</b>	紅								2		e,				-					,			_
4	(1)有形固定資産		104	8, 299,	19, 531,		5, 042, 181					4, 954, 914									m <sup>i</sup>	420, 818		Φ	193 383		- 8. 資本金			_		08, 70, 730					3		m			3 1,811,384					-		9 2,087,913	3	17
1. 固定資産			1	8, 299, 711	26, 759, 938	5, 105, 586	5, 172, 875	6. 892. 272	9, 742, 190	9, 028, 466	588, 825	4, 954, 914	1, 342, 075	1,316,342	3, 397, 460	1, 679, 866	2, 412, 060	1, 109, 401	1, 327, 125	7, 040, 494	3, 081, 7/3	426, 921	645 167	4 867 821	201 832 266		. 負債合計		(E+F)	1, 182, 308	120, 038	60 030	24 744	194, 914	91, 678	162, 887	190, 611	13, 045	14, 928	3,048	11,940	153, 243	1, 249	38, 261	94, 471	746, 089	13, 733	1, 826	75, 089	133, 690	3, 745, 352
-		ж <sub>а</sub>	+	e <del>le</del>	<del> </del> E	₩.	HE HE	÷ <del> </del> E				亩							·/				百里季		î		7		ν <del>α</del> Ω	∃		E #				<del>=</del>			¥ω						4			± 1	無	e e	
		<u>₽</u>	Wh	4 海		年:	御田坊の		6	班	紀 美 野	かしらぎ	恒	账	Ħ			Щ	to to	:::	im 1 14 t	10 §	章 本		€ ## +				阻	榖	無事	盾 枚			新	約の三		***	$\mathcal{C}$	监 5		田 油			#		Bol-	10 1	か かんしょう かんしゃ かんしゃ かんしゃ かんしゃ かんしゃ かんしゃ かんしゃ かんしゃ	《 == □	

1-4 平成23年度 上水道事業に係る資本的収支 (単位: 千円)

1, 10, 10, 10, 10, 10, 10, 10, 10, 10,		1. 資本的収入	Υ															2. 資本的支出					_
		(1)企業債			合物	(3)他会計	化物学	他 外 字	固定資産	車		<b>量</b> 工	(0) その他	<del> </del>	100	前年度同意	Г	)建設改良費		(7)	2)企業債償還	帝	
	*		ア 建設改良	1 20	巡	負担金	借入金	<b>新罗</b>	売却代金	由		픾		_		等債で今年ずる					1	建設改良	6
			のた。 * # #													Z1X.7.3	<u> </u>	Ŀ	1	-		のための	
															紫酸 別 帰 兄 当額 B		_		り 製員給与費 発	主設利息		≝ ₩	
1	松田田田田田田田田田田田田田田田田田田田田田田田田田田田田田田田田田田田田田田	2, 175,	1, 902,	272, 800						127, 211		16, 803		2, 654, 129				3, 294, 398	375, 374	96, 659	2, 806, 489	2, 484, 431	322, 058
1	医卡	142,	116,	26, 800						6, 800		5 373	842	183, 244			183, 244	313, 541	50, 418		134, 189	167, 347	26, 842
1	∄⊞									-				-			1	135, 240	17, 439		59, 199	59, 199	
	九	98	30,							6, 240		26, 705		62, 945			62, 945	219, 983	20, 409		83, 429	83, 429	
	Ü									26, 648		186, 762	16, 115	229, 525			229, 525	481, 304	8, 826		335, 116	335, 116	
1	<b>(</b> Н							1, 167		1, 226				103, 582			103, 582	221, 169	17, 561		136, 689	136, 689	
1	e =				6,075	•			183				100, 000	106, 258			106, 258	270, 444			253, 206	253, 206	
1   1   1   1   1   1   1   1   1   1	Ξ ;					6, 300						80, 297		86, 597			86, 597	286, 699			46, 952	46, 952	
	K (					0 505		20 010		1 526		378		30 106			30 106	50, 790			11, 50/	11, 30/	
No. 10.   No.	ر ت (ξ			72 900		2, 393		20, 919		1, 320		7, 000		30, 100			20, 100	30, 000 10, 215			001 ,00 107 A76	30, 100	900 62
1   1   1   1   1   1   1   1   1   1	前無			72, 900		270				224				494			494	43.015			34, 218	34, 218	12, 320
1	=					505				İ		151, 193		151, 695			151, 695	189, 349	1. 248		53, 907	53, 907	
	· !				901								15, 267	16, 538			16, 538	22, 910	2		27, 259	27, 259	
	( he				45, 000							5, 986		50, 986			50, 986	7, 689			47, 140	47, 140	
	民				20, 000							2, 266	1, 740	24, 006			24, 006	165, 169			2, 576	2, 576	
19   19   19   19   19   19   19   19	なべ											29, 726	2962	90, 288			90, 288	291, 656			10, 432	10, 432	
19   19   19   19   19   19   19   19	川					3, 000								624, 000			624, 000	750, 620			132, 094	108, 396	23, 698
	田, 何·			225, 000				9	20			71, 344		296, 394			296, 394	101, 216			364, 474	139, 369	225, 105
1	も書いる							000,000	oc					00, 000			10, 000	10, 31/			2, 320	2, 320	
1	重 章	ç	ę						07				736 76	07			07	13, 927			6,030	007 '07	
1	₽ ₩	Š	, O			2 730			212	14 035			700,77	17, 580			17, 580				62 887		
1	÷	3 468	7 847	621 100	517	30 752		44 622	1 076	245 339		578 800	803	90	+		90	7 483 590	555 452	96 659	5 034 600	363	670 629
1   1   1   1   1   1   1   1   1   1		の海木名社工	±			n n	ш	1 3電アム.財活								Ľ	相ツノ郭	当年帝同 7	8 財品 本	任今非總元	4		亲
1		2. 其本品文	4 A ST >	2 2 3		r.	0	+・ 油 こんが 過し 1 油 年 中 1 / 1	( ) 业在库公	*114448	11 年 4	4 + #	学士	6	-		語してお	無審備で	天 京 京 京 記 記 記 記 記 記 記 記 記 記 記 記 記 記 記 記		Ħ		K #
1	:	(S) も が で で の	同派計への支出金	(i)			圧▲	(1) 固件网络	(7) 当年周少	素 版 当 計 当 計 当 計 当 計 当 計 計 計 計 計 計 計 計 計	世 # 阿里斯斯	複取により	禁 上事資金	ト 3 百			¥1 ( <b>4</b> )		₹€	L			1
# 1	¥	長期借入			(1) ~ (2)			留保資金		処分額	金処分額	۷				(1) ~ (1)		は米米分の盤の		ır	<b>τ</b>		
## 市		<b>亚</b>												V 1994 V						•	華、東	東京	
19   19   19   19   19   19   19   19	1	1					TT C					000		Ļ	- 1		F.	¬		100	繰 入 金	$\prec$	100 110 01
	ě H			4	ó.		3, 446, 762	7, 151, 217	000 000			1, 166, 270		129, 275		3, 446, 762				334, 615	334, 615		47, U54, b34 2 70E 2E0
日 日 日 日 日 日 日 日 日 日 日 日 日 日 日 日 日 日 日	Ε₩				567 890		339 950	330 100	670, 073			00, 354		9 850	9 850	339 950				103 296	72 955		3 373 500
	H				194, 439		194, 439	58, 039	130, 902					5, 498		194, 439					ì		2, 286, 746
1.	华				303, 412		240, 467		167, 842			64, 929		7, 666	7, 666	240, 467							2, 012, 539
1.00   1.00	以			912			587, 807	375, 154				201, 142		11, 511	11, 511	587, 807							1, 421, 901
# 日	E [H]			000			254, 276	-	210, 558			34, 256		9, 462	9, 462	254, 276				2, 356	1, 189	1, 167	3, 501, 409
# 日	≡ 8			100, 000			517, 392	251, 618				253, 20b		0 000	0 000	517, 392				6,075	6,075		4, 605, 579
(6.06年) 1.06.792 (6.86 68. 68. 68. 68. 68. 68. 68. 68. 68.	田州				17 303		16 925	16,667				40, 905		9, 029	9, 029	16 925				0, 00	0, 0		788 634
1.26.64	Κ () 4 '0' 4 '40'				106, 792		68, 686	18, 686				20,000		8	8	68, 686				23, 514	8, 433	15, 081	534, 701
	艋				126, 691		53, 791	52, 876						915	915	53, 791							504, 824
$\begin{array}{ c c c c c c c c c c c c c c c c c c c$	採				77, 233		76, 739	37, 661	39, 078							76, 739				270	270		746, 856
	≡						91, 561	20, 332	69, 436					1, 793	1, 793	91, 561				205	205		948, 913
海 町 46,517 101,346 30,380 50,380 50,380 10,483	烘			901			34, 532		33, 494					1, 038	1, 038	34, 532				1, 271	370	901	424, 227
25.00	OE {			40, 517			50, 360	50, 360	000					1		50, 360				45, 000		45, 000	1, 018, 410
海 田 田 田 田 田 田 日	t R V				300,000		711 900	31, 120	27 228			169 057		12, /10		143, 739				20, 000		20, 000	265 403
1.10   12. 637   12. 637   12. 637   13. 636   148. 534   148. 534   148. 534   148. 534   148. 535   15. 643   148. 535   148.	é , й				882 714		258 714	4 991	27, 320			106, 00		35 236	35 236	258 714				3 000	3 000		1 781 447
点 多 町         12.637         2.637         2.637         10.000         10.000         33.           電影 斯町 地町         44.187         2.637         2.637         44.187         306         44.187         306         10.000         33.           地町 計 田         14.25         15.66         54.27         1.28.78         2.00         766         24.18         2.00         76         27.79         2.730         2.222           計 日         148.23         1.66.544         2.00         766         244         3.66         3.43         3.67         3.222         3.73         4.48         3.60         3.222           34.00         35.73         3.66         344         3.66         344         3.66         3.43         3.67         3.22         3.23	{  06				465 690		169 296	169 296	70, 40,					00, 700	2, 200	169 296				5	,		1 709 506
智勝 漸町 44.215 44.187 306 43.000 881 44.187	1 to				12, 637		2, 637	2, 637								2, 637				10, 000		10,000	33, 294
Hb lift         Hg lift         80.819         22.452         19.900         3.472         3.5472         23.482         3.55         3.55         3.573         3.273	無難罪				44, 215		44, 187	306				43, 000		881		44, 187							643, 202
## 148 254   1.66 574   1.56 544   3.95.772   1.255.787   2.050.766   277.219   247.178   2.156 65.44   3.95.772   1.46 850 80.382	型 卡				80,819		23, 452	19, 980						3, 472	F 973	23, 452				0 730		0 730	385, 659
7.000.000.041	<b>♦</b> #	Ţ <del> </del>	I		12 666	1			1 235 787	$\dagger$	$\dagger$	9 000 766	$\dagger$	977 919	947 178	7 566 544		$\dagger$	$\dagger$	502 573	445 723	25.50	2, 222, vv, RN 362 298

1-5 平成23年度 上水道事業の財務・経営分析に関する各種比率

	1. 経常収支	2. 営業収支	3. 累積欠損	4. 不良债務	5. 施設・業務に	新に関する各種比率	と 奉								6. 損益に関す	損益に関する各種比率		
	出	出		出	(1)負荷率	(2) 施 設		¥	(5) 固定資産	(6)供給単価	(7) 給水原価 (	(8)職員一人	Ē	(10) 有収率	닺		(3) 企業債元	
田谷						利用率	稼働 奉	使用効率	使用効率			当 た し 1	当なれる		开	負担率	金属温泉	当たり はまかれ
												オペトロ	<b>\(\begin{array}{c}\)</b>				<b>为淡亩</b> 却額比率	* *
	(%)	(%)	(%)	(%)	(%)	(%)	(%)	(m/m)	(㎡/万円)	(H/m)	(H/m)	3	(m)	(%)	(%)	(%)	(%)	(∓⊞)
影口	106.1	119.9			89. 5		79. 4	39.03			162. 79			80.5	106.0	2.2	109.9	49, 443
惬	108. 2	115.1			76.5		78. 4	22.01	8.32	160.27	157.77	3,009	343, 478	79. 6	107. 5		65. 7	55, 177
₩	103. 6	110.0	39.9		86. 2		46.2	17.37		179.66	182. 15	2, 519	275, 233	83. 6	103. 6		21.9	51, 517
Ħ	101. 9	108.6			77.9		85.3	25.06	10.50	101.53	105.39	3, 469	489, 208	82. 6	101.9	2.1	32. 3	50, 296
华	126. 5	142.6			86.5		56.9		7.48	145.34	117.05	2, 134	275, 866	87.8		2.4	51.6	40, 128
ቪ	107. 3	1111.7			86.8		86.3		9. 76	151, 14	147.32	2, 881	389, 594	85.0	105. 4	5.8	81. 7	60, 779
新宮市	106. 5	121.5			81.1	52.9	65.3	41.83	7.49	136.30	129.65	4, 999	690, 657	80.3	106. 4	2.1	8.99	94, 196
e =	102. 2	110.9			96. 7		46.6		8.34	161.16	165.16	2, 734	296, 550	80.3	101.3	2.6	69. 2	54, 396
Ħ	123. 7	128.6			89. 5		77.0	23. 20	8.11	126.65	103.58	4,079	462, 909	86.9	123.0	3.5	16.5	60, 716
美融	106. 5	111.2			85. 5		73.8	17.84	11.14	165. 76	160.40	1, 348	157, 263	95.9	106. 5	2.2	44.5	26, 290
つら楽	135. 4	132.2			78.7		76. 7	11.99	3.94	191.11	153.06	2, 828	254, 528	78.1	134.3	2.2	79. 6	49, 074
髷	107. 5	124.6			81.2		48.0	24. 44			245.59	655	119, 330	74. 6	105.3	3.9	72. 2	30, 481
州	102. 3	107.3			61.4		100.0	31. 43	18.71	135.49	134.04	1, 473	178, 036	79. 5	100.6	2.0	49.1	24, 144
≡	122. 7	126.0			70.0		84.9	11. 43	7.88	157.09	137.09	1, 725	250, 729	84.3	122. 7	2.4	44. 4	40, 325
洪	115.4	129.6			84. 7		62. 7	15.83	5.99	125.51	117. 44	2, 005	239, 230	98.8	115.4	3.2	65.3	30,057
佪	107. 2	112.6			82.1		86. 7	10. 51	3,95	224.05	231. 79	3, 905	402, 325	86.0	107. 2	2.3	62.2	91, 972
民	106. §	113.8			76.3		82. 2	14.33	9.95	231.86	219. 74	1, 662	225, 083	85. 4	106.9	2.1	7.6	52, 714
なべ	118.4	124.6			81.2		79.3	15. 76	9.97	101.59	88.32	1, 980	304, 338	92.0	118. 2	2.1	32. 7	32, 253
洪	107. 2	106.1			8 '69' 8		71.9	48.06	19.27	52.90	55.04	1, 366	651, 369	81.1	107. 2	3.0	46.4	34, 535
田	116.2	158.2			87.5		83.9	94.90	24.53		56.66	2, 172	897, 396	83. 1	116. 2	4.0	141.0	59, 162
т Н	106.1	108.7			99		58.8	22. 69	12.72		142. 48	1, 490	211, 830	78.0	104.1	5.1	12.9	31,887
智勝浦	83.8	128.4	27. 0		72. 1		49. 7	35.88		171.73	207. 44	686	157, 411	61.8	78.8	3.2	31.8	27, 034
型	110. §	102.7			86.5		45.6	25.87	13.91	115.16	126.11	1, 708	253, 060	56. 4	94. 6	1.8	31.9	29, 142
*	101.1	113.1			81.6		81.3	19.89	9.31	186.38	185.76	1, 520	213, 678	56. 6	97. 5	2.4	33. 7	39, 828
平 站 値	107. 4	118.2	I	I	2 '88	1 .09	71.8	27.01	7.87	144.62	140.70	2, 401	327, 897	80.8	106.7	2.4	71.8	48, 540

	6. 損債に置9(5) 対対的収入	損益に関する各種比率 対料金収入			世一	に関する各種比率 人 (2)固定資産	(3) 固定負債	(4) 自己資本	(5) 固定資産	(6)固定比率	(7) 流動比率
存	ア 企 業 債 償還元金	イ企業者	ウ 企業債元 利償還金	H 機 約 中機	当 た り 有 形 固定資産	设	ゼ	構成比率	対長 期資本比率		
	(%)	%	(%)	98)	(±±)	98	(%)	(%)	(%)	96	8
歌山市		14.1	47.9	22. 4	417, 326	94.9	53. 5	45.2	96. 1	209. 9	382.8
			30. 2	15.6	360, 850	91.0	40.6	58. 1	92. 2	156. 7	684. 6
			20. 1	11.8	574, 465	88. 4	11.4	87.5	89.3	100.9	1,079.2
田	13.2	10.	23.8	23.8	461, 307	92. 4	41.6	57.4	93.4	161. 2	746. 4
			27. 5	19. 2	336, 145	89. 6	34.9		90.0	138. 5	2, 417. 8
辽		6.1	30.9	13.3	450, 174	82. 4	10.8	87. 7	83.7	94.0	1, 182. 4
			36.9	9.1	861, 492	92.9	47.3		94.0	180. 2	600. 1
e ≡		11. 4	35. 5	16.8	442, 788	79. 5	37.6		80.5	130.0	1, 547. (
岩 出 市		3.4	9. 5	12. 4	656, 463	74. 5	6.1	92. 4	75.7	80. 7	1, 686. 8
美野			17.1	28.5	147, 206	75.3	37.6		76.0	122. 5	2, 528. 9
しっが甲	19.			18.6	825, 819				92.6	103. 1	7, 551. 4
				20. 7	335, 519		36. 2			151. 2	1, 746. 9
揺		5.7		25. 7	119, 667	87.9	50. 4			178. 2	4, 151. 3
有田川町				18.9	377, 495	80.1	22. 5			108. 3	2.895
川田		11. 2		22. 3	404, 373	89. 7	22. 7	77.0		116. 6	2, 793. 8
		12.8	39.0	7.8	1, 183, 946	89.9	38.0			145. 0	21, 683. 4
			2.8	14. 2	264, 996	73.9	12.1	86.8	74.7	85.1	2, 371. 1
なる甲		4	13. 0	22. 3	331, 781	77.0	15. 5			97. 4	422. 7
出		9.6	29. 3	17.8	416, 892	78. 4	24. 5			109. 2	583. 1
田剛			51. 1	11.7	440,049	86.3	47.9	51.8		166. 6	3, 574. 1
		2.6	6.3	24. 7	213, 409	78. 6	6.1	93. 5	78.9	84.0	6, 368. 8
無			18. 5	19.6	233, 694	95. 4	26.8		97.9	134.9	182.8
岩		12. 2	22. 5	26. 2	322, 584	86.6	51.8	48.1	86. 7	180.0	13, 904. 9
		11.1	24. 3	23. 5	405, 640	84.0	39. 5	59. 4	85.0	141. 5	1, 384. 9
中古庙	24. 5	10.9	35. 5	18.7	432, 626	89 0	35.7	6 69	6 06	1/1 5	803 8

〇上水道事業の経営分析に用いられる各比率の算出方法

x 100 固定資産+流動資産+繰延勘定 Ш % 固定資産構成比率

100 固定負債+借入資本金 Ш 固定負債構成比率(%)

負債・資本合計

N

× 100 自己資本金+剰余金 負債・資本合計 Ш 3 自己資本構成比率(%)

総資本(負債+資本)に占める自己資本金の割合を示すものであり、この比率が高 ければ高いほど借入金が少ないため、金利負担が軽くその経営が安定していることを 示すものである。

× 100 資本金+剰余金+固定負債 固定資産 4 固定資産対長期資本比率(%)= -

ているかどうかを示すものであり、これが100を超えている企業は固定資産の一部 が、一時借入金等の短期資金でまかなわれている状態を示しており、これは企業の運 企業の固定資産の財源が自己資金及び企業債等の安定した長期資金等でまかなわれ 転資金を枯渇せしめるばかりでなく、支払利息等が増嵩し、その経営は不健全なもの

× 100 自己資本金+剰余金 固定資産 II 固定比率(%)

x 100 流動資産 流動負債 流動比率(%)=

一時借入金、未払金等1年以内に返済期限のくる債務(流動負債)に対し、支払う い能力を示すものであり、この比率は企業経営上少なくとも100%以上あることが 必要で、これが100%に満たない場合は不良債務が発生していることを表し、その 財源(現金、預金、未収金等の流動資産)をどの程度持っているかという企業の支払 企業の資金状況が非常に悪化(一時借入金が多額にのぼる等)している状態を示すも

x 100 現金預金 十未収金 流動負債 酸性試験比率(%)= (当座比率) \_

のである。

x 100 現金預金 流動負債 II 現金比率(%) ω

期首自己資本+期末自己資本 営業収益一受託工事収益 II 自己資本回転率(回) o

(注) 自己資本=自己資本金+剩余金

期首固定資産+期末固定資産 営業収益一受託工事収益 II 固定資産回転率 (回) 10

当年度減価償却費 II 11 減価償却率(%)

x 100 有形固定資產+無形固定資產-土地-建設仮勘定+当年度減価償却費 営業収益一受託工事収益 II 流動資産回転率 (回) 1

期首流動資産+期末流動資産

営業収益-受託工事収益  $\parallel$ 未収金回転率 (回) 3

0 0 L × 期首未収金+期末未収金 期首総資本+期末総資本 当年度経常利益 II 総資本利益率(%) 4

100 総費用 総収益 II 総収支比率(%) 1

(注) 総資本=負債・資本合計

x 100 経常費用 経常収益 16 経常収支比率(%)=

当年度の企業の経常収益と経常費用の比率を示すもので、この比率が100%以上 の企業は経常損益が黒字、100%以下の企業は赤字を示すものであり、言い換えれ ば100の経常費用がどれだけの営業収益として還元されているかを表し、高率なほ ど経営状態が良いことを示すものである。

- × 100 営業収益一受託工事収益 営業費用一受託工事費用 17 営業収支比率(%)=

000営業費用がどれだけの営業収益として還元されているかを表し、高率なほど経 当年度の企業の営業収益と営業費用の比率を示すもので、この比率が100%以上 の企業は、本来の営業活動からの採算性を確保していることを示し、言い換えれば1 営状態が良いことを示すものである。

× 100 企業責十他会1借7金十一時借入金十借入資本金 支払利息+企業債取扱諸費 II 18 利子負担率(%)

x 100 建設改良のための企業債元金償還金 当年度減価償却費 19 企業債元金償還金対減価償却額比率(%)= -

としての減価償却費の割合を示すもので、この比率が低率なほど減価償却費(内部留 公営企業の建設改良費は、ほとんど起債で措置されているが、この起債の償還財源 保資金)が起債の償還財源として十分であることを示すものである。

建設改良のための企業債元金償還金 料金収入 II 企業債元金償還金対料金収入比率(%) 2 0

x 100 企業債利息 料金収入 企業債利息対料金収入比率(%) 2

100 建設改良のための企業債元利償還金 料金収入 Ш 企業債元利償還金対料金収入比率(%) 2 2

x 100 職員給与費 料金収入 職員給与費対料金収入比率(%) 2

損益勘定所属職員数 営業収益 II 職員一人当たり営業収益(千円) 2 4

期末有形固定資産 II 職員一人当たり有形固定資産(千円) 2 2

損益割定所属職員数+資本割定所属職員勢 経常損失

2 6

x 100 x 100 営業収益一受託工事収益 営業収益-受託工事収益 累積欠損金 27 累積欠損金比率(%)= 経常損失比率(%)=

累積欠損金が年間営業収益の何%になっているかを示すものであり、企業経営の悪 化の度合いを表し、この比率が高率なほど企業損益収支の内容が悪化していることを 示すものであり、早急に経営健全化を図る必要がある。

不良債務= {流動負債-(流動資産-翌年度繰越財源)} が年間営業収益の何%に なっているかを示すものであり、収益的収支における赤字だけでなく、資本的収支の 赤字まで含めて全体でどの位の資金不足の状況にあるかを表し、現在、赤字企業に対 - × 100 営業収益一受託工事収益 流動負債 - (流動資産 - 翌年度緩越財源) 28 不良債務比率(%)=

する起債制限の基準としては、この不良債務比率の10%以上という線がとられてい

- × 100 一日最大配水量 一日平均配水量 29 負 荷 承(%)=

量(年間総配水量/年間総日数)の比率を示し、この比率が小さいほど施設の利用割 一日最大配水量(年間を通した配水量の最大の日の配水量)に対する一日平均配水 合(稼働状況)が低く給水原価が割高となることを表すものである。

一日平均配水量 一日配水能力 30 施設利用率(%)=

水道の配水能力に対して現在平均してどの位配水しているかを示し、いわば現在の 施設をどの程度利用しているかを表すものであり、この比率が高いほど利用率が良い

一日最大配水量 一日配水能力 31 最大稼働率(%)=

水道の配水能力に対し、最大どの位配水したかを示し、この比率が、ほぼ100% であることが望ましく、これが100%に達していない場合には、先行投資の割合が 高いことを表すものである。

導送配水管延長 年間総配水量 32 配水管使用効率 (1m当たりm³)=

導送配水管の使用効率を示すものであり、この効率が高いほど導送配水管の延長に 対し配水量が多く、使用効率が良いことを表すものである。

年間総配水量 有形固定資産 33 固定資産使用効率(1万円当たりm³)=

水道事業は、装置事業といわれるくらい、総資産に占める有形固定資産の割合が高 いものであるが、この有形固定資産に対し配水量がどの程度あるかをみるものであり、 この比率が高いほど効率がよいことを表し、低い場合には資本費が増嵩し給水原価が 高くなることを示すものである。

年間総有収水量 給水収益 34 供給単価(1m3当たり円)=

1 m³当たりどれだけの料金を徴収して供給したかを示すものである

経常費用一(受託工事費+材料費及び不用品売却単価+附帯事業費 年間総有収水量 35 給水原価 (1m 3当たり円) =

1 m 3 給水するのに原価がどれだけかかったかを示すものであり、供給単価よりこ れが高ければ料金の改正を検討する必要があることを表すものである。

損益勘定所属職員数 現在給水人口 36 職員1人当たり給水人口(人)=

損益勘定所属職員数 年間総有収水量 職員1人当たり給水量(m³)

x 100 年間総有収水量 年間総配水量 坂 摩(%) = 有 ထဗ

配水量に対し、料金として回収される水量(有収水量)がどの位あるかを示すもの である。この割合が小さいほど事業の効率が低く、給水原価が割高となることを表し、 その企業にあっては、漏水対策、不感メーターの取り替え、計量制の完全実施を行い、 有収率の向上を図る必要がある。

2-1 平成23年度 工業用水道事業の概況

品 小 元 O・1 応収及の米物 事業所数 (1) 水 源 の (2) 種 題	# #		I S
33,		置 35 表 流 水	35 表 流 水
5.等 414,	18 表流水·9' 44 41	歩7	18 表流水・ダ ム等
水 2,		光 上 程 9	分下部9
- 449, 300	449		E0

	心原価		/mĵ	5.62	11.14	0.22	2.32	×2
	給水		(H)	46.	Ξ	70.	12.	
	(8)		رَ (	38	40	15	62	×2
	松車		(H/m)	16.	16.	76.	16.	**
	(7)供		_					
	<del>M</del>		(%)	99. 4	96. 1	82.3	96. 2	×2
	有収		В	6	6	∞	6	
	(9)		E/					L
	路	-	(%)	31.0	72. 2	51.7	69. 1	×
	福計		A					
	務 (5)	£	(%)				-	ł
	良债		0					
	(4) H	4						
	OEK 13	1	(%)	3. 1			Ι	1
比率	累積欠数	н <del>Д</del>		183				
る各種比	(3)	н					L	
に関する	极多	+	(%)	46.5	64.0	40.4	153. 2	٠ *
分析に	加 上	3			_	-		
硘	(2)	el .		2	က	0	0	٥
蒸・器	常収支	1	(%)	35. 5	148.3	117. (	136. (	×
	(二) 数	3						
00				-	24	-	56	1
	吉							
	明明	藍			4		4	1
	資本甚	[2] [2] [3]						
3	(2)				_			
数	勘定	藍		_	20	_	22	
羅河	) 抽掛引	P.1.						
7	色り	= ==		-	-	_	_	ł
	作業	Щ		Ξ.	Ξ	4.		
	(2) 現1	旨件		Н 8.	Ξ.	Н 4.		
	ŕ	領			8	13	. 73	٠ *
		超過料			25	76	33	
		ウ 選					L	
		茶				76. 19	25.40	×,
	銭/m)	特定料				7	2	
	(田·銀	7		0		19	~	٥
绀	俳	なな (単)		16.40	16.40	76. 19	36.33	×2
7. 料	菜	基本						
7	5	金分		464	825	456	745	ł
	ر آب	定		3,4	122, 8;	4	126, 7	
	(±±):	イ雑雑	ш					
	1104	\$		383	97, 807	358	, 548	1
	)有収水	端志		3,	97,		101,	
	(14)	<u></u>	Ш		_	_	Ļ	
	然ョ		(月/月)		5, 469	1, 180	6, 649	
	3) 禁	<b>\(\begin{array}{c}\)</b>	D (m <sup>1</sup> /H)		335,		336,	
	均 (13)	al .	3	33	686	. 189	<u></u>	1
	바	<b>\(\begin{array}{c}\)</b>	(m)	9, 303	277, 98	7,	288, 48	
終	12) 18	H	O		2		2	
に業		ij	Ĩ.	405	744	435	584	l
	)年間		(∓m)	3,4	101, 7	4	105, 5	
5股及	Ë \$	Œ	В					
6. 施設及	=		_					1
6. 施設及	=	_		0	0	₽	ı	l
6. 施設及		₩.Ω %1		5 (河東)	5 (河西)	Ξ	<b>%</b> 5	
6. 施設及び業務	;	国 存 <u>※</u> 4		和歌山市 (河東)	和歌山市 (河西)		# %2	

※1:和歌山市は施設別に表示(河東工業用水道・河西工業用水道)。 ※2:各事業の「計」のうち、 「7:料金」における「(1)料金」の各項目は単純平均値を、 「8.財務・経営分析に関する各種比率」における各項目は加重平均値を表示している。

2-2 平成23年度 工業用水道事業に係る損益計算書 (単位: f H)

(1) 营業収益 (1) 営業収益 56,869 2,014,778 34,728
m lini

		4	4 年 4 年 4 年 4 年 4 年 4 年 4 年 4 年 4 年 4 年					
		5	(	231	417		648	
組		₩ <sup>‡</sup>	奉奉入	2	2,4		2, 6	
計繰入金		10		231	2, 417		2, 648	
9. 他会計								
8. 当年度の	未配分割	文字形成	埋欠損金	<b>▲</b> 104, 101	660, 174	36, 834	592, 907	
. 前年度か	での数単数	金されている。	超欠損金			31, 399	31, 399	
6. 維損益 7			A-D	▲ 104, 101	660, 174	5, 435	561, 508	
9	9							
	員 (2) そ	ex .						
ſ	ı	中						
特別損失 、	<u> </u>							
50. 株	争							
	(3) 2 0							
	定資産	缸						
	計 (2) 固	K						
I	) 他 余	<						
特別利益	_							
4. 特5	Lu				4	22	80	
	(3) 経常損益		G – H	▲ 104,101	660, 174	5, 435	561, 508	
	)経常費用		H (E+F)	161, 486	1,367,745	32, 019	1,561,250	
経常損益	経常収益 (3		(B+C)	57, 385	,027,919	37, 454	122, 758	
ය ඇ	(1) 条	(M H	o,		5 2,		5 2.	
		オ その他皆業私書品	¥					
		距勘定						
		託 工 繰過						
		10人1年	ŀ					
		業債ウ お味	W					
(+:		イ企品	<u> </u>	112	538	279	929	
(E+F+	ш	,支払利息		39, 11	139, 53	7, 2.	185, 92	
2. 総費用 D	(2) 営業外費用	7		39, 112	139, 543	7, 279	185, 934	
2	Ŋ	E::::		山市 (河東)	山市 (河西)	# II G	<del>+</del> a	
	Œ	I		和歌山市(	和歌山市	常 9		

※:和歌山市は施設別に表示(河東工業用水道・河西工業用水道)。

平成23年度 工業用水道事業に係る貸借対照表 (単位: ∓円) 2 – 3

	(3)その他			53, 735		53, 735
	時(2)未払金	価 人 第	m*	151, 733	8 8 9 8	152, 632
流動負債 F	-(E)			205, 468	899	206, 367
9	その色					
	票 零 (2)					
	会 計 (4)引	<				
	建 債 (3) 他	#				
	業 債 (2)再					
負債 E	(1) 企					
合計 5.固定負債		٥	Ô	363	047	410
起 4. 資産			(A+B+C)	22, 084, 3	525, (	22, 609, 410
3. 繰延勘3		O	E 44			
			(4) 短 期 有価証券	-		
			金 (3)貯 蔵品	2,514		2, 514
			(2) 未 収 金	188, 944	482	189, 426
В		うち	(1) 現 金 及び預金	3, 662, 448	98, 096	3, 760, 544
2. 流動資産				3, 858, 736	99, 130	3, 957, 866
	(3)投 資			3,094		3,094
	1	寅寅		144		144
		工雕	垂	8, 629, 498		8, 629, 498
		型	iia 🍠	7, 360, 164	139, 960	7, 500, 124
		イ 償却資産 げ		16, 061, 508	561, 222	16, 622, 730
	塵	7 十 4		891, 547	4,655	896, 202
4	1) 有形固定資産	7		18, 222, 389	425, 917	18, 648, 306
1. 固定資産 /	E			18, 225, 627	425, 917	18, 651, 544
		田谷谷		和歌山市	節の三市	<b>+</b> a

(貴合計	8. 資本金	I			.6	. 剩余金 1													1	10. 資本合計		12. 不良債務	13. 実質資金
		L) ·	(2)借入資本金			(1)	)資本剰余金					(2)	利益剩余金								負債・資本		
+	Û.	(A)	<u> </u>	条領	・ ・ ・ ・ ・ ・ ・ ・ ・ ・ ・ ・ ・ ・ ・ ・ ・ ・ ・		⊾	国 問 題 題	県補助金一	日 朝 中 年 日	再被 計立 世金 大	か 色 奇	Α	減額 立 領金	利 立 注金 ウ	建設改良 積 立 金	H 今 位 日 日 日	才 当年度未 の分利苗 剰 余 金	才 当年度未 処分欠損 金(▲)	(H+1)	9		
205, 46	468 18, 836, 048	7, 664, 026	11, 172, 022	11, 172, 022		3, 042, 847	2, 486, 774	1, 193, 437		449, 138		844, 199	556, 073					556, 073		21, 878, 895	22, 084, 363		
8	432, 169	37,847	394, 322	394, 322		91, 979	48, 664					48, 664	43, 315	6, 481				36, 834		524, 148	525, 047		
90 900	71 10 960 917	267 10 260 217 7 701 072 11 EGG 244 11 EGG	11 566 244	11 566 244		2 12A 026	0.06 0 5.05 47.0	1 109 497		001 000		690 600	200 000	6 401				500 003		000 000 00	01 600 410		

平成23年度 工業用水道事業に係る資本的収支 (単位: 千円) 2 – 4

		イその他			243, 625	10, 518	254, 143
	チ	ア 建設改良 / のための	企業債	123, 752	469, 693		593, 445
	(2) 企業債償還金			123, 752	713, 318	10, 518	847, 588
			うち 建設利息		73, 237		73, 237
			うち職員給与費		28, 948		28, 948
2. 資本的支出	1)建設改良費				267, 873		267, 873
	無 計	۵	(A-(B+C))		122, 745		122, 745
	前年度同意等	買い7枚次分	0				
			繰越財源充 当額 B				
	÷a.	(1) ~ (10)	4		122, 745		122, 745
	10) その他						
	H H H H H H	린					
	) 県補助金 (9)						
	国 事 報 (8)	<u> </u>			1, 045		1, 045
	) 固定資産 (7) まおみる	# 7 L M 2 G					
	(e) 特 幹 幹 (e)	Ħ					
	他会計 (5)	H <					
	他 会 計 (4) f	Ħ Į					
	徐 許 (3)	H K					
	(2) 年	6 有					
		建設改良 イ そ のための	※ 債		121, 700		121, 700
資本的収入	企業債	下 图	(H		121, 700		121, 700
4.5	E)	έ <u>*</u> ά		1歌山市 (河東)	# (河西)	<del> </del> =	+=
		E		和歌山市	和歌山市()	第	DIE

	₩%			11, 172, 022	ı	394, 322	566, 344
(山 (山	嵌			Ξ.		,	11,
			準外 入金				
		40	華泰				
		10	<b>玉</b> 4				
			雅 秦 人				
入帝		らち	144 365				
計繰入							
10年							
8	器		1)				
実質別	K 所◀		+ H)				
ζ.			ר				
平度同	手債 マカンス	は未発行 の額	-				
9. 1	意来	₩ ₩					
	(予足額		G				
補てん	# ₩ ₩		(F-				
ω.			I	5	S	00	23
	<del>+</del>	( <u>L</u> ) ~	G	123, 752	858, 446	10,518	992, 716
	ipiα	Ē			<del>చ</del>		66
		東 派 派	を額		862		862
		ち消費をび地方が	税資本( 支調整)		7,		7.
	2	う攻	費収		61		-21
	8				7, 862		7, 862
	3(1)						
	_	H n'					
	線 十 十 十 十	i i					
	(9) 事			155	9	00	6
	ᅿᆿᆿ	<i>د</i> ،		108, 15	595, 426	10, 518	714, 099
	(2) 猎	ተ ጐ		_	5		7
	世令	で観り					
	当年月	明明					
	4						L
	数型掛	K <					
	(3) 繰月	机型					
	Tr A	金					
	当年度分指共和	國 (本)					
い財源	(2)			71	,00		755
	年度分	1 年		15, 597	255, 158		270, 75
4. 権て.	(1) 過年[ 指表]	100円			۲۷		.7
	製		ш	, 752	446	, 518	992, 716
ш	K K			123,	828	10,	992,
٥	額 (2)						_
正							
きょう	(1) 差						
		(2)	Е	, 752	191	, 518	, 461
	ŧα	)~ ≘		123,	981,	10,	1, 115, 461
	和						
	6						
	(5) ₹ Ø						
	も依許く	H H					
	から	ž S					
	# 6						
丑	(4)						
本的支出	徐 計	期借入を選組					
資本的支	徐 計	長期借入金返還額					
2. 資本的支出	(3) 他 会 計 (4)	2 44 48		(A)	(B)	<del> C</del>	
資本的支	(3) 信 余 計 (4)	年 名 デックラン ※1 本 東 東 東 東 東 東 東 東 東 東 東 東 東 東 東 東 東 東		和歌山市(河東)	和歌山市(河西)	Ø Ⅲ #	+==

※1:和歌山市は施設別に表示(河東工業用水道・河西工業用水道)。※2:和歌山市の企業債現在高(総額)は、河東工業用水道の行にまとめて表示。

病院事業の概況① 平成23年度 I ო

	施設	听数															1		٠ ک	<u></u>		0.3	1.0				0. 2		0.3	2. 0	2.0	4. O	8.6
	(5) その他施設	ア 診療所数																	かい善耳 ロ	l C													
	_		8, 391	22, 008	4,675	21, 878	2, 015	2, 056	6, 502	9, 917	8, 818	20, 991	24, 321	11, 959	93, 531				本			2. 1	0.8				0. 1		1.0	0. 2	- 0	s. 0	8. 2
		ilia.		.,		.,						.,	.,	7	1				ケ眼														
		垇	1,555												1, 555				産婦人科				2.0				1.0	-0	1. 2	ь. С	6. s	4.0	21.8
		₩ ₩						218					φ		106				4		0	3.1	0	0					က	0	0 0	О	4
	:面積 (m)	イ 耐火構造						21					888		1, 10				キ皮膚・	を送る	4.	ъ.	ε.	ω.					0	4	2.0	δ.	22.
	(4)病院施設延面積	鉄骨鉄筋 又は鉄筋 コン州ート造	6, 836	22, 008	14, 675	21, 878	2, 015	1, 838	6, 502	9, 917	18, 818	20, 991	23, 433	41, 959	190,870				医神经			4.0		4.0					0.1	4.3	4.0		16.4
	(3) 立地条件 (4	不採算地区 7 病 院					1種該当	11種該当		2種該当					Ι				整形外科 力		3.0	5.0	2.0	5.0			2.3	3.0	1.2	4.3	4.0	0.0	34.8
	(3)	<u></u> 作概	150	300	157	304	無	無		紙	30.7	304	104	610	929				本本		1.0	5.4	3.0	9.0	0.1	5.0	0.	5.0	5.0	0.0	0.4	0.0	4
		1)11(1		.,		.,					.,	•	•	,	2,				孙			-	-	-		,		,	,				4
		祖氏			4	4						4	4	4	20				T 材		2.0	2.1	1.0	2.0			1.0	1.0			6. c	6.9	23. 2
		大 感病 染																	ウ小児														
		精神病床									100		100	254	454	3			精神・「	4 2 4 4 4 4 4 4 4 4 4 4 4 4 4 4 4 4 4 4				2.0					2.1		6, r	D. C	12. 2
		第 工									53				53	<b>斥職員数</b>		s.	科		0.9	3.5	8.0	10.0	3.0	5. 6	4. 6	3.0	7. 0	6. 5	13.0	۷. ۵	78.0
		ウ 結核病床														7. 年度末職員数	イントでは		A A														
		療養病床						24	9	40	54				178	-	-	_	百麼		د	د	د	د	د	د	د	د	د	د	ـ د	د	I
		イ 療養															a+ (a)	E #	ī		#	#	祟	#	#	#	祟	#	祟	#	# 1	ŧ	
	(2) 病床数	P 一般病床	150	300	153	300	41	48	90	90	100	300	300	352	2, 224		7) 毛碟配器	// 有限即回			10:1	10:1	7:1	10 : 1	(その他)	10 : 1	10 : 1	7:1	10:1	7:1	10:1	/: /	I
6.施 設	(1) 病院区分 (	I.	一般病院	一般病院	一般病院	一般病院	一般病院	一般病院	一般病院	一般病院	一般病院	一般病院	一般病院	一般病院	I			_	救命救	もたると													_
押	Ξ		t												1				· 下 ↑		2	7	2	00	2	4	4	4	က	=	9 ;	71	65
月5.管理			影響	器	器	非設置	非設置	非設置	非設			非設置	非設置	非設置	_		+#0	ZC 11 37	イ	版													
4. 法 適 田			条例全部	条例全部	条例全部	条例財務	条例財務	条例財務	条例財務	条例全部	条例財務	条例財務	条例財務	条例財務			(6) 報句中配色年十	(U) 4X (E) 1M 1D	ア 告示有無												有 to 1	-	•
田/廻			4. 1		4. 1	4. 1	4. 1	4. 1	4. 1		4. 1	4. 1	4. 1	4. 1	-				(集星)														
没.			S39.		\$43.	839.		\$43.				\$43.	S40.	S38.						在籍人数													
事業開始	II II		4.8.1	S38. 11. 18	\$25, 10, 25	2. 4. 1	7. 4. 1	8. 3. 27	9. 7. 20	H23. 11. 1	4. 1. 10	S25.11. 1	4.9.1	0.12.19	1				看護学院生徒数	鰲													
2.事	#		SI	Š	\$2.	\$2.	SS	SZ,	S3	HZ,	SS.	S2	\$25	S20.	_				ウ看	迅									118			66	2
						センター		驱	那智勝浦町立温泉病院	渐院	国保野上厚生総合病院		渐完	病院			افيا	×	徒数(高看)	在籍人数									=		c	ננ	213
1. 施設名称			海南市民病院	橋本市民病院	有田市立病院	新宮市立医療セ	加斯院	トさみ病	<b>等浦町立</b>	くしもと町立病院	<b>F上厚生</b>	公立那賀病院	国保日高総合病院	<b>R</b> 険紀南		部	16	の間に	看護学院生徒数	数									120		Š	90	210
1. 施			海南市	橋本市	有田市	新宮市	高野山病院	国保守	那智朋	ヘしも	国保里	公立男	国保日	社会员		6. 猪	(F) (A)	9	イ番割	迅													
	# # #	<b>±</b> ※	南市	₩ ₩	有田中	<del>に</del>	山 ៨	おみを可	智勝浦町	<b>★</b>	:上病院組合	那賀病院組合	御坊市外病院組合	紀南病院組合	##			田休名	*		一 単	₩	田.	<del>に</del> 回	庙 插:	すみみを	名勝浦町	<del>∤</del>	,上病院組合	賀病院組合	卸坊市外病院組合 コナ 中 12 名 ク	机闸柄阮粗百	+
1	-	_	無	廥	有	桊	恒	₽	黑		齨	黑	寷	烙		1					典	権	乍	雅	⑩	₽	黑	Ш	齨	黑	弯っ	靔	

延入院外来患者数	診療 (2) 年延入院患者数(人)	W ア ー 飯 / 嶽 織 ウ結 核	366 37, 343	366 86, 205		366 96, 678	366 3, 283	366 8, 221 6, 418		366 20, 738 9, 451	366 27, 567 16, 706	366 93, 829	366 72, 414	366 114, 245	
8. 年延	員数 (1)入院	(8)	191.0	371.6	214. 9	360. 5	32.0	64. 4	156.1	151.6	258. 4	447. 1	413.2	763. 2	
	全職	≘ ~	0	-	**	9	0	2	7	7	-	-	-	_	
	8)その 制	II(		36. 4	13.		<u> </u>	9.6	21.	18.	33. 4	26.	36. 4	49. (	
	下検査 (	職員	0.9	14.0	5.0	14.0	2.0		4. 5	6.5	4.0	15.0	13.8	24. 1	
	幸	記 同 以 以 数	4.0	11.0	4.0	11.0	1.0	1.0	2.0	4.5	4.0	11.0	9.8	13.0	
	(5)給食部門((調整)	<b>東</b>	2.0	3.0	2.0	2.0	1.0	5.0	9. 5	2.0	24. 2	26. 2	18.8	53. 4	
	(4)事務部門(		18.0	34.0	27.0	27.0	0.9	7. 3	17.5	9.3	10.0	46.0	42.4	70.8	
	(3)薬剤部門(	Ĕ X	4.0	0.6	5.0	10.0	2.0	1.0	4.0	6.3	8.0	12.0	11.0	20.5	
		ウ 看護助手	24.0	0.6	13.0	15.0	2.0	7.0	15.0	17.3	28.0	0.6	39.6	11.0	
	員数	/ 准看護師 /	11.0	12.5	14.3	12.8	0.9	7.1	0.6	8.0	8.0	10.0	36.6	31.8	
	(2) 看護部門職	ア看護師	94.0	195. 3	110. 4	203. 1	7.0	21.9	57.4	0.69	123. 2	241.8	159.8	408.4	
		古	20.0	47.4	20.8	45.0	4.0	7.6	12. 5	10.0	15.6	49. 7	45.0	81. 2	
		( その 色		13.1		7.0			2.3		0.4	11.8	4.0	27. 5	
		ス 麻すい科 セ	1.0	2. 3		1.0						2.0	1.0	2.0	
数 (人)		で 関連 ない ない ない ない ない ない ない ない ない ない ない ない ない		2.0		1.0								5.0	
7. 年度末職員数	(1) 医師数	サ 放射線科 シ		1. 2		1.0						2.0	1.0	2.0	
	∀		l.	₩				さみ用	智勝浦町	平	病院組	病院組	坊市外病院組合	病院組合	
	Œ	1	無	梔	单	推	100			<del>III</del> -	野上	那賀	御坊市	紀南	

3-1 平成23年度 病院事業の概況②

											※:「団体名」は、一部事務組合については略称で表示。	各組合の正式名称は以下のとおり。	「野上病院組合」・・・・「国民健康保険野上厚生病院組合」	「那賀病院組合」・・・・「公立那賀病院経営事務組合」	「御坊市外病院組合」・・「御坊市外五ヶ町病院経営事務組合」	「紀南病院組合」・・・・「公立紀南病院組合」
3	(2)年 延	無限。		43, 911	79, 644	44, 994	85, 862	6, 139	13, 176	29, 767	34, 227	58, 531	94, 946	89, 378	165, 604	746, 179
. 年延職員数	)年 延(	à		7, 138	17, 526	8, 310	16, 399	1, 596	2,827	4, 579	3,816	6,019	18, 209	17, 946	30, 089	134, 454
=	1) #			50, 142	100, 284	57, 462	111, 264	15,006	26, 352	54,900	47, 580	112, 362	111, 264	147, 864	223, 260	1, 057, 740
	) 縣米 供	<b>K</b>				1, 464	1, 464						1, 464	1, 464	1, 464	7, 320
	) 雑 神 (9)	ĸ										36, 600		36, 600	92, 964	166, 164
	新 核 (4)	ĸ										19, 398				19, 398
数 (床)	条 (3)	<b>K</b>							8, 784	21,960	14,640	19, 764				65, 148
年延稼働病床数	一 榖 (2)	ĸ		50, 142	100, 284	55, 998	109, 800	15,006	17, 568	32, 940	32, 940	36, 600	109, 800	109, 800	128, 832	799, 710
10. :	(1)	-		54, 900	109, 800	57, 462	111, 264	15, 006	26, 352	54, 900	47, 580	112, 362	111, 264	147, 864	223, 260	072, 014
	(株) (共)	ĸ				1, 464	1, 464						1, 464	1,464	1,464	7, 320
	(9) 世	± €										36, 600		36, 600	92, 964	166, 164
		<b>₹</b>										19, 398				19, 398
	(3)結								8, 784	21, 960	14, 640	19, 764				65, 148
年延病床数 (床)	表 (2)条			54, 900	009, 800	55, 998	009, 800	15,006	17, 568	32, 940	32, 940	36, 600	008 '601	008 '601	128, 832	813, 984
9. 年延	近外来 (1) 一	ž.	3	075	157, 764 10	532	137, 013 10	198	654	629	603	938	842	903	832	983
	診療 (4) 年延	Ŕ	(日)	295 75,	244 157	244 86,	244 137	244 20,	244 26,	245 53,	244 70,	294 94,	244 124,	275 159,	244 207,	- 1, 214,
	(3)外来記			343	205	299	678	283	639	184	189	474	829	140	856	119
(続き)	(続き)			37.	.98	40	96	3,	14.	37,	30	77.	93	102,	41 165.	41 785,
年延入院外来患者数	完患者数 (人)	本 本 一 一 一 一 一 一 一										10		726	570	
8. 年延入院	(2) 年延入院	H 語 語 本 を										33, 201		29, 72	51, 57	114, 497
	##	±*		年 年	奉本	有田中	争	自留恒	すさみ月	出 無 器 課 量	中	野上病院組合	那賀病院組合	御坊市外病院組合	紀南病院組合	古

3-2 平成23年度 病院事業に係る損益計算書 (単位: 手円)

	1. 総収苗 A	(B+C+1													•	7. 85 其石 万	0 + 1 + 1							
¢		(1) 医業収益	В					(2) 医業外収益	O							<u>``</u>	1) 医業費用 (	ш			7)	(2)医業外費用	ш	
±*			ア 入院収益	イ 外来収益	ウ その他医	業収益		1	、受取利息 イ	看護学院 ウ	国籍	- 県補助金 才	市金字字	5 他 会 幹 井	₩ 6		1	、職・両・	「材料費 ウ	7 瀬 南 田	ψ.F	_	支払利息	イ企業債品を指導権
						(7)他会計負担金	(4)その 色 医業児排		公記 第 公司		Ē.		<u></u>	믺	M ** ** **			ф		R .	来質			<b>收</b> 次
中 産 乗	2, 299, 664	1, 951, 068	1, 151, 935	578,027	221,106	77, 749	143, 357	158, 596				1,828	56, 307	50, 656	49, 805	2, 375, 987	2, 284, 002	1, 251, 642	396, 205	68, 221	567, 934	91, 985	9,371	
極本中	6, 218, 628	5, 678, 317	3, 736, 675	1, 438, 346	503, 296	208, 781	294, 515	424, 105	172				159, 502	213, 695	50, 736	6, 124, 558	5, 771, 535	3, 034, 015	1, 262, 871	557, 606	917, 043	348, 456	208, 175	
田田	2, 578, 617	2, 313, 759	1, 462, 041	656, 144	195, 574	66, 243	129, 331	264, 858				13, 023	41,605	161, 463	48, 767	2, 560, 270	2, 415, 612	1, 426, 256	404, 577	80,926	503, 853	144, 658	75, 813	
包	6, 422, 599	6, 090, 741	4, 107, 033	1, 610, 069	373, 639	126, 948	246, 691	324, 177	2, 718		194	3, 082	89, 249	186, 234	42, 700	6, 376, 861	6, 028, 378	2, 815, 314	1, 546, 969	408, 188	1, 257, 907	329, 315	157, 155	
届 舗	425, 764	307, 099	40, 551	211, 970	54, 578	36, 294	18, 284	118, 665				3,060	8,048	103, 601	3, 956	449, 959	437, 360	228, 706	95, 673	28, 473	84, 508	10, 613	3, 683	
おみ町	820, 207	716, 353	330, 597	328, 541	57, 215	39, 688	17, 527	103, 854	14				7, 551	197' '88	6, 528	807, 634	789, 953	432, 103	218, 230	17,659	121, 961	17, 681	928	
智勝浦町	1,835,400	1, 670, 904	875, 768	703, 677	91, 459	39, 688	51, 771	164, 496			820		128, 885	28, 700	6, 091	1, 887, 461	1, 838, 429	994, 943	456, 625	54, 471	332, 390	47, 532	3, 426	
本	2, 145, 157	1, 689, 671	824, 891	765, 787	98, 993	39, 688	59, 305	455, 486	25				294, 097	157, 699	3, 665	2, 235, 969	2, 075, 333	988, 234	548, 321	66,010	472, 768	157, 436	25, 257	
上病院組合	3, 067, 420	2, 527, 248	1, 609, 264	776, 381	141, 603	37, 991	103, 612	540, 172	776	82, 154		17, 148	44, 353	348, 194	47, 547	3, 158, 224	2, 850, 894	1, 538, 620	637, 940	186, 418	487, 916	305, 410	81, 573	
賀病院組合	6, 319, 072	5, 858, 873	4, 071, 847	1, 396, 286	390, 740	148, 312	242, 428	460, 199				20, 352	95, 506	239, 982	104, 359	6, 084, 023	5, 751, 041	2, 766, 130	1, 373, 742	334, 344	1, 276, 825	329, 982	185, 556	
御坊市外網院組合	5, 304, 946	4, 702, 034	3, 011, 639	1, 436, 928	253, 467	43,082	210, 385	602, 912	1,576		5, 943	13,002	143, 565	389, 669	49, 157	5, 467, 290	5, 291, 477	2, 872, 088	1,020,342	400, 328	998, 719	175,813	79, 630	
南病院組合	11, 233, 202	10, 058, 439	6, 635, 425	2, 811, 490	611, 524	66, 392	545, 132	1, 174, 763		43,007	27, 303	77, 907	276, 334	671, 548	78, 664	10, 824, 358	10, 382, 220	5, 672, 470	2, 686, 410	255, 856	1, 767, 484	442, 138	103, 627	
+8	48, 670, 676	43, 564, 506	27.857.666	12, 713, 646	2, 993, 194	930.856	2.062.338	4 792 283	5.281	125, 161	34 260	149 402	1 345 002	2 641 202	491 975	48 352 594	45 916 234	24 020 521	10, 647, 905	2 458 500	8 789 308	2 401 019	934 224	

										※:「団体名」は、一部事務組合については略称で表示。	各組合の正式名称は以下のとおり。	「野上病院組合」・・・・「国民健康保険野上厚生病院組合」	「那賀病院組合」・・・・「公立那賀病院経営事務組合」	「御坊市外病院組合」・・「御坊市外五ヶ町病院経営事務組合」	「紀南病院組合」・・・・「公立紀南病院組合」
		うち 基準外線入金	190,000	119, 333	378	1, 190	50, 831		123, 062	240,909				55, 357	781,060
邻		ち遊線等人	184, 712	578, 741	268,933	401, 241	97, 112	137,000	74, 211	250, 575	430, 538	483, 800	576, 316	958, 917	4, 442, 096
. 他会計繰入		iU	374, 712	698, 074	269, 311	402, 431	147, 943	137,000	197, 273	491, 484	430, 538	483, 800	576, 316	1,014,274	5, 223, 156
	林劉米帝	スは未処 理欠損金	2, 010, 941	606  7,045,536	3, 111, 807	2, 260, 002	▲ 262, 285	▲ 55, 071	▲ 343, 024	2, 890, 217	▶ 308, 440	4, 674, 626	▲ 1,327,034	▲ 6, 168, 627	30, 457, 610
7. 前年度か 8 いの 3 は 1 2 日 3 日 3 日 3 日 3 日 3 日 3 日 3 日 3 日 3 日	型体型外	金々な 酸を を を を を を を を を を を を を を を を を を を	76, 323 🛕 1, 934, 618 🛕 2, 010,	▲ 7, 139, 606	▲ 3,130,154	▲ 2,305,740	▲ 238,090	▶ 67,644	▲ 290, 963	▲ 2, 799, 405	▲ 217, 636	▲ 4, 909, 675 A 4, 674,	344 ▲ 1,164,690 ▲	▲ 6,577,471	▲ 30,775,692
6. 常樹樹 7		A – D	▲ 76,323	94, 070	18, 347	45, 738	<b>▲</b> 24, 195	12, 573	▲ 52,061	▲ 90,812	▶ 90,804	235, 049	▲ 162,344	408, 844	318, 082
	(2)その他			4, 567		19, 168	1, 986		1, 500	3, 200	1, 920	3,000			35, 341
J	(1) 職 加 加 米	ኮ													
5. 特別損失				4, 567		19, 168	1, 986		1, 500	3, 200	1, 920	3, 000			35, 341
	(3)その他			110											110
	2)固定資産 = = = = = = = = = = = = = = = = = = =	₹				7, 681									7, 681
I	1)他会評(	<	190, 000	116,096											306, 096
4.特別利益			190,000	116, 206		7, 681									313, 887
	(3) 経常損益	H U	▲ 266,323	▲ 17,569	18, 347	57, 225	<b>▲</b> 22, 209	12, 573	▶ 50, 561	<b>▲</b> 87, 612	▶ 88, 884	238, 049	<b>▲</b> 162, 344	408,844	39, 536
	(2) 経常費用 (	H (E+F)	2, 375, 987	6, 119, 991	2, 560, 270	6, 357, 693	447, 973	807, 634	1, 885, 961	2, 232, 769	3, 156, 304	6, 081, 023	5, 467, 290	10, 824, 358	48, 317, 253
3. 経常損益	1)経常収益 ((	G (B+C)	2, 109, 664	6, 102, 422	2, 578, 617	6, 414, 918	425, 764	820, 207	1, 835, 400	2, 145, 157	3, 067, 420	6, 319, 072	5, 304, 946	11, 233, 202	48, 356, 789
,		その他医 業外費用	80, 020	107, 102	64, 709	139, 289	6, 930	16, 723	44, 106	132, 179	116, 035	131, 433	80, 339	TTT, 212,	1, 131, 642
(E+F+J)	ь	工 繰延勘定 才 億 却	2, 594	33, 179	4, 136	32, 871					7,642	12, 993	15,844		109, 259
	2) 医業外費用	・ 番 派 番 正 正 瀬 瀬 正 正 単 記 瀬 正 正 一 正 一 正 一 正 一 正 一 正 一 正 一 正 一 正 一									100, 160			125, 734	225, 894
2	4	:*  -	車	₩	HE HE	<del> C</del>	由編	目もも	智勝浦里	本	上病院組合	賀病院組合	御坊市外病院組合	南病院組合	<del>+</del> =

病院事業に係る貸借対照表(単位:キ円) 平成23年度 ა ე

	そのも			8, 502	24, 801	14, 054	1,060			100	10, 300	111, 411	9,943	10, 619	39, 745	130, 535
	(3)	本な番用の	(	547, 218	393, 958	534, 619	349, 147	10,002	59, 530	119, 964	140, 670	157, 521	295, 428	377, 051	655, 958	3, 641, 066
	事(2)			280,000	750, 000						200,000				800,000	030, 000
流動負債 F	- (I)			835, 720	1, 168, 759	548, 673	350, 207	10,002	59, 530	120,064	350, 970	168, 932	305, 371	387, 670	495, 703	801, 601 2,
版 9	8				-										-	5,
	当金 (5) そ								20, 973			24, 882				45, 855
	会計 (4)引			250,000												250,000
	建 债 (3) 他			52	173, 223											173, 223
	債 (2)再				298	.571		9,000			. 250					472, 119 173
負債 E	(1)米			000	521 53,	571 332,		000	973		250 80,	882				197 472
計 5.固定負債			<u> </u>	390 250,	330 226,	170 332,	. 362	,9	20.	217	590 80,	064 24,	920	889	120	941,
定 4 資産合計			(A+B+C)	595 3, 932, 3	11, 270,	953 3, 437,	11, 992	415, 995	713, 493	1, 573,	5, 373, 1	499 7, 323, (	11, 060, 9	567 9, 703, 1	10, 414, 420	978 77, 210, 840
3. 繰延勘定		0	医类	46, 5	411, 398	21, 9	43, 345					77. 4	109, 6	300 79, 5		300 789, 9
			(4)短期 有価証券		+	5		60	60	7	10	m	0		7	
			(3)貯蔵品	23, 293	27, 444	15, 752	43, 648	4, 656	16, 966	21, 107	32, 485	17, 398	81,800	36, 138	937	321, 624
			(2)未収金	795, 141	878, 143	530, 961	990, 056	42,873	109,041	421,046	335, 229	380, 503	928, 814	2, 042, 122	1, 677, 118	9, 131, 047
В		うち	(1)現 会 (1)現金 (1)対策金	722, 277	799, 199	218, 140	1, 502, 979		179, 260	131, 446	143, 439	1, 224, 080	859, 143	440, 131	733, 003	6, 253, 097
2. 流動資産				843, 852	1, 704, 786	764, 853	2, 559, 986	47, 529	305, 267	588, 125	511, 153	1, 625, 327	1, 869, 765	2, 518, 691	2, 411, 384	15, 750, 718
	(3) 投 資			6, 000	6, 223						7, 250	319, 383	10, 080	606, 829	31, 795	987, 560
	224	田河		368	2, 925	302	1, 188		144	1, 682	1, 795	146	807	477	6,374	16, 208
		鉪!	霜	925, 750									1, 429	1, 283, 974		2, 211, 153
		減	inα 🖣	1, 584, 387	6, 236, 784	3, 648, 002	6, 679, 319	614, 850	358, 142	1, 729, 460	1, 471, 677	2, 144, 948	6, 713, 237	5, 692, 011	5, 756, 224	42, 629, 041
		償却資産 ウ		2, 328, 182	14, 744, 749	5, 796, 904	14, 540, 673	983, 316	736, 647	2, 376, 453	5, 812, 944	6, 886, 135	14, 876, 779	9, 961, 253	8, 678, 778	87, 722, 813
	grant and a	十 一 年 /		1, 366, 030	637, 033	501, 160	1, 526, 489		29, 577	336, 417	512, 125	559, 522	905, 676	945, 109	5, 041, 813	12, 360, 951 8
	) 有形固定資産	_		3, 035, 575	9, 144, 998	2, 650, 062	9, 387, 843	368, 466	408, 082	983, 410	4, 853, 392	5, 300, 709	9, 070, 647	6, 498, 325	7, 964, 867	666, 376
固定資産 A	(E)			041,943	154, 146	650, 364	389, 031	368, 466	408, 226	985, 092	862, 437	620, 238	081, 534	105, 631	003, 036	0, 670, 144 59,
1.1	4	p £%		南 市 3,	₩	田 市 2,	回 十 9	田 舗	単年	<b>山無艦</b>	本 再 4.	5,	5院組合 9.	御坊市外鄉院組合 7,	5院組合 8,	\$H 60.
	Œ			烘	権	作	華	嶇	10 10	影響	#	野上病	那賀術	御坊市外	紀南病	dec

13. 実動	不知														
12. 不良債務															
1.	負債·資本 中 中	K (G+J)	3, 932, 390	11, 270, 330	3, 437, 170	11, 992, 362	415, 995	713, 493	1, 573, 217	5, 373, 590	7, 323, 064	11,060,920	9, 703, 889	10, 414, 420	77, 210, 840
10. 資本合計		(H+I)	2, 846, 670	9, 875, 050	2, 555, 926	11, 642, 155	399, 993	632, 990	1, 453, 153	4, 942, 370	7, 129, 250	10, 755, 549	9, 316, 219	8, 918, 717	70, 468, 042
1		才 当年度未 処分欠損 金(▲)	2, 010, 941	7,045,536	3, 111, 807	2, 260, 002	262, 285	55, 071	343, 024	2, 890, 217	308, 440	4, 674, 626	1, 327, 034	6, 168, 627	30, 457, 610
		才 当年度未 及 必分利益 制 余 金													
		エ その 替 立 中										7, 148			7, 148
		ウ 建設改良 積 立 金				77, 629					7, 304	2, 235			87, 168
		イ 横 立 曲													
	組	7 減積 口 金		200				10,000		200	104, 200	1, 930			116, 830
	(2) 利益剰余金		▲ 2,010,941	4, 134, 661 🛕 7, 045, 036	▲ 3, 111, 807	▲ 2, 182, 373	<b>▲</b> 262, 285	▲ 45,071	<b>▲</b> 343, 024	▲ 2,890,017	▲ 196, 936	▲ 4,663,313	883,069 1,327,034	▲ 6,168,627	<b>▲</b> 30, 246, 464
		オその街	652, 738	4, 134, 661	62, 541	52, 655		369, 346	210, 554	1, 578, 674	35, 929	32, 459	883, 069	100, 959	8, 113, 585
		日 華 弘 本 本 本 本 本 本 本 本 本 本 本 本 本 本 本 本 本 本			442										442
		ウロ質用の											26, 323	3,000	29, 323
		イ 県補助金	316, 490	70,853	253, 634	490, 483		2, 159	60, 400	1,014,002	43, 307	142, 153	1, 147, 980	347,072	3, 888, 533
	組	ア 国 補助金	2, 058	146, 361	32, 548	269, 257		45, 086	85, 900	220, 129	512, 413	261, 944	284, 074	518, 568	2, 378, 338
1	(1)資本剰余金		971, 286	4, 351, 875	349, 165	812, 395		416, 591	356, 854	2, 812, 805	591, 649	436, 556	2, 341, 446	969, 599	14, 410, 221
9. 剰余金			▲ 1,039,655	▲ 2, 693, 161	<b>▲</b> 2, 762, 642	▲ 1,369,978	<b>▲</b> 262, 285	371, 520	13, 830	▲ 77,212	394, 713	<b>▲</b> 4, 226, 757	1, 014, 412	▲ 5, 199, 028	▲ 15,836,243
		イ 他 入 金													
	徘	ア企業債	926, 297	9, 769, 854	1, 824, 383	8, 654, 846	107, 835	43, 268	228, 737	2, 226, 131	4, 374, 449	8, 445, 093	4, 164, 489	4, 895, 628	45, 661, 010
	(2)借入資本金		926, 297	9, 769, 854	1, 824, 383	8, 654, 846	107, 835	43, 268	228, 737	2, 226, 131	4, 374, 449	8, 445, 093	4, 164, 489	4, 895, 628	45, 661, 010
I	(1)自	₩	2, 960, 028	2, 798, 357	3, 494, 185	4, 357, 287	554, 443	218, 202	1, 210, 586	2, 793, 451	2, 360, 088	6, 537, 213	4, 137, 318	9, 222, 117	40, 643, 275
8. 資本金			3, 886, 325	12, 568, 211	5, 318, 568	13, 012, 133	662, 278	261, 470	1, 439, 323	5, 019, 582	6, 734, 537	14, 982, 306	8, 301, 807	14, 117, 745	86, 304, 285
7. 負債合計		G (E+F)	1,085,720	1, 395, 280	881, 244	350, 207	16, 002	80, 503	120,064	431, 220	193, 814	305, 371	387, 670	1, 495, 703	6, 742, 798
	± 4	±*	市市	*	# <del>-</del>	(eq	届 舗	届もも	回無難 聞	<b>₩</b>	野上病院組合	那賀病院組合	御坊市外網院組合	紀南病院組合	古山
L	ک		舼	転	棰	推	恒	4	湯	<del>III</del>	論	呈	第	常	

「団体名」は、一部事務組合については路称で表示。各組合の正式名称は以下のとおり。 「野上病院組合」・・・「国民健康保険野上厚生病院組合」 「影覚病院組合」・・・「公立派異務務経営事務組合」 「部場所指令」・「領が市外五・甲病院経営事務組合」 「紀時病院組合」・・・「公立紀期網際組合」

病院事業に係る資本的収支(単位: +円) 平成23年度 3 – 4

_		I m			(0						_			_		10
		イやの街			47, 256	54, 179					12, 140			25, 130		138, 705
	組	建設改良のための	企業債	3, 933	416, 736	207, 470	527, 868	21, 207	3, 139	25, 611	32, 316	115, 067	490, 834	315, 381	500, 485	2, 660, 047
	(2)企業債償還金	Y		3, 933	463, 992	261, 649	527, 868	21, 207	3, 139	25, 611	44, 456	115, 067	490, 834	340, 511	500, 485	2, 798, 752
	(2		うち 建設利息													
			員給与費													
2.資本的支出	(1)建設改良費		うな	1, 056, 832	66, 933	391, 342	19, 179	4, 359	21, 893	259, 089	1, 968, 670	538, 067	84, 824	285, 954	117, 486	914, 628
2.演	惠(1)		0		945		_	078					6#			5,
	維計	Ω	(A-(B+C))	1, 031, 803	265, 94	567, 930	417, 110	25, 07	11, 980	249, 063	1, 872, 571	465, 621	399, 149	1, 399, 027	544, 179	7, 249, 456
	前年度同意	寺頃で予度収入分	O									33, 000				33, 000
		うち翌年度	繰越財源充 当額 B													
	ψa	(1) ~ (10)	٨	1, 031, 803	265, 945	567, 930	417, 110	25, 078	11, 980	249, 063	1, 872, 571	498, 621	399, 149	1, 399, 027	544, 179	7, 282, 456
	(10) その他			720	472				1,000						14, 715	16, 907
	)             	믺														
	県補助金 (9)			313, 830		195, 948	780			58, 400	317, 000	43, 307	5, 000	1, 112, 885	35, 598	, 082, 748
	(8)	<u>=</u>					744		086		34, 540	8, 194		_	362	44, 820 2,
	定資産 (7) 国						27, 355								7, 423	34, 778
	国(9) 世	K									310					310
	(5) 他	# E									76, 3					76, 3
	(4)他会計	<														
	(3) 他 会 計	믺			209, 936	30, 723			7, 907	25, 863	17, 056					291, 485
	金 金 金 本 本 本 本 本 本 本 本 本 本 本 本 本 本 本 本 本	E(		206, 253	3, 937	278, 859	275, 631	25, 078	2, 093	41, 200	465, 265	42, 220	314, 349	186, 642	413, 381	2, 254, 908
	(2)	そのも												25, 100		25, 100
		建設改良 イ のための	業 (	511,000	51, 600	62, 400	112, 600			123, 600	962, 400	404, 900	79, 800	74, 400	72, 700	2, 455, 400
1. 資本的収入	(1)企業債	7		511,000	51, 600	62, 400	112, 600			123, 600	962, 400	404, 900	79, 800	99, 500	72, 700	2, 480, 500
-		£г		ŧ	<del> C</del>	<del> C</del>	<del> C</del>	旨	旨	巨	届	仙	仙	包	41	
	1	₽ \$*		東	椿	甲田	新	年	4 4 4	男 智 縣 浦	#	野上病院組	那賀病院組1	御坊市外病院組合	紀南病院組	丰
L				凞	##	141	₩	14E	la	m.	utt-	ШH	ĦĒ.	毎	※長	

	2. 資本的支出				3. 差 引	D – E	4. 補てん財源	靊								5. 補てん財 ボトロ酸	9	選・	8. 他农計徽入	分別		9.6米偏
d	₹	他会計へ(ほ	(5)その他	<u>†</u>	(1)差 額	(2)不足額	Ξ	(2)	裁判	(4) 当 社	(5) 積立	(6) 繰	(7)その他		ning.	源十定額(▼)		÷ ₩◀				Ħ
回 存※ 化	がっ の 長期借入 会話論 を	日本日本		(1) ~ (5)		3	類 報 報 報 第 第 第	類 配 名 資 金	海 心 器 器	名 有 物 的 的 分 数	ずっている。	H + -		うち消費税 及び地方消	(1) ~ (1)		は未発行 の額				うち	
				Ш		L								費稅資本的収支調整額	g	H (F-G)	-	U (H+1)		基線準人	雅雅教人	
南市			3, 600	1, 064, 365		32, 562	32, 562								32, 562				206, 253	117, 967	88, 286	926, 297
₩			852	531, 777		265, 832		265, 832							265, 832				213, 873	212, 305	1, 568	9, 996, 375
HE HE				652, 991		85, 061		85, 061							85, 061				309, 582	202, 435	107, 147	2, 156, 954
<del>に</del>				647, 047		229, 937	146, 120						83, 817	83, 817	229, 937				275, 631	275, 631		8, 654, 846
野町				25, 566		488	469						19	19	488				25, 078	25, 078		113, 835
さみ町				25, 032		13, 052	13, 052								13, 052				10, 000	10, 000		43, 268
智勝浦町				284, 700		35, 637	22, 320				3, 400		9, 917	9, 917	35, 637				67, 063	67, 063		228, 737
<b>₩</b>			3, 520	2, 016, 646		144, 075	144, 075								144, 075				558, 631	480, 171	78, 460	2, 306, 381
上病院組合			7, 680	660, 814		195, 193	195, 030						163	163	195, 193				42, 220	42, 220		4, 374, 449
賀病院組合			5, 280	580, 938		181, 789	181, 789								181, 789				314, 349	314, 349		8, 445, 093
御坊市外病院組合				1, 626, 465		227, 438	227, 366						72	72	227, 438				186, 642	186, 642		4, 164, 489
南病院組合			11, 130	629, 101		84, 922	84, 604						318	318	84, 922				413, 381	307, 564	105, 817	4, 895, 628
<del>+</del> a			32, 062	8, 745, 442		1, 495, 986	1, 047, 387	350, 893			3, 400		94, 306	94, 306	1, 495, 986				2, 622, 703	2, 241, 425	381, 278	46, 306, 352

※:「団体名」は、一部事務組合については略称で表示。各組合の正式名称は以下のとおり。 「野上海際組合」・・・「国民健康疾験部上原生病院組合」 「野質病院組合」・・・・「仏工野養務院整準兼務組合」 「部質病院報告」・・・「仏工野養務院整準兼務組合」 「御がお外の路相合」・・・「仏工野養院経営事務組合」 「他市病院組合」・・・「仏立和南郷院組合」

3-5 平成23年度 病院事業の財務・経営分析に関する各種比率

	外来入院 患者比率	***	201.0 183.0	214.7	615. 2 182. 1	144. 2 233. 9	122. 5 133. 1 156. 6	125.3	154.8		<u> </u>	その街	1, 669 1, 056	749 1.586	44	1,317	1, 205 2, 217	1, 635 1, 939	2.395 1.627		当たり	放射線	(日子)	20, 400 20, 528 28, 565	24, 506 24, 265	27, 167	14, 34,	17, 263 29, 005 34, 806	24, 952 28, 355								: 「団体名」は、一部 各組合の正式名称!	<ul><li>「野上病除組合」・・・・「国民健康保険野上厚生病院組合」 「那質病院組合」・・・・「公立那資病院経営事務組合」</li></ul>	御坊市外病院組合」・・「御坊市外五ヶ町病院経営事務組合」	紀南病院組合」・・・「公立紀南病院組合」
	(人) (2) #	:	254	355 562	109	219	323 512 581	852	397			放射線 2 そ	735	1, 870	1,081	776		2, 366 1, 435	1,445		(3)放射線技師一人当たり	$\prec$	,	4, 766	4, 500			5, 363 4, 976 4, 229	5, 395	Г	T	+v ;	4,481	5, 868	2, 479 4, 928	4, 658	8, 323 %	24, 360 Fi		
数	平均患者数		102	110 264	40	102	212 256 279	453	179			香木	304	459	890	780	127 764	.070	667 264			収入 ア 検査件数	α.	720	652	000	909	335 485 574	110	産 (千円)		W.	456	246	389 913	374	576 378	863	401	814
11. 患者数	(1) 一日平均		0 2	- 6 0	n 9	L 4	0 8 -	8	2			排 七 数	2	3 2	- 2		_	455 2. 111 2.	2 2		(2) 検査技師一人当たり	数 イ 検査収入		517 36. 976 61.		ç	16.	256 26, 912 37,	33,	たり固定資産		かね	10.5	45,	37,	10,	35,	967 45. 133 25.	9	10 24
	#		74.	70.	21.	67.	69 84.		74.			才 手 術		-		2.		-			(2) 検査技	ア 検査件数	i.	89. 110.	84,	92	47.	. 33. 62.	75.	22. 一床当た	價却資産		26.	69,	38.	15.	56,	71,	23.	44, 8
	f	派						2.8	0.6			新州日	1, 298	931		1, 538	597	2, 970 1, 275	2, 706		たり	イ放射線 件数数		26	21	12	16	12 25 15	19		έa		127	140	120	89	117	149	126	118
	1 世界世						90.7	55.5	68.9			操	244	36	4, 112	4, 385	3, 451	38 275	1, 913	被	患者百人当たり	検査件数	1	470 437	471	8 5	304	228 288 288	348		その街		ro ŝ	2 6	2 7	9 4	<u> </u>	00	- 00	ñ
	<b>结城廉庄</b> ☐											本 参 本	771	1, 598	1,589	768	432	553 559	711	19.	6	本 本 本 本 本 本		11.6	13.7	1.4	6.9	10.5	11.7		臨床検査 (8)	SE	4	n m	വവ	m	9 -	un en	4	4
	海線衛子 5					59. 2			70.0		*	な 2	309	475	861	400	358 126	382	364	- 8훼合 (%)	品 費 (3)							19.1	14. 2		射線 (7)	E	m =	t 60	4 2	- co	es =	4 2	2	8
10. 病床稼働率(%)	86条件 / 衛						85.5 66.0		78. 2		(2) 44	7 40						43,396		医業収益に対す	員 (2)薬	卓						60. 9 47. 2 61. 1	56. 4		E部門 (6) 放				2	7	8 2	6 10	6	9
10. 病尿	1						84.3		3. 2			車						2,892 4; 1,661 29		18. 医拳	線 (1)職	SE.						7.5.9			部門(5)給食部門		12	= 20	9	12	2 7	1 15	12	Ξ
	#	! <del>K</del>	- 1					80	9			食りその						598 2, 681 1,			入 (4) 放射	<b></b>		0 = 10	m 0	0.1	- M				(3) 薬剤部門 (4) 事務部門		000	n n	രഥ	- c	n 60	40	0	·
	:33 性 十	慌						2.	0			架								(%)	(3) 検査収入							7.7			(3) 薬剤部									
	工 結論保中							55.5	68.9			力入院料	17, 129	19, 245	6, 592	13, 415	17, 097	27, 771 15, 005	23, 654	対する割合	(2) 注射収入			11.2	6.0	4.2	2.7.	c 8 6 2 2 6	6.9			ウ 看護助手	16	9 00	0.0	요 요	13	0 0	2	_
	结核痛痒」											放射線力	1, 277	930	741	489	315	253 820	145	診療収入に対す	投薬収入		r	1.3	1.2	28.3	21.0	9.0	5.3			准看護師「	L 4	+ 6	4 9	0 9	9 8	<b>с</b> о	22	9
	· · · · · · · · · · · · · · · · · · ·					59. 2			70.0			神	1, 650	2, 378	1,112	833	940	528 1, 174	920 821	17.	(1)							70.6				看護師イ	63	72	17	8 %	53	8 40	67	99
9. 病床利用率 (%)	86条件 / 第		68.0	72.0	21.9	73.4	75.3 85.5 66.0	88. 7	76.8	Ē		新 等 H	4, 831	7, 503	1, 037	2, 090	2, 992 1, 272	9, 024 5, 655	1, 045	0	科							73.3		(X)	菱部門	F.	98	90	37	54	73	87	74	70
債務	<del> </del>	: 							1	日当たり診療収入		単 ウ 手	743	383		879	361 968	840 332		薬品使用効率 (%)	(2)洪							53.1		当たり職員数	師 (2)看護		13	0 4	10	= ∞	00 цо	1 1	13	12
8. 不良	Ħ	98		s = .	4 1	- 2	0.80.0	0		一人一日当た		<b>楽</b> 大	3,		100		23 2.	491 156 2.	597	16.	(三) 拉	EX.	Ê		16		·	336		21. 百床	(1) 医	<b>K</b> 黎 元 采 施 母						m 00		0
7. 累積欠損							12.2			12. 患者一	(1)入院	を投						9 1.1		15. 入院患	一人一 一人 一人 一人 一人 一人 一人 一人 一人 一人 一人 一人 一人	度材料							,,,		(4) 室料	<b>账</b> 衣						25.		23
6. 実質収益	M	8	91.0	90.2	62.0 84.6	74.1	83.5 96.0 86.5	94. 4	89. 9			吉	3.1	2.8	ienie	9 69	2.9	2.3	2.3	3費 (円)	吉			2, 481	3,044	4, 351	4, 118	2, 805 3, 244 2, 168	3, 812		(3) 室料差額	校 報 所 所 時 時 時 時 時 時 時 時 時 時 時 時 時 時 時 時 時	2.4	2.2	9 8	0.7	2.3	2.4	1.9	J. 9
中华 计	禁な 出金銭 金銭  8	16.3	6.3	34.7	10.7	7.7	9.0	10.7			看護部門 外 来	1.7	1.9	. e. e	1.8	2.1	1.3	1.3	日当たり薬品	据 共(			2, 186			1, 087	2, 806 1, 586			室料差額	大 記 記 記 本 本 本 本 本 本 本 本 本 本 本 本 本 本 本 本	⊛ <del>4</del> . c	9.9	2.9	1.7	3.1	2.4	3.3	3.4	
作	対対はない。	8	9.5	6.6	19.1	11.8	17.0 8.3	10.1	11.3			看護部門 イ 入 院	0.9	0.9	0.5	1.2	0.0	1.0	0.1	患者一人一日	受薬(2)		000	295 295 163			3, 031	2, 102 438 582	1, 358		(2)	2 人以上 室 最 低	1, 680	5 0	1,050	1, 260	2, 500	1, 785	0	Ī
4 4	人辞社事業を	8	8.9	6.3	34. 7	10. 7	7.7	9.0	10.2			4		15.3			26.4	12.0	12. 4	当たり 14.8	(2)看護部門 (1)投							40, 759 57, 592 49, 773				人以上 湯 斯	2, 410	2, 625	4, 725	1, 575	3,000	2, 835		I
収支 3.他	業女 登	8					98.6	6 .96	94. 9		り患者数 (人)	医節外来	10. 5	10.4	12.7		15.8	6.9	9.0	T E								396, 352 300, 298 547, 886			(田)	個室最低 ウ 2, 室	. 620	. 200	.100	. 520	5,000	6,300	300	1
収支 2.医業		8	8 2 7	9 7	0 9	e –	2 6 0	- 00	0.1		当た	7	5.2	80 60		3.1	0 0	5.2			(1)医師	1						1 /8 396 184 300 986 247		HEEK SALES	一人一日当たり徴収額	7						750 6		I
1. 経常収	Ħ		88 56	01 00 10 10	101		103.			11. 患者数	(3) 職員一人	ア 医師入院								12. (続き)	(2) 外 来	誌	ľ	9.	.1.0	12.	0.5	∞ <u>=</u> ∞	13,	20. 室料差額	-Y-(I)	ア 個室最高	က်မှု	0, 0,	16.	8, 7,	7.	15,	16,	
	国 存※		海橋・南本・市市・	H [41]	おせ	岩智 湯 浦 田 本 田 田	<b>计断系数</b> 質量系数 質量素素	紀南病院組合	日四日		田谷	*	海海南水	本 田 宮 田	· 庙 · ·	は無難ないの	串 本 町野上病院組合	那質病院組合 部坊市外衛院組合	紀南病院組合 中 均 値		再	*	+	传播 有图本 电水田	海 医 全 电	するなが		野上海院路の那質病院組合	紀南病院組合 平 均 値		田林	*	在 +	衛 中 ◆ 田 ⊕ 士	有 節 官	中でやす事業を開業を	串 本 町野上病院組合	那質病院組合領功市外網院組合	紀南病院組合	中均

〇病院事業の経営分析に用いられる各比率の算出方法(その1)

N

(注) 自己資本=自己資本金+剰余金

〇病院事業の経営分析に用いられる各比率の算出方法(その2)

0

年延入院・外来患者数

Ш

丰

烘

注射薬品費

							1 0 0			100	1 0 0		
							×			×	×		
1収入(投薬品) × 100 投薬用薬品費 × 100	5収入(注射分) 注射用薬品費 × 100	x - 0 0 0	投薬注射収入 入院外来収益 × 100	検査収入 × 100	放射線収入 入院外来収益 × 100		薬品費・その他医療材料費医薬収益	職員給与費 医業収益 × 100		年間検査件数 年延入院外来患者数	年間放射線件数 年延入院外来患者数	年間検査件数 年度末検査技師数	検査収入 年度末検査技師数
III:		黄豆	++-		.,		無	inter-		II	II	II	II
來品校用効率(%) = 薬品	注射薬品使用効率(%)= 薬品	医療材料消費率 (%)	診療収入に対する割合(%) 投薬注射収入 =	検査収入=	放射線収入=	医業収益に対する割合	薬品費・その他 医療材料費 (%) = -	職員給与費(%)=	検 香 の 状 況	患者100人当たり検査件数	患者100人当たり放射線件数	検査技師1人当たり検査件数	検査技師1人当たり検査収入
o	1 0		2			13			4				

年度末放射線技師数

放射線技師1人当たり放射線収入 =

放射線収入

年度末放射線技師数 年間放射線件数

放射線技師1人当たり放射線件数 =

		100	100	100
		×	×	×数
	最高額 ~ 最低額	室料差額収益入院収益	室料差額収益経常以益	室料差額対象病床数総病保数
	II	II	II	II
5 室 料 差 額	1人1日当たり徴収額	室料差額収益対入院収益比率(%)	室料差額収益対経常収益比率(%)	室料差額対象病床数対総病床数比率(%)

- × 100 年度末(各種)職員数 年度末病床数一年度末感染症病床数 16 病床100床当たり職員数 =

17 他会計繰入金の状況

x 100 x 100 他会計繰入金 (特別班拾む) × 100 x 100 他会計繰入金 年度末病床数 他会計繰入金 他会計繰入金 他会計繰入金 資本的収入 経常収益 医業収益 総収益 他会計繰入金対経常収益比率(%)= 他会計繰入金対医業収益比率(%)= 他会計繰入金対総収益比率(%)= 他会計繰入金対資本的収支比率(%)= II 徘  $\prec$ 华 2 7 汌 伥

(注) 他会計線入金は特別利益に係るものを除く 経常収益-他会計繰入金 経常費用 18 実質収益対経常費用比率(%)=

償却資産 (建物・機械) -減価償却累計費 19 1床当たり償却資産 =

年度末病床数一年度末感染症病床数

4-1 平成23年度 観光施設事業(休養宿泊施設・法適用)の概況

E	官制理		<b>業</b>	利用料金制	ı
	<del>1</del>		2		2
	(2) 資本勘定 所属職員				
6. 職員数(人	三、海盐勘定 所属職員		2		2
15. 休憩料1		(H)	1, 050	1, 050	I
_	(3) その色		1, 732	3, 150	-
(税込) (円)	29学生		6, 037	6, 300	ı
14.宿泊料 ()	3)		6, 923	7, 500	ı
利用	(税 込) (税 込)	(総額千円)	59, 843	77, 310	137, 153
田田	有消費 (税 込)	(総額千円)	38, 108	21, 143	59, 251
<u></u>	ijα		23, 355	15, 265	38.620
状況(人)	(2) 距 休 勳 利用者数		15, 386	3, 278	18.664
1. 年間利用状	(E) 開 報 三 類 数		7, 969	11, 987	19, 956
10. 宿 泊 1	K K	3	126	139	265
路 室 数		(妻)	27	34	61
. 施設面積 9		(m)	1, 830	4, 180	6.010
7. 総建設費 8		(+⊞)	358, 988	702, 596	1.061.584
6. 建物面積 7		(m <sup>°</sup> )	2, 335	2, 433	4. 768
5.管理者 6			非設置	非設置	ı
4. 许 随 田			条例財務	条例財務	-
3. 许崎田	щ		S43. 4. 1	H17. 4. 1	I
2. 事業開始	Щ		842. 5 . 1	846. 2. 8	I
施設名称			民宿舎白鯨	民宿舎あらふね	_
+	₩ ₩		田田田	町軍	*
	回		大	#	+

							*	
		(4) 不良債務	出	8			I	
7 47 525 11.000	る各種比率	(1) 経常収支 [(2) 営業収支 [(3) 累積欠損 [(4) 不良債務	金比率	(%)	138.9		ı	
1 00 -1 -1 -1 -1	18. 財務・辞宮が析に関する合種比率	(2) 営業収支	比略	(%)	84.9		73.8	×
7 4/2 TO UF	18. 別物・粒	(1) 経常収支	比	(%)	84. 4	606. 5	162. 4	×
ľ			佑		ĦŢ	臣		
			*		厾	₩	* =	
١			Ð		ĸ	<del>10</del>		

一 ※:各事業の「計」のうち、「18.財務・経営分析に関する各種比率」における各項目は加重平均値を記載している。

4-2 平成23年度 観光施設事業(休養宿泊施設・法適用)に係る損益計算書(単位: テ甲)

		からも	ĸ			
		資産産	¥	105		105
		価報 H	K	868	758	929
		ウ 漢種		7, 8	13, 7	21, 6
		受託工事「	Ħ			
		関イを		874	843	717
<u> </u>	ш	ア畜	Н	101, 87	2, 84	104,
D (E+F+J)	(1) 営業費用			109, 877	16, 601	126, 478
2. 総費用 口				110, 872	19, 471	130, 343
		力雑収益		243		243
		告 你 罪 你 罪 令 罪	<u> </u>		118, 099	118, 099
		県補助金 才				
		H 田				
		ウ囲は	Ę.		_	
		、受託工事	当 <del>-</del>			
	O	母母	V配 当 分俄			
	(2) 営業外収益	₽		243	118, 099	118, 342
			そのも	5, 447		5, 447
		業収益	(7)他会計(4)負担金			
		フ その他営業		5,447		5, 447
		イ 受託工事 プ	įį			
		Ė	(1) 売店収益	3,646		3,646
			(7) 利用収益 (4	84, 198		84, 198
_	В	子 高 三 米 米	Ħ	87,844		87,844
(B+C+1	(1) 営業収益	<u>'' `</u>		93, 291		93, 291
1. 総収帯 A	<u>_</u>			96, 534	118,099	214,633
		佑		届	庿	
		田体		型	*	<del>+</del> α
		_		K	<del>III</del>	

_	_		_	_	-
		車人	3, 000	118, 099	121, 099
	τ.	車人			
			3, 000	118, 099	121, 099
米兒公村	対は米別	理欠損金	▲ 129, 564	1, 353	▲ 128, 211
20条数当社	金を対ける	越欠損金	115, 226	▲ 97, 275	▲ 212, 501
		A-D	▲ 14, 338	98, 628	84, 290
2)その他					
	中				
(3)その他					
記述	HT.				
徐 計	$\prec$		3, 000		3,000
			3, 000		3, 000
(3) 経常損益		H -5	▲ 17, 338	98, 628	81, 290
(2) 経常費用		H (E+F)	110, 872	19, 471	130, 343
(1) 経常収益		(B+C)	93, 534	118, 099	211, 633
	か も き	E E	2		2
	繰延勘定 傑				
	母手託				
	、 企業債 B.抗報機	松灰阳其			
ш	P 支払利息 イ		066	2,870	3,860
(2) 営業外費用	-1		995	2,870	3,865
	柘		届	臣	
	桙		뮟	₩	古
	包		ĸ	#	
	(2) 智楽外費用 F (1) 養常収益 (2) 養常報番 (3) 徳常報益 (1) 他 会 計 (2) 固定資産 (3) そ の 他 (1)職 真 (3) そ の 他 当が推画 (3) を増加 (3) を開始 (3) を開始 (3) を開始 (3) を開始 (3) を開始 (3) を開始 (4) を引が (4	** 第分費用 F   (1) 職・類 (2) を の 他	(2)営業外費用 F C C C C C C C C C C C C C C C C C C	(3) ** (2) ** (2) ** (2) ** (3) ** (3) ** (4) (4) (5) (5) (5) (6) (7) (7) (7) (7) (7) (7) (7) (7) (7) (7	(3) C 当業外費用 F And And And And And And And And And And

平成23年度 観光施設事業(休養宿泊施設・法適用)に係る貸借対照表 (⊯位: ∓甲) 4 – 3

	_			_		_	1			
	(3)その他			177		177				
	(3)	<b>⊅</b> ⊞	Ę	7, 169		169		组	器	
	(2)未払	本な事の	¥	7.		7.		13. 実質資金	<b>长</b>	
	虚 .	<			11, 757	11, 757		不良債務		
南	(E)	#		346	157	103		12.	м. +	- ŝ
6. 流動負債				7.3	11, 757	19,1			負債・資本 ト	K (G+L)
	(5)その他							10. 資本合計		(1+H) r
	(4)引 当金									- 当年度未 処分久損 舎(▲)
	他会計	<								当年陳未 子 例分利苗 新 条 働 余 命
	再建债 (3)									強を付ける
	企業債 (2)再									建設改良 五積 立 金
負債 圧	(E)									益金 ウ
ト 5. 固定負債				9:	_	2				金子と対して、
4. 資産合計 5.		٥	(A+B+C)	156, 426	342, 51	498, 937			毎	マ 減額 立
3. 繰延勘定		O							(2) 利益剰余金	
			(4)短期 有価証券							オその商
			(3)貯蔵品(	4,944	1, 145	6,089				再 群 口 田 田
			米 位 帝	1, 402		1, 402				工食 型 事金
		2	)現 金 (2) 及び預金	1,662		1,662				県補助金
2. 流動資産 B		うち	<u> </u>	8, 008	1, 145	9, 153				囲 車 車 金
Ø.	經								)資本剰余金	٨
	(3) 税								(1) 資本	
	(2)無形	国足湾座						9. 剩余金		
		工 建 設	氫							イ他 余計 借入金
		和	(ic	170, 231	366, 107	536, 338				7 企業 債
		償却資産		313,113	707, 473	1, 020, 586			(2)借入資本金	
	100	, 土 地 /		5, 536		5, 536			L) ·	(年)
_	1) 有形固定資産	A		148, 418	341,366	489, 784		. 資本金 H	<u> </u>	
. 固定資産 A	Ü			148, 418	341, 366	489, 784		7. 負債合計 8.		(E + F)
-		柘		屋	臣			7.		ش a
		田林		到	*	÷=				<b>酉</b> 梓
		_		K	<del>111</del>					

10, 612

10,612 10,612

156, 426 342, 511 498, 937

149, 080 330, 754 479, 834

1,353

129, 564 129, 564

1,245

1, 353 ▲ 128, 319

100, 000 187,000

117, 878 155, 020 272, 898

▲ 10, 441 156, 373 145, 932

26, 801 90, 621 117, 422

26, 801 117, 422

132, 720 83, 760 216, 480

159, 521 174, 381 333, 902

7,346

85, 898 🔺 126, 966 17, 878 68, 020

1,245

4-4 平成23年度 観光施設事業(休養宿泊施設・法適用)に係る資本的収支 (戦性: キャ)

	1. 資本的収入															2. 資本的支	#1			
	(1)企業債		(2)他 余 計	(3)他 余 幹	(4) 他 余 幹	(5) 住	計 (6)固定資産	田(仁)	(8) 県補助	(6) 年	事 (10) その他	本。		前年度同意	維計	(1)建設改良費	- 1	(2)企業債	質温金	
年	ア 建設改良のための	イその街	EK .	믺	< E	<b>重</b>		## h]	w			(1) ~ (10)	いた設併	専領で産り	۵				ア 建設改良 のための	イその街
	(A)											∢	繰越財源充 当額 B	O	(A-(B+C))		うち 職員給与費 建設利息		供業	
大地 町						6, 50	208					6, 508	3		6, 508	8 315		9'.	193 6, 193	3
<b>★</b>						17,71	718					17, 718	~		17, 718	8 198		17, 8	519 17, 519	
計						24, 226	9,					24, 226	3		24, 226	6 513		23, 7	712 23, 712	0.1

2 資本的文出         1 (1) 差 額 (2) 不足額 (1) 過程度的 (1) 過程度的 (1) 過程度的 (1) 一位 (2) (2) 個 (1) 一位 (3) (4) 回程度的 (4) 当年度 (6) 報 超 (1) 不包 (4) (4) 目標度的 (4) 日本度 (6) 報 超 (1) 不包 (4) (4) 日本度 (6) 報 (1) 不包 (4) (4) 日本度 (6) 報 (1) 不包 (4) (4) 日本度 (6) 報 (1) 不包 (4) (4) 日本度 (6) 報 金包 (4) 日本度 (6) 報 金包 (4) 日本度 (6) 報 金包 (4) 日本度 (6) 日							
(3 本 9) D D E         (4・補で人が財産 (5)機 (4) 単本度) (5)機 (4) 単本度 (5) 機 立 4) (1) を (1) を (4) (1) を (4) (1) を (4) (1) を (4) (4) (4) (4) (4) (4) (4) (4) (4) (4)	₩.	Ħ					17, 422
2. 資本的文出         5. 補で人材 関係         5. 補で人材 関係         5. 補で人材 関係         6. 補で人材 関係         6. 補で人材 関係         6. 補で人材 関係         6. 前地 (1) 表別 (1) 表別 (1) 表別 (1) 本別 (1)		戟					-
(3 後 5) D D E         4・補子人が関連         3・差 5] D D E         4・補子人が関連         3・差 5] D D E         4・補子人が関連         5・元 50         3・種子の方面         3・種子の方面         4・補子人が関連         3・種子の方面         3・年の方面         3・日の前面	31		うち	土本	6, 508	17, 718	
2. 資本的支出         3. 第 5] DーE は、補でん財務         4. 補でん財 6 当年度同 7. 実別財務 8. 他会計級人のもの支出金額         6. 補でん財 6 当年度同 7. 実別財務 8. 他会計級人のもの支出金額         (1) を  別 の支出金額         (1) 本 の 別 の支出金額         (1) 本 の 別 の支出金額         (1) 本 の 別 の支出金額         (1) 本 の 別 の 別 の 別 の 別 の 別 の 別 の 別 の 別 の 別 の				準人			
2. 資本的文出   3. 表 3  D = E   4. 補で人財漁   3. 表 3  D = E   4. 補で人財漁   4. 前で人財漁   4. 前で入財   4. 前の場間   4. 前の	入金		ふな	基線			
2. 資本的支出   (3. 株 金)   (3. 株 金)   (3. 株 金)   (3. 株 金)   (4. + + 株 金)   (4. + + + + + + + + + + + + + + + + + + +	他会計				6, 508	17,718	24. 226
2. 資本的文出         3. 差 引 D — E         4. 補で人材関           (3. 位 会 的) (3. 位 会 的) (4. 位 会 的) (3. 位 会 的) (4. 位	質財	⊭ ┫		(I + I)			
2. 資本的支出   (3. 性 会計 (4. 能でん)財源 (3. 性 会計 (5. 性 会計 (5. 性 会計 会計 (5. 性 会計 会計 会計 会計 会計 会計 会計 会計 会計 会計 会計 会計 会計	8. 当年月	所 本 任	は未発行の額	I			
2. 資本的文出   (3. 巻 9] D → E   4. 補でん財源 (3. 番 6] (3. 巻 9] D → E   4. 補でん財源 (3. 単 6] (3. 番 6] (3. 番 6] (3. 番 6] (3. 番 6] (3. 番 6] (3. 番 6] (3. 番 6] (3. 番 6] (3. 番 6] (3. 番 7. 番 6] (3. 番 6] (3. 番 7. 番		第十斤額(▼)		<u>н</u>			
2. 資本的支出		ŧα	$(1)\sim (7)$	Ø			
2. 資本的支出			うち消費税 及び地方消	費税資本的収支調整額			
2. 資本的文出   3. 秦 9  DーE   4. 補下人的強   4. 横下人的强   4. 横下处的强   4. 横		6					
2 資本的支出   3 章 91 D−E   4・補子人財   3 章 91 D−E   1・補子人財   3 章 91 D−E   1・補子財   3 章 91 D−E   1・ 補子財   3 章 91 D−E   1・ 単子財   3 章 91 D−E   3		主義	₽				
2. 資本的文出   (3. 株 会 計 (4. 株 7. 人 校 海 (1) 2. (5. つ 他 計 (1) 2. (5. つ 他 計 (1) 2. (5. つ 他 計 (1) 2. (5. つ 他 計 (1) 2. (5. 0 他 計 (1) 2. (5. 0 他 計 (1) 2. (5. 0 他 計 (1) 2. (5. 0 他 計 (1) 2. (5. 0 他 計 (1) 2. (5. 0 他 計 (1) 2. (5. 0 他 計 (1) 2. (5. 0 他 計 (1) 2. (5. 0 他 計 (1) 2. (5. 0 他 計 (1) 2. (5. 0 他 計 (1) 2. (5. 0 他 計 (1) 2. (5. 0 他 計 (1) 2. (5. 0 他 1) 2. (		撤品	7				
2. 資本的文出   3. 秦 9  D − E   4. 補下人内涵 (3. ★ 9. D − E   4. 前下人内涵 (3. ★ 9. D − E   4. 前上上下人内涵 (3. ★ 9. D − E   4. 前上上下人内涵 (3. ★ 9. D − E   4. 前上上下上下上下上下上下上下上下上下上下上下上下上下上下上下上下上下上下上下上		当年度到本層会	4 6 6 6 6 6 6 6 6 6 6 6 6 6 6 6 6 6 6 6				
C) (2) (2) (2) (2) (3) (4) (4) (4) (4) (5) (5) (6) (7) (7) (7) (7) (7) (7) (7) (7) (7) (7		繰越利益 4 4	<b>K</b> &				
C) (2) (3) (4) (4) (4) (5) (5) (7) (6) (7) (7) (7) (7) (7) (7) (7) (8) (7) (7) (8) (7) (7) (8) (7) (8) (7) (8) (7) (8) (7) (8) (8) (8) (8) (8) (8) (8) (8) (8) (8		当年度分婚女師	昭年三十二十二十二十二十二十二十二十二十二十二十二十二十二十二十二十二十二十二十二				
(3) 本的文化       (3) 社会計へ(5) その他 計 (1) 差 額 (2) 不足	~	<b>岡年度分</b> 品本助完	照 田 田 川 川 山 山				
2   2   2   2   2   2   2   2   2   2	1	不足額(	<u> </u>	ш			
C. 資本的文出   C. 資本的文出   C. 資本的文出   C. 資本的文出   C. (1) を (2) を (2) を (3) を (3) を (4)	Δ	-				_	-
2   水本砂文出   (3)  他会計へ (5) その 他   計					L	_	
2 漢本的文出   (3) 在 会 計 (4) 在会計 (5) を の か ら の か と が ら の の か と が も 原		ψα	7	Ш		17, 715	
2 資本的文出		6					
2. 資本的文出   (3. 資本的文出   (4. ) 他告 会計   (4. ) 他会		(2)	Ħ		_		
2. 資本的效 (3. 6. 6. 4. 4. 4. 4. 4. 4. 4. 4. 4. 4. 4. 4. 4.	Ŧ	(4) 他会	3				
H	資本的支	(3) 他 外 中	長期借入金が消縮	<b>新</b>		_	
田			佑		臣	崖	
<del>K</del> #							古
					K	<del>III</del>	

5-1 平成23年度 簡易水道事業の概況

	御	LП	1-	_	_	_	_	_	_	_	_	_	_	_	_	_	_	_	_	_	_	_	-	1
	行料会	<b>居</b> 一 一	4	4	5.	10.	4	4	4	4	4	4	0.	4	10.	4	က်	4	4	4	5.	4	<u>'</u>	
	(4) 現	陷件	H16.	H15.	H17.	H17.	H22.	H23.	H19.	H12.	H10.	Н 9.	H18.	Н 9.	H16.	H10.	H18.	H20.	Н 9.	H22.	H17.	H18.		
	)	)1ヶ月10 『当たり 料金(円)	976	2, 100	1, 155	682	1,400	1,365	1,004	1,340	2, 205	1,414	1,575	1,050	720	840	924	1, 144	1, 180	1,490	800	1,430	1, 240	*
		超過料金 (工)		210	92	74	40	176	116	140	147	147	147	130	84	96	42	136	150	150	06	190	122	*
		<b>(</b> £)	945	2, 100	2, 310	682	1,000	1,365	1,004	1, 200	2, 205	1, 120	1,575	1,050	682	840	787	1,050	1, 150	1,360	750	1,000	1, 209	*
	(家庭用)	(7) 基本水量 (4) 基本料金	10	10	20	10		10	10	10	10	8	10	10	10	10	œ	10	10	10	10	œ	Ι	
	6価 (3) 料金	(五) 基本	24	90	9/	94	14	41	27	32	37	28	14	39	22	77	34	21	88	44	15	10	42	*
	価 (2)供給単		2 84	195.	70 159.	1 90	07 167.	181.	64 140	151.	29 272.	77.1	83 182.	60 129.	78 110.	901 106	.77.	85 165.	03 162.	64 178.	45 88.	18 198.	49 142.	*
4. 料 金	(1)給水原(	B	74.12	1, 791.61	554. 7	722. 61	206.0	328.8	145.6	255.6	818. 2	181.2	407.8	165.6	112.7	204. 6	224.9	241.8	196.0	319.6	104.4	389. 1	271.4	*
	(5)有収率	3 6 8	1	98.0	80.5	79.8	79.5	60.7	72.6	84. 7	50.3	83.2	73.5	73.8	94.8	85.8	95.9	81.0	82.6	81.0	58.6	62.9	78.8	*
	年間総	以 明 。		8, 983	, 074, 274	171, 403	271, 257	587, 184	32, 588	476, 218	34, 258	502, 517	, 035, 100	, 079, 301	706, 551	, 265, 805	146, 566	162, 524	765, 213	107, 100	76, 448	103, 088	9, 306, 220	
	ー 日最大 (4)	¥ %		40	4, 353	1, 115	1, 173	3, 310	157	1, 708	389	2, 174	4, 995	5, 061	2, 982	4, 770	575	771	3, 277	396	689	646	41, 469	
	(3)	三 光	878, 862	9, 166	334, 325	214, 912	341, 139	966, 733	44,881	562, 504	68,072	603, 674	407, 551	461,924	744, 958	474,980	152, 866	200, 647	926, 244	132, 251	130, 412	156, 504	812, 605	
縱	配水能力 (2) 年	<u>*************************************</u>	945	112	5, 566 1, 3	1, 023	2, 102	3, 206	153	3, 308 5	332	1, 321 6	6, 048 1, 4	5, 540 1, 4	3, 993	4, 905 1, 4	728	1, 752	4, 030	428	009	803	895 11,	
8.	(1)配对															•			•				48,	
	(8) 配 水 池	# E		2	42	10	20	21	2	14	_	5	99	26	=	15	10	00	10	5	2	က	277	
	争水場	m #		2	22	4	8	7	2	4	_	က	17	10	9	7	6	8	_	2	2	က	125	
	配水管(7)	,	32, 604		213, 291	50, 905	72, 595	188, 998	2, 847	41, 527	10, 946	59, 835	187, 308	11, 586	89, 723	181, 600	16, 859	17, 417	80, 231	16, 765	11,626	28, 243	, 320, 320	
	送水管(6)		3, 246	664	23, 830	2, 449	21, 932	18, 270	2,000	5, 710	705	1, 754	38, 622	30, 722	13, 527	8, 092	3,873	4, 513	15, 255	1,461	4, 200	1, 232	202, 057 1,	
	水 管 (5)	nk (	1, 345	624	14, 478	1, 949	7, 546	18, 778	200	1, 823	7, 772	800	13, 838	4, 624	2, 048	361	159	3, 940	337	994	1, 900	628	84, 144	
	五給水 (4) 導	<u> </u>	5, 356	121	9, 673	1, 546	3, 372	4, 723	239	4,848	414	4, 922	10, 714	9, 088	6, 177	9,844	1, 180	1, 455	6, 718	846	483	972	82, 691	
	1給水 (3) 現在3		099 '	302	3, 114	1, 762	5, 349	9, 910	520	3, 795	1,070	5, 252	352	11, 758	096	2, 236	2, 910	1, 579	3, 920	, 332	470	, 155	406	
257	<ul><li>5域 (2)計画</li></ul>	≺ □ :	7 077	217	743 16,		434 5,	478 6,	944	053 6,		7,766 5,	815 14,		092 6,	834 12,	311 2,	781 4,	285 8,	3, 174	489	525	131 116,	
2. 施 設	(1) 行政	K	3 55.7	1 67, 2	1 80, 743	1 31,935	1 67, 434	1 10,478	1 18,644	1 5,053	1 3, 697	1 7,7	1 27,815	1 9,088	1 14,092	1 10,834	1 23, 311	1 4, 781	1 17, 285			18,5	- 478, 131	
:月日	(2)供用開始	#	842. 9. 3	S55. 4.	\$29, 10.	H 7. 5. 1	533. 7. 1	S29. 4.	530. 4. 1	S13. 4. 1	S29. 4. 1	S29. 4. 1	\$29. 4.	533. 4. 1	534. 7. 1	S28. 1.	\$33. 4.	S30. 4.	S34. 4. 1	\$41. 3.31	S31. 8.26	\$33.12.	ı	
1.事業開始年	業創	20 月 日日	\$41. 5.30	S54. 6.15	\$27.10.1	H 5. 3.24	S33. 6. 10	\$28. 3.26	S29. 6. 25	\$13. 2. 1	\$28, 12, 14	\$28. 3.31	\$28.10.1	\$32. 8. 1	533. 7. 1	S27. 9.10	S31. 7. 4	S29. 4. 10	531, 11, 21	\$40. 7.30	S31. 1. 6	\$33. 3. 3	Ι	
		<b>存</b> 佑	車	₩	辺中	⊕ He	Ξ	益	いが門	田田田田田田田田田田田田田田田田田田田田田田田田田田田田田田田田田田田田田田田	田 揺	三	田三田	屈	届でな	三甲	山山	日もい	<b>宙無鑑</b>	Ξ	# =	平	*	
		Ħ	典	植	Ħ	新	浴 9	治業	かっ	九度	郇	Ħ	有田	됴	みな	回	Ш	1U 1m	那智	中	쓔	₩	杣	

8. 配 必 学 学 学 学 学 学 学 学 学 学 学 学 学 学 学 学 学 学	資本勘定	1. 運動員	4	2	3 20	2	7	9	2	1	2	4	15	9	4	=	6	2	8			-
	(2)	うち 配水関係 職	2	2	က			2				2	2			-	-	2	-	_		_
		うち 浄水関係 職		_		_		2				_			_	2	_		_	_		
	听属職員	うち 原水関係 職 員						1		1		_			1	1			_			
	(1)損益勘定所属職員		2	8	က	_	2	5				4	5	2	2	5	2	2	7	2	_	_
5. 職員数(人)	± φα		2	က	9	_	2	5		2		4	5	2	2	5	2	2	7	2	_	_
		各	ľ	#	记		Ξ	田組	のが甲	屋	野 町	三	三	甲甲	歯で	三	川甲	田市	由無鑑	三	五	由
		臣	典	極			86	常業	かつり	九度			有田	믒	みな	恒	ш П	₩ ₩	智	田	쓔	

※:各事業の「計」のうち、以下の項目については平均値を表示している。 「3.業務」における「(5)有収率」及び「4.料金」における「(1)給水原価」「(2)供給単価」・・・・加重平均値 「4.料金」における「(3)料金(家庭用)」の各料金項目・・・・単純平均値

5-2 平成23年度 簡易水道事業の決算状況 (⊯位: ∓円)

	I		(7)地方债			100, 800	12, 100	157, 600			77, 100			167, 200	177, 400		89, 400			39, 000		26, 700		847, 300
2. 資本的収支	(1)資本的収入			7,867	625	437, 712	102, 830	240,970	40, 691	408	160, 436	8, 729	3,019	367, 851	422, 204	7, 452	367, 352	1, 468	13,890	81, 455	10,626	58, 312	8, 772	2, 342, 669
	(3) 収支差引 (		G (A-D)	15, 921	29	64, 735	150	30, 357	16, 713	942	22, 903	6, 084	19, 749	138, 363	32, 331	18, 990	55, 944	8, 963	▲ 6,540	14, 949	▲ 4,037	2, 099	1, 039	439, 714
	)		(4)その他			47, 585		1,070			715		1, 601		32, 654					8, 898				92, 523
			うち その他 引 借入金利息	6	7	7	4	2	_	8	7	2	6	9	9	4	2	8	0	9	4		80	9
			引 うち 地方債利息	9 2, 739	7 267	7 86, 627	14, 744	5 2, 365	1 21, 511	8 288	7 21, 257	5 6, 615	3,019	69, 986	6 16, 756	8, 844	2 62, 362	8 678	0 2,310	6 24, 086	734		8 7,748	6 353, 236
		<b>を用</b> F	(7)支払利息	9 2, 739	7 267	2 86, 627	14, 744	5 2, 365	1 21, 51	8 588	2 21, 257	5 6,615	3,019	69, 986	0 16, 756	8,844	2 62, 362	8 678	0 2,310	4 24, 086	734		8 7,748	9 353, 236
		イ. 営業外費用	Lei	1 2, 739	7 267	5 134, 212	14, 744	3, 435	21,511	1 588	1 21, 972	9 6, 615	7 4, 620	986, 69	6 49, 410	8, 844	2 62, 362	5 678	6 2,310	1 32, 984	7 734	9	6 7,748	8 445, 759
			託 (ウ)その 地費	.56, 59.	2, 827	91, 295	25, 608	8 30,069	86, 362	2, 311	33, 331	7, 319	51,887	103, 039	78, 166	38, 250	57, 802	19, 575	25, 646	50, 211	14, 197	4, 496	9, 026	8 758, 008
			受(y) 事 H		10	*	10	5 1, 108	~	0	~		m	2	10	"	0	_	60	0		•		1, 108
		ш	(J)職 員 給 与 費	. 16, 81	12, 375	36, 874	8, 405	12, 295	33, 823	1, 030	4,868		30, 188	38, 852	9, 855	17, 286	25, 556	9, 781	8, 156	34, 920	13, 390	3, 489	6, 643	324, 59
	D (E+F)	ア. 営業費用		43, 402	15, 202	128, 169	34, 013	43, 472	120, 185	3, 341	38, 199	7, 319	82, 075	141, 891	88, 021	55, 536	83, 358	29, 356	33, 802	85, 131	27, 587	7, 985	15, 669	1, 083, 713
	(2) 総費用			46, 141	15, 469	262, 381	48, 757	46,907	141, 696	3,929	60, 171	13, 934	86, 695	211, 877	137, 431	64, 380	145, 720	30,034	36, 112	118, 115	28, 321	7, 985	23, 417	1, 529, 472
			(エ)その他	1, 543	_			28, 870	1, 890	9	200		165	9,804	3,021	846	4, 147		411	4, 340				55, 244
			(4)他会計繰入金	1, 490	13, 775	152, 894	33, 111	1, 765	49, 274	294	10, 772	10, 571	1, 509	121,074	27, 089	4, 400	62, 361	27, 643	2, 310	1,111	5, 173	3, 335	4,044	533, 995
			(イ) 県補助金										12, 390											12, 390
		O O	(J)国 庫 補助金			1, 433														2, 967				4, 400
		イ. 営業外収益	•	3, 033	13, 776	154, 327	33, 111	30, 635	51, 164	300	10,972	10, 571	14,064	130, 878	30, 110	5, 246	66, 508	27, 643	2, 721	8, 418	5, 173	3, 335	4,044	606, 029
			(かそのも	77		1, 161	208	183	726		39		3, 295	30, 827				17	-			10		36, 544
			(1) 受託工事 収 苗					1, 108				116						2						1, 226
		Ш	(7) 料金収入 (4) 受託工事 収 益	58, 952	1, 752	171, 628	15, 588	45, 338	106, 519	4, 571	72,063	9, 331	89, 085	188, 535	139, 652	78, 124	135, 156	11, 335	26, 850	124, 646	19, 111	6, 739	20, 412	1, 325, 387
	A (B+C)	ア. 営業収益	<u>~</u>	59, 029	1, 752	172, 789	15, 796	46,629	107, 245	4, 571	72, 102	9, 447	92, 380	219, 362	139, 652	78, 124	135, 156	11, 354	26, 851	124, 646	19, 111	6, 749	20, 412	1, 363, 157
1. 収益的収支	(1) 総収益 A			62, 062	15, 528	327, 116	48, 907	77, 264	158, 409	4, 871	83, 074	20, 018	106, 444	350, 240	169, 762	83, 370	201, 664	38, 997	29, 572	133, 064	24, 284	10, 084	24, 456	1, 969, 186
		佑			F	记	回	=	野町	の、・・・・・・・・・・・・・・・・・・・・・・・・・・・・・・・・・・・・	日田		三	三		伝ぐ	三	臣	お用	<b>宙無</b>	三		甲	+
		田		東	奉		事	常 9	約業	かしら	九度	响	₽ E	中田	田田	みな	回	山	1U 10	那智勝	田	쓔	#	100

		も推る事で	5,1	13, 955	354, 149	95, 776	21, 968	41, 356		15, 093	1, 679		64, 880	97, 014		84, 869	27, 304	13, 447	7, 919	12, 188	12,000		868, 718
		がながれる	4,2	445	123, 921	19, 449	6, 233	36, 465	702	41, 561	17, 621	3, 690	188, 620	21, 365	8, 518	90, 147	1,807	2, 753		3, 611		12, 816	583, 960
12. 繰入金		10	9, 357	14, 400	478, 070	115, 225	28, 201	77, 821	702	56, 654	19, 300	3, 690	253, 500	118, 379	8, 518	175, 016	29, 111	16, 200	7, 919	15, 799	12,000	12, 816	1, 452, 678
1.地方債1	Ħ		62, 997	15, 356	4, 543, 129	717, 897	269, 793	1, 074, 497	13, 067	1, 118, 438	190, 697	66, 531	2, 981, 914	943, 117	370, 752	2, 955, 626	10, 524	55, 184	1, 097, 048	39, 896	26, 700	393, 851	16, 947, 014
10. 実質収支		0	36, 742	64	1,005		5, 178	28, 125	533		1, 488	16,968	487	13, 955	10,854	▲ 34,003		256	50, 387	3, 278	518	15,838	151, 673
9.翌年度に 3.3 1 1 1 1 1 1 1 1 1 1 1 1 1 1 1 1 1 1	報っ と と と と と と と と と と ま と が ま ま ぶ	۵			27, 191	150				180			6,627			17, 966					1, 592		53, 706
	特压克源				75, 409	5, 500							99, 920			341, 580							522, 409
7. 形式収支 8		O (K-L+M-N)	36, 742	64	28, 196	150	5, 178	28, 125	533	180	1, 488	16, 968	7, 114	13, 955	10,854	<b>▲</b> 16, 037		256	50, 387	3, 278	2, 110	15, 838	205, 379
年度	田 田 田	Z																					
. 前 年度、	繰り関い	Σ	31, 139	2	904		5, 875	38, 020	570	4, 061	774	22, 119	326	17,076	9, 277	14, 720		396	104, 727	6, 198	=	22, 730	278, 928
養立金 5							43							10, 000		14, 173							24, 216
ડ	M	(0+0)	5, 603	29	27, 292	150	▶ 654	▶ 9,895	▶ 37	▲ 3,881	714	▶ 5, 151	6, 788	6, 879	1, 577	▲ 16,584		▶ 140	▶ 54,340	▲ 2,920	2, 099	▲ 6,892	▲ 49, 333
3	(3) 収支差引	(H – H)	▲ 10,318		▲ 37,443		▲ 31,011	<b>▲</b> 26, 608	₽ 979	<b>▲</b> 26, 784	<b>▲</b> 5,370	<b>▲</b> 24,900	▲ 131,575	▲ 25, 452	▲ 17,413	▲ 72, 528	▶ 8,963	6, 400	▲ 69, 289	1,117		▲ 7,931	▲ 489,047
	)	(6)そのも)														161			1, 101				1, 262
		(4)地方债()	5,7	625	333, 520	75, 101	10,099	51, 421	817	61, 578	14, 099	4, 363	210, 273	41, 301	15, 305	113, 345	2, 937	3, 195	31, 891	5, 912		16, 703	998, 218
	I	動名	12, 452		141, 635	27, 729	261, 882	15, 878	570	125, 642		23, 556	289, 153	406, 355	9, 560	326, 374	7, 494	4, 295	117, 752	3, 597	58, 312		1, 832, 236
	(2) 資本的支出	(£)	18, 185	625	475, 155	102, 830	271, 981	67, 299	1, 387	187, 220	14,099	27, 919	499, 426	447, 656	24,865	439,880	10, 431	7, 490	150, 744	9, 509	58, 312	16, 703	2, 831, 716
	9	0その街						12, 144		944		838	430	73, 760	3, 208	51,882							143, 206
		10日本日本	1										4,646			12, 542					5, 169		22, 357
		) 県補助金 (オ)				8, 616																	8, 616
	I	)国 庫 (1)	ě		11, 736		56,934			36, 510			63, 149	79, 754	126	100,873			35, 647		17, 778		402, 507
2. 資本的収支	(1) 資本的収入	(4)他会計(4)	7,867	625	325, 176	82, 114	26, 436	28, 547	408	45, 882	8, 729	2, 181	132, 426	91, 290	4, 118	112, 655	1, 468	13, 890	6, 808	10,626	8, 665	8, 772	918, 683
7	D	ж   <u>Э</u>		Æ	Æ	Æ	Æ	旨	田田	旨	臣	臣	亩	占	占	臣	亩	亩	占無	臣	¥	町	-

※:収益的支出に充てた地方債、あるいは収益的支出に充てた他会計借入金がある場合には、それらの額を「7. 形式収支」に加算している。

-1 平成23年度 下水道事業の概要①

(群才裝士幹)	9		(m/用)	241, 200				7, 600					1, 300	2, 100		310	200	1,000	10, 810		0	ζ,						•			16	-			472	J,			24	52				-	199		177
A ANTIBHB / SAHA	(1) 松丰加 押	(1) 於木沁母 場数(浄化 槽設層基数)	(箇所)	3			_				. — ,	- =	- 0	7			_		6	ω <b>4</b>	4 6	2 2	-	2		υc	2	e 0	20 1~		61	2	2	- m	e :		2	4	_ -	2	2	1/	73	689	71	23	46
			ち 合流管	207								207																														I I	I	1 1	I	I	Ī
			ち雨水管ラ	109		-	-	Ξ	:			134																					_		•	Ť						I I	I	1 1	I	I	Ī
			5 汚水管 う	463 158	38	57	19	49	23	27	22	1,017	7	~ 80	က	7 11	4	2	44	24	25	<u>ට</u> ග	21	3 7	0 1	45	46	17	0 %	4	510	14	4 1	12	14	3 04	2	20	ກດ	4	4		I	1 1	I	I	Ī
Ü	· 6 米 下水鄉在鉛群區	百 日 夏	(km) 5 ±	977 170	38	28	20	31	23	27	22	1, 358	7	~ &	က	7	4	2	44	16 24	25	<u> </u>	OI O	7 %	0 1/	45	46	17	2 8	9 4	510	14	5 7	12	14	g 8	2	വ	n o	4	4	I I	I	1 1	1	I	I
C	13) 控結率	10.1疾现件	(6) / (5)	81.4	38. 6 76. 1	71.9	100.0	34. 4	36.3	58. 0 62. 8	59.0	76.9	9.5	100.0	98.1	73.2	68.3	100.0	88. 4	91.6	80.8	82. 0 81. 9	95. 6	77. 8	40.5	71.4	54.7	79.1	79.4	58.1	76.7	63. 7	64.6	89. 4	43.7	80.6	97.9	88.8	100.0	44. 5	44. 5	I I	I	1 1	I	I	ı *
	7) 華田縣 (		(5)/(1) (%)	35.2	6.9	32.1	71.3	18.1	29.7	34.5	23.9	31.4	1.1	3.6	2.9	- 8	0.7	2.9	- c	2.3	<u> </u>		5.4	10.2	7.8	16.3	50.9	13.4	31.9	1.2	33.4	0.7	—. ¢	15.4	17.5	0.10	0.9	0.2	0.2	0.2	0.2	I I	I	1 1	I	I	*
	7. W. (1	四 四 四 之 以 以 以 以 以	(ha)	2, 155	119	224	143	175	106	115	82	4, 494	9	39	∞ 0	26 8	12	28	143	59	63	335	15	23	24	159	87	8 1	96	0 0	114	35	= 5	292	44	483	7	= '	2 2	15		2, 525	1, 368	919	36	38	14
	14	名名 阿 本 文 章	(ha)	2, 163	119	224	143	175	106	115	Ξ	4, 531	9 6	39 -2	00 0	9 7 8	12	788	143	59	63	17	12	23	24	159	87	88 1	96	0 0	1.427	32	= 5	292	44	483	7	= '	വവ	15	15	2, 525	1, 368	919	36	38	14
	体料	画 標	(ha)	6, 087	1, 914	759	143	320 99	106	30 I 293	287	14, 099	92	39 -	∞ ∘	56 8	12	28	226	59	80 80	335	12	23	24	159	87	8 1	96	136	1.741	41	= 5	292	99	513	7	= '	വവ	15	15	2, 525	1, 368	919	410	38	440
	*	田田 東東	(ha)	6, 284			128				•	6, 801	180	† 000	128		110	500	1, 302	6, 284 343	180	684		128	137						7. 756	6, 284	263	5		684		684		684	684	128		810	128	0	971
	(8) 斜 凶 州	及 (s) (s) (d) (d)	(ha)	21, 025 13, 031	22, 824 3, 850	15, 173	13, 708	35, 177	3, 074	12, 026 20, 102	5, 749	596 172, 026	4, 393	22, 824	13, 708	6, 532 3, 074	18, 345	13, 577	185, 130	21, 025 13, 031	4, 393	102, 677	12, 831	4, 412	2, 080	35, 177	4, 642	11, 363	33 161	20, 102	5, 749	21,025	3, 692	4, 642	3, 074	102 677	33, 161	135, 838	35, 177	102, 677	102, 677	102, 677	35, 177	4, 642	13, 708	11, 363	72, 071
	イン (7)	ボッカ 所設階 トロロ	3	09, 265 29, 541	1, 806 5, 505	4, 303	2, 635	1, 735	719	2, 81 / 1, 920	2, 148	1, /44	26	2, 270	104	397	82	531	3, 642	1, 103	2, 315	7, 448 439	541	399	431	3, 231	2, 177	963	3, 902	157	3, 657	1, 685	266	1, 080	510	4, 618	95	182	89	69	69	212	231	1 621	117	72	103
	目 (9) 田	は は 日 は 日 は 日 日 日 日 日 日 日 日 日 日 日 日 日 日	7	1 20 1	4, 684 7, 232	88	32	90	18.	4, 85 / 3, 057	3, 641	1, 988 8, 467	273	2, 270		542	120	531	4, 122	1, 354	2, 865	9, 084 536	2999	513	1, 065	4, 526	3, 980	1, 218	4, 912 3, 390	270	5, 087	2, 647	412	1, 208	1, 166	108	97	205	89 89	155	155	212	846	1, 032	117	1, 218	l, 555
	14 (5) 相	※区人	2	73	4, 684 7, 232	88 8	35	90	18:	57	91	40 88		2, 270	106	542	120		122		865	536	2999	513	065	4, 526	086	218	390	270	141	647	412	208	166	108	97	205	89	155	155	212	846	, 032	117	, 218	, 335
)	面(A) 相		2	000	000	0 0	8 00	00 66	40	200	0 0	00 08	700	00.00	20	340	200	760	930	349	066	730	880	300	320	750	480	910	000	212	334	015	920	387	970 1,	200	121	321	06	179	179	324	310	200	446	610	1 960
K 32	(3)	# + + - + - - - - - - - - - - - - - - -		i, 227 328, i, 605 65,	73,	15,	598	12,	4,	ō, 11	12,	614,	625 3,	က်က	298			,	18,	227 605 2,	, y	.0			618 1,	9, 4	'n,	0	, c	1 (2)	67	5	, 2	, <del>-</del> ,		856		856				856 598		1, 6	598	0	198
7	(9) 市 朱	E H Y		284		4 ~	2,	- 2	. 2 .	1 2	,	1, 299,	7,	35,	2,	2 0	9	7,	56,	284, 10,	7,	33,	4	6	, 6,	- 2		∞ σ	7 7	· — I		9 284, 227			100	325,	Ì	32,		33	33	32,	ī	25	2,	•	5, 5
,	1		3	381	67, 434	8 4	ກັຕັ	27,	9;	23.31	15, 24	3, 41	25,	67,	n 0	· 9	17	18, 52	227, 81	381, 33	25, 70	80, 74	10, 45	5,05	13, 60	27, 81	7,82	6	4 0	23	771	381	E 8	8 7	9	80 74	10, 83	91, 57	27, 815	80, 74	80,	0 0 0 0 0 0 0 0 0 0 0 0 0 0 0 0 0 0 0	27,	7, 82	3, 697	9, 08	12, 10
- 88	年月日	:		€. 4.	H20. 12. 10 H20. 12. 10	4, 4	4.4	4. 6	(r)			S44. 4. 1	H23. 4. 1		4.	⇔	4		- 1.							H10. 4. 1		9 0	9. 1		2		H16. 4. 1		ω.		H14.11. 1		Н 9. 10. П	H12. 4. 1	٠	H19. 8.16 H15. 5.21	6	- 1	H 8. 4. 1		1
-		日 各 名		松田本田中田田田田田田田田田田田田田田田田田田田田田田田田田田田田田田田田田田		しっか用	野田	三 !!! 田	( etc.)	く は	H (m)	対が	坊识	6	盆	Ξ αΚ	智勝浦	*	平瀬 計2	∯ ₩	花 i	9 3 =	美量	田監	洪	田川田川田川田田田田田田田田田田田田田田田田田田田田田田田田田田田田田田田田田	间	悟		洪	田 二二二十二十二十二十二十二十二十二十二十二十二十二十二十二十二十二十二十二十	る。	HE HE	到恒		果 計次	40E	大 注 注	世田 三田 亜 世典 本米	IR	咖	記録	Ξ	重	t	車	※ は
,	坤			公共格	常业	Ŕf	一一	年 排	( III :	<b>€</b> ⊞	I 41 +	K	特環御田田田田田田田田田田田田田田田田田田田田田田田田田田田田田田田田田田田田	日常	恒七	4 ⊞	無	<del></del>	4	米	毎 [	田饼	常	九古	回账	有半	(	<del>-</del> -	ŧ II	т —	4	漁集 和	作田	Ι Ш	⊞	林集田			世 世 田 田	小規模 田	Ц	な 発 動 田 順	[ #F	ш*	個排 高		

※:各事業の「計」のうち、「2.普及状況」における「(12)普及率」及び「(13)接続率」は加重平均値、「フ.使用料」における「(1)一般家庭現行使用料」は単純平均値を表示している。 \*:流域下水道関連の公共下水道

下水道事業の概要② 平成23年度

	4. 処理场(特別。	・個排は消化備)	#15個)(続い)	Γ	/ 田ケ唯工	百个田《阳本日》	<u> </u>		1	でしている。	十零十年(0)	D. 職員数					中指十条(6)	T	使用存	田仁併
田本名		雨天時 ア	開天時 7	蓝	(3) 站在暗入 (5) 路 中 达 多 国 大量 (6)	0) 年间称处理	重 一直	<u>ــــــــــــــــــــــــــــــــــــ</u>	4 大 同 山 以 雪	(1) (1) (1) (1) (1) (1) (1) (1) (1) (1)	7. 時天時 7	(1) 損益制定 雨天時	万 管渠	(人)	ウ 処理場 (海水漕)	エルの街	2014年 別 別 関 (大)	E	最後   数   数   単   数   数   数   数   数   数	/ 路台(安压
	(m³/田)	(㎡/分)	(m³/目)		(m²/目)	ĴE)	うち 汚水	5 雨水	Ê	(簡所)	(m³/目)	(㎡/分)				- -		20m²/	(H)	
	142, 600	273	126, 195	375	72, 669	522, 001	26, 595, 736	, 926, 265	16, 130, 931	56	384, 014	10, 579		12	21	12	49	94		H20. 1.
* € = = :			1, 018		789	288, 916	288, 916		234, 659				n 00 1	_		0 00	9	0 4	040	H20. 12. 1
ル シ EE り			3, 409		1, 335	488, 367 465, 827	488, 367		396, 654				<u>Ф</u> г			φ m	4 10	0 %	750	H20. 9. 1 H12. 3. 2
一 田 本	000		1, 141		426	155, 887	155, 887		148, 019	c	000			-						H13. 4. 1
	4, 000		5, 233 753		3, 264	194, 446 219, 392	219, 392		200, 404	n	908		- 10			— гс	2		400 520	H17. 4. H20. 1.
	1,315		642		511	186, 851	186, 851		209, 668	14	6, 334		, ,			,	ונה	· LO (	040	H17. 4.
./	7, 350		1 330		292	352 111	352 111		323 081				- 6		_		3 2	വര	360	H19. 12. 28 H16. 10. 1
1112	7, 000		3, 600		2, 258	827, 070	827, 070		706, 341				1 -				ာက	0 4	625	H23. 4.
ш	1, 925		699		550	201, 075	201, 075		214, 051	- 4	2, 556		e п			2		со п	677	H19. 4.
1	164, 790	273	170, 994	375	94.017 4	445, 491	34, 519, 226	5. 926. 265. 2	255, 223	20	415.973	10, 579		14	28	48	88	178		H21. 4.
岩	1, 300		13		7	2, 457	2, 457		2, 761								2	2		H23. 4.
记	1, 150		883		413	151, 087			89, 550				_			-	1	-	4, 500	H17. 5.
e ≡	2, 100		1, 290		841	307, 725			230, 206											H17. 11.
舗	20		99		29	10, 629			8, 351										400	H17. 4.
Ξ	210		101		67	25, 299			25, 697										730	H 8. 12. 2
民	310		336		77	28, 136			28, 136										360	H14. 9.30
那智勝浦町	200		149		9/	27, 568			16, 723				-			-		-		H10. 4.
ĸ	1,000		559		271	103, 478			103, 478				-		Ţ	-		-	730	H17. 4.
海 計	6, 620	1	3, 397		1, 781	656, 379		+	504, 902	,			es (c		$\int$	က	2	00 0		1 0
林 女 田 本 本 田 田 田 田 田 田 田 田 田 田 田 田 田 田 田 田	647		553		384	140 400	140 400		132 740	4	3, 900		7 6		_	7		7 6	3, 969	H21 4
井	1, 278		811		556	203, 806			203, 806	29	929		2 2	_		-		7 7		H20. 4.
	2, 889		2, 011		1, 400	805, 664			805, 664	9/	190		_			-		-		H17. 5.
= 1	197		155		122	44, 793			44, 793	20	5, 067									H17. 11.
	238		251		165	63, 268			63, 268							_				H18. 1.
	214		208		145	52, 723			52, 723				_					_		HIZ. 4.
a de hat	113		138		113	777 07			777 07	c	110									H17. 4.
=	1 796		1 5/1		77.0	356 5/10			356 5/10	80 8	40 307		~			~		~		H : +
- <sub>1H</sub>	1,720		923		808	295, 853			287,588	15	7, 33		o —			· -		- c		H17 4
i =	1, 480		625		592	189,831			189, 831	37	9.504		- 6			- 6		- 6		H12 3 24
	372		281		246	94, 576			94, 576								-	-		H17. 4.
	1, 853		1, 132		1,084	395, 701			395, 701				_			_		-		H16. 10.
Ξ,	1, 472		1, 561		702	302, 580			302, 580	54	34, 474		2		2			2		H17. 5.
1 年 日 日 日 日 日 日 日 日 日 日 日 日 日 日 日 日 日 日	152		97		52	19, 562			19, 562	2	432		·			,		-		H18. 3. 1
Βĺ		$\dagger$	11 250		777 8	3 517 594	c		2 515 775	350	101 075		- 10		4	- 12	-	- 06	1	0.0
==			516		474	173 654	Ď		173,654	4	26.		-		2	2	- m	4	696	H12 12
ш	715		87		75	27, 479			27, 342											H15, 10, 20
	684		684		195	71, 327			71, 327	7	752		_			_		-	670	H17. 5.
恒	812		472		443	108, 735			108, 735	33	3, 366		_			_		-	200	H12. 3.2
民	472		266		141	51, 506			51, 506				-			-	-	2		H14. 9.3
盆	3, 951	1	2,025		1, 328	432, 701			432, 564	44	4, 118		4			4	4	8	460	- 1
E.	54		89		24	7, 983			7, 983	•			_			_		-	4, 500	H17. 5.
Ξĺ	33		32	1	20	7, 819		1	7, 819	9	2, 851		,			,		,		- 1
* La H	00	$\frac{1}{1}$	001	1	1 4 4	13, 802		l	13, 802	0			1	-		1		1		1 -
= #	P7		0 00		117	0, 238			0, 338											
33 市	55	1	21	+	15	3 815			3,815	+	$\dagger$								L	H17 5
祖横 計※	22		21		15	3,815			3,815										3, 670	
	06	I	I	Ι	44	16, 264		I	16, 264	I	Ι	Ι								ı
野 町	52	I	I	I	20	18, 250	18, 250	I	18, 250	I	I	Ι		 	_				200	H17. 4.
Ξ	98	I	I	I	47	17, 155	17, 155	I	17, 155	Ι	I	Ι			_					H18. 1.
OE	965	I	I	I	521	190, 063	190, 063	I	190, 063	1	1	T	-	1		_		-		- 1
盂	1, 193	I	1	I	662		241, 732	I	241, 732	1	I	I	-			-		=	818	- 1
計量	77	I	I	I	99	12, 136	12, 136	I	12, 136	I	I	I	_	1					4, 200	H17. 4.
E T	07		1		707		000,000	1	000.0			1	_	-	_				ാവ	- 1
4X 74 + X	-	I	I	Ī	SS		90 736	ī	20 736	1	I	1	_						A 250	1

※:各事業の「計」のうち、「2.普及状況」における「(12)普及率」及び「(13)接続率」は加重平均値、「7.使用料」における「(1)一般家庭現行使用料」は単純平均値を表示している。 \*:流域下水道関連の公共下水道

6-2 平成23年度 下水道事業の決算状況① (単位: ŦFI)

Company	_		ŀ									)		(E+F)								(3)	(3) 収支差引
1   1   1   1   1   1   1   1   1   1			⋖																				
			\ \ ™.	١			7		O				<u>r</u>	æ	E		7	. 営業外費	L				
				(7) 料金収	$\subseteq$	(4) 受託工事 収益	40	<u>0</u>	祖 田 本	県補助金	都 外 外 外 外	4		<u>``</u>	中草	別 申 申	4 9	(7.		曹和	その他の対象を	9 街	(A - D)
	保	∃	463, 264 6.	187 2.	980	ž	l	2, 148, 777	ř		2, 142, 279		5, 436, 527	603, 928	0.5	ŀ	2, 293, 385	66	541,098	18. 148	22.9	291, 501	3, 026, 73
		₩.	831, 198	915	257 35,	.80	204	386, 283		150	385, 404		795, 247	478, 944	54, 109		416, 332	03	292, 869	292, 869		23, 434	35, 951
1	常∃	# +	107	374	104			273, 733			240, 276		262, 748	101, 630	58, 175		43, 455	161, 118	160, 127	160, 127		991	48, 3,
1	ф <del>(</del>	타	717	502	240			100 240		276	107 064	c	160 252	07 506	949, 224		65 012	01 767	01 767	01, 598	165	9, 0	
	がする	3 4	769	275	.1		26	35 955		200	35 834	121	57 627	29,340	7 405		21 935	28 287	19,658	19 658	3		
		占	578	986	10,			2, 592			2, 523	69	73, 182	61, 603	5, 061		56, 542	11, 579	11, 579	11, 579			
The control of the			800	09/	09,			154, 248			128, 617		160, 536	74, 259	32, 557		41, 702	86, 277	86, 277	86, 277			19, 472
1			700	949	349			40, 751			39, 919		44, 064	18, 460			18, 460	25, 604	25, 604	25, 604			
Column   C		ж	383	175	7.2			79, 608			79, 608		83, 376	40, 445			30, 837	42, 931	42, 931	42, 931			
Column   C		٧	714	777	962	67		78, 937			67, 575		127, 714	54, 127			39, 799	73, 587	73, 587	73, 587			
Column   C		u.	220	11.0	251		09	218, 609			209, 602		213, 221	113, 677			109, 418	99, 544	96, 521	96, 521			117, 95
The color of the		Ш	513	12	115			53, 498			49, 650		76, 483	37, 480			18, 547	39, 003	38, 340	38, 340		99	6, 130
1	ĸ	ı	476	330	330			16,846			16, 778	89	44, 154	36, 113			18, 661	8, 041	7, 592	7, 592		449	2, 3,
	₩.	įπ	7,	e,	3, 489,	8, 503	31, 927	3, 750, 748		525	3, 658, 592	91, 631	7, 786, 004	3, 866, 247	603, 427	8, 503	3, 254, 317	3, 919, 757	3, 581, 548	3, 558, 433	23, 115	338, 209	3, 337, 00
	毎 6		127		295		•	27, 832	0		23, 427	4, 405	28, 127	4, 700			4, 700	23, 427	23, 427	23, 427			6
The color of the	(		906		950		4	35, 952	7, 393		28, 559	0	49, 215	31, 275			24, 691	17, 940	6, 553	6, 553		11, 387	39 5
The color of the	6	Ε,	998		995			14,003			1, 703	12, 300	43, 832	42, 669			42, 669	1, 163	1, 163	1, 163			2, 16
1			2/4		146			1,933			1,933	٢	8, 482	5, 262			5, 262	3, 220	3, 220	3, 220			, c
46	<u>4</u> +		606		200		0	7, 056			7, 049	, ,	7, 236	16, 170			4, 7,0	2, 400	2, 400	2, 466			λ, c
Part   Part		t EVE	200		282		129	23, 389			20, 252	3, 13/	27, 163	16, 541			16, 541	10, 622	10, 622	10, 622			2, 0,
The color of the		無性	- 60		104		0 0	34, 581			34, 581	ď	25, 249	18, 717	5, 387		13, 330	6, 532	0, 532	6, 532			2, 4
## 1	#	4	070		700	ļ	150	10, 922	000 7	1	120 420	10 0 0 0 0	014 500	144 451	07, 400	ł	070, 701	10, 07	4, 701	4, 701	l		0,00
	計	⊢!	290		/0/		001	100,000	7, 090	1	130, 420	18, 000	214, 322	10, 200	10, 379	1	127, 072	70,071	100,004	30, 004	1		30, 00
	台	7	000		00:			31,520			31,520	00	57 678	38 505	14 480		24 025	19 173	16.394	16, 200			5, 090 1 658
			262		382			52, 580			52, 580		88, 262	58, 137	16, 569		41, 568	30, 125	30, 125	30, 125			; :
			906		307		78	122, 521			122, 503	18	214, 646	108, 204	8, 788		99, 416	106, 442	76, 098	76, 098			1, 26
	6	Ξ	470		313			50,857			16, 183	34, 674	19, 691	9, 597			9, 597	10,094	10,094	10,094			37, 779
		艋	732		369		00	16, 355			16, 355		16, 955	11, 205	5, 037		6, 168	5, 750	5, 750	5, 750			7, 77
Max Math         Math	樫	Ξ	965		389			18, 776			18, 461	315	26, 665	19, 170	7, 192		11, 978	7, 495	7, 495	7, 495			
#			933		533			11, 300			11, 300		8, 861	7, 524			7, 524	1, 337	1, 337	1, 337			5, 07
# II II II II II II II II II II II II II			401		335			11,066			11,066		16, 390	9, 224			9, 224	7, 166	7, 166	7, 166			:
			141		342		141	164, 658			164, 658		1 /9, /53	133, 575			113, 767	46, 178	46, 1/8	46, 178			30, 35
H         M         H         A         C	₩ [		395		304		0	24, 091			21, 549	2, 542	48,867	37, 998			30, 514	10,869	10, 205	10, 205		664	19, 52
1.   1.   1.   1.   1.   1.   1.   1.	Π 5		180		200		S, 8/S	91, 333			10 007	3, 326	108, 605	08, 702			50, 321	39,843	39,843	39,843		000	20, 4
Fig.   Fig.		<sub>∓</sub> ″	600					100 687			19, 927	2,713	160 924	101 580	766 3		96, 362	13, 012	50 235	12, 440		000	, Z
Fig.   Fig.		Έ	202		2 6			144 654			144 654	,	141 773	92 032	14 945		77, 087	49, 741	49, 741	49, 333			62 499
	I (I	-	333		88			6.951			6.951		5, 659	4.047	· ·		4.047	1.612	1,612	1, 612			3.68
### File 1.42 (12.05)         13.1 (2.04)         13.1 (2.04)         4.1 (2.04)         4.1 (2.04)         4.1 (2.04)         4.2 (2.04)         4.1 (2.04)         4.2 (2.04)	-	Ш	918		181			42, 931			42, 931		86, 918	39, 614	3, 938		35, 676	47, 304	34, 228	34, 228		13,076	
# 1	康\$	集計	192		147		4, 100	975, 945			916, 622		1, 283, 725	773, 152	132, 308		640, 844	510, 573	424, 327	424, 327		86, 246	208, 46
特別	早 金	∃	388					42, 358			41, 607	751	66, 563	6, 957	6, 957		I C	59, 606	17, 086	17, 086		42, 520	7, 525
日	Œ E		2/0					34, 430			34, 401	c2	28, 634	15, 16/	7		15, 167	13, 467	13, 467	13, 467		G	10, 2,
H   R   R   R   R   R   R   R   R   R	ΗC		282		502		000	42, 200			40 027	1 070	34, 793	17, 967	7, 109		10, 790	0,800	0, 180	10, 100		070	16.00
	1 8		273		230		93	71 148			71,000	148	63,605	38, 380	9, 147		30, 493	24 899	9, 000	9, 080			15 348
日 記 市   13.56   1.589   1.	無	, it	385				402	212, 739			210, 533	2, 206	242, 881	118, 417	27, 525		90, 892	124, 464	81. 318	81, 318			49, 20
日本集 計         20.536         20.536         20.536         20.536         20.536         20.536         3.044         3.99         3.044         3.98         3.04         3.04         3.04         3.04         3.08         3.08         3.04         3.08<	Ħ	E)	13, 363					11, 774			11, 774		13, 312	11, 955	8, 059		3, 896	1, 357	1, 357	1, 357			51
大学   1   1   1   1   1   1   1   1   1		Ξ	10, 376		512			8, 764			8, 764		3, 982	3,044			3, 044	938	938	938			6, 3,
	-		23, 739		201			20, 538			20, 538		17, 294	14, 999	8, 059		6, 940	2, 295	2, 295	2, 295			6, 4
H	Ψ.	- L	1,316		780			36			36		1,316	1,0/9			1,079	237	237	237			
出機機 計 5.725         947         947         4.778         4.778         4.778         5.725         2.119         2.119         3.00         3.578           南野 町 14.078         4.778         4.778         4.778         4.778         4.778         3.876         4.878         3.876         4.978         3.876         4.978         3.876         4.978         3.876         4.978         3.876         4.978         3.876         4.98 <td></td> <td># II # II</td> <td>1,310</td> <td></td> <td>780</td> <td></td> <td>1</td> <td>30</td> <td></td> <td></td> <td>30</td> <td></td> <td>1,310</td> <td>9,110</td> <td>1</td> <td></td> <td>0,10/9</td> <td>2 606</td> <td>2 570</td> <td>23/</td> <td></td> <td>00</td> <td></td>		# II # II	1,310		780		1	30			30		1,310	9,110	1		0,10/9	2 606	2 570	23/		00	
田 辺 市 4,556 3,356 3,356 3,356 1,200 1,200 4,372 3,876 4,989 4,989 8,999 8,99		14 計	5 725		747			4 778			4 778		5,725	2, 119		+	2,119	3,606	3 578	3,578		28	
高野町         14,678         5,078         5,078         6,078         9,600         9,600         9,600         9,600         6,428         8,23         8,23         8,23         8,23         8,23         8,23         1,000	╀	1	4, 556	356	356						1, 200		4, 372	3, 876			3,876	496	496	496		i	32
有 田 川 町 子 4,006         4,406         4,406         4,406         4,406         4,406         4,406         4,406         4,406         30,407         5,026         5,025         6,642         3,23         1,00			14, 678	378	378						9, 600		7, 260	6, 428			6, 428	832	832	832			7, 41
日 高 町         34,390         30,116         30,410         306         23,614         22,942         732         56,640         45,049         6,642         38,407         5,026         5,026         47,364         7,364		Ξ,	4, 406	406 4,	406							1	4, 933	3, 923			3, 923	1,010	1,010	1,010			▶ 52
	Į.	# #	28, 390	ءاچ	410		306	23, 6/4				73.2	50, 075	45, 049	6, 642		38, 407	5, 026	5, 026	5, 026			11 30
印南町 1,797 627 629	100	H 4	6.940	3, 540 3, 5	140			3, 400				70,	5, 607	5, 275	0,045		5, 005	602	602	602			1.33
4,711 6,802 1,229 1,229 1,229 1,	됴	臣	3, 061	1, 171	171			1, 890				640	2, 424	1, 797			1, 797	627	627	627			637
	個	古世	10 001	. N 711	111																		44

6-2 平成23年度 下水道事業の決算状況② (単位: Ŧ冊)

・ 発売 ク 住 資高		10, 992, 497	12, 835, 792	5, 685, 533	3, 709, 468	881, 099	491, 232	1 342 795	2, 173, 163	3, 846, 289	3, 035, 702	2, 014, 941	261, 682	1, 928, 191	1, 317, 835	293, 024	110 332	81 644	572 931	226, 3315	125, 313	2 759 129	069, 129	812, 325	1, 437, 077	2, 768, 684	432 635	125 460	338 099	52, 633	20, 000	397, 414	2, 137, 003	275, 974	2, 001, 823	847, 933	2, 966, 964	2, 499, 937	1 842 551	19 887 068	884 751	694, 764	766, 644	513, 385	1.384.977	4, 244, 521	73, 615	51, 723	125, 338	7, 938	7, 938	168, 048	168, 048	23, 400	50, 758	51, 020	248, 315	373, 493	24, 821	50, 270	55, 097
0. 米月	0	8, 698, 327	15, 750	7, 901	244		2, 522		17, 511	15, 820	▲ 352, 160	374	3, 051	8, 972, 400	22, 217	1 768	08/	1 103	16 151	2	669	10 315	, ,	3, 705		1,004	950	337	ŝ	2 260	600, 0	0		i c	9, 956	3, 284	3, 204	<b>▲</b> 2, 029		23, 798		26	779		263	1, 068		2, 156	2, 751					493	398		***************************************	891	95	150	159
8. 第十級に 繰り越す ペル財源	۵	49. 162	9, 598	0, 733	4, 354			13 600	100				100 669		4, 384	20						5 147	Ť,			1,260											000	80, 885		88.145	9 700				2.100	11, 800														Ì	_
6. 米 火 人 特定財源 			96, 606				120 615	19 300	50,000				0 555 001	3, 550, 031	80, 120	1,00						91 657	91,00	1. 480														52, 153			65,800				73,000	138, 800															_
· 形式 X X	O (K-L+M-N)	₩ 8,649,165	25, 348	22, 996	4, 898		2, 522	13 600	17, 611	15, 820	▲ 352, 160	374	3,051	\$ 6,871,738	26, 601	1, 200			16 151		669	15 462	70, 407	3, 705		2.264		337	200	2 260	, coo	0		C C	9, 956	3, 284	3, 204	84, 850		111, 943	002.6	26	779		2, 363		262	2, 156						493	398		Č	891	33	150	661
5 解充 干 用	Z	9, 320, 081									382, 964		200 04E	9, 703, 045					2 742	2., 1.72		2 742	2, 142														0	2, 029		2.029	1, 010																				
: か縁 : ら越 (の金		19, 750	18, 455	17, 928	7, 590	L	5, 110	14 000	838	1,672	57	723	4, 729	100,080	1,491	1 861	1.00	820	2		1 942	7 697	1,00,1	5.363		755	1 016	308		1 200	1, 203	`		,	15, 971	5, 430	3, 442			33, 581	50,50	09	651		611	1, 372	544	2, 156						309	442		ŗ	751	123	120	130
<u>,                                     </u>			2, 961			496	10 205	2 040	7, 319	3, 984	1, 930	91, 888	130 061			16	2					16	2				27 252	1, 202						ì	200	292	9			28.141					23, 166	23, 166														Ì	
(年)	(C+D) X	434, 766	9,854	12, 066	▲ 1,732	496	2, 588	1 640	24, 092	18, 132	24, 677	91, 539	▲ 1,678	039, 782	25, 110	77	832		13 409		▲ 1 243	10 523		▶ 1.658	:		27, 186	27, 29	67	000 6	2, 000	Ξ		L	<b>▶</b> 5, 504	₩ 1,884	ZZ 1 555	80, 880		108, 532		▶ 34	128			34, 662	51		51					184	▶ 44		4	140	0 5	200	29
(3) 収支差引	(H-I)	591	<b>▲</b> 26,097	2, 5	▲ 1,732	Ļ	<b>★</b> 35, 984	۰ <del>۲</del>	Ξ	18, 132	▲ 93, 322	85, 409	▲ 4,000	2, 097, 227	75, 110	0		î c	<u> 1</u>	5 5	▲ 4 853	6	3, 340	oʻ.		249	0	7 748		000	1				31,990			24, 380		▶ 99,935		▲ 10, 278		▲ 16,087	6	▲ 14,542		<b>▲</b> 6,394	6,						▲ 7, 462	•	4,315	=1\	1,31/	<b>★</b> 1 0.41	▲ 1,941
	(4)そのも	ľ			19, 192							1, 348	4,000	42, 941								İ																		ĺ	ĺ																			ĺ	
	(4)地方債	億 端 争 5,380,349	615, 940	65, 886	176, 828	48, 909	32, 315	36 986	16, 232	106, 862	255, 954	58, 975	17, 932	0, 938, 007	3, 961	2 243	6 291	4 736	26,554	12 906	7 462	92 621	20, 021	43, 228	63, 332	151, 075	11 148	8 393	14 159	, ,	45 001	112,616	010,010	21, 590	50, 936	28, 658	130, 758	6 745	93 251	918. 496	25, 838	23, 859	11, 184	24, 309	13, 541	98, 731	6, 667	7, 826	14, 493	428	428	8, 015	8, 015		7, 462	2, 809	7, 166	17, 437	1, 31/	1 0.41	1, 941
I	弘	改 月 146	425, 408	770, 785	140, 580	19, 107	19, 769	143 320	229, 067	466, 569	211, 656	113, 810		9, 824, 239						2 007	2, 02,	225 289		, 0,									090	2, 960		4, 819	000	108, 275			57 799				259, 555	317, 354		265	565												1, 941 1, 941
2) 資本的支出	0	526. 432	1, 041, 348	855, 072	336, 600	68, 016	52, 084	180 306	245, 299	573, 431	467, 610	174, 133	21, 932	10, 825, 187	221, 223	26, 406	6, 291	4 736	26,554	14 933	7, 462	317 910	7, 910	43, 228	63, 332	151,075	11 148	8 393	14 159	2, 000	15 001	113, 616	0.0 0.0	24, 556	50, 936	33, 477	130, 758	231, 387	93 251	1, 052, 693	83 637	23, 859	11, 184	24, 309	273, 096	416, 085	6, 667	8, 391	15, 058	428	428	8, 015	8, 015		7, 462	2, 809	7, 166	17, 437	1,31/	1 041	1, 941
9	(力)その 街	9, 663	27	3,880	7, 719	1, 246	46 120	3 014	16, 992	25, 759	1, 930	61, 569	107 010	187, 919	7, 752				7 768			10.520	0, 020									900			18, 295			99, 905		138. 271	1					16, 681		230	230								2, 851			l	
	# H	照 등	23, 830	108, 136	4, 400	16, 500	100	1 263	19, 600	6, 293		29, 102	400 440	428, 448	29, 919	8			900	8		32 799		<del>+</del> 7+		1,320						100						175	1 676	8,695	4 610				400	5, 183														Ì	_
	(エ) 県補助金 (オ)		2, 933			496	10 000	000 '01	2, 192	3, 868	1, 930	2, 196	40 501								285	285	707												0	797				262	1				20,000	20,000															
	<u>₩</u> .	型 ~	110, 714	266, 195	43,006	5, 000	320 803	320, 092	81, 100	193, 400	99, 557		100 0	3, 337, 041	73, 892							73 892	70,037												,	1, 166	000	27, 933			18 050				95, 000	113,050														l	_
	(4)他会計(5)	補助金等	592, 647	15, 331	130, 083	37, 370	6 540	61 673		124, 243	136, 071	112, 675	17, 932	2, 489, 421	34, 770	20, 200	67	1 286	2 740	2, 743	124	69 866	000,000	43, 228	63, 332	150,004	555	645	14 159	Ė	000	70,030	10, 120	5, 028	169	0	130, 758	91,435	2, 090	722, 231	41 602	13, 408	11, 312	1, 107		67, 429	6, 667	1, 767	8, 434	428	428	8, 015	8, 015								
I	(7)地方債(イ)	200	285, 100	009	700	006	7, 600	49 400	136, 500	238, 000	134, 800	54,000		7, 042, 000	000							111 000	17,000															36, 500			21 500				157, 700																_
(1) 資本的収入	( <u>7</u> )	934, 461	1, 015, 251	867.	334, 868	68, 512	16, 100	148 310	256, 384	591, 563	374, 288	259, 542	17, 932	4, 127, 900	252, 333	70, 400	67	1 286	11 108	2 491	2, 491	298 362	540, 302	43, 228	63, 332	151, 324	25.5	645	14 159		100	13, 001	03, 220	5, 028	18, 946	19,516	130, 758	255, 773	93 251	952, 258	85 762	13, 581	11, 312	8, 222	282, 666	401, 543	6, 667	1, 997	8, 664	428	428	8, 015	8, 015			3, 336	2, 851	6, 187			
(E) *		==	*	* * E <del> </del> E		田	五 年 年	三二三二二二二二二二二二二二二二二二二二二二二二二二二二二二二二二二二二二二二					1 計	Ē	5 F	Ξ	-			無	Ę	40	<u>-</u>	= <del> </del>					i i i i i i i i i i i i i i i i i i i											-	-1	÷ <del> </del> E				-	辺市	河 三 町	古		盂	辺 市	dicz	口中		Ξ					
-	- 3	影	., (	3 -	0	麼,	B	Ε ΄΄		14	.,.	Hoj}	7	4	., 4								-						心 不 不				Ε ΄	- 1	- '	- 4	₩ H	Œ <sup>''</sup>	[0]		が が が			,-2			Ξ.	- 1	1	有田	簡排	田辺	小規科		  DE -	⊞ '	1	44年	m 15	単型	個排

6-2 平成23年度 下水道事業の決算状況③ (単位: Ŧ円)

F		12 婦 入 余			13. 維持管理書	3番										114	14. 答本書					
+++					(1)管渠費	-		(2) ポンプ場費	pti-s	(3)	(3) 処理場費		(4)	(4)その他		E.	(1) 地方債等利息	頔	(2)	(2) 地方債償還金	ÆΗ	
*区分	田谷		K			いな	ひち					 	ت. ب	117		th	10	ب	τυ	10		to.
: :	1	-	ľ	黎	,	污水処理	雨刀	110		_	000		雨水処理費	00	丰	心に	9	費	雨水処理費	, ".	費	南水処理費
ボ ダ	∯ ∃	ø' <del></del> 'o	Ω	1, III, 519,	8 177, 455 5 117, 235	5 45, 672 5 117, 235	102, 213	655, 493	112, 115	496, 174	1, 540, 838	/83, 810	321, 518	376, 640	376, 640	157, 382	2, 518, 148 292, 869	143, 207	1, 020, 891	40	1, 035, 811 266, 321	30, 447
	e ≅	* *		132,										102, 621	101, 120		160, 127	669		20	4, 301	
	さしつ 計画	T * 239, 778	93, 405	146, 373	r, a	ທ໌ດ		c 11 12 13						82, 249	82, 249		81,602		5, 397	110, 528	36, 888	10, 159
	K Em	F		, 5	oʻ —ʻ	ò, –,		9, 790	8, 747		40, 751	38, 936		9, 726	9, 726		11, 579		2, 251	32, 315	23, 397	8, 226
	田出			53, 327	7 1,574	1,574		2 217			24, 520	24, 520		48, 165	48, 151		86, 277	23, 520		23, 989	6, 540	
	€ ⊞			67,	วั	ָרָ י			7, 7, 1,		29, 981	29, 981		10, 464	10, 464		42, 931			16, 232	6, 488	
	な ば べ			106,	1 5, 575	5, 575					38, 243	38, 243		10, 309	10, 309		73, 587		1, 182	106, 862	47, 278	
	田			120,				1, 043	1, 043		20, 679	20, 679		16, 421	16, 421		38, 340			58, 975	30, 182	
	次 中 中 中	σ	_	17,	320 066	308	109 213	3, 724	3, 724	496 174	29, 622	29, 622	321 518	2, 908	2, 908	157.389	7, 592	1 155 145	1 035 225	17, 932	7, 909	409 540
华语	おなって	5	`	41, 41	,020,	00	102, 210	270,4,07	, ,	100	4 700	4 700	251, 310	1, 070, 200	240, 132	107, 002	23 427		, 000, 220	3 961	1 585	100,00
****				38	5 7, 638	7, 638					27, 446	27, 446		7, 578	7, 578		6, 553	3, 800		28, 468	16, 074	
	≡ S			2							42, 556 5, 262	42, 556 5, 262		S S S	86		3, 220	282		2, 243	1, 121	
	Ξ.			က်	60						4, 770	4, 770					2, 466	699		4, 736	1, 286	
	路爾爾斯			2, 591							15, 778	15, 778		763	763		10, 622 6, 532	2, 911		26, 554 12, 906	4, 859	
		_									20, 517	20, 517					4, 701			7, 462		
	特環 計	Н		105,	7, 693	3 7, 693					134, 359	134, 359					58, 684	17, 333		92, 621	24, 925	
無	影本			31, 964	36.570	36.570		3, 753	3, 753		31, 360	31, 360		14, 103	14, 103		16, 280	8.391		39, 616		
	华			28,				7, 960	7, 960		33, 608	33, 608					30, 125	12, 590		63, 332	23, 495	
	FJ (			135,	24, 863	3 24, 863		6, 382			94, 431	94, 431					76, 098	41, 938		151, 075		
	3 崇			ω,				910	910		4, 164	4, 164		6, 131	6, 131		5, 750	2, 300		8, 393	3, 357	
	単口			4,	1, 663	3 1, 663		281	281		17, 226	17, 226					7, 495	935		14, 159	2, 277	
	ニ 無			21,8	22	55		1,026			7, 524 8, 025	7, 524 8, 025		118	118		7, 166	5.339		2, 992	913	
	Ξ			136,				16,826			93, 645	93, 645			23, 104		46, 178	16, 048		113, 616	37, 434	
	洪恒			12, 021	1 5, 735 8 792	5, 735		1, 692	1, 692		30, 541	30, 541		8, 727	8, 727		10, 205	9, 291		21, 596	8, 230	
	Œ										17, 591	17, 591			6, 545		12, 446	6, 412		28, 658	14, 765	
	べ ≡				18, 504	18, 504		10 984	10 984		72, 882	72, 882			10, 203		59, 335	23, 085		130, 758	49, 199	
	1 四 - 3 平 3 平 3 平 3 平 3 平 3 平 3 平 3 平 3 平 3			4.5	104	4 104		303	303		3, 568	3, 568		72	72		1, 612	644		6, 745	2, 584	
	開集 計	-		758,	2 88, 286	6 88, 286		63,079	63, 079		571, 583	45, 404 571, 583		136, 040	136, 040		34, 228	167, 409		93, 251	323, 721	
漁集	景田 田				- 2			4, 788	4, 788		35, 584	35, 584			9, 105		17, 086	- 1	000	25, 838	0110	010
	ΗŅ			29,	8 453	3 453		13, 51	1, 017		7, 923	7, 923		8, 460	8, 460		16, 180	13, 400	2	11, 184	9, 262	200
	后 他 电 由 由			5. 18				6, 843	6, 843		27, 570	27, 570		5, 167	5, 167		9, 686	3, 423		24, 309	7, 115	
	漁集 計	H	П	Г	5 453	3 453		28, 425	28, 425		100, 465	100, 465		32, 220	32, 220	H	81, 318	23, 516	538	98, 731	19, 282	953
**	田別三田町三田田田田田田田田田田田田田田田田田田田田田田田田田田田田田田田田田			13, 032				912	912		3, 035	3, 035		8, 892	8, 892		1, 357	461		6, 667	2, 154	
	林集 計	H			9 28	8 28		912	912		5, 167	5, 167		8, 892	8, 892		2, 295	461		14, 493	2, 154	
華	有田川町	_			8 -			226	226		853	853					237	1		428		
小規模	田辺市	12.			0 ==			077	077		2. 111	2.111		36	36		3.578	1.344		8.015		
	ハ規模 計	12,	Ш		4						2, 111	2, 111		36	36	H	3, 578	1, 344		8, 015	2, 960	
华	辺軽	1,200	7 462	1, 200				1 1	1 1	1 1	3, 867	3,867	1 1	6	6	1 1	496	496 83	1 1	7 462	749	1 1
	有田田田田田田田田田田田田田田田田田田田田田田田田田田田田田田田田田田田田田田			i				I	I	I	3, 923	3, 923	ı			ı	1,010	1, 010	I	2, 809	2, 809	I
	本 表 型	7 22, 942 33, 742	7,315	15, 627	1 1		1 1	1 1	1 1	I I	38, 310	38, 310	1 1	6, 739	6, 739	1 1	5,026	2, 026	1 1	7, 166	2, 851	111
個排	<b>国</b> 鱼 鱼	L		2, 083				Ι	I	1	5,005	5,005	1			I	602	198	Ι	1, 317	404	Ι
	は 単 単	+	1, 250	0 083					1 1	1 1	1, 797	1, 797		†	$\dagger$		1 220	108	1 1	1 041	404	1 1
1	1四7乔 61	4,030 **	4,000 2,001	7,00,4	2							0, 002					1, 220	130	ī	1, 241	404	
			三光井へはい	11																		

7-1 平成23年度 港湾整備事業の概要

	間本観	_	
	用人	(H H	
	(2) 年使改	_	
領田和	<b>世</b>	ĴE	_
<b>ふ頭月</b>	恒	J	
°.	(1)] 額	_	
	用人間料器	(H ⊞	
	( <del>4</del> ) 年使以		
	扱量	Œ	
	年荷間表		
	(8)		
		(m)	
	(2)面		
增	設	師所)	
. 貯木場	湖 湖		
7.	調 額	<u></u>	
	用人	(∓ H)	
	( <del>4</del> ) 年使改		
	扱量	(t)	
	3)年間取 荷物		
	(3)	(m)	
	恒	ت	
	(2)		
世	数	(乗	
6. 倉	(三)		
•	調料調	Ê	379
	年使収用人	⊕	. 9
	校 m (4)	_	22
	)年間取扱荷物 量	Œ	4,655
	(3) 年間 荷		
	<b>撒</b>	(m)	540
	恒	-	-
幽	(2)	Ç.	4
の他		(権)	
5. 2	(1) 棟		
	用人間禁器	(+⊞)	
	年使収	.()	
	置数 (4)	3	
	)年 利用者	ی	
	(3)		
	抵	(m)	
	(2) 面		
基工	数	<b>#</b>	_
旅客』		$\sim$	
4	調 (T) 額	_	
	用人	(∓ (E	
	(3) 年使改		
	型 数 画	(£)	
	)年間取荷物		
棋	(2)	(章	_
役機	凝	##	
3. 荷	(1) 機		
湾区分		٦	港湾
100			重要河
		$\exists$	. 20
<b>開始</b> 2.			S39. 10.
2.		- 1	
業開始 2.			
業開始 2.			₩ R
業開始 2.	+		

明 明 明	ŧ		٦
14.持	<b>□</b> <del>( C</del>		#
	盂		2
·	(2)資本勘定 所屬職員		
13. 職員数(人)	(1) 損益勘定 所屬職員		2
年間使用料 加 3 超	< # <sub>2</sub>		14, 241
色を	体ととなる。	(∓⊞)	7, 862
፥	(2)年 閏 使用料 収入額	(千円)	
11. その他船	(1)隻 数	(美)	
つ船	(2)年 間 使用料 収入額	(千円)	
10. しゅんせ <sup>・</sup>	(1)隻 数	(美)	
る船	(3)年 閏 使用料 収入額	(∓⊞)	
<b>鲁岸を補助す</b>	(2)年間取扱 件数	(件)	
9. 船舶の離り	(1)隻数	(美)	
	佑		#
	<b>存</b>		榧
	臣		典

7 - 2 平成23年度 港湾整備事業の決算状況 (単位: ∓円)

	1. 収益的収支	(支																			2. 資本的収支	15/
	(1) 総収益	A (B+C)								(2)	)総費用 D	(E+F)								(3) 収支差引	(1) 資本的収入	I
田谷		7. 営業収益	田田田田田田田田田田田田田田田田田田田田田田田田田田田田田田田田田田田田田田田		7	1. 営業外収益	O				Ĭ.	営業費用	Е		+	. 営業外費用 F						
			(7) 料金収入	(4) 受託工事 収 益	(かその他		(7)国 庫 補助金	(イ)県補助金(イ)	(f)他会計(I)· 繰入金	いその他		( <u>)</u>	(7)職 員 (4) 給 与 費	)受 託 (ウ). 工事費	(その他	(7) 支	払利息 うち 地方	うち その他   債利息 借入金利息	他 (イ)その他 ほ息	G (A-D)	D	(7)地方债
無無	16, 805	5 14, 760	14, 241		519	2,045				2, 045	16, 823	16, 823	4, 222		12, 601					▶ 18		

(1)資本的収入 団 体 名			X X X X X X X X X X X X X X X X X X X	4. 徳 江 街 ひ. 町 午	6. 前 年 度 7. 形式	収支 8. 未 収 入 9. 翌年原本中間 44.13	夏に 10. 実質収支 1	1. 地 方 債 12. 繰入金 = 4 ~ ~ ~	組	
Ŕ		(2) 資本的支出 1	M	数が数が	金 光 田 忠 一 帝	位に対派を受ってきます。	才源	Ħ		
									うち	うち
<b>∜</b> 1	国 庫 (エ)県補助金 (オ)エ	(少)	看 J (H-I) K (G+J)	_	-W-L+₩-	Q_	Д О – В		基準本	内基準外
補助金等	補助金 負担金	良費 價運				*			≺	繰入
中 軍 井			▶ 18	_	164	446	446			

※:収益的支出に充てた地方債、あるいは収益的支出に充てた他会計借入金がある場合には、それらの額を「7.形式収支」に加算している。

市場事業の概要 平成23年度 00 |-

	1. 施設名称	罪	始 3. 施設面積	黄 (m³)										4	. 料金徴収 ※ エ キ	5. 年間取扱高	50人売上高				
		<u>г</u>	(1) 敷地面積	<b>(2) 延床面積</b>	- verice										超	黄 插(I)	)	(2)果 実		(3) 水産物	
φ ±* ∃				ア卸売場	景イ 仲卸売場	ウ 買荷保管 T 積 込 所	争	中海縣中	カ加工設備を	キ 関連商品 ク 売 場	関連業者 事務所	駐車場	コ 管 理サ 事務所	その		取扱高	岩	取扱高	当	取扱電	清 河 河
															(m³)	(t)	(百万円)	(t)	(百万円)	(t)	(百万円)
和歌山市	和歌山市中央卸売市場	S49. 4.1	19 132, 236	6 9, 732	2 8, 625	1, 520	1, 972	2, 238	774	5, 448	3, 265	37, 656	1, 202		21, 902	58, 119	11, 402	17, 250	4, 512	20, 606	12, 831
新宮広域組合	新宮広域圏公設地方卸売市場	860. 5.	1 16, 286	6 2,016	6 220	392	109	255		440	652	6, 309	169	4, 506	8, 032	2, 650	726	1, 564	482	430	639
盂			- 148, 522	2 11, 748	8,845	1, 912	2, 081	2, 493	774	5, 888	3, 917	43, 965	1, 893	4, 506	29, 934	60, 769	12, 128	18, 814	4, 994	21, 036	13, 470

		排				
		€				
		ひ食				
		<u></u>		-	-	2
		大				
業者	(¥	7				
関係	業者(	· · · · · · · · · · · · · · · · · · ·		2	-	3
市場	卸売	丰				
7	(I)	A				L
		車場			74	1
		盐				
		を 上上	_	996	893	_
		■ 務		6	8	
		ク関連				
		商品		128	363	Ι
		関連を		-	2,	
		#				
		設備		630		Ι
		出出				
		₽ F		_		Ļ
		蔵庫		2, 121		1
		矢				
		世		467	525	Т
				4	22	
	Œ	侧 H				
	税込)	音听		108	368	Ι
	Ė	買荷保得養 込度		-,		
	416	Ð				
	当たり	売場		, 202	, 890	Ι
	(1m³≝	仲卸		-	_	
	田料	- 単		0	00	
	設使用	壳		120	368	l
	(4) 施割	毎				
	_	图	_			Τ
		ウ食				
		黎		0.30	0.35	Ι
	%) 林田	水		)	J	
	割使用	7				L
	咂	果		0.30	0.35	I
	)売上	#IIIC				
	(3)	数単		_	_	
	_	Щ		4.	4	l
	年月日	(2) 超		Н9.	Н 9.	
ďΝ	東施	ह्य स		-	-	Ι
革命	40年	売上高額 使 用 ¾		2. 4.	9. 4.	
₩.9	現行料	(1) ₹		.252.	Ξ	L
		100	万円)	, 898	82	980 ,
		ポ イ	(百万	1,		ļ_,
		UI.	_		9	9
	その他	极气	(t)		136	136
	(2) 20	股級				
恒	۲	100	F			H
び売上	類	ᄲ	百万円)			
Ø	图	完	ت			
取扱高	·鳥類	10E	(t)			
年間耳	肉類·J	松				
5.	(4)	岳				L
	И	1		Æ	4	
		t:::		Ξ	7域名	丰
	E			] 歌	育店	
ĺ				唑	兼	

声音			دا	د	1
	重重		無	無	
	<u>+</u>		16	2	18
	(2) 資本勘定	屋			
8.職員数(人)	(1) 損益勘定	三面 義 正	16	2	18
	3	第 2 種	13	_	14
	(4) 関連事業者	ア第 1 種 /	44	9	20
		ウ食肉等			
	Y(Y)	イド番	69	82	151
	(3) 売買参加,	ア青果物	55	85	140
		ウ 食 を 発			
業者	(栞)	イド番物	41		14
7. 市場関係業	(2) 仲卸業者	ア青果物	33	_	34
	H 4	ŧ*	和歌山市	新宮広域組合	+==

※:「団体名」のうち、「新宮広域組合」の正式名称は「新宮周辺広域市町村圏事務組合」。

市場事業の決算状況(単位:千円) 平成23年度 8 – 2

2. 資本的収支	(3)収支差引 (1)資本的収入 H		他 G (A-D) (7)地方债	▲ 903 21,612	1, 963	1,060 21,612
			うち その他   (4) そ の  借入金利息		41	41
			うち  地方債利息  借	11, 399		11, 399
		ш	(7)支払利息	11, 399	41	11, 440
		イ. 営業外費月		11, 399	41	11, 440
			(かその他	294, 304	46, 255	340, 559
			員(イ)受託費	0	_	-
		用 巨	(元) 無然	714 126, 410	111,111	143, 521
	D (E+F)	7. 営業費		113 420, 71	407 63, 366	520 484, 080
	(2) 総費用	ı	年	432,	63,	495,
			計 (エ) そ の 金	3, 053	724 152	065 3, 205
			金(f) 衛 秦	920 53, 34	46, 72	920 100, 06
			庫 (イ)県補助: 金	724 6, 92		724 6, 92
		坂雄 C	(4) 国 (	77. 850	876	4
		イ. 営業外収:	争	676 64, 03	1,745 46,8	.21 110, 91
			記工事 (かその 益	115, 6	11,5	127, 421
			料金収入 (イイ) 受託 収	251, 496	6, 749	258, 245
	(B+C)	· 営業収益 B	(A)	367, 172	18, 494	385, 666
1. 収益的収支	(1) 総収益 A	Α.		431, 210	65, 370	496, 580
	t t	έ∓		和歌山市	新宮広域組合	丰

	2. 資本的収支										支 4.積 立 金	5.前年度	サ	7. 形式収支 8	8.未収入9	. 翌年度	). 実質収支 11	. 地力衛12.	2. 繰入金		
田谷	(1) 資本的収入 H				(2) 資本的支出	. H			(3) 収支差引	ŧ W	<u></u>	繰り数	禁化 用		正	森り路9ペキ財源		Ħ			
<del>-</del>									_												うち
	曲	(I)県補助金		事 (カ)その他	le:		(4)地方(	責(かその他	L H J	1) K (G+J)		Σ	O Z	<b>K</b> -L‡		۵	O - P			基準内	基準外
	年 補助		믺	邻		改良費								<b>%</b> 5						$\prec$	$\prec$
和歌山市	21, 612				48, 590	5, 366	43, 224	1	<b>▲</b> 26, 978	▲ 27,88	31	27, 896		15		15		501, 287	74, 953	74, 953	
新宮広域組合										1, 963	33		877	1, 086			1, 086		46, 724	19, 010	27, 714
盂	21, 612				48, 590	5, 366	43, 224	i	<b>▲</b> 26,978	<b>▲</b> 25, 91	81	27, 896	877	1, 101		15	1, 086	501, 287	121, 677	93, 963	27, 714

※1:「団体名」のうち、「新宮広域総合」の正式名称は「新宮周辺広域市町村圏事務組合」。 ※2:収益的支出に充てた地方債、あるいは収益的支出に充てた他会計借入金がある場合には、それらの額を「7.形式収支」に加算している。

9-1 平成23年度 と畜場事業の概要

_	ı	.el	æ	
		(オ) その他	(H)	
		(I) 子牛	(H)	
		滋	(H)	
		(4)	Œ	
	4本料	E	(H	
	(2) と殺解	(7) #		
		(オ) その他	(H)	
		(I) 子牛 (I)	(H)	2, 205
(税込)		(4) 解	<u>E</u>	2, 205
当たり)(	用料	) 置()	<u>E</u>	4, 420
3. 料金 (1頭	(1) と 番場使用	(7) #	(H)	4, 420
		1日平均 の 理数	(頭)	4
		市	(頭)	089
		(オ) その他	(頭)	
		(I) 74 (I)	(頭)	
		(4) 盤	(頭)	
	績	斷	(頭)	
	(2) 年間処理実績	7) # (4)	(頭)	089
2. 事業規模	1) 敷地面積 (2	(T)	(m³)	2, 269
業開始	 			\$29, 11, 26
-		佑		Æ
		<u>₽</u>		新

在	3. 料金 (1頁 (3) 冷蔵室使月 (7) 牛	貢当たり)( 引料 (イ) 馬	税込)(4)豚	(1) 子牛	(オ) その他	4. 職員数(人) (1) 損益勘定 所属職員	(2)資本勘定 所属職員	<del>da</del>	5. 指
	(H)	(H)	(H)	(H)	(H)				
回	594	294	150	150					無

9-2 平成23年度 と畜場事業の決算状況 (単位: ∓円)

資本的収支	)資本的収入 H		(7)地方债	
2.3	(3) 収支差引 (1)		G (A-D)	
	)	f. 営業外費用 F	(7)支払利息 うち うち その他 (4)そ の 他 ( 地方債利息 借入金利息	
			託 (ウ)その他費	7, 586
			員 (4)受 計	
	F)	費用 E	(7)職 給与	, 586
	∄ D (E+	7. 営業引		, 586 7,
	(2)総費)		In	3 7,
			計 (I)その他 金	864 223
			金 (ウ) 他 会 繰 入	3, 86
		斯 C	(7)国 庫 (4)県補助 補助金	
		イ. 営業外収:	电	4, 087
	1		受託工事 (ケ)その収 益	
		В	(7) 料金収入 (4)	3, 499
7	A (B+C)	7. 営業収益		3, 499
1. 収益的収支	(1)総収益 A			7, 586
		団 体 名		国

		った 独様 ス・金	3, 864
		うち 基準 入金	
12. 繰入金			3, 864
11. 地 方 債	Ħ		
10. 実質収支		0 – P	
附。	繰り越りべき財源	ď	
8. 未収入	特定財源		
7. 形式収支		O (K-L+M-N)	
年度	禁托用	Z	
年度	練りな数の数の数の数の数の数の数の数の数の数の数の数の数の数の数の数の数の数の数の	Σ	
4.積立金		L	
₩ī	柢	(6+7)	
.,	(3) 収支差引	(H – I)	
	)	(か)その他	
		(7)地方債(質」	
	П	(7)建設(/改改) 改良費	
	)資本的支出	()	
	(2)	)その他	
		)工 事 (カ) 負担金	
		)県補助金 (オ)	
	I	国庫(工)補助金	
. 資本的収支	)資本的収入	()他会計 (外) 補助金等	
2		各 (f)	€ E
		固	兼

※:収益的支出に充てた地方債、あるいは収益的支出に充てた他会計借入金がある場合には、それらの額を「7.形式収支」に加算している。

10-1-1 平成23年度 観光施設事業(休養宿泊施設・法非適用)の概要

B	官制理		無	# つ	無っ	利用料金制	ı
	ilina T			-	-		2
	(2) 資本勘定 所属職員						
13. 職員数(人)	(1) 損益勘定     所属職員 			_	_		2
12. 休憩料	•	(田)		2, 100	252	7,000	_
	(3)その他			6, 300	3, 969		-
Ê	(2)学 生			7, 350	5, 103	6, 825	1
1. 宿 泊 料(F	1) 一 般			7, 350	5, 103	7, 920	I
10. 宿泊利用 1	严	(総額千円)		29, 889	6, 496	55,095	91, 480
9. 休憩利用 1	既	(総額千円)		11, 188		77, 256	88, 444
<u></u>	-inα			5, 629	1, 644	52, 090	59, 363
第八)	2)延 休 憩 利用者数			1, 658		40, 926	42, 584
8. 年間利用状況	(1)延 部 治 (1)			3, 971	1, 644	11, 164	16, 779
识量		(X)	117	73	98	138	414
6.客室数7		(室)	22	15	14	31	82
5. 施設面積 6		(m <sup>2</sup> )	1, 317	1, 283	15, 400	5, 356	23, 356
4. 総建設費 5		(十円)	778, 393	135, 292	50, 410	1, 007, 448	1, 971, 543
3. 建物面積 4		(m <sup>2</sup> )	2, 636	1, 283	761	2, 986	7, 666
2. 事業開始 3	щ		844. 8.15	849. 5. 5	845. 7.20	S57. 9. 1	Ι
1. 施設名称			国民宿舎紀伊見荘	花園ふるさとセンター	花園守口ふるさと村	湯浅城国民宿舎	I
	臣 徐		橋本市	かしっず門	かしっず門	祖 渓 屈	<del>+</del>

10-1-2 平成23年度 観光施設事業 (その他観光施設・法非適用)の概要

8.指留	Ħ			なし	利用料金制	なし	なし	なし	代行制	I
ω	<u></u>						2	က		80
	(2)資本勘定品管理	四两四四								
7. 職員数(人)	(1) 損益勘定 に に に に に に に に に に に に に に に に に に に	E.					2	က		8
		小中学生		360	009		270			-
		₩		540	009					I
		<b>計</b>		540	009		950			1
	(世)	- ・		5	9		6			
	(2)	小中学生		400	700	300	029	3, 000		I
		₩		009	700					ı
(E)		訃								
6.料金(	1)個 人	- 粉		009	700	009	1, 050	6, 000	3, 284	ı
	(3)延利用(		3	2,023	1, 766	111, 194	94,015	4, 396	3, 270	216, 664
t 況	(2)延利用		(月)							
5.年間利用状況	(1)延利用		(回)					247		247
4. 施設面積			(m)	13, 119	16, 500	21, 741	20, 000		323	71, 683
業開始 3. 建物面積 4. 施設面積			(m)	471	993	1, 538	2, 920		216	6, 138
2. 事業開始	С			H20. 4. 1	H20. 4. 1	H14. 10. 1	S44. 4. 2	S54. 8.18	H 1. 4. 1	Ι
1. 施設名称				花園恐竜館	花園グリーンパーク	かなや明恵峡温泉	くじらの博物館	北山川観光筏下り	村 おくとろ公園キャンプ場	I
		田 存 化		かつらず町	かしらず門	有田川町	大 岩 甲	光田本	光田中村	#

10-2-1 平成23年度 観光施設事業(休養宿泊施設・法非適用)の決算状況 (単位: テff)

(1) 資本的収入 H		(7)地方債	99, 281			186 081
(3) 収支差引		¥.	◀	<b>▶</b> 16	11, 214	10 421
		(イ)その他			639	089
		が手				
		うち 地方債利息	791		1, 572	2 363
	н		791		1, 572	2 363
	<ul><li>イ.営業外費月</li></ul>		791		2, 211	3 000
		(ウ)その他		65, 561		65 561
		(大) 尽 日				
	ш	(J)職 員 給与費		15,		15 636
D (E+F)	ア. 営業費用			81,		81 197
(2)総費用			791	81, 197	2, 211	84 199
		(エ)その他	14	11, 796	13, 425	25 235
		(f)他 你 計 繰 入 金		21, 812		21 812
		(イ)県補助金				
	和 O	(7)国庫補助金				
	イ. 営業外収益		14	33, 608	13, 425	77 047
		(かその他		2, 572		9 579
		(4)受託工 収				
	В	(7)料金収入		45, 001		45 001
A (B+C)	ア. 営業収益					47 573
(1) 総収益			14	81, 181	13, 425	94 620
_	佑		₽	缸	崫	
	(2) 総費用 D (E+F)       (3) 収支差引(1) 資本的収入	A (B+C)       A (B+C)       A (B+C)       A (B+C)       A (B+C)       A (B+C)       A (B+C)       A (B+C)       A (B+C)       A (B*A)       A (B*A)	A (B+C)         A (B+C)         ア・営業収益 B       イ・営業外収益 C         (7) 対金収入 (4) 受託工事 (か) そ の 他 情的 金 h       (7) 支払利息 (3) を登引 (1) 資本的収入 H         (7) 対金収入 (4) 受託工事 (か) を の 地 益 地 対象 の 本 は か 全 か は か 全 か は か 全 か は か 会 か は か 会 か は か 会 か は か 会 か は か 会 か と か は か 会 か と か は か 会 か と か は か 会 か と か は か 会 か と か は か 会 か と か は か 会 か と か は か 会 か と か は か 会 か と か は か 会 か と か と か は か 会 か は か 会 か と か は か 会 か と か と か は か 会 か と か は か 会 か と か と か は か 会 か と か は か 会 か と か と か は か 会 か と か と か は か 会 か と か と か と か と か と か と か と か と か と	A (B+C)       A (B+C)	A (B+C)   The control of the contr	A (B+C)

			女佣	281	812		093
		4	華縣 美人	99, 2	21, 8		121, 0
		10	连人内金,				
		んれ	, 華 槃		01		
12. 繰入金				99, 281	21, 812		121, 093
. 若小衛	Ħ					84, 053	84, 053
実質収支 11			0		09	349	409
翌年度に 10.	練り限9 ベき財源		۵				
未収入9.3	IÉ						
収支 8.	*		2× ¥		09	349	409
	무쉐		N O (K-L+M-				
9	2 他		Σ	28	16	0	4
供,	繰り数と		~	5	7	350	484
4. 積立金							
坂支	柢		(C+D) X	▶ 58	▶ 16	<b>-</b>	▶ 75
œ.	収支差引		- 1	719		▲ 11,215	10, 496
	(3)		そのもし(H・				_
			话 衛 (4)	83, 287		11, 215	94, 502
			設 (4)地 良費 (貸	15, 275			15, 275
	資本的支出 1		(元) (金) (金)	295		, 215	777
	(2) 資本		毛	98		=	109,
			(4) 2 O				
			(才)工 事 負担金				
			(1) 県補助金				
	I		祖 祖 明				
. 資本的収支	)資本的収入		)他 会 計 (†) 補助金等	99, 281			99, 281
2.		44	S	#	加	亩	
		<u>.</u>		₩	り	採	壶
	-	Ð		極	Ŕ	账	

<sup>※:</sup>収益的支出に充てた地方債、あるいは収益的支出に充てた他会計借入金がある場合には、それらの額を「7.形式収支」に加算している。

10-2-2 平成23年度 観光施設事業 (その他観光施設・法非適用)の決算状況 (単位: 千円)

2. 資本的収支	(3) 収支差引 (1) 資本的収入 H			の他G(A-D) (7)地方債	の 他 G (A-D) (7) 地 方 1, 163	の 他 G (A-D) (7)地方 1,163 ▲ 1,340	の他 (7)地方 1,163 ▲ 1,340 5,003 ▲ 55,864 32,377	の他 G (A — D) (7)地方 1,163 ▲ 1,340 5,003 ▲ 55,864 32,377 7,596 6,000 6,0
				うち	うち つち その他 (4) そ 地方債利息 借入金利息	うち   うち その他 (4) そ地方債利息 借入金利息	うち 地方債利息 借入金利息 405	うち     うち その他 (() そ の地方債利息 借入金利息       405     292
		. 営業外費用 F		(7)支払利息				(7) 408 292
		7	1	12 (4) から 街 数 数 2 (4)	で (7) その (14,9	選 (7)その 14,9 106,9	時 (7) その 14,9 106,9 180,0	開戦 (7) かの (7) かの (14, 14, 16) (180, 197, 197, 197, 197, 197, 197, 197, 197
		Е	(7)	32 中 海	2 2 4 2 3 4 3 4 3 4 3 4 3 4 3 4 3 4 3 4	423 (本)	85 与 数 (1) 大 423 32, 815	格
	D (E+F)	ア. 営業費用 ほ	4)	-	15, 394	15, 394	15, 394 106, 931 212, 904	15, 394 106, 931 212, 904 218, 023
	(2) 総費用		Le	0	15, 394	15,	15, 106, 239,	15, 106, 239, 218,
			4	できる。	入命 (1) 584 1,6	入命 11,584 1,779	7	2, 779 1, 284 1, 28, 28, 28,
			(4) 県補助会 (4)					13,944
		↑収益 C		補助金	推 卸 184	補助 184 779	補助 184 779 329	# 助 184 779 329 784 21, 2
		4. 営業外収益	9 色	:	123 13,	123 13, 15, 237 2,	123 13, 45, 237 2, 74, 810 28,	123 13, 45, 237 2, 74, 810 28, 83, 833 35,
			(4) 母註工事(4) 冬	, 村 村	}	3	3	
		田田田田田田田田田田田田田田田田田田田田田田田田田田田田田田田田田田田田田田田	(7) 料金収入 (4		}	3	3, 57, 80,	3, 57, 80, 26,
	X益 A (B+C)	ア. 営業収益			6, 557 3, 373	557	557 3, 591 102, 448 155,	557 3, 591 102, 448 155, 911 190,
		田谷			かしらが門 16.	がる。田田田田田田田田田田田田田田田田田田田田田田田田田田田田田田田田田田田田	の田子田田田田田田田田田田田田田田田田田田田田田田田田田田田田田田田田田田田	の田田田田田田田田田田田田田田田田田田田田田田田田田田田田田田田田田田田田田

	2. 資本的収支	収支										3.収 支	4.精立	サ,	6.前年	7. 形式収支	8.未収入8	9.翌年度に	10. 実質収支 11	1. 地方衛力	12. 繰入金		
1	(1) 資本的収入	収入 H					(2) 資本的支出	1 思			(3) 収支差引	电		繰り関い	禁化 田田田田田田田田田田田田田田田田田田田田田田田田田田田田田田田田田田田田		特定財源	繰り越9 ベき財源		#			
国 存																					ī	5	τ <b>υ</b>
	(4)他 你 計補助金等	計(4)国等	単金	県補助金(オ	(4)工 事 負担金	事 (加その4 金	甲	(7)建 設改 改良 費	(4)地方質	<b>2</b> (4)	の も し (H-I) K (G+J)	X (G+C)		Σ		N O (K-L+M-N) O N		۵	0		<u> </u>	连续 连人内金	華 東 大 東 本 本 本 本
かしらず甲												1, 163	_	962		2, 125			2, 125		11, 584		11, 584
有田三町												▲ 1,340	_	1, 340							2, 779		2, 779
出 出						32, 377	77 36, 278	32, 377	3, 901		▲ 3,901	▶ 59, 765	,,	121, 777	4	62, 012			62, 012	12, 337			
光 日 本	to						26, 660	26, 660			▶ 50, 660	▲ 43,064	_	43, 221	_	29, 157			29, 157	70,000			
盂						32, 377	77 92, 938	89, 037	3, 901		▲ 54, 56	<b>▲</b> 54, 561 <b>▲</b> 103, 006		167, 300		93, 294			93, 294	82, 337	14, 363		14, 363

※:収益的支出に充てた地方債、あるいは収益的支出に充てた他会計借入金がある場合には、それらの額を「7.形式収支」に加算している。

11-1 平成23年度 宅地造成事業の概要

	1. 事業開始	2.土地造	成状況									.,	3. 造成地処分状況	、状況					4	4. 職員数(人)		
	Щ	(1)総事業費	[(2)総面積	当たり	(4) 売却予定 (	当たり	(6)完成分			)	7)翌年度以降分	) -	(1) 当年度状況			"	(2) 完成地の内訳	凯	)	1) 損益勘定 (2	2)資本勘定	古
田本				世 (単 (単		шш	ア事業費イ	画	うち当年度完成分	<u> </u>	事業費イ	面積刀	ア 売却面積 イ	イ 売却代金 ウ	7 ㎡当たり 工売却単価	代金収納 方 法	非売却分	売却済分	未売却分	運	題	
								<u></u>	ア事業費イ面	抵												
		(千円)	(m)	(H)	(m)	(H)	(千円)	(m)	(千円)	(m <sup>2</sup> )	(十円)	(m)	(m)	(千円)	(H)		(m²)	(m <sup>1</sup> )	(m³)			
和歌山市	550. 4.	1 30, 365, 785	5 651, 284	46, 624	302, 851	100, 266	30, 365, 785	651, 284					3, 517	145, 130	41, 265	即納	348, 433	175, 123	127, 728			
田辺市	Н 2.12.	20 257, 567	7 21, 090	12, 213	13, 168	27, 458	201, 756	13, 753			55, 811	7, 337					5, 133	4, 038	4, 582			
田田田	H13. 12.	20 983, 638	3 47,000	20, 928	16, 319	31, 374	945, 905	47,000			37, 733		1,029	32, 472	31, 557	即納	30, 681	9, 890	6, 429			
田田田	S40. 2.	1 6, 012, 851	362, 960	16, 566	360, 533	54,000	6, 012, 851	362, 960	151, 656	4, 140			5, 365	54, 927	10, 238	即納	2, 427	262, 220	98, 313			
110	_	-37.619.841	1, 082, 334	I	692, 871	ı	37, 526, 297	1, 074, 997	151, 656	4.140	93, 544	7, 337	9, 911	232, 529	I	I	386. 674	451, 271	237. 052			

11-2 平成23年度 宅地造成事業の決算状況 (単位: ∓円)

	(1) 総収益 A	A (B+C)								(2)総費用 [	D (E+F)								(3	(3) 収支差引 (1)	)資本的収入
田谷	<u>'\</u>	7. 営業収益	В		7	イ. 営業外収益	O				ア. 営業費用	Ш		7	. 営業外費用	L					
			(7) 料金収入 (4) 受託工事 収 益	(4)受託工事 (4) 収 苗	(か)その 他	(A)	国 庫 (4) 県補助金 補助金	(4) 他 秦	: 計 (1)その他 : 金			(J)職 員 給与費	(4)受 託(ウ 工事費	(かその他	<u>~</u>	"支払利息	(7)支払利息 うち 地方債利息 借入。	うち その他 (イ/) そ の 他 G (A-D) 借入金利息	そのもら	(A - D)	(7)地方债
和歌山市	1, 445, 429	145, 193	145, 130		63	1, 300, 236		1, 300, 000	236	245, 038	26, 892			26, 892	218, 146	218, 146	216, 346	1, 800		1, 200, 391	
田辺市										51	51			51						▶ 51	
印 潮 町	33, 611	33, 611	32, 472		1, 139					3, 835	1, 617			1, 617	2, 218	2, 218	2, 218			29, 776	160,000
田田山	178, 947	54, 927	54, 927			124, 020			124, 020	2, 882	2, 882			2, 882						176, 065	
丰	1, 657, 987	233, 731	232, 529		1, 202	1, 424, 256		1, 300, 000	124, 256	251, 806	31, 442			31, 442	220, 364	220, 364	218, 564	1, 800		1, 406, 181	160,000

	2. 資本的収支							0	3. 坂 支 4.	. 積立金	. 前年度,	#	7. 形式収支 8.3	未収入9.翌年 #中附海 編13	0.	実質収支 11. 地	方 債 12. 総 六 声	繰入金		
;	(1) 資本的収入 H			(2) 資本的支出	п п		(3)	収支差引	M		繰り数の数の数の数の数の数の数の数の数の数の数の数の数の数の数の数の数の数の数の	禁化用	4年 2 2 3 3 4 4 5 5 5 5 5 5 5 5 5 5 5 5 5 5 5 5	市 体 が 数 が 数 が 数 が が が が が が が が が が が か が か	88.9 財源		Œ Ħ			
国 存																		il.	iC	
	(4)他会計(h)国庫(I) 補助金等 補助金	(I) 県補助金 (オ) エ 負	事 (加その他担金)	t)	(7)建設(	(イ)地 方 債 (ウ 償 還 金	(h)その他 (H-I) K (G+J) E	(H-1)	(0+0)		Σ	Z	N O (K-L+M-N)		0	O – P		推嫌	単 人	乗 を 子 を も
和歌山市				1, 729, 900		1, 729, 900	◀	▲ 1,729,900	▲ 529, 509			2, 193, 123	2, 193, 123		▲ 2,72	▲ 2,722,632 11,501,920 1,300,000	1, 920	300,000	1,	300,000
田辺中									▶ 51		47, 484		47, 433		4.	47, 433				
印動町	160,000			202, 800		177, 800	_	▲ 42,800	▲ 13,024	700	21, 598		7, 874			7, 874		160, 000		160,000
田田田田田田田田田田田田田田田田田田田田田田田田田田田田田田田田田田田田田田田				151, 817	151, 817			151,817	24, 248			477, 586	477, 586 🔺 453, 338		▶ 453	453, 338				
<del>†</del> a	160,000			2, 084, 517	151, 817	1, 907, 700	◀	▲ 1,924,517 ▲ 518,336	▲ 518, 336	200	69, 082	69, 082 2, 670, 709 🔺 3, 120, 663	▲ 3, 120, 663		▲ 3,12	▲ 3,120,663 11,501,920 1	1, 920	1, 460, 000	1,	460,000

※:収益的支出に充てた地方債、あるいは収益的支出に充てた他会計借入金がある場合には、それらの額を「7.形式収支」に加算している。

12-1 平成23年度 駐車場整備事業の概要

7. 指 定 無 報				代行制	代行制	代行制	代行制	代行制	代行制	無つ	無	無つ	無	無	無	Ι
	古															
	(2) 資本勘定 定庫職品	運														
6. 職員数(人)	1) 損益勘定 (	<b>新</b>														
5. 一日平均(	                         		(中)	19		615	35	399	26	16	65	175	969	41	98	2, 221
47	(3) 現行料金	_		H20. 1. 1	H19. 4. 1	H 9. 4. 1	H22. 4. 1	H17. 4. 1	H15.11. 1	H16. 4. 1	Н 3. 1. 1	H22. 4. 1	H15. 4. 1	H 8. 4. 1	H20. 7. 1	Ι
	)	夜間						10,000								I
	通自動車)	昼間~							10, 500							Ι
	(2) 月ぎめ (普通	· 全 日 イ			14, 000	17, 000	14, 000	15, 000	15, 290					4, 000	5, 000	Ι
	3)	無 自 動車 車								400			200			I
		小 自動車		200	200	160	200	300	200	400	200	100	100		100	Ι
. 料 金 (円)	)時間ぎめ	普通を動		200	200	160	200	300	200	400	200	100	100	100	100	Ι
4	) 収容台数 (1	<u>~</u>	(年)	36	188	217	196	352	166	Ξ	19	102	414	76	88	2, 226
	3)駐車場(4)	∃ E	(m)	685	5, 566	11, 748	7, 406	12, 298	5, 602	267	388	3, 464	10, 706	2, 612	2, 014	62, 756
	_	岩			-		-	2	_							Ι
	(3) 階層(階)	五 岩				7						2				Ι
	3	/ 搬入方法 ア		自走式	自走式	自走式	自走式	自走·機械併用	自走·機械併用	自走式	自走式	自走式	自走式	自走式	自走式	Ι
3. 施 設	1)構 造	1 1 1		広場式	地一片	立体式	地一片	地一片	地下計	広場式	広場式	立体式	広場式	広場式	広場式	I
2. 供用開始 3		<u>11.5</u>		846.10.1	S55. 5. 25	S57. 1.13	H 6. 4. 1	H 6. 6. 1	H 8. 10. 1	\$58, 10, 13	Н 3. 1. 1	Н 3. 1. 1	H15. 4. 1	H 6. 12. 21	S59. 4. 1	T
1. 施設名称 2.				京橋駐車場	本町地下駐車場	中央駐車場	城北公園地下駐車場	けやき大通り地下駐車場	大新地下駐車場	橋本駅前駐車場	紀伊田辺駅前駐車場	紀伊田辺駅前第二駐車場	扇ケ浜海岸駐車場	新宮駅東市営駐車場(はまゆう)	湯浅町営駅前駐車場	I
1.1				市京橋	市本町	市中央	市域北	<b>市</b>	市大新	市橋本	市和	市和	市扇小	市新宮駒	治派 由	Н
		田 本 名		野田	景田	製工	景田	製工	受用	₩	以	以	以	(M	州	丰
		团		묲	묲	묲	묲	묲	묲	権	Ħ	Ħ	Ħ	新	嗁	

12-2 平成23年度 駐車場整備事業の決算状況 (単位: 千円)

																					_
(B+C)	1							3	(2) 総費用 [	D (E+F)									(3) 収支差引	(1) 資本的収入	I
営業収益	Ω				イ. 営業外収益	以 均			<u> </u>	ア. 営業費用	Ш			イ. 営業外費	用F						
	(J) *	)料金収入 (イ	(4)受託工事 収 益	(かその他		(7)国 庫 (4)県補助金 補助金	(f)他会計(J)子繰入金	そのも			(J)職 員 給与費	(4)受 託 工事費	(かその他		(7)支払利息	うち 地方債利息	うち借入	その他 (4)その他 G 金利息	G (A-D)		(7)地方债
	273, 104	273, 104			6, 067	1, 821		493	192, 204	120, 711			120, 711	71, 493	35, 748	35, 748		35, 745	86, 967		
- 4	2, 987	2, 987							852	852			852						2, 135		
ĭ	50, 358	50, 358			44			44	33, 455	21, 849			21, 849	11, 606	10, 514	1, 914	8, 600	1, 092	16, 947		
_	6, 920	6, 920							4,874	1, 891			1, 891	2, 983	2, 983	2, 983			2, 046	16, 589	
~	8, 971	8, 970		_					3, 177	2, 657			2, 657	520	520		520		5, 794		
	342, 340	342, 339		1	6, 111	1, 821	3, 753	537	234, 562	147, 960			147, 960	86, 602	49, 765	40, 645	9, 120	36, 837	113, 889	16, 589	

		1	± 1	3			6		2
			華 秦 子 字 字 字 字 字 字 字 字 字 字 字 字 字 字 字 字 字 字	3, 753			16, 589		20, 342
		った	内金						
			禁棄人						
		いな	110.45	53			589		42
· 債 12. 繰入金				3, 753			16, 5		20, 342
債 12. 占	Ē			1.75		114	45		34
新 七 7	Ħ			795, 575		125, 614	60, 545		981, 734
双支 11.			O - D	893	383	748		897	155
). 実質収支			ò	▲ 1,675,893		▲ 377, 748		<b>▲</b> 177,	▲ 2, 231, 155
. 翌年度に 10. 3	財源		۵	•		_		_	•
9.翌年	※ が								
及入员	ž.								
- ₩ ₩ ₩	4								
度 7.形式収支 8.未 収 入			(N) × × × × × × × × × × × × × × × × × × ×	75, 893	383	7, 748		7,897	31, 155
≦狙∵∠			% (K−L+M−N) O N	9 1 🔻		▲ 37		<b>1</b> 7 <b>■</b>	2,2
卅	田		Z	1, 415, 591 ▲ 1, 675, 893		381, 690 🔺 377, 748		183, 691	1, 980, 972
6.前				1,4		e,		_	
1年度	経合		Σ		835				835
金5.前	5 旋								
積立多			_						
女.4			<u> </u>	22	452	942		794	81
世 本	M		(ด+ว	260, 30	4	3, 9,		5, 7	251, 0
ω.			<u>:</u>	▼ 697	287	302	946		▼ 706
	) 収支差引		(かそのも) (H-1) 区(G+つ)	▲ 347, 269 ▲ 260, 302	▲ 2,587	▲ 13,005	▲ 2,046		2, 587 🔺 364, 907 🔺 251, 018
	(3)		もっ	1	587				287
			η <del>ξ</del> σ		2,				2,
			七遍 金金	347, 269		, 005	, 635		378, 909
			(y) 高額	347		13, (	18,		378
			母談數						
			(子) (子)						
	(2) 資本的支出			347, 269	2, 587	13, 005	18, 635		381, 496
	(2) 資:			37		_			38
			9						
			事 (力)その 金						
			띴						
			金 (木) 上 (美						
			県補助金						
			世 (i)						
	I		華田田田田田田田田田田田田田田田田田田田田田田田田田田田田田田田田田田田田田田						
資本的収支	_		(4) 幸要	H			589		589
2. 資本的	1)資本的収入		(4) 他 会 計 補助金等				16,		16,
2	ت		ಁ	#	Æ	Æ	#	屋	
		存		∃	₩	ij	 [H]	無	盂
		Ð		和歌	極	Ħ	兼	赈	

※・収益的支出に充てた地方債、あるいは収益的支出に充てた他会計借入金がある場合には、それらの額を「7.形式収支」に加算している。

13-1 平成23年度 介護サービス事業の概要①

6.業務	<b>室</b> (1) 施設 サービス (2) 居宅サービス	7 施 設/4 年延施設/ウ 年 延 7 訪問介護 / 訪問入浴介護 サービス サービス 入所定員	数 利用者	(B) (A) (B) (A) (B)	432 366 16, 440 18, 300	6			6 366 17, 554 20, 130	250	9		2 366 27, 855 29, 280		5 366 21, 142 21, 960	2	8 366 28, 297 29, 280	268	9 366 30, 180 31, 476	12	897 1, 098 69, 373 72, 102	909		571 366 17, 468 18, 300	213	649 366 36, 387 36, 600	649	815 - 264, 696 277, 428
	(3) 延床面積 (4) 居	通所介護   エ 通所リハ オ 短期入所   ビリテー 生活介護	۳ ا	(m <sup>2</sup> )	1, 434	4 115	20 273	29	2, 388	15 315	_	35 706	6, 072	20 1,518	1, 077	6 172	2, 225	2, 225	2, 978	4 2, 978	7, 074	42 1,700	105	2, 775	20 1,110	2, 271	2 2, 271	195 113 43,763 10
	理者 (1)施設数(2)定員(人)	及 指定介護 / 介護老人 ウ 指老人 ウ 老 老 人福祉 保健施設	部 捏		4金制 1 50	4金制 1	4金制 1	ر -	4金制 1 55	4金制 1	4金制 1	ر -	ا 80		ر 1 60		ا 80	ر -	1 86		J 197	3	3	ا 50		ر 1	ا ا ا	
3. 事業開始 4. 指	年月日 節				H12. 4. 1 利用料金制	H12. 1.21 利用料金制	H12. 1.21 利用料金制	H 6. 7. 1 #	H13. 5. 1 利用料金制	H13. 5. 1 利用料金制	H14. 3.29 利用料金制	H15.10. 1 無	H12. 4. 1 無	H16. 2.25 無	H11.10.1 無	H11.10.1 無	4. 1	H12. 4. 1 無	H12. 4. 1 無	H12. 4. 1 #	H12. 4. 1 無	H12. 4. 1 無	H12. 4. 1 無	H12. 4. 1 無	H12. 4. 1 #	H12. 4. 1 無	H12. 4. 1 無	I
2. 施設名称 ※2					海南市立南風園	海南市立南風園	<ul><li>一 海南市立南風園</li></ul>	ン 橋本市訪問看護ステーション	特別養護老人ホームしみず園	特別養護老人ホームしみず園	<ul><li>一 那智勝浦町デイサーボスセンターゆうゆう</li></ul>	<ul><li>一 古座福祉センター</li></ul>	介護老人福祉施設やすらぎ園	介護老人福祉施設やすらぎ園	特別養護老人ホーム白水園	特別養護老人ホーム白水園	特別養護老人ホーム国城寮	特別養護老人ホーム国城寮	特別養護老人ホーム潮光園	特別養護老人ホーム潮光園	特別養護老人ホームときわ寮 ほか	特別養護老人ホームときわ寮 ほか	- 特別養護老人ホームときわ寮 ほか	特別養護老人ホーム百々千園	特別養護老人ホーム百々千園	特別養護老人ホーム南紀園	特別養護老人ホーム南紀園	ı
1. 施設種別		田春め	<del>-</del>	一	榧	海 南 市 老人短期入所施設			司 田 川 町 指定介護老人福祉施設	有 田 川 町 老人短期入所施設	那 智 勝 浦 町 老人ディサービスセンター	串 本 町 老人ディサービスセンター	海草老人組合 指定介護老人福祉施設	海草老人組合 老人短期入所施設	那賀老人組合 指定介護老人福祉施設	ß 賀 老 人 組 合 老 人 短 期 入 所 施 設	尹都老人組合 指定介護老人福祉施設	尹都老人組合 老人短期入所施設	財田広域組合 指定介護老人福祉施設	□ 田 広 域 組 合 名人短期入所施設	日高老人組合 指定介護老人福祉施設	日高老人組合 老人短期入所施設	日高老人組合 老人デイサービスセンター	紀南老人組合 指定介護老人福祉施設	紀南老人組合 老人短期入所施設	東牟婁老人組合 指定介護老人福祉施設	東牟婁老人組合 老人短期入所施設	丰

	6. 無 %																6		1	1 1 1 1 1 1 1	- 1
	(2) 居宅サーロイ															(3) 品	(4) から あ		(5) こち困様な	つり医療が(中端外米患有数)	3有数)(人)
国存	ウ 訪問看護	コ はいしょう	訪 問 リハビリテーショ	本 居宅療養 ン 管理指導	寮養 力 通所介護 指導	点	三 十   1   1   1   1   1   1   1   1   1	所 ビリテ	ク ション ク	短期入所生活介護	生活介護		ケ 短期入所	短期入所療養介護	<ul><li>1 福祉用具</li><li>貸 与</li></ul>	介護支	ア 介 護 サービス	イ 年延介護 サービス	ア 訪問看護	イ 訪 問 リハビリ	ウ 居宅療養 管理指導
*	(全)	(7)居	(人)	th t	(7)居	S	居宅 (7)居	(毛)	:延居宅 (7)	· · ·		(4)年 延(	(7)居 宅	$\mathcal{Z}$	年延居宅		Ш	利用者数		ナーション	
	トロートスタング	サービス 利用者数 日	- L A カー L A A A A A A A A A A A A A A A A A A	<ul><li>ロス</li><li>お</li><li>サードス</li><li>者数</li><li>利用者数</li></ul>	ÞЩ	女  女	西参加	ー 	ヤーにく利用者数	トロ トロ 大数	カートイ	人所足員	ナロ コ ス数	ヤーにく利用者数	サード人利用者数	が護々振 利用者数					
	(H)	3	(H)	3	3	Ω.	3	<u>=</u>	3	<u>II</u>	3	3	(H)	3	3	3	(H	3			
榧																214					
惬										366	2, 087	1, 464									
⊞					_	244	3, 939														
4 本	244	786														200					
Ξ ⊞																					
≡										366	2, 748	5, 490									
智勝浦					_	312	4, 561														
₩					_																
草老人組																					
草老人組										366	7, 226	7, 320									
那賀老人組合																					
賀老人組										366	1,073	2, 196									
伊都老人組合																					
老人組										195	17										
有田広域組合																					
田広域組										366	701	1, 464									
日高老人組合																					
日南老人組合										1, 098	15, 665	15, 372									
盎						933 24	4, 697														
紀南老人組合																301					
紀南老人組合										366	7, 016	7, 320									
東牟婁老人組合																					
東牟婁老人組合										366	91	732									
古山	I	786	I			- 41	1, 221	I		I	36, 624	41, 358	I			1,015	I				

13-1 平成23年度 介護サービス事業の概要②

														※1:「四体	[海草宏]	「那賀老人	「伊都老」	「有田広丸	「日高老」	「紀南老」	「東牟婁才		<b>※2</b> : 「2.∄	特別養罰	特別養罰	特別養品
华(	6#	<b>*</b>	Ι,	د	``	_		_		_	١	`	_			_		_	_	_				``	د	I
特別会計	設有	E		#																						
8		イ 資本勘定 所属職員																								
		ア 損益勘定 所属職員				2					47	12	35	2	63		50	2	96	25	27	45	14	56	1	480
	(2) 職員数					5					47	12	35	2	63		50	2	96	25	27	45	14	56	1	480
		<del>ilaz</del>				5					47	12	35	2	63		20	2	96	25	27	45	14	56	1	480
		ナ 今職 の 右員									5	_	9		16		00		27	9	9	16	4	6		104
		カ 事務職員				2					2	_	_		က		ಣ		4	_		_		4		22
		オー理学療法 サスは作業療法士																	-							-
		エ 介護支援 専 門 員				_					က	_	2		2		_		8	_		2		2		18
		ク 介護職員									33	8	23	2	34		33	2	51	14	18	21	6	37	1	286
	1数	イ看護職員				2					4	-	က		2		2		10	က	က	4	_	4		45
7.職 員	(1) 職種別職員数	ア 圏 艶													က							_				4
		存 <u>※</u> 伯		南			Ξ	田三甲	無	平田	老人組	老人組	[老人組合	老人組	老人組	3老人組合	1広域組合	1広域組合	老人組	5老人組合	5老人組合	1老人組合	1老人組合	東牟婁老人組合	牟婁老人組合	抽
		臣	典	典	東	藲				#	東東	州供	岩質	那賀	伊都	伊都	神田	中田	田	田	回	約	約	東牟	東牟	

介護サービス事業の決算状況(単位:千円) 平成23年度 1 <del>ر</del> ي

引 (1) 資本的収入 H		(7)地方债	1, 614	312		12, 929	22, 649	531 30, 800	773	127	43	337 37, 385	7, 680	461 40, 777	925 65, 000	
(3) 収支差引		個 G (A-D)		6				56, 53	4, 77	22, 12	▲ 11,243	109, 33	80,86	17.	5, 92	
		(4)その 他		7, 417		22, 141								8, 418		
		うち その他借入金利息						1, 140						219		
		うち 地方債利息 4	128			646	1, 912	16, 966				6, 095	1, 297	7, 467		
	ス外費用 F	(7)支払利息 )	128			646	1, 912	18, 106				6, 095	1, 297	7, 686		
	イ. 介護サービス外費用	()	128	7, 417		22, 787	1, 912	18, 106				6,095	1, 297	16, 104		
	7	(5)その他		16,000			68, 196	98, 243	31,807	94, 705	120, 109	157, 529	30, 546	36, 855	60, 383	
		(4)受 託 (5) 工事費		833				26, 106	19, 799	25, 560	10, 212	82, 941	9, 266	20, 777	33, 452	
	ごス費用 E	(7)職 員(		18, 717				278, 691	183, 960	183, 504	227, 576	595, 478	102, 364	199, 081	278, 107	
(E+F)	ア.介護サービス費用	<u> </u>		35, 550			68, 196	403, 040	235, 566	303, 769	357, 897	835, 948	142, 176	256, 713	371, 942	
(2) 総費用 D			128	42, 967		22, 787	70, 108	421, 146	235, 566	303, 769	357, 897	842, 043	143, 473	272, 817	371, 942	
		(エ)その他		652			280	2, 151	9, 216	880	449	1, 182	5, 445	2, 171	793	
		(4)他 余計( 繰 入 金	128			22, 787	1, 332	15,000				8, 389	23, 096	8, 143		
	O	(1) 県補助金 (					1, 275							992		
	イ. 介護サービス外収益	(J)国庫 補助金														
	イ. 介護サー		128	652		22, 787	3, 187	17, 151	9, 216	880	449	9, 571	28, 541	11, 080	793	
		(かその他		3, 340					70							
		(4)受託工事 収 描														
	これ に ス収益 B	(7) 料金収入 (		48, 287			66, 921	460, 526	231, 053	325, 016	346, 205	941, 809	195, 786	279, 198	377, 074	
A (B+C)	ア. 介護サービス収益		ļ	51, 627			66, 921	460, 526	231, 123	325, 016	346, 205	941, 809	195, 786	279, 198	377, 074	
(1) 総収益 A			128	52, 279		22, 787	70, 108	477, 677	240, 339	325, 896	346, 654	951, 380	224, 327	290, 278	377,867	
-1	田 存※ 化		雨	杨本市	有田川町	智勝浦町	本	草老人組合	賀老人組合	都老人組合	田広域組合	日高老人組合 I	日高老人組合工	紀南老人組合	東牟婁老人組合	

	2. 資本的収支	₩							.,	3. 投 支 4.	. 積 立 金 5.	量,	前年度	7. 形式収支 8. 未 収	未収入 9. 翌年度に	10. 実質収支 1	1.地方債1/2	12. 繰入金		
田本	(1)資本的収入	ı Y			(2) 資本的支出	I		ن	(3) 収支差引	走		移り数の数の金の数の金の金の金の金の金の金の金の金の金の金の金の金の金の金の金の金	禁化用	44年	財源 繰り越す ペキ財源		Ħ			
<u>~</u>					ı													10	ち	4
	(4)他 会 計 補助金等	(ケ)国 庫 (エ)県補助金 補助金	(才)工 事 負担金	(力その他	)	(7)建 設(イ)改良費	(4)地方債(5)償還金	)その他)	(H-I) K (G+J)	(G+J)	٦	Σ	z	O (K-L+M-N) **2	Д	O – P			基準入金	基準外繰入金
神 南 市	1, 614				1, 614		1, 614										1, 686	1, 742		1, 742
稿本本中	J=									9, 312	11, 168	11, 622		9, 766		9, 766				
有田川町																				
那智勝浦町	л 10, 329			2, 600	12, 929	363	10, 329	2, 237									33, 042	33, 116		33, 116
中本甲	Л 19, 234			3, 415	22, 649		22, 649										147, 574	20, 566		20, 566
海草老人組合	30,800				86, 449		86, 449		▶ 55,649	882		222		1, 439		1, 439	1, 016, 663	45, 800		45, 800
那賀老人組合	le-									4, 773	5, 076	7, 387	1, 099	5, 985		5, 985				
伊都老人組合	l-									22, 127	10,000	30, 521		42, 648		42, 648				
有田広域組合	Je-									<b>▲</b> 11, 243		25, 497		14, 254		14, 254				
日高老人組合 I	37, 385				183, 196		37, 385	145, 811	▲ 145,811	▲ 36, 474		36, 474					155, 312	45, 774		45, 774
日高老人組合工	7, 680				104, 587		9, 017	95, 570	▶ 96,907	▲ 16,053		16, 053					28, 448	30, 776		30, 776
紀南老人組合	۲77 40, 777				53, 312		43, 144	10, 168	▲ 12, 535	4, 926		5, 918		10, 844		10, 844	434, 297	48, 920	122	48, 798
東牟婁老人組合	l-			65, 000	60, 245	60, 245			4, 755	10, 680	360	29, 591		39, 911		39, 911				
盂	147, 819			71, 015	524, 981	809 '09	210, 587	253, 786	▲ 306, 147	▲ 11,070	26, 604	163, 620	1, 099	124, 847		124, 847	1, 817, 022	226, 694	122	226, 572

※1:「団体名」は、一部事務組合については略称で表示。各組合の正式名称は以下のとおり。 「海草老人組合」・・・・・「海南港車を人福祉施設署を利益 「那貫き人組合」・・・・「那賀老人福祉施設場を 「伊都老人組合」・・・・「伊那郡町村及び橋本市老人福祉施設事務組合」 「有田広域組合」・・・・「何田周辺広域圏事務組合」(「は指定介護老人福祉施設及び老人短期入所施設、II は老人デイサービスセンター) 「配高老人組合」・・・・「何中国高大福祉施設報合」(「は指定介護老人福祉施設及び老人短期入所施設、II は老人デイサービスセンター) 「紀南老人組合」・・・・「記申地方老人福祉施設組合」 「東本婁老人組合」・・・・「東车車郡町村新宮市老人福祉施設報合」

※2:収益的支出に充てた地方債、あるいは収益的支出に充てた他会計借入金がある場合には、それらの額を「7.形式収支」に加算している。