### 平成23年度

### 市町村決算の概況

和歌山県総務部総務管理局市町村課



### 目 次

第1 平成2	3年度決算に基	づく健	全化	<b>纠断</b> 比	上率	等												
(1) 健全(	比判断比率 · ·		• •			•		•		•	•	•	•	•	•	•	•	1
(2) 資金	不足比率 ・・		• •			•		•		•	•	•	•	•	•	•	•	1
第2 普通会	計																	
1 平成 2	3年度市町村決	算の概	要 •			•		•		•	•	•	•	•	•	•	•	14
(1) 決算	規模 ・・・・・					•		•		•	•	•	•	•	•	•	•	14
(2) 決算」	<b>以支 ・・・・</b>					•		•		•	•	•	•	•	•	•	•	16
(3)歳	入 • • • • •					•		•		•	•	•	•	•	•	•	•	18
(4) 歳	出 • • • •					•		•		•	•	•	•	•	•	•	•	26
(5) 財政村	構造の弾力性 ・		• •			•		•		•	•	•	•	•	•	•	•	37
(6)将来位	こわたる財政負	担 • •				•		•		•	•	•	•	•	•	•	•	38
(7) まとる	<b>b</b> • • • • •		• •			•		•		•	•	•	•	•	•	•	•	42
2 平成 2	3年度市町村決	算の各	種数個	直等		•		•		•	•	•	•	•	•	•	•	44
第1表	市町村の概況は	こ関する	5調・			•		•		•	•	•	•	•	•	•	•	44
第 2 表	決算状況総括表	₹•••	• •			•		•		•	•	•	•	•	•	•	•	48
第 3 表	年度別決算対比	比表・・				•		•		•	•	•	•	•	•	•	•	49
第 4 表	平成23年度・	平成 2	22年	度歳	入文	比表	長・	•		•	•	•	•	•	•	•	•	50
第 5 表	歳出性質別・目	目的別-	一覧表			•		•		•	•	•	•	•	•	•	•	51
第 6 表	平成23年度・	平成 2	2 2 年	度歳	出目	的別	川対	比	表・	•	•	•	•	•	•	•	•	52
第7表	歳出性質別財源	原内訳表	₹••			•		•		•	•	•	•	•	•	•	•	53
第8表	年度別歳入の割	進移・・				•		•		•	•	•	•	•	•	•	•	55
第 9 表	年度別歳出(性	生質) 0	)推移			•		•		•	•	•	•	•	•	•	•	56
第 10 表	市町村別決算場	犬況表・				•		•		•	•	•	•	•	•	•	•	57
第 11 表	市町村別歳入戸	內訳表•				•		•		•	•	•	•	•	•	•	•	59
第 12 表	地方税・地方な	で付税・	地方	債の	歳入	総額	質に	占	める	割	合	•	•	•	•	•	•	61
第 13 表	市町村別法定普	普通税徵	收収実	績調	• •	•		•		•	•	•	•	•	•	•	•	62
第 14 表	市町村税の徴収	又実績訓	問(税	月	別)			•		•	•	•	•	•	•	•	•	63
第 15 表	市町村税の徴収	又実績訓	間 (市	町村	別)			•		•	•	•	•	•	•	•	•	64
第 16 表	目的別歳出調	(市町村	寸別)	•		•		•		•	•	•	•	•	•	•	•	65
第 17 表	性質別歳出調	(市町村	寸別)	•		•		•		•	•	•	•	•	•	•	•	67
第 18 表	義務的経費·普	通建設	事業領	費・投	資的	J経費	貴の	歳	出総	額	に	占	め.	る	割	合	•	70
第 19 表	性質別歳出一船	段財源等	\$充当	額調	• •	•		•		•	•	•	•	•	•	•	•	71
第 20 表	消費的·投資的	り・義務	等的経	費別	一般	財測	原充	当	額調	•	•	•	•	•	•	•	•	75
第 21 表	基金の状況・・					•		•		•	•	•	•	•	•	•	•	76
第 22 表	地方債に関する	5調・・				•		•		•	•	•	•	•	•	•	•	77
第 23 表	各種指数表••					•		•		•	•	•	•	•	•	•	•	79

### 目 次

	3		平	成	2	3 4	年月	Į-	一音	\[\]	<b>事</b>	答	組	合	等	. (	普	通	会	計	)	決	算	(T)	概	況	•	•	•	•	•	•	•	•	•	83
		第	1	表		<u></u>	部事	了彩	<b>芳</b> 組	16	<u>}</u>	等	決	算	状	沈	. (	普	通:	会	計	)		•	•	•	•	•	•	•	•	•	•	•	•	84
		第	2	表		<u> </u>	部事	郭	<b>芳</b> 組	16	\ \ \ \ \	等	別	歳	入	.内	訳	表	•	•	•	•	•	•	•	•	•	•	•	•	•	•	•	•	•	85
		第	3	表		<u> </u>	部事	郭	<b>芳</b> 組	16	\ \ \ \ \	等	別	歳	出	目	的	別	調	•	•	•	•	•	•	•	•	•	•	•	•	•	•	•	•	86
		第	4	表		<u> </u>	部事	移	<b>答</b> 組	16	\ \ \ \	等	別	歳	出	性	質	別	調	•	•	•	•	•	•	•	•	•	•	•	•	•	•	•	•	87
第	3		公	営	企:	業:	会計	+																												
		1		平	成	2	3年	E厚	<b></b>	丁田	丁7	村	公	営	企	:業	決	算	(T)	概	況	•	•	•	•	•	•	•	•	•	•	•	•	•	•	88
		(	1	)	事	業	数·	•	•		•	•	•	•	•	•	•	•	•	•	•	•	•	•	•	•	•	•	•	•	•	•	•	•	•	88
		(	2	)	職	員	数·	•	•	•	•	•	•	•	•	•	•	•	•	•	•	•	•	•	•	•	•	•	•	•	•	•	•	•	•	89
		(	3	)	決	算	規模	其•	•		•	•	•	•	•	•	•	•	•	•	•	•	•	•	•	•	•	•	•	•	•	•	•	•	•	90
		(	4	)	建	設:	投資	客	頁•	•	•	•	•	•	•	•	•	•	•	•	•	•	•	•	•	•	•	•	•	•	•	•	•	•	•	91
		(	5	)	企:	業	債·	•	•		•	•	•	•	•	•	•	•	•	•	•	•	•	•	•	•	•	•	•	•	•	•	•	•	•	92
		(	6	)	他	会	計組	見フ	金	之 '	•	•	•	•	•	•	•	•	•	•	•	•	•	•	•	•	•	•	•	•	•	•	•	•	•	94
		(	7	)	法:	適	用台	È 溝	€O.	)系	圣'	営	状	況	•	•	•	•	•	•	•	•	•	•	•	•	•	•	•	•	•	•	•	•	•	95
		(	8	)	法	非	適月	目分	主業	€0	Dź	径	営	状	況	•	•	•	•	•	•	•	•	•	•	•	•	•	•	•	•	•	•	•	•	99
		(	9	)	地	方	公官	坌	主業	纟	圣'	営	寸	体		覧	表	•	•	•	•	•	•	•	•	•	•	•	•	•	•	•	•	•	•	102
		2		法	適	用:	企業	€O.	)事	對	<b>美</b>	引	0	状	況	•	•	•	•	•	•	•	•	•	•	•	•	•	•	•	•	•	•	•	•	103
		(	1	)	上	水;	道事	丰業	ۥ		•	•	•	•	•	•	•	•	•	•	•	•	•	•	•	•	•	•	•	•	•	•	•	•	•	103
		(	2	)	工	業	用力	近ソ	<b>宣事</b>	對	美	•	•	•	•	•	•	•	•	•	•	•	•	•	•	•	•	•	•	•	•	•	•	•	•	109
		(	3	)	病	烷-	事美	ۥ	•		•	•	•	•	•	•	•	•	•	•	•	•	•	•	•	•	•	•	•	•	•	•	•	•	•	113
		(	4	)	観:	光	施討	设事	業	É '	•	•	•	•	•	•	•	•	•	•	•	•	•	•	•	•	•	•	•	•	•	•	•	•	•	121
		(	5	)	引,	体	別事	丰業	<b></b>	门汔	夬,	算	状	況	•	•	•	•	•	•	•	•	•	•	•	•	•	•	•	•	•	•	•	•	•	124
		3		法	非:	適	用了	È業	ÉO.	) =	<b>事</b>	業	別	0)	状	沈	•	•	•	•	•	•	•	•	•	•	•	•	•	•	•	•	•	•	•	125
		(	1	)	簡	易	水道	<b></b> 直事	<b>事業</b>	售 '	•	•	•	•	•	•	•	•	•	•	•	•	•	•	•	•	•	•	•	•	•	•	•	•	•	125
		(	2	)	下	水;	道事	丰業	ۥ	•	•	•	•	•	•	•	•	•	•	•	•	•	•	•	•	•	•	•	•	•	•	•	•	•	•	127
						-	整備																													131
							事美																													132
							場事																													134
							施討																													135
							造瓦																													137
							場團																													138
							サー																													139
		(	10	)	寸,	体	別事	詳	<b></b>	门汔	夬;	算																								141
							況											•																		144
							道事																													144
							用力																													151
		(	3	)	病	浣-	事美	善.	•		•	•	•	•	•	•	•	•	•	•	•	•	•	•	•	•	•	•	•	•	•	•	•	•	•	153

### 目 次

	(4	)観光	<b></b>	事業	( }	去適	用:	企	業)		•	•	•	•	•	•	•	•	•	•	•	•	•	•	•	•	•	161
	(5	)簡易	易水道	事業	•		•	•	•	•	•	•	•	•	•	•	•	•	•	•	•	•	•	•	•	•	•	163
	(6	) 下水	く道事	業・	•		•	•	•	•	•	•	•	•	•	•	•	•	•	•	•	•	•	•	•	•	•	165
	(7	)港灣	§整備	事業	•		•	•	•	•	•	•	•	•	•	•	•	•	•	•	•	•	•	•	•	•	•	170
	(8	)市場	易事業	• •	•		•	•	•	•	•	•	•	•	•	•	•	•	•	•	•	•	•	•	•	•	•	171
	(9	) と謹	音場事	業・	•		•	•	•	•	•	•	•	•	•	•	•	•	•	•	•	•	•	•	•	•	•	172
	(10	)観光	<b>光施設</b>	事業	( }	去非	適	用:	企	業)		•	•	•	•	•	•	•	•	•	•	•	•	•	•	•	•	173
	(11	)宅地	也造成	事業	( }	去非	適	月2	企	業)		•	•	•	•	•	•	•	•	•	•	•	•	•	•	•	•	175
	(12	)駐車	三場整	備事	業		•	•	•	•	•	•	•	•	•	•	•	•	•	•	•	•	•	•	•	•	•	176
	(13	)介護	まサー	ビス	事業	美・	•	•	•	•	•	•	•	•	•	•	•	•	•	•	•	•	•	•	•	•	•	177
第4	事	業会計	+																									
	1	交通災	を害共	済事	業会	台計	•	•	•	•	•	•	•	•	•	•	•	•	•	•	•	•	•	•	•	•	•	180
	2	国民候	<b></b> 康保	:険事	業会	会計	•	•	•	•	•	•	•	•	•	•	•	•	•	•	•	•	•	•	•	•	•	181
	(1	)事業	美勘定	•	•		•	•	•	•	•	•	•	•	•	•	•	•	•	•	•	•	•	•	•	•	•	181
	(2	)直診	<b>沙</b> 勘定	•	•		•	•	•	•	•	•	•	•	•	•	•	•	•	•	•	•	•	•	•	•	•	182
	3	介護係	保険事	業会	計		•	•	•	•	•	•	•	•	•	•	•	•	•	•	•	•	•	•	•	•	•	183
	4	後期高	新齢者	医療	事業	業会	計	•	•	•	•	•	•	•	•	•	•	•	•	•	•	•	•	•	•	•	•	184
第5	地	方公社	Ŀ																									
	1	平成2	23年	度市	町木	寸土	地	期	発!	公衣	上決	:算	等	0	概	況	•	•	•	•	•	•	•	•	•	•	•	185
	2	平成2	23年	度市	町木	寸第	三、	ヒ	ク!	ター	- (T)	概	況	•	•	•	•	•	•	•	•	•	•	•	•	•	•	193

別冊 平成23年度市町村別決算カード等

本書における主な用語の意義等は、次のとおりである。

1 地方財政計画

内閣が作成する、翌年度の地方公共団体の歳入歳出総額の見込額に関する書類のこと。 地方財政計画には、①地方交付税制度との関わりにおいての地方財源の保障を行う、② 地方財政と国家財政・国民経済等との調整を行う、③個々の地方公共団体の行財政運営の 指針となる、という役割がある。

2 健全化判断比率

①実質赤字比率、②連結実質赤字比率、③実質公債費比率、④将来負担比率の4つの財政指標の総称。地方公共団体は、この健全化判断比率のいずれかが早期健全化基準以上となった場合には、財政健全化団体として財政健全化計画を策定しなければならず、さらに、①と②と③について、財政再生基準以上と悪化した場合は、財政再生団体として、財政再生計画を策定しなければならない。

健全化判断比率は、財政の早期健全化や再生の必要性を判断するものであるとともに、 他団体と比較することなどにより、当該団体の財政状況を客観的に表す意義を持つもので ある。

3 実質赤字比率

当該地方公共団体の一般会計等を対象とした実質赤字額の標準財政規模に対する比率。福祉、教育、まちづくり等を行う地方公共団体の一般会計等の赤字の程度を指標化し、財政運営の悪化の度合いを示す指標ともいえる。

4 実質赤字額

当該年度に属すべき収入と支出との実質的な差額をみるもので、形式収支から、翌年度に繰り越すべき継続費逓次繰越や繰越明許費繰越等の財源を控除した額。実質赤字額がある団体を通常「赤字団体」と呼んでいる。

5 標準財政規模

地方公共団体の標準的な状態で通常収入されるであろう経常的一般財源の規模を示すもので、標準税収入額等に普通交付税を加算した額

平成16年度以降は、臨時財政対策債発行可能額もこの標準財政規模に加えられている (地方財政法施行令附則第12条の規定による。)

6 連結実質赤字比率

公営企業会計を含む当該地方公共団体の全会計を対象とした実質赤字額又は資金の不足額の標準財政規模に対する比率。

すべての会計の赤字や黒字を合算し、地方公共団体全体としての赤字の程度を指標化し、 地方公共団体全体としての財政運営の悪化の度合いを示す指標ともいえる。

7 実質公債費比率

当該地方公共団体の一般会計等が負担する元利償還金及び準元利償還金の標準財政規模を基本とした額※に対する比率。

借入金(地方債)の返済額及びこれに準じる額の大きさを指標化し、資金繰りの程度を示す指標ともいえる。

が地方公共団体財政健全化法の実質公債費比率は、起債に協議を要する団体と許可を要する団体の判定に用いられる地方財政法の実質公債費比率と同じ。

※ 標準財政規模から元利償還金等に係る基準財政需要額算入額を控除した額(将来負担 比率において同じ)。

8 将来負担比率

地方公社や損失補償を行っている出資法人等に係るものも含め、当該地方公共団体の一般会計等が将来負担すべき実質的な負債の標準財政規模を基本とした額に対する比率。 地方公共団体の一般会計等の借入金(地方債)や将来支払っていく可能性のある負担等の 現時点での残高を指標化し、将来財政を圧迫する可能性の度合いを示す指標ともいえる。

9 資金不足比率

当該地方公共団体の公営企業会計ごとの資金の不足額の事業の規模に対する比率。公営企業の資金不足を、公営企業の事業規模である料金収入の規模と比較して指標化し、経営状態の悪化の度合いを示す指標ともいえる。

10 資金不足額

公営企業ごとに資金収支の累積不足額を表すもので、法適用企業については流動負債の額から流動資産の額を控除した額を基本として、法非適用企業については一般会計等の実質赤字額と同様に算定した額を基本としている。

### 11 早期健全化基準

地方公共団体が、財政収支が不均衡な状況その他の財政状況が悪化した状況において、 自主的かつ計画的にその財政の健全化を図るべき基準として、実質赤字比率、連結実質赤 字比率、実質公債費比率及び将来負担比率のそれぞれについて定められた数値

### 12 財政再生基準

地方公共団体が、財政収支の著しい不均衡その他の財政状況の著しい悪化により自主的な財政の健全化を図ることが困難な状況において、計画的にその財政の健全化を図るべき基準として、実質赤字比率、連結実質赤字比率及び実質公債費比率のそれぞれについて、早期健全化基準を超えるものとして定められた数値

### 13 経営健全化基準

地方公共団体が、自主的かつ計画的に公営企業の経営の健全化を図るべき基準として、資金不足比率について定められた数値

### 14 普通会計

地方公共団体における地方公営事業会計以外の会計

### 15 地方公営事業会計

地方公共団体の経営する公営企業、国民健康保険事業、老人保健医療事業、介護保険事業、収益事業、公益質屋事業、農業共済事業、交通災害共済事業及び公立大学附属病院事業に係る会計の総称

### 16 形式収支

歳入決算総額から歳出決算総額を差し引いた歳入歳出差引額

### 17 実質収支

当該年度に属すべき収入と支出との実質的な差額をみるもので、形式収支から翌年度に繰り越すべき継続費逓次繰越(継続費の毎年度の執行残額を継続最終年度まで逓次繰り越すこと。)、繰越明許費繰越(歳出予算の経費のうち、その性質上または予算成立後の事由等により年度内に支出を終わらない見込みのものを、予算の定めるところにより翌年度に繰り越すこと。)等の財源を控除した額

### 18 単年度収支

実質収支は前年度以前からの収支の累積であるので、その影響を控除した、単年度の収支のこと。具体的には、当該年度における実質収支から前年度の実質収支を差し引いた額

### 19 実質単年度収支

単年度収支から、実質的な黒字要素(財政調整基金への積立額及び地方債の繰上償還額)を加え、赤字要素(財政調整基金の取崩し額)を差し引いた額

### 20 一般財源

地方税、地方譲与税、地方特例交付金、地方交付税、利子割交付金、配当割交付金、株式等譲渡所得割交付金、地方消費税交付金、ゴルフ場利用税交付金、特別地方消費税交付金及び自動車取得税交付金の合計額

### 21 一般財源等

一般財源に、一般財源と同様に使用される財源を加算したもの。

### 22 地方譲与税

国税として徴収し、そのまま地方公共団体に対して譲与する税。地方公共団体の財源とされているものについて、課税の便宜その他の事情から、徴収事務を国が代行している。 具体的な税は、地方道路譲与税、自動車重量譲与税等がある。

### 23 地方特例交付金

恒久的な減税に伴う各年度の減収見込額の総額の4分の3から、国と地方のたばこ税の税率変更による地方たばこ税の増収分及び法人税の地方交付税率の引上げによる補填分を控除して交付されるもので、恒久的な減税に伴う地方税の減収の一部を補填する地方税の代替的性格を有する財源である。

### 24 地方交付税

地方公共団体の自主性を損なわずに、地方財源の均衡化を図り、かつ地方行政の計画的な運営を保障するために、国税のうち、所得税、法人税、酒税、消費税、たばこ税それぞれの一定の割合の額を、国が地方公共団体に対して交付する税。地方交付税には、普通交付税(基準財政需要額の項を参照)と災害等特別の事情に応じて交付する特別交付税がある。

25 基準財政需要額

地方交付税の算定基礎となるもので、各地方公共団体が合理的、かつ妥当な水準における行政を行い、または施設を維持するための財政需要を一定の方法によって合理的に算定した額。基準財政需要額が基準財政収入額を超える地方公共団体に対して、その差額(財源不足額)を基本として普通交付税が交付される。

26 基準財政収入額

地方交付税の算定に用いるもので、各地方公共団体の財政力を合理的に測定するために、 標準的な状態において徴収が見込まれる税収入を一定の方法によって算定した額

27 国庫支出金

国と地方公共団体の経費負担区分に基づき、国が地方公共団体に対して支出する負担金、 委託費、特定の施策の奨励または財政援助のための補助金等

28 都道府県支出金

都道府県の市町村に対する支出金。都道府県が自らの施策として単独で市町村に交付する支出金と、都道府県が国庫支出金を経費の全部または一部として市町村に交付する支出金とがある。

29 消費的経費

人件費や消耗品費のように、後年度に形を残さない性質の経費であり、普通建設事業費等に計上されているものは除かれる。人件費、物件費、維持補修費、扶助費、補助費等からなっている。

30 義務的経費

地方公共団体の歳出のうち、その支出が義務づけられ、任意に削減できない、極めて硬直性が強い経費。職員の給与等の人件費、生活保護等の扶助費及び地方債の元利償還等の公債費からなっている。

31 投資的経費

道路、橋りょう、公園、学校、公営住宅の建設等社会資本の整備に要する経費であり、 普通建設事業費、災害復旧事業費及び失業対策事業費からなる。

32 補助事業

地方公共団体が国から負担金または補助金を受けて実施する事業。

33 単独事業

地方公共団体が国の補助等を受けずに、独自の経費で任意に実施する事業

34 国直轄事業

国が、道路、河川、砂防、港湾等の建設事業及びこれらの施設の災害復旧事業を自ら行う事業。事業の範囲は、それぞれの法律で規定されている。国直轄事業負担金は、法令の規定により、地方公共団体が国直轄事業の経費の一部を負担するもの。

35 地方債計画

毎年度の財政投融資計画と関連して国が策定する地方債の年度発行計画

36 財源対策債

昭和51年度以降、地方財源不足額を補填するために発行された建設地方債。その元利償還金の一部が基準財政需要額に算入される。

37 減収補填債

地方税の収入額が標準税収入額を下回る場合、その減収を補うために発行する地方債

38 減税補填債

平成6~8、10及び11年度における住民税等の減税による減収額を補填するため、地方財政法第5条の特例として発行する地方債

39 臨時財政対策債

地方財源の不足に対処するため、各地方公共団体において発行する地方財政法第5条の特例となる地方債。臨時財政対策債の元利償還金相当額については、その全額が後年度の基準財政需要額に算入される。また、臨時財政対策債は、通常の地方債とは異なり、経常収支比率や実質公債費率等の算定において一般財源として取り扱う。

40 財政調整基金

地方公共団体における年度間の財源の不均衡を調整するための基金

### 41 減債基金

地方債の償還を計画的に行うための資金を積み立てる目的で設けられる基金

### 42 経常収支比率

地方公共団体の財政構造の弾力性を判断するための指標で、地方税、普通交付税を中心とする毎年度経常的に収入される一般財源(経常一般財源)に対して、人件費、扶助費、公債費のように毎年度経常的に支出される経費(経常的経費)に充当されたものが占める割合

### 43 財政力指数

地方公共団体の財政力を示す指数で、基準財政収入額を基準財政需要額で除して得た数値の過去3年間(平成21年度、平成22年度及び平成23年度)の平均値

### 44 一部事務組合

都道府県、市町村または特別区が、その事務等の一部を共同処理するために設ける組合のこと。

### 45 法適用企業・法非適用企業

地方公営企業のうち地方公営企業法の全部または一部を適用している事業が法適用企業であり、それ以外の事業が法非適用企業である。法適用企業には、地方公営企業法の全部を適用することが法律で定められている上水道、工業用水道、軌道、鉄道、自動車運送、電気(水力発電等)及びガスの7事業、法律により財務規定等を適用するように定められている病院事業(以上、当然適用事業)並びに条例で全部または一部を任意で適用する簡易水道及び下水道等の事業(以上、任意適用事業)がある。

### 46 損益収支

地方公営企業の経営活動に伴い、当該年度に発生した収益とそれに対応する費用の状況

### 47 資本収支

地方公営企業の設置目的である住民へのサービス等の提供を維持するため及び将来の利用増等に対処して経営規模の拡大を図るために要する諸施設の整備、拡充等の建設改良費、これら建設改良に要する資金としての企業債収入、企業債の元金償還等に関する収入及び支出の状況

### 48 収益的収入

地方公営企業の経営活動に伴い発生する料金を主体とした収益

### 49 資本的収入

建設投資などの財源となる企業債、他会計繰入金、国庫(県)補助金などの収入

### 第1 平成23年度決算に基づく健全化判断比率等

### 平成23年度決算に基づく健全化判断比率等

### (1) 健全化判断比率の状況

健全化判断比率とは、①実質赤字比率、②連結実質赤字比率、③実質公債費比率、④将来負担比率の4つの財政指標の総称です。4つの指標のいずれか1つでも早期健全化基準以上に悪化した場合には財政健全化計画を、①と②と③について財政再生基準以上に悪化した場合には財政再生計画を策定し、財政の健全化を図らなければなりません。

### ア. 実質赤字比率

早期健全化基準(財政規模に応じて、11.25%~15.00%)以上となった団体も、実質赤字額がある団体もありませんでした。

### イ. 連結実質赤字比率

早期健全化基準(財政規模に応じて、16.25%~20.00%)以上となった団体も、連結実質赤字額がある団体もありませんでした。

### ウ. 実質公債費比率

早期健全化基準(25%)以上となった団体はありませんが、地方債の発行に許可が必要な基準である18%以上の団体は2団体ありました。(前年度3団体)

団 体 名	実質公債費比率
みなべ町	18.1%
上富田町	18.3%

### 工. 将来負担比率

早期健全化基準(350%)を超える団体はありませんでした。

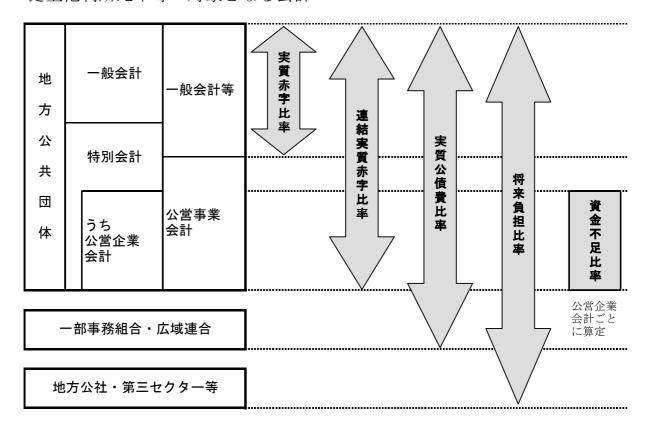
### (2)資金不足比率の状況

地方公共団体の公営企業会計ごとの資金不足額の事業規模に対する 比率。経営健全化基準以上となった場合には、経営健全化計画を策定 し、財政の健全化を図らなければなりません。

### ア. 資金不足比率

経営健全化基準(20%)以上となった会計はありませんでした。 (前年度1会計)

### 健全化判断比率等の対象となる会計



(1) 健全化判断比率 (単位:%)

(1)	健全化刊	M1207										(単位:%)
	美	質赤字比	率	連結	実質赤字	比率	実	質公債費出	<b>之率</b>	将	来負担比	率
	早期健全 化基準	23決算	22決算	早期健全 化基準	23決算	22決算	早期健全 化基準	23決算	22決算	早期健全 化基準	23決算	22決算
和歌山市	11.25	ı	_	16.25	1	_		11.6	11.7		148.3	158.4
海南市	12.86	ı	_	17.86	ı	-		13.9	13.9		131.1	144.3
橋本市	12.77	ı	_	17.77	-	_		12.5	12.7		161.4	150.8
有田市	13.91	ı	_	18.91	1	_		15.3	16.3		61.8	87.5
御坊市	14.09	ı	_	19.09	1	_		13.3	14.3		116.2	123.2
田辺市	12.13	ı	_	17.13	1	_		14.2	17.3		65.4	68.9
新宮市	13.47	ı	_	18.47	ı	_		12.6	13.0		86.4	76.4
紀の川市	12.59	ı	_	17.59	ı	_		11.3	11.5		44.3	46.7
岩出市	13.51	ı	_	18.51	1	_		6.8	7.8		7.0	19.8
紀美野町	15.00	ı	_	20.00	1	_		14.5	15.6		148.2	143.2
かつらぎ町	14.50	ı	_	19.50	ı	_		13.8	13.8		131.0	127.2
九度山町	15.00	ı	_	20.00	1	_		16.1	17.0		101.1	111.9
高野町	15.00	ı	_	20.00	1	_		10.6	11.6		1	18.9
湯浅町	15.00	ı	_	20.00	ı	_		12.8	15.0		160.6	168.2
広川町	15.00	ı	_	20.00	ı	-	25.0	6.8	7.6	350.0	ı	_
有田川町	13.28	ı	_	18.28	1	_	25.0	13.5	14.2	330.0	66.3	76.7
美浜町	15.00	-	_	20.00	_	_		8.6	7.2		40.5	39.3
日高町	15.00	ı	_	20.00	-	_		11.0	12.9		44.8	53.3
由良町	15.00	-	_	20.00	_	_		11.1	11.2		112.8	86.0
印南町	15.00	ı	_	20.00	-	_		8.8	8.9		-	_
みなべ町	14.59	ı	_	19.59	ı	_		18.1	20.7		114.0	126.3
日高川町	14.29	ı	_	19.29	1	_		17.9	19.1		98.1	110.5
白浜町	14.03	_	_	19.03	_	_		10.4	12.1		87.1	89.9
上富田町	15.00	_	_	20.00	_	_		18.3	19.8		139.3	144.1
すさみ町	15.00	1	_	20.00	1	_		11.1	12.2		6.5	39.0
那智勝浦町	15.00	_	_	20.00	_	_		7.1	8.5		34.0	32.2
太地町	15.00	1	_	20.00	-	_		5.6	6.4		-	_
古座川町	15.00	ı	_	20.00	ı	_		8.9	9.5		ı	_
北山村	15.00	1	_	20.00	-	_		6.2	7.2		_	_
串本町	14.41	1	_	19.41	_	_		9.4	9.9		81.7	78.8

<sup>(</sup>注)実質赤字額又は連結実質赤字額がない場合及び実質公債費比率又は将来負担比率が算定されない場合は、「一」と表示している。 実質公債費比率について、平成22年度決算分は平成20~平成22年度、平成23年度決算分は平成21~平成23年度の3ヶ年平均値である。

財政再生基準について、実質赤字比率は20.00%、連結実質赤字比率は30.00%、実質公債費比率は35.0%である。

### (2) 資金不足比率

(単位:%)

₫	町村	名	事業名	施設名	資金不足比率
日	高川	町	簡易水道(法非適)	_	17. 3
串	本	町	観光施設(法適)	国民宿舎あらふね	10.3

<sup>(</sup>注)資金不足額が生じている事業のみを掲載。

実質赤字比率・連結実質赤字比率の状況

実	実質赤字比率	;率•連結実質赤	•連結実質赤字比率の状況					(i)	(単位:千円、%)
				12m1	金不足·剰余額)				
		標準財政規模	普通会計	普通会計及び 公営企業会計 以外の特別会計	公営企業会計 法適用企業	公営企業会計 法非適用企業	<b>4</b> □	実質赤字 比 率	連結実質 赤字比率
#	市町村名	$\odot$	8	· (c)	4	<b>(D)</b>	6(2+3+4+5)	$2/1 \times 100$	$6/1 \times 100$
	歌山市	市 77,185,468	1,157,126	▲ 1,842,686	6,996,881	0	6,311,321	I	I
典	南	市 13,987,659	455,323	238,439	709,886	37,188	1,440,836	-	I
椿		市 15,116,815	391,210	476,350	3,510,120	19,519	4,397,199	_	ı
争		市 7,423,342	384,006	52,112	362,254	26		I	I
廸	坊市	市 6,890,453	402,089	59,305	573,526	22,217	1,057,137	I	ı
田		市 24,273,831	817,710	<b>▲</b> 43,353	2,109,805	51,895		I	I
新			750,186	144,097	2,648,268	0	3,542,551	I	I
	Щ	市 18,117,339	492,506	235,621	2,381,805	22,510		I	I
班	丑	市 9,047,295		43,783	2,902,705	7,901		I	I
	垂	町 4,888,652	368,583	83,805	185,884	28,462		ı	I
١,	ふぎ	町 5,892,444	271,932	137,039	396,265	3,262		I	I
	ュ	町 2,219,819	36,735	92,685	0	180		I	I
驷	垂	町 2,088,496	194,155	136,533	87,726	8,005		_	I
灣	浅田	町 3,529,641	5,663	<b>▲</b> 103,175	176,879	367	79,734	-	I
立	ll B	町 2,573,511	36,046	12,723	0	18,072	66,841	_	I
	田川田	町 10,303,836	292,923	92,173	649,333	487	1,034,916	_	1
業		町 2,338,745	262,914	87,909	185,548	0	536,371	_	1
Ш	响	町 2,524,319	216,750	21,283	269,577	9,956	553,566	_	I
田		町 2,452,111	78,765	6,479	376,020	1,623	462,887	_	ı
旧		町 3,306,715	141,818	28,534	0	159,682	330,034	_	I
A 4	*<	町 5,705,204	797,542	132,729	301,879	26,315	1,258,465	_	I
	高川田	町 6,347,576	87,613	71,673	0	<b>▲</b> 23,341	135,945	1	1
口	浜	町 7,058,670	604,813	231,068	1,603,308	0	2,439,189	1	I
_	富田田		50,106	57,778	477,102	16,392	601,378	-	I
	4	町 2,433,695	102,645	56,144	360,206	257		1	I
那智	勝浦	町 4,793,176	187,856	15,106	519,046	50,387	772,395	1	1
K	出田	町 1,279,351	173,846	14,393	99,644	65,063		1	I
	座川田	町 2,058,595	717,553	6,380	0	3,278	727,211	1	I
北		村 501,819	53,716	11,377	0	29,675	94,768	1	I
<del></del>	₩	町 6,067,653	215,024	19,713	931,468	16,537	1,182,742	-	ı
断(	実質赤字額.	<ul><li>事結実督赤字額がない場合は「</li></ul>	ない場合は「一」と表示し	76,2%					

(注)実質赤字額、連結実質赤字額がない場合は「一」と表示している。

実質公債費比率の状況

美質公園製店年 (37年平均) (表示単位以下切捨)		11.6			13.9			12.5			15.3			13.3			14.2			12.6			11.3			6.8			14.5	
実質公債養比率 (単年度) ((4-B)/(C-B)) *100	11.72989	11.79321	11,43004	14.53277	13.76705	13.57957	12.98603	12.21155	12.53889	15.65036	15.57036	14.87722	14.18304	13.41066	12.34702	18.23465	12.94494	11,54746	13.27550	12.10805	12.61262	11.35223	11,12511	11,43993	7.80457	7.41975	5.431969	15.87429	13.91761	13.84762
(M) + (B) +	75,744,466	77,059,186	77,185,468	13,705,012	14,088,618	13,987,659	15,303,989	15,524,380	15,116,815	7,601,188	7,611,942	7,423,342	6,703,018	6,950,327	6,890,453	24,058,396	24,601,382	24,273,831	8,913,112	9,326,226	9,226,534	17,139,547	18,492,377	18,117,339	8,543,153	8,868,930	9,047,295	4,906,644	5,149,010	4 000 652
9 +9+9+9 49+9+9	10,336,115	10,540,048	10,737,410	1,555,999	1,628,044	1,716,255	2,727,599	2,608,268	2,609,865	1,059,039	1,034,777	1,008,278	924,376	944,665	941,672	4,415,652	4,058,159	4,102,009	1,496,915	1,519,071	1,580,615	2,337,632	2,786,813	2,919,738	898,768	956,982	1,015,419	1,059,486	1,021,197	1111000
+ © + 0 + 0 + 0 + 0 + 0 + 0 + 0 + 0 + 0	18,008,445	18,384,789	18,332,449	3,321,587	3,343,497	3,382,659	4,360,773	4,185,526	4,178,098	2,082,909	2,058,865	1,962,661	1,743,963	1,750,064	1,676,169	7,997,437	6,717,467	6,431,343	2,481,452	2,464,365	2,544,966	4,017,979	4,534,074	4,658,333	1,495,379	1,544,029	1,451,708	1,670,195	1,595,690	
密度補正により(3 基準財政需要(4) 額に算入された 準元利償還金 (地方債の元利 償還額を基礎と して算入された。				15,680	17,076	18,816	533,379	252,919	252,204	76,906	73,979	73,137	39,374	40,723	41,574	400,938	146,732	188,237	236,571	249,631	249,202	175,868	174,009	154,590	112,316	112,461	102,443	59,752	64,889	
密度補正により音 基準財政需要 整に算入された が可償還金 が利償還金 (	162,287	169,275	177,260	4,247	5,761	7,955	73,601	74,769	76,534																1,990	1,986	1,991	1,021	1,017	
(2) 次害復旧費等に 系る基準財政需 系の基準に係るもの 国際の(本元利億 国のに係るもの に限る。)	2,630,189	2,611,707	2,679,709	34,294	34,288	34,300	15,049	12,819	11,430				65,185	65,287	65,439	162,595	193,806	220,748				14,421	10,812	680'6	3,375	3,423	3,421	8,376	8,375	
歌奏養補正により基準執政需要 り基準財政需要 額に算入にされ た公債費(準元 村債還金に係る ものに限る。)	491,767	464,062	402,006	87,211	87,211	87,211	575,634	514,446	470,215	18,288	20,040	18,837	130,134	132,976	137,153	237,674	231,442	173,020				151,556	180,128	217,853	96,779	114,036	137,652	27,420	27,420	
事業費補正により基準財政需要 り り基準財政需要 総に算入された 計 公債費	2,072,345	2,094,580	2,080,827	475,074	440,895	440,083	517,804	509,116	447,424	450,653	437,868	407,754	201,653	203,305	200,059	825,371	711,593	579,407	325,615	273,018	269,325	561,334	492,318	465,857	241,872	246,536	253,529	300,738	285,766	
<b>债発行可能額</b> 價発行可能額	4,036,625	6,934,708	6,445,823	814,891	1,380,132	1,151,379	969,751	1,464,574	1,095,486	428,776	674,297	531,542	377,847	606,584	492,338	1,448,249	2,071,180	1,527,388	530,434	772,205	589,010	1,263,033	1,944,316	1,318,851	654,038	951,834	797,420	336,926	412,872	
普通交付税額	10,367,594	12,144,189	12,227,024	4,179,574	4,816,160	4,963,873	6,410,978	6,585,479	6,456,731	2,267,905	2,945,187	2,852,930	2,464,543	2,735,447	2,684,140	13,278,158	13,682,136	13,591,379	4,593,246	5,032,059	4,943,474	8,030,640	9,217,387	9,435,941	2,161,875	2,458,153	2,736,541	3,325,573	3,579,511	
準粉収入額	61,340,247	57,980,289	58,512,621	8,710,547	7,892,326	7,872,407	7,923,260	7,474,327	7,564,598	4,904,507	3,992,458	4,038,870	3,860,628	3,608,296	3,713,975	9,331,989	8,848,066	9,155,064	3,789,432	3,521,962	3,694,050	7,845,874	7,330,674	7,362,547	5,727,240	5,458,943	5,513,334	1,244,145	1,156,627	Ī
<ul><li>害復 旧費等に 標</li><li>る基準財政需等</li><li>等</li><li>管</li><li>管</li></ul>	4,979,527	5,200,424	5,397,608	939,493	1,042,813	1,127,890	1,012,132	1,244,199	1,352,058	513,192	502,890	508,550	488,030	502,374	497,447	2,789,074	2,774,586	2,940,597	934,729	996,422	1,062,088	1,434,453	1,929,546	2,072,349	442,436	478,540	516,383	662,179	633,730	T
- 時借入金の (利子 (利子 (系)	39,762	19,112	11,674	235	922	52							423															99	6	
公債費に準ずる — 債務負担行為に利 係るもの	153,361	151,162	74,551							282	188	94				20,501	18,917	122,584										285	707	
(4) 中部事務組合 中の起こした地 方債に充てたと 28かられる補助 と 2(は負担金				305,753	305,870	307,564	64,839	68,148	86,870	89,607	82,254	83,134	335,570	367,368	324,037	1,308,646	592,074	467,059	11,267			429,306	419,287	380,447	278,139	274,364	242,585	161,257	163,532	
公営企業に要する経費の財源と る経費の財源とする地方債の傾 重の財源に充てたた認められる 様人会	5,816,759	6,154,169	6,158,376	23,982	22,814	28,313	1,805,894	1,296,986	1,247,093	238,345	234,742	235,317	78,586	78,351	103,409	487,240	496,893	574,702	497,868	529,088	532,962	204,828	263,157	309,993	100,224	116,199	120,153	45,600	58,033	
高期一括償還 当たりの元金償 当たりの元金償 豊全に相当する 5の(年度割相 5額)等																														
公債費充当一 般財業等額(後 1 上債強額及び 注 済期一括償還 1 地方債の冗金に有 係る分を除く) 注	11,998,563	12,060,346	12,087,848	2,991,617	3,013,891	3,046,730	2,490,040	2,820,392	2,844,135	1,754,675	1,741,681	1,644,116	1,329,384	1,304,345	1,248,723	6,181,050	5,609,583	5,266,998	1,972,317	1,935,277	2,012,004	3,383,845	3,851,630	3,967,893	1,117,016	1,153,466	1,088,970	1,462,987	1,373,409	
The sales is they did your	H21	<b>山市</b> H22	H23	H21	<b>₩</b> H22	H23	H21	# H22	H23	H21	<b>市</b> H22	H23	H21	<b>→</b> H22	H23	H21	. <b>市</b> H22	H23	H21	<b>#</b> H22	H23	H21	■ 市 H22	H23	H21	₩ H22	H23	H21	<b>₽ ■</b> H22	İ
		と表に示			作便規			華木市			有田市			智花市			田辺市			推加市			花の出市			船田			尤类野	

実質公債費比率の状況

(2) (3) (4) (5) (5) (5) (4) (5) (5) (7) (6) (7) (7) (7) (7) (7) (7) (7) (7) (7) (7	(2) (3) (4) (5) (5) (5) (5) (7) (6) (7) (6) (7) (7) (7) (7) (7) (7) (7) (7) (7) (7	(2) (3) (4) (5) (5) (5) (7) (5) (7) (7) (8) (8) (8) (8) (8) (8) (8) (8) (8) (8	(3) (4) (5) (5) (7) (6) (7) (7) (7) (7) (7) (7) (7) (7) (7) (7	(4) (5) (2) (2) (4) (4) (4) (4) (4) (4) (4) (4) (4) (4	(5) 公債費に準ずる (事致を招介を)	(8) 一時借入金の	(万) 災害復旧費等に (5.2 甘油門功・高)	(8) 標準税収入額 音 等	(9) 通交付税額	問 語字 別 会 作 記 会 作 記 会 記 会 記 会 に は は は る り と り と り と り に り を り と り と り に り に り に り に り に り に り に り に	事業費補正によ事業には発達を	(1) (1) (1) (1) (1) (1) (1) (1) (1) (1)	(3)  害復旧費等に   z # # # # # # #	個を を は は は は は は は は は は は は は	(S) 玄度補正により 音楽器が発音	1+2+3+	B 7+0+0+	0)+(0+(8)	実質公債費比率	実質公債費比率
利子 保心基準財政需要額 要額	方側の一年、各種別の販売・・・・・・・・・・・・・・・・・・・・・・・・・・・・・・・・・・・・	方側の一年、各種別の販売・・・・・・・・・・・・・・・・・・・・・・・・・・・・・・・・・・・・	係を養別の財産・等の記し行うにも、信務負担行為に利子 係る基準財政需な必要が関の債 方傷に対すたたと、係るもの 窓の財源に充て、認められる補助 とと認められる。全又は負担金 権人金	係の起こいた地 債務負担行為に利子 係る基準財政需要の起これでたと 係るもの をひたん 補助 をもの をひたれる補助 をひた負担金 とびは負担金	債務負担行為に利子 係る基準財政需要もの 要額	係る基準財政需要額 要額	帥			発行可能額	り基準財政需要 り基準 額に算入された 額に 公債費 大公債費 利債費 もの1	り基準財政需要 係 額に算入にされ 要 た公債費(準元 還 利償還金に係る に ものに限る。)	係る基準財政需	春準財政需要 領に算入された 5利償還金	基準財政需要( 額に対して 準元利償還金 (地方債の元利 (地方債の元利 (で算入された して算入された ものに限る。)	4.4.5.4.6	9++0+		(単年度) ((A-B)/(C-B)) *100	(37年平均) (表示单位以下切捨)
H21 1,562.412 198,679 32,824 3 740,872 2,489,255	1,562,412 198,679 32,924 3 740,872	198,679 32,924 3 740,872	32,924 3 740,872	32,924 3 740,872	3 740,872		2,489,2	22	3,035,756	354,124	4 253,680	96,534	5,021	804	4,009	1,794,018	1,100,920	5,879,135	14.50537	
<b>5老町</b> H22 1,547,229 193,105 19,451 5 745,506 2,2290,865	1,547229 193,105 19,451 5 743,938	193,105 19,451 5 742,936	19,451 5 743,936	19,451 5 743,936	5 743,936		2,290,86	10	3,328,182	502,944	4 244,888	92,580	5,003	801	4,629	1,759,790	1,091,837	6,121,991	13.27898	13.8
H23 1,513335 188,432 25,528 89 742,301 2,343,762	1,513.335 188,432 25,528 89 742,301	188,432 25,528 89 742,301	25,528 89 742,301	25,528 89 742,301	89 742,301		2,343,76	32	3,170,002	378,680	244,226	75,570	2,984	804	4,647	1,727,384	1,070,532	5,892,444	13.62223	
H21 619.017 103.041 11.233 185.008 563.	619.017 103.041 11,233 185.008 563	103,041 11,233 185,008 563	11,233 185,008 563,	11,233 185,008 563,	185,008	563,	563,	882	1,459,286	158,840	191,217	44,303			13,546	733,291	434,074	2,182,011	17.11829	
H22 609.897 90,281 7,472 286 194,773 5	609,897 7.472 2.86 194,773	90,281 7,472 286 194,773	7,472 286 194,773	7,472 286 194,773	286 194,773	194,773	5	521,230	1,564,233	188,244	187,195	38,246			13,913	707,936	434,127	2,273,707	14,88432	16.1
H23 604,363 119,195 5,987 217,590	604,383 119,195 5,987 217,590	119,195 5,987 217,590	5,987	5,987	217,590			538,022	1,551,180	130,617	172,454	34,749			14,028	729,545	438,821	2,219,819	16.32366	
H21 451,655 7,125 156,151 1,876 249,542 1	451,855 7,125 156,151 1,876 249,542	7,125 156,151 1,876 248,542	156,151 1,876 249,542	1,876 249,542	249.542		-	503,659	1,428,719	165,141	56,514	68,129	22,650		10,371	616,807	407,206	2,097,519	12.40013	
H22 449.567 7,125 76.174 5,447 251,424 4	449,567 7,125 76,174 5,447 251,424	7,125 78,174 5,447 251,424	78,174 5,447 251,424	5,447	251,424		,	479,334	1,490,254	191,661	1 55,613	38,058	21,173		9,254	538,313	375,522	2,161,249	9.11623	10.6
H23 443816 7,125 73,742 10,157 245,139 4t	443.816 7,125 73,742 10,157 245,139	6 7,125 73,742 10,157 245,139	73,742 10,157 245,139	10,157 245,139	245,139		4	492,824	1,471,268	124,404	\$ 54,301	26,571	19,154		9,544	534,840	354,709	2,088,496	10.38945	
H2I 750.015 13.740 210.890 150 4.105 352.251 1.38	750.015 13.740 210.880 150 4,105 352.251	5 13,740 210,890 150 4,105 352,251	210.890 150 4,105 352,251	210.890 150 4,105 352,251	150 4,105 352,251	352,251	1,38	,382,802	1,886,156	264,536	34,573	104,739	33,386			978,900	524,949	3,533,494	15.08872	
H22 629,105 28,895 236,554 107 10,386 330,128 1,289,578	629,105 236,554 107 10,386 330,128	29,895 236,554 107 10,386 330,128	236,554 107 10,386 330,128	236,554 107 10,386 330,128	10,386 330,128	330,128	1,289	578	2,032,855	338,303	3 36,797	106,038	33,386			906,047	506,349	3,660,736	12.67118	12.8
H23 536.627 18.071 237,163 86 294,103 1.297,1	536.627 18.071 2.37.163 86 2.94,103 1.297	18.071 237,163 86 284,103 1,297	237,163 86 284,103 1,297,	237,163 86 284,103 1,297,	86 284,103 1,297,	1,297,	1,297,1	124	1,998,595	233,922	37,674	105,572	33,391			791,947	460,740	3,529,641	10.79237	
H21 438.314 6.190 111,121 322.288 845.9	438.314 6,190 111,121 322.288 845	4 6.190 111,121 322.288 845	111,121 322,288 845	111,121 322,288 845	322,288 845,	845,	845,9	922	1,410,718	203,966	5 41,770	54,585			1,268	555,625	419,911	2,460,639	6.650274	
H22 432,106 6,120 127,428 325,910 798,8	432,106 6,120 127,428 325,910 798	6,120 127,428 325,910 798	127,428 325,910 798	127,428 325,910 798	325,910 798	798	798,8	.878	1,542,320	249,038	37,272	54,585			1,300	565,654	419,067	2,590,236	6.75152	6.8
H23 442.974 9.980 128,125 866.1	442,974         9,980         128,125         336,742         866.	9,980 128,125 866.	128,125 336,742 866,	128,125 336,742 866,	336,742 866.	36,742 866,	866,1	185	1,534,370	172,956	32,670	54,585			1,273	581,079	425,270	2,573,511	7.252864	
H2I 2.396,330 431,973 262,913 1559,145 3,498,852	2,936,330 431,973 262,913 1,559,145	431,973 262,913 1,559,145	262,913 1,559,145	262,913 1,559,145	1,559,145	59,145	3,498,	852	6,034,762	659,533	3 449,158	292,501	169,224	222	38,499	3,631,216	2,508,749	10,193,147	14.60709	
H22 2.814503 450.233 257,759 1.507,300 3,355,261	2 2,814,503 450,233 257,759 1,507,300	450,233 257,759 1,507,300	257,759 1,507,300	257,759 1,507,300	1,507,300		3,35	5,261	6,478,014	881,596	3 435,347	308,521	156,717	221	41,165	3,522,495	2,449,271	10,714,871	12.98422	13.5
H23 2,716,658 442,296 259,540 1468,425 3,337	2,716,658 442,296 259,540 1,468,425	442.296 259.540 1,468,425	1,468,425	1,468,425	1,468,425	68,425	3,3	37,761	6,323,661	642,414	4 412,738	310,127	146,617	222	41,918	3,418,494	2,380,047	10,303,836	13.10543	
H21 299,998 63,863 51,219 127,414 75	239,398 63,863 51,219 127,414	63,883 51,219 127,414	51,219 127,414	51,219 127,414	127,414		78	799,499	1,231,337	204,131	1 69,405	55,514	18,934	2,374	12,366	415,100	286,007	2,234,967	6.623686	
H22 315,109 75,159 101,137 137,769 7	315,109 75,159 101,137 137,769	75,159 101,137 137,769	197,769	197,769	137,769		-	748,672	1,350,497	248,735	72,159	57,188	17,326	2,367	12,788	491,405	299,597	2,347,904	9.364221	8.6
H23 339399 80.386 92.325 147.271 757	339,399 80,580 92,325 147,271	80,580 92,325 147,271	92,325 147,271	92,325 147,271	147,271		75	7,058	1,412,742	168,945	5 78,122	55,621	17,069	2,374	13,056	512,304	313,513	2,338,745	9.815715	
H2I 455747 109,24I 40,106 186,235 78	455,747 109,241 40,106 186,235	109.241 40,106 186,235	40,106 186,235	40,106 186,235	186,235		78.	787,795	1,410,449	188,106	3 78,181	80,106	19,399		18,658	605,094	382,579	2,386,350	11.10481	
H22 461,722 120,067 81,225 77 188,654 755,	461,722 120,067 81,225 77 188,654	120,067 81,225 77 188,654	81,225 77 188,654	81,225 77 188,654	77 188,654	188,654	75	5,798	1,532,673	230,543	3 75,985	86,453	19,737		21,317	663,091	392,146	2,519,014	12.73915	11.0
H23 388.079 118.469 86.518 95 190.886 789.	388,079 86,518 86,518 95 190,866 769	118,469 88.518 95 190,866 789	88,518	88,518	95 190,866 769,	190,866	769,	843	1,583,878	170,598	18,631	84,896	19,772		21,485	191'869	395,650	2,524,319	9.27861	
H21 373972 53.618 43.585 175,493 175,493	373,972 53,618 43,585 175,493	2 53.618 43.585 175.493	43,585	43,585	175,493		1,033	873	1,124,404	185,240	28,438	70,706	15,895	58	10,267	471,175	300,857	2,343,517	8.33805	
H22 413.089 I11,474 95,536 1681.57 1,019,489	413,089 111,474 95,536 186,157	111,474 95,536 186,157	186,157	186,157	186,157		1,019	.483	1,226,701	243,647	7 28,140	84,632	15,747	105	10,615	620,099	325,396	2,489,831	13,61570	11.1
H23 402.619 83.591 83.591 83.591	402619 105.499 83.591 195.389	9 105,499 83,591	195,389	195,389	195,389		994	,632	1,280,924	176,555	36,927	93,895	15,367	105	10,830	591,709	352,513	2,452,111	11.39247	
H21 587.650 38.788 65.609 305.438 1.1	587,650 38,788 65,609 305,438	38,788 65,609 305,438	65,609 305,438	65,609 305,438	305,438		Ţ	1,198,817	1,795,615	223,153	101,296	39,362	21,846		20,472	692,047	488,414	3,217,585	7.46135	
H22 615.346 57.897 111,579 335,533	615,346 57,697 111,579 335,533	57,697 111,579 335,533	335,533	335,533	335,533			1,127,727	1,969,033	290,552	97,088	40,876	21,422		21,655	784,622	516,574	3,387,312	9.33725	8.8
H23 633.597 67649 110.807 363.152 1.1i	633,597 67,649 110,807 383,152	67.649 110.807 363.162	110,807 363,152	110,807 363,152	363.152		Ē	1,104,505	1,987,221	214,989	9 92,554	41,095	21.278		22,795	812,053	540,874	3,306,715	9.804577	

実質公債費比率の状況

(2) (3) (4) (5) (5) (5) (5) (7) (7) (7) (7) (7) (7) (7) (7) (7) (7	(2) (3) (4) (5) (5) (5) (5) (7) (7) (7) (7) (7) (7) (7) (7) (7) (7	(3) (4) (5) (5) (5) (7) (2) (7) (7) (7) (7) (7) (7) (7) (7) (7) (7	(5) 公債費に準ずる 債務負担行為() で2+0	をはることを	(E) 一時借入金のこ 利子	(大金の) 災害復旧 係る基準則 無総	1 2 2 3 3 3 3 3 3 3 3 3 3 3 3 3 3 3 3 3	税収入額 書	(g) 通交付税額	(1) 臨時財政対策 債発行可能額	(1) 事業費補正により基準財政需要	(1) 事業費補正により基準財政需要	(3) 災害復旧費等に 系る基準財政需 罪経(第三部階)	(4) 密度補正により 基準財政需要 ローニュナル	(5) 密度補正により 基準財政需要	A (1+2+3+ (4+5+6)	B (7+(1)+(1)+ (3)+(4)+(3)+	(II)+(II)+(II)+(II)+(II)+(II)+(II)+(II)	実質公債費比率 (単年度)	実質公債費比率(37年平均)
BX.	当上でいるのでは、する地方のでは、ないでは、 温をに指すする。国の財産ですで、関かられる権助 ものく年度附相、たと認められる。 像又は負担金 当額、等	を含めた場合の (大人) と (本もの) 要 (全) できるので、 (全) の (を) に大く (な) の (な) ない (な) できる	係るもの	BX.	歐						額に算入された公債費	- 額に算入にされ た公債費(準元 利債還金に係る ものに限る。)	要額(準元利債 置金に係るもの に限る。)	総に算入された 元利債選金	額に算入された 準元利償還金 (地方債の元利 償還額を基礎と して算入された ものに限る。)				((A-B)/(C-B)) *100	(表示単位以下切捨
H21 1,639,624 328,387 152,487 3.1	328,387 152,487 620,452 1,756,834	152,487 620,452 1,758,834	620,452 1,758,834	1,758,834	1,758,834	1,758,834		3,1	3,189,661	380,406	335,049	9 259,636	3 4,243		2,611	2,120,498	1,221,991	5,328,901	21.87793	
H22 1,669,332 333,694 88,204 13 734,905 1,787,745 3	303.694 88.204 13 734.905 1,787,745	88.204 13 787.745	. 734,905 1,787,745	734,905 1,787,745	1,787,745	1,787,745		65	3,499,255	499,535	336,189	9 248,466	5 5,367		2,650	2,091,243	1,327,577	5,786,535	17.12656	₩
H23 1,6563:10 327.710 51,157 2,168 812,044 1,714,588 3.	327,710 51,157 2,168 812,044 1,714,588	51,157 2,168 812,044 1,714,588	2.168 812.044 1,714,588	812,044 1,714,588	1,714,588	1,714,588		es.	3,632,602	358,014	356,646	189,326	3 4,439		3,126	2,039,345	1,365,581	5,705,204	15.52586	
H21 2.294906 233.249 50.276 1,178.494 1,440.036 4	293,249 50,276 1,178,494 1,440,036	50,276 1,178,494 1,440,036	1,178,494 1,440,036	1,440,036	1,440,036	1,440,036		4	4,458,010	395,471	417,004	120,166	69,539		47,879	2,638,431	1,833,082	6,293,517	18.05539	
H2Z 2.281,337 285,481 125,326 1,311,694 4	285.481 125.326 1.311.694	125,326 1,311,694	1,223,165 1,311,694	1,311,694	1,311,694	1,311,694		4	4,781,059	484,956	387,625	5 121,238	8 61,593		51,895	2,692,144	1,845,516	6,577,709	17.89082	17.9
H23 2.150,122 314,711 139.8633 1,719 1,200,407 1,403.668 4	314,711 139,633 1,719 1,200,407 1,403,668	139.633 1.719 1.200.407 1.403.668	1,719 1,200,407 1,403,668	1,200,407 1,403,668	1,200,407 1,403,668	1,403,668		,	4,599,867	344,041	365,143	3 121,285	5 56,351		54,076	2,606,185	1,797,262	6,347,576	17.7730	
H21 1,403.040 275,894 245.617 643,860 3,410,252 3,	275,694 245,617 643,560 3,410,252	245,617 643,560 3,410,252	643,560 3,410,252	13,560 3,410,252	13,560 3,410,252	13,560 3,410,252		e,	3,114,409	465,244	313,583	3 163,540	899'8	-		1,924,351	1,129,351	6,989,905	13.56527	
H22 1,172072 284,324 128,769 691,313 3,261,067 3.	284,324 128,769 691,313 3,261,067	128,769 691,313 3,261,067	691,313 3,261,067	1,313 3,261,067	1,313 3,261,067	1,313 3,261,067	190'	33	3,141,150	682,917	162,174	160,545	5 7,352			1,585,165	1,021,384	7,085,134	9.29756	10.4
H23 1,156,956 282.233 127,180 3.339,635 3.2	282,233 127,180 744,748 3,339,635	127,180 744,748 3,339,635	744,748 3,339,635	3,339,635	3,339,635	3,339,635		3,2	3,212,153	506,882	152,937	157,239	7,445			1,566,369	1,062,369	7,058,670	8.40518	
H2I 740,755 188,812 183,813 134 249,588 1,751,811 1,45	188.812 183.813 134 2.49,588 1,751.811	183,813 134 249,588 1,751,811	134 249,588 1,751,811	1,751,811	1,751,811	1,751,811	,811	1,45	1,454,677	264,773	59,382	137,451	20,040			1,113,514	466,461	3,471,261	21.53398	
H22 711292 177.892 123.287 236 289.867 1,647.492 1,56°	177,892 123,287 236 289,867 1,547,492	123.287 236 269.867 1,647,492	236 269,867 1,647,492	269,867 1,647,492	269,867 1,647,492	1,647,492		1,58	1,587,323	369,884	71,077	7 129,197	7 19,955			1,018,707	960'064	3,604,699	16.97202	18.3
H23 687,324 180,981 122,205 231 270,537 1,709,704 1,60c	180.981 122.205 231 270.537 1,709,704	122.205 231 270,537 1,709,704	231 270,537 1,709,704	270.537 1,709,704	270.537 1,709,704	1,709,704	704	1,604	1,604,708	279,107	73,891	107,215	19,891			990,741	471,534	3,593,519	16.63067	
H21 528.394 10.295 1.204 227 2.48;113 498,380 1.682.953	10,295 1,204 227 248,113 498,380	1,204 227 248,113 498,380	227 248,113 498,380	248,113 498,380	248,113 498,380	18,113 498,380	380	1,682	.953	178,418	32,390	0	3,021		1,761	541,120	285,285	2,359,751	12.33257	
H22         524,203         8,666         894         714,181         1,807	8,666 894 259,326 474,181 1,807	259,326 474,181 1,807	259,326 474,181 1,807	474,181 1,807	474,181 1,807	474,181 1,807	181	1,807	.466	204,039	31,475	2	3,139		1,750	533,763	295,690	2,485,686	10.87093	1.1
H23 513,808 6,404 864 885 7.817 1,817	6,404 864 268,568 476,675	864 268,568 476,675	268,568 476,675	476,675	476,675	476,675	675	1,81	1,817,215	139,805	31,827	7	1,185		1,750	521,076	303,330	2,433,695	10.22107	
H21 692,750 68,341 104,522 114 283,213 1,305,075 2,38I	68,341 104,522 114 288,213 1,935,075	104,522 114 283,213 1,935,075	114 283,213 1,935,075	283,213 1,935,075	1,935,075	1,935,075		2,38	2,386,018	308,655	152,314	57,426	668'6		9,695	865,727	512,547	4,629,748	8.57816	
H22 699.171 57.641 47.926 46 292.995 1834.817 2.571	57,641 47,926 46 282,995 1,834,817	47,926 46 292,995 1,834,817	46 292,995 1,834,817	292,995 1,834,817	1,834,817	1,834,817		2,57	1,519	420,605	137,045	5 29,948	8 9,899		10,412	795,784	480,299	4,826,941	7.25813	7.1
H23 677,867 47,055 55 312,312 1,821,901 2.64	47055 55 312312 1,821,901	312312 1,821,901	312,312 1,821,901	312,312 1,821,901	12,312 1,821,901	12,312 1,821,901	106	2,64	2,646,803	324,472	134,258	965'6 8	16,485		12,815	724,977	485,466	4,793,176	5.560054	
H21 149,823 31,607 22,966 83,004 325,151 87	31,607 22,966 83,004 325,151	22.966 83,004 325,151	83,004 325,151	325,151	325,151	325,151	151	87	872,133	116,284	31,773	3 12,644	1,105	1,488	-	204,396	130,014	1,313,568	6.284631	
H22         164,799         25,678         10,584         90,945         294,874         91	25,678 10,584 294,874	10,584 90,945 294,874	90,945 294,874	294,874	294,874	294,874		91	913,229	132,471	26,374	11,581	1 837	1,755		201,061	131,492	1,340,574	5,753869	5.6
H23 169,136 20,404 91,235 291,481 9	20,404	97,235 291,481	291,481	291,481	291,481	291,481	.481	6	901,715	86,155	22,043	3 11,116	6 571	1,855		189,540	132,820	1,279,351	4.947097	
H21         481030         4.618         13.018         232.013         323.269         1.5°	4,618 13,018 252,013 323,269	13,018 252,013 323,269	252.013 323,269	323,269	323,269	323,269	569	1,5	1,573,400	159,124	72,404	4 3,363	8		961	498,666	328,741	2,055,793	9.83902	
H22 462.117 6.079 12.106 241,460 300,270 1.6	6,079 12,106 241,460 300,270	12,106 241,460 300,270	241,460 300,270	300,270	300,270	300,270	270	1,6	1,668,819	176,915	71,953	3,363	3		972	480,302	317,748	2,146,004	8.89121	8.9
H23 424694 4.646 12.825 1.65 220.574 2.99.692 1.6	4,646 12,825 220,574 298,692	12,825 220,574 298,692	220,574 298,692	298,692	298,692	298,692	692	1,6	1,641,230	118,673	72,384	3,416	9		962	442,165	297,336	2,058,595	8.22304	
H21 151,414 5 5 124,052 82,704 4	5 124.052 82,704	124.052 82.704	124.052 82.704	24,052 82,704	24,052 82,704	24,052 82,704	704	4	406,183	48,726						151,419	124,052	537,613	6.61740	
H22 146.951 120,440 78,223 4;	120,490 78,223	78,223	78,223	78,223	78,223	78,223	223	4	424,589	52,865						146,951	120,490	555,677	6.08037	6.2
H23 135,107 75,683 C	75,633	633	633	633	633	633	633	.,	394,790	31,396			111,644			135,107	111,644	501,819	6.01346	
H21 1,127,559 82,980 79,329 3,709 170 622,223 1,834,500 3	82,980 79,329 3,709 170 622,223 1,834,500	79.329 3.709 170 622.223 1.834,500	3,709 170 622,223 1,834,500	709 170 622,223 1,834,500	622,223 1,834,500	1,834,500		3	3,689,705	419,858	104,817	7 17,766	9	522	23,694	1,293,747	769,022	5,944,063	10.13953	
H22 1,166,626 81,668 75,673 3,713 59 700,528 1,728,969 3.	81,668 75,673 3,713 5.9 700,528 1,728,969	75,673 3,713 59 700,528 1,728,969	3,713 59 700,528 1,728,969	59 700,528 1,728,969	700,528 1,728,969	1,728,969		3	3,934,461	543,110	103,868	8 17,766	9	520	24,201	1,329,739	846,883	6,206,540	9.00908	9.4
H23 1,151,239 99,358 73,050 3,718 161 711,168 1,771,943 3	99,358 73,050 3,718 161 711,168 1,771,943	73.050 3.718 161 711.168 1.771.943	3,718 161 711,168 1,771,943	161 711,168 1,771,943	711,168 1,771,943	1,771,943		es.	3,922,316	373,394	93,321	18,029	6	522	24,991	1,327,526	848,031	6,067,653	9.18639	

## 将来負担比率の状況

Ш 将来負担比率

こ係る基準財政需要額算入見込額 ①~⑧将来負担額-(⑨充当可能基金額+⑩特定財源見込額+⑪地方債現在高等|

⑩標準財政規模一(⑬元利償還金・準元利償還金に係る基準財政需要額算入額

|担額の内容 | 一般会計等の当該年度の前年度末における地方債現在高 | 一般会計等の当該年度の前年度末における地方債現在高 | 一般会計等の当該年度の前年度末における地方第5条各号の経費等に係るもの) | 一般会計等以外の会計の地方債の元金償還に充てる一般会計等からの負担等見込額 | 当該団体が加入する組合等の地方債の元金償還に充てる当該団体からの負担等見込額 | 別報子当支給予定額(全職員に対する期末要支給額)のうち、一般会計等の負担見込額 | 別地方公共団体が設立した一定の法人の負債の額、その者のために債務を負担している場合の当該債務の額のうち、当該法人等の財務・経営状況を勘案した一般会計等の負担見込額 | 1連結実質赤字額 海来負担額の内容 (一) 一般会計4 (2) (直務会計4 (3) 一般会計4 (4) 上談団体が (5) 地談団体が (5) 地談団体が (6) 地方公共区 (6) 地方公共区 (8) 組結無質の

7,061,058 8,105,688 将来負担額 5,786,502 6,149,436 8.732,464 21,564,145 5,647,086 16,526,220 17,387,958 5,219,972 9,184,548 4,298,154 60.944.529 55,681,201 20,655,072 22,312,080 11,525,263 288.078.47 28,951,41 19,638,29 9,965,03 35,304,38 2,628,39 1,392,40 21,366,03 70.958.21 7,643,62 20,628,23 131.0 161.4 61.8 86.4 66.3 40.5 87.1 139.3 81.7 148.3 65.4 148.2 9.09 44.8 112.8 6.5 将来負担比率 44.3 34.0 8 98.1 131. (単位: 千円, 460,740 ,062,369 ,580,615 10.737.410 2.609.865 4,102,009 2.919.738 .015,419 .038,739 354.709 425.270 313,513 352,513 540,874 485,466 111,644 .008.278 941.672 ,070,532 438,821 2,380,047 395,650 ,365,581 .797,262 303,330 132,820 297,336 848,031 5,705,204 77.185.468 15,116,815 18.117.339 5,892,444 2,219,819 2,088,496 10,303,836 2,338,745 2,524,319 3,306,715 6,347,576 3,593,519 2433.695 4,793,176 501,819 6,067,653 6.890,453 9,226,534 4.888.652 7,058,670 2,058,595 9,047,295 2.573,511 24.273.831 3,529,641 2,452,111 1.279.351 133,041,128 33,755,110 9,042,686 41,759,845 16,514,243 33,725,660 13,952,650 11,139,982 2,963,100 3,815,707 23,364,456 3,537,440 4,288,792 4,623,325 3,719,239 12,918,444 11,700,389 5,421,130 3,233,828 5,392,649 1,612,706 2,635,365 884,392 10,044,951 10,000,711 4,154,521 5.262.331 9.764.17 4,245,93 378,553 486,944 96,458 34,093 1,426,613 2,616,665 483,197 52,390 75,162 18,627 294,037 385,800 12,000 91,867 44.936.014 232,467 5.129.911 112,988 1,199,172 555,082 170,178 155,795 ,599,866 3.572.087 109,377 49,767 301,626 6,587,914 11.540.447 3.421.376 3,980,766 0.090.035 4,743,810 1,565,779 1.998,431 ,204,750 1,755,503 3,470,045 1,715,639 1,797,908 4,957,209 3,347,857 4.022,487 2,105,124 366,345 2,165,314 2,274,585 1.771,499 2,362,136 ,002,159 2,122,359 091 3.544.853 13,369,421 5,591,557 ,112,071 6  $\infty$ 153,326 12,590 80,314 5.698.850 1.228.346 881,115 86.119 949,869 689,812 450,000 285,941 9 738,374 819,046 163,964 ,862,745 5,713,855 6.230.559 2,465,748 6.087.859 2,150,000 2,275,501 ,468,414 890,625 ,695,329 690,840 ,521,855 1,189,779 871.434 693,355 808,135 270,075 2.833,411 8.671.694 3,760,602 870,300 739.111 752,490 2,285,838 2,374,060 23.673,731 ,261,361 (2) 20.105 21,540 703,670 49,553 757,023 3,936,615 547,687 502,813 188,325 324,618 645,475 553,055 872,008 2.809.062 2.063.793 3,551,427 5,452,596 3,521,698 721.977 683,737 .018.299 115,281 2,419,099 .668,062 337 4 ,352,400 13,350 29,283 106.031.580 7.998.467 1,949,488 2,506,040 6,239,443 6,255,163 9,616,710 5,692,869 679.523 3,347,045 710,894 372,691 70,925 8,434,997 1,510,863 2,347,159 3,008,216 1,058,747 6,111,899 4,626,509 2,582,461 3,188,119 71,000 396,183 244.149 1,820,944 9.439 118,710 76,738 108.006 346,279 120,000 116,102 800 174.950  $\odot$ 3,240,608 13,799,706 11,564,754 52.093.604 13,233,565 4,674,716 3,445,349 5,259,993 4.102.975 3,470,004 3,730,739 5,728,619 13,314,649 6,129,066 4.655.099 3,345,455 1,108,982 152,555,602 29,626,004 32.678.095 13.081.678 18,935,649 10,609,230 12,878,50 34.329.91 9.552.627 23,152,52 13,779,790 6,624,40 1.690.89 かつらぎ町九度山町 那智勝浦町 有田川町美浜町 上富田町 約の三市 みなく用 量三 紀美野町 日高川町 日なさ 橋本市 1坊市 新宮市 岩出市 高野町 湯浅町 万三甲 由良町 印南町 山 浜 町 串本町 有田市 田沾市 田咖甲 大岩甲 中胚

- 1と表示している。 担比率に該当がない場合は「 (注)将来負

公営企業資金不足比率の状況

※資金不足比率が生じている企業のみ

					;;;;;;;;;;;;;;;;;;;;;;;;;;;;;;;;;;;;;;			(単位:千円)
市町村名	事業名	特別会計名	決算上の資金不足額 (A)	解消可能資金不足額等 (B)	健全化法上の資金不足額 (C)=(A)-(B)	営業収益 - 受託工事収益(D) [下段:健全化法上の事業規模(注)]	決算上の資金不足比率 (A/D)	健全化法上の資金不足比率 (C/D)
	下水道	下水道事業特別会計	8,698,327	9,898,333		6,314,487	137.7%	ı
和歌山市	宅地造成	土地造成事業特別会計	2,722,632	2,876,906	I	145,193 [14,224,552]	1875.1%	I
	駐車場	駐車場管理事業特別会計	1,675,893	I	I	273,104	613.6%	I
有田市	病院	病院事業会計	116,391	446,253	-	2,313,759	%0'9	I
田辺市	駐車場	駐車場事業特別会計	377,748	I	_	932'09	750.1%	1
湯浅町	駐車場	駐車場事業特別会計	177,897	I	_	8,971	1983.0%	-
日高川町	簡易水道	簡易水道事業特別会計	34,003	10,536	23,467	135,156	25.1%	17.3%
白浜町	下水道	下水道事業特別会計	352,160	551,956	_	112,611	312.7%	ı
上富田町	宅地造成	宅地造成事業特別会計	453,338	469,356	I	54,927 [453,338]	825.3%	ı
串本町	観光	国民宿舎事業会計	10,612	0	10,612	0 [102,252]	8	10.3%

(注)宅地造成事業については、「資本+負債」の額とする。利用料金制による指定管理者制度導入事業(上記では観光事業)については指定管理者の利用料金収入の額を加算している。※健全化法上、公営企業会計に区分していない駐車場事業や資金不足の発生していない会計については、「一」と表記。※健全化法上の資金不足比率が20.0%以上の場合、公営企業会計に係る「経営健全化計画」の策定が必要。

# 法適用企業に係る資金不足額(地方財政法ベース)

										甫)	単位:千円、%)
		1 流動負債の額	2 平成23年度同意等 債で未借入または 未発行の額	3 建設改良費等以外 の経費に対する地 方債の残高	4 流動資産の額	5 平成24年度に繰 り越される支出 の財源充当額	6 営業収益の額	7 受託工事収益の額	8 営業収益 - 受託工事収益	9 資金不足額	10 資金不足比率
日本名	特別会計名								( 6-7 )	{(1-2)+3-(4-5)}	( 0/8 * 100 )
有田市	病院事業会計	548, 673	0	332, 571	764, 853	0	2, 313, 759	0	2, 313, 759	116, 391	5.0
串本町	国民宿舎事業会計	11, 757	0	0	1, 145	0	0	0	0	10, 612	8

# 法非適用企業に係る資金不足額(地方財政法ベース)

•	-  -  -	J	-  - 	-	•	ŀ	-	<b>-</b>	F	<b>煮</b> )	単位:千円、%)
1 繰上充用金 2 支払繰延額 (平成24年度の歳入を (平成23年度の支払を 平成24年度に繰り上げ 平成24年度に繰り延く でデオート館)	2 支払繰延額 (平成23年度の支払を げ平成24年度に繰り延べ A額)	払繰延額 或23年度の支払を 24年度に繰り延べ		3 事業繰越額 (平成23年度の事業に 係る歳出額で平成24年 昨7総り開す銘)	4 未収入特定財源額 (2・3の支払又は事 (2・3の支払又は事 業の財源に充当することができると	5 建設改良費等以外 の経費に対する地 方債の現在高	6 営業収益に相当す 7 る収入の額	7 受託工事収益に相当する収入の額	相	9 資金不足額	10 資金不足比率
**************************************	**************************************		<u> </u>	の配り取り	こがてこる神たの職へ で平成23年度に収入さ れない額)				( 6-7 )	( 1+2+3-4+5 )	( 8/8 * 100 )
下水道事業特別会計 8,698,327 0	8, 698, 327	0		0	0	0	6, 314, 487	0	6, 314, 487	8, 698, 327	137. 7
土地造成事業特別会計     2,722,632	2, 722,	0		0	0	0	145, 193	0	145, 193	2, 722, 632	1, 875. 1
駐車場管理事業特別会計 1,675,893 0	1, 675, 893	0		0	0	0	273, 104	0	273, 104	1, 675, 893	613.6
駐車場事業特別会計 377,748 0	377, 748	0		0	0	0	50, 358	0	50, 358	377, 748	750.
駐車場事業特別会計 177,897 0	177, 897	0		0	0	0	8, 971	0	8, 971	177, 897	1, 983. 0
簡易水道事業特別会計 34,003 0		0		0	0	0	135, 156	0	135, 156	34, 003	25.
下水道事業特別会計 352,160 0	352, 160	0		0	0	0	112, 611	0	112, 611	352, 160	312.7
<b>宅地造成事業特別会計</b> 453, 338 0	453, 338	0		0	0	0	54, 927	0	54, 927	453, 338	825.3

**	<u>'</u>
4	
四四	į
Ķ	į

	_	2	<u>~</u>
足額	116, 391	10, 612	7, 003
金不足	11	1	127,
資3			
名	丰	丰	盂
業		業	Anl/
曲	事業	施設事	用企業
	病院事	観光崩	法適用
	张	舞	112

### 法非適用企業

事業名	資金不足額
簡易水道事業 計	34, 003
下水道事業 計	9, 050, 487
宅地造成事業 計	3, 175, 970
駐車場整備事業 計	2, 231, 538
法非適用企業 計	14, 491, 998

健全化判断比率等の算出方法

### 〇実質赤字比率

福祉、教育、まちづくり等を行う地方公共団体の一般会計等の赤字の程度を指標化し、財政運営の悪化の度合いを示すもの。

一般会計等の実質赤字額 実質赤字比率 = 標準財政規模

- ・一般会計等の実質赤字額:一般会計及び特別会計のうち普通会計に相 当する会計における実質赤字の額
- ・実質赤字の額=繰上充用額+ (支払繰延額+事業繰越額)

### ○連結実質赤字比率

すべての会計の赤字や黒字を合算し、地方公共団体全体としての赤字の程度を指標化し、地方公共団体全体としての財政運営の悪化の度合いを示すもの。

連結実質赤字比率 = 連結実質赤字額 標準財政規模

- ・連結実質赤字額:イとロの合計額がハとニの合計額を超える場合の当 該超える額
  - イ 一般会計及び公営企業(地方公営企業法適用企業・非適用企業)以外 の特別会計のうち、実質赤字を生じた会計の実質赤字
  - ロ 公営企業の特別会計のうち、資金の不足額を生じた会計の資金の不足額の合計額
  - ハ 一般会計及び公営企業以外の特別会計のうち、実質黒字を生じた会計の実質黒字の合計額
  - 二 公営企業の特別会計のうち、資金の剰余額を生じた会計の資金の剰余額の合計額

### ○実質公債費比率

借入金(地方債)の返済額及びこれに準じる額の大きさを指標化し、 資金繰りの程度を示すもの。

実質公債費比率 = (3か年平均)

(地方債の元利償還金 + 準元利償還金) - (特定財源+ 元利償還金・準元利償還金に係る 基準財政需要額算入額)

標準財政規模 - (元利償還金・準元利償還金に 係る基準財政需要額算入額)

- ・ 準元利償還金:イからホまでの合計額
  - イ 満期一括償還地方債について、償還期間を30年とする元金均等年賦 償還とした場合における1年当たりの元金償還金相当額
  - ロ 一般会計等から一般会計等以外の特別会計への繰出金のうち、公営企業債の償還の財源に充てたと認められるもの
  - ハ 組合・地方開発事業団(組合等)への負担金・補助金のうち、組合等 が起こした地方債の償還の財源に充てたと認められるもの
  - ニ 債務負担行為に基づく支出のうち公債費に準ずるもの、
  - ホ 一時借入金の利子

### ○将来負担比率

地方公共団体の一般会計等の借入金(地方債)や将来支払っていく 可能性のある負担等の現時点での残高を指標化し、将来財政を圧迫す る可能性の度合いを示すもの。

将来負担額 - (充当可能基金額 + 特定財源見込額 + 地方債現在高等に係る基準財政需要額算入見込額) 標準財政規模 - (元利償還金・準元利償還金に係る 基準財政需要額算入額)

- ・将来負担額:イからチまでの合計額
  - イ 一般会計等の当該年度の前年度末における地方債現在高
  - ロ 債務負担行為に基づく支出予定額(地方財政法第5条各号の経費に係 るもの)
  - ハ 一般会計等以外の会計の地方債の元金償還に充てる一般会計等から の繰入見込額
  - ニ 当該団体が加入する組合等の地方債の元金償還に充てる当該団体からの負担等見込額
  - ホ 退職手当支給予定額(全職員に対する期末要支給額)のうち、一般会 計等の負担見込額
  - へ 地方公共団体が設立した一定の法人の負債の額、その者のために債務 を負担している場合の当該債務の額のうち、当該法人等の財務・経営状 況を勘案した一般会計等の負担見込額
  - ト 連結実質赤字額
  - チ 組合等の連結実質赤字額相当額のうち一般会計等の負担見込額
- ・充当可能基金額:イからへまでの償還額等に充てることができる地方 自治法第 241 条の基金

### ○資金不足比率

公営企業の資金不足を、公営企業の事業規模である料金収入の規模 と比較して指標化し、経営状態の悪化の度合いを示すもの。

資金不足比率 = 事業の規模

### ・資金の不足額:

資金の不足額 (法適用企業)

= (流動負債+建設改良費等以外の経費の財源に充てるために起こした 地方債の現在高-流動資産)-解消可能資金不足額

### 資金の不足額 (法非適用企業)

= (繰上充用額+支払繰延額・事業繰越額+建設改良費等以外の経費の財源に充てるために起こした地方債の現在高) -解消可能資金不足額

### ※解消可能資金不足額:

事業の性質上、事業開始後一定期間に構造的に資金の不足額が生じる等の 事情がある場合において、資金の不足額から控除する一定の額。

- ※宅地造成事業を行う公営企業については、土地の評価に係る流動資産の算 定等に関する特例がある。
- 事業の規模:

事業の規模(法適用企業) =営業収益の額 - 受託工事収益の額 事業の規模(法非適用企業) =営業収益に相当する収入の額 - 受託工事に相 当する収入の額

- ※指定管理者制度(利用料金制)を導入している公営企業については、営業収益の額に関する特例がある。
- ※宅地造成事業のみを行う公営企業の事業の規模については、「事業経営の ための財源規模」(調達した資金規模)を示す資本及び負債の合計額とす る。

### 第2 普通会計

1 平成23年度市町村決算の概要

### 1 平成23年度市町村決算の概要

### (1) 決算規模

平成23年度の和歌山県内30市町村の普通会計決算額は、次のとおりである。

歳入総額 4,722億5,744万2千円

(前年度 4,703億8,534万6千円)

歳出総額 4,585億1,630万8千円

(前年度 4,571億6,282万6千円)

前年度と比べ、歳入では18億7,209万6千円(0.4%)の増、歳出では13億5,348万2千円(0.3%)の増となり、増加に転じた。(第1表、第2表、第3表、第1図)

歳入面では、国庫支出金、臨時財政対策債が減少する一方で、地方交付税(特別交付税)が増加 した。実質的な交付税は、減少した。歳出面では、普通建設事業費、積立金が減少する一方で、災 害復旧事業費が増加した。

第1表 決算規模 (単位:千円、%)

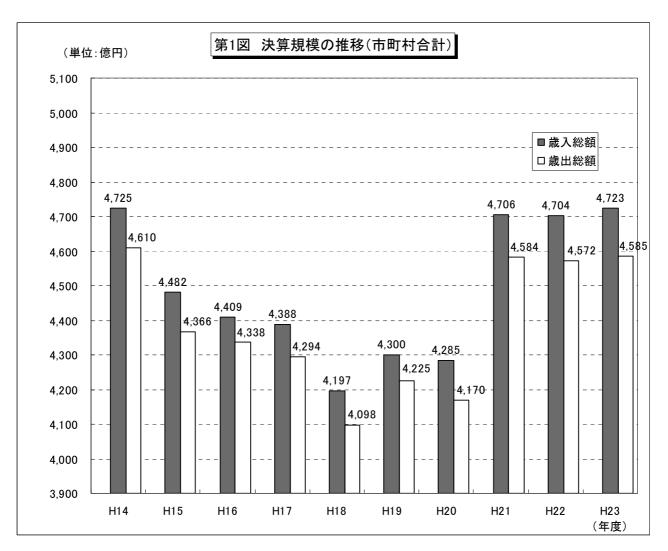
区分	平成23年度 A	平成22年度 B	増減額 C(A-B)	増減率 C/B*100	平成22年度 増減率
歳入総額	472,257,442	470,385,346	1,872,096	0.4	▲ 0.0
歳出総額	458,516,308	457,162,826	1,353,482	0.3	▲ 0.3

### 第2表 決算規模の増減率の推移

(単位:%)

31230 7737		100 T	17						٧-	T 12 · / 0/
年度 区分	H14	H15	H16	H17	H18	H19	H20	H21	H22	H23
県 歳入	▲0.4	<b>▲</b> 5.1	▲1.6	▲0.5	<b>▲</b> 4.4	2.5	▲ 0.3	9.8	▲ 0.0	0.4
全国歳入	▲2.0	▲1.8	▲0.9	▲1.9	▲2.8	▲1.6	1.0	6.7	0.8	1.7
県 歳出	0	<b>▲</b> 5.3	▲0.7	▲1.0	<b>▲</b> 4.6	3.1	▲ 1.3	9.9	▲ 0.3	0.3
全国歳出	▲1.8	▲1.9	▲0.9	▲1.9	▲2.8	▲1.3	▲0.1	7.3	0.3	1.4

<sup>(</sup>注)全国平均値は、政令指定都市、特別区、一部事務組合を除く中核市、特例市、都市及び町村の平均値である。



年度 区分	H14	H15	H16	H17	H18	H19	H20	H21	H22	H23
歳入総額	4,725	4,482	4,409	4,388	4,197	4,300	4,285	4,706	4,704	4,723
歳出総額	4,610	4,366	4,338	4,294	4,098	4,225	4,170	4,584	4,572	4,585

### (2) 決算収支

平成23年度における歳入から歳出を差し引いた形式収支は、137億4,113万円4千円の黒字で、形式収支から明許繰越等により翌年度へ繰り越すべき財源である37億5,012万4千円を控除した実質収支は、99億9,101万円の黒字となった。また、単年度収支については1億8,149万7千円の赤字となり、実質単年度収支においては、30億9,052万8千円の黒字となった。(第3表)

なお、実質収支については、全団体が黒字となった。(第4表、第5表、第2図)

### 第3表 市及び町村の収支状況

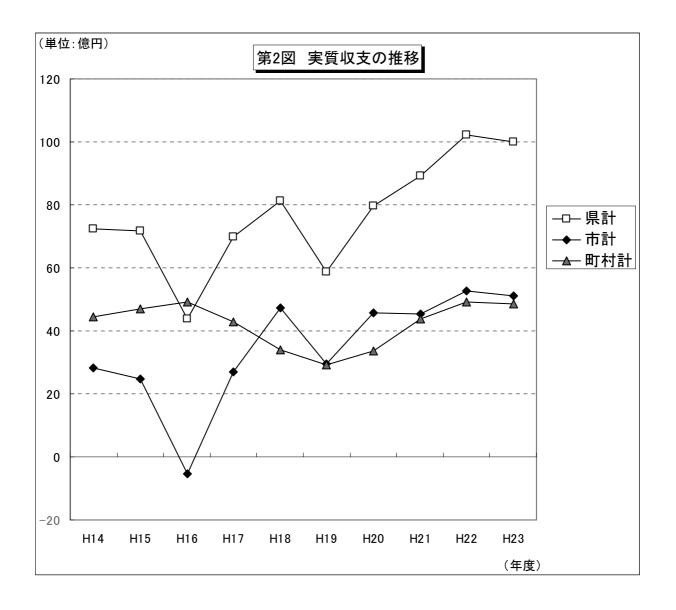
(単位:千円)

区分	7	F成23年度(A	4)	2	F成22年度(E	3)		差 引 (A)-(B)	
区分	総額	市計	町村計	総額	市計	町村計	総額	市計	町村計
A 歳入総額	472,257,442	328,275,888	143,981,554	470,385,346	324,345,257	146,040,089	1,872,096	3,930,631	▲ 2,058,535
B 歳出総額	458,516,308	320,793,353	137,722,955	457,162,826	317,339,373	139,823,453	1,353,482	3,453,980	▲ 2,100,498
C(A-B) 歳入歳出差引	13,741,134	7,482,535	6,258,599	13,222,520	7,005,884	6,216,636	518,614	476,651	41,963
D 翌年度へ繰り 越すべき財源	3,750,124	2,356,653	1,393,471	3,013,147	1,727,369	1,285,778	736,977	629,284	107,693
E (C-D) 実質収支	9,991,010	5,125,882	4,865,128	10,209,373	5,278,515	4,930,858	▲ 218,363	▲ 152,633	▲ 65,730
F 単年度収支	▲ 181,497	▲ 115,767	▲ 65,730	1,296,562	734,897	561,665	<b>1</b> ,478,059	▲ 850,664	▲ 627,395
G 積立金	4,767,624	1,778,149	2,989,475	10,846,514	4,887,536	5,958,978	<b>▲</b> 6,078,890	▲ 3,109,387	▲ 2,969,503
H 繰上償還金	682,429	153,522	528,907	2,582,823	1,857,116	725,707	▲ 1,900,394	<b>▲</b> 1,703,594	▲ 196,800
I 積立金取崩額	2,178,028	605,074	1,572,954	577,451	151,783	425,668	1,600,577	453,291	1,147,286
J (F+G+H-I) 実質単年度収支	3,090,528	1,210,830	1,879,698	14,148,448	7,327,766	6,820,682	<b>▲</b> 11,057,920	▲ 6,116,936	<b>4</b> ,940,984

### 第4表 実質収支の黒字・赤字団体数

(単位:千円)

	☑分	平月	成23年度(A)	平月	成22年度(B)	差額(A)-(B)		
2	<b>&gt;</b> Л	団体	実質収支	団体	実質収支	団体	実質収支	
	市	9	5, 125,882	9	5,278,515	0	<b>▲</b> 152,633	
黒字	町村	21	4,865,128	21	4,930,858	0	▲ 65,730	
_	計	30	9,991,010	30	10,209,373	0	<b>▲</b> 218,363	
_	市	0		0		0	0	
赤字	町村	0		0		0	0	
_	計	0		0		0	0	
	市	9	5, 125,882	9	5,278,515	0	<b>▲</b> 152,633	
合計	町村	21	4,865,128	21	4,930,858	0	▲ 65,730	
	計	30	9,991,010	30	10,209,373	0	<b>▲</b> 218,363	



第5表 年度別・実質収支の黒字団体・赤字団体数調

(単位:億円)

区分	年度	H14	H15	H16	H17	H1 8	H19	H20	H21	H22	H23
黒字	団体数	49	49	46	30	29	29	29	29	30	30
団体	実質収支	74.9	72.4	66.8	69.7	82.3	60.9	80.9	90.2	1 02. 1	99.9
赤字	団体数	1	1	3	0	1	1	1	1	0	0
団体	実質収支	<b>▲</b> 2.5	▲ 0.6	▲ 22.9	0.0	<b>▲</b> 1.1	<b>▲</b> 2.1	<b>▲</b> 1.4	<b>▲</b> 1.1	0.0	0.0
合計	団体数	50	50	49	30	30	30	30	30	30	30
	実質収支	72.4	71.8	43.9	69.7	81.2	58.8	79.5	89.1	1 02. 1	99.9

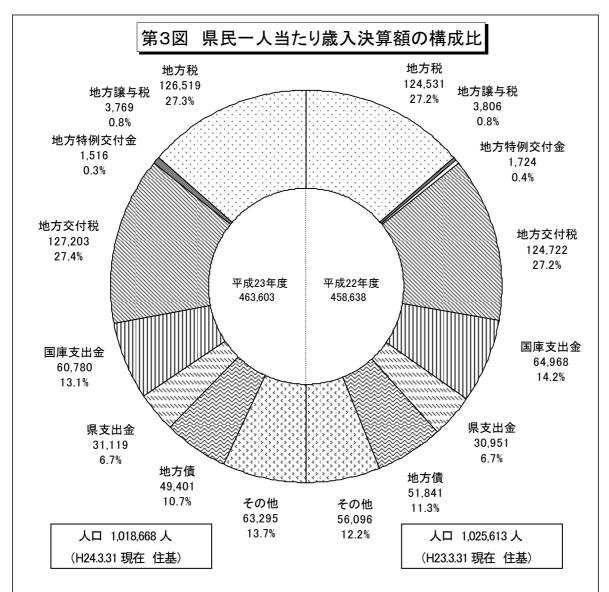
<sup>※</sup>平成17年度以前の市町村団体数及び実質収支については当時の団体数である。

### (3) 歳入

平成23年度の歳入総額は、4,722億5,744万2千円で、前年度4,703億8,534万6千円に比べて18億7,209万6千円(0.4%)の増となった。(第6表)主な歳入の状況は、次のとおりである。

第6表 歳入の状況 (単位:千円、%)

年度	平成23年	度	平成22年	度	差引	増減率	
区 分	決算額(A)	構成比	決算額(B)	構成比	(A)-(B)	23年度	22年度
地方税	128,881,315	27.3	127,720,182	27.2	1,161,133	0.9	▲ 0.3
地方譲与税	3,839,613	0.8	3,903,559	0.8	▲ 63,946	<b>▲</b> 1.6	▲ 2.2
利子割交付金	582,465	0.1	670,033	0.1	▲ 87,568	▲ 13.1	<b>▲</b> 5.6
配当割交付金	338,025	0.1	308,011	0.1	30,014	9.7	21.7
株式等譲渡所得割交付金	70,216	0.0	88,391	0.0	▲ 18,175	▲ 20.6	▲ 15.6
地方消費税交付金	8,567,062	1.8	8,621,537	1.8	▲ 54,475	▲ 0.6	▲ 0.2
ゴルフ場利用税交付金	320,233	0.1	338,003	0.1	<b>▲</b> 17,770	▲ 5.3	<b>▲</b> 7.5
特別地方消費税交付金	0	0.0	0	0.0	0	ı	-
自動車取得税交付金	829,816	0.2	952,254	0.2	<b>▲</b> 122,438	<b>▲</b> 12.9	<b>▲</b> 19.8
地方特例交付金	1,544,689	0.3	1,768,348	0.4	<b>▲</b> 223,659	<b>▲</b> 12.6	8.2
地方交付税	129,577,311	27.4	127,916,111	27.2	1,661,200	1.3	8.8
小計(一般財源)	274,550,745	58.1	272,286,429	57.9	2,264,316	0.8	3.7
交通安全対策特別交付金	187,138	0.0	192,370	0.0	▲ 5,232	▲ 2.7	<b>▲</b> 1.8
分担金及び負担金	4,127,194	0.9	4,145,259	0.9	<b>▲</b> 18,065	▲ 0.4	<b>▲</b> 6.8
使用料及び手数料	9,499,805	2.0	9,455,958	2.0	43,847	0.5	<b>▲</b> 1.5
国庫支出金	61,914,664	13.1	66,632,335	14.2	<b>4</b> ,717,671	<b>▲</b> 7.1	▲ 10.2
国有提供施設等所在市町村 助成交付金	5,477	0.0	6,085	0.0	▲ 608	▲ 10.0	0.0
県支出金	31,700,242	6.7	31,743,814	6.7	<b>▲</b> 43,572	▲ 0.1	7.8
財産収入	1,669,391	0.4	1,475,204	0.3	194,187	13.2	<b>4</b> 3.0
寄附金	373,147	0.1	390,761	0.1	▲ 17,614	<b>▲</b> 4.5	30.4
繰入金	8,289,880	1.8	4,849,420	1.0	3,440,460	70.9	<b>▲</b> 41.3
繰越金	12,297,031	2.6	11,401,084	2.4	895,947	7.9	5.3
諸収入	17,319,609	3.7	14,638,227	3.1	2,681,382	18.3	12.2
地方債	50,323,119	10.7	53,168,400	11.3	▲ 2,845,281	▲ 5.4	▲ 3.3
小計(特定財源)	197,706,697	41.9	198,098,917	42.1	▲ 392,220	▲ 0.2	<b>▲</b> 4.7
合 計	472,257,442	100.0	470,385,346	100.0	1,872,096	0.4	0.0



その他は、利子割交付金、地方消費税交付金、ゴルフ場利用税交付金、特別地方消費税交付金、軽油・自動車取得税交付金、交通安全対策特別交付金、分担金及び負担金、使用料及び手数料、国有提供施設等所在市町村助成交付金、財産収入、寄附金、繰入金、繰越金、諸収入である。

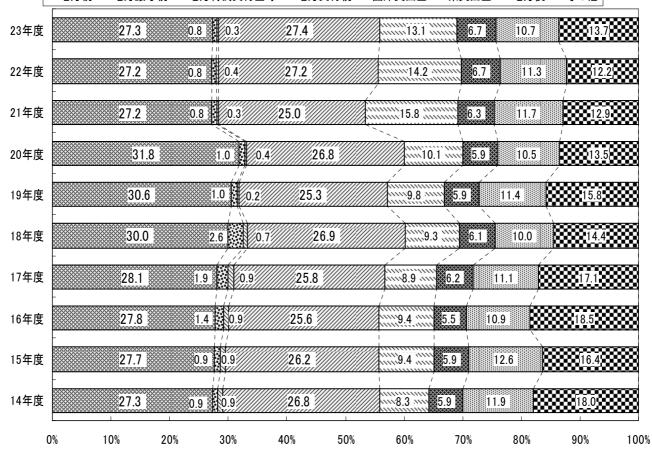
また、平成16年度より「その他」に配当割交付金、株式等譲渡所得割交付金も含む。

(単位:円、%)

その他の内訳				(単位:円∙%)	
区分	平成2	3年度	平成22年度		
<u></u> Б Л	額	構成比	額	構成比	
利子割交付金	572	0. 1	653	0. 1	
配当割交付金	332	0. 1	300	0. 1	
株式等譲渡所得割交付金	69	0.0	86	0.0	
地方消費税交付金	8, 410	1.8	8, 406	1.8	
ゴルフ場利用税交付金	314	0. 1	330	0. 1	
特別地方消費税交付税	0	0.0	0	0.0	
軽油・自動車取得税交付金	815	0. 2	928	0. 2	
交通安全対策特別交付金	184	0.0	188	0.0	
分担金・負担金	4, 052	0. 9	4, 042	0. 9	
使用料・手数料	9, 326	2. 0	9, 220	2. 0	
国有提供施設等所在市町村助成交付金	5	0.0	6	0.0	
財産収入	1, 639	0. 4	1, 438	0. 3	
寄附金	366	0. 1	381	0. 1	
繰入金	8, 138	1.8	4, 728	1.0	
繰越金	12, 072	2. 6	11, 116	2. 4	
諸収入	17, 002	3. 7	14, 273	3. 1	
計	63, 295	13. 7	56, 096	12. 2	

### 第4図 歳入の構成状況の推移

図地方税 ☑地方譲与税 図地方特例交付金等 図地方交付税 図国庫支出金 図県支出金 図地方債 ☑その他



なお、その他は、利子割交付金、地方消費税交付金、ゴルフ場利用税交付金、特別地方消費税交付金、軽油・自動車取得税交付金、交通安全対策特別交付金、分担金及び負担金、使用料及び手数料、国有提供施設等所在市町村助成交付金、財産収入、寄附金、繰入金、繰越金、諸収入である。また、平成16年度より「その他」に配当割交付金、株式等譲渡所得割交付金も含む。

### ア地方税

地方税は、1,288億8,131万5千円で、前年度に比べて11億6,113万3千円(0.9%)の増となった。(第6表)

また、その歳入総額に占める割合は、前年度より 0. 1 ポイント増加し 2 7. 3 %となった。 県内市町村全体に占める和歌山市の割合は、前年度より 0. 4 ポイント減少し 4 6. 1 %となった。 (第7表)

第7表 地方税収入額比較表

(単位: 千円、%)

区分	平成23年度	平成22年度	差引	増派	<b>咸率</b>	全体に占める割合		
	(A)	(B)	(A) – (B)	23年度	22年度	23年度	22年度	
和歌山市	59,412,619	59,368,524	44,095	0.1	0.7	46.1	46.5	
その他の市	46,212,032	45,345,794	866,238	1.9	<b>1</b> .0	35.9	35.5	
市計	105,624,651	104,714,318	910,333	0.9	▲ 0.1	82.0	82.0	
町村計	23,256,664	23,005,864	250,800	1.1	<b>▲</b> 1.5	18.0	18.0	
県 計	128,881,315	127,720,182	1,161,133	0.9	▲ 0.3	100.0	100.0	

税目別に見てみると、個人市町村民税は396億8,531万1千円で、前年度405億6,589万円に比べ、所得割の減少により8億8,057万9千円(2.2%)の減となり、法人市町村民税については、主要企業の収益回復等により107億6,282万8千円で、前年度94億6,236万7千円に比べて13億46万1千円(13.7%)の増となった。

また、固定資産税は、600億2,959万3千円で、前年度600億1,378万1千円に比べて1,581万2千円(0.0%)の増、市町村たばこ税は、69億7,727万8千円で、前年度61億2,289万9千円に比べて8億5,437万9千円(14.0%)の増、都市計画税は66億5,413万5千円で、67億3,841万3千円に比べて8,427万8千円(1.3%)の減となった。(第8表)

### 第8表 税収入の状況

(単位:千円、%)

年度	平成23年	度	平成22年度		差引增減		域 率
区分	決算額(A)	構成比	決算額(B)	構成比	(A) – (B)	23年度	22年度
1. 市町村民税	50,448,139	39.1	50,028,257	39.1	419,882	0.8	▲ 3.7
(1)個人市町村民税	39,685,311	30.8	40,565,890	31.7	▲ 880,579	▲ 2.2	▲ 5.4
(2)法人市町村民税	10,762,828	8.4	9,462,367	7.4	1,300,461	13.7	4.5
2. 固定資産税	60,029,593	46.6	60,013,781	47.0	15,812	0.0	2.4
(1)純固定資産税	59,563,119	46.2	59,665,131	46.7	▲ 102,012	▲ 0.2	2.4
(A)土地	21,817,571	16.9	22,605,401	17.7	▲ 787,830	<b>▲</b> 3.5	<b>▲</b> 2.6
(B)家屋	24,733,815	19.2	24,275,516	19.0	458, 299	1.9	2.7
(C)償却資産	13,011,733	10.1	12,784,214	10.0	227,519	1.8	11.7
(2)交付金	466,474	0.4	348,650	0.3	117,824	33.8	▲ 1.3
3. 軽自動車税	2,323,312	1.8	2,296,150	1.8	27, 162	1.2	1.9
4. 市町村たばこ税	6,977,278	5.4	6,122,899	4.8	854,379	14.0	1.8
5. 特別土地保有税	924	0.0	530	0.0	394	74.3	▲ 82.3
6. 都市計画税	6,654,135	5.2	6,738,413	5.3	▲ 84,278	<b>▲</b> 1.3	▲ 0.3
7. その他の税	2,447,934	1.9	2,520,152	2.0	<b>▲</b> 72,218	▲ 2.9	0.3
合 計	128,881,315	1 00.0	127,720,182	100.0	1,161,133	0.9	▲ 0.3

#### イ 地方特例交付金

地方特例交付金は、15億4,468万9千円で、前年度17億6,834万8千円に比べて2億2,365万9千円(12.6%)の減となった。(第6表)

#### ウ地方交付税

地方交付税は、1,295億7,731万1千円で、前年度1,279億1,611万1千円に 比べて16億6,120万円(1.3%)の増となった。(第6表)

普通交付税は、1,100億2,385万6千円で、前年度1,100億3,934万円に比べて1,548万4千円(0.0%)の減となった。

特別交付税は、195億5,345万5千円で、前年度178億7,677万1千円に比べて16億7,668万4千円(9.4%)の増となった。

#### 工 一般財源

一般財源(地方税、地方譲与税、利子割交付金、配当割交付金、株式等譲渡所得割交付金、地方消費税交付金、ゴルフ場利用税交付金、特別地方消費税交付金、自動車取得税交付金、地方特例交付金、地方交付税の合計額)は、2,745億5,074万5千円で、前年度2,722億8,642万9千円に比べて22億6,431万6千円(0.8%)の増となった。これは、地方交付税の増額が大きな要因となっている。

また、歳入総額に占める一般財源の割合は、前年度の57.9%に比べて0.2ポイント増の58.1%となった。(第6表)

#### 才 国庫支出金

国庫支出金は、619億1,466万4千円で、前年度666億3,233万5千円に比べて47億1,767万1千円(7.1%)の減となった。(第6表)

#### カ 県支出金

県支出金は、317億24万2千円で、前年度317億4,381万4千円に比べて4,357万2千円(0.1%)の減となった。(第6表)

「国庫財源を伴うもの」の総額は、208億4, 655万円で、前年度208億8, 495万7千円に比べて3, 840万7千円(0.2%)の減となった。また、「都道府県のみのもの」の総額は、<math>108億5, 369万2千円で、前年度108億5, 885万7千円に比べて<math>516万5千円(0.0%)の減となった。(第9表)

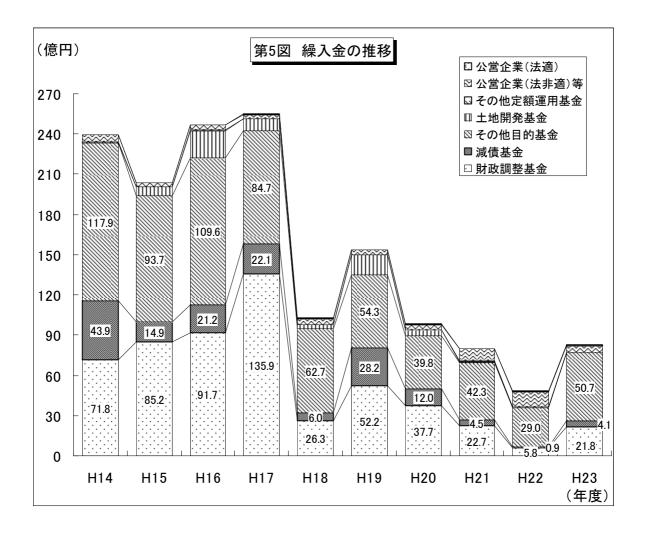
第9表 国庫支出金・県支出金の状況

777	が衣 国庫文田並・宗文田並の仏が	<b></b>			(単位:十円、%)	
	区 分	23年度	22年度	増減額	増派	
					23年度	22年度
	1 国庫支出金	61,914,664	66,632,335	<b>4</b> ,717,671	<b>▲</b> 7.1	▲ 10.2
	(1) 生活保護費負担金	16,982,856	14,950,162	2,032,694	13.6	0.4
国	(2) 児童保護費等負担金	2,310,060	2,262,602	47,458	2.1	5.0
	(3) 障害者自立支援給付費等負担金	7,629,362	6,731,480	897,882	13.3	22.2
	(4) 児童手当及子ども手当交付金	14,535,766	13,670,344	865,422	6.3	278.1
庫	(5) 公立高等学校授業料不徴収交付金	101,370	105,383	<b>▲</b> 4,013	▲ 3.8	皆増
,—	(6) 普通建設事業費支出金	8,046,876	15,949,166	<b>▲</b> 7,902,290	<b>▲</b> 49.5	17.8
	(7) 災害復旧事業費支出金	2,343,285	452,102	1,891,183	418.3	1.3
	(8) 失業対策事業費支出金	0	0	0	_	_
支	(9) 委託金	333,933	430,474	<b>▲</b> 96,541	▲ 22.4	▲ 23.8
	① 普通建設事業	6,657	118,421	<b>▲</b> 111,764	<b>▲</b> 94.4	271.6
	② 災害復旧事業	0	0	0	-	_
	③ その他	327,276	312,053	15,223	4.9	<b>▲</b> 41.5
出	(10) 財政補給金	0	0	0	-	_
	(11) 社会福祉整備交付金	2,930,606	1,903,125	1,027,481	54.0	▲ 12.1
	(12) 特定防衛施設周辺整備調整交付金	0	0	0	_	_
金	(13) 電源立地促進対策等交付金	35,000	48,929	▲ 13,929	▲ 28.5	▲ 0.7
	(14) 東日本大震災復興交付金	0	_	0	_	_
	(15) その他	6,665,550	10,128,568	▲ 3,463,018	▲ 34.2	▲ 69.7
	2 都道府県支出金	31,700,242	31,743,814	<b>▲</b> 43,572	▲ 0.1	7.8
	(1) 国庫財源を伴うもの	20,846,550	20,884,957	▲ 38,407	▲ 0.2	8.5
県	① 児童保護費等負担金	811,878	810,210	1,668	0.2	7.2
	③ 障害者自立支援給付費等負担金	3,820,198	3,373,004	447,194	13.3	16.7
	④ 児童手当及子ども手当交付金	2,050,029	2,070,313	▲ 20,284	<b>1</b> .0	8.6
	⑤ 普通建設事業費支出金	3,704,087	4,991,727	<b>1</b> ,287,640	▲ 25.8	▲ 12.9
支	⑥ 災害復旧事業費支出金	434,139	419,950	14,189	3.4	12.5
	⑦ 委託金	64,959	791,603	▲ 726,644	▲ 91.8	39.1
	(ア)普通建設事業	1,596	9,244	<b>▲</b> 7,648	▲ 82.7	▲ 65.7
	(イ)災害復旧事業	0	0	0	_	_
	(ウ) その他	63,363	782,359	<b>▲</b> 718,996	▲ 91.9	44.4
出	⑧ 電源立地地域対策交付金	28,668	32,800	<b>▲</b> 4,132	▲ 12.6	4.5
	⑨ 石油貯蔵施設立地対策等交付金	186,035	190,090	<b>4</b> ,055	▲ 2.1	<b>1</b> .0
	① その他	9,746,557	8,205,260	1,541,297	18.8	20.8
	(2) 都道府県費のみのもの	10,853,692	10,858,857	▲ 5,165	▲ 0.0	6.3
金	① 普通建設事業費支出金	787,375	1,147,211	▲ 359,836	▲ 31.4	6.8
	② 災害復旧事業費支出金	291,371	0	291,371	皆増	皆減
	③ その他	9,774,946	9,711,646	63,300	0.7	6.2
	<u> </u>	, .,	, -,	, - 0 0		

#### キ繰入金

繰入金は、82億8,988万円で、前年度48億4,942万円に比べて34億4,046万円(70.9%)の増となった。(第6表、第5図)

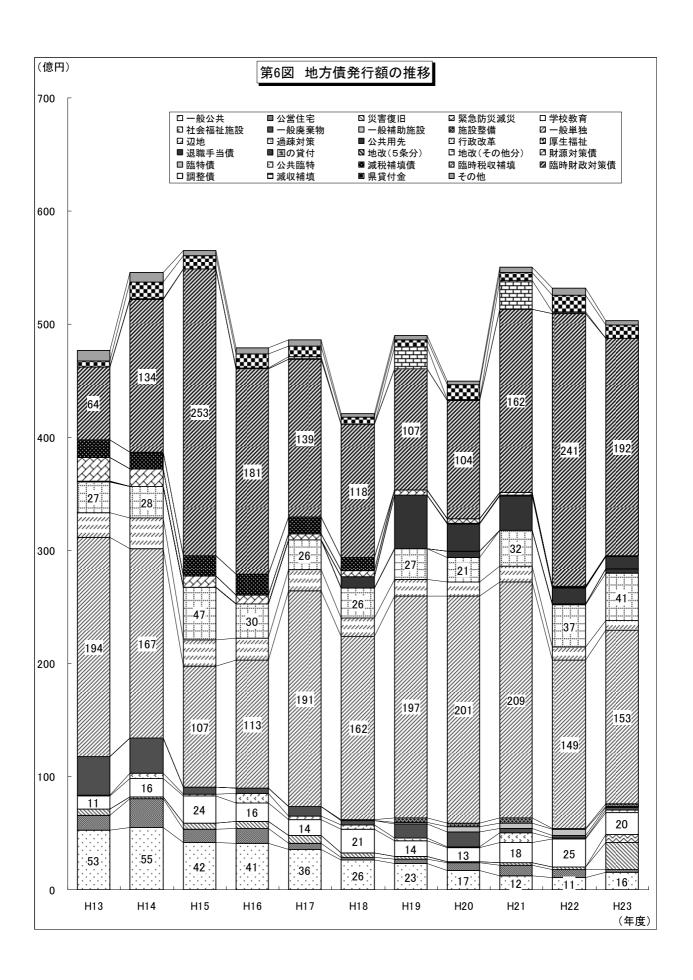
これは、基金繰入金が、前年度35億6,890万8千円に比べて40億8,385万9千円(114.4%)増の76億5,276万7千円となったことによる。内訳としては、財政調整基金からの繰入れが、21億7,802万8千円で、前年度5億7,745万1千円に比べて16億57万7千円(277.2%)の増、減債基金からの繰入れが4億602万6千円で、前年度9,285万4千円に比べて3億1,317万2千円(337.3%)の増、その他特定目的基金からの繰入れが50億6,871万3千円で、前年度28億9,860万3千円に比べて21億7,011万円(74.9%)の増となった。



#### ク地方債

地方債は、503億2,311万9千円で、前年度531億6,840万円に比べて28億4,528万1千円(5.4%)の減となった。

地方債の内容を見てみると、臨時財政対策債が、191億9,004万8千円で、前年度に比べて48億8,453万1千円(20.3%)の減、学校教育施設等整備事業債が19億8,900万円で、前年度に比べて5億2,800万円(21.0%)の減となっている。(第6表、第6図)



#### (4) 歳出

平成23年度の歳出総額は、4,585億1,630万8千円で、前年度の4,571億6,282万6千円に比べて13億5,348万2千円(0.3%)の増となった(第10表)

第10表 歳出の状況(性質別)

(単位:千円、%)

	年度	平成23年	度	平成22年	F度	差引	増減	域率
区分		決算額(A)	構成比	決算額(B)	構成比	(A) – (B)	23年度	22年度
	人件費	80,838,552	17.6	81,324,858	17.8	▲ 486,306	▲ 0.6	▲ 3.1
消	物件費	56,362,811	12.3	50,547,552	11.1	5,815,259	11.5	2.5
消費的	維持補修費	3,981,109	0.9	3,943,210	0.9	37,899	1.0	▲ 3.6
経	扶助費	80,301,354	17.5	76,070,619	16.6	4,230,735	5.6	22.0
費	補助費等	35,495,917	7.7	35,323,094	7.7	172,823	0.5	▲ 33.7
	小計	256,979,743	56.0	247,209,333	54.1	9,770,410	4.0	<b>▲</b> 2.3
+/1.	普通建設事業費	58,084,289	12.7	68,675,225	15.0	▲ 10,590,936	▲ 15.4	▲ 11.1
投資	うち補助事業	25,342,717	5.5	29,606,169	6.5	<b>4</b> ,263,452	<b>▲</b> 14.4	3.0
的	うち単独事業	31,424,378	6.9	37,144,629	8.1	▲ 5,720,251	▲ 15.4	▲ 18.6
経費	災害復旧事業費	8,897,780	1.9	1,438,595	0.3	7,459,185	518.5	▲ 12.3
貝	小計	66,982,069	14.6	70,113,820	15.3	▲ 3,131,751	<b>▲</b> 4.5	▲ 11.1
	公債費	58,001,925	12.6	60,857,892	13.3	<b>▲</b> 2,855,967	<b>▲</b> 4.7	2.5
	積立金	11,996,312	2.6	17,865,771	3.9	<b>▲</b> 5,869,459	▲ 32.9	61.9
その	投資及び出資金・貸付金	11,910,432	2.6	8,853,058	1.9	3,057,374	34.5	44.4
他	繰出金	52,645,827	11.5	52,200,000	11.4	445,827	0.9	4.7
	前年度繰上充用金	0	0.0	62,952	0.0	<b>▲</b> 62,952	皆減	▲ 56.2
	小計	134,554,496	29.3	139,839,673	30.6	▲ 5,285,177	▲ 3.8	10.5
	合計	458,516,308	100.0	457,162,826	100.0	1,353,482	0.3	▲ 0.3

## ア 性質別歳出

## (ア) 消費的経費

人件費、物件費、維持補修費、扶助費、補助費等を合わせた消費的経費は、2,569億7,974万3千円で、前年度2,472億933万3千円に比べて97億7,041万円(4.0%)の増となった。(第10表)

歳出総額に占める割合は、前年度より1.9ポイント増加している。

#### (a) 人件費

人件費は、808億3,855万2千円で、前年度813億2,485万8千円に比べて4億8,630万6千円(0.6%)の減となった。うち職員給が521億4,928万5千円で、前年度に比べて9億945万7千円(1.7%)の減となり、退職金は90億728万3千円で、前年度に比べて8億992万7千円(8.3%)の減となった。

#### (b) 物件費

物件費は、563億6,281万1千円で、前年度505億4,755万2千円に比べて58億1,525万9千円(11.5%)の増となった。

#### (c)維持補修費

維持補修費は、39億8,110万9千円で、前年度39億4,321万円に比べて3,789万9千円(1.0%)の増となった。

#### (d) 扶助費

扶助費は、803億135万4千円で、前年度760億7,061万9千円に比べて42億3,073万5千円(5.6%)の増となった。

#### (e)補助費等

補助費等は、354億9,591万7千円で、前年度353億2,309万4千円に比べて1億7,282万3千円(0.5%)の増となった。

#### (イ) 投資的経費

普通建設事業費と災害復旧事業費を合わせた投資的経費は、669億8,206万9千円で、前年度701億1,382万円に比べて31億3,175万1千円(4.5%)の減となった。(第10表、第7図)

歳出総額に占める割合は、前年度より0.7ポイント減少している。

#### (a) 普通建設事業費

普通建設事業費は、580億8,428万9千円で、前年度686億7,522万5千円に 比べて105億9,093万6千円(15.4%)の減となった。

そのうち、補助事業は、253億4,271万7千円で、前年度296億616万9千円に比べて42億6,345万2千円(14.4%)の減、単独事業は、314億2,437万8千円で、前年度371億4,462万9千円に比べて57億2,025万1千円(15.4%)の減となった。

#### (b) 災害復旧事業費

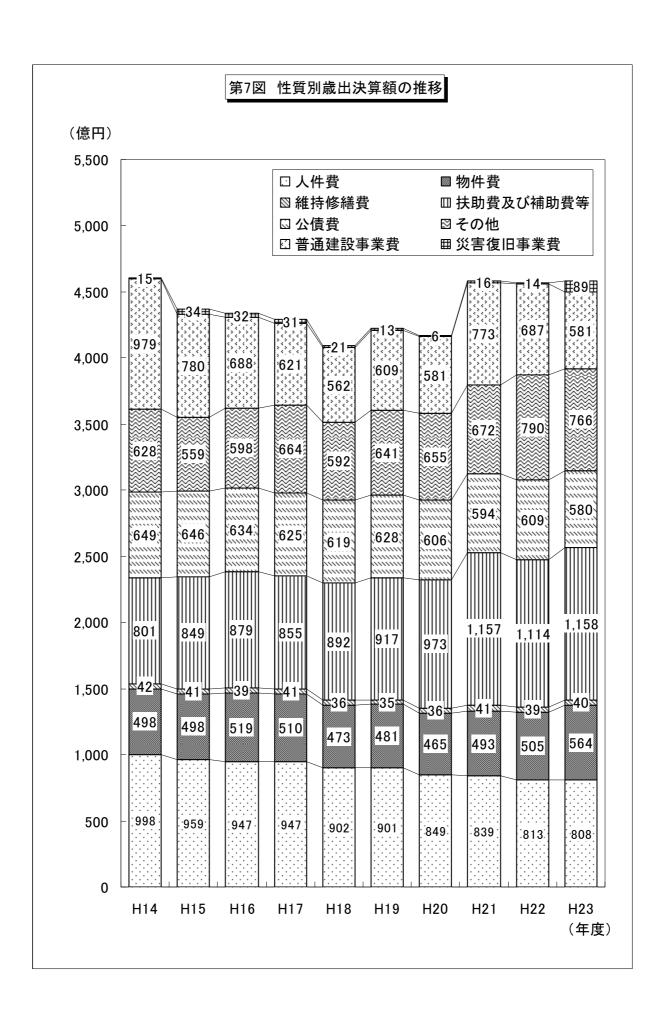
災害復旧事業費は、88億9,778万円で、前年度14億3,859万5千円に比べて74億5,918万5千円(518.5%)の増となった。

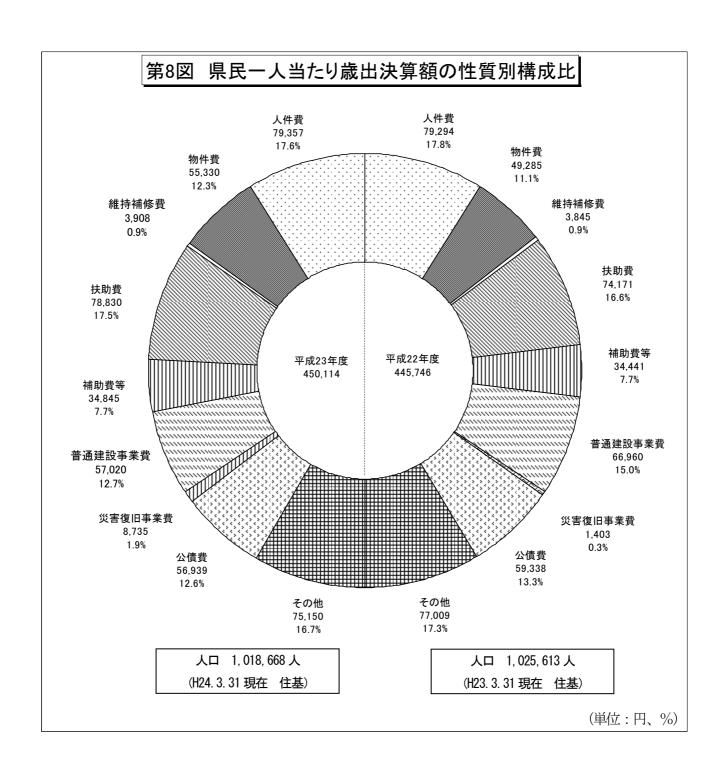
第11表 普通建設事業性質別状況

(単	<i>1</i> — .	エ田	∫ % )
( =	11/	-	9/n )

J. I. B. B. B. C. K. F. J.	平成23年度		平成22年	F度	差引 増減率		
	決算額(A)	構成比	決算額(B)	構成比	(A) – (B)	23年度	22年度
普通建設事業費	58,084,289	100.0	68,675,225	100.0	▲ 10,590,936	<b>▲</b> 15.4	▲ 11.1
1 補助事業費 a	25,328,911	43.6	29,580,854	43.1	<b>▲</b> 4,251,943	<b>▲</b> 14.4	3.0
2 単独事業費 b	31,413,718	54.1	37, 121, 262	54.1	▲ 5,707,544	<b>▲</b> 15.4	<b>▲</b> 18.6
3 国直轄事業負担金	121,545	0.2	276,753	0.4	▲ 155,208	▲ 56.1	37.6
4 県営事業負担金	1,195,649	2.1	1,647,674	2.4	<b>▲</b> 452,025	▲ 27.4	▲ 38.3
5 同級他団体施行 事業負担金 c	0	0.0	0	0.0	0	皆減	皆減
6 受託事業費	24,466	0.0	48,682	0.0	<b>▲</b> 24,216	<b>▲</b> 49.7	<b>▲</b> 29.0
うち補助事業 d	13,806	0.0	25,315	0.0	<b>▲</b> 11,509	<b>▲</b> 45.5	▲ 23.7
うち単独事業 e	10,660	0.0	23,367	0.0	<b>1</b> 2,707	▲ 54.4	▲ 33.9

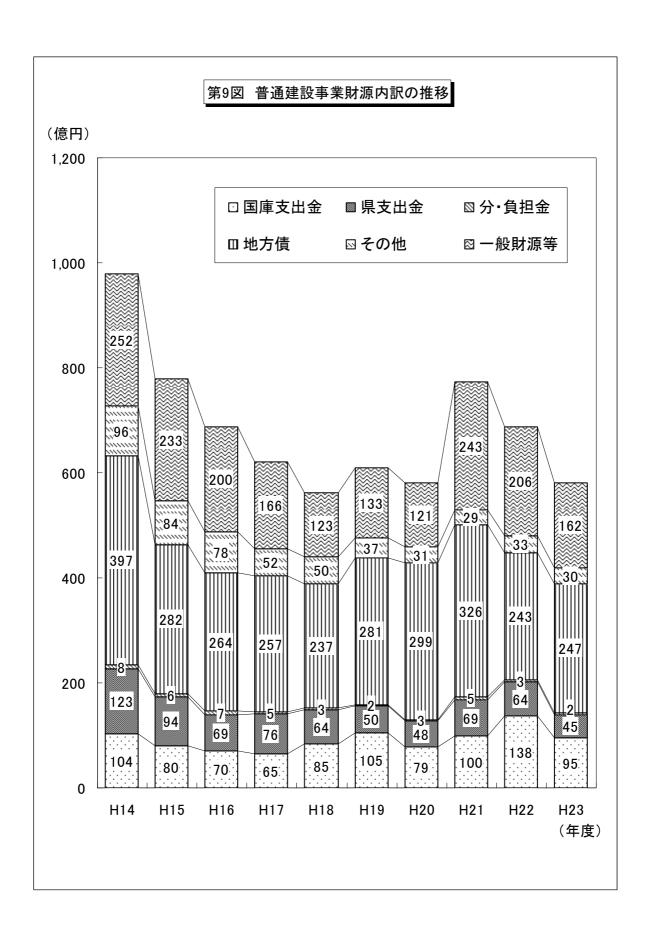
<sup>※</sup> 第10表における補助事業には、上表の「1 補助事業費 a」と「うち補助事業 d」の合計額、単独事業には、 上表の「2 単独事業費 b」と「5 同級他団体施行事業負担金」と「うち単独事業 e」の合計額を計上している。





その他の内訳 (単位:円、%)

区分	平成23年	度	平成22年	度
	額	構成比	額	構成比
積立金	11, 776	2. 6	17, 420	3. 9
投資及び出資金・貸付金	11, 692	2. 6	8, 632	1. 9
繰出金	51, 681	11.5	50, 896	11. 4
前年度繰上充用金	0	0.0	61	0. 0
計	75, 150	16. 7	77, 009	17. 3



第12表 普通建設事業目的別状況

1	出/:	÷.:	工口	П	04	١
(	里1	,	-	ч.	۷⁄∩	)

THE BELLET RE	平成23年	度	平成22年	-度	差引	増減率	
	決算額(A)	構成比	決算額(B)	構成比	(A) – (B)	23年度	22年度
普通建設事業費	58,084,289	100.0	68,675,225	100.0	▲ 10,590,936	▲ 15.4	▲ 11.1
1 土木費	18,814,685	32.4	24,805,712	36.2	▲ 5,991,027	▲ 24.2	2.5
ア 道路橋梁費	9,239,355	15.9	11,401,916	16.6	<b>A</b> 2,162,561	▲ 19.0	<b>▲</b> 5.5
イ 都市計画費	7,417,647	12.8	10,565,957	15.4	▲ 3,148,310	▲ 29.8	23.9
ウ 住宅費	1,288,333	2.2	1,977,370	2.9	▲ 689,037	▲ 34.8	▲ 18.3
ェその他	869,350	1.5	860,469	1.3	8,881	1.0	▲ 27.1
2 農林水産業費	6,043,400	10.5	8,568,639	12.5	<b>▲</b> 2,525,239	▲ 29.5	▲ 22.5
ア 農業費	631,653	1.2	993,142	1.5	▲ 361,489	▲ 36.4	<b>▲</b> 49.7
イ 農地費	2,768,675	4.8	3,115,299	4.5	▲ 346,624	▲ 11.1	▲ 19.6
ウ 林業費	1,404,912	2.4	2,855,786	4.2	<b>▲</b> 1,450,874	▲ 50.8	16.9
ェその他	1,238,160	2.1	1,604,412	2.3	▲ 366,252	▲ 22.8	<b>▲</b> 41.9
3 教育費	17,288,175	29.7	22,250,961	32.4	<b>4</b> ,962,786	▲ 22.3	44.7
ア 小学校費	7,392,815	12.7	10,116,590	14.7	<b>▲</b> 2,723,775	▲ 26.9	19.0
イ 中学校費	6,116,289	10.5	5,220,051	7.6	896,238	17.2	21.5
ウ 社会教育費	1,637,824	2.8	1,908,232	2.8	▲ 270,408	▲ 14.2	41.5
ェ 保健体育費	1,955,862	3.4	4,664,168	6.8	<b>▲</b> 2,708,306	▲ 58.1	665.4
オその他	185,385	0.3	341,920	0.5	▲ 156,535	<b>▲</b> 45.8	▲ 44.6
4 民生費	5,023,447	8.6	2,767,505	4.0	2,255,942	81.5	▲ 29.5
5 衛生費	3,052,285	5.3	3,796,125	5.5	<b>▲</b> 743,840	▲ 19.6	▲ 29.0
6 その他	7,862,297	13.5	6,486,283	9.4	1,376,014	21.2	▲ 62.7

# (ウ) その他の経費

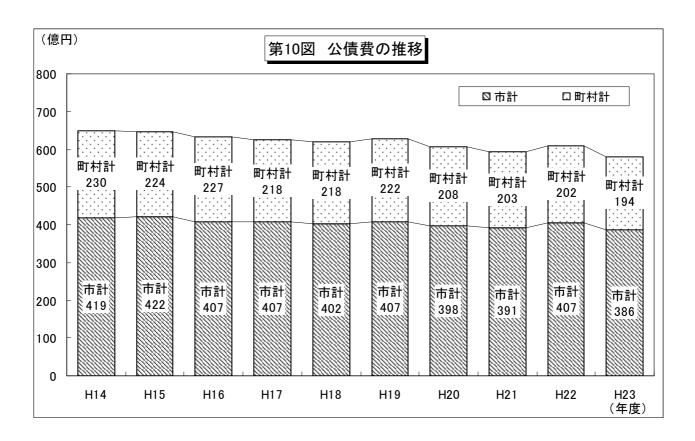
# (a) 公債費

公債費は、580億192万5千円で、前年度608億5,789万2千円に比べて28億5,596万7千円(4.7%)の減となった。(第13表、第10図)

第13表 公債費の状況

(単位:千円、%)
-----------

区 分		決算額			増減率	
	平成23年度	平成22年度	平成21年度	23年度	22年度	21年度
市計	38,613,336	40,653,159	39,098,890	▲ 5.0	4.0	▲ 1.6
町村計	19,388,589	20,204,733	20,265,070	<b>4</b> .0	▲ 0.3	▲ 2.8
県 計	58,001,925	60,857,892	60,596,468	<b>▲</b> 4.7	0.4	0.0



#### (b) 積立金

積立金は、119億9,631万2千円で、前年度178億6,577万1千円に比べて58億6,945万9千円(32.9%)の減となった。

財政調整基金への積立金は、47億6,762万4千円で、前年度108億4,651万4 千円に比べて60億7,889万円(56.0%)の減となった。

減債基金への積立金は、28億6,853万円で、前年度25億1,454万7千円に比べて3億5,398万3千円(14.1%)の増となった。

その他特定目的基金への積立金は、43億6,015万8千円で、前年度45億471万円に比べて1億4,455万2千円(3.2%)の減となった。(第14表)

第14表 積立金の状況

(単位:千円)

		平成23年度			平成23年度末	
	平成22年度末	歳出決算額	取り崩し額	歳計剰余金処	調整額	現在高
	現在高			分によるもの		(A+B-C+D+E)
区 分	Α	В	С	D	E	F
財政調整基金	49,802,114	4,767,624	2,178,028	888,623	1	53, 280, 334
減債基金	12,195,176	2,868,530	406,026	0	1	14,657,681
その他特定目的基金	47,899,284	4,360,158	5,068,713	0	19,000	47,209,729
合 計	109,896,574	11,996,312	7,652,767	888,623	19,002	1 15, 147,744

#### (c) 繰出金

繰出金は、526億4,582万7千円で、前年度522億円に比べて4億4,582万7千円(0.9%)の増となった。(第10表)

#### (エ) 一般財源等の充当状況

平成23年度の一般財源等(地方税、地方譲与税、利子割交付金、配当割交付金、株式等譲渡所得割交付金、地方消費税交付金、ゴルフ場利用税交付金、特別地方消費税交付金、自動車取得税交付金、地方特例交付金及び地方交付税の一般財源に、その他科目の一般財源と同様に使用される財源を合算したもの)は3,195億4,231万3千円で、前年度3,252億2,405万8千円に比べて56億8,174万5千円(2.4%)の減となった。また、その充当状況は3,060億5,700万1千円で、前年度3,120億4,042万2千円に比べて59億8,342万1千円(1.9%)の減となった。

一般財源等充当構成比をみると消費的経費で55.7%と前年度に比べて2.1ポイント増加し、投資的経費は6.5%と前年度に比べて0.2ポイント減少した。

なお、消費的経費の構成比の年度別推移は平成21年度は54.7%、平成22年度は53.6%、平成23年度は55.7%となった。(第15表)

第15表 一般財源等の充当状況

(単位:千円・%)

7,310	12 13 14 14 14 14 14 14 14 14 14 14 14 14 14	平成23年	度	平成22年	度	増減額		或率
	区分	充当額 (A)	構成比	充当額 (B)	構成比	(A) - (B)	23年度	22年度
	人件費	73, 050, 863	23. 9	72, 446, 459	23. 2	604, 404	0.8	<b>▲</b> 1.5
消	物件費	39, 251, 473	12.8	36, 225, 047	11.6	3, 026, 426	8. 4	0. 3
費的	維持補修費	3, 306, 846	1.1	3, 437, 756	1.1	<b>▲</b> 130, 910	▲ 3.8	▲ 5.0
経	扶助費	24, 605, 382	8. 0	24, 741, 727	7. 9	<b>▲</b> 136, 345	▲ 0.6	10. 9
費	補助費等	30, 379, 319	9. 9	30, 272, 181	9. 7	107, 138	0. 4	<b>▲</b> 5.1
	計	170, 593, 883	55. 7	167, 123, 170	53. 6	3, 470, 713	2. 1	▲ 0.2
	普通建設事業費	16, 159, 637	5. 3	20, 640, 218	6. 6	<b>4</b> , 480, 581	<b>▲</b> 21. 7	<b>▲</b> 15. 2
投	うち補助事業	2, 179, 882	0. 7	1, 840, 528	0. 6	339, 354	18. 4	▲ 8.0
資的	うち単独事業	13, 637, 347	4. 5	18, 491, 515	5. 9	<b>4</b> , 854, 168	<b>▲</b> 26. 3	<b>▲</b> 14. 7
経	災害復旧事業費	3, 678, 145	1. 2	251, 712	0. 1	3, 426, 433	1361.3	▲ 57.9
費	失業対策事業費	0	0.0	0	0.0	0	_	_
	計	19, 837, 782	6. 5	20, 891, 930	6. 7	<b>▲</b> 1, 054, 148	▲ 5.0	<b>▲</b> 16. 2
公債	費	56, 702, 843	18. 5	59, 430, 202	19. 0	<b>▲</b> 2, 727, 359	<b>▲</b> 4.6	2. 8
積立	金	9, 856, 018	3. 2	16, 196, 571	5. 2	<b>▲</b> 6, 340, 553	<b>▲</b> 39. 1	66. 1
投資	及び出資金・貸付金	2, 417, 044	0.8	2, 209, 164	0. 7	207, 880	9. 4	12. 4
繰出	金	46, 649, 431	15. 3	46, 126, 433	14. 8	522, 998	1.1	4. 4
前年	度繰上充用金	0	0.0	62, 952	0. 0	<b>▲</b> 62, 952	<b>▲</b> 100.0	▲ 56.2
	合計	306, 057, 001	100.0	312, 040, 422	100.0	<b>▲</b> 5, 983, 421	▲ 1.9	1.9
義務	的経費	154, 359, 088	50. 4	156, 618, 388	50. 2	<b>▲</b> 2, 259, 300	▲ 1.4	1. 9

<sup>(</sup>注) うち補助には、「補助事業」と「受託事業のうち補助事業」が、うち単独には、「単独事業」、「同級他団体施行事業負担金」、「受託事業のうち単独事業」が含まれている。

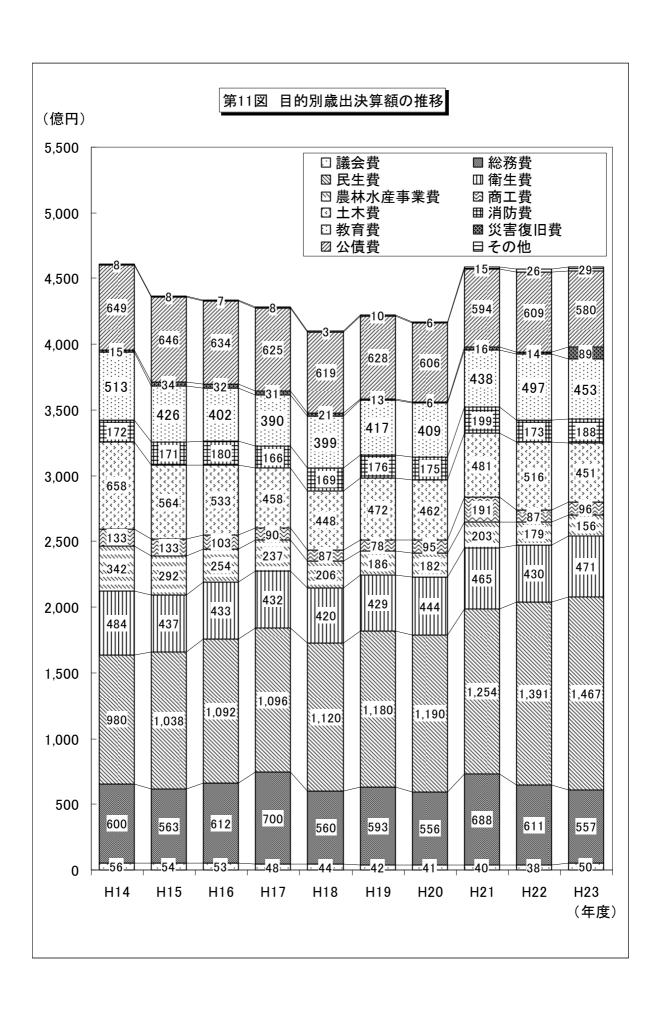
## イ 目的別歳出

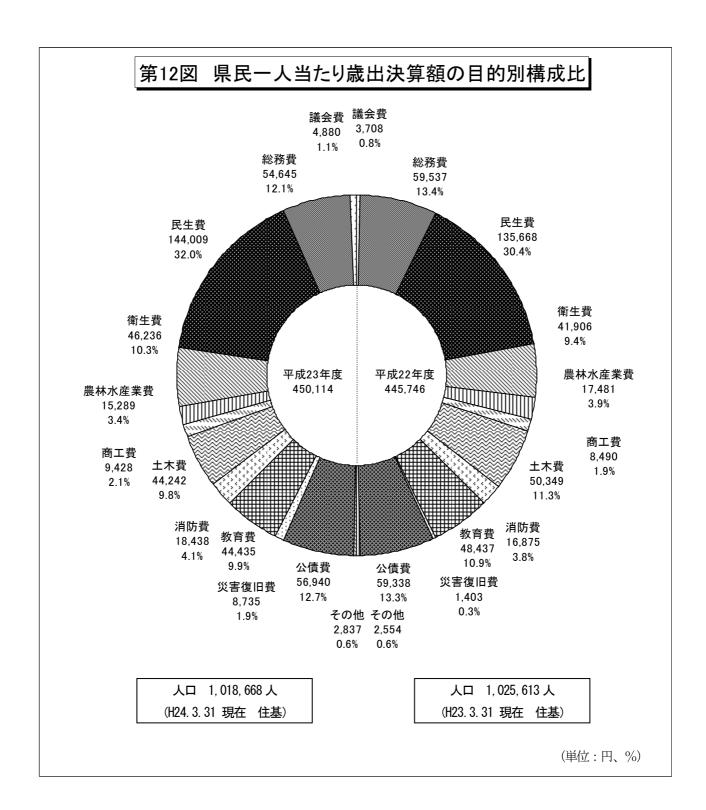
目的別歳出の状況は、前年度からの増減率の大きな順に、災害復旧費で88億9,778万円(前年度に比べ74億5,918万5千円 518.5%増)、議会費で49億7,127万円(前年度に比べ1166,848万4千円 30.7%増)、諸支出金で8,120万5千円(前年度に比べ3,052万5千円 27.3%減)などとなった。

構成比は、高い順に民生費32.0%、公債費12.7%、総務費12.1%、衛生費10.3%、 教育費9.9%などとなった(第16表)

第16表 歳出の状況(目的別)

第10弦 Mx 田 07中	平成23年	度	平成22年	度	差引	増源	<b>域率</b>
区分	決算額(A)	構成比	決算額(B)	構成比	(A) – (B)	23年度	22年度
議会費	4,971,270	1.1	3,802,786	0.8	1,168,484	30.7	▲ 3.8
総務費	55,665,249	12.1	61,062,318	13.4	<b>▲</b> 5,397,069	▲ 8.8	▲ 11.3
民生費	146,697,051	32.0	139,143,281	30.5	7,553,770	5.4	11.0
衛生費	47,099,397	10.3	42,979,209	9.4	4,120,188	9.6	<b>▲</b> 7.6
労働費	2,808,265	0.6	2,444,479	0.5	363,786	14.9	151.7
農林水産業費	15,574,808	3.4	17,928,579	3.9	▲ 2,353,771	▲ 13.1	▲ 11.7
商工費	9,603,948	2.1	8,707,257	1.9	896,691	10.3	▲ 54.3
土木費	45,067,861	9.8	51,638,289	11.3	▲ 6,570,428	▲ 12.7	7.3
うち都市計画費	20,213,816	4.4	23,493,475	5.1	▲ 3,279,659	<b>▲</b> 14.0	9.8
消防費	18,782,468	4.1	17,307,318	3.8	1,475,150	8.5	▲ 13.0
教育費	45,264,399	9.9	49,678,077	10.9	<b>▲</b> 4,413,678	▲ 8.9	13.4
災害復旧費	8,897,780	1.9	1,438,595	0.3	7,459,185	518.5	▲ 12.3
公債費	58,002,607	12.7	60,857,956	13.3	▲ 2,855,349	<b>▲</b> 4.7	2.5
諸支出金	81,205	0.0	111,730	0.0	▲ 30,525	▲ 27.3	▲ 73.2
前年度繰上充用金	0	0.0	62,952	0.0	▲ 62,952	皆減	▲ 56.2
合計	458,516,308	100.0	457,162,826	100.0	1,353,482	0.3	▲ 0.3





#### その他の内訳

(単位:円・%)

区分	平成23:	年度	平成22年度			
<b>卢</b> 万	額	構成比	額	構成比		
労働費	2,757	0.6	2,383	0.5		
諸支出費	80	0.0	109	0.0		
前年度繰上充用費	0	0.0	61	0.0		
計	2,837	0.6	2,554	0.6		

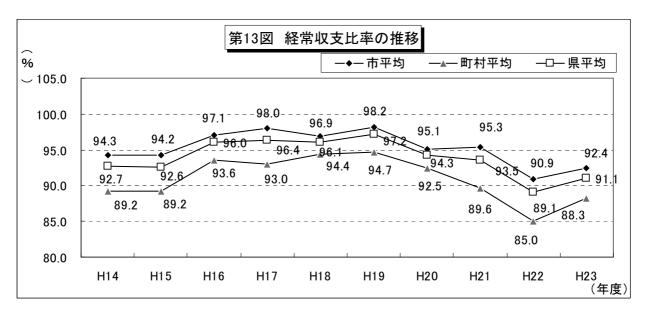
#### (5) 財政構造の弾力性

#### ア経常収支比率

平成23年度の経常収支比率(経常一般財源等に23年度発行の臨時財政対策債を含めたもの)は91.1%となっており、前年度89.1%と比べ2.0ポイント増加した。(第13図)

県内市町村の経常収支比率については、90%を超えている団体が15団体と、前年度より7団体増加しており、引き続き財政の健全性の確保に努める必要がある。

また、経常一般財源に臨時財政対策債及び減収補填債特例分を除いて算出した経常収支比率は98.2%であり、前年度97.7%と比べ0.5ポイント増加した。



#### ※上記比率の平均値は加重平均値である。

#### イ 実質公債費比率

平成23年度の実質公債費比率は12.2%となっており、前年度13.0%と比べ0.8ポイント減少している。 (第17表)

第17表(1) 実質公債費比率(加重平均)について

区分	実質公債費比率(%)
市計	12.2
町村計	12.3
合計	12.2

第17表(2) 実質公債費比率の段階別団体数の状況

区分	10%未満	10%以上 18%未満	18%以上 25%未満	25%以上	合計
平成23年度	9	19	2	0	30
	(30.0%)	(63.3%)	(6.7%)	(0.0%)	(100.0%)
平成22年度	9	18	3	0	30
	(30.0%)	(60.0%)	(10.0%)	(0.0%)	(100.0%)

#### (6) 将来にわたる財政負担

#### ア地方債現在高

平成23年度末における地方債現在高は、5,113億8,366万1千円で、前年度5,108億1,293万円に比べ5億7,073万1千円(0.1%)の増となった。(第18表)

また、平成23年度歳入総額4,722億5,744万2千円に対する割合は108.3%(前年度108.6%)であり、一般財源等充当額3,060億5,700万1千円に対する割合は167.1%(前年度163.7%)となった。

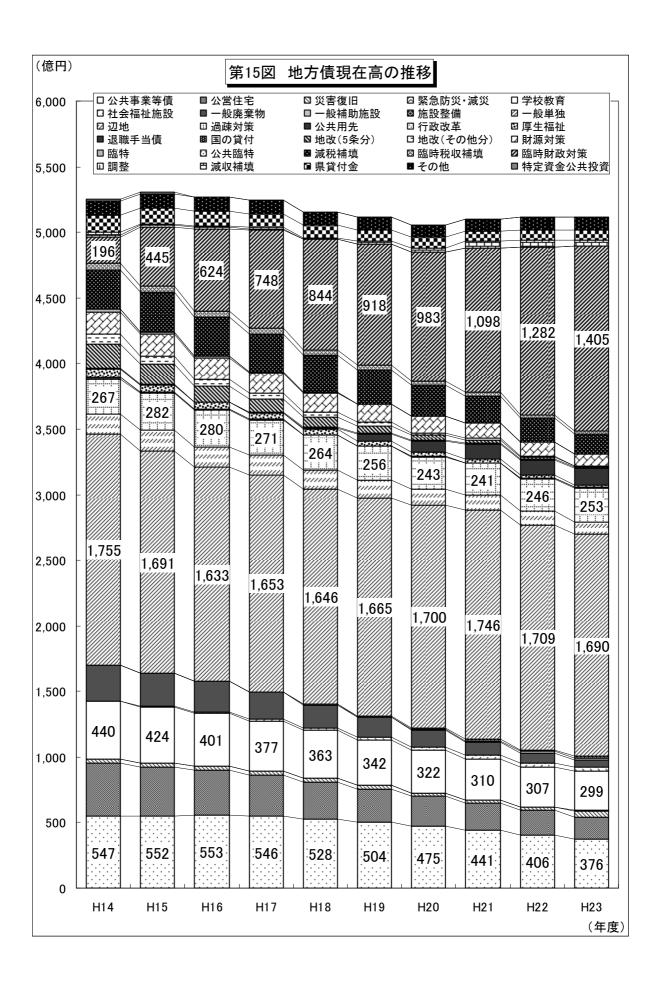
なお、地方債現在高の住民 1 人当たりの額は、502, 012 円で前年度 498, 056 円に比べ3, 956 円増加した。

次に、地方債現在高の事業債別構成比の推移をみると、第15図のとおりである。事業債別の最大の割合を占める一般単独事業債の構成比は、全体の33.0%となった。以下、平成23年度末地方債現在高の構成比の高い順にみると、臨時財政対策債、教育・福祉施設等整備事業債、公共事業等債、過疎対策事業債、減税補填債の順となった。

#### 第18表 地方債現在高の状況

	平成22年度	平成23年度	平成	23年度元利償	還額	平成23年度	年度末現在高
区 分	末現在高	発行額	元金	利子	計	末現在高	増減率
	А	В	С	D	C+D	(A+B-C) E	(E-A)/A×100
1 公共事業等債	40,600,012	1,551,400	4,552,533	735,093	5,287,626	37,598,879	▲ 7.4
うち 財源対策債等	25,399,816	354,200	2,677,218	434,972	3,112,190	23,076,798	▲ 9.1
2 公営住宅建設事業債	18,834,088	265,700	2,333,161	445,944	2,779,105	16,766,627	▲ 11.0
3 災害復旧事業債	2,138,592	2,330,887	419,410	23,318	442,728	4,050,069	89.4
(1) 単独災害復旧事業債	199,110	1,567,585	40,676	1,866	42,542	1,726,019	766.9
(2) 補助災害復旧事業債	1,939,482	763,302	378,734	21,452	400,186	2,324,050	19.8
4 緊急防災·減災事業債	0	714,000	0	0	0	714,000	-
(1) 補助・直轄	0	439,100	0	0	0	439,100	-
(2) 緊急防災・減災事業計画に基づく単独事業	0	51,400	0	0	0	51,400	-
(3) 継ぎ足し単独事業	0	223,500	0	0	0	223,500	-
5 教育•福祉施設等整備事業債	44,054,487	2,762,500	5,323,194	882,588	6,205,782	41,493,793	▲ 5.8
(1) 学校教育施設等整備事業債	30,656,131	1,989,000	2,781,217	698,372	3,479,589	29,863,914	▲ 2.6
(2) 社会福祉施設整備事業債	3,034,510	215,700	133,844	45,111	178,955	3,116,366	2.7
(3) 一般廃棄物処理事業債	7,397,713	195,900	2,302,793	98,036	2,400,829	5,290,820	▲ 28.5
(4) 一般補助施設整備等事業債	1,535,073	83,700	66,667	19,177	85,844	1,552,106	1.1
うち 転貸債	0	0	0	0	0	0	-
(5) 施設整備事業債(一般財源化分)	1,431,060	278,200	38,673	21,892	60,565	1,670,587	16.7
6 一般単独事業債	170,784,515	15,288,200	17,089,361	2,890,652	19,980,013	168,983,354	▲ 1.1
うち 地域総合整備事業債	7,057,866	0	2,171,456	111,957	2,283,413	4,886,410	▲ 30.8
うち 旧地域総合整備事業債(継続事業分)	5,143,350	0	836,460	67,893	904,353	4,306,890	▲ 16.3
うち 地域活性化事業債	6,042,773	271,700	276,217	89,778	365,995	6,038,256	▲ 0.1
うち 防災対策事業債	990,887	155,100	129,731	13,272	143,003	1,016,256	2.6
うち 旧合併特例事業債	62,390,408	13,149,500	4,143,891	1,027,282	5,171,173	71,396,017	14.4

	平成22年度	平成23年度	平成	23年度元利償证	 還額	平成23年度	年度末現在高
区分	末現在高	発行額	元金	利子	計	末現在高	増減率
	А	В	С	D	C+D	(A+B-C) E	(E-A)/A×100
(1) 旧市町村合併特例事業債	61,455,218	13,149,500	4,012,964	1,009,317	5,022,281	70,591,754	14.9
(2) 旧市町村合併推進事業債	935,190	0	130,927	17,965	148,892	804,263	▲ 14.0
うち 地方道路等整備事業債	51,712,971	888,600	4,943,095	906,390	5,849,485	47,658,476	▲ 7.8
うち 一般事業債(河川等分)	7,323,408	292,900	777,258	156,790	934,048	6,839,050	▲ 6.6
うち 一般事業債(臨時高等学校改築等分)	99,800	0	0	1,930	1,930	99,800	0.0
うち 地域再生事業債	4,444,305	0	476,412	80,382	556,794	3,967,893	▲ 10.7
うち 日本新生緊急基盤整備事業債	121,923	0	49,425	1,651	51,076	72,498	<b>▲</b> 40.5
うち 臨時経済対策事業債	3,020,093	0	618,677	44,351	663,028	2,401,416	▲ 20.5
7 辺地対策事業債	10,810,255	892,700	1,905,119	111,367	2,016,486	9,797,836	▲ 9.4
8 過疎対策事業債	24,141,990	4,146,184	3,022,221	283,124	3,305,345	25,265,953	4.7
9 公共用地先行取得等事業債	577,100	415,000	0	9,253	9,253	992,100	71.9
10 行政改革推進債	13,250	0	1,280	287	1,567	11,970	▲ 9.7
11 厚生福祉施設整備事業債	2,161,849	0	481,384	66,224	547,608	1,680,465	▲ 22.3
12 地域財政特例対策債	0	0	0	0	0	0	_
13 退職手当債(~平成17年度)	0	0	0	0	0	0	_
14 退職手当債(平成18年度~)	12,034,522	1,056,600	298,866	179,305	478,171	12,792,256	6.3
15 国の予算貸付・政府関係機関貸付債	786,166	17,900	50,556	15,716	66,272	753,510	<b>▲</b> 4.2
うち 転貸によるもの	0	0	0	0	0	0	_
うち 地方道路整備臨時貸付金	141,000	17,900	0	0	0	158,900	12.7
16 地域改善対策特定事業債	2,283,189	0	1,243,683	42,615	1,286,298	1,039,506	▲ 54.5
うち 法第5条によるもの	1,417,581	0	750,796	26,466	777,262	666,785	▲ 53.0
17 財政対策債	0	0	0	0	0	0	-
18 財源対策債	10,160,270	129,200	1,316,914	170,305	1,487,219	8,972,556	▲ 11.7
19 減収補填債(昭和57·61·平成5~7·9~23年度分)	2,695,530	0	79,694	45,488	125,182	2,615,836	▲ 3.0
20 臨時財政特例債	191,036	0	81,803	7,223	89,026	109,233	<b>▲</b> 42.8
21 公共事業等臨時特例債	0	0	0	0	0	0	-
22 減税補填債	18,036,626	0	2,701,936	232,827	2,934,763	15,334,690	▲ 15.0
23 臨時税収補填債	2,661,928	0	359,353	52,219	411,572	2,302,575	▲ 13.5
24 臨時財政対策債	128,164,608	19,190,048	6,811,777	1,686,973	8,498,750	140,542,879	9.7
25 調整債(昭和60~63年度分)	40,349	0	18,483	1,362	19,845	21,866	<b>▲</b> 45.8
26 減収補填債特例分(昭和50·平成14·19~23年度分)	2,423,500	0	144,336	46,607	190,943	2,279,164	▲ 6.0
27 都道府県貸付金	7,560,297	1,173,700	977,133	85,849	1,062,982	7,756,864	2.6
うち 予算貸付によるもの	7,546,013	1,173,700	970,003	85,799	1,055,802	7,749,710	2.7
28 その他	9,658,771	389,100	540,191	215,996	756,187	9,507,680	▲ 1.6
合計(1~27)	510,812,930	50,323,119	49,752,388	8,230,335	57,982,723	511,383,661	0.1
うち 財源対策債等	35,560,086	483,400	3,994,132	605,277	4,599,409	32,049,354	▲ 9.9
うち 減収補填債	5,119,030	0	224,030	92,095	316,125	4,895,000	<b>▲</b> 4.4



#### イ 債務負担行為

債務負担行為に基づく翌年度以降支出予定額は、426億7,264万3千円で、前年度364億345万7千円に比べて62億6,918万6千円(17.2%)の増となった。

内訳としては、物件の購入等に係るものが186億7,033万7千円で、前年度184億576万3千円に比べて2億6,457万4千円(1.4%)の増となった。(第19表)

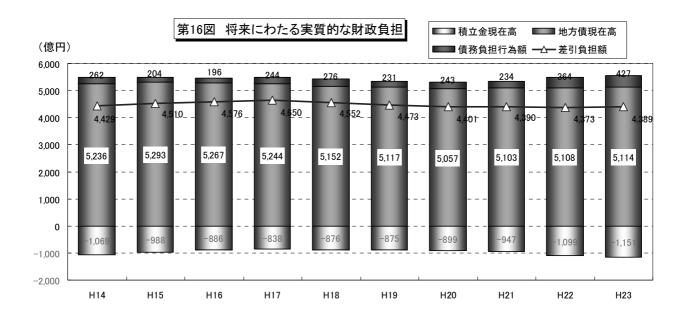
第19表 債務負担行為等に係る翌年度以降の支出予定額 (単位: 千円・%)

区分	平成23年度	平成22年度	増 減 額	増減率		
	十成23年度	十成22 千皮	垣 溅 餓	23年度	22年度	
物件の購入等に係るもの	18,670,337	18,405,763	264,574	1.4	1 28.5	
債務保証・損失補償に係るもの	64,343	64,343	0	0.0	▲ 37.6	
その他	23,937,963	17,933,351	6,004,612	33.5	17.7	
計	42,672,643	36,403,457	6,269,186	17.2	55.6	

### ウ 将来にわたる実質的な財政負担

地方債現在高に債務負担行為に基づく翌年度以降支出予定額を加え、積立金現在高を差し引いた将来にわたる実質的な財政負担の推移は第16図のとおりである。平成23年度末は、4,389億856万円で、前年度4,373億1,981万3千円に比べて15億8,874万7千円(0.4%)の増となった。これは、債務負担行為額の増加が主な要因である。

また、これを住民一人当たりに置き換えると平成23年度は430,865円で、前年度426,398円に比べて4,467円(1.0%)の増となった。



#### (7) まとめ

平成23年度における県内30市町村の普通会計の決算規模は、依然、厳しい財政状況の中、歳入総額が対前年度比で0.4%の増、歳出総額が対前年度比で0.3%の増となり、前年度決算額を若干上回る結果となった。

歳入では、地方税が対前年度比0.9%の増となり、前年度決算額を上回った。これは、市町村 民税(法人税割)及び市町村たばこ税が増加したことが主な要因となっている。

地方交付税は、対前年度比1.3%の増と4年連続で増加となっている。また、地方財源の不足に対処するために発行することとされている臨時財政対策債は、20.3%の減となり、両者を合わせた実質的な地方交付税では、対前年度比2.5%の減となっている。

地方債は、対前年度比5.4%の減となり、歳入総額に占める地方債の割合は、0.6ポイント減少し、10.7%となっている。ただし、地方債から臨時財政対策債を除くと、対前年度比7.0%の増となっている。

歳出では、消費的経費が対前年度比4.0%の増、投資的経費が対前年度比4.5%の減となり、 公債費は対前年度比4.7%の減となった。

消費的経費では、人件費は、職員給、退職金の減等により対前年度比0.6%の減、退職金を除くと0.5%の増となっている。物件費については、災害廃棄物処理委託料、予防接種委託料の増により、対前年度比11.5%の増となっている。扶助費については、生活保護費、障害者自立支援給付費の増により、対前年度比5.6%の増となっている。

投資的経費では、学校の耐震化・建替事業等の減により、普通建設事業費が対前年度比15.4%の減、災害復旧事業費が紀伊半島大水害からの復旧事業費の増により、対前年度比518.5%の大幅な増となり、投資的経費は、対前年度比4.5%減少することとなった。

決算状況に係る財政指標については、財政構造の弾力性を判断するための指標である経常収支比率は、30市町村の加重平均値で91.1%となり、前年度に比べ2.0ポイント増加した。団体別においては、90%以上の団体が15団体(うち100%を超えている団体はなし)となり、前年度に比べ7団体増えた。

公債費による財政負担の度合を判断する指標である実質公債費比率は、30市町村の加重平均値で12.2%となり、前年度に比べ0.8ポイント減少した。団体別においては、地方債の許可が必要となる18%以上の団体は2団体あり、これらの団体では依然公債費が財政運営に大きな影響を及ぼしている。

将来の財政負担となる地方債の現在高は、平成23年度末で5,113億8,366万1千円となり、前年度末に比べ0.1%増加し、依然として年間の歳入総額を上回っている。

これに対して、将来の財政需要に備えるための積立基金の平成23年度末現在高は、1,151億4,774万4千円となっており、前年度末に比べ4.8%の増となっている。このうち財政調整基金の平成23年度末現在高は、532億8,033万4千円で、前年度末に比べ7.0%の増となっている。

平成23年度の県内市町村の決算状況は、以上に述べたとおりであるが、今後、経済情勢が厳しく地方税など一般財源の大幅な伸びが見込めない中で、少子高齢化の進行などにより扶助費が増加していくことは明白であるため、構造的にますます厳しい状況となっていく。普通会計以外の事業会計の状況も勘案すると、市町村の財政状況はさらに厳しくなっていくものと考えられる。

また、平成21年4月に「地方公共団体の財政の健全化に関する法律」が全面的に施行され健全 化判断比率の4指標の整備や公表が必要となっており、地方自治体の財政状況に大きな注目が集ま っている。このような状況であるため、地方自治体はこれまで以上に安定的かつ弾力的な財政運 営を心掛ける必要がある。

# 2 平成23年度市町村決算の各種数値等

(注)各資料は、「平成23年度地方財政状況調査」 (平成23年度決算の状況)による。

# 2 平成23年度市町村決算の各種数値等

第1表 市町村の概況に関する調

- 第1	12 11		_	[次]に関りる調				
`		区					面積(国土地理院)	人口密度
						(平成22年国勢調査)		
_	町村名	_		(人)	(A) (人)		(B) (km²)	
和	歌	山	市	375,591	370,364	152,569	209.23	1,770.1
海	南		市	57,744	54,783	20,750	101.19	541.4
橋	本		市	68,529	66,361	23,468	130.31	509.3
有	田		市	32,143	30,592	10,735	36.92	828.6
御	坊		市	27,053	26,111	9,993	43.93	594.4
田	辺		市	82,499	79,119	32,693	1,026.77	77.1
新	宮		市	33,790	31,498	14,063	255.43	123.3
紀	の	Ш	市	67,862	65,840	23,226	228.24	288.5
岩	出		市	50,834	52,882	19,545	38.50	1,373.6
市			計	796,045	777,550	307,042	2,070.52	375.5
紀	美	野	町	11,643	10,391	3,971	128.31	81.0
か	つら	ぎ	町	19,670	18,230	6,463	151.73	120.1
九	度	山	町	5,516	4,963	1,741	44.12	112.5
高	野		町	4,632	3,975	1,788	137.08	29.0
湯	浅		町	14,742	13,210	4,971	20.80	635.1
広	JI		町	8,071	7,714	2,496	65.31	118.1
有	田	Ш	町	28,640	27,162	9,225	351.77	77.2
美	浜		町	8,462	8,077	3,086	12.79	631.5
日	高		町	7,344	7,432	2,648	46.42	160.1
由	良		町	7,179	6,508	2,419	30.74	211.7
印	南		町	9,192	8,606	3,015	113.63	75.7
み	な	ベ	町	14,200	13,470	4,395	120.26	112.0
日	高	Ш	町	11,305	10,509	3,750	331.65	31.7
白	浜		町	23,642	22,696	9,616	201.04	112.9
上	富	田	町	14,775	14,807	5,610	57.49	257.6
す	さ	4	町	5,293	4,730	2,114	174.71	27.1
那	智 勝	浦	町	18,185	17,080	7,723	183.45	93.1
太	地		町	3,506	3,250	1,417	5.96	545.3
古	座	Ш	町	3,426	3,103	1,484	294.52	10.5
北	山		村	570	486	256	48.21	10.1
串	本		町	19,931	18,249	8,323	135.78	134.4
町	村		計	239,924	224,648	86,511	2,655.77	84.6
県			計	1,035,969	1,002,198	393,553	4,726.29	212.0
						I.		

<sup>(</sup>注) 1.平成17年国勢調査における橋本市、紀の川市、紀美野町、有田川町、白浜町の人口・世帯数はそれぞれ合併前の市町村の単純合算値である。 2.面積欄の新宮市と那智勝浦町、日高町と由良町、古座川町と串本町については境界未定のため、23年度交付税算定に用いた数値を各市町村の 面積としている。

			<u>X</u>	分	<b>住尼甘木</b>	台 帳 登 載 人		<b>住民其本</b>	台帳登載世	# ** / # # \	面積(国土地理院)
		\			正氏奉本		ц (Х)	任氏基本		市致(臣市)	(平成24年10月1日現在)
市町	<b>丁村名</b>		_		24.3.31	23.3.31	22.3.31	24.3.31	23.3.31	22.3.31	(km³)
和	歌	ı	Щ	市	378,022	379,003	380,483	167,309	166,331	165,539	209.23
海	百	有		市	55,577	56,229	56,936	22,469	22,433	22,402	101.19
橋	Z	Þ		市	66,996	67,529	67,985	26,392	26,196	25,960	130.31
有	В	В		市	31,145	31,407	31,811	11,738	11,641	11,575	36.92
御	ţ	方		市	25,551	25,772	25,932	10,556	10,527	10,458	43.93
田	ì	<u>IJ</u>		市	80,475	81,191	81,938	35,479	35,419	35,351	1,026.77
新	Ē	Ē		市	31,769	32,124	32,380	15,770	15,819	15,863	255.43
紀	の	J	Ш	市	67,195	67,723	68,247	25,624	25,465	25,237	228.24
岩	Н	H		市	52,929	52,761	52,441	20,928	20,626	20,294	38.50
市				計	789,659	793,739	798,153	336,265	334,457	332,679	2,070.52
紀	美		野	町	10,454	10,699	10,914	4,592	4,622	4,625	128.31
か	つら	ò	ぎ	町	18,567	18,741	19,065	7,193	7,176	7,139	151.73
九	度	ı	Щ	町	5,048	5,136	5,217	1,970	1,986	1,991	44.12
高	里	ř		町	3,679	3,797	3,886	1,847	1,888	1,924	137.08
湯	ž	戋		町	13,543	13,701	13,887	5,673	5,694	5,693	20.80
広	J			町	7,743	7,844	7,874	2,775	2,761	2,740	65.31
有	田	J	]]]	町	27,751	28,014	28,284	10,122	10,057	9,985	351.77
美	爿	Ę		町	8,013	8,111	8,196	3,201	3,223	3,223	12.79
日	i i	与		町	7,809	7,815	7,786	2,910	2,853	2,807	46.42
由	Ē	支		町	6,640	6,788	6,918	2,619	2,631	2,644	30.74
印	Ē	有		町	9,065	9,163	9,244	3,258	3,235	3,215	113.63
み	な	,	べ	町	14,036	14,217	14,328	4,738	4,738	4,725	120.26
日	高	J	Ш	町	10,794	10,891	11,031	4,157	4,135	4,115	331.65
白	沙	Ę		町	23,206	23,418	23,600	11,148	11,092	11,049	201.04
上	富	ı	田	町	15,201	15,196	15,239	6,327	6,220	6,210	57.49
す	ż	ä	74	町	4,764	4,876	4,989	2,336	2,367	2,391	174.71
那	智朋	券	浦	町	17,160	17,499	17,745	8,346	8,423	8,462	183.45
太	Ħ	也		町	3,406	3,428	3,491	1,654	1,644	1,637	5.96
古	座	J	Ш	町	3,162	3,236	3,298	1,613	1,638	1,663	294.52
北	Ц	Ц		村	489	496	504	273	278	281	48.21
串	Z	k		町	18,479	18,808	19,130	9,107	9,142	9,191	135.78
町	<u></u>	寸		計	229,009	231,874	234,626	95,859	95,803	95,710	2,655.77
県				計	1,018,668	1,025,613	1,032,779	432,124	430,260	428,389	4,726.29

<sup>(</sup>注) 面積欄の新宮市と那智勝浦町、日高町と由良町、古座川町と串本町については境界未定のため、23年度交付税算定に用いた数値を各市町村の面積としている。

		区分			産業就業者	 数及び樟	成比(平成2	2年国勢	調査)(人•%	ó)	
市町	J村名		第1次原	産業	第2次	産業	第3次	産業	分類不能	合 計	
和	歌山	市	3,201	2.0	37,197	22.8	113,037	69.4	9,490	5.8	162,925
海	南	市	2,458	10.2	6,433	26.6	15,223	62.8	111	0.5	24,225
橋	本	市	1,752	5.8	6,340	21.0	21,502	71.3	585	1.9	30,179
有	田	市	2,224	15.8	4,075	29.0	7,555	53.8	196	1.4	14,050
御	坊	市	1,444	12.8	2,359	20.9	7,333	65.0	141	1.3	11,277
田	辺	市	4,807	13.1	6,917	18.8	24,408	66.4	613	1.7	36,745
新	宮	市	322	2.4	2,128	16.1	10,399	78.6	386	2.9	13,235
紀	o JII	市	5,893	18.8	6,704	21.3	18,414	58.6	417	1.3	31,428
岩	出	市	761	3.2	5,416	23.0	16,294	69.3	1,036	4.4	23,507
市		計	22,862	6.6	77,569	22.3	234,165	67.4	12,975	3.7	347,571
紀	美 野	町	628	13.2	1,340	28.3	2,771	58.4	4	0.1	4,743
か	つらき	产町	2,208	24.8	1,888	21.2	4,762	53.4	63	0.7	8,921
九	度 山	町	538	23.1	476	20.5	1,304	56.1	8	0.3	2,326
高	野	町	99	5.0	269	13.5	1,617	81.3	4	0.2	1,989
湯	浅	町	1,005	16.2	1,438	23.2	3,711	59.8	50	0.8	6,204
広	JII	町	867	24.1	809	22.5	1,841	51.3	74	2.1	3,591
有	田川	町	4,059	29.7	2,636	19.3	6,817	49.9	159	1.2	13,671
美	浜	町	255	7.4	690	20.0	2,486	72.0	23	0.7	3,454
日	高	町	585	17.2	714	21.0	2,104	61.7	5	0.2	3,408
由	良	町	459	15.6	741	25.2	1,723	58.7	14	0.5	2,937
印	南	町	1,477	34.1	855	19.8	1,985	45.9	10	0.2	4,327
み	なべ	町	2,834	38.8	1,508	20.6	2,956	40.4	16	0.2	7,314
日	高川	町	1,296	25.9	1,027	20.5	2,601	52.0	78	1.6	5,002
白	浜	町	653	6.5	1,728	17.2	7,639	76.1	25	0.3	10,045
上	富田	町	541	8.1	1,485	22.2	4,585	68.6	75	1.1	6,686
す	さみ	町	248	12.9	392	20.4	1,276	66.5	4	0.2	1,920
那	智 勝 涯	前町	458	6.3	983	13.6	5,779	79.7	28	0.4	7,248
太	地	町	99	7.3	183	13.5	1,072	79.2	0	0.0	1,354
古	座川	町	137	12.1	174	15.4	806	71.3	14	1.2	1,131
北	山	村	13	8.2	28	17.6	118	74.2	0	0.0	159
串	本	町	602	8.6	883	12.7	5,432	78.0	51	0.7	6,968
町	村	計	19,061	18.4	20,247	19.6	63,385	61.3	705	0.7	103,398
県		計	41,923	9.3	97,816	21.7	297,550	66.0	13,680	3.0	450,969

<sup>(</sup>注) 橋本市、紀の川市、紀美野町、有田川町、白浜町の人口・世帯数はそれぞれ合併前の市町村の単純合算値である。

区分					t	也域指定等σ	)状況		ı	平成24年3	月31日現在
		低開	振興	都市	公害	近台	<b>後圏</b>	過疎	辺地を	半島	特定
	類型	発地	山村	計画	防止	都市開発	保全		有する	振興	農山村
市町村名		域	地域	区域	地域	区域	区域	地域	市町村	地域	地域
和歌山市	中核市			0	0	0	0				
海 南 市	<b>I</b> I −1			0		0			0	0	0
橋 本 市	<b>I</b> I −1			0		0	0		0	0	0
有 田 市	I -0			0		0				0	0
御坊市	I -1			0		0				0	0
田 辺 市	<b>I</b> I −1	0	0	0			0	0	0	0	0
新 宮 市	I -1	0	0	0			0	0	0	0	0
紀の川市	<b>I</b> I −1		0	0		0	0		0	0	0
岩 出 市	<b>I</b> I −1			0		0	0		0	0	
市計		2	3	9	1	7	6	2	6	8	7
紀 美 野 町	<b>Ⅲ</b> −2		0					0	0	0	0
か つらぎ 町	IV-0		0	0		0	0	0	0	0	0
九度山町	I -0			0		0		0	0	0	0
高 野 町	I -2		0	0			0	0	0	0	0
湯 浅 町	ш−2			0		0				0	0
広 川 町	П-0					0			0	0	0
有 田 川 町	V-0		0	0		0	0	0	0	0	0
美 浜 町	П−2			0		0				0	
日 高 町	П−2					0			0	0	
由 良 町	П−2			0		0		0		0	0
印 南 町	П −0	0	0						0	0	0
みなべ町	Ⅲ-0	0	0	0			0		0	0	0
日高川町	ш-0		0			0		0	0	0	0
白 浜 町	V-2		0	0			0	0	0	0	0
上富田町	<b>Ⅲ</b> −2	0	0	0					0	0	0
すさみ町			0	0			0	0	0	0	0
那智勝浦町		0	0	0			0	0	0	0	0
太 地 町	I -2	0		0			0	0		0	
古座川町	I -2	0	0					0	0	0	0
北 山 村	I -2		0				0	0	0	0	0
串 本 町	IV-2	0	0	0			0	0	0	0	0
町 村 計		7	14	14	0	9	10	14	17	21	18
県 計		9	17	23	1	16	16	16	23	29	25

※低開発地域……低開発地域工業開発促進法第2条第1項の規定により指定された地域を有する市町村。

※振興山村地域……山村振興法第7条第1項の規定により指定された地域を有する市町村。

※都市計画区域……都市計画法第5条の規定により指定された地域を有する市町村。

※公害防止地域……環境基本法第17条の規定による公害防止計画策定地域を有する市町村。

※近畿圏・・・・・・近畿圏整備法第2条第3項及び同法施行令第1条、同法第11条、第12条又は第14条の規定により指定された地域を有する市町村。

※過疎地域……過疎地域自立促進特別措置法第2条第2項の規定により公示された市町村。

※辺地を有する市町村……辺地に係る公共的施設の総合整備のための財政上の特別措置等に関する法律第2条第1項に定める地域を有する市町村。

※半島振興地域……半島振興法第2条第1項により指定された区域に属する市町村。

※特定農山村地域……特定農山村地域における農林業等の活性化のための基盤整備の促進に関する法律第2条第4項の規定に基づき公示された地域の市町村

第2表 決算状況総括表

(単位:千円)

実質単年度	収支	(F)+(G)+(I)-(I)	(J)	1,210,830	1,879,698	3,090,528	0	0	0	1,210,830	1,879,698	3,090,528
積立金	取崩額		(I)	605,074	1,572,954	2,178,028	0	0	0	605,074	1,572,954	2,178,028
繰上	償還額		(H)	153,522	528,907	682,429	0	0	0	153,522	528,907	682,429
	積立金		( <b>B</b> )	1,778,149	2,989,475	4,767,624	0	0	0	1,778,149	2,989,475	4,767,624
	単年度収支		(F)	<b>▲</b> 115,767	▲ 65,730	▲ 181,497	0	0	0	▲ 115,767	▲ 65,730	▲ 181,497
	実質収支	(C) – (D)	(E)	5,125,882	4,865,128	9,991,010	0	0	0	5,125,882	4,865,128	9,991,010
翌年度へ	繰り越す	ベき財源	(D)	2,356,653	1,393,471	3,750,124	0	0	0	2,356,653	1,393,471	3,750,124
歲入歲出	差引額	(A) – (B)	(C)	7,482,535	6,258,599	13,741,134	0	0	0	7,482,535	6,258,599	13,741,134
	第		(B)	320,793,353	137,722,955	458,516,308	0	0	0	320,793,353	137,722,955	458,516,308
	歳入		(A)	328,275,888	143,981,554	472,257,442	0	0	0	328,275,888	143,981,554	472,257,442
[	∄₹	か数		6	21	30	0	0	0	6	21	30
	1	5		Æ	即村	盂	Æ	即村	盂	<del>II</del>	即村	盂
		<u>л</u>		뻐	一团小	₹	卡	団小	€		<del>  -</del>	

第3表 年度別決算対比表

1.   1.   1.   1.   1.   1.   1.   1.			平成23年度	F度	平成22年度	年度	平成21年度	年度	平成20年度	<b>车</b> 度	平成19年	<b>丰度</b>	平成18年度	丰度	平成17年[	<b></b> 丰度	平成16年月	年度	平成15年月	丰度	平成14年	年度	平成13年度	F度
The control of the	☆			対前年度 増減率		対前年度 増減率		対前年度 増減率	決算額	対前年度 増減率		対前年度 増減率	決算	対前年度 増減率		対前年度 増減率		対前年度 増減率	決算額	対前年度 増減率	決算額	対前年度 増減率	決算額	対前年度 増減率
Harmonic   Harmonic		Æ	328,275,888	1.2	324,345,257	▶ 1.0	327,527,056	8.5	301,786,344	0.3	300,743,719	3.4	290,757,061			0.5	302,861,198	9.0 ▼	304,818,345	₽ 9.4	325,813,582	0.3	324,955,880	0.0
##         47225/442         0.4         470580544         9.8         428500000         ▲ 0.3         420809389         2.5         419673340         ▲ 44         438847400         ▲ 0.0           ##         2207320.353         1.1         317329373         ▲ 1.2         2317171715         12.8         12.5600.09         ▲ 0.3         420800.09         ▲ 0.3         420800.09         ▲ 0.3         420800.00	歳入	即村	143,981,554	▶ 1.4	146,040,089	2.1	143,065,488	12.9	126,716,665		129,245,670	0.3	_		134		138,042,718	▲ 3.7	143,364,246	▲ 2.2	146,646,254	▲ 2.0	149,636,269	▼ 3.5
##         320,792,383         1.1         317,339,373         ★ 1.2         321,219,687         8.7         226,499,171         ★ 06         297,128,582         4.3         226,499,171         ★ 06         297,128,582         4.3         226,499,171         ★ 06         297,128,582         4.3         121,218,684,28         ★ 13         422,498,001         ★ 13         428,116,20         ★ 13         422,498,001         3.1         4.40,687,791         ★ 46,167,791         ★ 46,167,791         ★ 46,167,791         ★ 46,167,791         ★ 46,167,791         ★ 46,167,791         ★ 46,167,791         ★ 46,167,791         ★ 46,167,791         ★ 46,167,791         ★ 46,167,791         ★ 46,167,791         ★ 46,177,791         ★ 41,006,797         ★ 10		<del>+</del>	472,257,442	6.0	470,385,346	0:0	470,592,544	8.6	428,503,009		429,989,389	2.5		•	-		440,903,916	▶ 1.6	448,182,591	1.5 ▲	472,459,836	▶ 0.4	474,592,149	111 ▼
FH         137722865         ▲ 1.5         138 823 45         1.9         17171715         12.586423         ▲ 3.0         125.389 439         0.4         124,916 204         ▲ 3.5         129,491,724         ▲ 3.1           #         4.885 16.308         △ 0.3         4.88.391,412         9.9         417045.594         ▲ 1.3         422.488.001         3.1         409,737.910         ▲ 4.6         429,371.942         ▲ 1.0           #         7.482.585         6.8         7.005.864         11.1         6.207,359         ▲ 0.3         6.227,173         750         3615,157         ▲ 38.9         5.915,355         3.4         4400.633         571           #         7.482.585         6.8         7.005.864         11.1         6.207,173         750         3615,157         ▲ 3.9         5.915,355         3.4         4400.633         571           #         5.125.885         6.8         1.2201,132         6.5         11,457,415         5.2         7.441,380         ▲ 24.4         9.915,400         ★ 1.2         5.074,885         167           #         5.125.882         ★ 2.1         1.2201,132         6.5         11,457,415         5.2         7.441,380         ★ 24.4         9.915,400         ★ 1.2         5		Æ	320,793,353	1.1	317,339,373	▶ 1.2	321,219,697	8.7	295,459,171		297,128,562	4.3	-	▼	-		300,059,741	7.0	297,868,941	7.9 ▲	319,207,457	0.8	316,710,634	9'0
\$\frac{1}{2}\$         \$	16日	町村	137,722,955	▲ 1.5	139,823,453	1.9	137,171,715	12.8	121,586,423		125,369,439	0.4	·		·		133,693,925	▶ 3.6	138,743,235	1.2 ▲	141,790,420	▲ 1.9	144,474,522	7.8 ▲
##         7.482.535         6.8         7.005.884         11.1         6.307.359         ▲ 0.3         6.327.173         75.0         3.615,157         ▲ 38.9         5.915,335         3.4         4,400.633         57.1           ###         6.258.839         0.7         6.216,636         5.5         5.883,773         14.9         5.130242         32.4         3.615,157         ▲ 3.1         4,000,075         ▲ 212         5,074,885         16.7           ###         6.258.839         0.7         6.216,636         5.5         8.4         11,457,415         5.29         7,491,386         ▲ 24.4         9,915,430         4.6         4,400,633         16.7           ###         6.125,882         ▲ 2.9         13,225,622         ▲ 2.9         11,457,415         5.29         7,491,386         ▲ 24.4         9,915,430         4.6         9,475,112         4.2         5,074,885         16.7           ###         5,125,882         ▲ 1.3         4,990,838         12.9         4,581,892         54.8         2,980,259         3.371,037         15.5         2,980,259         4.7         10.1         3,185,191         16.7           ###         1,210,830         ▲ 2.1         1,220,837         1,486,448         3,881,2		<del>+</del>	458,516,308	0.3	457,162,826	▶ 0.3	458,391,412	6.6	417,045,594	▶ 1.3	422,498,001	3.1	409,757,910	▼	-		433,753,666	₹ 0.7	436,612,176	₹ 5.3	460,997,877	0.0	461,185,156	<b>∠</b> .0 ▲
<ul> <li>高子 6.258.599</li> <li>の7 6.216.636</li> <li>5.5 893.773</li> <li>14.9</li> <li>5.130.242</li> <li>32.4</li> <li>3876.231</li> <li>4.000.075</li> <li>4.21.2</li> <li>5.074.885</li> <li>16.5</li> <li>11.457.415</li> <li>52.9</li> <li>7.491.388</li> <li>2.960.259</li> <li>3.73</li> <li>4.721.012</li> <li>4.6</li> <li>9.475.18</li> <li>190.7</li> <li>4.865.128</li> <li>1.22</li> <li>4.369.193</li> <li>2.96</li> <li>3.371.037</li> <li>15.5</li> <li>2.918.077</li> <li>4.11</li> <li>3.398.007</li> <li>4.10</li> <li>4.82</li> <li>3.185.191</li> <li>190.7</li> <li>190.209.373</li> <li>14.5</li> <li>14.9</li> <li>14.148.448</li> <li>198.5</li> <li>4.740.153</li> <li>2.783.5</li> <li>15.77</li> <li>4.96.3</li> <li>3.208.30</li> <li>4.721.012</li> <li>4.8</li> <li>4.721.012</li> <li>4.721.012</li> <li>4.721.012</li> <li>4.721.012</li></ul>		Æ	7,482,535	6.8	7,005,884	1.11	6,307,359	▶ 0.3	6,327,173	75.0	3,615,157	38.				57.1	2,801,457	▲ 59.7	6,949,404	5.2	6,606,125	▲ 19.9	8,245,246	9'91 ▼
計	当下	即村	6,258,599	0.7	6,216,636	5.5	5,893,773	14.9	5,130,242	32.4	3,876,231		4,000,075	4		16.7	4,348,793	▶ 5.9	4,621,011	▶ 4.8	4,855,834	▶ 5.9	5,161,747	▶ 9.5
市 5,125,882   ★2.9 5,278,515   16.2 4,543,618   ★0.8 4,581,892 54.8 2,960,259   ★37.3 4,721,012 48.2 3,185,191 160.7 1,221,982		<del>+</del>	13,741,134	3.9	13,222,520	8.4	12,201,132	6.5	11,457,415	52.9	7,491,388		6			32.5	7,150,250	▲ 38.2	11,570,415	6:0	11,461,959	▲ 14.5	13,406,993	▶ 14.0
日	+	<del> C</del>	5,125,882	▲ 2.9	5,278,515	16.2	4,543,618		4,581,892	54.8	2,960,259				3,185,191	160.7	1,221,954	1.07 ▼	4,088,596	3.4	3,952,531	▲ 15.7	4,690,337	▲ 19.6
計 (3.991.010 ★ 2.1   10.209.373   14.5   8.912.811   12.1   7.952.929   35.3   5.878.336 ★ 27.6   8.119.019   16.4   6.972.941   59.0   4.385.22   1.537.7   ★ 249.662 ★ 107.8   3.206.727   208.3 ★ 2.959.757   34.8 ★ 4.541.51   18.79.698 ★ 78.4   1.879.698 ★ 78.4   1.879.698 ★ 78.2   1.377   ★ 98.7   95.9   105.7   ★ 1.72842   112.3   3.212.380   308.5   4.375.698   2.783.5   151.751   ★ 95.3   3.208.031   212.1 ★ 2.861.898   54.4 ★ 6.269.938	実質収支	即村	4,865,128	▲ 1.3	4,930,858	12.9	4,369,193	29.6	3,371,037	15.5	2,918,077		3,398,007	•		19.7	3,163,250	2.4	3,090,115	0.9 ▲	3,287,042	▲ 3.8	3,418,360	▲ 13.8
市 1.210,830 ▲ 835 7,327,766 379,6 1.527,793 ▲ 57.4 3,589,322 1,537.7 ▲ 249,662 ▲ 107.8 3,206,727 208.3 ▲ 2,959,757 34.8 ▲ 4,541,51		<u></u>	9,991,010	▲ 2.1	10,209,373	14.5	8,912,811	12.1	7,952,929	35.3	5,878,336			16.4	6,972,941	59.0	4,385,204	▲ 38.9	7,178,711	8.0 ▲	7,239,573	▲ 10.7	8,108,697	₹17.3
1,379,698   ★72.4   6,820,682   1123   3,212,360   308.5   786,376   95.9   401,413   30,683.2   1,304   ★98.7   98,059   105.7   ★   1,304   ★98.7   14,148,448   198.5   4,740,153   8.3   4,375,698   2,783.5   151,751   ★95.3   3,208,031   212.1   ★2,861,698   544   ★	実 笛	Æ	1,210,830		7,327,766	379.6	1,527,793	▶ 57.4	3,589,322	1,537.7		▲ 107.8	3,206,727		◀	34.8		▶ 69.3	▲ 2,682,941	▲ 227.5	▲ 819,200	36.1	▲ 1,282,433	▲ 124.0
\$\\ \\\\\\\\\\\\\\\\\\\\\\\\\\\\\\\\\\	(単年度:	即村	1,879,698		6,820,682	112.3	3,212,360	308.5	786,376	95.9	401,413		1,304	▶ 98.	98,059		<b>▲</b> 1,728,424	▲ 75.7	▲ 983,720	27.6	▲ 1,359,171	▲ 672.6	237,389	▲ 94.6
	本 下	<del>+</del>	3,090,528	▲ 78.2	14,148,448	198.5	4,740,153	8.3	4,375,698	2,783.5	151,751	•		212.1	▲ 2,861,698	54.4	▲ 6,269,937	▲ 71.0	▲ 3,666,661	▶ 68.3	▲ 2,178,371	▲ 108.4	▲ 1,045,044	▲ 110.7

第4表 平成23年度·平成22年度 歲入対比表

L 平成23年度	構成上	2年度 構成比	平成22年度 構成5	平成22年度	
決算額 構成比	比較	構成比 比較		構成比	決算額構成比
	(a)–(b)	(b) (a)–(b)			(q)
23,256,664	₹0.1	32.3	104,714,318 32.3	32.2 104,714,318 32.3	104,714,318 32.3
1,049,914	▲0.1	1.0	3,115,386	0.9 3,115,386 1.0	3,115,386
0 2,514,057	0:0	2.1	6,947,998	2.1 6,947,998 2.1	6,947,998
0.1 410,626		0.3	814,772 0.3	0.4 814,772 0.3	814,772 0.3
▲0.1 212,910	_	0.1	213,123 0.1	0.0 213,123 0.1	213,123 0.1
0.5 4,111,499		13 0.8	2,533,813	1.3 2,533,813	2,533,813
0.1 5,935,013		1.8	5,709,359	1.9 5,709,359 1	5,709,359
0.5 3,532,842		3.7	12,085,329	4.2 12,085,329	12,085,329
1.1 41,023,525		98 42.0	136,134,098	43.1 136,134,098	136,134,098
0.0 1,300,212		42 0.8	2,550,142	0.8 2,550,142	2,550,142
▲0.1 104,651		.92 0.2	548,492	0.1 548,492	548,492
0.0 60,693		74 0.1	252,174	0.1 252,174	252,174
0.0		0.0	72,403	0.0 72,403	72,403
▲0.1 1,863,177		94 2.1	6,687,294	2.0 6,687,294	6,687,294
0.0 201,672		40 0.0	119,940	0.0 119,940	119,940
0.0		0.0	0	0.0	0
0.0 303,226		82 0.2	600,282	0.2 600,282	600,282
0.0 394,106		32 0.4	1,324,732	0.4 1,324,732	1,324,732
0.0 59,197,158		62 21.4	69,311,462	21.4 69,311,462	69,311,462
0.0 37,688		38 0.0	153,738	0.0 153,738	153,738
<b>▲</b> 0.2 13,017,516		10 15.1	48,993,710	14.9 48,993,710	48,993,710
0.0 5,477		0.0	0	0.0	0
0.0 10,812,029		85 6.4	20,617,485	6.4 20,617,485	20,617,485
▲0.8 15,647,871		11.4	36,979,305	10.6 36,979,305	36,979,305
<b>▲</b> 1.1 102,958,029		59 58.0	188,211,159	56.9 188,211,159	188,211,159
0.0 143,981,554		100.0	324345257	1000	

第5表 歲出性質別·目的別一覧表

(単位:千円)

	8, 552	2, 811	3, 981, 109	1, 354	5, 917	4, 289	897, 780	0	58, 001, 925	11, 996, 312	1, 504, 080	10, 406, 352	5, 827	0	6, 308
中	80, 838, 552	56, 362, 811		80, 301, 354	35, 495, 917	58, 084, 289	ώ						52, 645, 827		458, 516, 308
前年度繰上 充用費	ı	ı	ı	ı	ı	1	ı	ı	ı	ı	ı	1	ı	0	0
諸支出費	0	0	I	ı	0	81, 205	I	ı	I	0	0	0	0	I	81, 205
公債費	-	52	I	I	630	ı	I	I	58, 001, 925	-	ı	-	I	ı	58, 002, 607
災害復旧費	-	ı	I	I	0	ı	8, 897, 780	I	ı	ı	ı	-	I	ı	8, 897, 780
教育費	11, 352, 299	12, 982, 755	581, 462	1, 197, 591	1, 382, 157	17, 288, 175	ı	ı	ı	420, 058	0	58, 072	1, 830	ı	45, 264, 399
消防費	9, 983, 017	1, 593, 359	51,313	ı	4, 602, 809	2, 384, 697	ı	ı	ı	163, 462	0	0	3,811	ı	18, 782, 468
土木費	4, 580, 419	2, 267, 228	2, 015, 995	I	1, 166, 070	18, 814, 685	I	I	I	186, 848	0	4, 700, 000	11, 336, 616	I	45, 067, 861
商工費	1, 530, 930	1, 210, 308	77, 998	ı	1, 747, 703	1, 446, 291	ı	ı	I	38, 612	5, 000	3, 289, 990	257, 116	ı	9, 603, 948
農林水産業費	2, 919, 439	1, 797, 435	200, 724	I	2, 888, 511	6, 043, 400	ı	I	I	15, 162	09	0	1, 710, 077	ı	15, 574, 808
労働費	67, 880	2, 484, 725	735	ı	122, 253	78, 982	ı	0	ı	609	0	25, 000	28, 181	ı	2, 808, 265
衛生費	757,707,7	15, 185, 984	764, 060	202, 903	15, 786, 690	3, 052, 285	ı	ı	ı	100, 574	1, 499, 020	1, 000, 000	1, 800, 124	ı	47, 099, 397
民生費	13, 130, 954	7, 485, 031	136, 675	78, 900, 860	4, 364, 705	5, 023, 447	I	I	I	33, 383	0	182, 290	37, 439, 706	I	146, 697, 051
総務費	24, 959, 056	11, 137, 237	152, 144	I	3, 291, 112	3, 868, 630	I	I	I	11, 037, 704	0	1, 151, 000	68, 366	I	55, 665, 249
議会費	4, 606, 801	218, 697	3	ı	143, 277	2, 492	ı	ı	ı	0	0	-	ı	ı	4, 971, 270
目的別	費	費	参	費	費等	建費	<b>飯</b> 田敷	英貴	費	<b>∜</b> #	攻。	俐	<b>∜</b> ∄	禁土金	##
性質別	<b>4</b> Y	<b>孙</b>	維持補	扶助	留 戦	神中	事 事	(大) (本) (本) (本) (本) (本) (本) (本) (本) (本) (本	公	平	故田 資、	计	禁	前年茂充	<b>4</b> 0

第6表 平成23年度,平成22年度 歲出目的別対比表

	_	市町村別			<del>IC</del>					町村					市町村計			比較	
//	1/	年度別	平成23年度	度	平成22年度	斑	構成比	平成23年度	<b>神</b> 以	平成22年度	<b>神</b> 区	構成比	平成23年度	斑	平成22年度	度	構成比	差引	増減率
	\ /	区分	決算額	構成比	決算額	構成比	比較	決算額	構成比	決算額	構成比	比較	決算額	構成比	決算額	構成比	比較	(A) — (B)	(C)/(B)
目的別				(a)		(q)	(a)-(b)		(c)		(P)	(c)-(d)	€	(e)	(B)	( <del>L</del> )	(e)-(f)	(C)	× 100
雞	414	黄	3,067,535	1.0	2,356,139	0.7	0.3	1,903,735	1.4	1,446,647	1.0	0.4	4,971,270	1.1	3,802,786	0.8	0.3	1,168,484	30.7
総	務	革	33,247,510	10.4	36,341,561	11.5	▲1.1	22,417,739	16.3	24,720,757	17.7	▶1.4	55,665,249	12.1	61,062,318	13.4	▲1.3	<b>▲</b> 5,397,069	▶8.8
民	₩	麒	114,568,602	35.7	109,293,459	34.4	1.3	32,128,449	23.3	29,849,822	21.3	2.0	146,697,051	32.0	139,143,281	30.4	1.6	7,553,770	5.4
锤	₩	震	31,762,620	6.6	29,443,142	9.3	9:0	15,336,777	11.1	13,536,067	9.7	4.1	47,099,397	10.3	42,979,209	9.4	6.0	4,120,188	9.6
紙	働	農	1,652,818	9.0	1,184,613	0.4	0.1	1,155,447	0.8	1,259,866	0.9	▶0.1	2,808,265	9:0	2,444,479	0.5	0.1	363,786	14.9
票林	水	兼	6,907,052	2.2	7,454,522	2.3	▲0.1	8,667,756	6.3	10,474,057	7.5	▶1.2	15,574,808	3.4	17,928,579	3.9	<b>▲</b> 0.5	<b>▲</b> 2,353,771	▲13.1
超	Н	歡	7,302,404	2.3	6,254,394	2.0	0.3	2,301,544	1.7	2,452,863	1.8	₽0.1	9,603,948	2.1	8,707,257	1.9	0.2	896,691	10.3
+1	ĸ	歡	36,010,416	11.2	40,068,498	12.6	<b>▲</b> 1.4	9,057,445	9.9	11,569,791	8.3	▲1.7	45,067,861	9.8	51,638,289	11.3	▲1.5	▲6,570,428	▲12.7
崇	阞	華	12,048,899	3.8	10,875,336	3.4	0.4	6,733,569	4.9	6,431,982	4.6	0.3	18,782,468	4.1	17,307,318	3.8	0.3	1,475,150	8.5
燅	絙	華	31,561,764	9.8	32,362,268	10.2	<b>▲</b> 0.4	13,702,635	6:6	17,315,809	12.4	▲2.5	45,264,399	6.6	49,678,077	10.9	▶1.0	<b>▲</b> 4,413,678	▲8.9
災害	三復 旧	- 華	3,969,151	1.2	940,499	0.3	6:0	4,928,629	3.6	498,096	0.4	3.2	8,897,780	1.9	1,438,595	0.3	1.6	7,459,185	518.5
⋪	停	華	38,613,377	12.0	40,653,212	12.8	<b>▼</b> 0.8	19,389,230	14.1	20,204,744	14.5	▶0.4	58,002,607	12.7	60,857,956	13.3	▲0.6	<b>▲</b> 2,855,349	▲4.7
粗	英	型	81,205	0.0	111,730	0:0	0.0	0	0.0	0	0.0	0:0	81,205	0.0	111,730	0.0	0.0	▲30,525	▲27.3
中	4 知田 輸	上數	0	0.0	0	0.0	0:0	0	0.0	62,952	0.0	0.0	0	0.0	62,952	0.0	0.0	<b>▲</b> 62,952	▲100.0
雑	<b>⊕</b>	抽	320,793,353	100.0	317,339,373	100.0	0:0	137,722,955	100.0	139,823,453	100.0	0.0	458,516,308	100.0	457,162,826	100.0	0.0	1,353,482	0.3

第7表 歳出性質別財源内訳表

		日子北西	内訳									歳	計	剰	余	金												Į.	<b></b>	======================================	料
Mr Est Du	_	州屿	いいまし	歳	出	合	計	歳	入 振	替』	項目	又	は	翌	年用	度点	裁	入	合	計	国	庫 支	出金	県	支	出	3	金   E		n 数	料料
性質別			市		57	425	, 233					小木	<u> </u>	76	Л	31/						31	4, 510	)	1	378	55	7	2	380.	694
人	件	費	町村	<u> </u>			, 319	+															9, 449	+	-	416	•	_		687,	
	• • •		計	<u> </u>			, 552	-															3, 959	-	1.	794		+		067,	
			市	-			, 351	+								1						1, 14		+-		, 088				989,	
物	件	費	町村	<u> </u>			, 460	+															5, 906	+		, 629		_		216,	
			計	<u> </u>			, 811	-														2, 09		+		, 718		-		206,	
			市		3,	109	, 308															2	0, 273	3		8	, 87	1		362,	557
維	持補修	費	町村			871	, 801																4, 350	)		5	, 75	7		126,	278
			計		3,	981	, 109	)														2	4, 623	3		14	, 62	8		488,	335
			市		69,	454	, 559															37, 86	6, 383	3	7	, 682	, 71	0		178,	107
扶	助	費	町村		10,	846	, 795															5, 00	5, 636	6	2	263	, 72	0		5,	883
			計		80,	301	, 354															42, 87	2, 019	)	9	946	, 43	0		183,	990
			市		20,	375	, 231															32	0, 644	1	1	, 146	, 24	2		411,	334
補	助費	等	町村		15,	120	, 686	i														6	6, 011		1.	, 147	, 36	7		26,	452
			計		35,	495	, 917	1														38	6, 655	5	2	, 293	, 60	9		438, (	)86
,24	\ <del>-</del>	=p	市		37,	565	, 824															6, 22	9, 078	3	2	, 218	, 29	8			0
普事	通 建 業	設 費	町村		20,	518	, 465															3, 25	3, 214	1	2	, 285	, 35	5		82,	938
7	~	~	計		58,	084	, 289	)														9, 48	2, 292	2	4	, 503	, 65	3		82,	938
""	中 #		市		3,	969	, 151															69	9, 347	7		215	, 48	2			0
災事	害 復業	費	町村		4,	928	, 629															1, 63	9, 896	6		492	, 51	4		;	395
	× ×		計		8,	897	, 780	)														2, 33	9, 243	3		707	, 99	6		;	395
4	₩ 11	h-f-	市				0	)															(	)				0			0
失事	業 業	策 費	町村				0	)															(	)				0			0
			計				0	)															(	)				0			0
			市				, 336																(	)		13	, 73	5		305,	277
公	債	費	町村		19,	388	, 589	)															(	)		3	, 97	9		255, (	)45
			計				, 925	+															(	)		17	, 71	4		560,	
			市				, 726	+															(			9	, 85	-			455
積	<u> </u>	金	町村				, 586	-															7, 706	+				0		33,	
			計				, 312	+															7, 706	+-		9	, 85	+		41,	
投	資 及	7 K	市				, 683	-															6, 420	+				0			0
出	資	金	町村				, 397	_															(	-				0			0
			計				, 080	-				-				_							6, 420	+-				0			0
		_	市				, 065	+														3	1, 200	+				0			0
貸	付	金	町村				, 287	+																)			, 60	_			0
			計	_			, 352	+													_		1, 200	+			, 60	-			0
		^	市				, 886	-															9, 259			, 853		-			0
繰	出	金	町村				, 941	_								-							2, 139	_		418		_			0
			計		52,	645	, 827	+								_						59	1, 398	3	5	, 272	, 33	0			0
前:	年度繰	上	市				0	+																				1			_
充	用	金	町村				0																	-				7			_
			計	-	200	702	, 353	1				1				+					_	47, 06	1 //20	1	20	, 616	Λ1	0	c	636.	- 577
华	出合	<del>≡</del> ∔	市	Η.			, ანა , 955	+														11, 19		_		, 616 , 683		_		434,	
<b>凉</b> 义	шп	ĒΙ	町村	<u> </u>			, 955 , 308	-				-				-						58, 25		+		, 003 , 299		_		071, (	
			計	4	Ю,	310	, 300				0	-				-						1, 83		_	δī	272	_	-	9,	349,	
	入 振	替	市								0	1				+						1, 83		_		128	•	_		79,	
項	目	計	町村								0	1				$\dashv$						3, 65		_		401	•	_		428,	
	=1 ==		計士					1			U	-	7	1 49	2, 5	35						5, 05	5, 910	+		<del>1</del> 01		0		<b>⊤∠</b> ∪,	/44 0
	計 剰 余 は 翌 年		市町井									H			8, 5	_							(	1				0			0
	上充用		町村									$\vdash$			1, 1	_							(					0			
<b>-</b>			計士									1	10	., /4	1, 1	J T	3	28, 2	75	ጸጸጸ	$\vdash$	48, 89		1	20	, 888		Ť	6	985,	748
告	入合	計	市町井									$\vdash$				+		20, 2 43, 9				13, 01		_		, 812		_		514, (	
NY	<b>Л</b> П	н	町村									-				$\dashv$		43, 9 72, 2				61, 91		_		, 700		_		499,	
			計					<u> </u>				1					4	1 L , Z	J1, 1	442		υι, <del>9</del> Ι	+, UU <sup>2</sup>	t	J1,	, 100	, ∠4	-	9,	433, C	COC

																			十	位:十円、%)
分負寄	担 担 附	金金金	財	産	収	入	繰	入	金	諸	収	入	繰	越 兹	ż t	地 方	債	税 等 (一般財源等)	一充	般財源等 出比率
	450,	128				0			2, 516		525	, 387		(	0	1, 056,	600	51, 316, 841		24. 5
	353,	297				240			(	)		, 619	-	150	0	13,	190	21, 734, 022		22. 4
	803,	425				240			2, 516		625	, 006		150	0	1, 069,	790	73, 050, 863		23. 9
	587,	_			84,	238		11	11, 505		1, 253		-	112, 450	+	306,	292	25, 573, 184		12. 2
	291,	527				163			50, 187	+		, 224	-	41, 479	9	548,		13, 678, 289		14. 1
	879,	_		1	125,	401		26	61, 692	-	1, 820		-	153, 929	+	855,		39, 251, 473		12. 8
		179				78			983	-		, 905	+	97, 174	+	14,	236	2, 600, 052		1. 2
		267				70			2, 323	1-		, 858	+	4, 174	+	1.4	0	706, 794		0.7
		446				78			3, 306	+-		, 763	+	101, 348	+		236	3, 306, 846		1.1
	1, 878, 153,	_				966		•	90, 293 313	+		, 099	+		0	147,	281	21, 351, 567 3, 253, 815		10. 2
	2, 031,	_				966		(	90, 606	-		, 738 , 837	+		0	152,		24, 605, 382		8. 0
		428				618			33, 910	+-		, 637 , 410	+	7, 810	+	542,		17, 445, 218		8.3
		071			9	302			30, 534	1-		, 410	+	9, 00	-	239.		12, 934, 101		13. 4
	150,					920			14, 444	1-		, 279	+	16, 81	-	782,		30, 379, 319		9. 9
	130,	_				607			79, 378	+-		, 550	+	998, 86	+	17, 187,		9, 606, 294		4. 6
		326				526			)1, 789	1-		, 208	+	393, 393	+	7, 520,		6, 553, 343		6.8
	220,	_				133			31, 167	1-		, 758	+	1, 392, 260	+	24, 708,		16, 159, 637		5. 3
		994				0			. (	+-		, 362	+	35, 312	+	974,		1, 979, 858		0.9
	63,	980				0		3	39, 311		31	, 149		173	3	962,		1, 698, 287		1.8
	124,	974				0		3	39, 311		34	, 511		35, 48	5	1, 937,	720	3, 678, 145		1. 2
		0				0			(			0		(	0		0	0		0.0
		0				0			C			0		(	0		0	0		0.0
		0				0			C			0		(	0		0	0		0.0
		162				0		2	25, 058		312	, 811		(	0		-	37, 956, 293		18. 1
	5,	476			1,	621		17	72, 289		203	, 629		(	0		-	18, 746, 550		19. 4
	5,	638			1,	621		19	97, 347		516	, 440		(	0		-	56, 702, 843		18. 5
		865				022		29	90, 340			, 808	+		0		0	5, 390, 380		2. 6
	104,					953			17, 658	-		, 886	+		0	525,		4, 465, 638		4. 6
	140,	_		1	167,	975		1, 10	)7, 998	+	139	, 694	₩		0	525,		9, 856, 018		3. 2
		0				0			(	-		0	<del>                                     </del>	24	+	585,		347, 339		0. 2
		0				0			(	-		0	<del>                                     </del>		0	362,		202, 397		0. 2
		0				0			150	-	7 040	016	₩	10.05	_	947,		549, 736		0. 2
		0				0			7, 738		7, 248 1, 213		_	18, 653	ა ე		0	440.005		0.8
		0				0			7, 891	+	8, 461		-	18, 65	2		0			0. 1
		0			1	232		ı	7, 891 54, 785	+	0, 401	250	+		)	1	500	33, 872, 216		16. 2
	3	416				324			39, 845	+	1	, 516	+-		0		800	12, 777, 215		13. 2
		416				556			94, 630	1		, 766	+		0	*	300	46, 649, 431		15. 2
		-			,	-			-		·	-			+	,	-	0		0.0
		_				_			_			_			†		_	0		0.0
		_				_			_			_			†		_	0		0.0
	3, 199,	221		1	180,	761		1, 71	18, 921		10, 240	, 969		1, 270, 290	)	20, 674,	871	209, 194, 285		100.0
	1, 160,	802		1	176,	129		1, 7	11, 987		2, 713	, 380		448, 376	6	10, 337,	697	96, 862, 716		100.0
	4, 360,	023		3	356,	890		3, 43	30, 908		12, 954	, 349	ĺ	1, 718, 666	6	31, 012,	568	306, 057, 001		100.0
	38,	296		1, (	)78,	004		2, 28	33, 161		3, 522	, 995		5, 091, 728	3	14, 000,	326	<b>2</b> 8, 471, 584		
	100,	887		2	234,	497		2, 34	14, 152		819	, 462		5, 486, 637	7	5, 310,	000	<b>1</b> 6, 327, 369		
	139,	183		1, 3	312,	501		4, 62	27, 313		4, 342	, 457		10, 578, 36	5	19, 310,	326	<b>4</b> 4, 798, 953		
		0				0		17	76, 299		22	, 803		(	0		51	7, 283, 382		
	1,	135				0			55, 360	+		0	₩	(	0		174	6, 201, 930		
		135				0			31, 659	1		, 803	L		0		225	13, 485, 312		
	3, 237,					765			78, 381		13, 786			6, 362, 018	+	34, 675,		188, 006, 083		
	1, 262,	_				626			11, 499	+	3, 532		+	5, 935, 013	+	15, 647,		86, 737, 277		
	4, 500,	341		1, 6	069,	391		8, 28	39, 880		17, 319	, 609	<u>L</u>	12, 297, 03	I	50, 323,	119	274, 743, 360		

前度率 12. 1 盤 精成比 植成比 植滅 (単位:千円、 27.3 27.4 13.7 100.0 13.1 平成23年度 129, 577, 311 128, 881, 315 3, 839, 613 1, 544, 689 61, 914, 664 31, 700, 242 64, 476, 489 472, 257, 442 50, 323, 1 無 ▶ 3.3 ▶ 4.9 ▶ 0.3 **▲** 2.2 8.2 8.8 10.2 7.8 0.0 14.2 0.4 27.2 6.7 12.2 100.0 27.2 平成22年度 182 400 559 1, 768, 348 127, 916, 111 335 57, 532, 597 470, 385, 346 31, 743, 814 127, 720, 1 66, 632, 53, 168, 4 無 3, 903, ▶ 5.9 0.3 2.4 71.8 16.5 22.3 4.1 0.8 25.0 6.3 0.3 15.8 11.7 12.9 100.0 1年度 平成2 1, 633, 862 143 105 128, 139, 481 3, 993, 137 117, 610, 006 29, 460, 507 60, 523, 303 470, 592, 544 74, 223, 1 55, 009, 1 無 ▶ 3.1 3.3 2.8 86.7 13.6 ▲ 14.2 31.8 0.4 26.8 5.9 100.0 10.5 10.1 平成20年度 173, 849 4, 237, 617 503, 009 114, 857, 449 154 25, 281, 432 739 403 1, 628, 366 44, 970, 7 58, 159, 4 43, 194, 1 鰈 136, 1 428, 4.6 60.4 0.2 ▲ 71.3 16.3 13.2 機 構 及 形 所 動 100.0 30.6 9.8 11.4 15.8 平成19年度 5.9 25.3 4, 374, 798 872, 113 48, 960, 627 131, 766, 733 108, 755, 526 42, 033, 915 25, 463, 154 67, 762, 523 429, 989, 389 33. 2 20.2 ▶ 5.4 2.1 0.7 春 20.9 30.0 2.6 26.9 9.3 100.0 平成18年度 42, 104, 650 126, 009, 294 3,043,585 112, 870, 312 38, 965, 438 25, 784, 171 59, 839, 909 419, 673, 340 11, 055, 981 無 ▶ 8.3 33.0 0.0 ▶ 5.4 1.5 13.1 1.9 6.2 0.9 25.8 8.9 Ξ. 17.1 100.0 平成17年度 78. 112 289 700 460 227 417 680 340 286 27, 266, 3 123, 391, 155 48, 636, 75, 029, 438,847, 8, 300, 3,847, 39, 221, 其 13, **▲** 1.2 47.2 15.3 11.7 10.9 ▲ 25. 6 0.9 9.4 5.5 18.6 平成16年度 27.8 100 106 033 916 564 782 113, 034, 697 556 24, 117, 577 109 122, 480, 1 6, 242, 3,846, 41, 446, 5 47, 923, ( 81, 812, 6 440, 903, 9 無 ₹ 3.8 ₽ 1.8 ▲ 7.2 ▶ 4.3 5.0 14.7 7.3 ▶ 5.1 16.3 ▶ 0.9 0.9 9.4 12.6 26.2 5.9 27.7 100.0 平成15年度 56, 547, 228 42, 313, 121 , 182, 591 123, 936, 577 4, 241, 050 3, 972, 246 117, 355, 650 26, 564, 297 73, 252, 422 崊 448, ▲ 2.2 ▶ 3.5 ₹ 3.3 ▶ 1.4 0.9 ◀ 2.0 17.7 ▶ 0.4 0.9 26.8 11.9 18. 2 27. 3 平成14年度 90 784, 665 422, 895 56, 117, 561 836 4, 037, 227 4,046,215 39, 416, 810 85, 862, 822 641 459, 無 27, 771, 第8表 年度別歳入の推移 128, 126, 472, 年度 地方特例交付金 地方交付税 地方譲与税 国庫支出金 県支出金 歲入総額 地方税 地方債 その他

第9表 年度別歳出(性質)の推移

第10表 市町村別決算状況表

		藤	入歳	卅		単 年	本		立	質単年
区分類	入	丑	면 면	輸って	質切	女 位	ᅿ	怬		及
			<u>ш</u>	はきょう	源(C)—(D	^		:	1	(F)+(G)+(H)-(I)
町村名	<b>(4)</b>	(B)		٥	<u> </u>	д)		(I	(I)	(7)
和歌山市	135, 180, 007	133, 648, 330	1, 531, 677	Θ.	551 1, 157, 126	◀	1, 293, 437	14, 790	0	820, 895
第 南 市	22, 543, 286	22, 065, 630	477, 656	6 22, 333	333 455, 323	23 125, 530	101, 550	0	0	227, 080
橋 本 市	28, 564, 139	27, 775, 739	788, 400	0 397, 189	391, 211	11 4, 155	762	12, 754	0	17, 671
有田市	13, 494, 074	13, 055, 039	439, 035	5 55,029	384, 006	06 80, 728	2, 059	0	0	82, 787
御 坊 市	12, 899, 802	12, 410, 606	489, 196	87, 107	107 402, 089	89 60, 977	- 17	0	0	187, 007
田辺市	47, 971, 809	46, 673, 464	1, 298, 345	5 546, 215	215 752, 130	30 223, 986	1, 604	0	0	225, 590
新宮市	19, 774, 360	18, 576, 081	1, 198, 279	9 448, 093	750, 186	86 🔺 32, 733	10,000	0	350,000	▲ 372, 733
能の川市	32, 548, 009	31, 726, 624	821, 385	5 328, 880	380 492, 505	05 ▲ 124, 901	4, 904	0	49, 061	▲ 169,058
売 田 田	15, 300, 402	14, 861, 840	438, 562	2 97, 256	341, 306	06 33, 823	237, 803	125, 978	206, 013	191, 591
井	328, 275, 888	320, 793, 353	7, 482, 535	5 2, 356, 653	553 5, 125, 882	82 🔺 115, 767	1, 778, 149	153, 522	605, 074	1, 210, 830
紀美野町	7, 947, 214	7, 566, 041	381, 173	3 12, 590	368, 583	83 🔺 192, 247	282, 731	361, 922	0	452, 406
かしのが円	12, 267, 695	11, 900, 505	367, 190	0 95, 258	258 271, 932	32 27, 635	1, 059	0	64,000	▲ 35,306
九度山町	3, 335, 525	3, 298, 730	36, 795	2	60 36, 735	35 ▲ 561	20, 386	0	0	19, 825
田 田 単	3, 655, 108	3, 445, 881	209, 227	7 15,072	194, 155	55 ▲ 5, 457	275, 277	0	116, 025	153, 795
湯浅町	6, 398, 416	6, 389, 066	9, 350	0 3, 687	597 5, 663	63 3,040	0	0	_	3, 039
万 三 甲	4, 568, 308	4, 201, 030	367, 278	331, 232	36, 046	46 ▲ 82, 878	134	0	0	▲ 82,744
有田川町	16, 978, 355	16, 562, 163	416, 192	2 123, 269	269 292, 923	23 6,172	608, 424	0	0	614, 596
美 浜 町	3, 704, 029	3, 439, 934	264, 095		1, 181 262, 914	14 58, 523	212, 826	0	240, 000	31, 349
回車	4, 216, 521	3, 998, 694	217,827		1, 077 216, 750	50 22,712	261, 419	0	260, 397	23, 734
田良町	3, 726, 428	3, 598, 390	128, 038	8 49, 273	273 78, 765	65 ▲ 17, 403	1, 760	0	0	▲ 15,643
印南 町	6, 634, 999	6, 475, 861	159, 138	8 17,317	141, 821	24, 824	82, 800	151, 430	270, 000	▲ 10,946
みなべ用	10, 313, 639	9, 302, 236	1, 011, 403	3 213, 861	361 797, 542	42 110, 803	323	15, 485	0	126, 611
日前三甲	11, 533, 285	11, 369, 097	164, 188	8 106, 376	376 57, 812	.12 ▲ 158, 374	228, 327	0	34, 720	35, 233
日 浜 町	12, 614, 264	11, 928, 047	686, 217	7 81, 404	104 604, 813	.13 ▲ 144, 422	355, 113	0	0	210, 691
上會田町	5, 933, 240	5, 827, 967	105, 273	3 57, 240	240 48, 033	33 ▲ 804	29	70	0	▼ 675
すらみ甲	3, 759, 227	3, 656, 582	102, 645	2	0 102, 645	45 🔺 130, 945	400,000	0	0	269,055
那智勝浦町	8, 649, 100	8, 336, 531	312, 569	9 124, 713	113 187, 856	56 508	533	0	80,000	<b>▲</b> 22, 959
子 书 甲	2, 350, 173	2, 174, 027	176, 146		2, 300 173, 846	3,727	160,000	0	160, 000	3, 727
古座三町	4, 067, 819	3, 256, 253	811, 566		717, 554	54 333, 843	1, 924	0	100, 000	235, 767
光口本	1, 188, 180	1, 113, 955	74, 225	5 20, 509	509 53, 716	16 ▲ 4, 077	909	0	0	▲ 3,472
₩	10, 140, 029	9, 881, 965	258, 064	4 43,040	215, 024		95, 775	0	247, 811	<b>▲</b> 128, 385
¥	143, 981, 554	137, 722, 955	6, 258, 599	9 1, 393, 471	471 4, 865, 128	28 ▲ 65, 730	2, 989, 475	528, 907	1, 572, 954	1, 879, 698
福	472, 257, 442	458, 516, 308	13, 741, 134	3, 750, 124	9, 991, 010	10 🔺 181, 497	4, 767, 624	682, 429	2, 178, 028	3,090,528

第11表 市町村別歳入内訳表

区分		也 方 税	地方譲与税	利 子 割 交 付 金	配 当 割 交 付 金	株 式 等 譲渡所得割 交 付 金	地 方 消 費 税 交 付 金	コ * ル フ 場 利 用 税 交 付 金	特 別 地 方 消 費 税 交 付 金	軽 油 · 自 動 車 取 得税交付金	地 方 特 例 交 付 金	地方交付税	交 通 安 全 特 別 対 策 交 付 金
市町村名 入和 歌 山	市	59, 412, 619	889, 737	252, 894	146, 821	30, 584	3, 354, 869	24, 220	0	177, 175	498, 951	12, 870, 146	80, 479
海 南	市	7, 645, 993	241, 247	32, 689	18, 969	3, 936	469, 367	7, 536	0	35, 304	77, 132	6, 012, 539	9, 006
橋本	市	7, 138, 153	252, 015	42, 335	24, 559	5, 086	489, 569	27, 793	0	59, 329	113, 071	7, 445, 286	8, 979
有 田	市	4, 097, 738	147, 094	15, 588	9, 040	1, 868	257, 516	0	0	19, 225	36, 491	3, 578, 883	3, 906
御坊	市	3, 604, 441	90, 514	12, 336	7, 157	1, 485	254, 036	0	0	22, 936	40, 961	3, 855, 493	5, 791
田辺	市	8, 227, 062	398, 407	39, 272	22, 797	4, 745	705, 189	2, 061	0	92, 989	133, 425	16, 297, 537	18, 092
新 宮	市	3, 331, 057	110, 758	15, 490	8, 985	1, 859	310, 924	0	0	24, 067	52, 941	6, 485, 131	5, 771
紀の川	市	6, 865, 342	280, 538	36, 279	21, 045	4, 355	505, 799	49, 277	0	65, 248	105, 060	10, 599, 050	9, 146
岩 出	市	5, 302, 246	129, 091	30, 931	17, 959	3, 745	356, 616	7, 674	0	30, 317	92, 551	3, 236, 088	8, 280
市	ä†	105, 624, 651	2, 539, 401	477, 814	277, 332	57, 663	6, 703, 885	118, 561	0	526, 590	1, 150, 583	70, 380, 153	149, 450
紀 美 野	⊞Ţ	906, 763	80, 058	5, 119	2, 969	614	86, 128	39, 542	0	18, 691	21, 138	4, 021, 697	1, 526
かつらぎ	町	2, 143, 523	117, 639	8, 874	5, 144	1, 060	149, 673	8, 469	0	27, 689	27, 960	3, 789, 434	4, 859
九度山	町	446, 631	27, 778	2, 751	1, 593	327	36, 042	0	0	6, 440	9, 221	1, 740, 867	616
高 野	町	390, 597	34, 759	2, 345	1, 358	278	46, 268	3, 444	0	8, 121	9, 078	1, 886, 760	993
湯浅	⊞Ţ	1, 181, 718	47, 650	6, 052	3, 511	729	120, 040	0	0	11, 209	14, 433	2, 273, 893	2, 543
広 川	⊞Ţ	797, 128	42, 559	3, 065	1, 777	367	55, 974	0	0	9, 967	13, 097	1, 877, 417	1, 429
有 田 川	町	2, 886, 263	183, 378	13, 030	7, 552	1, 554	225, 125	42, 938	0	43, 063	52, 373	7, 209, 367	4, 885
美 浜	⊞Ţ	648, 147	24, 517	4, 421	2, 565	531	58, 450	0	0	5, 732	12, 350	1, 574, 647	719
日高	⊞Ţ	659, 555	46, 634	3, 821	2, 215	458	49, 059	0	0	10, 834	14, 833	1, 867, 917	1, 179
由良	⊞Ţ	922, 817	30, 953	2, 977	1, 727	357	54, 644	0	0	7, 210	9, 894	1, 537, 784	835
印 南	町	929, 296	70, 274	3, 767	2, 184	450	65, 533	33, 187	0	16, 451	19, 968	2, 279, 510	1, 755
みなべ	町	1, 461, 746	90, 665	6, 892	4, 003	836	117, 191	0	0	21, 172	25, 456	4, 264, 038	2, 176
日高川	町	1, 132, 686	109, 388	4, 861	2, 817	579	82, 941	14, 560	0	25, 681	29, 055	5, 559, 854	2, 432
白 浜	⊞Ţ	3, 235, 998	98, 156	10, 108	5, 864	1, 216	208, 570	13, 737	0	22, 018	38, 439	3, 694, 838	3, 358
上富田	⊞Ţ	1, 506, 361	66, 732	7, 225	4, 194	873	114, 695	31, 008	0	15, 543	21, 241	1, 861, 599	2, 620
すさみ	⊞Ţ	402, 192	30, 269	1, 649	956	197	38, 279	0	0	7, 037	9, 510	2, 129, 580	671
那智勝浦	町	1, 565, 549	71, 546	7, 162	4, 156	863	145, 559	14, 787	0	16, 718	21, 490	3, 424, 181	2, 406
太 地	町	252, 418	11, 721	1, 462	848	175	24, 441	0	0	2, 750	4, 511	1, 053, 731	0
古 座 川	⊞Ţ	206, 583	40, 607	1, 109	643	133	25, 844	0	0	9, 431	7, 136	2, 034, 482	565
北 山	村	69, 854	8, 437	212	122	25	4, 590	0	0	1, 980	2, 101	540, 904	0
串 本	町	1, 510, 839	66, 492	7, 749	4, 495	931	154, 131	0	0	15, 489	30, 822	4, 574, 658	2, 121
町村	ā†	23, 256, 664	1, 300, 212	104, 651	60, 693	12, 553	1, 863, 177	201, 672	0	303, 226	394, 106	59, 197, 158	37, 688
合	計	128, 881, 315	3, 839, 613	582, 465	338, 025	70, 216	8, 567, 062	320, 233	0	829, 816	1, 544, 689	129, 577, 311	187, 138

分担金及び負担金	使 用 料	手 数 料	国庫支出金	国 有 提 供 在 散 时 时 成 页 时 时 成	県支出金	財産収入	寄 附 金	繰 入 金	繰 越 金	諸収入	地 方 債
1, 298, 180	2, 238, 743	958, 416	25, 580, 234	0	8, 000, 143	312, 734	4, 194	142, 078	2, 166, 068	4, 675, 522	12, 065, 200
211, 871	336, 372	105, 819	2, 696, 751	0	1, 540, 310	62, 603	2, 050	11, 647	117, 354	345, 791	2, 559, 000
204, 055	477, 757	125, 939	3, 638, 936	0	1, 669, 389	95, 415	20, 383	1, 234, 027	511, 973	737, 904	4, 242, 186
157, 067	201, 448	49, 981	1, 465, 020	0	1, 397, 565	15, 853	2, 710	814, 673	310, 517	245, 349	666, 542
83, 747	175, 827	84, 083	1, 765, 179	0	778, 144	12, 711	735	125, 840	375, 441	376, 645	1, 226, 300
415, 139	821, 283	218, 426	5, 368, 850	0	3, 462, 797	650, 720	97, 456	508, 401	672, 439	4, 999, 022	4, 815, 700
129, 313	245, 691	82, 424	3, 090, 138	0	1, 372, 758	49, 900	28, 839	386, 461	910, 197	181, 656	2, 950, 000
228, 416	337, 741	133, 095	3, 096, 091	0	1, 692, 287	50, 652	3, 870	384, 820	885, 290	2, 016, 508	5, 178, 100
349, 492	333, 377	59, 326	2, 195, 949	0	974, 820	8, 177	0	570, 434	412, 739	208, 370	972, 220
3, 077, 280	5, 168, 239	1, 817, 509	48, 897, 148	0	20, 888, 213	1, 258, 765	160, 237	4, 178, 381	6, 362, 018	13, 786, 767	34, 675, 248
9, 006	104, 286	91, 276	423, 484	0	395, 213	24, 985	8, 000	25, 652	589, 283	183, 917	907, 867
68, 758	166, 867	35, 518	1, 494, 584	0	654, 672	27, 057	7, 940	319, 733	196, 711	1, 216, 531	1, 795, 000
25, 236	47, 056	3, 052	259, 418	0	244, 184	41, 831	385	24, 762	53, 239	89, 879	274, 217
20, 051	64, 912	19, 379	194, 358	0	154, 303	12, 368	20, 434	118, 246	233, 641	190, 011	243, 404
96, 522	94, 193	8, 039	865, 222	0	825, 709	7, 632	145	48, 630	130, 710	121, 914	537, 922
62, 100	59, 120	17, 482	404, 243	0	504, 428	9, 681	2, 710	60, 317	225, 410	66, 637	353, 400
53, 228	226, 587	38, 245	1, 260, 524	0	1, 422, 929	25, 985	1, 705	125, 821	417, 984	191, 719	2, 544, 100
14, 057	48, 782	23, 939	270, 448	0	244, 087	5, 189	592	264, 425	253, 141	71, 390	175, 900
62, 682	81, 496	17, 326	330, 398	0	288, 963	7, 573	20	282, 359	129, 249	68, 550	291, 400
8, 275	60, 878	16, 893	315, 669	0	232, 067	5, 413	170	22, 094	58, 109	120, 662	317, 000
46, 273	25, 785	24, 768	441, 796	0	520, 856	37, 116	1, 285	1, 319, 862	175, 864	147, 119	471, 900
21, 982	124, 310	38, 594	1, 125, 103	0	750, 242	23, 368	6, 242	246, 944	756, 685	195, 194	1, 030, 800
43, 834	107, 685	6, 150	1, 623, 518	0	935, 277	18, 985	4, 400	321, 320	225, 588	107, 374	1, 174, 300
209, 956	264, 480	92, 975	824, 591	0	890, 173	46, 667	20, 495	54, 716	937, 588	215, 021	1, 725, 300
16, 377	117, 303	33, 497	752, 219	0	450, 352	6, 297	3, 977	106, 564	60, 691	94, 978	658, 894
711	77, 841	14, 560	218, 335	0	192, 612	9, 047	206	46, 926	247, 659	87, 590	243, 400
39, 583	118, 692	56, 088	828, 737	0	956, 606	81, 803	121, 644	82, 309	155, 065	117, 556	816, 600
7, 980	13, 037	2, 961	167, 134	0	97, 301	2, 001	3, 558	212, 633	189, 198	26, 213	276, 100
26, 453	21, 342	2, 967	378, 555	0	360, 098	5, 138	4, 668	121, 149	451, 495	89, 248	280, 173
791	11, 739	340	162, 866	0	74, 522	2, 437	536	750	211, 730	20, 944	73, 300
216, 059	96, 250	37, 367	676, 314	5, 477	617, 435	10, 053	3, 798	306, 287	235, 973	110, 395	1, 456, 894
1, 049, 914	1, 932, 641	581, 416	13, 017, 516	5, 477	10, 812, 029	410, 626	212, 910	4, 111, 499	5, 935, 013	3, 532, 842	15, 647, 871
4, 127, 194	7, 100, 880	2, 398, 925	61, 914, 664	5, 477	31, 700, 242	1, 669, 391	373, 147	8, 289, 880	12, 297, 031	17, 319, 609	50, 323, 119

第12表 地方税・地方交付税・地方債の歳入総額に占める割合

	⋉	分					地	方	税	地方	ī 交		付 税	地	,	方		<b>責</b>
			歳	λ	合	計	地 方	税	B/A × 100	地方:	交付:	税	C/A × 100	地	方	債	D/A	× 100
	打村名			( /			(B)				C)				(D)			
和	歌山	市			180,		59, 412				870, 14				12, 065,			8. 9
海	南	市			543,		7, 645				012, 5				2, 559,			11. 4
橋	本	市			564,		7, 138		25. 0		445, 28				4, 242,			14. 9
有	田	市			494,		4, 097				578, 88				666,			4. 9
御	坊	市			899,		3, 604		27. 9		855, 49				1, 226,			9. 5
田	辺	市			971,		8, 227				297, 5		34. 0		4, 815,			10. 0
新	宮	市			774,		3, 331		16. 8		485, 13				2, 950,			14. 9
紀	の 川	市			548,		6, 865	, 342	21. 1		599, 0				5, 178,	100		15. 9
岩	出	市	•	15,	300,	402	5, 302	, 246	34. 7	3,	236, 0	88	21. 2		972,	220		6. 4
市		計	32	28,	275,	888	105, 624	, 651	32. 2	70,	380, 1	53	21. 4		34, 675,	248		10. 6
紀	美 野	町		7,	947,	214	906	, 763	11. 4	4,	021, 69	97	50. 6		907,	867		11. 4
か	つらぎ	町	1		267,		2, 143	, 523	17. 5	3,	789, 43	34	30. 9		1, 795,	000		14. 6
九	度 山	町		3,	335,	525	446	, 631	13. 4	1,	740, 8	67	52. 2		274,	217		8. 2
高	野	町		3,	655,	108	390	, 597	10. 7	1,	886, 7	60	51. 6		243,	404		6. 7
湯	浅	町		6,	398,	416	1, 181	, 718	18. 5	2,	273, 89	93	35. 5		537,	922		8. 4
広	JII	町		4,	568,	308	797	, 128	17. 4	1,	877, 4	17	41. 1		353,	400		7. 7
有	田川	町		16,	978,	355	2, 886	, 263	17. 0	7,	209, 3	67	42. 5		2, 544,	100		15. 0
美	浜	町		3,	704,	029	648	, 147	17. 5	1,	574, 6	47	42. 5		175,	900		4. 7
日	高	町		4,	216,	521	659	, 555	15. 6	1,	867, 9	17	44. 3		291,	400		6. 9
由	良	町		3,	726,	428	922	, 817	24. 8	1,	537, 78	84	41. 3		317,	000		8. 5
印	南	町		6,	634,	999	929	, 296	14. 0	2,	279, 5	10	34. 4		471,	900		7. 1
み	なべ	町		10,	313,	639	1, 461	, 746	14. 2	4,	264, 0	38	41. 3		1, 030,	800		10.0
日	高川	町	-	11,	533,	285	1, 132	, 686	9.8	5,	559, 8	54	48. 2		1, 174,	300		10. 2
白	浜	町		12,	614,	264	3, 235	, 998	25. 7	3,	694, 8	38	29. 3		1, 725,	300		13. 7
上	富田	町		5,	933,	240	1, 506	, 361	25. 4	1,	861, 59	99	31. 4		658,	894		11. 1
す	さみ	町		3,	759,	227	402	, 192	10. 7	2,	129, 5	80	56. 6		243,	400		6. 5
那	智 勝 浦	町		8,	649,	100	1, 565	, 549	18. 1	3,	424, 18	81	39. 6		816,	600		9. 4
太	地	町		2,	350,	173	252	, 418	10. 7	1,	053, 7	31	44. 8		276,	100		11. 7
古	座川	町		4,	067,	819	206	, 583	5. 1	2,	034, 48	82	50. 0		280,	173		6. 9
北	山	村		1,	188,	180	69	, 854	5. 9		540, 90	04	45. 5		73,	300		6. 2
串	本	町		10,	140,	029	1, 510	, 839	14. 9	4,	574, 6	58	45. 1		1, 456,	894		14. 4
町	村	計	14	<b>1</b> 3,	981,	554	23, 256	, 664	16. 2	59,	197, 1	58	41. 1		15, 647,	871		10. 9
合		計	4	72,	257,	442	128, 881	, 315	27. 3	129,	577, 3	11	27. 4		50, 323,	119		10. 7

第13表 市町村別法定普通税徴収実績調

区	4	調	定		額	収	入		額	徴 収 率		
					I						llワ 7 次 宛	I
	現	年課税分	滞納繰越分		標準税率超過調定額	現年課税分	滞納繰越分		標準税率超過収入額	B/A × 100	増減額	増減率
和歌山	_	E0 0E7 140	2 001 500	(A)	740 141	52, 244, 430	707 521	(B)	746 645	02.2	116 700	0.0
和或山	П	52, 857, 148	3, 901, 588	56, 758, 736	748, 141	52, 244, 430	707, 531	52, 951, 961	746, 645	93. 3	116, 788	0. 2
海南	市	7, 342, 832	381, 261	7, 724, 093	77, 665	7, 256, 964	111, 544	7, 368, 508	77, 665	95. 4	92, 651	1. 3
橋本	市	6, 722, 745	508, 747	7, 231, 492	35, 786	6, 592, 765	121, 888	6, 714, 653	35, 786	92. 9	21, 530	0.3
有 田	市	4, 099, 677	178, 917	4, 278, 594	250, 809	4, 055, 442	41, 585	4, 097, 027	248, 731	95. 8	578, 916	16. 5
御坊	市	3, 442, 999	259, 460	3, 702, 459	34, 311	3, 372, 124	53, 247	3, 425, 371	34, 311	92. 5	32, 471	1. 0
田辺	市	7, 849, 447	987, 389	8, 836, 836	52, 609	7, 648, 835	150, 560	7, 799, 395	52, 346	88. 3	46, 637	0. 6
新宮	市	3, 342, 854	512, 021	3, 854, 875	163, 933	3, 259, 542	66, 470	3, 326, 012	159, 769	86. 3	75, 707	2. 3
紀の川	市	6, 457, 963	543, 829	7, 001, 792	0	6, 360, 748	116, 558	6, 477, 306	0	92. 5	3, 072	0. 0
岩出	市	4, 987, 007	643, 175	5, 630, 182	0	4, 892, 311	104, 243	4, 996, 554	0	88. 7	57, 006	1. 2
市	計	97, 102, 672	7, 916, 387	105, 019, 059	1, 363, 254	95, 683, 161	1, 473, 626	97, 156, 787	1, 355, 253	92. 5	1, 024, 778	1. 1
紀 美 野	町	906, 790	33, 798	940, 588	0	897, 244	9, 128	906, 372	0	96. 4	▲ 2, 102	▲ 0.2
かつらぎ	町	2, 022, 369	265, 142	2, 287, 511	0	1, 994, 450	39, 561	2, 034, 011	0	88. 9	46, 847	2. 4
九度山	町	447, 468	12, 137	459, 605	0	443, 864	2, 767	446, 631	0	97. 2	<b>▲</b> 406	▲ 0.1
高 野	町	379, 524	9, 578	389, 102	0	376, 850	2, 482	379, 332	0	97. 5	▲ 1, 188	▲ 0.3
湯 浅	町	1, 146, 706	91, 187	1, 237, 893	41, 144	1, 126, 856	22, 624	1, 149, 480	40, 321	92. 9	<b>▲</b> 10, 000	▲ 0.9
広 川	町	792, 186	56, 923	849, 109	38, 205	782, 652	14, 216	796, 868	37, 696	93. 8	88, 381	12. 5
有 田 川	町	2, 888, 090	118, 380	3, 006, 470	0	2, 843, 304	26, 407	2, 869, 711	0	95. 5	73, 770	2. 6
美 浜	町	648, 500	47, 628	696, 128	0	637, 268	10, 879	648, 147	0	93. 1	<b>▲</b> 4, 284	▲ 0.7
日高	町	652, 113	20, 488	672, 601	0	649, 121	3, 485	652, 606	0	97. 0	19, 622	3. 1
由良	町	922, 948	51, 361	974, 309	0	914, 939	7, 878	922, 817	0	94. 7	84, 020	10. 0
印南	町	937, 214	60, 923	998, 137	0	912, 032	17, 264	929, 296	0	93. 1	19, 049	2. 1
みなべ	町	1, 435, 154	69, 780	1, 504, 934	0	1, 419, 561	17, 105	1, 436, 666	0	95. 5	<b>▲</b> 32, 442	▲ 2.2
日高川	町	1, 129, 367	45, 671	1, 175, 038	0	1, 118, 589	10, 288	1, 128, 877	0	96. 1	54, 749	5. 1
白 浜	町	2, 933, 594	536, 565	3, 470, 159	0	2, 824, 360	83, 708	2, 908, 068	0	83. 8	▲ 39, 239	▲ 1.3
上富田	町	1, 495, 164	113, 012	1, 608, 176	0	1, 470, 354	34, 531	1, 504, 885	0	93. 6	57, 635	4. 0
すさみ	町	404, 635	27, 193	431, 828	0	394, 393	4, 229	398, 622	0	92. 3	10, 860	2. 8
那智勝浦	町	1, 513, 552	240, 393	1, 753, 945	0	1, 459, 532	34, 729	1, 494, 261	0	85. 2	<b>▲</b> 65, 854	<b>▲</b> 4.2
太 地	町	253, 585	127, 739	381, 324	0	245, 468	4, 318	249, 786	0	65. 5	5, 703	2. 3
古座 川	田丁	209, 228	8, 495	217, 723	0	204, 678	1, 428	206, 106	0	94. 7	▲ 6, 789	▲ 3.2
北山	村	69, 879	1, 741	71, 620	8, 863	69, 533	190	69, 723	8, 804	97. 4	<b>A</b> 5	0. 0
串 本	町	1, 488, 765	256, 396	1, 745, 161	0	1, 453, 049	37, 145	1, 490, 194	0	85. 4	▲ 5, 476	▲ 0.4
町村	計	22, 676, 831	2, 194, 530	24, 871, 361	88, 212	22, 238, 097	384, 362	22, 622, 459	86, 821	91. 0	292, 851	1.3
合	計	119, 779, 503	10, 110, 917	129, 890, 420	1, 451, 466	117, 921, 258	1, 857, 988	119, 779, 246	1, 442, 074	92. 2	1, 317, 629	1. 1
					<u> </u>		l		1		L	

第14表 市町村税の徴収実績調(税目別)

第一年数 叩叫作	III 型价优分徵状类减弱(抗日加)	大型のマイル	\r.i.\ []										)	単位:千円、%)
	電量	迅		拠	麹	矿	Υ	烣	客頁	第	작·	-	ıxı.	以入洛韜
	現年課税分	滞約繰越分	合	標 準 税 率超過調定額	C のうちを 板離みにの 調停が筋絡	現年課税分	滞納繰越分	中	標準税率 超過収入額×	E/A	F/B 100	G/C ×	雪 (A) (C) (B) (B) (D)	の対対を対対対対対対対対対対対対対対対対対対対対対対対対対対対対対対対対対対
	(A)	(B)	(O)	(D)		(E)	(F)	( <b>B</b> )	(H)					
- 普通税	119,779,503	10,110,917	129,890,420	1,451,466	0	117,921,258	1,857,988	119,779,246	1,442,074	98.4	18.4	92.2	91.4	1,317,629
1 法定普通税	119,779,503	10,110,917	129,890,420	1,451,466		117,921,258	1,857,988	119,779,246	1,442,074	98.4	18.4	92.2	91.4	1,317,629
(1)市町村民税	50,347,463	3,201,350	53,548,813	1,104,791	0	49,741,630	706,509	50,448,139	1,103,027	8.86	22.1	94.2	93.5	419,882
ア 個人均等割	1,291,802	101,866	1,393,668	0	0		23,496	1,294,738	0	98.4	23.1	92.9	92.2	1,496
イ 所得割	38,294,510	2,838,936	41,133,446	0	0	37,733,175	657,398	38,390,573	0	98.5	23.2	93.3	92.8	▲ 882,075
うち退職所得分	469,933		469,933	0	0		0	469,933	0	100.0	-	100.0	100.0	▶ 53,658
ウ 法人均等割	2,442,500	74,546	2,517,046	1,852	0	2,429,259	10,389	2,439,648	1,848	99.5	13.9	6.96	96.6	▲ 16,289
エ 法人税割	8,318,651	186,002	8,504,653	1,102,939	0	8,307,954	15,226	8,323,180	1,101,179	6.66	8.2	97.9	96.9	1,316,750
(2)固定資産税	60,122,712	6,279,260	66,401,972	346,675	0	58,926,538	1,103,055	60,029,593	339,047	0.86	17.6	90.4	89.6	15,812
ア 純固定資産税	59,656,238	6,279,260	65,935,498	346,675	0	58,460,064	1,103,055	59,563,119	339,047	0.86	17.6	90.3	89.5	▲ 102,012
(ア)土地	21,838,216	2,589,717	24,427,933	138,270		21,379,839	437,732	21,817,571	134,983	6.76	16.9	89.3	88.6	▲ 787,830
(イ)家屋	24,763,555	2,845,326	27,608,881	130,802	0	24,233,423	500,392	24,733,815	128,106	6.76	17.6	9.68	88.7	458,299
(ウ)償却資産	13,054,467	844,217	13,898,684	77,603	0	12,846,802	164,931	13,011,733	75,958	98.4	19.5	93.6	93.1	227,519
イ 交付金	466,474	0	466,474	0	0		0	466,474	0	100.0	1	100.0	100.0	117,824
(3)軽自動車税	2,332,050	254,707	2,586,757	0	0	2,275,812	47,500	2,323,312	0	97.6	18.6	8.68	88.9	27,162
(4) 市町村たばこ税	6,977,278	0	6,977,278	0	0	6,977,278	0	6,977,278	0	100.0	ı	100.0	100.0	854,379
(5)鉱産税	0	0	0	0	0	0	0	0	0	I	I	ı	1	0
(6)特別土地保有税	0	375,600	375,600	0	0	0	924	924	0	I	0.2	0.2	0.1	394
ア 保有分	0	253,337	253,337	0	0	0	924	924	0	I	0.4	0.4	0.2	394
イ 取得分	0	122,263	122,263	0	0	0	0	0	0	I	0.0	0.0	0.0	0
ウ 遊休土地分	0	0	0	0	0	0	0	0	0	I	I	ı	-	0
2 法定外普通税	0	0	0	0	0	0	0	0	0	I	T	T	1	0
二目的税	9,111,325	719,143	9,830,468	0	0	8,973,726	128,343	9,102,069	0	98.5	17.8	92.6	92.1	▲ 156,496
1 法定目的税	9,111,325	719,143	9,830,468	0	0	8	128,343	9,102,069	0	98.5	17.8	97.6	92.1	▲ 156,496
(1) 入湯税	385,954	6,928	392,882	0	0	384,739	1,206	385,945	0	99.7	17.4	98.2	98.4	▲ 53,858
(2) 事業所税	2,068,638	16,749	2,085,387	0	0		3,607	2,061,989	0	99.5	21.5	98.9	99.2	▲ 18,360
(3) 都市計画税	6,656,733	695,466	7,352,199	0	0	6,530,605	123,530	6,654,135	0	98.1	17.8	90.5	89.7	▲ 84,278
ア 土地	3,532,884	372,295	3,905,179	0	0		62,639	3,533,167	0	98.2	17.6	90.5	89.6	▲ 138,696
イ 家屋	3,123,849	323,171	3,447,020	0	0	3,063,077	57,891	3,120,968	0	98.1	17.9	90.5	89.7	54,418
	0	0	0	0	0	0	0	0	0	I	T	ı	1	0
(5) 共同施設税	0	0	0	0	0	0	0	0	0	I	I	ı	ı	0
(6) 宅地開発税	0	0	0	0	0	0	0	0	0	I	1	-	'	0
2 法定外目的税	0	0	0	0	0	0	0	0	0	I	ı	1		0
三 旧法による税	0	0	0	0	0		0	0	0	ı	1	1	'	0
合 計(一~三)	128,890,828	10,830,060	139,720,888	1,451,466	0	-	1,986,331	128,881,315	1,442,074	98.5	18.3	92.2	91.5	1,
国民健康保険税	18,499,437	6,035,968	24,535,405	0	0	_	1,063,250	18,278,008	0	93.1	17.6	74.5	73.2	18
国民健康保険料	9,381,170	2,596,719	11,977,889	0	0	8,508,865	364,466	8,873,331	0	200.7	14.0	74.1	74.4	▲ 3,119

第15表 市町村税の徴収実績調(市町村別)

(%		+	∞.	9.	4	∞.	6.	_	9.	6.	∞.	٠ /	ა.	6.	6.	7	4.	6.	∞.	9 :	∞.	6.	. 21	4	∞.	∞.	9 .	∞.		9.	7 .	9.		. 2	
E,	掛		92	94	92	94	89	88	85.	90	82	91	96	98	96	97	91	91	95	92	96	89	93	95	95	83	92	92	85	65	95.	97	84	90	91
₩	잒	4	~	2	_	_	2	9	က	<u></u>	8	2	0	2	01	10	0	<u></u>	9	0	<u></u>	က	2	6	9	2	9	2	9	<u></u>	_	10	_	4	4
単位	额	(A)				24.			9.			21. 2		13.								7							_	7.	12. (	36. 5	10.		20.
<u> </u>	度	商量																																	
	种	世 宗 秦	2	2	0	_	6	7	7	7	0	0	7	7	7	0	4	4	വ	7	_	Ŋ	Ŋ	9	∞	4	6	വ	Ŋ	6	_	വ	3	6	0
	湿	税:	98.	98.	98.	98.	97.	97.	97.	98.	94.	98.	98.	98.	99.	99.	98.	98.	98.	97.	99.	98.	97.	98.	98.	96.	97.	98.	96.	96.	99.	99.	97.	97.	98.
		開組																																	
		市		ო			5	_		က	7	. 2	-			4.	∞.	∞.	. 21	_	_	7	_	. 21	_	. 2	9.	4	∞.	7 .	7	4.			
	掛		93	95	92	95	92	88	86.	92	88	92	96	88	97	97	92	93	95	93	97	94.	93	95	96	84	93	92.	85	65	94	97	82	90	92
		⟨□																																	
		条分	8. 2	9. 1			0.4		13.0		6.2			4.6		5.8	4.8			2.8		5.3						5.6	4.4	3.4	16.8	0.9		7.4	8. 3
	삵	斑	_	2	2	7	2	_	_	7	-	_	27	_	7	7	2	2	7	7	_	_	2	2	7	_	က	_	_		_	_	_	_	_
		<b>熊</b> 麋	~~		_	_	_	_			_		_	2	0.1				2					_	_	_							-		
	¥	争 5			38.0				97.5			98. 5				99.3	38.3				99.5	99. 1	97.3	38.9	99.0	96.4		97.5	96.6	36.8	97.8	99.5		98. 1	38. 5
	额	見 税		•	0,		0,				•					0,		0,				0,	0,										0,	-	
		計開票	6	က	23	00	=	7		7.	9.		33	က	==		<u></u>	∞.	33		ις	_	9	9	9	<u>∞</u>	=	2	6	<u></u>	23	4	6	4	2
		ılıı <del>n</del>	2, 61	5, 99		7, 738		7, 06	, 057		2, 246						1, 718			3, 14	), 55	2,817	), 29	1, 74											1, 31
	額		412	645	138,	06	604	227,	331		302	624,	906	143,	446,	390,	181	797,	886,	648,	659,	922,	929,	461,	132,	235,	506	402,	565,	252,	206,	69	510,	256,	.88
	242		59,	7,	7	4	က်	∞,	က်	6,	5,	105,		7,			<del>_</del>		2,					—	—	က်	—		<del>-</del>				<u>—</u>	23,	128,
		<b>↓</b> □																																	
	烣	分	259	579	333	585	942	688	470	492	235	283	128	400	767	331	383	216	407	379	485	878	264	105	288	647	531	229	729	318	428	190	145	048	331
		解	776,	16, !	33, (	4,	55, (	59, (	99	26, 4	14,	90,										7,					34, !		34,	4,	٠.			-	986, 3
		蘂	7	_	_			_		_	1	1, 5		-																				က	1,9
	$\prec$	补																																	
	·	长	0	4	0	က	6	4	_	0	1	8	2	က	4	9	2	7	9	<u></u>	0	6	7	_	<u></u>	_	0	က	0	0	2	4	4	9	4
		税 5	, 360	4	, 12	, 15		, 37	, 587			, 368	, 63				, 33	, 91	, 85	, 26	, 07	, 939		, 64	, 39	, 35					, 155				, 984
	잒	黒	636,	529	005	056	548,	067,	264,	_	188,	034	897	100,	443,	387,	158,	782	859,	637	929	914,	912,	444,	122	145	471,	397,	530,	248	205,	69	473	860,	894
		种	58,	7	7,	4	ω,	œ	က်	6,	5,	04,		2,			<del>_</del>		2,					<del>_</del>	<del>-</del>	က်	<del>-</del>		<del>_</del>					22,	
		强										_																							
			376	220	999	305	323	107	920	387	831	890	979	171	605	992	)25	369	)22	28	550	309	37	)14	347	9/9	652	398	233	926	200	751	306	820	388
							897, 3			36, !	999, 8	136, (	940, (	. 53	59, (	9,	73, (	49, (	23, (	. '96	79, {	974,	. ,86	30,	78,	∄,			825, 2	33, 9		7,	765, 8	584, 8	
.	額		63, 59	8,0	7,7	4, 2	ფ	6,3	ა, ფ	7, 4,	5, 99	4, 1,	6	2, 4;	4	4	1, 2	ò	3, 0,	9	.0	6	6	7,	<del>-</del>	ა დ	1,6	4	— ,8	ొ	5				
:			9			•			-			1		•					-							-								25,	13.
		公	_	<u>∞</u>	5	7	_	_		6	00	7	8	0	_	Ŋ	0	က	0	œ	∞	<del></del>	က	0	_	0	7	က္	က္	6	Ω	_	9	က	0
י ב	烣	越 9	, 65				, 68	, 77	, 021	, 97			, 79	, 88	, 13	, 18	, 22			, 62	, 48	, 36	92	, 78			, 01	, 19	39		, 495			-	), 060
-		繰	271	400	559	178	273,	061,	512,	290	90/	555	33	297,	12	10,	94,	26	118,	4	20	51,	9	69	45	579,	113	27,	240,	127,	∞	_	256	274	830
}		納	4,					<del>_</del>				œ,																						2,	10,
K	迅	熊																																	
·		今	225	082	764	388	636	336	399	809	093	331	181	291	168	307	305	146	342	200	)62	948	214	234	176	396	340	205	840	217	705	010	410	497	328
2		税	323,	19, (	45,	90,	623, (	281, (	347,8	45, (	_	580, (	. '206	131,	447, 4	390,8	78, 8	92, 4	9,	48,	59, (	922,	37, 2	460,	33,	61, (	496, (	408,	584, 8						890, 8
-	調	腨	59, 3	7,6	7, 1	4	3, 6	8, 2	ა, კ	6,8	5, 2	5, 5	6	2, 1	4	က		_	2,9	Ó	9	6	6	1,4	<del>-</del>	3, 2	1,4	4	1,5	7	2		1, 5	-	28, 8
		見年	5			-	-	-	-		-	10		-					-															7	12
•	个	照	上	午	上	午	午	午	₽	午	午	<u></u>	급	듄	듄	듄	듄	뉴	늄	듄	듄	늗	뉴	占	늄	늄	늄	듄	듄	듄	늄	工	臣	<u></u>	<u>.t.</u>
ζ	区分	\л	١.							=			싎	Ήυ	ᆿ												田田	A H H	担無		=				днα
40.5	,	門花名	歌 1	匨	₩	田	拉	辺	回	9	丑		業	17,	厨し	超	洲	Ξ	田	洪	硘	弖	匨	なべ	一	洪	逦	10 1U	冒勝浦	払	一	Ξ	₩	¥	
5		<del>作</del>	四品	伸	梔	有	無	田	新	記	业	1 1				硘	┉	14										, -	积			÷	₩	닖	ŲΠ
	/		P. C.	•••	1	٠,	1	_	rit.	715	\	-	71=	. `	٠,	-		_	٠,	11.4		_		٥			•	•		٠,	. –	٠,			,-

第16表 目的別歳出調(市町村別)

区分市町村名	議会費	総務費	民 生 費	衛生費	労 働 費	農 林水 産業費	商工費
和歌山市	988, 305	11, 440, 112	57, 942, 301	9, 667, 114	621, 159	999, 811	4, 535, 782
海 南 市	328, 192	2, 174, 577	7, 262, 550	2, 891, 652	93, 696	710, 425	212, 941
橋本市	316, 219	2, 745, 112	8, 822, 568	3, 598, 843	199, 336	527, 104	868, 762
有 田 市	196, 934	1, 842, 184	4, 333, 310	1, 528, 610	157, 760	618, 178	38, 815
御 坊 市	189, 904	1, 769, 518	4, 591, 329	1, 382, 906	59, 116	281, 268	85, 451
田辺市	348, 983	4, 081, 055	12, 074, 264	5, 398, 044	244, 999	2, 245, 543	731, 371
新宮市	220, 105	1, 746, 061	5, 807, 655	2, 847, 798	134, 265	343, 162	618, 206
紀の川市	291, 046	5, 306, 208	8, 177, 163	2, 629, 511	107, 713	918, 830	166, 553
岩 出 市	187, 847	2, 142, 683	5, 557, 462	1, 818, 142	34, 774	262, 731	44, 523
市計	3, 067, 535	33, 247, 510	114, 568, 602	31, 762, 620	1, 652, 818	6, 907, 052	7, 302, 404
紀美野町	109, 547	1, 270, 752	1, 516, 524	938, 252	57, 988	379, 386	130, 701
かつらぎ町	111, 236	2, 311, 162	2, 390, 982	720, 222	80, 927	631, 939	104, 040
九度山町	81, 425	659, 153	641, 112	213, 592	51, 433	149, 187	46, 489
高 野 町	68, 995	887, 184	509, 446	443, 726	53, 954	65, 049	168, 792
湯 浅 町	87, 714	555, 712	2, 153, 647	844, 598	63, 642	146, 564	83, 057
広 川 町	69, 695	435, 590	996, 146	431, 727	53, 984	548, 530	15, 187
有田川町	133, 589	2, 725, 795	3, 519, 350	1, 283, 234	135, 336	1, 604, 039	184, 050
美 浜 町	82, 700	626, 036	985, 487	412, 291	13, 745	165, 187	13, 700
日高町	85, 148	688, 673	1, 124, 765	463, 730	48, 305	517, 000	119, 408
由良町	83, 859	454, 595	966, 600	376, 002	17, 894	243, 456	59, 469
印南町	96, 167	1, 816, 655	1, 223, 421	528, 134	98, 757	484, 216	7, 119
みなべ町	102, 167	1, 218, 855	1, 707, 454	660, 163	59, 926	1, 097, 006	83, 377
日高川町	112, 727	1, 627, 779	1, 683, 891	1, 406, 064	87, 726	704, 403	321, 594
白 浜 町	128, 049	1, 847, 380	3, 400, 912	1, 459, 218	52, 541	640, 357	243, 465
上富田町	96, 324	595, 519	1, 948, 415	610, 969	28, 678	291, 267	21, 552
すさみ町	68, 341	979, 117	821, 148	420, 465	10, 898	130, 355	22, 499
那智勝浦町	101, 354	1, 014, 731	2, 658, 729	1, 546, 375	116, 519	161, 864	175, 066
太 地 町	70, 775	704, 699	495, 402	161, 769	17, 929	44, 788	62, 582
古座川町	60, 197	453, 732	790, 672	306, 842	48, 531	189, 468	38, 315
北 山 村	27, 296	178, 043	156, 954	74, 085	0	80, 855	182, 233
串 本 町	126, 430	1, 366, 577	2, 437, 392	2, 035, 319	56, 734	392, 840	218, 849
町 村 計	1, 903, 735	22, 417, 739	32, 128, 449	15, 336, 777	1, 155, 447	8, 667, 756	2, 301, 544
合 計	4, 971, 270	55, 665, 249	146, 697, 051	47, 099, 397	2, 808, 265	15, 574, 808	9, 603, 948

土木費	消防費	教 育 費	災 害 復 旧 費	公債費	諸支出費	前年度繰上 充用費	歳 出合計
17, 785, 677	4, 187, 586	9, 692, 125	67, 021	15, 721, 337	0	0	133, 648, 330
1, 726, 409	971, 471	2, 317, 880	22, 907	3, 352, 930	0	0	22, 065, 630
3, 412, 775	1, 092, 246	3, 010, 599	39, 141	3, 143, 034	0	0	27, 775, 739
504, 853	718, 828	1, 339, 561	130, 549	1, 645, 457	0	0	13, 055, 039
611, 939	482, 858	1, 364, 865	75, 622	1, 434, 625	81, 205	0	12, 410, 606
5, 688, 174	1, 894, 694	5, 514, 015	2, 780, 895	5, 671, 427	0	0	46, 673, 464
681, 954	601, 200	2, 756, 893	758, 400	2, 060, 382	0	0	18, 576, 081
4, 329, 077	1, 302, 047	4, 129, 512	91, 955	4, 277, 009	0	0	31, 726, 624
1, 269, 558	797, 969	1, 436, 314	2, 661	1, 307, 176	0	0	14, 861, 840
36, 010, 416	12, 048, 899	31, 561, 764	3, 969, 151	38, 613, 377	81, 205	0	320, 793, 353
439, 035	432, 780	438, 331	127, 929	1, 724, 816	0	0	7, 566, 041
1, 023, 405	380, 355	2, 427, 734	101, 261	1, 617, 242	0	0	11, 900, 505
330, 802	133, 784	347, 518	25, 239	618, 996	0	0	3, 298, 730
218, 723	177, 118	250, 755	103, 354	498, 785	0	0	3, 445, 881
295, 575	247, 923	1, 279, 716	46, 755	584, 163	0	0	6, 389, 066
459, 881	175, 492	493, 424	51, 971	469, 403	0	0	4, 201, 030
895, 122	867, 826	1, 983, 338	484, 608	2, 745, 876	0	0	16, 562, 163
277, 993	146, 143	371, 647	2, 644	342, 361	0	0	3, 439, 934
96, 440	144, 300	259, 829	51, 554	399, 542	0	0	3, 998, 694
267, 084	205, 804	371, 591	146, 260	405, 776	0	0	3, 598, 390
451, 173	321, 379	440, 448	206, 134	802, 258	0	0	6, 475, 861
705, 839	285, 080	1, 058, 288	569, 667	1, 754, 414	0	0	9, 302, 236
846, 985	264, 640	653, 794	1, 473, 349	2, 186, 145	0	0	11, 369, 097
812, 235	812, 928	902, 010	285, 612	1, 343, 340	0	0	11, 928, 047
575, 882	252, 090	448, 310	225, 320	733, 641	0	0	5, 827, 967
93, 644	222, 329	285, 129	78, 195	524, 462	0	0	3, 656, 582
332, 597	511, 685	489, 674	511, 613	716, 324	0	0	8, 336, 531
186, 279	74, 970	185, 687	0	169, 147	0	0	2, 174, 027
210, 968	209, 115	177, 483	338, 236	432, 694	0	0	3, 256, 253
145, 337	16, 646	57, 984	59, 415	135, 107	0	0	1, 113, 955
392, 446	851, 182	779, 945	39, 513	1, 184, 738	0	0	9, 881, 965
9, 057, 445	6, 733, 569	13, 702, 635	4, 928, 629	19, 389, 230	0	0	137, 722, 955
45, 067, 861	18, 782, 468	45, 264, 399	8, 897, 780	58, 002, 607	81, 205	0	458, 516, 308

第17表 性質別歲出調(市町村別)

<b>☆×</b>	人件費							物件費	維持	扶助費	補助書等					
1 人		議員報酬手当	委員等報酬	市町村長等 特別職の給与	製画器	いれ	その街		補修費			国に対する もの	県に対する もの	同級他団体に対するもの	一部事務組合 に対するもの	その他に対するもの
和歌山市	25, 167, 966	428, 040	1, 743, 202	75, 204	16, 532, 361	10, 981, 079	6, 389, 159	12, 074, 171	1, 956, 873	38, 507, 441	3, 407, 604	169, 124	65, 935	0	86, 484	3, 086, 061
新	4, 354, 230	162, 447	139, 126	37, 800	2, 695, 092	1, 900, 071	1, 319, 765	2, 941, 407	92, 558	3, 905, 612	1, 996, 331	10, 344	12, 251	4, 843	758, 032	1, 210, 861
奉本	5, 440, 262	156, 164	43, 310	41, 308	3, 431, 880	2, 323, 582	1, 767, 600	3, 561, 854	193, 213	4, 118, 595	2, 783, 162	18, 136	28, 182	100, 604	901, 315	1, 734, 925
有田中	2, 573, 616	95, 155	72, 128	23, 107	1, 600, 544	1, 099, 659	782, 682	1, 560, 948	30, 459	2, 024, 106	1, 095, 535	4, 836	6, 066	3, 054	468, 417	613, 162
御 坊 市	2, 523, 207	90, 447	74, 303	22, 064	1, 611, 452	1, 125, 387	724, 941	1, 441, 242	31, 583	2, 874, 729	1, 414, 293	29, 788	9, 867	2, 000	696, 873	675, 765
田辺市	7, 372, 947	172, 605	140, 002	46, 461	5, 005, 377	3, 375, 146	2, 008, 502	5, 636, 405	509, 302	6, 823, 104	2, 958, 932	13, 202	14, 953	27, 779	444, 440	2, 458, 558
新宮市	2, 865, 348	99, 694	62, 278	29, 501	1, 975, 124	1, 273, 992	698, 751	3, 397, 671	74, 207	3, 380, 682	1, 356, 918	19, 974	4, 348	4, 447	105, 510	1, 222, 639
約の三市	4, 918, 544	140, 247	84, 357	42, 289	3, 238, 231	2, 204, 675	1, 413, 420	3, 423, 613	180, 286	4, 287, 049	3, 837, 490	54, 767	29, 489	82, 502	1, 563, 795	2, 106, 937
班田田田田田田田田田田田田田田田田田田田田田田田田田田田田田田田田田田田田田田	2, 209, 113	96, 102	59, 664	35, 857	1, 417, 851	958, 702	599, 639	2, 214, 040	40, 827	3, 533, 241	1, 524, 966	1, 461	12, 044	11, 461	797, 438	702, 562
中	57, 425, 233	1, 440, 901	2, 418, 370	353, 591	37, 507, 912	25, 242, 293	15, 704, 459	36, 251, 351	3, 109, 308	69, 454, 559	20, 375, 231	321, 632	183, 135	236, 690	5, 822, 304	13, 811, 470
紀美野町	1, 425, 050	48, 338	45, 280	27, 650	884, 451	607, 527	419, 331	910, 189	43, 617	439, 633	787, 120	9, 021	1, 109	244	177, 014	599, 732
かしのず門	1, 684, 255	44, 271	39, 544	19, 379	1, 065, 022	744, 898	516, 039	1, 442, 103	59, 908	698, 672	1, 114, 777	7, 362	7, 816	0	441, 602	657, 997
九度山町	695, 111	34, 690	13, 858	15, 410	422, 972	297, 179	208, 181	498, 540	14, 636	207, 257	247, 861	453	477	1, 000	134, 669	111, 262
田田	807, 965	30, 831	21, 497	24, 265	492, 327	354, 775	239, 045	511, 455	10, 089	117, 975	384, 723	11, 185	444	1, 600	75, 070	296, 424
湯浅町	1, 046, 474	33, 406	21, 836	24, 298	643, 149	453, 286	323, 785	803, 378	23, 891	818, 583	993, 426	2, 237	456	3, 112	737, 116	250, 505
万 川 町	661, 643	30, 978	20, 542	25, 485	391, 837	278, 888	192, 801	678, 149	55, 454	438, 628	593, 033	1, 670	2, 731	2, 402	428, 128	158, 102
有田川町	3, 063, 144	58, 771	69, 594	27, 086	2, 064, 598	1, 470, 015	843, 095	2, 153, 507	180, 813	1, 084, 698	1, 227, 174	4, 207	2, 111	511	561, 742	658, 603
※ ※	591, 799	35, 133	17, 871	23, 693	336, 428	235, 525	178, 674	627, 261	10, 780	343, 204	503, 138	2, 242	2, 855	12, 945	305, 603	179, 493
回	712, 484	37, 061	13, 874	26, 879	419, 051	302, 255	215, 619	674, 655	12, 631	351, 583	590, 731	692	1, 972	7, 406	285, 524	295, 137
田原町	645, 313	35, 020	14, 993	28, 228	371, 390	263, 206	195, 682	683, 308	15, 248	317, 768	610, 637	3, 286	1, 982	2, 024	279, 045	324, 300
田 圉 田	783, 146	42, 333	24, 748	28, 214	438, 575	299, 895	249, 276	694, 822	10, 863	386, 307	636, 345	718	1, 891	75	361, 596	272, 065
みなく円	998, 473	43, 094	23, 037	19, 582	618, 941	431, 085	293, 819	1, 166, 826	7, 588	694, 782	977, 596	5, 546	164, 266	75	317, 393	490, 316
日响三甲	1, 429, 142	49, 946	14, 214	27, 778	921, 023	648, 610	416, 181	1, 623, 147	44, 755	579, 213	1, 083, 734	2, 531	1, 543	300	517, 811	561, 549
口 浜 甲	2, 566, 968	58, 879	49, 668	24, 244	1, 674, 333	1, 030, 862	759, 844	1, 864, 185	70, 043	1, 127, 762	1, 129, 724	17, 945	16, 547	4, 435	337, 406	753, 391
上 副田野	869, 149	40, 419	20, 981	25, 464	508, 824	359, 785	273, 461	746, 076	11, 034	853, 643	807, 045	1,862	3, 255	235, 082	291, 141	275, 705
田もせず	649, 784	30, 067	17, 646	15, 453	387, 159	278, 295	199, 459	507, 491	50, 329	259, 421	541, 329	1, 636	2, 952	163, 789	74, 893	298, 059
那智勝浦町	1, 660, 221	42, 548	41, 386	25, 064	1, 088, 154	716, 954	463, 069	1, 891, 422	82, 962	846, 537	906, 540	27, 677	913	2, 978	156, 514	718, 458
大 若 甲	459, 730	25, 836	11, 117	11, 992	261, 350	185, 315	149, 435	450, 095	29, 755	161, 237	116, 523	633	2, 738	0	41,009	72, 143
古座三町	461, 986	24, 890	12, 081	22, 894	273, 899	178, 128	128, 222	738, 384	43, 287	173, 405	416, 041	1, 094	8, 843	174, 272	81, 776	150, 056
光 日 本	175, 408	13, 764	5, 223	14, 221	88, 390	61, 675	53, 810	198, 363	4, 526	34, 251	45, 341	195	879	1, 132	10, 147	32, 988
中本甲	2, 026, 074	54, 762	46, 601	21, 454	1, 289, 500	892, 088	613, 757	1, 248, 104	89, 592	912, 236	1, 407, 848	3, 505	7, 443	0	473, 649	923, 251
町 村 計	23, 413, 319	815, 037	545, 591	478, 733	14, 641, 373	10, 090, 246	6, 932, 585	20, 111, 460	871, 801	10, 846, 795	15, 120, 686	105, 697	233, 223	613, 382	6, 088, 848	8, 079, 536
和	80, 838, 552	2, 255, 938	2, 963, 961	832, 324	52, 149, 285	35, 332, 539	22, 637, 044	56, 362, 811	3, 981, 109	80, 301, 354	35, 495, 917	427, 329	416, 358	850, 072	11, 911, 152	21, 891, 006

第17表 性質別歳出調(市町村別) つづき

\(\frac{1}{2}\)	世,强进犯事券	#	<b>社场研究中带进</b>						米里里里米	#					(単位:千円)
X X	■通経改事来3	<u></u>	-		-				災吉復旧事系「	道					
市町村名		補助事業費	単独事業費	国直轄事業負担金負担金	県営事業 負担金	同級他団体 施行事業負担金	を記事業 (補野)	受託事業(単独)		補助事業費	単独事業費	果営事業 負担金	同級他団体 施行事業負担金	受託事業(補助)	受託事業 (単独)
和歌山市	10, 175, 353	5, 453, 020	4, 235, 902	0	479, 177	0	6, 730	524	67, 021	51, 486	15, 535	0	0	0	0
軍軍	2, 586, 713	1, 111, 058	1, 417, 582	0	58, 073	0	0	0	22, 907	5,019	17, 888	0	0	0	0
奉本	4, 968, 316	2, 109, 979	2, 807, 069	0	51, 268	0	0	0	39, 141	14, 978	24, 163	0	0	0	0
田田	1, 874, 541	961, 873	910, 611	0	2, 057	0	0	0	130, 549	114, 703	15, 846	0	0	0	0
御 坊 市	1, 205, 484	114, 469	1, 067, 298	0	21, 326	0	0	2, 391	75, 622	11,079	64, 543	0	0	0	0
田辺中	6, 306, 661	2, 215, 813	3, 733, 267	107, 699	237, 062	0	5,075	7,745	2, 780, 895	930, 693	1, 850, 202	0	0	0	0
新宮市	2, 990, 813	1, 634, 170	1, 351, 973	0	4, 670	0	0	0	758, 400	137, 250	619, 850	1, 300	0	0	0
約の三市	5, 929, 746	2, 342, 536	3, 467, 005	0	120, 205	0	0	0	91, 955	69, 508	22, 447	0	0	0	0
班	1, 528, 197	492, 903	1, 035, 294	0	0	0	0	0	2, 661	2, 661	0	0	0	0	0
市	37, 565, 824	16, 435, 821	20, 026, 001	107, 699	973, 838	0	11, 805	10, 660	3, 969, 151	1, 337, 377	2, 630, 474	1, 300	0	0	0
紀美野町	755, 210	131, 404	599, 040	0	24, 766	0	0	0	127, 929	61, 690	66, 239	0	0	0	0
かしっず門	2, 907, 436	1, 742, 113	1, 108, 564	0	56, 759	0	0	0	101, 261	86, 894	14, 367	0	0	0	0
九度山町	489, 699	115, 542	347, 095	0	27, 062	0	0	0	25, 239	13, 956	11, 283	0	0	0	0
高 野 町	327, 388	97, 878	229, 510	0	0	0	0	0	103, 354	66, 688	36, 666	0	0	0	0
湯浅町	1, 481, 044	999, 675	480, 569	0	800	0	0	0	46, 755	31, 355	15, 400	0	0	0	0
広 三 町	924, 990	405, 296	519, 144	0	550	0	0	0	51, 971	46, 553	5, 418	0	0	0	0
有田三町	3, 002, 124	784, 132	2, 212, 179	0	5, 813	0	0	0	484, 608	348, 502	136, 106	0	0	0	0
業 浜 野	306, 997	69, 357	237, 390	0	250	0	0	0	2, 644	2, 644	0	0	0	0	0
回車	448, 633	207, 903	226, 100	0	14, 630	0	0	0	51, 554	44, 747	6, 807	0	0	0	0
田原町	276, 410	12, 472	263, 032	0	906	0	0	0	146, 260	93, 680	52, 580	0	0	0	0
田 南 田	1, 025, 439	524, 043	483, 884	13, 846	3, 666	0	0	0	206, 134	133, 227	72, 907	0	0	0	0
みなべ用	1, 620, 019	905, 363	676, 549	0	38, 107	0	0	0	569, 667	356, 085	213, 582	0	0	0	0
四三三三	1, 434, 198	890, 161	527, 624	0	16, 413	0	0	0	1, 473, 349	992, 107	481, 242	0	0	0	0
口 浜 甲	1, 638, 893	587, 654	1, 049, 790	0	300	0	1, 149	0	285, 612	104, 332	181, 280	0	0	0	0
ト副田町	735, 810	364, 939	363, 291	0	7, 580	0	0	0	225, 320	131, 002	94, 318	0	0	0	0
すさみ町	261, 899	19, 634	240, 633	0	780	0	852	0	78, 195	47, 285	30, 910	0	0	0	0
那智勝浦町	752, 814	345, 786	398, 490	0	8, 538	0	0	0	511, 613	163, 713	347, 900	0	0	0	0
光 西	324, 172	94, 005	230, 087	0	80	0	0	0	0	0	0	0	0	0	0
古座三町	349, 241	91, 165	257, 528	0	548	0	0	0	338, 236	184, 363	153, 873	0	0	0	0
岩土	356, 771	166, 136	188, 176	0	2, 459	0	0	0	59, 415	36, 387	23, 028	0	0	0	0
串本町	1, 099, 278	338, 432	749, 042	0	11,804	0	0	0	39, 513	15, 547	23, 966	0	0	0	0
町 村 計	20, 518, 465	8, 893, 090	11, 387, 717	13, 846	221, 811	0	2, 001	0	4, 928, 629	2, 960, 757	1, 967, 872	0	0	0	0
和	58, 084, 289	25, 328, 911	31, 413, 718	121, 545	1, 195, 649	0	13, 806	10, 660	8, 897, 780	4, 298, 134	4, 598, 346	1, 300	0	0	0

第17表 性質別歳出調(市町村別) つづき

₩ 2 \$	工具加感出酮		U )					(単位:千円)
区分市町村名	失業対策事業費	公債費	積立金	投資及び 出資金	貸付金	禁 田 帝	前年度繰上充用金	福
和歌山市	0	15, 721, 337	1, 943, 641	327, 074	3, 265, 185	21, 034, 664	0	133, 648, 330
無	0	3, 352, 923	310, 122	246, 074	5,000	2, 251, 753	0	22, 065, 630
奉本	0	3, 143, 034	74, 225	87, 616	5,000	3, 361, 321	0	27, 775, 739
有田市	0	1, 645, 457	691, 349	278, 859	1, 500	1, 148, 120	0	13, 055, 039
9 7 市	0	1, 434, 625	233, 121	0	1,000	1, 175, 700	0	12, 410, 606
田辺中	0	5, 671, 393	686, 007	0	4, 072, 380	3, 855, 438	0	46, 673, 464
新田田	0	2, 060, 382	255, 900	09	3,000	1, 432, 700	0	18, 576, 081
約の三十	0	4, 277, 009	466, 318	0	1, 700, 000	2, 614, 614	0	31, 726, 624
班	0	1, 307, 176	1, 160, 043	0	0	1, 341, 576	0	14, 861, 840
丰	0	38, 613, 336	5, 820, 726	939, 683	9, 053, 065	38, 215, 886	0	320, 793, 353
紀美野町	0	1, 724, 816	429, 167	32, 932	111, 700	778, 678	0	7, 566, 041
かしいが門	0	1, 617, 242	48, 767	0	1, 066, 000	1, 160, 084	0	11, 900, 505
九度山町	0	618, 996	62, 166	0	0	439, 225	0	3, 298, 730
阿野田	0	498, 785	278, 732	0	100,000	305, 415	0	3, 445, 881
湯浅町	0	584, 163	31, 610	0	0	559, 742	0	6, 389, 066
万 三 町	0	469, 403	18, 434	0	0	309, 325	0	4, 201, 030
有田川町	0	2, 745, 876	855, 625	0	0	1, 764, 594	0	16, 562, 163
※ 選	0	342, 361	214, 545	0	0	497, 205	0	3, 439, 934
回	0	399, 542	261, 920	0	0	494, 961	0	3, 998, 694
田园田	0	405, 776	2, 091	20,000	0	475, 579	0	3, 598, 390
田田田田田田田田田田田田田田田田田田田田田田田田田田田田田田田田田田田田田田田	0	802, 258	1, 200, 143	0	0	730, 404	0	6, 475, 861
やなく月	0	1, 753, 784	605, 296	0	0	908, 205	0	9, 302, 236
日別三甲	0	2, 186, 145	566, 110	0	0	949, 304	0	11, 369, 097
田田田田田田田田田田田田田田田田田田田田田田田田田田田田田田田田田田田田田田田	0	1, 343, 340	512, 107	0	3, 665	1, 385, 748	0	11, 928, 047
田田山	0	733, 641	11, 233	0	9, 792	825, 224	0	5, 827, 967
田もとす	0	524, 462	402, 926	0	1, 760	378, 986	0	3, 656, 582
那智勝浦町	0	716, 324	83, 477	41, 200	19, 880	823, 541	0	8, 336, 531
大 岩 円	0	169, 136	220, 000	0	0	243, 379	0	2, 174, 027
中雇三甲	0	432, 694	7,387	0	1, 500	294, 092	0	3, 256, 253
光 三 本	0	135, 107	9, 269	5, 000	2, 400	88, 104	0	1, 113, 955
中本	0	1, 184, 738	354, 581	465, 265	36, 590	1, 018, 146	0	9, 881, 965
町 村 計	0	19, 388, 589	6, 175, 586	564, 397	1, 353, 287	14, 429, 941	0	137, 722, 955
和	0	58, 001, 925	11, 996, 312	1, 504, 080	10, 406, 352	52, 645, 827	0	458, 516, 308

第18表 義務的経費・普通建設事業費・投資的経費の歳出総額に占める割合

区分		義	務	的	経	費	普通建設事	事業費	投資的	立:千円、%)   経 費
	歳出総額	人件費	扶助費	公債費	合計	B/A	普通建設事業費	C/A	投資的経費	D/A
市町村名	A	a	b	C	(a+b+c) B	× 1 0 0	C	× 1 0 0	D	× 1 0 0
和歌山市	133, 648, 330	25, 167, 966	38, 507, 441	15, 721, 337	79, 396, 744	59. 4	10, 175, 353	7. 6	10, 242, 374	7. 7
海 南 市	22, 065, 630	4, 354, 230	3, 905, 612	3, 352, 923	11, 612, 765	52. 6	2, 586, 713	11. 7	2, 609, 620	11.8
橋本市	27, 775, 739	5, 440, 262	4, 118, 595	3, 143, 034	12, 701, 891	45. 7	4, 968, 316	17. 9	5, 007, 457	18. 0
有 田 市	13, 055, 039	2, 573, 616	2, 024, 106	1, 645, 457	6, 243, 179	47. 8	1, 874, 541	14. 4	2, 005, 090	15. 4
御 坊 市	12, 410, 606	2, 523, 207	2, 874, 729	1, 434, 625	6, 832, 561	55. 1	1, 205, 484	9. 7	1, 281, 106	10. 3
田辺市	46, 673, 464	7, 372, 947	6, 823, 104	5, 671, 393	19, 867, 444	42. 6	6, 306, 661	13. 5	9, 087, 556	19. 5
新宮市	18, 576, 081	2, 865, 348	3, 380, 682	2, 060, 382	8, 306, 412	44. 7	2, 990, 813	16. 1	3, 749, 213	20. 2
紀の川市	31, 726, 624	4, 918, 544	4, 287, 049	4, 277, 009	13, 482, 602	42. 5	5, 929, 746	18. 7	6, 021, 701	19. 0
岩 出 市	14, 861, 840	2, 209, 113	3, 533, 241	1, 307, 176	7, 049, 530	47. 4	1, 528, 197	10. 3	1, 530, 858	10. 3
市 計	320, 793, 353	57, 425, 233	69, 454, 559	38, 613, 336	165, 493, 128	51.6	37, 565, 824	11. 7	41, 534, 975	12. 9
紀美野町	7, 566, 041	1, 425, 050	439, 633	1, 724, 816	3, 589, 499	47. 4	755, 210	10. 0	883, 139	11. 7
かつらぎ町	11, 900, 505	1, 684, 255	698, 672	1, 617, 242	4, 000, 169	33. 6	2, 907, 436	24. 4	3, 008, 697	25. 3
九度山町	3, 298, 730	695, 111	207, 257	618, 996	1, 521, 364	46. 1	489, 699	14. 8	514, 938	15. 6
高 野 町	3, 445, 881	807, 965	117, 975	498, 785	1, 424, 725	41.3	327, 388	9. 5	430, 742	12. 5
湯 浅 町	6, 389, 066	1, 046, 474	818, 583	584, 163	2, 449, 220	38. 3	1, 481, 044	23. 2	1, 527, 799	23. 9
広 川 町	4, 201, 030	661, 643	438, 628	469, 403	1, 569, 674	37. 4	924, 990	22. 0	976, 961	23. 3
有田川町	16, 562, 163	3, 063, 144	1, 084, 698	2, 745, 876	6, 893, 718	41. 6	3, 002, 124	18. 1	3, 486, 732	21. 1
美 浜 町	3, 439, 934	591, 799	343, 204	342, 361	1, 277, 364	37. 1	306, 997	8. 9	309, 641	9. 0
日高町	3, 998, 694	712, 484	351, 583	399, 542	1, 463, 609	36. 6	448, 633	11. 2	500, 187	12. 5
由良町	3, 598, 390	645, 313	317, 768	405, 776	1, 368, 857	38. 0	276, 410	7. 7	422, 670	11. 7
印南町	6, 475, 861	783, 146	386, 307	802, 258	1, 971, 711	30. 4	1, 025, 439	15. 8	1, 231, 573	19. 0
みなべ町	9, 302, 236	998, 473	694, 782	1, 753, 784	3, 447, 039	37. 1	1, 620, 019	17. 4	2, 189, 686	23. 5
日高川町	11, 369, 097	1, 429, 142	579, 213	2, 186, 145	4, 194, 500	36. 9	1, 434, 198	12. 6	2, 907, 547	25. 6
白 浜 町	11, 928, 047	2, 566, 968	1, 127, 762	1, 343, 340	5, 038, 070	42. 2	1, 638, 893	13. 7	1, 924, 505	16. 1
上富田町	5, 827, 967	869, 149	853, 643	733, 641	2, 456, 433	42. 1	735, 810	12. 6	961, 130	16. 5
すさみ町	3, 656, 582	649, 784	259, 421	524, 462	1, 433, 667	39. 2	261, 899	7. 2	340, 094	9. 3
那智勝浦町	8, 336, 531	1, 660, 221	846, 537	716, 324	3, 223, 082	38. 7	752, 814	9. 0	1, 264, 427	15. 2
太 地 町	2, 174, 027	459, 730	161, 237	169, 136	790, 103	36. 3	324, 172	14. 9	324, 172	14. 9
古座川町	3, 256, 253	461, 986	173, 405	432, 694	1, 068, 085	32. 8	349, 241	10. 7	687, 477	21. 1
北 山 村	1, 113, 955	175, 408	34, 251	135, 107	344, 766	30. 9	356, 771	32. 0	416, 186	37. 4
串 本 町	9, 881, 965	2, 026, 074	912, 236	1, 184, 738	4, 123, 048	41. 7	1, 099, 278	11. 1	1, 138, 791	11. 5
町村計	137, 722, 955	23, 413, 319	10, 846, 795	19, 388, 589	53, 648, 703	39. 0	20, 518, 465	14. 9	25, 447, 094	18. 5
合 計	458, 516, 308	80, 838, 552	80, 301, 354	58, 001, 925	219, 141, 831	47. 8	58, 084, 289	12. 7	66, 982, 069	14. 6
	. ,	. , :-	. ,	. ,	. ,				, ,	

第19表 性質別歲出一般財源等充当額調

区分				~			#		黄					物件費			
		一般財源	•		一般財源	**	構成比・割合		昨年度と	との増減率		一般財源		構成比・割合		昨年度と	との増減率
/	歲出総額	充当額	B/A	決算額	等充当額	C/A	D/C	D/B	決算額	一般財源	決算額	等充当額	E/A	F/E	F/B	決算額	一般財源
市町村名	⋖	В		C	D	× 100	× 100	× 100		等充当額	Е	Ь	× 100	× 100	× 100		等充当額
和歌山市	133, 648, 330	85, 425, 426	63.9	25, 167, 966	22, 585, 054	18.8	89. 7	26.4	▲ 2.0	▲ 1.2	12, 074, 171	8, 714, 992	9.0	72. 2	10.2	4. 5	2.9
単 南 市	22, 065, 630	15, 741, 035	71.3	4, 354, 230	4, 027, 499	19. 7	92. 5	25.6	▲ 2.8	▲ 2.0	2, 941, 407	2, 178, 648	13.3	74. 1	13.8	4. 1	0.3
橋本市	27, 775, 739	17, 601, 751	63.4		4, 528, 641	19.6	83. 2	25.7	3. 2	▶ 0.3	3, 561, 854	2, 505, 561	12.8	70.3	14.2	5.2	9.9
有田市	13, 055, 039	9, 502, 321	72.8	2, 573, 616	2, 311, 198	19. 7	89.8	24.3	7.1	9.3	1, 560, 948	999, 155	12.0	64. 0	10.5	16. 0	8. 4
御 坊 市	12, 410, 606	8, 486, 237	68. 4	2, 523, 207	2, 244, 191	20.3	88. 9	26.4	<b>▲</b> 7.2	2.5	1, 441, 242	1, 089, 341	11.6	75. 6	12.8	5.6	5.9
田辺市	46, 673, 464	28, 401, 721	60.9	7, 372, 947	6, 543, 096	15.8	88. 7	23.0	▲ 0.1	1.2	5, 636, 405	3, 579, 436	12.1	63. 5	12.6	9.8	8.5
新宮市	18, 576, 081	11, 294, 196	8 .09	2, 865, 348	2, 662, 429	15.4	92. 9	23.6	▲ 4.7	4.7	3, 397, 671	2, 160, 791	18.3	63. 6	19.1	52. 5	28.1
約の三市	31, 726, 624	22, 024, 891	69. 4	4, 918, 544	4, 473, 302	15.5	90. 9	20.3	0.0	<u> </u>	3, 423, 613	2, 684, 475	10.8	78. 4	12.2	12. 1	12.5
出出	14, 861, 840	10, 716, 707	72. 1	2, 209, 113	1, 941, 431	14.9	87.9	18.1	3.5	5.0	2, 214, 040	1, 660, 785	14.9	75. 0	15.5	7. 4	5.4
丰	320, 793, 353	209, 194, 285	65.2	57, 425, 233	51, 316, 841	17.9	89. 4	24. 5	▲ 1.0	0. 4	36, 251, 351	25, 573, 184	11.3	70. 5	12.2	10.0	7.1
紀美野町	7, 566, 041	5, 847, 412	77.3	1, 425, 050	1, 373, 362	18.8	96. 4	23. 5	1.6	4.3	910, 189	576, 233	12.0	63. 3	9.9	▲ 10.4	▲ 17.6
かしのが円	11, 900, 505	6, 927, 451	58.2	1, 684, 255	1, 614, 724	14. 2	95. 9	23. 3	▲ 7.0	▶ 6.0	1, 442, 103	944, 733	12.1	65. 5	13.6	3. 2	2.9
九度山町	3, 298, 730	2, 631, 437	79.8	695, 111	667, 151	21.1	96. 0	25.4	8.9	9.6	498, 540	312, 729	15.1	62. 7	11.9	25. 0	20.2
高 野 町	3, 445, 881	2, 871, 415	83.3	807, 965	779, 701	23. 4	96. 5	27.2	4. 5	5.4	511, 455	363, 543	14.8	71. 1	12.7	▶ 8.7	▶ 8.3
湯浅町	6, 389, 066	4, 164, 959	65.2	1, 046, 474	992, 836	16.4	94. 9	23.8	▶ 5.4	▲ 4.9	803, 378	481, 061	12.6	59.9	11.6	21.8	20.2
万 三 野	4, 201, 030	2, 975, 702	70.8	661, 643	631, 571	15.7	95. 5	21.2	0. 7	1.1	678, 149	436, 183	16.1	64.3	14.7	14. 3	11.7
有田川町	16, 562, 163	11, 621, 882	70.2	3, 063, 144	2, 846, 096	18.5	92. 9	24. 5	0.9	2.3	2, 153, 507	1, 427, 762	13.0	66.3	12.3	14. 1	11.0
美 浜 野	3, 439, 934	2, 738, 600	79.6	591, 799	572, 903	17.2	96. 8	20.9	▲ 2.1	▶ 0.9	627, 261	419, 061	18.2	99.	15.3	2. 5	▶ 0.1
	3, 998, 694	3, 055, 355	76.4	712, 484	661, 172	17.8	92. 8	21.6	8.0	9.8	674, 655	485, 094	16.9	71. 9	15.9	3. 1	0.4
田原甲	3, 598, 390	2, 769, 709	77.0	645, 313	614, 097	17.9	95. 2	22. 2	3.3	5.3	683, 308	483, 951	19.0	70.8	17.5	6.5	15.1
印 南 町	6, 475, 861	4, 154, 531	64.2	783, 146	753, 961	12.1	96. 3	18.1	▶ 4.4	1.2	694, 822	521, 983	10.7	75. 1	12.6	33. 7	23.8
みなく門	9, 302, 236	6, 400, 141	68.8	998, 473	888, 762	10.7	89. 0	13.9	▶ 9.7	<b>▲</b> 11.8	1, 166, 826	923, 597	12.5	79. 2	14.4	6.0	9.6
ᄪ	11, 369, 097	7, 663, 983	67.4	1, 429, 142	1, 333, 373	12.6	93. 3	17.4	2.9	4.5	1, 623, 147	1, 035, 256	14.3	63.8	13.5	34. 3	35.6
口 浜 甲	11, 928, 047	8, 268, 407	69.3	2,	2, 238, 430	21.5	87. 2	27.1	2.8	5.8	1, 864, 185	1, 398,	15.6	75. 0	16.9	7.8	9.6
	5, 827, 967	3, 972, 300	68.2	869, 149	767, 653	14.9	88.3	19.3	<b>▶</b> 1.6	0.5	746, 076	563, 893	12.8	75. 6	14. 2	6.9	7.6
するなり	3, 656, 582	2, 999, 798	82.0	649, 784	602, 013	17.8	92. 6	20.1	3. 2	2.7	507, 491	328, 323	13.9	64. 7	10.9	3. 7	<b>▲</b> 1.5
那智勝浦町	8, 336, 531	5, 724, 423	68. 7	1, 660, 221	1, 570, 444	19.9	94. 6	27.4	2. 7	3.8	1, 891, 422	1, 152, 999	22. 7	61.0	20.1	62. 0	42.0
光 岩 円	2, 174, 027	1, 717, 750	79.0	459, 730	441, 205	21.1	96. 0	25.7	1.3	2. 4	450, 095	370, 465	20.7	82. 3	21.6	5. 1	5.8
古兩二甲	3, 256, 253	2, 350, 736	72.2	461, 986	454, 359		98. 3	19.3	3.9	7.8	738, 384	378, 809	22. 7	51.3	16.1	69.8	24.3
	1, 113, 955	832, 163	74.7	175, 408	166, 913	15.7	95. 2	20.1	7.0	9.3	198, 363	126, 875	17.8	64. 0	15.2	<b>▶</b> 1. 3	▶ 3.6
₩	9, 881, 965	7, 174, 562	72. 6	2, 026, 074	1, 763, 296	20.5	87.0	24. 6	0.8	1.6	1, 248, 104	947, 463	12.6	75. 9	13.2	4.9	4.4
町 村 計	137, 722, 955	96, 862, 716	70.3	23, 413, 319	21, 734, 022	17.0	92. 8	22. 4	0. 4	1.8	20, 111, 460	13, 678, 289	14. 6	68.0	14.1	14. 3	10.8
中非	458, 516, 308	306, 057, 001	66.7	80, 838, 552	73, 050, 863	17.6	90. 4	23.9	▲ 0.6	0.8	56, 362, 811	39, 251, 473	12.3	69. 6	12.8	11. 5	8. 4

第19表 性質別歳出一般財源等充当額調 つづき

区分	維持	-44	舞	혝	中	alm/	共			別		中		埋		鱼		黄	兼	
	一般財源		構成比・割合	År	昨年度との	との増減率		一般財源	構	構成比・割合		昨年度との	との増減率		一般財源	構	該成比・割合		昨年度との	との増減率
決算額	[ 等充当額	G/A	5∕H	H/B	決算額	一般財源	決算額	等充当額	1 / A	1 / ۲	J/B	決算額	一般財源	決算額	等充当額	X \ A	L/K	L/B	決算額	一般財源
市町村名	I	× 100	× 100	× 100		等充当額	I	7	x 1 0 0	x 1 0 0	x 1 0 0		等充当額	¥	_					等充当額
歌山市 1,956,873	873 1, 666, 498	1.5	85. 2		2.0	▲ 2.2	38, 507, 441	11, 320, 240	28.8	29. 4	13.3	5.3	▲ 4.7	3, 407, 604	2, 588, 647	2.5	76.0	3.0	▲ 2.6	▲ 7.6
南 市 92,	92, 558 84, 412	0.4	91.2	0.5	2.0	10.0	3, 905, 612	1, 409, 720	17.7	36. 1	9.0	3.8	1.5	1, 996, 331	1, 766, 207	9.0	88. 5	11. 2	2.0	▶ 2.3
本 市 193,213	213 172, 820	0.7	89. 4	1.0	▶ 18.8	▲ 12.9	4, 118, 595	1, 204, 059	14.8	29. 2	6.8	0.5	▶ 5.6	2, 783, 162	2, 294, 496	10.0	82. 4	13.0	▶ 0.6	<b>▲</b> 4.3
田 市 30,	30, 459 26, 413	0.2	86. 7	0.3	▲ 12.5	▶ 13.8	2, 024, 106	639, 898	15.5	31.6	6. 7	1.1	▶ 4.6	1,095,535	994, 083	8. 4	90. 7	10.5	▶ 14.1	▶ 14.3
坊 市 31,	31, 583 12, 593	0.3	39.9	0.1	▶ 3.6	▶ 1.0	2, 874, 729	768, 464	23. 2	26. 7	9.1	5.0	0.8	1, 414, 293	1, 253, 574	11. 4	88. 6	14.8	1.4	7
辺 市 509,302	302 402, 705	1.1	79. 1	1.4	14.8	1.2	6, 823, 104	2, 339, 508	14. 6	34.3	8. 2	5.7	3.5	2, 958, 932	2, 474, 737	6.3	83. 6	8. 7	▶ 7.6	▶ 5.9
宮 市 74.	74, 207 58, 757	0.4	79. 2		▲ 5.2	▶ 8.4	3, 380, 682	1, 053, 301	18. 2	31.2	9.3	9.8	12.1	1, 356, 918	1, 255, 710	7.3	92. 5	11.1	7.1	8. 7
の川市 180,	180, 286 145, 525	0.6	80. 7	0.7	▶ 31.6	▲ 35.4	4, 287, 049	1, 511, 067	13. 5	35. 2	6.9	7.6	3.0	3, 837, 490	3, 326, 776	12.1	86. 7	15.1	17.5	9.5
出 市 40,827	827 30, 329	0.3	74.3	0.3	39. 5	15.7	3, 533, 241	1, 105, 310	23.8	31.3	10.3	2.0	3.7	1, 524, 966	1, 490, 988	10.3	97.8	13. 9	▲ 1.7	▶ 0.9
計 3, 109, 308	308 2, 600, 052	1.0	83. 6	1.2	▶ 0.6	▶ 5.0	69, 454, 559	21, 351, 567	21.7	30.7	10.2	5.0	<b>▶</b> 1. 6	20, 375, 231	17, 445, 218	6.4	85. 6	8.3	0.8	▼ 1.
美野町 43,	43, 617 29, 590				10.9	▲ 22.0	439, 633	158, 865	5.8	36.1	2. 7	2.0	▶ 6.8	787, 120	691, 570	10. 4	87.9	11.8	5.0	3.8
かしらず町 59,	59, 908 48, 654	0.5	81.2	0.7	33. 6	38. 6	698, 672	168, 427	5.9	24. 1	2. 4	7.9	6.7	1, 114, 777	959, 585	9.4	86. 1	13.9	14.3	22. 8
度山町 14,	14, 636 12, 637	0.4	86.3	0.5	32.0	44.3	207, 257	66, 798	6.3	32. 2	2.5	0.7	▶ 5.3	247, 861	187, 890	7.5	75.8	7.1	<b>▲</b> 4.3	▶ 9.6
野 町 10,0	10, 089 10, 089	0.3	100.0	0.4	35.8	35.8	117, 975	44, 929	3. 4	38. 1	1.6	9.1	1.1	384, 723	335, 626	11. 2	87.2	11. 7	▶ 10.3	▲ 17.5
浅 町 23,	23, 891 16, 056	0.4	67.2	0.4	4.5	<b>▲</b> 4.3	818, 583	265, 019	12.8	32. 4	6. 4	11. 2	5.0	993, 426	875, 715	15. 5	88. 2	21.0	10.7	5.9
л вт 55,	55, 454 37, 135	1.3	67.0	1.2	19. 5	11.3	438, 628	131, 699	10. 4	30.0	4.4	8.9	8. 1	593, 033	533, 238	14.1	89. 9	17.9	3.7	4.3
田川町 180,	180, 813 174, 693	1.1	96.6	1.5	9.6	9.6	1, 084, 698	288, 886	6.5	26.6	2.5	7.0	▶ 0.5	1, 227, 174	944, 588	7.4	77.0	8. 1	▶ 3.1	▶ 4.0
浜 町 10,	10, 780 9, 538	0.3	88. 5	0.3	▲ 22.7	▶ 18.5	343, 204	94, 000	10.0	27. 4	3. 4	4.9	4.2	503, 138	477, 810	14. 6	95.0	17. 4	▶ 0.3	1.1
高 町 12,	12, 631 12, 631	0.3	100.0	0.4	44. 4	52. 6	351, 583	112, 484	8.8	32.0	3.7	6.4	9.0	590, 731	515, 784	14.8	87.3	16.9	8.6	14. 1
良 町 15,	15, 248 7, 214	0.4	47.3	0.3	3.9	▶ 31.3	317, 768	83, 352	8.8	26.2	3.0	3.4	1.9	610, 637	504, 260	17.0	82. 6	18. 2	0.3	2.1
南 町 10,4	10, 863 5, 070	0.2	46. 7	0.1	▶ 1.1	▲ 30.2	386, 307	122, 603	0.9	31. 7	3.0	7.7	4.5	636, 345	581, 680	9.8	91. 4	14.0	▲ 0.2	2.9
なく 男 7.1	7, 588 6, 724	0.1	88. 6	0.1	4.8	34.9	694, 782	176, 728	7.5	25. 4	2.8	12.0	4.3	977, 596	654, 253	10. 5	66.9	10.2	▲ 4.1	<b>▲</b> 5.6
画川町 444,	44, 755 44, 755	0.4	100.0	0.6	36. 2	49. 6	579, 213	173, 994	5.1	30.0	2.3	13.6	27.0	1, 083, 734	877, 633	9. 5	81.0	11. 5	2.1	▲ 0.2
浜 町 70,1	70, 043 56, 173	0.6	80.2	0.7	<b>▶</b> 11.6	▲ 22.1	1, 127, 762	333, 733	9. 5	29. 6	4.0	10.3	24.0	1, 129, 724	1, 009, 602	9. 5	89. 4	12.2	7.1	7.5
田 周 111,0	11, 034 10, 496	0.2	95. 1		4.1	5.9	853, 643	288, 998	14.6	33.9	7.3	7. 2	1.8	807, 045	738, 183	13.8	91.5	18. 6	<b>▶</b> 11.1	▲ 2.6
さみ町 50,	50, 329 47, 422	1.4	94. 2		55.0	80.5	259, 421	81, 679	7.1	31.5	2.7	6.0	▶ 6.9	541, 329	503, 704	14.8	93.0	16.8	▶ 4.6	▶ 2.8
那智勝浦町 82,	82, 962 19, 001	1.0	22. 9	0.3	17. 2	▶ 59.4	846, 537	273, 467	10.2	32. 3	4.8	25. 7	38.8	906, 540	684, 650	10.9	75. 5	12.0	14. 6	6.5
地 町 29,	29, 755 28, 548	1.4	95.9	1.7	▶ 10.1	▶ 9.1	161, 237	49, 550	7.4	30. 7	2.9	3.8	<b>▶</b> 15. 3	116, 523	109, 486	5.4	94.0	6.4	▶ 5.5	8.4
座川町 43,	43, 287 37, 858	1.3	87.5	1.6	▲ 21.9	▲ 28.6	173, 405	64, 386	5.3	37.1	2.7	14. 2	32. 6	416, 041	349, 397	12.8	84.0	14.9	7.4	5.8
H # 4,	4, 526 3, 765	0.4	83.2	0.5	▲ 49.6	▲ 47.7	34, 251	9, 762	3.1	28. 5	1.2	9.4	▶ 0.3	45, 341	42, 841	4.1	94. 5	5.1	<b>▲</b> 4.3	▶ 3.9
★ FFT 89,	592 88, 745	0.9	99. 1	1.2	▶ 9.3	7.0	912, 236	264, 456	9.2	29.0	3.7	7.0	▶ 6.3	1, 407, 848	1, 356, 606	14. 2	96. 4	18.9	<b>▲</b> 17.6	
村 計 871,801	801 706, 794	0.6	81.1	0.7	7.0	0.8	10, 846, 795	3, 253, 815	7.9	30.0	3. 4	9.3	7.1	15, 120, 686	12, 934, 101	11.0	85. 5	13. 4	0.1	3.2
1=	010 000																			

第19表 性質別歳出一般財源等充当額調 つづき

作和海 橋 有 御 田 拳 紀 岩石	決算額 M 15, 721, 337 3, 352, 923 3, 143, 034 1, 645, 457 1, 434, 625 5, 671, 393 2, 060, 382 4, 277, 009 1, 307, 176 38, 613, 336	+ 一般財源 等充当額 N 15,598,327 3,269,233 3,080,823	M / A	構成比・割合 N/M	@ C		44.4.		一般財源	# A/0	ند		昨年度との	との増減率		一般財源	**	، اندا			との増減率
	決算額 M M 15,721,337 3,352,923 3,143,034 1,645,457 1,434,625 5,671,393 2,060,382 4,277,009 1,307,176 1,307,176	等充当額 N 15, 598, 327 3, 269, 233 3, 080, 823	M/A	M/N	N N	The Andre Act	との増減率		100	\					-			1			
	M 15, 721, 337 3, 352, 923 3, 143, 034 1, 645, 457 1, 434, 625 5, 671, 393 2, 060, 382 4, 277, 009 1, 307, 176 38, 613, 336	Z 598, 269, 080,		-	5	決算額	一般財源	決算額	等充当額		P \ 0	P/B	決算額 .	一般財源	決算額	等充当額	Q/A	Z O	R/B	決算額	一般財源
######################################	15, 721, 337 3, 352, 923 3, 143, 034 1, 645, 457 1, 434, 625 5, 671, 393 2, 060, 382 4, 277, 009 1, 307, 176 38, 613, 336	598, 269, 080,	x 100	× 100	) - ×		等充当額	0	۵	× 100	x 1 0 0	x 100		等充当額	Ø	œ	× 100	× 1 0 0	x 100		等充当額
	3, 352, 923 3, 143, 034 1, 645, 457 1, 434, 625 5, 671, 393 2, 060, 382 4, 277, 009 1, 307, 176 38, 613, 336	3, 269, 233	11.8	99. 2	18.3	2.2	2.7	1, 943, 641	1, 928, 827	1.5	99. 2	2.3	42. 5	45.2	21, 034, 664	18, 980, 681	15.7	90. 2	22. 2	▲ 0.7	● 0.0
	3, 143, 034 1, 645, 457 1, 434, 625 5, 671, 393 2, 060, 382 4, 277, 009 1, 307, 176 38, 613, 336	3, 080, 823	15.2	97. 5	20.8	2.2	2.5	310, 122	300,000	1.4	96. 7	1.9	▶ 31.1	▲ 32.1	2, 251, 753	1, 954, 002	10. 2	86.8	12. 4	2.1	2.8
#####	1, 645, 457 1, 434, 625 5, 671, 393 2, 060, 382 4, 277, 009 1, 307, 176 38, 613, 336		11.3	98. 0	17.5	▶ 0.3	0.0	74, 225	38, 773	0.3	52. 2	0.2	▶ 84.0	2, 214. 8	3, 361, 321	3, 021, 164	12. 1	89.9	17. 2	6.4	6.4
お 辺 回 の 田 田 田 田 田 田 田 田 田 田 田 田 田 田 田 田 田 田 田	1, 434, 625 5, 671, 393 2, 060, 382 4, 277, 009 1, 307, 176 38, 613, 336	1, 644, 213	12. 6	99. 9	17.3	▲ 25.1	▲ 25.0	691, 349	687, 352	5.3	99. 4	7.2	143.2	145. 5	1, 148, 120	940, 314	8.8	81.9	9.9	▶ 2.6	▶ 1.9
辺 宮 田 田 田 田 田 田 田 田 田 田 田 田 田 田 田	5, 671, 393 2, 060, 382 4, 277, 009 1, 307, 176 38, 613, 336	1, 351, 636	11. 6	94. 2	15.9	▲ 4.5	<b>▲</b> 4.5	233, 121	220, 999	1.9	94.8	2.6	<b>▲</b> 11.6	▲ 12.0	1, 175, 700	1, 022, 607	9. 5	87.0	12.1	▶ 4.0	<b>▲</b> 4.6
宮 田 田 田 田 田 田 田 田 田 田 田 田 田 田	2, 060, 382 4, 277, 009 1, 307, 176 38, 613, 336	5, 489, 766	12. 2	96.8	19.3	▲ 23.1	▲ 22.7	686, 007	368, 527	1.5	53. 7	1.3	▶ 57.9	<b>▲</b> 75.6	3, 855, 438	3, 355, 083	8.3	87.0	11.8	<b>▶</b> 1. 3	▲ 1.7
6 ≡ ≡ ⊕ ⊕	4, 277, 009 1, 307, 176 38, 613, 336	2, 012, 004	11.1	97.7	17.8	3.2	3.9	255, 900	237, 349	1. 4	92. 8	2.1	▶ 74.9	▶ 74. 4	1, 432, 700	1, 229, 926	7.7	82.8	10.9	5.0	5.9
Æ	1, 307, 176 38, 613, 336	4, 249, 110	13. 5	99.3	19.3	▲ 2.2	▲ 2.1	466, 318	454, 683	1.5	97. 5	2.1	<b>▲</b> 72.2	▲ 72.7	2, 614, 614	2, 290, 766	8. 2	87.6	10.4	▶ 0.8	▲ 0.7
	38, 613, 336	1, 261, 181	8.8	96. 5	11.8	▲ 7.1	<b>▲</b> 7.2	1, 160, 043	1, 153, 870	7.8	99. 5	10.8	1.2	1.2	1, 341, 576	1, 077, 673	9.0	80.3	10.1	9.9	13.1
盂		37, 956, 293	12.0	98.3	18.1	▶ 5.0	▶ 4.6	5, 820, 726	5, 390, 380	1.8	92. 6	2.6	▲ 29.9	▶ 28.6	38, 215, 886	33, 872, 216	11.9	9 '88' 6	16.2	0.2	0.3
紀美野町	1, 724, 816	1, 702, 017	22. 8	98. 7	29. 1	▲ 1.9	▶ 2.0	429, 167	289, 674	5.7	67. 5	5.0	<b>▶</b> 1. 4	▶ 4.0	778, 678	702, 009		90. 2	12.0	3.3	3.0
しっが耳	1, 617, 242	1, 606, 461	13. 6	99.3	23. 2	▲ 2.9	<b>▲</b> 2.3	48, 767	40, 990	0. 4	84.1	9 .0	▲ 92.2	▶ 90.1	1, 160, 084	1, 042, 355	9. 7	89. 9	15.0	1.5	2.0
一 田	618, 996	604, 363	18.8	97. 6	23.0	▶ 0.7	▶ 1.0	62, 166	60, 535	1.9	97. 4	2.3	▶ 74.0	<b>▲</b> 73.7	439, 225	405, 634	13. 3	92. 4	15. 4	▶ 10.4	<b>▲</b> 10.3
山 舗	498, 785	463, 816	14. 5	93.0	16.2	▲ 1.7	<b>▲</b> 1.2	278, 732	270,005	8.1	96.9	9.4	<b>▲</b> 21.1	<b>▲</b> 21.8	305, 415	278, 044	8.9	91.0	9. 7	▶ 0.3	▶ 0.4
ボー	584, 163	545, 045	9.1	93. 3	13.1	▲ 14.3	▶ 14.8	31, 610	31, 550	0.5	99.8	0.8	▶ 63.0	▶ 56.4	559, 742	451, 729	8.8	80. 7	10.8	₹ 1.8	▶ 0.5
三	469, 403	446, 025	11. 2	95. 0	15.0	▶ 0.8	0.1	18, 434	0	0.4	0.0	0.0	▶ 90.9	▶ 100.0	309, 325	252, 908	7. 4	81.8	8.5	▶ 14.4	<b>▲</b> 15.1
田三甲	2, 745, 876	2, 717, 066	16.6	99.0	23. 4	▶ 3.4	▶ 3.5	855, 625	744, 552	5.2	87.0	6. 4	▲ 47.1	<b>▲</b> 47.3	1, 764, 594	1, 586, 271	10. 7	89.9	13. 6	<b>▶</b> 1. 5	▲ 0.5
声	342, 361	339, 399	10.0	99. 1	12. 4	4.3	7.7	214, 545	210, 000	6.2	97.9	7.7	19.3	20.8	497, 205	453, 448	14. 5	91. 2	16.6	11. 4	12.0
恒	399, 542	392, 131	10.0	98. 1	12.8	▶ 14.4	▶ 15.1	261, 920	258, 634	9.9	98. 7	8.5	<b>▲</b> 23.4	<b>▲</b> 23.5	494, 961	455, 200	12. 4	92.0	14.9	9 .9	6.9
回回	405, 776	402, 619	11.3	99. 2	14. 5	▲ 2.1	▲ 2.5	2, 091	0	0.1	0.0	0.0	▶ 96.5	▶ 100.0	475, 579	425, 901	13. 2	89. 6	15. 4	<b>▲</b> 4.3	<b>▲</b> 4.6
雨	802, 258	633, 627	12. 4	79.0	15.3	25. 5	2.7	1, 200, 143	527, 742	18.5	44.0	12. 7	104.3	▶ 5.5	730, 404	647, 258	11.3	88. 6	15. 6	56. 4	56. 7
なべ甲	1, 753, 784	1, 674, 059	18.9	95. 5	26. 2	▲ 16.9	▲ 17.1	605, 296	496, 497	6.5	82.0	7.8	22. 8	1.3	908, 205	824, 940	9.8	90.8	12. 9	1.9	1.7
画 三 雪	2, 186, 145	2, 151, 841	19. 2	98. 4	28. 1	▶ 6.0	▶ 5.7	566, 110	349, 450	5.0	61.7	4.6	▶ 57.5	<b>▲</b> 71.5	949, 304	885, 642	8.3	93. 3	11.6	13. 5	14. 2
川田	1, 343, 340	1, 281, 120	11.3	95. 4	15. 5	▶ 1.0	▶ 0.1	512, 107	399, 862	4.3	78.1	4.8	25.3	34.9	1, 385, 748	1, 216, 234	11. 6	87.8	14. 7	▶ 0.3	0.7
田剛	733, 641	687, 562	12. 6	93. 7	17.3	▶ 6.6	<b>▲</b> 4.2	11, 233	0	0.2	0.0	0.0	▶ 94.6	▶ 100.0	825, 224	667, 899	14. 2	80.9	16.8	1.8	▶ 0.3
はみず	524, 462	513, 761	14.3	98.0	17.1	▶ 2.8	▶ 2.0	402, 926	400,000	11.0	99. 3	13. 3	▲ 31.7	▶ 31.4	378, 986	330, 925	10. 4	87.3	11.0	9.9	14.9
那智勝浦町	716, 324	705, 301	8.6	98. 5	12.3	2.1	2. 2	83, 477	8, 557	1.0	10.3	0.1	▶ 80.5	▶ 97.9	823, 541	702, 253	9.6	85.3	12.3	<b>▲</b> 13. 5	▶ 8.9
大 居 甲	169, 136	169, 136	7.8	100.0	9.8	2.6	2.6	220, 000	220, 000	10.1	100.0	12.8	▲ 12.0	▲ 12.0	243, 379	222, 232	11. 2	91.3	12. 9	2.6	5.6
古座三野	432, 694	424, 694	13. 3	98. 2	18.1	▶ 8.5	▶ 8.1	7, 387	4, 339	0.2	58. 7	0.2	▶ 98.0	▶ 98.8	294, 092	253, 833	9.0	86.3	10.8	24.9	25.0
# ====================================	135, 107	135, 107	12.1	100.0	16.2	▶ 8.1	▶ 8.1	9, 269	171	0.8	1.8	0.0	▶ 91.9	▶ 99.8	88, 104	83, 362	7.9	94. 6	10.0	29. 3	32. 5
<b>★</b>	1, 184, 738	1, 151, 400	12.0	97. 2	16.0	<b>▲</b> 1.3	▲ 1.5	354, 581	153, 080	3.6	43. 2	2.1	▲ 44.9	▲ 75.4	1, 018, 146	889, 138	10.3	87.3	12. 4	0.1	0.1
村 計 1	19, 388, 589	18, 746, 550	14.1	96. 7	19. 4	▲ 4.0	<b>▲</b> 4.5	6, 175, 586	4, 465, 638	4.5	72. 3	4.6	▲ 35.5	▲ 48.4	14, 429, 941	12, 777, 215	10. 5	88. 5	13. 2	2. 5	3.4
3 H	58, 001, 925	56, 702, 843	12. 6	97.8	18.5	▲ 4.7	▲ 4.6	11, 996, 312	9, 856, 018	2.6	82. 2	3.2	▲ 32.9	▲ 39.1	52, 645, 827	46, 649, 431	11.5	88. 6	15. 2	0.9	1.1

第19表 性質別歳出一般財源等充当額調 つづき

費   上部 日本
1 ∕ B × 1 0 0
2 2
4.3
4.3
6.2
9. 9 9. 3
5.5
5.0
7.2
11.9
7.9
12.1
17.0
7.7
5.9
5.3
8.2
8.7
11.8
10.6
4.0
6.2
6.4
10.6
6.2
16.3
30.8
5.7
8.5
6.5

第20表 消費的・投資的・義務的経費別一般財源等充当額調

$\overline{}$		区分		1	消費的経費				投資的経費	ŧ			義務的経費	(+ 12.	F円、%)
市	打村:	Z Z	歳出総額 A	決算額 B	一般財源 等充当額 C	B/A ×100	C/B ×100	決算額 D	一般財源 等充当額 E	D/A ×100	E/D ×100	決算額 F	一般財源 等充当額 G	F/A ×100	G/F ×100
		山市		81, 114, 055	46, 875, 431	60. 7	57. 8	10, 242, 374	2, 041, 910	7.7	19. 9	79, 396, 744	49, 503, 621	59. 4	62. 3
海	南	市	22, 065, 630	13, 290, 138	9, 466, 486	60. 2	71. 2	2, 609, 620	683, 760	11.8	26. 2	11, 612, 765	8, 706, 452	52. 6	75. 0
橋	本	市	27, 775, 739	16, 097, 086	10, 705, 577	58. 0	66. 5	5, 007, 457	754, 798	18. 0	15. 1	12, 701, 891	8, 813, 523	45. 7	69. 4
有	田	市	13, 055, 039	7, 284, 664	4, 970, 747	55. 8	68. 2	2, 005, 090	979, 336	15. 4	48. 8	6, 243, 179	4, 595, 309	47. 8	73. 6
御	坊	市	12, 410, 606	8, 285, 054	5, 368, 163	66. 8	64. 8	1, 281, 106	522, 832	10. 3	40. 8	6, 832, 561	4, 364, 291	55. 1	63. 9
田	辺	1 市	46, 673, 464	23, 300, 690	15, 339, 482	49. 9	65. 8	9, 087, 556	3, 795, 320	19. 5	41.8	19, 867, 444	14, 372, 370	42. 6	72. 3
新	宮	市	18, 576, 081	11, 074, 826	7, 190, 988	59. 6	64. 9	3, 749, 213	623, 869	20. 2	16. 6	8, 306, 412	5, 727, 734	44. 7	69. 0
紀	<b>の</b>	川市	31, 726, 624	16, 646, 982	12, 141, 145	52. 5	72. 9	6, 021, 701	1, 189, 187	19. 0	19. 7	13, 482, 602	10, 233, 479	42. 5	75. 9
岩	出	市	14, 861, 840	9, 522, 187	6, 228, 843	64. 1	65. 4	1, 530, 858	995, 140	10. 3	65. 0	7, 049, 530	4, 307, 922	47. 4	61. 1
市		計	320, 793, 353	186, 615, 682	118, 286, 862	58. 2	63. 4	41, 534, 975	11, 586, 152	12. 9	27. 9	165, 493, 128	110, 624, 701	51.6	66. 8
紀	美	野町	7, 566, 041	3, 605, 609	2, 829, 620	47. 7	78. 5	883, 139	291, 160	11.7	33. 0	3, 589, 499	3, 234, 244	47. 4	90. 1
か	つら	ぎ町	11, 900, 505	4, 999, 715	3, 736, 123	42. 0	74. 7	3, 008, 697	501, 522	25. 3	16. 7	4, 000, 169	3, 389, 612	33. 6	84. 7
九	度	山町	3, 298, 730	1, 663, 405	1, 247, 205	50. 4	75. 0	514, 938	313, 700	15. 6	60. 9	1, 521, 364	1, 338, 312	46. 1	88. 0
高	野	<b>町</b>	3, 445, 881	1, 832, 207	1, 533, 888	53. 2	83. 7	430, 742	225, 662	12. 5	52. 4	1, 424, 725	1, 288, 446	41.3	90. 4
湯	浅	町	6, 389, 066	3, 685, 752	2, 630, 687	57. 7	71. 4	1, 527, 799	505, 948	23. 9	33. 1	2, 449, 220	1, 802, 900	38. 3	73. 6
広	JI	町	4, 201, 030	2, 426, 907	1, 769, 826	57. 8	72. 9	976, 961	506, 943	23. 3	51.9	1, 569, 674	1, 209, 295	37. 4	77. 0
有	田	川町	16, 562, 163	7, 709, 336	5, 682, 025	46. 5	73. 7	3, 486, 732	891, 968	21. 1	25. 6	6, 893, 718	5, 852, 048	41. 6	84. 9
美	浜	町	3, 439, 934	2, 076, 182	1, 573, 312	60. 4	75. 8	309, 641	162, 441	9. 0	52. 5	1, 277, 364	1, 006, 302	37. 1	78. 8
日	高	<b>一</b>	3, 998, 694	2, 342, 084	1, 787, 165	58. 6	76. 3	500, 187	162, 225	12. 5	32. 4	1, 463, 609	1, 165, 787	36. 6	79. 7
由	良	町	3, 598, 390	2, 272, 274	1, 692, 874	63. 1	74. 5	422, 670	228, 315	11. 7	54. 0	1, 368, 857	1, 100, 068	38. 0	80. 4
印	南	j Hj	6, 475, 861	2, 511, 483	1, 985, 297	38. 8	79. 0	1, 231, 573	360, 607	19. 0	29. 3	1, 971, 711	1, 510, 191	30. 4	76. 6
み	な	べ町	9, 302, 236	3, 845, 265	2, 650, 064	41. 3	68. 9	2, 189, 686	754, 581	23. 5	34. 5	3, 447, 039	2, 739, 549	37. 1	79. 5
日	高	川町	11, 369, 097	4, 759, 991	3, 465, 011	41. 9	72. 8	2, 907, 547	812, 039	25. 6	27. 9	4, 194, 500	3, 659, 208	36. 9	87. 2
白	浜	町	11, 928, 047	6, 758, 682	5, 036, 214	56. 7	74. 5	1, 924, 505	334, 312	16. 1	17. 4	5, 038, 070	3, 853, 283	42. 2	76. 5
上	富	田町	5, 827, 967	3, 286, 947	2, 369, 223	56. 4	72. 1	961, 130	247, 616	16. 5	25. 8	2, 456, 433	1, 744, 213	42. 1	71.0
す	5	み町	3, 656, 582	2, 008, 354	1, 563, 141	54. 9	77. 8	340, 094	191, 971	9. 3	56. 4	1, 433, 667	1, 197, 453	39. 2	83. 5
那	智勝	浦町	8, 336, 531	5, 387, 682	3, 700, 561	64. 6	68. 7	1, 264, 427	607, 751	15. 2	48. 1	3, 223, 082	2, 549, 212	38. 7	79. 1
太	地	. H	2, 174, 027	1, 217, 340	999, 254	56. 0	82. 1	324, 172	107, 128	14. 9	33. 0	790, 103	659, 891	36. 3	83. 5
古	座	川町	3, 256, 253	1, 833, 103	1, 284, 809	56. 3	70. 1	687, 477	383, 061	21. 1	55. 7	1, 068, 085	943, 439	32. 8	88. 3
北	Щ	1 村	1, 113, 955	457, 889	350, 156	41. 1	76. 5	416, 186	256, 672	37. 4	61. 7	344, 766	311, 782	30. 9	90. 4
串	本	町	9, 881, 965	5, 683, 854	4, 420, 566	57. 5	77.8	1, 138, 791	406, 008	11.5	35. 7	4, 123, 048	3, 179, 152	41. 7	77. 1
町	村	計計	137, 722, 955	70, 364, 061	52, 307, 021	51. 1	74. 3	25, 447, 094	8, 251, 630	18. 5	32. 4	53, 648, 703	43, 734, 387	39. 0	81. 5
合		計	458, 516, 308	256, 979, 743	170, 593, 883	56. 0	66. 4	66, 982, 069	19, 837, 782	14. 6	29. 6	219, 141, 831	154, 359, 088	47. 8	70. 4

第21表 基金の状況

\\\\\\\\\\\\\\\\\\\\\\\\\\\\\\\\\\\\\		州田			#		4			路	œ.	######################################	) #	(単位:千円)
<u> </u>	財政調整基金	整基金	近	其余	その他特定	目的基金	# 40	1	土地開発基金		20			1
市門柱名	平成22年度 末現在高	平成23年度末現在高	平成22年度末現在高	平成23年度 末現在高	平成22年度末現在高	[   片 …	平成22年度末現在高	平成23年度末現在高	平成22年度 末現在高	平成23年度 末現在高	平成22年度 末現在高	平成23年度 末現在高	平成22年度 末現在高	平成23年度 末現在高
和歌山市	6, 520, 133	7, 813, 570	1, 496, 739	1, 497, 938	1, 582, 105	2, 089, 032	9, 598, 977	11, 400, 540	0	0	0	0	0	0
第 南 市	936, 849	1, 318, 399	42, 785	142, 849	1, 571, 561	1, 679, 431	2, 551, 195	3, 140, 679	0	0	5, 000	5, 000	5,000	5, 000
着	1, 258, 255	1, 434, 018	320, 726	221, 347	3, 729, 309	2, 755, 448	5, 308, 290	4, 410, 813	200, 125	200, 303	0	0	200, 125	200, 303
有田市	1, 611, 015	1, 765, 074	80, 361	604, 800	1, 606, 960	968, 306	3, 298, 336	3, 338, 180	250,000	250, 000	0	0	250,000	250, 000
卸 坊 市	2, 682, 585	2, 808, 615	65, 394	68, 440	1, 036, 420	1, 025, 032	3, 784, 399	3, 902, 087	299, 086	299, 985	0	0	299, 086	299, 985
田辺市	2, 969, 840	2, 971, 444	4, 086, 638	4, 744, 860	6, 658, 460	6, 232, 923	13, 714, 938	13, 949, 227	304, 380	304, 914	9, 681	9, 461	314, 061	314, 375
新宮市	1, 780, 000	1, 440, 000	600,000	610,000	4, 394, 153	4, 606, 648	6, 774, 153	6, 656, 648	0	0	0	0	0	0
約の三市	5, 854, 088	5, 809, 931	508, 307	963, 529	6, 461, 664	6, 150, 179	12, 824, 059	12, 923, 639	734, 430	735, 224	0	0	734, 430	735, 224
部 田 田	1, 471, 898	1, 503, 688	599, 362	1, 069, 459	1, 615, 308	1, 868, 738	3, 686, 568	4, 441, 885	299, 921	301, 925	0	0	299, 921	301, 925
十二	25, 084, 663	26, 864, 739	7, 800, 312	9, 923, 222	28, 655, 940	27, 375, 737	61, 540, 915	64, 163, 698	2, 087, 942	2, 092, 351	14, 681	14, 461	2, 102, 623	2, 106, 812
紀美野町	965, 631	1, 248, 362	30, 780	30, 802	621, 588	751, 219	1, 617, 999	2, 030, 383	75, 556	75, 582	0	0	75, 556	75, 582
かしらず門	1, 301, 201	1, 358, 260	50, 396	88, 309	1, 694, 741	1, 483, 965	3, 046, 338	2, 930, 534	0	0	3,000	3,000	3,000	3,000
九度山町	537, 516	587, 902	82, 670	123, 368	360, 249	350, 128	980, 435	1, 061, 398	130, 646	130, 693	3, 500	3, 500	134, 146	134, 193
高 野 町	972, 944	1, 132, 196	55, 921	56, 025	288, 052	291, 403	1, 316, 917	1, 479, 624	95, 751	95, 776	0	0	95, 751	95, 776
湯浅町	35, 179	37, 801	97, 373	83,009	88, 720	104, 230	221, 272	225, 040	117, 032	117, 032	0	0	117, 032	117, 032
万 三 甲	767, 676	767, 810	594, 616	594, 670	1, 706, 594	1, 664, 523	3, 068, 886	3, 027, 003	425, 574	425, 589	0	0	425, 574	425, 589
有田川町	3, 427, 952	4, 036, 376	165, 397	165, 788	3, 144, 088	3, 291, 481	6, 737, 437	7, 493, 645	0	0	0	0	0	0
業 浜 単	1, 401, 141	1, 373, 967	67, 560	66, 697	363, 216	341, 678	1, 831, 917	1, 782, 342	0	0	0	0	0	0
田 剛 田	1, 338, 470	1, 419, 492	60, 409	47, 021	177, 875	178, 229	1, 576, 754	1, 644, 742	129, 769	130, 048	0	0	129, 769	130, 048
田良甲	952, 054	1, 002, 814	517	519	64,007	60,953	1, 016, 578	1, 064, 286	111, 795	111,866	0	0	111, 795	111, 866
印 南 町	2, 246, 110	2, 058, 910	355, 679	231, 779	2, 302, 409	2, 532, 095	4, 904, 198	4, 822, 784	156, 431	156, 831	0	0	156, 431	156, 831
やなく門	1, 179, 204	1, 179, 527	180, 867	478, 600	1, 412, 817	1, 475, 246	2, 772, 888	3, 133, 373	486, 722	486, 722	152, 348	152, 948	639, 070	639, 670
日前三甲	2, 178, 461	2, 372, 068	608, 067	699, 627	1, 585, 040	1, 544, 663	4, 371, 568	4, 616, 358	325, 750	325, 946	0	0	325, 750	325, 946
口 浜 甲	939, 861	1, 294, 974	1,012	1,012	1, 206, 156	1, 329, 907	2, 147, 029	2, 625, 893	59, 704	59, 704	0	0	59, 704	59, 704
1 画田町	408, 069	408, 128	610, 550	577, 555	354, 359	319, 950	1, 372, 978	1, 305, 633	100, 405	100, 405	0	0	100, 405	100, 405
すさみ甲	1, 411, 668	1, 811, 668	43, 103	43, 103	207, 528	174, 782	1, 662, 299	2, 029, 553	6, 947	4, 447	9, 704	9, 174	16, 651	13, 621
那智勝浦町		573, 370	651, 035	651, 679	645, 464	727, 692	1, 949, 336	1, 952, 741	398, 356	406, 579	0	0	398, 356	406, 579
大 祐 円	622, 457	622, 457	294, 102	306, 273	772, 760	767, 956	1, 689, 319	1, 696, 686	84, 571	84, 571	0	0	84, 571	84, 571
古兩二甲	1, 339, 305	1, 241, 229	222, 012	218, 554	768, 784	756, 556	2, 330, 101	2, 216, 339	50, 777	50, 848	35, 103	35, 103	85, 880	85, 951
光日本	618, 203	618, 808	61, 917	62, 003	329, 540	338, 118	1,009,660	1, 018, 929	25, 826	25, 862	0	0	25, 826	25, 862
串 本 野	1, 421, 512	1, 269, 476	160, 881	208, 066	1, 168, 357	1, 349, 218	2, 750, 750	2, 826, 760	0	0	0	0	0	0
町 村 計	24, 717, 451	26, 415, 595	4, 394, 864	4, 734, 459	19, 262, 344	19, 833, 992	48, 374, 659	50, 984, 046	2, 781, 612	2, 788, 501	203, 655	203, 725	2, 985, 267	2, 992, 226
仙	49, 802, 114	53, 280, 334	12, 195, 176	14, 657, 681	47, 918, 284	47, 209, 729	109, 915, 574	115, 147, 744	4, 869, 554	4, 880, 852	218, 336	218, 186	5, 087, 890	5, 099, 038

第22表 地方債に関する調

区分 平成23年	平成23年度公債費	ŀ								
	出	上	<del> </del>	一時借入金 利子	平成22年度 地方債現在高	平成23年度 地方債現在高	B-A	C / A	標準財政規模	B/D
					Α	В	C	× 100	D	× 1 0 0
市 15,721,337	37 13, 118, 774	2, 590, 889	15, 709, 663	2, 590, 889	152, 825, 954	151, 772, 380	<b>▲</b> 1,053,574	7 .0 ▲	77, 185, 468	196.6
市 3,352,923	23 2, 875, 059	477, 164	3, 352, 223	477, 164	29, 940, 377	29, 624, 318	<b>▲</b> 316, 059	▶ 1.1	13, 987, 659	211.8
3, 143, 034		492, 439	3, 143, 034	492, 439	31, 086, 504	32, 678, 095	1, 591, 591	5.1	15, 116, 815	216.2
市 1,645,457	<u>–</u>	212, 925	1, 645, 360	212, 925	13, 644, 394	12, 878, 501	<b>▲</b> 765,893	<b>▲</b> 5.6	7, 423, 342	173.5
<u>–</u>	<u>–</u>	209, 114	1, 432, 990	209, 114	13, 079, 254	13, 081, 678	2, 424	0.0	6, 890, 453	189.9
	93 4, 804, 360	865, 808	5, 670, 168	865, 808	52, 082, 264	52, 093, 604	11, 340	0.0	24, 273, 831	214. 6
市 2,060,382	<u> </u>	245, 171	2, 060, 382	245, 171	17, 800, 860	18, 935, 649	1, 134, 789	6. 4	9, 226, 534	205.2
T 4, 277, 009	3, 763, 534	513, 475	4, 277, 009	513, 475	32, 915, 345	34, 329, 911	1, 414, 566	4.3	18, 117, 339	189. 5
	<u> </u>	169, 767	1, 307, 176	169, 767	9, 717, 816	9, 552, 627	<b>▲</b> 165, 189	▲ 1.7	9, 047, 295	105.6
計 38, 613, 336	36 32, 821, 253	5, 776, 752	38, 598, 005	5, 776, 752	353, 092, 768	354, 946, 763	1, 853, 995	0.5	181, 268, 736	195.8
町 1,724,816	1,	173, 046	1, 724, 734	173, 046	11, 253, 051	10, 609, 230	<b>▲</b> 643, 821	₹ 5.7	4, 888, 652	217.0
町 1,617,242	1, 420, 588	195, 271	1, 615, 859	195, 271	12, 784, 739	13, 159, 151	374, 412	2.9	5, 892, 444	223.3
町 618,996	96 536, 976	82, 020	618, 996	82, 020	4, 937, 475	4, 674, 716	<b>▲</b> 262, 759	<b>▶</b> 5.3	2, 219, 819	210.6
町 498, 785	85 444, 348	54, 437	498, 785	54, 437	3, 546, 293	3, 345, 349	<b>▲</b> 200, 944	<b>▲</b> 5.7	2, 088, 496	160.2
町 584, 163		84, 996	584, 163	84, 996	5, 221, 238	259,	38, 755	0.7	3, 529, 641	149.0
		61, 173	469, 403		4, 157, 805	4, 102, 975	<b>▲</b> 54,830	<b>▶</b> 1.3	2, 573, 511	159.4
2,	2,	374, 710	2, 745, 749	374, 710	979,	23, 152, 521	173, 061	0.8	303,	224.
		54, 583	342, 361	54, 583	352,	240,	<b>▲</b> 111, 878	<b>▶</b> 3.3	2, 338, 745	138. (
町 399, 542		53, 043	399, 447	53, 043	525,	470,	<b>▲</b> 55,004	<b>▲</b> 1.6	2, 524, 319	137.5
町 405,776		60, 563	405, 776	60, 563	758,	730,	<b>▲</b> 28, 213	▶ 0.8	2, 452, 111	152.
町 802, 258	58 711, 506	90, 752	802, 258	90, 752	5, 968, 225	728,	<b>▲</b> 239, 606	▶ 4.0	3, 306, 715	173.
町 1,753,784	<del>-</del>	203, 404	753,	203, 404	14, 319, 286	799,	<b>▲</b> 519, 580	<b>▲</b> 3.6	705,	241.9
功 2, 186, 14	<u>–</u>	228, 876	2, 184, 426	228, 876	561,	779,	<b>▲</b> 781, 250	▶ 5.4	6, 347, 576	217.
町 1,343,340	<u>, , , , , , , , , , , , , , , , , , , </u>	206, 307	343,	206, 307	12, 701, 416	13, 264, 849	563, 433	4.4	058,	187.9
т 733, 641		102, 904	733, 403	102, 904	6, 100, 671	6, 129, 066	28, 395	0.5		170.6
町 524, 462		72, 144	524, 462	72, 144	4, 864, 017	4, 655, 099	<b>▲</b> 208, 918	<b>▲</b> 4.3		191.3
町 716,324		105, 893	716, 324	105, 893	6, 491, 232	6, 624, 401	133, 169	2. 1	4, 793, 176	138.2
町 169, 136		23, 581	169, 136	23, 581	1, 560, 346	1, 690, 891	130, 545	8. 4	1, 279, 351	132.
432,				51,069			<b>▲</b> 101, 452	<b>▲</b> 2.9	2, 058, 595	162.5
135,						1, 108, 982		▶ 4.0	501, 819	221.0
1, 184,	738 1, 025, 152	159, 425	1, 184, 577	159, 425	11, 512, 362	11, 564, 754	52, 392	0.5	6, 067, 653	190. 6
		2, 453, 583	19, 384, 718	453,	, 197,	436,		<b>▲</b> 1.1	957,	190.9
=±	000 750 700	366 066 0	67 000 73	300 000 0	E11 000 100	111 000 001	FOF 00	0	000 300 030	10/1 2

第22表 地方債に関する調 つづき

\$\times_{\time	1	1								1	1						(単位:	: 丰田、%)
T Si	平成23年度地方債発行額	5方債発行額								平成23年度5	平成23年度末地方債現在高				_		_	
市町村名	総額	財政融資	旧郵貯資金	旧簡保資金	地方公共団体 金融機構資金	うち旧公営企業金融公庫	市中銀行	その他の金融機関	その他	総額	財政融資資金	日郵貯資金	旧簡保資金	地方公共団体 金融機構資金	うち旧公営企業金融公庫	市中銀行	その他の金融機関	その街
和歌山市	12, 065, 200	4, 367, 590	0	0	5, 477, 010	0	542, 700	482, 300	1, 195, 600	151, 772, 380	65, 745, 364	948, 196	8, 355, 416	32, 477, 122	15, 139, 702	21, 404, 260	17, 255, 530	5, 586, 492
軍	2, 559, 000	1, 143, 434	0	0	1, 394, 966	0	0	0	20, 600	29, 624, 318	10, 378, 345	106, 516	1, 240, 083	6, 231, 928	1,944,952	3, 862, 018	6, 801, 752	1, 003, 676
奉	4, 242, 186	844, 584	0	0	2, 214, 702	0	50, 500	587, 300	545, 100	32, 678, 095	11, 063, 870	205, 417	2, 085, 583	7, 245, 645	2, 895, 428	4, 326, 802	4, 565, 956	3, 184, 822
田田	666, 542	347, 811	0	0	318, 731	0	0	0	0	12, 878, 501	5, 451, 205	693, 119	480, 297	3, 682, 919	2, 480, 153	1, 306, 800	924, 790	339, 371
毎 お 田	1, 226, 300	836, 900	0	0	258, 300	0	0	131, 100	0	13, 081, 678	6, 763, 524	105, 954	1, 431, 598	1, 442, 693	750, 893	1, 041, 530	2, 274, 665	21, 714
田辺市	4, 815, 700	2, 652, 700	0	0	0	0	1, 095, 400	1,050,700	16, 900	52, 093, 604	21, 881, 821	179, 556	5, 137, 081	5, 073, 910	3,020,960	7, 311, 564	11, 260, 769	1, 248, 903
新面市	2, 950, 000	2, 471, 500	0	0	214, 600	0	0	6, 200	257, 700	18, 935, 649	10, 802, 832	621,843	878, 816	1, 688, 619	602, 419	1, 478, 295	2, 959, 458	505, 786
第の三市	5, 178, 100	1, 004, 700	0	0	324, 700	0	0	3, 811, 600	37, 100	34, 329, 911	9, 396, 564	34, 348	2, 924, 531	4, 228, 543	2, 554, 807	2, 275, 046	15, 346, 517	124, 362
出出	972, 220	797, 420	0	0	0	0	12, 800	162, 000	0	9, 552, 627	3, 285, 567	57, 774	1, 116, 180	987, 222	0	2, 192, 798	1, 913, 086	0
in in	34, 675, 248	14, 466, 639	0	0	10, 203, 009	0	1, 701, 400	6, 231, 200	2, 073, 000	354, 946, 763	144, 769, 092	2, 952, 723	23, 649, 585	63, 058, 601	29, 389, 314	45, 199, 113	63, 302, 523	12, 015, 126
紀美野町	907, 867	531, 694	0	0	152, 773	0	0	0	223, 400	10, 609, 230	4, 873, 854	7, 003	746, 152	1, 776, 270	1, 394, 633	0	1, 731, 661	1, 474, 290
かしのが円	1, 795, 000	1, 169, 400	0	0	616, 200	0	0	9, 400	0	13, 159, 151	6, 404, 208	8, 085	1, 042, 463	3, 523, 396	1, 522, 552	0	2, 105, 572	75, 427
九度山町	274, 217	274, 217	0	0	0	0	0	0	0	4, 674, 716	2, 698, 417	4, 135	339, 456	1, 234, 025	1, 234, 025	371, 123	0	27, 560
田 田	243, 404	243, 404	0	0	0	0	0	0	0	3, 345, 349	1, 637, 038	34, 877	429, 079	438, 628	257, 628	708, 781	0	96, 946
湯浅町	537, 922	537, 922	0	0	0	0	0	0	0	5, 259, 993	3, 281, 103	0	325, 380	269, 976	269, 976	502, 486	269, 432	611, 616
万 三 再	353, 400	342, 000	0	0	11, 400	0	0	0	0	4, 102, 975	3, 337, 307	78, 377	402, 091	84, 105	72, 705	88, 458	27, 269	85, 368
有田三町	2, 544, 100	714, 900	0	0	1, 467, 400	0	0	361, 800	0	23, 152, 521	8, 773, 365	220, 884	3, 233, 243	4, 140, 002	1, 783, 402	1, 062, 580	5, 635, 822	86, 625
業 浜 国	175, 900	146, 000	0	0	27,000	0	0	2, 900	0	3, 240, 608	2, 073, 730	0	263, 635	588, 217	478, 117	27, 986	242, 590	44, 450
恒	291, 400	239, 800	0	0	51,600	0	0	0	0	3, 470, 004	2, 489, 730	78, 144	227, 561	548, 055	285, 155	15, 880	26, 670	83, 964
田良	317, 000	261, 300	0	0	0	0	0	55, 700	0	3, 730, 739	2, 772, 643	2, 972	197, 322	99, 450	17, 550	0	635, 216	23, 136
田田田	471, 900	224, 900	0	0	28, 800	28, 800	0	200, 000	18, 200	5, 728, 619	3, 270, 734	4, 976	890, 865	622, 713	622, 713	340, 302	562, 256	36, 773
みなく用	1, 030, 800	499, 300	0	0	531, 500	0	0	0	0	13, 799, 706	6, 474, 693	104, 756	1, 318, 496	2, 313, 551	1,018,751	149,051	579, 289	2, 859, 870
四三甲	1, 174, 300	1, 070, 100	0	0	93, 100	0	0	11, 100	0	13, 779, 790	7, 595, 303	60,045	849, 595	2, 661, 505	1, 935, 305	74, 450	2, 430, 648	108, 244
口浜田	1, 725, 300	440, 200	0	0	1, 285, 100	0	0	0	0	13, 264, 849	5, 596, 672	155, 882	1, 125, 985	3, 840, 398	895, 534	933, 726	1, 583, 388	28, 798
田剛	658, 894	264, 649	0	0	300, 245	0	94, 000	0	0	6, 129, 066	3, 023, 970	652	748, 464	432, 003	131, 758	1, 190, 166	657, 904	75, 907
田もとす	243, 400	229, 500	0	0	13, 900	13, 900	0	0	0	4, 655, 099	3, 833, 258	0	414, 174	88, 604	88, 604	294, 344	0	24, 719
那智勝浦町	816, 600	601, 200	0	0	182, 000	0	33, 400	0	0	6, 624, 401	4, 499, 145	46, 847	531, 457	789, 576	305, 976	737, 419	0	19, 957
出 知	276, 100	234, 800	0	0	41,300	0	0	0	0	1, 690, 891	1, 221, 229	10, 682	60, 281	188, 011	55, 911	209, 370	0	1, 318
古座三甲	280, 173	280, 173	0	0	0	0	0	0	0	3, 345, 455	1, 828, 197	18, 558	312, 451	1, 032, 996	1,029,896	120, 655	0	32, 598
光日本	73,300	15, 300	0	0	27,000	0	31, 000	0	0	1, 108, 982	374, 756	0	291, 181	29, 500	0	412, 750	0	795
中	1, 456, 894	714, 986	0	0	310, 808	0	74, 500	0	356, 600	11, 564, 754	6, 146, 272	4, 663	1, 427, 765	1, 655, 622	57, 943	139, 768	465, 439	1, 725, 225
即 村 計	15, 647, 871	9, 035, 745	0	0	5, 140, 126	42, 700	232, 900	640, 900	598, 200	156, 436, 898	82, 205, 624	841, 538	15, 177, 096	26, 356, 603	13, 458, 134	7, 379, 295	16, 953, 156	7, 523, 586
<b>₩</b>	50, 323, 119	23, 502, 384	0	0	15, 343, 135	42, 700	1, 934, 300	6, 872, 100	2, 671, 200	511, 383, 661	226, 974, 716	3, 794, 261	38, 826, 681	89, 415, 204	42, 847, 448	52, 578, 408	80, 255, 679	19, 538, 712

第23表 各種指数表

(%)	라 전							0.378			. 638	0.617	0. 238		0. 219	). 210	343	305	. 333	309	787	393	319	318	. 220	, 488	. 461	. 177	0.364	. 210	0. 131			0.316	. 518
: 千円、	3ヶ年		0	0	0	0	0	0	0	0	0	0	0	0	0	0	0	0	0	0	0	0						0	0			0	0	0	0
(単位	平成23年度 財政力指数	A / B	0. 786					0.382		0.455	0.611	0. 607			0.215	0. 209	0.336		0.332				0.304		0. 224		0.453	0. 171			_	٠.	0. 289	0.311	0.509
	平成22年度 財政力指数	A. / B.		0. 590	0.492	0.512	0.504	0.368	0.368		0.634	0.602	0. 227			0. 203	0.331	0. 289	0.323	0.303	0. 280	0.391	0.311	0.316	0. 205	0.483	0. 448	0.171	0.357				0. 279	0.306	0.504
	平成21年度 財政力指数	A / B	0.818	0.649	0.513	0.624	0.546	0.385	0.404	0.504	0.670	0.641	0.251			0.217			0.345	0.328			0.342		0. 231	0.493				• •			0.304	0.331	0.541
	平成23年度 基準財政需要額	В	57, 017, 927	10, 342, 152	824,	977,	557,	342,		349,	7, 031, 840	136, 488, 164			1, 974, 791	1, 860, 222			7, 840, 243	2, 004, 121	189,	049,	854,	405,	4, 960, 751	279,	934,	192,	4, 061, 399						203, 292, 460
	平成23年度 基準財政収入額	∢	44, 823, 889	6, 076, 666	5, 903, 895	122,	2, 858, 852		352,	5, 757, 266	4, 295, 299	82, 816, 072		1, 833, 385	423, 611	388, 954	1, 010, 394		2, 606, 386			768, 900	867, 117	346,	1, 109, 072	581,	1, 330, 097	374, 859			239, 589	60, 182	1, 380, 777	, 756,	103, 572, 912
	平成22年度 基準財政需要額	, D		10, 350, 647	861,	036,		768,	442,	12, 734, 286	6, 699, 199	135, 975, 808	' -		1, 976, 566	1, 869, 924		168,		938,		014,	851,	357,	5, 055, 064	244,	873,	179,	4, 000, 616				4, 847, 673	154, 9	203, 130, 726
	平成22年度 基準財政収入額	•	44, 452, 582		5, 835, 976	3, 090, 978	2, 783, 294	900,	2, 735, 962	5, 737, 662	4, 246, 299	81, 890, 295		1, 798, 615	412, 333	379, 670		626, 121	2, 618, 698	587, 891	595, 191	788, 020	885, 566	1, 375, 315	038,	2, 530, 942	1, 286, 023	372, 284	1, 429, 097	232, 436		62, 054	, 352, 6	20, 530, 754	102, 421, 049
	平成21年度 基準財政需要額		57, 309, 356	10, 327, 690	11, 999, 707	052,	5, 443, 019	883,	7, 276, 861		6, 609, 427	136, 016, 063		4, 833, 139	1, 903, 262	1, 831, 642	2, 966, 968	2, 072, 908	7, 944, 351	1, 910, 792	2, 031, 102	1, 922, 765	2, 730, 923	4, 116, 689	4, 931, 975	5, 351, 273	2, 825, 099	2, 074, 094	3, 894, 416	1, 125, 329		_	4, 695, 370	65, 373, 547	201, 389, 610
財政力指数	平成21年度 基準財政収入額	: •	46, 886, 342	6, 706, 917	6, 154, 867	778,	2, 972, 585	277,	936,	102,	4, 429, 906	87, 244, 988	978, 735	1, 942, 939	442, 134	396, 601	1, 075, 060	660, 496	2, 741, 512	627, 186	618, 826	796, 632	932, 852	364,	1, 136, 994	2, 636, 757	1, 365, 349	389, 555	1, 504, 896			65, 417	1, 428, 301	21, 615, 915	108, 860, 903
-	区分	市町村名	<b>村 駅 山 市</b>	第 南 市	插 本 市			田辺中		常の三市	出 出		美野	しらえ	九两山町	前 野 甲	戕	万 三 甲	有田三甲	洪	硘	氓		なべ	画	洪	田	た も		大 站	三世		甲木甲		

区分	実質収支比	掛		実質公	実質公債費比	掛	
/	標準財政規模	実質収支	実質収支比率	21年度	22年度	23年度	3ヶ年
市町村名	Α	В	B/A				出达
歌山	Ĺ	1, 157, 126	1.5	11. 7	11. 7	·	
医*	ا ال	455, 323	ည် က က	14.5	13. /	13.5	13.9 10.0
€⊞	7, 473	384 006		15.6	15.2	4.8	7 7.
	6,890	402, 089	5.8	14.1	13.4		13.3
记	24,	752, 130	3.1	18.2	12.9	11.5	14. 2
	9, 226,	750, 186	8.1	13.2	12. 1	12. 6	12. 6
Ξ	18, 117,	492, 505		11.3	11.1	11. 4	11.3
明 田	9, 047, 2	341, 306	3.8	7.8	7.4	5. 4	6.8
	181,	5, 125, 882	2.8	13.0	12.0	11.6	12. 2
美野	4,	368, 583	7.5	15.8		13.8	14. 5
しっぱ	5		4.6	14.5	13. 2	13.6	13.8
母田	2,		1.7	17.1		16.3	16.1
魠	2,		9.3	12. 4	9.1		10.6
揺	က်	5, 663		15.0	12. 6		12.8
万 三 戸		36, 046	1.4	9.9	6.7	7. 2	6.8
=	10,	292, 923	2.8	14.6	12.9	13. 1	
米 浜 甲	2,	262, 914		9.9		9.8	8.6
硘	2,			11.1			11.0
民	2, 452,	78, 765	3.2	8.3	13.6	11.3	11.1
榧	3, 306,	141, 821					8.8
なべ	5, 705,	797, 542				15. 5	18. 1
画	6, 347,			18.0		17. 7	17.9
洪	7, 058,		8.6	13.5	9. 2	٦.	10. 4
田 [回	3, 593,						18.3
おせ	2, 433,	102, 645					=
智勝浦	4, 793,	187, 856					7.1
子 法	1, 279,	173, 846	13.6	6.2		4.9	5.6
三	2, 058,	717, 554				8. 2	
	501,	53, 716	10.7	9.9	9.0	0.9	6.2
₩	6, 067, 653	215, 024	3.5	10.1		9. 1	9. 4
町 村 計	81, 957,	4, 865, 128	5.9	13.4	11.9	11. 5	12.3
	263, 226,	9, 991, 010	3.8	13.1	12.0	11. 6	12. 2
(注)・実質	<b>覱収支比率、実質</b>	公債費比率は加重	<b>重平均である。</b>	1			
参考(単純平均)	- 拉)						
市計		///	4.0	13.3	12. 2	11.7	12. 4
田本村雪井		\	6 4	19 3	11 3	10 B	11

区分	区分経常収支比	*		11 - TH 00 11 00	OU. D.L. NET ANY					1 1 1 1 1 A	-11-44										11 + 11 97 40			
/	<b>黎斯一部</b>	1	臨時財政	性吊栓   大山						桩吊 收文店	お出る	+	\ # \		11	# #	11	1 計 計 計 /	+	#\V	林 光 文 兄	ススに乗	+ 11	本帯へ
/	財源等	推	本 無 無		うち 人件費分	つち 物年費分	うち 扶助費分 (	うち 補助費分	うち 公債費分		臨財債調益	インクト	質がの開発機関を	ひ 	がずる	の大型域が開設を開発を表現が	声き	無型 関 に 関 に は は は は は は は は は は は は は は は は	使き	公司其分 臨財債 其其俸	steef at	臨財債減益	<u> </u>	和 語 語 計 注 注
市町村名	∢	ш	O	۵	Ш	L	g	I			型 数 3		なるである。	<b>菱</b> 柳	影へ	<b>貞</b> 仲 上配	Z V	( ) ( )	ĕ~	を記る	<b>-</b>	を発する	_	数3
和歌山市	73, 104, 768	0	6, 445, 800	75, 140, 354	22, 167, 218	7, 659, 135	11, 289, 267	2, 033, 837	15, 583, 537	94. 5	102.8	27. 9	30.3	9.6	10. 5	14.2	15.4	5.6	2.8	19.6	3 93	.3 102	2 28.	30.
神 声	13, 223, 688	0	1, 151, 300	13, 132, 402	3, 681, 576	1, 678, 166	1, 401, 485	1, 191, 857	3, 269, 233	91. 4	99.3	25. 6	27.8	11.7	12. 7	9.7	10.6	8.3	9.0	2.7 24.	7 91	.2 100	9 26	5 29.
奉中	14, 247, 782	0	1, 095, 486	14, 680, 491	4, 397, 686	1, 870, 697	1, 204, 058	1, 719, 161	3, 080, 823	95. 7	103.0	28. 7	30.9	12.2	13. 1	7.8	8.5	1. 2	12.1	0.1 21.	9.	2 100	5 27.	5 30.
有田田	7, 509, 957	0	531, 542	7, 124, 395	2, 032, 837	814, 717	639, 898	931, 661	1, 644, 213	88. 6	94.9	25. 3	27. 1	10.1	10.8	8.0	8.5	1.6	12. 4 20	0.4 21.	92	8 101	7 25.	8 28.
御 坊 市	6, 533, 042	0	492, 300	6, 798, 157	2, 177, 073	615, 958	729, 026	1, 069, 591	1, 351, 636	96.8	104.1	31.0	33.3	80	9.4	10.4	11.2	5.2	16.4	19. 2 20.	7 94	7 103	4 29	5 32.
田辺中	22, 858, 633	0	1, 527, 300	21, 494, 333	6, 213, 364	2, 640, 998	2, 323, 245	2, 004, 100	5, 489, 766	88. 1	94.0	25. 5	27.2	10.8	11. 6	9.5	10.2	8.2	8.8	2.5 24.	.0 87.	. 5	4 24	8 27.0
新宮市	8, 843, 911	0	588, 900	9, 063, 501	2, 532, 616	1, 439, 644	993, 306	1, 047, 686	2, 012, 004	96. 1	102.5	26.8	28. 6	15.3	16. 3	10.5	11.2		11.8	1.3 22.	8	.7 98	6 25	4 27.
約の川市	17, 015, 027	0	1, 318, 800	16, 534, 490	4, 413, 356	2, 082, 671	1, 484, 688	2, 157, 882	4, 249, 110	90.2	97.2	24. 1	25.9	11.4	12. 2	8. 1	8.7	1.8	12. 7 23	3.2 25.	0 87	.1	1 23.	5 26.
班	8, 410, 404	0	797, 420	7, 599, 547	1, 892, 655	1, 249, 683	1, 102, 670	1, 200, 034	1, 135, 203	82. 5	90. 4	20.6	22. 5	13.6	14. 9	12.0	13.1	13.0	14.3	12.3	. 5	1 91	7 19.	9 22.
市計	171, 747, 212	0	13, 948, 848	171, 567, 670	49, 508, 381	20, 051, 669	21, 167, 643	13, 355, 809	37, 815, 525	92. 4	99.9	26. 7	28.8	10.8	11. 7	11.4	12.3	7.2	7.8 20	0.4 22.	06 0	66 6	9 26.	4 29.
紀美野町	4, 617, 815	0	282, 283	4, 501, 284	1, 334, 428	453, 329	156, 560	603, 755	1, 340, 095	91.9	97.5	27. 2	28.9	9.3	9.8	3.2	3.4	12.3	13.1 2.	27.3 29.	0 85	7 93	1 25.	0 27.
かしらず門	5, 608, 078	0	378, 600	5, 626, 094	1, 520, 996	816, 873	164, 705	662, 677	1, 606, 461	94.0	100.3	25. 4	27. 1	13.6	14. 6	2.8	2.9	<u></u>	11.8	26.8 28.	9.	96	6 25.	5 27.
九度山町	2, 100, 034	0	130, 617	2, 049, 442	618, 391	253, 330	66, 533	174, 875	604, 363	91.9	97.6	7.72	29. 4	11.4	12. 1	3.0	3.2	7.8	8.3	7.1 28.	. 8	7 95	5 24	7 26.
画	1, 982, 147	0	124, 404	1, 953, 289	760, 289	211,000	44, 929	227, 982	463, 816	92. 7	98. 5	36. 1	38. 4	10.0	10.6	2.1	2.3	10.8	11.5 22	23.0	.4 89.	7 98	33.	5 36.
州 派	3, 407, 071	0	233, 922	3, 333, 352	924, 698	398, 770	265, 013	849, 744	536, 627	91.6	97.8	25. 4	27.1	11.0	11.7	7.3	7.8 2.	23. 3 2	24.9	14.7 15.	.8	96 6	5 24.	0 26.
万三三男	2, 463, 520	0	172, 900	2, 251, 307	614, 781	276, 407	131, 259	524, 800	446, 025	85.4	91.4	23. 3	25.0	10.5	11. 2	5.0	5.3	19.9	21.3	16.9	1 81	.7 90	3 22	6 25.
有田川町	9, 789, 990	0	642, 400	9, 019, 707	2, 616, 519	1, 093, 981	288, 452	868, 732	2, 717, 056	86.5	92. 1	25. 1	26. 7	10.5	11. 2	2.8	2.9	8.3	8.9	26.0 27.	8 84	4 91	9 24	1 26.
※ 浜	2, 170, 517	0	168, 000	2, 139, 497	560, 920	368, 867	93, 463	441, 220	339, 399	91.5	98.6	24. 0	25.8	15.8	17. 0	4.0	4.3	8.9	20.3	14.5 15.	.68	.6	2 23.	7 25.
回	2, 375, 646	0	170, 500	2, 342, 321	650, 435	391, 020	112, 484	425, 541	392, 131	92.0	98.6	25. 5	27.4	15.4	16. 5	4.4	4.7	16.7	17.9	15.4 16.	. 5	.5	5 23.	3 25.
田原	2, 315, 470	0	176, 500	2, 098, 884	590, 867	291, 092	83, 352	433, 244	402, 619	84. 2	90.6	23. 7	25. 5	11.7	12. 6	3.3	3.6	17. 4	18.7	16.2	4 84	7 94	1 23.	4 26.0
甲甲甲	3, 134, 949	0	200,000	2, 649, 772	720, 698	368, 219	119, 423	486, 480	633, 597	79.5	84. 5	21. 6	23.0	11.0	11. 7	3.6	3.8	14. 6	15.5	19.0	. 2	.3 82	4 21.	2 23.
みなく用	5, 362, 739	0	357, 900	4, 635, 556	867, 305	769, 573	176, 090	571, 872	1, 658, 574	81.0	86.4	15. 2	16.2	13.5	14. 4	3.1	3.3	10.0	10.7	9.0	9 82	4 90	1 17.	18.
回三四	6, 006, 758	0	344,000	5, 485, 168	1, 292, 462	411, 198	128, 562	720, 547	2, 151, 841	86.4	91.3	20. 4	21.5	6.5	6.8	2.0	2.1	1.3	2.0 33	3.9 35.	8 79	98 8	18.	3 19.
田田田田田田田田田田田田田田田田田田田田田田田田田田田田田田田田田田田田田田田	6, 737, 858	0	506, 800	6, 691, 305	2, 201, 434	1, 166, 730	330, 823	763, 925	1, 264, 354	92. 4	99.3	30. 4	32. 7	16.1	17. 3	4.6	4.9	10.5	1.3	7.5 18.	98	95	7 28.	1 31.0
田田田	3, 378, 880	0	279, 107	3, 272, 889	715, 146	448, 058	288, 600	666, 340	687, 492	89. 5	96.9	19. 6	21.2	12.2	13. 3	7.9	8.5	18.2	19.7	18.8 20.	3 88	2 38	3 19.	3 21.
するみず	2, 311, 539	0	139, 700	2, 125, 063	565, 009	261, 950	81, 501	443, 718	513, 761	86. 7	91.9	23. 0	24. 4	10.7	11.3	3.3	3.5	18.1	19. 2	1.0 22.	2 83	9.	1 21.	7 23.
那智勝浦町	4, 524, 765	0	324, 400	4, 266, 848	1, 452, 884	837, 380	215, 067	523, 501	677, 867	88.0	94.3	30.0	32. 1	17.3	18. 5	4.4	4.8	10.8	1. 6	14.0 15.	. 0 82	6	6 29.	1 31.
大地内	1, 202, 407	0	86, 100	1, 120, 808	436, 606	214, 938	47, 445	87, 489	169, 136	87.0	93. 2	33.9	36.3	16.7	17. 9	3.7	3.9	8.9	7.3	13.1	1 81	4 90	3 32.	0 35.
古座三甲	1, 941, 313	0	118, 673	1, 648, 391	438, 078	246, 599	57, 863	300, 354	424, 694	80.0	84.9	21. 3	22. 6	12.0	12. 7	2.8	3.0	1.6	15. 5 20	0.6 21.	.97 6.	83	8 19.	1 20.
光 王 本	483, 858	0	31,000	443, 418	166, 374	99, 727	9, 212	27, 271	135, 107	86.1	91.6	32. 3	34. 4	19.4	20. 6	1.8	1.9	5. 3	5.6 26	5.2 27.	.77.	1 82	0 26.	7 29.
串 本 明	5, 734, 417	0	373, 394	5, 567, 477	1, 679, 197	817, 734	263, 315	842, 821	1, 151, 400	91.2	97.1	27. 5	29. 3	13.4	14. 3	4.3	4.6	13.8	14.7	18.9 20.	. 1	96 9	9 26.	5 29.
甲枯二	77, 649, 771	0	5, 241, 200	73, 221, 872	20, 727, 517	10, 196, 775	3, 124, 651	10, 646, 888	18, 316, 415	88.3	94.3	25. 0	26. 7	12.3	13. 1	3.8	4.0 1;	12. 8 1	13. 7 22	2. 1 23.	. 6	.0 93	0 23.	9 26.
仙	249, 396, 983	0	19, 190, 048	244 789 542	70 235 898	30 248 444	NOC COC NC	F00 000 F0	0,0															

区分	区分 財務効率運用比率	]用比率・程	• 積立金倍率	• 歳出決算額倍率	額倍率・	一般財源比率	- 松部-	般財源比率	1641				(単位:	十田、%)
	預金利子	一時借入金 利子	金融収支 A-B	歲入総額	財務効率運用比率	標準財政規模	積立金現在高	積立金 倍率	歲出総額	歳出決算額 倍率	一般財源	一般財源 比率	経常一般 財源等	経常一般 財源比率
市町村名	A	В	С	D	C/D×100	Ш	Ш	F/E	В	G/E×100	I	H/D×100	I	1/E×100
和歌山市	5 674	11, 674	▲ 11,000	135, 180, 007	▲ 0.01	77, 185, 468	11, 400, 540	14.8	133, 648, 330	173. 2	84, 103, 816	62. 2	73, 104, 768	94. 7
第 声	1, 151	700	451	22, 543, 286	00.00	13, 987, 659	3, 140, 679	22. 5	22, 065, 630	157.8	15, 696, 012	9 .69	13, 223, 688	94. 5
橋 本 市	909	0	909	28, 564, 139	00.00	15, 116, 815	4, 410, 813	29. 2	27, 775, 739	183. 7	16, 692, 682	58. 4	14, 247, 782	94. 3
有田市	756	97	629	13, 494, 074	00.00	7, 423, 342	3, 338, 180	45.0	13, 055, 039	175.9	8, 694, 985	64. 4	7, 509, 957	101. 2
御 坊 市	0	1, 635	▲ 1,635	12, 899, 802	▲ 0.01	6, 890, 453	3, 902, 087	56.6	12, 410, 606	180.1	8, 381, 659	65.0	6, 533, 042	94.8
田辺市	9, 447	1, 225	8, 222	47, 971, 809	0.02	24, 273, 831	13, 949, 227	57.5	46, 673, 464	192. 3	27, 450, 784	57. 2	22, 858, 633	94. 2
新宮市	2, 754	0	2, 754	19, 774, 360	0.01	9, 226, 534	6, 656, 648	72.1	18, 576, 081	201.3	10, 930, 112	55. 3	8, 843, 911	95. 9
然の三市	1, 997	0	1, 997	32, 548, 009	0.01	18, 117, 339	12, 923, 639	71.3	31, 726, 624	175.1	19, 850, 793	61.0	17, 015, 027	93. 9
明田田田田田田田田田田田田田田田田田田田田田田田田田田田田田田田田田田田田田田	0	0	0	15, 300, 402	00.00	9, 047, 295	4, 441, 885	49.1	14, 861, 840	164.3	10,004,638	65. 4	8, 410, 404	93. 0
市	17, 385	15, 331	2, 054	328, 275, 888	00.00	181, 268, 736	64, 163, 698	35. 4	320, 793, 353	177.0	201, 805, 481	61.5	171, 747, 212	94. 7
約美野町	J 896	82	814	7, 947, 214	0.01	4, 888, 652	2, 030, 383	41.5	7, 566, 041	154.8	5, 465, 002	8 .89	4, 617, 815	94. 5
かしっが甲	Г 229	1, 383	▲ 1,154	12, 267, 695	▲ 0.01	5, 892, 444	2, 930, 534	49.7	11, 900, 505	202. 0	6, 658, 065	54.3	5, 608, 078	95. 2
九度山町	л 130	0	130	3, 335, 525	00.00	2, 219, 819	1, 061, 398	47.8	3, 298, 730	148. 6	2, 402, 267	72. 0	2, 100, 034	94. 6
計 野 町	3	0	8	3, 655, 108	00.00	2, 088, 496	1, 479, 624	70.8	3, 445, 881	165.0	2, 507, 412	9 .89	1, 982, 147	94. 9
湯浅甲	0	0	0	6, 398, 416	00.00	3, 529, 641	225, 040	6. 4	6, 389, 066	181.0	3, 893, 157	8 .09	3, 407, 071	96. 5
万 三 甲	4	0	4	4, 568, 308	00.00	2, 573, 511	3, 027, 003	117. 6	4, 201, 030	163. 2	2, 974, 251	65. 1	2, 463, 520	95. 7
有田三甲	Л 1, 962	127	1,835	16, 978, 355	0.01	10, 303, 836	7, 493, 645	72.7	16, 562, 163	160.7	11, 307, 043	9 .99	9, 789, 990	95. 0
無 消 用 用	л 343	0	343	3, 704, 029	0.01	2, 338, 745	1, 782, 342	76.2	3, 439, 934	147.1	2, 499, 360	67. 5	2, 170, 517	92. 8
回回	Т 417	95	322	4, 216, 521	0.01	2, 524, 319	1, 644, 742	65.2	3, 998, 694	158. 4	2, 825, 826	67.0	2, 375, 646	94. 1
田田田田田田田田田田田田田田田田田田田田田田田田田田田田田田田田田田田田田田田	J 214	0	214	3, 726, 428	0.01	2, 452, 111	1, 064, 286	43.4	3, 598, 390	146. 7	2, 744, 863	73. 7	2, 315, 470	94. 4
田田田田	0	0	0	6, 634, 999	00.00	3, 306, 715	4, 822, 784	145.8	6, 475, 861	195.8	3, 620, 620	54. 6	3, 134, 949	94.8
やなべ用	0	0	0	10, 313, 639		5, 705, 204	3, 133, 373	54.9	9, 302, 236	163.0	6, 349, 899	61.6	5, 362, 739	94.0
回回三甲	Г 1, 891	1, 719	172	11, 533, 285	00.00	6, 347, 576	4, 616, 358	72.7	11, 369, 097	179.1	7, 306, 422	63. 4	6, 006, 758	94. 6
田浦田	0	99	99 🔻	12, 614, 264	00.00	7, 058, 670	2, 625, 893	37.2	11, 928, 047	169.0	7, 835, 744	62. 1	6, 737, 858	95. 5
上副田里	0	238	▶ 238	5, 933, 240	00.00	3, 593, 519	1, 305, 633	36.3	5, 827, 967	162. 2	3, 908, 578	62.9	3, 378, 880	94.0
日ませる	0	0	0	3, 759, 227	00.00	2, 433, 695	2, 029, 553	83. 4	3, 656, 582	150.2	2, 759, 369	73. 4	2, 311, 539	95.0
那智勝浦町	л 218	0	218	8, 649, 100	00.00	4, 793, 176	1, 952, 741	40.7	8, 336, 531	173.9	5, 596, 411	64. 7	4, 524, 765	94. 4
大 地	0	0	0	2, 350, 173	00.00	1, 279, 351	1, 696, 686	132. 6	2, 174, 027	169.9	1, 438, 157	61.2	1, 202, 407	94.0
古座三甲	J 287	0	287	4, 067, 819	0.01	2, 058, 595	2, 216, 339	107. 7	3, 256, 253	158.2	2, 444, 641	60. 1	1, 941, 313	94.3
光 三 本	34	0	34	1, 188, 180	00.00	501, 819	1, 018, 929	203. 0	1, 113, 955	222. 0	659, 225	55. 5	483, 858	96. 4
中本甲	0 1	161	▲ 161	10, 140, 029	00 00	6, 067, 653	2, 826, 760	46.6	9, 881, 965	162.9	6, 739, 000	66. 5	5, 734, 417	94. 5
町 村 計	F 6, 628	3, 871	2, 757	143, 981, 554	00 00	81, 957, 547	50, 984, 046	62.2	137, 722, 955	168.0	91, 935, 312	63.9	77, 649, 771	94. 7
温	F 24, 013	19, 202	4, 811	472, 257, 442	00.00	263, 226, 283	115, 147, 744	43.7	458, 516, 308	174. 2	293, 740, 793	62.2	249, 396, 983	94. 7
※上記の一∰	※上記の一般財源には、臨時財政対策債を	寺財政対策債を	含む。											

# 3 平成23年度

一部事務組合等(普通会計) 決算の概況

(注)各資料は、「平成23年度地方財政状況調査」 (平成23年度決算の状況)による。

#### 平成23年度一部事務組合等(普通会計)決算の概況

#### (1) 団体数

平成23年度末における団体数(普通会計)は、昨年度から1団体減り、41団体となっている。

その内訳は、し尿・ごみ処理組合等の環境衛生関係組合が14団体、老人福祉施設組合等の厚生福祉関係組合が13団体と多く、広域消防等防災関係組合、地域開発関係組合がそれぞれ5団体となっている。

### (2) 市町村の一部事務組合等への加入状況

市町村(一部事務組合等を含む。)が加入している一部事務組合の数は、平成23年度末において延べ265団体となっている。また、1市町村(一部事務組合等を除く。)当たり平均7.5の一部事務組合等に加入している。

## (3) 歳入歳出決算

平成23年度の一部事務組合等の歳入歳出決算額は次のとおりである。 歳入総額 243億1,786万円(前年度243億9,452万2千円) 歳出総額 226億4,855万7千円(前年度233億4,564万円)

前年度と比べ歳入では7,666万2千円の減(▲0.3%)、歳出では6億9,708万3千円の減(▲3.0%)となった。

歳入決算額の内訳を見ると、加入市町村等からの分担金・負担金が205億2,445万5千円(歳入総額の84.4%)となっており、以下、繰越金が10億888万2千円(4.1%)、諸収入が8億3,376万9千円(3.4%)の順となっている。

歳出決算額の目的別の構成比をみると、総務費(41.1%)の割合が最も大きく、次いで衛生費(24.9%)、消防費(12.4%)、公債費(10.9%)の順となっている。

次に、歳出決算額の性質別内訳をみると、人件費が歳出総額の54.0%と最も大きい割合を占めており、以下、物件費(16.7%)、公債費(10.9%)、補助費等(6.0%)の順となっている。

目的別歳出で一部事務組合等の決算額を市町村の決算額と比較した割合を見ると、総務費が16.7%と最も多く、次いで消防費が15.0%、衛生費が12.0%の順になっている。

第1表 一部事務組合等決算状況(普通会計)

	区文			裁入歳	翌年度へ					積立金	実質単年	地方債
	古 人 田田本教	歲入総額	歳出総額	田 第3	繰り越すべき時間	実質収支(C)-(D)	単年度収支	積立金	繰上償還金	取崩額	度収支(F)+(G)+	平成23年度 末刊在高
団体名	≨ ₹ 1	€	(B)		(D)	<u>(</u>	(F)	(5)	Œ	9		1 1 1
和歌山県市町村総合事務組合	71	7,967,937	7,352,907	615,030	0	615,030	588,845	0	0	0	588,845	0
那賀児童福祉施設組合	2	71,779	71,250	529	0	529	▲ 738	0	0	0	▲ 738	0
那賀老人福祉施設組合	2	198,198	195,664	2,534	0	2,534	▶ 5,870	0	0	0	▲ 5,870	0
那賀広域事務組合	2	9,327	8,345	985	0	985	183	0	0	0	183	0
那賀衛生環境整備組合	2	411,523	406,598	4,925	0	4,925	▲ 8,201	0	0	0	▲ 8,201	328,855
橋本伊都衛生施設組合	8	231,259	214,135	17,124	0	17,124	▶ 8,653	1,000	0	0	▲ 7,653	91,038
伊都郡町村及び橋本市老人福祉施設事務組合	4	242,044	221,360	20,684	0	20,684	112	73	0	0	185	0
有田衛生施設事務組合	2	827,504	809,125	18,379	0	18,379	▶ 576	0	0	0	▶ 576	2,034,835
有田聖苑事務組合	8	61,627	54,411	7,216	0	7,216	▲ 7,370	0	0	0	▲ 7,370	0
御坊市日高川町中学校組合	2	63,602	61,586		0	2,016	▼ 325	0	0	0	▲ 325	21,774
御坊日高老人福祉施設事務組合	7	738,653	636,255	102,398	0	102,398	70,174	13,609	0	8,942	74,841	370,262
紀南地方老人福祉施設組合	Ω	290,651	253,075	37,576	0	37,576	7,159	9,848	0	0	17,007	0
富田川治水組合	8	36,277	31,638	4,639	0	4,639	4,545	0	0	0	4,545	0
串本町古座川町衛生施設事務組合	2	625,815	591,866	33,949	10,090	23,859	▲ 13,681	0	0	0	▲ 13,681	795,043
大辺路衛生施設組合	2	122,392	121,713	629	0	629	580	0	0	0	580	0
紀南学園事務組合	7	126,454	119,712	6,742	0	6,742	▶ 236	7,147	0	0	6,911	0
紀南環境衛生施設事務組合	8	180,584	174,699	5,885	0	5,885	▲ 8,465	553	0	0	▲ 7,912	0
東牟婁郡町村新宮市老人福祉施設事務組合	9	148,310	130,961	17,349	0	17,349	10,706	40	0	20,135	₹ 9,389	0
那智勝浦町太地町環境衛生施設一部事務組合	2	170,976	170,976		0	0	0	0		0	0	0
紀南地方児童福祉施設組合	2	33,668	32,883	785	0	785	1.989	2.012		1.383	▲ 1.360	0
新宮周辺広域市町村圏事務組合	9	6,685	6,147		0	538	130	0		0	130	0
御坊広域行政事務組合	9	1,689,700	1,633,853	55,847	0	55,847	10,420	0	0	0	10,420	656,254
田辺周辺広域市町村圏組合	S	145,103	112,006	33,097	0	33,097	▲ 4,782	0		0	▲ 4,782	0
上大中清掃施設組合	2	235,315	223,936	11,379	0	11,379	687	0	0	0	687	44,427
有田郡老人福祉施設事務組合	3	175,848	170,781	5,067	0	5,067	▲ 10,578	0		0	▲ 10,578	0
那賀消防組合	2	1,632,584	1,542,342	90,242	0	90,242	48,453	0	0	0	48,453	200,346
那賀休日急患診療所経営事務組合	2	14,256	13,678	578	0	578	▲ 13	0	0	0	▲ 13	0
有田周辺広域圏事務組合	4	1,170,230	1,116,352		0	53,878	<b>▲</b> 16,733	56	0	0	▲ 16,677	781,632
田辺市周辺衛生施設組合	2	380,205	327,911	۵,	0	52,294	▲ 16,700	0	0	0	▲ 16,700	187,662
伊都郡町村及び橋本市児童福祉施設事務組合	4	61,079	58,534	2,545	0	2,545	<b>▲</b> 5,460	32	0	5,000	▲ 10,428	0
富田川衛生施設組合	3	532,107	513,857		0	18,250	▲ 23,149	0	0	0	▲ 23,149	1,394,525
海南海草環境衛生施設組合	2	753,421	659,683	5,	0	93,738	48,323	0	0	0	48,323	964,602
伊都消防組合	3	543,637	534,735		0	8,902	▲ 6,378	0		0	▲ 6,378	43,965
湯浅広川消防組合	2	316,451	310,563		0	5,888	▲ 4,067	0	0	0	▲ 4,067	12,477
五色台広域施設組合	3	232,710	224,136	8,574	0	8,574	▲ 5,907	0	0	0	▲ 5,907	0
日高広域消防事務組合	9	946,562	930,291	16,271	0	16,271	▲ 4,647	28,606	0	16,000	7,959	93,688
橋本周辺広域市町村圏組合	4	1,186,636	1,006,025	180,611	0	180,611	14,601	583	0	0	15,184	3,689,815
和歌山地方稅回収機構	30	162,266	141,515		0	20,751	▲ 14,124	0	0	0	<b>▲</b> 14,124	0
和歌山県後期高齡者医療広域連合	30	843,814	781,397	62,417	0	62,417	<b>▲</b> 2,251	0	0	0	<b>▲</b> 2,251	0
和歌山県住宅新築資金等貸付金回収管理組合	8	397,580	368,774	28,806	0	28,806	▲ 1,855	18,666	0	0	16,811	0
紀の海広域施設組合	3	333,091	312,882		0	20,209	1,977	0	0	0	1,977	0
中計	265	24,317,860	22,648,557	1,669,303	10,090	1,659,213	634,147	82,225	0	51,460	664,912	11,711,200

第2表 一部事務組合等別歲入内訳表

区分	分担金及 7.6556	4 田 報	工券款	田田	于 计 回	財産10 3	松 容 4	4	8 特 全	たのは素	4 元	# 4
団体名	O. 另正	X/D44	ፓ ጳጳሳተ	サード	¥ ₹	ガモベハ	가 I'll i'l	本く当	H SYK	DE 17.7.	見につい	
和歌山県市町村総合事務組合	7,841,298	0	0	0	0	31,180	0	0	21,185	74,274	0	7,967,937
那賀児童福祉施設組合	58,318	0	0	0	3,643	2	0	6,925	1,267	1,624	0	71,779
那賀老人福祉施設組合	180,218	0	0	0	40	187	880	7,565	8,404	904	0	198,198
那賀広域事務組合	8,527	0	0	0	0	0	0	0	799	1	0	9,327
那賀衛生環境整備組合	388,302	0	7,578	0	0	0	0	0	13,126	2,517	0	411,523
橋本伊都衛生施設組合	191,772	13,494	0	0	0	102	0	0	25,777	114	0	231,259
伊都郡町村及び橋本市老人福祉施設事務組合	158,874	0	0	0	0	209	180	8,000	20,572	53,811	0	242,044
有田衛生施設事務組合	794,694	0	9,749	0	0	338	0	0	18,955	3,768	0	827,504
有田聖苑事務組合	18,000	28,925	0	0	0	77	0	0	14,586	39	0	61,627
御坊市日高川町中学校組合	35,121	0	0	_	0	106	0	0	2,341	7,618	18,400	63,602
御坊日高老人福祉施設事務組合	284,163	448	0		14,035	787	1,555	250,323	32,224	155,118	0	738,653
紀南地方老人福祉施設組合	166,858	0	0		1,182	230	8,000	10,168	30,417	73,796	0	290,651
富田川治水組合	10,020	0	0	0	0	125	0	26,000	94	38	0	36,277
串本町古座川町衛生施設事務組合	504,571	24	1,382	8,504	0	0	0	0	41,944	1,990	67,400	625,815
大辺路衛生施設組合	116,276	0	6,017	0	0	0	0	0	66	0	0	122,392
紀南学園事務組合	22,464	0	0	0	94,017	211	1,524	0	6,978	1,260	0	126,454
紀南環境衛生施設事務組合	138,937	26,613	0	0	0	624	0	0	14,350	09	0	180,584
東牟婁郡町村新宮市老人福祉施設事務組合	121,272	0	0	0	0	0	40	20,135	6,643	220	0	148,310
那智勝浦町太地町環境衛生施設一部事務組合	170,966	0	0		0	10	0	0	0	0	0	170,976
紀南地方児童福祉施設組合	11,192	0	0	0	17,496	11	0	1,383	2,774	812	0	33,668
新宮周辺広域市町村圏事務組合	6,276	0	0	0	0	0	0	0	408	1	0	6,685
御坊広域行政事務組合	1,541,990	0	24,055	0	160	9,054	0	3,650	45,427	65,364	0	1,689,700
田辺周辺広域市町村圏組合	46,777	50,179	0	0	0	10,077	0	0	37,879	191	0	145,103
上大中清掃施設組合	212,372	0	0	0	0	29	0	12,200	10,692	22	0	235,315
有田郡老人福祉施設事務組合	136,910	0	0	0	0	3	70	0	15,645	23,220	0	175,848
那賀消防組合	1,582,718	2,726	1,348	3,526	0	0	0	0	41,789	477	0	1,632,584
那賀休日急患診療所経営事務組合	13,664	0	0	0	0	0	0	0	591	1	0	14,256
有田周辺広域圏事務組合	1,043,212	441	52,670	0	0	55	0	0	70,611	3,241	0	1,170,230
田辺市周辺衛生施設組合	311,129	0	0	0	0	0	0	0	68,994	82	0	380,205
伊都郡町村及び橋本市児童福祉施設事務組合	45,591	0	0	0	5,458	33	10	5,380	3,005	1,602	0	61,079
富田川衛生施設組合	350,720	0	0	0	0	10	0	118,876	60,811	1,690	0	532,107
海南海草環境衛生施設組合	707,635	0	0	0	0	0	0	0	45,415	371	0	753,421
伊都消防組合	483,768	0	1,190	1,389	0	37	0	4,211	15,280	262	37,500	543,637
湯浅広川消防組合	305,121	0	307	931	0	10	0	0	9,955	127	0	316,451
五色台広域施設組合	163,199	46,577	0	0	0	79	0	7,000	14,481	1,374	0	232,710
日高広域消防事務組合	878,596	0	545	1,140	0	147	0	16,000	20,918	7,816	21,400	946,562
橋本周辺広域市町村圏組合	892,406	0	53,994	0	0	583	0	0	166,010	73,643	0	1,186,636
和歌山地方税回収機構	130,536	0	0	0	25,000	0	0	0	4,875	1,855	0	162,266
和歌山県後期高齡者医療広域連合	76,427	0	0	691,439	10,636	0	0	0	64,668	644	0	843,814
和歌山県住宅新築資金等貸付金回収管理組合	68,000	0	0	0	25,097	0	0	0	30,661	273,822	0	397,580
紀の海広域施設組合	305,565	0	0	9,294	0	0	0	0	18,232	0	0	333,091
수타	20,524,455	169,427	158,835	716,239	196,764	54,714	12,259	497,816	1,008,882	833,769	144,700	24,317,860

第3表 一部事務組合等別歲出目的別調

			•		•											(単位:千円)
	公公	会费	終 務 費	民 生	衛生費	光働費	農林水産費	商工費	士 木	消防費	教育		<b>割公債費</b>	諸友出金	前年度繰上充用金	競出 合計
団体名																
和歌山県市町村総合事務組合		618	7,352,151	138	0			0	0			0			0	7,3
那賀児童福祉施設組合		137	1,364	69,749	0	0	0	0	S	, ,	(	0	0 0			0 71,250
那賀老人福祉施設組合		138	43,250	150,852	0			0	0			0	1,424		0	195,664
那賀広域事務組合		136	86	0	8,111		0	0	0			0	0 0	) (	0	0 8,345
那賀衛生環境整備組合		140	37,671	1,431	229,006	0		0	0			0 4,178	134,172			406,598
橋本伊都衛生施設組合		358	16,066	1,139	188,052			0					0 8,520			
伊都郡町村及び橋本市老人福祉施設事務組合		175	14.028	207,157	0		0	0					0		0	
有田僮牛施設事務組合		245	42	716	444.167		0	0					0 363.955		0	809.125
有田聖苑事務組合		257	31.244	0	22.910	0	0	0		0			0			
御坊市日高川町中学校組合		689	338	0	0			0			59,409		0 1,150			
御坊日高老人福祉施設事務組合		1,177	287,188	294,664	0			0					29			9
紀南地方老人福祉施設組合		25	17,355	235,695	0	0		0								
富田川治水組合		635	28,194	0	0		0	0	2,809					0		31,638
串本町古座川町衛生施設事務組合		332	29,301	282	475,514			0	0				0 86,437		0	591,866
大辺路衛生施設組合		189	2,833	740	117,951			0	0			0				121,713
紀南学園事務組合		27	7,166	112,519	0			0					0 0			
紀南環境衛生施設事務組合		461	25,050	884	148,304			0						0		
東牟婁郡町村新宮市老人福祉施設事務組合		0	40	130,921	0			0								
那智勝浦町太地町環境衛生施設一部事務組合		513	16.028	296	153,839		0	0								170,976
紀南地方児童福祉施設組合		13	6.637	26.233	0			0								32.883
新宮周辺広域市町村圏事務組合		107	6,040	0	0	0	0	0					0	0	0	
御坊広域行政事務組合		1,081	101,608	190,767	901,449			0					0 538,948			1,63
田辺周辺広域市町村圏組合		174	36,443	144	75,245			0							0	
上大中清掃施設組合		116	72,451	1,177	73,149			0					0 77,043			
有田郡老人福祉施設事務組合		398	15,358	155,025	0			0					0	0		
那賀消防組合		187	204,211	10,257	0		0	0	0	1,277,261			0 50,426	0		1,542,342
那賀休日急患診療所経営事務組合		152	683	0	12,843			0								13,678
有田周辺広域圏事務組合		1,267	44,753	1,002	721,627	0	0	0	0	0		0	347,703	0		1,116,352
田辺市周辺衛生施設組合		100	21,590	308	210,906			0	0			0	0 95,007		0	327,911
伊都郡町村及び橋本市児童福祉施設事務組合		168	1,427	56,939	0			0	0				ο ο	0 0		
富田川衛生施設組合		302	348	144	334,909			0	0			0 6,337	7 171,817			513,857
海南海草環境衛生施設組合		338	31,691	884	285,459			0	0	0		0	341,311	0	0	
伊都消防組合		408	53,856	8,546	0	0	0	0	0	469,619		0	0 2,306	0	0	534,735
湯浅広川消防組合		385	8,492	5,348	0		0	0	0	290,033		0			0	310,563
五色台広域施設組合		561	127	432	223,016		0	0	0	0		0	0 0			
日高広域消防事務組合		1,533	101,871	7,302	0		0	0	0	776,543		) 0	0 43,042	0	0	
橋本周辺広域市町村圏組合		529	46,455	45,270	774,173	0	0	0	0	0		0	139,598		0 0	1,006,025
和歌山地方税回収機構		23	141,492	0	0		0	0	0			) 0	0 0		0 0	141,515
和歌山県後期高齢者医療広域連合		11,587	60,864	708,946	0	0	0	0	0		0	0	0 0		0 0	781,397
和歌山県住宅新築資金等貸付金回収管理組合		11	368,763	0	0		0	0	0			0	0 0		0 0	
紀の海広域施設組合		845	73,535	0	238,502	0	0	0				c			0	
수計		26,537	9,308,102	2,326,207	5,639,132	0	0	0	2,809	2,813,456	59,409	10,515	5 2,462,390		0	22,648,557

第4表 一部事務組合等別歲出性質別調

72	1												
G G	人在費	職員約	物件費	維持補修費	扶助費	補助費等	普通建設 事業費	災害復旧 事業費	公債費	積立金	禁田	前年度繰上充 用 金	第 日 中 二
団体名													
和歌山県市町村総合事務組合	7,345,198	24,270	6,494	0	138	1,077	0	0	0	0	0	0	7,352,907
那賀児童福祉施設組合	37,159	26,167	17,022	1,703	444	2,068	12,852	0	0	2	0	0	71,250
那賀老人福祉施設組合	115,770	75,083	37,919	2,606	3,207	27,683	6,868	0	1,424	187	0	0	195,664
那賀広域事務組合	244	0	35	0	0	8,066	0	0	0	0	0	0	8,345
那賀衛生環境整備組合	101,103	75,117	94,373	50,750	1,431	13,791	008'9	4,178	134,172	0	0	0	406,598
橋本伊都衛生施設組合	94,310	77,469	80,063	18,193	1,139	910	0	0	8,520	11,000	0	0	214,135
伊都郡町村及び橋本市老人福祉施設事務組合	134,415	101,999	64,319	2,963	060'6	1,602	1,898	0	0	7,073	0	0	221,360
有田衛生施設事務組合	91,176	69,364	351,030	0	716	2,248	0	0	363,955	0	0	0	809,125
有田聖苑事務組合	4,650		32,016	3,465	0	12,250	1,953	0	0	77	0	0	54,411
御坊市日高川町中学校組合	6,657		26,697	1,342	2,300	2,912	20,528	0	1,150	0	0	0	61,586
御坊日高老人福祉施設事務組合	274,950	194,657	136,961	3,062	11,390	3,093	72,641	0	53,226	13,609	67,323	0	636,255
紀南地方老人福祉施設組合	91,669	028'09	47,249	1,451	61,694	18,599	0	0	0	32,413	0	0	253,075
富田川治水組合	722	0	1,295	0	0	27,900	1,680	0	0	41	0	0	31,638
串本町古座川町衛生施設事務組合	28,208	22,767	344,292	0	282	27,585	86,934	0	86,437	18,128	0	0	591,866
大辺路衛生施設組合	28,601	20,880	37,432	8,383	740	3,941	42,616	0	0	0	0	0	121,713
紀南学園事務組合	62,307	46,460	28,130	0	21,426	702	0	0	0	7,147	0	0	119,712
紀南環境衛生施設事務組合	52,485	42,935	98,213	17,619	884	374	0	0	0	5,124	0	0	174,699
東牟婁郡町村新宮市老人福祉施設事務組合	99,894	78,082	13,145	258	16,129	1,495	0	0	0	40	0	0	130,961
那智勝浦町太地町環境衛生施設一部事務組合	46,902	34,406	47,355	0	296	454	75,669	0	0	0	0	0	170,976
紀南地方児童福祉施設組合	24,220	18,161	4,554	93	1,569	435	0	0	0	2,012	0	0	32,883
新宮周辺広域市町村圏事務組合	1,841	299	1,200	0	0	3,106	0	0	0	0	0	0	6,147
御坊広域行政事務組合	416,150	270,139	427,667	102,906	3,352	53,551	86,865	0	538,948	4,414	0	0	1,633,853
田辺周辺広域市町村圏組合	22,597	15,150	56,520	270	144	32,426	0	0	0	49	0	0	112,006
上大中清掃施設組合	34,208	25,618	65,965	1,368	1,177	12,472	20,982	0	77,043	10,721	0	0	223,936
有田郡老人福祉施設事務組合	109,006	83,048	42,539	0	3,694	539	0	0	0	15,003	0	0	170,781
那賀消防組合	1,103,828	813,405	82,019	1,872	10,257	58,571	235,369	0	50,426	0	0	0	1,542,342
那賀休日急患診療所経営事務組合	237	0	13,248	0	0	193	0	0	0	0	0	0	13,678
有田周辺広域圏事務組合	134,808	82,653	397,194	142,412	1,002	93,177	0	0	347,703	56	0	0	1,116,352
田辺市周辺衛生施設組合	17,811	13,896	124,972	89,536	308	277	0	0	95,007	0	0	0	327,911
伊都郡町村及び橋本市児童福祉施設事務組合	41,533	25,327	14,843	0	342	862	0	0	0	574	0	0	58,534
富田川衛生施設組合	62,853	46,202	90,337	0	144	44,242	138,117	6,337	171,817	10	0	0	513,857
海南海草環境衛生施設組合	29,382	22,130	248,935	13,865	884	227	25,079	0	341,311	0	0	0	659,683
伊都消防組合	438,618	332,616	30,655	386	8,546	8,363	42,824	0	2,306	3,037	0	0	534,735
湯浅広川消防組合	258,724	197,800	26,049	0	4,971	5,189	0	0	6,305	9,325	0	0	310,563
五色台広域施設組合	27,012	19,762	74,369	0	432	80,448	4,830	0	0	37,045	0	0	224,136
日高広域消防事務組合	739,356	558,812	62,099	4,578	7,302	12,971	29,337	0	43,042	28,606	0	0	930,291
橋本周辺広域市町村圏組合	68,976	36,001	481,384	0	0	315,484	0	0	139,598	583	0	0	1,006,025
和歌山地方税回収機構	24,365	21,753	39,591	0	0	77,559	0	0	0	0	0	0	141,515
和歌山県後期高齢者医療広域連合	3,636	2,104	23,651	311	0	51,724	0	0	0	0	702,075	0	781,397
和歌山県住宅新築資金等貸付金回収管理組合	46,928	0	12,566	22	0	290,557	0	0	0	18,666	0	0	368,774
紀の海広域施設組合	705	0	3,950	0	0	69,725	238,502	0	0	0	0	0	312,882
수타	12,223,214	3,543,130	3,791,347	469,449	175,730	1,368,848	1,152,344	10,515	2,462,390	224,942	769,398	0	22,648,557

# 第3 公営企業会計

1 平成23年度市町村等公営企業決算の概要

(注)各資料は、「平成23年度地方公営企業決算状況調査」 による。

## 1 平成23年度市町村等公営企業決算の概況

## (1) 事業数(第1表)

平成23年度の地方公営企業の事業数は、前年度から2事業減少し147事業(法適用企業40事業、法非適用企業107事業)となっている。

事業別にみると、下水道事業が54事業で最も多く(全体の36.7%)、次いで上水道事業が24事業(同16.3%)、簡易水道事業が20事業(同13.6%)、介護サービス事業が13事業(同8.8%)等となっている。

## 《参 考》

法適用企業…… 地方公営企業法の全部又は財務規定等を適用している事業

法非適用企業……地方財政法第6条に基づきその経理を特別会計を設けて行っている事業

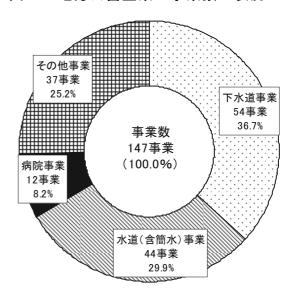
並びに駐車場事業及び介護サービス事業で法適用事業を除いた事業

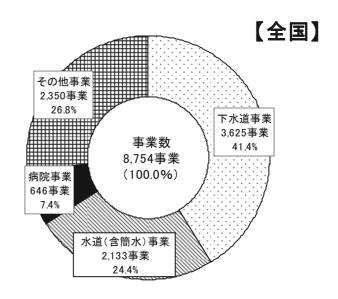
第1表 地方公営企業の事業数内訳

<u>第 1</u>	表 地方公営	企業の	事業数1	引訳	
	<b>年</b> 度	平 成	平 成	(A)の	対前年度
— JII4		23年度	22年度	構成比	増減
事業	ž	(A)	(B)	(%)	(A)-(B)
法	上 水 道	24	24	16.3	0
/Δ	工業用水道	2	2	1.4	0
適	病 院	12	12	8.2	0
用用	観光施設	2	2	1.4	0
	小 計	40	40	27.2	0
	簡易水道	20	20	13.6	0
	下 水 道	54	54	36.7	0
	公共下水道	14	14	9.5	0
	特定環境保全	8	8	5.4	0
	農業集落排水	17	17	11.6	0
	漁業集落排水	5	5	3.4	0
١	林業集落排水	2	2	1.4	0
法	簡易排水	1	1	0.7	0
非	小規模集落排水	1	1	0.7	0
	特定地域排水	4	4	2.7	0
適	個別排水	2	2	1.4	0
用用	港湾整備	1	1	0.7	0
	市場	2	2	1.4	
	と畜場	1	1	0.7	0
	観光施設	7	7	4.8	0
	宅地造成	4	5	2.7	<b>1</b>
	駐車場整備	5	5	3.4	0
	介護サービス	13	14	8.8	<b>1</b>
	小 計	107	109	72.8	<b>A</b> 2
合	計	147	149	100.0	<b>A</b> 2

※数値の単位未満は四捨五入しているため、合計と内訳が一致しない場合もある。

図1 地方公営企業の事業数の状況





## (2) 職員数(第2表)

平成23年度末において、地方公営企業に従事する職員の数は4,555人(法適用企業3,77 5人、法非適用企業780人)で、前年度末の4,542人(法適用企業3,746人、法非適用企 業796人) に比べ13人 (0.3%) の増となっている。

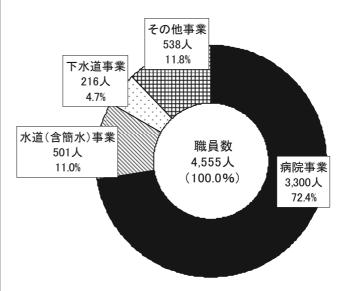
職員数を事業別にみると、病院事業が3,300人で最も多く(全体の72.4%)、次いで介護 サービス事業480人(同10.5%)、上水道事業447人(同9.8%)等となっている。

笠っま 融呂粉

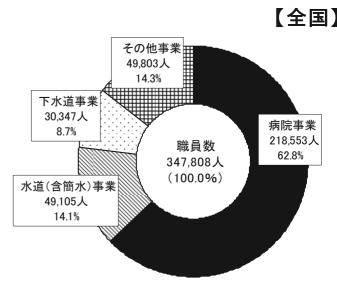
<u>第2</u>	表 職員数				
	_ 年度	平 成	平 成	(A)の	対前年度
+*	,	23年度	22年度	構成比	増減
事業	名	(A)	(B)	(%)	(A)-(B)
法	上水道	447	453	9.8	<b>A</b> 6
/Δ	工業用水道	26	29	0.6	<b>A</b> 3
適	病 院	3,300	3,262	72.4	38
用用	観光施設	2	2	0.0	0
/13	小 計	3,775	3,746	82.9	29
	簡易水道	54	54	1.2	0
	下 水 道	216	223	4.7	<b>A</b> 7
	公共下水道	178	183	3.9	<b>4</b> 5
	特定環境保全	8	8	0.2	0
	農業集落排水	20	22	0.4	<b>A</b> 2
	漁業集落排水	8	8	0.2	0
	林業集落排水	1	1	0.0	0
法	簡易排水	0	0	0.0	0
非	小規模集落排水	0	0	0.0	0
\ <del></del>	特定地域排水	1	1	0.0	0
適	個別排水	0	0	0.0	0
用	港湾整備	2	0	0.0	2
	市場	18	18	0.4	0
	と 畜 場	0	0	0.0	0
	観光施設	10	8	0.2	2
	宅地造成	0	0	0.0	0
	駐車場整備	0	0	0.0	0
	介護サービス	480	493	10.5	<b>1</b> 3
	小 計	780	796	17.1	<b>▲</b> 16
合	計	4,555	4,542	100.0	13

※数値の単位未満は四捨五入しているため、合計と内訳 が一致しない場合もある。

#### 図2 地方公営企業の事業別職員数の状況



## 【全国】



## (3) 決算規模(第3表)

平成23年度の決算規模は1,378億67百万円で、前年度の1,425億23百万円に比べると46億56百万円(3.3%)の減となっている。

決算規模の大きい主な事業をみると、病院事業が549億76百万円(全体の39.9%)で最も大きく、次いで下水道事業が381億79百万円(同27.7%)、上水道事業が251億64百万円(同18.3%)となっており、これらの3事業で全体の85.8%を占めている。また、前年度に比べて決算規模が増加した主な事業としては、病院事業が14億88百万円(2.8%)の増、簡易水道事業が6億65百万円(17.9%)の増となっており、一方、減少した主な事業としては、宅地造成事業が31億25百万円(38.4%)の減、下水道事業が24億63百万円(6.1%)の減となっている。

増減要因のうち、公的資金補償金免除繰上償還(13億82百万円)分を除いて比較すると、対前 年度29億83百万円(2.1%)の減となっている。

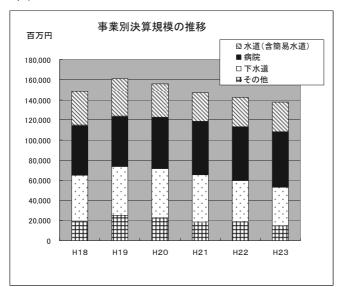
第3表 決算規模 (単位:百万円)

	年度	平 成	平 成	(A)の	対前年度		23のうち	23補償金	22のうち	22補償金	対前年度	
***		23年度	22年度	構成比	増減	伸び率	補償金免除	免除繰上償	補償金免除	免除繰上償	増減	伸び率
事業	名	(A)	(B)	(%)	(A)-(B)	(%)	繰上償還額	還除く(A)´	繰上償還額	還除く(B)´	(A)'-(B)'	(%)
法	上水道	25,164	25,553	18.3	▲ 389	<b>▲</b> 1.5	1,166	23,998	1,710	23,843	155	0.7
/Д	工業用水道	2,348	3,176	1.7	▲ 828	▲ 26.1	131	2,217	158	3,018	▲ 801	▲ 26.6
適	病 院	54,976	53,489	39.9	1,488	2.8	25	54,951	1,141	52,348	2,604	5.0
用	観光施設	135	142	0.1	<b>▲</b> 7	▲ 5.1	0	135	0	142	<b>▲</b> 7	▲ 5.1
/13	小 計	82,624	82,360	59.9	263	0.3	1,322	81,302	3,009	79,351	1,950	2.5
	簡易水道	4,385	3,721	3.2	665	17.9	0	4,385	47	3,674	712	19.4
	下水道	38,179	40,642	27.7	<b>▲</b> 2,463	<b>▲</b> 6.1	60	38,119	0	40,642	<b>▲</b> 2,523	<b>▲</b> 6.2
	公共下水道	34,453	36,918	25.0	<b>▲</b> 2,465	<b>▲</b> 6.7						
	特定環境保全	535	693	0.4	<b>▲</b> 158	▲ 22.8						
	農業集落排水	2,367	2,319	1.7	48	2.1						
	漁業集落排水	682	559	0.5	124	22.1						
	林業集落排水	32	31	0.0	2	5.8	_	_	_	_	_	_
法	簡易排水	2	2	0.0	<b>▲</b> 0	<b>▲</b> 15.7						
非	小規模集落排水	14	13	0.0	0	3.0						
\ <del></del>	特定地域排水	84	88	0.1	<b>▲</b> 3	▲ 3.9						
適	個別排水	10	20	0.0	<b>▲</b> 10	▲ 50.8						
用	港湾整備	17	17	0.0	<b>▲</b> 1	▲ 3.4	0	17	0	17	<b>1</b>	▲ 3.4
	市場	545	528	0.4	17	3.2	0	545	0	528	17	3.2
	と 畜 場	8	9	0.0	<b>▲</b> 1	<b>▲</b> 16.5	0	8	0		<b>A</b> 1	<b>▲</b> 16.5
	観光施設	867	1,128	0.6	<b>▲</b> 261	▲ 23.1	0	867	0	1,128	▲ 261	▲ 23.1
	宅地造成	5,008	8,133	3.6	<b>▲</b> 3,125	▲ 38.4	0	5,008	0		<b>▲</b> 3,125	▲ 38.4
	駐車場整備	2,597	2,368	1.9	229	9.7	0	2,597	0	2,368	229	9.7
	介護サービス	3,637	3,616	2.6	21	0.6	0	3,637	0	-,	21	0.6
	小 計	55,243	60,163	40.1	<b>4</b> ,920	▲ 8.2	60	55,183	47	60,116	<b>4</b> ,933	▲ 8.2
合	計	137,867	142,523	100.0	<b>4</b> ,656	▲ 3.3	1,382	136,484	3,056	139,467	<b>2</b> ,983	▲ 2.1

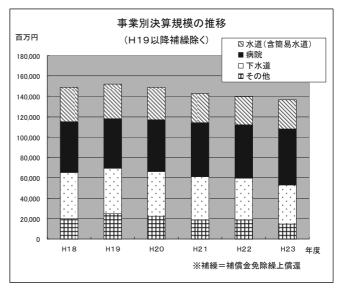
(注)決算規模の算出方法

法適用企業 :総費用(税込み) -減価償却費+資本的支出 法非適用企業:総費用+資本的支出+積立金+繰上充用金 ※数値の単位未満は四捨五入しているため、合計と内訳が一致しない 場合もある。

#### 図3-1



## 図3-2



## (4)建設投資額(第4表)

平成23年度の建設投資額は263億23百万円で、前年度の265億94百万円に比べ2億71 百万円(1.0%)の減となっている。

建設投資額が大きい主な事業をみると、下水道事業が105億2百万円(全体の39.9%)で最も大きく、次いで上水道事業74億84百万円(同28.4%)、病院事業が59億15百万円(同22.5%)となっており、これら3事業で全体の90.8%を占めている。

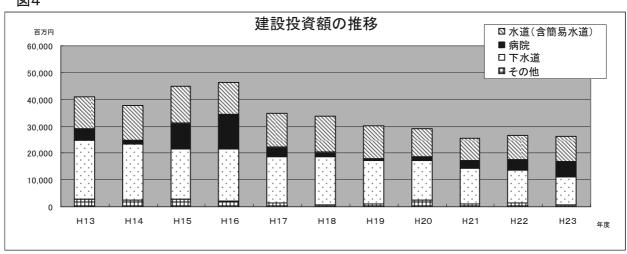
また、前年度に比べ増加額が最も多いのは病院事業で21億87百万円(58.7%)の増、一方、減少額が最も多いのは下水道事業で16億98百万円(13.9%)の減となっている。

第 4	表 建設技	<b>投資額</b>			(単位	: 百万円)
	年度等	平 成	平 成	(A)の	対前年度	
		23年度	22年度	構成比	増減	伸び率
事業	名等	(A)	(B)	(%)	(A)-(B)	(%)
法	上水道	7,484	7,873	28.4	▲ 389	<b>4</b> .9
//	工業用水道	268	1,248	1.0	<b>▲</b> 980	<b>▲</b> 78.5
適	病院	5,915	3,728	22.5	2,187	58.7
用用	観光施設	1	8	0.0	▲ 8	<b>▲</b> 93.9
л	小 計	13,667	12,857	51.9	810	6.3
	簡易水道	1,832	1,264	7.0	568	44.9
	下水道	10,502	12,199	39.9	<b>1</b> ,698	<b>▲</b> 13.9
	公共下水道	9,824	11,518	37.3	<b>1</b> ,694	<b>▲</b> 14.7
	特定環境保全	225	368	0.9	<b>▲</b> 143	▲ 38.8
	農業集落排水	134	111	0.5	23	20.4
	漁業集落排水	317	191	1.2	126	65.8
١	林業集落排水	1	0	0.0	1	皆増
法	簡易排水	0	0	0.0	0	0.0
非	小規模集合排水	0	0	0.0	0	0.0
	特定地域排水	0	0	0.0	0	0.0
適	個別排水	0	10	0.0	<b>▲</b> 10	皆減
用用	港湾整備	0	0	0.0	0	0.0
	市場	5	0	0.0	5	皆増
	と畜場	0	0	0.0	0	0.0
	観光施設	104	25	0.4	80	323.8
	宅地造成	152	214	0.6	<b>▲</b> 62	▲ 29.1
	駐車場整備	0	0	0.0	0	0.0
	介護サービス	61	35	0.2	26	75.5
	小 計	12,656	13,737	48.1	<b>1,081</b>	<b>▲</b> 7.9
合	計	26,323	26,594	100.0	<b>▲</b> 271	<b>▲</b> 1.0

(注)建設投資額とは、資本的支出の建設改良費である。

※数値の単位未満は四捨五入しているため、合計と内訳が一致しない場合もある。

## 図4



## (5) 企業債

## ア 企業債発行額(第5表)

企業債の平成 2 3 年度発行額は 1 5 1 億 6 4 百万円で、前年度の 1 6 8 億 6 4 百万円に比べ 1 7 億円( 1 0. 1 %)の減となっている。

企業債発行額が大きい主な事業は、下水道事業82億11百万円(全体の54.1%)、上水道事業34億68百万円(同22.9%)であり、前年度発行額と比較すると、下水道事業で9億52百万円(10.4%)の減、簡易水道事業で2億95百万円(53.3%)の増となっている。

増減要因のうち、公的資金補償金免除繰上償還に係る借換債(1億63百万円)分を除いて比較すると、対前年度1億15百万円(0.8%)の減となっている。

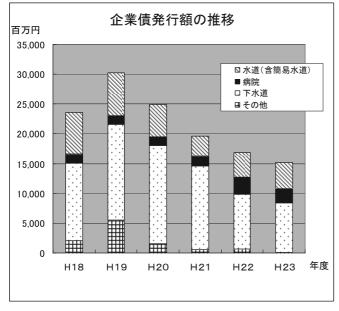
第5表 企業債発行額 (単位:百万円)

<u> </u>	7 衣 止未恨	九1] (供									(単位:	<b>1// []</b> /
	年度等	平 成	平 成	(A)の	対前年度		23のうち	23借換債	22のうち	22借換債	対前年度	
		23年度	22年度	構成比	増減	伸び率	借換債	除く発行額	借換債	除く発行額	増減	伸び率
事業	<b>業名等</b>	(A)	(B)	(%)	(A)-(B)	(%)	(注)	(A)'	(注)	(B)'	(A)'-(B)'	(%)
法	上水道	3,468	3,546	22.9	<b>▲</b> 78	▲ 2.2	108	3,360	607	2,939	421	14.3
"	工業用水道	122	653	8.0	▲ 532	▲ 81.4	0	122	0	653	▲ 532	▲ 81.4
適	病 院	2,481	2,913	16.4	<b>▲</b> 433	<b>1</b> 4.9	25	2,455	1,141	1,772	683	38.6
用用	観光施設	0	0	0.0	0	0.0	0	0	0	0	0	0.0
	小 計	6,070	7,113	40.0	<b>1</b> ,042	<b>1</b> 4.7	133	5,938	1,748	5,365	573	10.7
	簡易水道	847	553	5.6	295	53.3	0	847	0	553	295	53.3
	下水道	8,211	9,163	54.1	<b>▲</b> 952	▲ 10.4	30	8,181	0	9,163	▲ 982	<b>▲</b> 10.7
	公共下水道	7,866	8,832	51.9	<b>▲</b> 966	▲ 10.9						
	特定環境保全	111	176	0.7	<b>▲</b> 65	▲ 37.0						
	農業集落排水	54	46	0.4	8	17.6						
	漁業集落排水	179	98	1.2	81	82.1						
l.,	林業集落排水	0	0	0.0	0	0.0	_	_	_	_	_	_
法	簡易排水	0	0	0.0	0	0.0						
非	小規模集合排水	0	0	0.0	0	0.0						
l	特定地域排水	0	0	0.0	0	0.0						
適	個別排水	0	10	0.0	<b>▲</b> 10	皆減						
用用	港湾整備	0	0	0.0	0	0.0	0	0	0	0	0	0.0
	市場	0	0	0.0	0	0.0	0	0	0	0	0	0.0
	と畜場	0	0	0.0	0	0.0	0	0	0	0	0	0.0
	観光施設	35	35	0.2	0	0.0	0	35	0	35	0	0.0
	宅地造成	0	0	0.0	0	0.0	0	0	0	0	0	0.0
	駐車場整備	0	0	0.0	0	0.0	0	0	0	0	0	0.0
	介護サービス	0	0	0.0	0	0.0	0	0	0	0	0	0.0
	小 計	9,093	9,751	60.0	<b>▲</b> 658	<b>▲</b> 6.7	30	9,063	0	9,751	▲ 688	<b>▲</b> 7.1
台	計	15,164	16,864	100.0	<b>1</b> ,700	▲ 10.1	163	15,001	1,748	15,116	<b>▲</b> 115	▲ 0.8

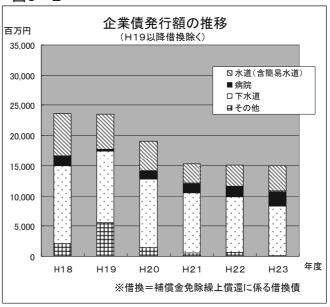
(注):公的資金補償金免除繰上償還に係る借換債

※数値の単位未満は四捨五入しているため、合計と内訳が一致しない場合もある。





### 図5-2



## イ 企業債現在高(第6表)

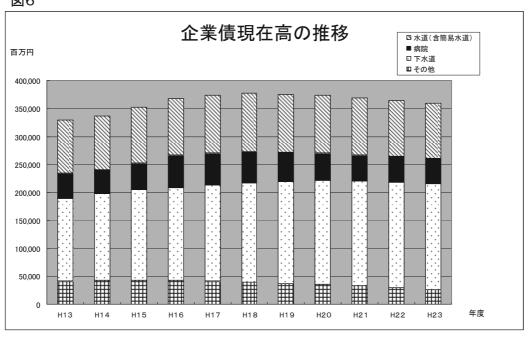
平成23年度末における企業債現在高は3,588億17百万円であり、前年度末の3,635億73百万円に比べ47億57百万円(1.3%)の減となっている。

企業債現在高が大きい主な事業は、下水道事業が1,885億49百万円(全体の52.5%)で最も大きく、次いで上水道事業803億62百万円(同22.4%)、病院事業463億6百万円(同12.9%)となっており、これら3事業で全体の87.8%を占めている。また、前年度現在高と比較すると、宅地造成事業で19億8百万円(14.2%)の減、上水道事業で15億66百万円(1.9%)の減となった一方、下水道事業で1億1百万円(0.1%)の増となっている。

第6	i表 企業	債現在高			(単位:百			
	年 度 等	平 成	平 成	(A)の	対前年度			
		23年度	22年度	構成比	増減	伸び率		
事業	名等	(A)	(B)	(%)	(A)-(B)	(%)		
法	上 水 道	80,362	81,929	22.4	<b>▲</b> 1,566	<b>▲</b> 1.9		
	工業用水道	11,566	12,292	3.2	<b>▲</b> 726	<b>▲</b> 5.9		
適	病院	46,306	46,207	12.9	99	0.2		
用	観光施設	117	141	0.0	<b>▲</b> 24	<b>▲</b> 16.8		
,ı,	小 計	138,352	140,569	38.6	<b>▲</b> 2,217	<b>▲</b> 1.6		
	簡易水道	16,947	16,983	4.7	<b>▲</b> 36	<b>▲</b> 0.2		
	下水道	188,549	188,448	52.5	101	0.1		
	公共下水道	160,928	160,020	44.8	908	0.6		
	特定環境保全	2,759	2,741	0.8	18	0.7		
	農業集落排水	19,887	20,751	5.5	▲ 864	<b>▲</b> 4.2		
	漁業集落排水	4,245	4,164	1.2	80	1.9		
`+	林業集落排水	125	140	0.0	<b>▲</b> 14	▲ 10.4		
法	簡易排水	8	8	0.0	<b>▲</b> 0	<b>▲</b> 5.1		
非	小規模集合排水	168	176	0.0	▲ 8	<b>▲</b> 4.6		
`**	特定地域排水	373	391	0.1	<b>▲</b> 17	<b>▲</b> 4.5		
適	個別排水	55	57	0.0	<b>▲</b> 2	▲ 3.4		
用	港湾整備	0	0	0.0	0	0.0		
	市場	501	545	0.1	<b>▲</b> 43	<b>▲</b> 7.9		
	と畜場	0	0	0.0	0	0.0		
	観光施設	166	230	0.0	<b>▲</b> 63	<b>▲</b> 27.6		
	宅地造成	11,502	13,410	3.2	<b>1</b> ,908	<b>▲</b> 14.2		
	駐車場整備	982	1,361	0.3	▲ 379	▲ 27.8		
	介護サービス	1,817	2,028	0.5	▲ 211	▲ 10.4		
	小 計	220,464	223,004	61.4	<b>2</b> ,540	▲ 1.1		
合	計	358,817	363,573	100.0	<b>4</b> ,757	<b>▲</b> 1.3		

※数値の単位未満は四捨五入しているため、合計と内訳が一致しない場合もある。

## 図6



## (6) 他会計繰入金(第7表)

平成23年度の地方公営企業に対する他会計繰入金は239億88百万円で、前年度の241億43百万円に比べ1億55百万円(0.6%)の減となっている。

この内訳をみると、収益的収入への繰入金が160億19百万円で繰入率(収益的収入に対する繰入金の割合)17.5%(前年度152億44百万円、繰入率16.0%)、資本的収入への繰入金が79億69百万円で繰入率(資本的収入に対する繰入金の割合)25.5%(前年度88億99百万円、繰入率26.5%)となっており、前年度に比べ収益的収入への繰入は7億75百万円の増、資本的収入への繰入は9億30百万円の減となっている。

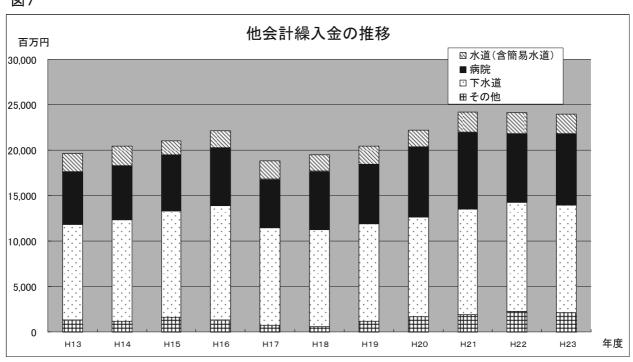
事業別に繰入額をみると、繰入額が大きい主な事業は、下水道事業が118億45百万円で最も多く(全体の49.4%)、次いで病院事業78億46百万円(同32.7%)、宅地造成事業14億60百万円(同6.1%)となっている。

第7表 地方公営企業への他会計繰入金の状況 (単位:百万円)

	<u> </u>		収支への	繰入金		収支への			合	計				·· <b>ロ</b> /2 \率	
											増減率	収益的	り収支	資本的	内収支
	事業名	H23	H22	増減額	H23	H22	増減額	H23	H22	増減額	(%)	H23	H22	H23	H22
	上水道	136	134	2	593	890	▲ 297	729	1,024	▲ 295	▲ 28.8	0.7%	0.7%	11.6%	15.1%
法	工業用水道	3	2	0	0	166	<b>1</b> 66	3	168	<b>1</b> 166	▲ 98.4	0.1%	0.1%	0.0%	16.8%
適	病 院	5,223	5,099	124	2,623	2,505	117	7,846	7,604	242	3.2	10.7%	10.5%	36.2%	38.5%
用	観光施設	121	37	84	24	25	<b>▲</b> 1	145	62	83	133.3	56.4%	29.8%	100.0%	100.0%
	小 計	5,483	5,272	211	3,240	3,587	<b>▲</b> 347	8,723	8,858	<b>1</b> 36	<b>▲</b> 1.5	7.9%	7.5%	25.9%	26.7%
	簡易水道	534	482	52	919	803	115	1,453	1,286	167	13.0	27.1%	24.2%	39.2%	47.9%
	下 水 道	8,479	7,943	537	3,366	4,035	<b>▲</b> 669	11,845	11,978	<b>1</b> 32	▲ 1.1	63.9%	62.9%	21.3%	22.5%
	港湾整備	0	0	0	0	0	0	0	0	0	0.0	0.0%	0.0%	0.0%	0.0%
法	市場	100	143	<b>▲</b> 42	22	21	1	122	164	<b>▲</b> 42	▲ 25.6	20.2%	26.7%	100.0%	100.0%
非	と畜場	4	0	4	0	6	<b>▲</b> 6	4	6	<b>▲</b> 2	▲ 35.1	50.9%	0.0%	0.0%	0.0%
適	観光施設	36	42	<b>▲</b> 5	99	17	82	135	59	77	131.5	5.8%	3.8%	72.1%	59.1%
用	宅地造成	1,300	1,300	0	160	231	<b>▲</b> 71	1,460	1,531	<b>▲</b> 71	<b>▲</b> 4.7	78.4%	24.9%	100.0%	100.0%
	駐車場整備	4	4	<b>▲</b> 0	17	15	2	20	18	2	10.1	1.1%	1.0%	100.0%	100.0%
	介護サービス	79	59	20	148	184	▲ 36	227	243	<b>▲</b> 17	<b>▲</b> 6.8	2.3%	1.8%	67.5%	61.5%
	小 計	10,536	9,972	564	4,730	5,313	▲ 583	15,266	15,285	<b>▲</b> 19	▲ 0.1	48.4%	39.5%	25.3%	26.3%
合	計	16,019	15,244	775	7,969	8,899	<b>4</b> 930	23,988	24,143	<b>▲</b> 155	▲ 0.6	17.5%	16.0%	25.5%	26.5%

<sup>※</sup>数値の単位未満は四捨五入しているため、合計と内訳が一致しない場合もある。

## 図7



## (7) 法適用企業の経営状況 (第8表)

法適用企業を経営している団体数は28団体(9市15町4一部事務組合)であり、事業数は前年度と同じく40事業である。

### ア 経常収支

平成23年度の法適用企業の経常収支は、経常収益(営業収益+営業外収益)が695億8百万円で、前年度694億87百万円に比べ21百万円(0.0%)の増となり、経常費用(営業費用+営業外費用)は675億36百万円で、前年度671億43百万円に比べ3億93百万円(0.6%)の増となった。その結果、経常損益は19億72百万円の黒字となり、前年度23億44百万円の黒字に比べ、3億72百万円の減益となっている

また、経常収支比率は、前年度を0.6ポイント下回る102.9%となっている。

経常収支において、経常利益を生じた事業数は31事業(前年度32事業)、経常損失を生じた事業数は9事業(同8事業)で、経常損失を生じた事業数は全体の22.5%(前年度20.0%)となっている。

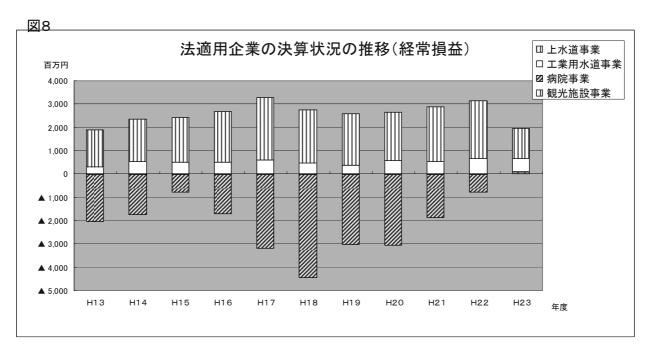
経常損失を生じた事業は、上水道事業が24事業のうち1事業で53百万円(前年度なし)、病院 事業が12事業のうち7事業で6億96百万円(同7事業、10億21百万円)、観光施設事業が2 事業のうち1事業で17百万円(前年度1事業、25百万円)となっている。

第8表 法適用企業の事業別決算状況

(単位:百万円)

第04 丛旭用正		, <u>,,,,,,,,,,,,,,,,,,,,,,,,,,,,,,,,,,,</u>	対前年	由 レ 転			(辛四.日7	31 37
事業名					上水道	工業用水道	病院	観光施設
WAILE AF	H23 (A)	H22 (B)	(A)-(B) (C)	(C)/(B)	10.010	0.400	40.074	0.45
総収益 a	69,827	70,029	▲ 202	▲ 0.3%	18,819	2,123	48,671	215
経常収益 b	69,508	69,487	21	0.0%	18,817	2,123	48,357	212
営業収益 c	63,967	64,316	▲ 349	▲ 0.5%	18,203	2,106	43,565	93
うち料金収入	60,548	60,887	▲ 339	▲ 0.6%	17,783	2,106	40,571	88
受託工事収益 k	217	235	▲ 18	<b>▲</b> 7.7%	217	0	0	0
他会計補助金	1,562	1,037	525	50.6%	96	2	1,345	118
他会計負担金	3,612	3,693	▲ 81	<b>▲</b> 2.2%	40	0	3,572	0
国県補助金	189	170	19	11.2%	5	0	184	0
特別利益 d	319	542	<b>▲</b> 223	<b>▲</b> 41.1%	2	0	314	3
総費用 e	67,683	67,256	427	0.6%	17,639	1,561	48,353	130
経常費用 f	67,536	67,143	393	0.6%	17,527	1,561	48,317	130
営業費用	62,842	62,309	533	0.9%	15,424	1,375	45,916	126
うち職員給与費	27,630	27,327	303	1.1%	3,325	263	24,021	21
うち減価償却費	9,050	9,560	▲ 510	▲ 5.3%	6,079	490	2,459	22
支払利息	3,070	3,344	▲ 274	▲ 8.2%	1,946	186	934	4
特別損失g	147	113	34	30.1%	112	0	35	0
経常損益 b-f	1,972	2,344	▲ 372	<b>▲</b> 15.9%	1,289	562	40	81
経常利益	2,841	3,489	<b>▲</b> 648	▲ 18.6%	1,342	666	735	99
経常損失 h	870	1,145	<b>▲</b> 275	<b>4</b> 24.0%	53	104	696	17
特別損益 d-g	172	429	▲ 257	▲ 59.9%	▲ 109	0	279	3
純損益 a-e	2,144	2,773	<b>▲</b> 629	▲ 22.7%	1,180	562	318	84
累積欠損金 i	31,195	31,616	<b>▲</b> 421	<b>▲</b> 1.3%	608	0	30,458	130
不良債務j	11	123	▲ 112	▲ 91.1%	0	0	0	11
経常収支比率 b/f	102.9%	103.5%	▲ 0.6%		107.4%	136.0%	100.1%	163.1%
総収支比率 a/e	103.2%	104.1%	▲ 0.9%		106.7%	136.0%	100.7%	165.4%
経常損失比率 h/(c-k)	1.4%	1.8%	▲ 0.4%	-	0.3%	4.9%	1.6%	18.3%
累積欠損金比率 i/(c-k)	48.9%	49.3%	▲ 0.4%		3.4%	0.0%	69.9%	139.8%
不良債務比率 j/(c-k)	0.0%	0.2%	▲ 0.2%		0.0%	0.0%	0.0%	11.8%
総事業数	40	40	0	0.0%	24	2	12	2
うち建設中	0	0	0	0.0%	0	0	0	0
経常損失を生じた事業数	9	8	1	12.5%	1	0	7	1
累積欠損金を有する事業数	15	15	0	0.0%	2	0	12	1
不良債務を有する事業数	1	1	0	0.0%	0	0	0	1
				-				

※数値の単位未満は四捨五入しているため、合計と内訳が一致しない場合もある。

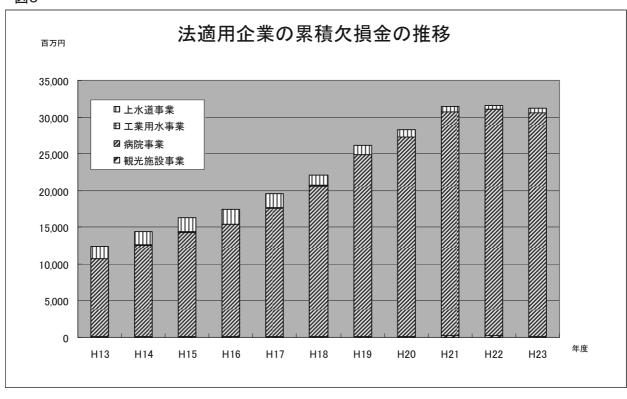


## イ 累積欠損金

平成23年度末における累積欠損金は311億95百万円で、前年度316億16百万円に比べ4億21百万円(1.3%)の減となっている。

累積欠損金を有する事業数は15事業(前年度15事業)で、全体の37.5%(同37.5%)を占めている。また、累積欠損金比率は48.9%で、前年度49.3%に比べ0.4ポイント減少している。累積欠損金を有する事業は、病院事業が12事業、304億58百万円(全体の97.6%、前年度308億12百万円)で最も大きく、次いで上水道事業が2事業、6億8百万円(全体の1.9%、前年度5億92百万円)、観光施設事業が1事業、1630百万円(全体の0.4%、前年度26613百万円)となっている。

## 図9

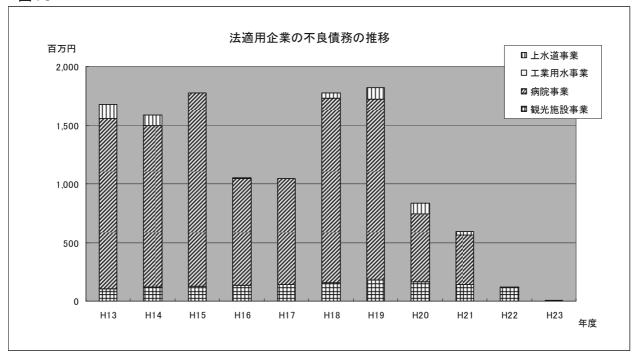


## ウ 不良債務

平成23年度末において不良債務を有するのは、前年度と同じく観光施設事業における1事業のみである。不良債務の総額は11百万円で、前年度1億23百万円に比べ1億12百万円(91.1%)の減、不良債務比率は0.0%で、前年度0.2%と比べ0.2ポイント減少している。

(注) 不良債務=流動負債-(流動資産-翌年度へ繰り越される支出の財源充当額)

## 図10



## 工 資本収支 (第9表)

平成23年度における建設改良費等の資本的支出は225億52百万円で、前年度の235億17 百万円に比べ9億66百万円(4.1%)の減となっている。

この内訳は、建設改良費が136億67百万円(対前年度8億10百万円、6.3%の増)、企業 債償還金が87億5百万円(同16億4百万円、15.6%の減)、その他が1億80百万円(同1 億72百万円、48.8%の減)となっている。

資本的支出に対する財源は、企業債等の外部資金が124億61百万円(資本的支出に対する割合55.3%)、損益勘定留保資金等の内部資金が100億91百万円(同44.7%)となっている。 建設改良費が大きい主な事業をみると、上水道事業が74億84百万円(建設改良費全体の54.8%)で最も大きく、次いで病院事業の59億15百万円(同43.3%)となっている。

- (注) 1 内部資金=補てん財源合計額-前年度繰越工事資金+固定資産売却代金
  - 2 外部資金=資本的支出額- (内部資金+財源不足額)

第9表 法適用企業の事業別決算状況(2) (単位:百万円)

		事業名	全事	業費	対前年	度比較	上水道	工業用水道	病院	観光施設
		<b>学</b> 未行	H23 (A)	H22 (B)	(A)-(B) (C)	(C)/(B)	工小坦	工来用小坦	71/31/200	<b>電光プレル型記入</b>
資	建設。	改良費	13,667	12,857	810	6.3%	7,484	268	5,915	1
本的	企業值	責償還金	8,705	10,308	▲ 1,604	<b>▲</b> 15.6%	5,035	848	2,799	24
支出	その付	也	180	352	<b>▲</b> 172	▲ 48.8%	148	0	32	0
出		計	22,552	23,517	▲ 966	<b>▲</b> 4.1%	12,667	1,115	8,745	24
	内部	資金	10,091	10,019	72	0.7%	7,568	993	1,531	0
	外部資金		12,461	13,498	▲ 1,038	<b>▲</b> 7.7%	5,099	123	7,215	24
同	企業債		6,070	7,124	▲ 1,054	<b>▲</b> 14.8%	3,468	122	2,481	0
上財源	うち	他会計繰入金	3,240	3,587	▲ 347	<b>▲</b> 9.7%	593	0	2,623	24
源	75	国庫(県)補助金	2,374	1,660	714	43.0%	245	1	2,128	0
		翌年度繰越財源充当額▲	0	10	<b>▲</b> 10	皆減	0	0	0	0
		計	22,552	23,517	▲ 966	<b>▲</b> 4.1%	12,667	1,115	8,745	24
	財源不足額		0	0	0	0.0%	0	0	0	0
		資本的収入	12,496	13,436	<b>▲</b> 939	<b>▲</b> 7.0%	5,100	123	7,249	24

<sup>※</sup>数値の単位未満は四捨五入しているため、合計と内訳が一致しない場合もある。

## (8) 法非適用企業の経営状況(第10表)

法非適用企業を経営している団体数は38団体(9市21町村8一部事務組合)であり、事業数は 前年度から2事業減少して107事業である。

## ア 収益的収支

平成23年度の法非適用企業の総収益は217億73百万円で、前年度の252億33百万円に比べ34億60百万円(13.7%)の減となり、総費用は159億11百万円で、前年度の156億22百万円に比べ2億89百万円(1.8%)の増となっている。

収支差引は58億62百万円の黒字となり、前年度96億11百万円の黒字に比べ37億49万円(39.0%)の減となっている。この収支差引を事業別にみると、下水道事業で36億45百万円(前年度33億5百万円)、宅地造成事業で14億6百万円(同49億28百万円)、簡易水道事業で4億40百万円(同5億96百万円)等となっている。

収益的収支で赤字を生じた事業数は13事業(前年度12事業)で、事業別では、観光施設事業が4事業、下水道事業が3事業、簡易水道事業が2事業、港湾整備事業が1事業、市場事業が1事業、宅地造成事業が1事業、介護サービス事業が1事業となっている。

## イ 資本的収支

資本的収入は187億1百万円で、前年度の202億4百万円に比べると15億3百万円(7.4%)の減となっている。

このうち、地方債は88億40百万円(資本的収入の47.3%)で、前年度の94億78百万円に比べると6億38百万円(6.7%)の減となっている。また、他会計繰入金は47億30百万円(資本的収入の25.3%)で、前年度の53億7百万円に比べると5億77百万円(10.9%)の減となっている。

また、これに対する資本的支出は247億29百万円で、前年度の259億8百万円に比べると1 1億79百万円(4.6%)の減となっている。

このうち、建設改良費は126億56百万円(資本的支出の51.2%)で、前年度の137億37百万円に比べると10億81百万円(7.9%)の減となっている。また、地方債償還金は117億47百万円(資本的支出の47.5%)で、前年度の118億円92百万円に比べると1億45百万円(1.2%)の減となっている。

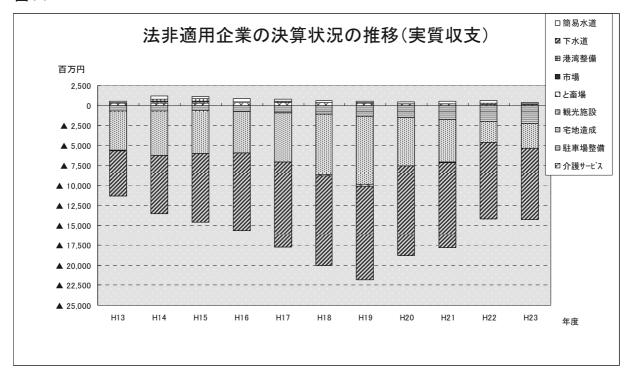
収支差引は60億27百万円の赤字で、前年度の57億4百万円の赤字に比べると、3億23百万円(5.7%)赤字が増加している。

## ウ 実質収支

平成23年度の法非適用企業の収支再差引額(収益的収支差引+資本的収支差引)は1億65百万円の赤字であり、これに繰上充用金、繰越財源等を調整した実質収支は139億13百万円の赤字(前年度135億76百万円の赤字)となっている。この実質収支を事業別にみると、簡易水道事業で1億52百万円の黒字(前年度2億75百万円の黒字)、下水道事業で89億33百万円の赤字(同95億92百万円の赤字)、宅地造成事業で31億21百万円の赤字(同26億2百万円の赤字)等となっている。

実質収支で赤字を生じなかった事業は97事業で全体の90.7%(前年度98事業、全体の90.7%)、赤字を生じた事業は10事業で全体の9.3%(同10事業、9.3%)となっている。なお、実質収支で赤字を生じた事業数の内訳は、下水道事業が4事業、駐車場整備事業が3事業、宅地造成事業が2事業、簡易水道事業が1事業となっている。

## 図11



第10表 法非適用事業の事業別決算状況

無	第10表 法非適	用事業の引	法非適用事業の事業別決算状況	状況								(三)	(単位:百万円	œ.
		全事	全事業費	対前年度比較	叓比較	(	- 当	法迹敕借	甲	を	1	· 光光	駐車桿軟備	- ドル・アント
	事業名	平成23年度(A)	平成22年度(A)	(A)-(B) (C)	(C)/(B)	目刻小垣	I. 小児	で万年間		L E	EJC JUじ EJX	七地世界	™1.干~勿正 II用	に しく
総	総収益 a	21,773	25,233	▲ 3,460	<b>▲</b> 13.7%	1,969	13,271	17	497	8	626	1,658	348	3,380
	営業収益 b	14,218	17,986	▲ 3,768	<b>A</b> 20.9%	1,363	8,100	15	386	3	499	234	342	3,275
	うち料金収入	10,224	13,796	▲ 3,572	<b>A</b> 25.9%	1,325	4,564	14	258	3	212	233	342	3,272
작:	他会計繰入金	7,045	6,755	290	4.3%	534	4,988	0	100	4	36	1,300	4	79
相名	受託工事収益	10	3	7	233.3%	1	9	0	0	0	0	0	0	0
おい	総費用 c	15,911	15,622	289	1.8%	1,529	9,626	17	496	8	664	252	235	3,085
	営業費用	10,403	10,296	107	1.0%	1,084	4,987	17	484	8	634	31	148	3,011
10	うち職員給与費	3,405	3,426	<b>▲</b> 21	<b>▲</b> 0.6%	325	795	4	144	0	70	0	0	2,067
TΙΛ	支払利息	4,834	4,806	28	0.6%	353	4,161	0	11	0	3	220	50	36
	収支差引 a-c d	5,862	9,611	▲ 3,749	▲ 39.0%	440	3,645	0	1	0	▲ 38	1,406	114	295
一一	資本的収入 e	18,701	20,204	<b>▲</b> 1,503	<b>▲</b> 7.4%	2,343	15,804	0	22	0	138	160	17	219
	地方債	8,840	9,478	<b>▲</b> 638	<b>▲</b> 6.7%	847	7,986	0	0	0	9	0	0	0
ĭ ₩	他会計繰入金	4,730	5,307	<b>▲</b> 577	<b>▲</b> 10.9%	919	3,366	0	22	0	66	160	17	148
_	資本的支出 f	24,729	25,908	▲ 1,179	<b>A</b> 4.6%	2,832	18,655	0	49	0	203	2,085	381	525
中位	建設改良費	12,656	13,737	1,081	<b>▲</b> 7.9%	1,832	10,502	0	5	0	104	152	0	61
	地方債償還金	11,747	11,892	<b>▲</b> 145	<b>▲</b> 1.2%	866	8,110	0	43	0	98	1,908	379	211
1位]	収支差引 e-f g	<b>▲</b> 6,027	<b>▲</b> 5,704	▲ 323	5.7%	▲ 489	<b>▲</b> 2,851	0	▲ 27	0	<b>▲</b> 65	<b>▲</b> 1,925	<b>▲</b> 365	▶ 306
収支再差引	타差引 d+g	<b>▲</b> 165	3,908	▲ 4,073	<b>▲</b> 104.2%	▶ 49	794	0	<b>A</b> 26	0	<b>▲</b> 103	<b>▲</b> 518	<b>▲</b> 251	<b>▲</b> 11
実質収支	双支	<b>▲</b> 13,913	<b>▲</b> 13,576	▲ 337	2.5%	152	<b>▲</b> 8,933	0	1	0	94	▲ 3,121	<b>▲</b> 2,231	125
	黒字	597	801	<b>A</b> 204	<b>A</b> 25.5%	186	135	0	1	0	94	52	0	125
	赤字	14,510	14,376	134	0.9%	34	9,069	0	0	0	0	3,176	2,232	0
総事業数	数	107	109	<b>▲</b> 2	<b>▲</b> 1.8%	20	54	1	2	1	7	4	5	13
うち	うち建設中	0	1	▲ 1	皆減	0	0	0	0	0	0	0	0	0
収益的1	収益的収支で赤字を生じた事業数	13	12	1	8.3%	2	3	-	-	0	4	1	0	-
実質収	実質収支で赤字を生じた事業数	10	10	0		1	4	0	0	0	0	2	3	0
*	※数値の単位未満は四捨五入しているため、	四捨五入して	いるため、合言	合計と内訳が一致(		」ない場合もある。								

## (9) 地方公営企業経営団体一覧表

(平成24年3月31日現在)

			法適	用の公	営企業:	会計							注	生 非 谚	前用 (	の公は	営企	業 会	Ħ				(平成24		
		ľ	上	I	病	観	簡				下	水	道				港	市	ے	観	光	宅	造	駐	介
	市町村名		水道	業用水	院	光	水	公共	特環	農集	漁集	林集	簡排	小 規 模	特地	個別	湾	場	畜場	休泊	その他	臨海	住宅用地	車場	護
和	歌山	市	0	0				0		0	0							0					0	0	
海	南	市	0		ΟΔ		0										0								ОΔ
橋	本	市	0		0		0	0		0										0				0	ΟΔ
有	田	市	0		0						0														Δ
御	坊	市	0		Δ				0	0															Δ
田	辺	市	0		Δ		0		0	0	0	0		0	0								0	0	Δ
新	宮	市	0		0		0											Δ	0					0	Δ
紀	の JII	市	0	0	Δ		0	0	0	0															Δ
岩	出	市	0		Δ			0																	Δ
紀	美 野	町	0		Δ		0			0															Δ
か	つらぎ	町	0				0	0												0	0				Δ
九	度 山	町					0	0		0															Δ
高	野	町	0		0		0	0	0	0					0	0									Δ
湯	浅	町	0							0										0				0	Δ
広	Ш	町					0		0																Δ
有	田川	町	0				0	0		0			0		0						0				ΟΔ
美	浜	町	0		Δ			0		0															Δ
日	高	町	0		Δ					0	0				0										Δ
由	良	町	0		Δ			0	0		0														Δ
ED	南	町			Δ		0			0						0							0		Δ
み	なべ	町	0		Δ		0	0		0															Δ
日	高川	町			Δ		0			0		0													Δ
白	浜	町	0		Δ		0	0		0															Δ
上	富田	町	0		Δ			0		0													0		Δ
す	さみ	町	0		0		0																		Δ
那	智 勝 浦	町	0		0		0		0									Δ							ΟΔ
太	地	町	0			0		0										Δ			0				Δ
古	座川	町					0											Δ							Δ
北	Щ	村					0											Δ			0				Δ
串	本	町	0		0	0	0		0									Δ							ΟΔ
市		営	9	2	4	-	5	4	3	5	3	1	-	1	1	_	1	1	1	1	_	_	2	4	2
町	村	営	15	-	4	2	15	10	5	12	2	1	1	-	3	2	-	-	-	2	4	_	2	1	3
_	組	営	-	-	4	-	-	-	-	-	-	_	_	-	-	_	-	1	-	-		_		-	8
	合 計		24	2	12	2	20	14	8	17	5	2	1	1	4	2	1	2	1	3	4	0	4	5	13
		_	1			$\overline{}$	$\overline{}$														•	•	•	•	

法適40

法非適107

〇 \_\_\_\_\_ 当該市町村が単独で地方公営企業を経営しているもの。 (注) なお、下水道事業で、流域下水道に接続するものは、◎とした。 Δ \_\_\_\_\_ 当該市町村が一部事務組合により地方公営企業を経営しているもの。

(1) 病院 国民健康保険野・・・・・海南市・紀美野町 上厚生病院組合

公 立 那 賀 病 院·····紀の川市·岩出市 経 営 事 務 組 合

御坊 市 外 五 ケ町・・・・・御坊市・美浜町・日高町・由良町・印南町・日高川町病院経営事務組合

公立紀南病院組合・・・・・田辺市・みなべ町・白浜町・上富田町

(2) 市場

, 新 宮 周 辺 広 域 市・・・・・新宮市・那智勝浦町・太地町・古座川町・北山村・串本町 町 村 圏 事 務 組 合

(3) 介 護 海南海草老人福祉・・・・海南市・紀美野町 施 設 事 務 組 合

那 賀 老 人 福 祉・・・・・紀の川市・岩出市 施 設 組 合

伊都郡町村及び橋本市・・・・・橋本市・かつらぎ町・九度山町・高野町 老人福祉施設事務組合

有田周辺広域圏・・・・・有田市・湯浅町・広川町・有田川町 事務組合 御坊日高老人福祉・・・・御坊市・美浜町・日高町・由良町・印南町・みなべ町・日高川町施設事務組合 (介護サービス事業において、2つの事業を有する。)

紀南地方老人福祉・・・・・田辺市・白浜町・上富田町・すさみ町・串本町施設 組 合

東牟婁郡町村新宮市老・・・・・新宮市・那智勝浦町・太地町・古座川町・北山村・串本町

2 法適用企業の事業別の状況

(注)各資料は、「平成23年度地方公営企業決算状況調査」 による。

## 2 法適用企業の事業別の状況

## (1) 上水道事業

### ア 事業数及び職員数

平成23年度末における事業数は24事業で、前年度と同じである。これらは全て末端 給水事業となっている。

給水人口規模別にみると、1.5万人未満が9事業、1.5万人以上3万人未満が8事業、3万人以上5万人未満2事業、5万人以上が5事業となっており、本県では3万人未満の事業が全体の70.8%を占めている。

職員数は447人で、1事業当たりの職員数は18.6人となっている。

## イ 利用状況 (第1表)

平成23年度末の給水人口(用水供給事業を除く。)は90万0,227人で、前年度の90万4,018人に比べ3,791人減少し、普及率(行政区域内人口に対する現在給水人口の割合)は91.1%で、前年度より0.5ポイント増加している。

年間総有収水量については122,961.44㎡で、前年度の125,547.15 千㎡に比べ2,585.71千㎡ (2.1%)の減となり、給水人口1人1日当たりの使用量は374.2%で、前年度380.5%より6.3%減少している。

笋1	表	利用状況
- <del></del>	46	<b>ポリ / コ 1 人 / 川.</b>

713 1 22 1 17/13 17/20				
年 度	23	22	対前年	度比較
			(A)-(B)	(C)/(B)
項目	(A)	(B)	(C)	(%)
行政区域内人口(人)(A)	988,055	997,403	<b>▲</b> 9,348	▲ 0.9
現在給水人口 (人)(B)	900,227	904,018	▲ 3,791	▲ 0.4
普及率(%)(B)/(A)	91.1	90.6	0.5	l
年間総有収水量 (千m³)	122,961.44	125,547.15	▲ 2585.71	▲ 2.1
1人当たり年間使用量(m³)	136.6	138.9	<b>▲</b> 2.3	<b>▲</b> 1.7
1人1日当たり使用量(深)	374.2	380.5	<b>▲</b> 6.3	<b>▲</b> 1.7

## ウ 建設投資の状況 (第2表)

建設投資は74億8,359万円で、前年度78億7,258万2千円に比べ3億8,899万2千円の減となり、これに対し財源となる企業債借入額についても34億6,820万円で、前年度に比べ8,420万円の減となっている。

第2表 建設投資の状況

(単位:千円、%)

年 度	23	22	対前年度比較		
			(A)-(B)	(C)/(B)	
項目	(A)	(B)	(C)	(%)	
建設投資額	7,483,590	7,872,582	▲ 388,992	<b>▲</b> 4.9	
企 業 債	3,468,200	3,552,400	<b>▲</b> 84,200	▲ 2.4	

## エ 他会計繰入金の状況(第3表)

他会計からの繰入金については7億2,871万円で、前年度10億2,357万9千円に比べ2億9,486万9千円(33.4%)の減となった。収益的収入への繰入金は1億3,613万7千円で、前年度1億3,366万7千円より247万(1.8%)の増、資本的収入への繰入金は5億9,257万3千円で、前年度8億8,991万2千円より2億9,733万9千円(33.4%)の減となった。

繰入率については、収益的収入への繰入率が0.7%で前年度と同率、資本的収入への繰入率は11.6%で前年度より3.5ポイント減となった。

第3表 他会計からの繰入状況

年度 23 22 対前年度比較 (A)-(B) (C)/(E (A)-(B)-(B)/(E (A	
項目 (A) (B) (C) (%) 他 収益的収入 (a) 136,137 133,667 2,470	
他 収益的収入 (a) 136,137 133,667 2,470	
他	4.0
営業収益	1.8
## <b>営業外収益</b> 96,321 90,437 5,884	7.9
	6.5
🕳 🗥   特別利益   0  0  0  0	0.0
並ら の 資本的収入 (b) 592,573 889,912 ▲ 297,339 ▲	33.4
計 (a)+(b) 728,710 1,023,579 🔺 294,869	28.8
収益的収入 (c) 18,819,009 19,383,140 ▲ 564,131	2.9
資本的収入 (d) 5,099,980 5,908,734 ▲ 808,754 ▲	13.7
繰入率 収益的収入(a)/(c) 0.7 0.7 0.0	
(%) 資本的収入(b)/(d) 11.6 15.1 ▲ 3.5	

(単位:千円、%)

(単位:千円、%)

0.0

0.0

0.0

0.0

100.0

対前年度比較

## 才 経営状況 (第4表)

平成23年度の経常収益は188億1,674万3千円で、前年度193億2,706万9千円に比べ5億1,032万6千円(2.6%)の減となり、経常費用については175億2,742万7千円で、前年度168億5,125万2千円に比べ6億7,617万5千円(4.0%)の増となった。

22

23

第4表 損益収支の状況

年 度

			(A)-(B)	(C)/(B)
項目	(A)	(B)	(C)	(%)
総 収 益 (a)	18,819,009	19,383,140	▲ 564,131	▲ 2.9
経 常 収 益 (b)	18,816,743	19,327,069	▲ 510,326	▲ 2.6
営業収益 (c)	17,985,696	18,504,416	▲ 518,720	▲ 2.8
うち料金収入	17,782,970	18,217,882	<b>4</b> 434,912	▲ 2.4
他会計負担金	39,816	43,230	▲ 3,414	<b>▲</b> 7.9
他会計補助金	96,321	90,437	5,884	6.5
国庫(県)補助金	4,926	186	4,740	2,548.4
特 別 利 益 (d)	2,266	56,071	▲ 53,805	▲ 96.0
総 費 用 (e)	17,639,110	16,923,046	716,064	4.2
経常費用(f)	17,527,427	16,851,252	676,175	4.0
営業費用	15,424,011	14,666,349	757,662	5.2
うち 職員給与費	3,325,484	3,234,550	90,934	2.8
減価償却費	6,079,231	5,974,326	104,905	1.8
支 払 利 息	1,945,549	2,121,778	<b>▲</b> 176,229	▲ 8.3
うち 企業債利息	1,945,347	2,120,673	<b>▲</b> 175,326	▲ 8.3
特 別 損 失 (g)	111,683	71,794	39,889	55.6
経 常 損 益 (b-f)	1,289,316	2,475,817	<b>1</b> ,186,501	<b>▲</b> 47.9
うち経常利益	1,342,098	2,475,817	<b>1</b> ,133,719	<b>▲</b> 45.8
経常損失(▲)(h)	52,782	0	52,782	皆増
特 別 損 益 (d-g)	<b>1</b> 09,417	<b>▲</b> 15,723	<b>▲</b> 93,694	595.9
_ 純   損   益 (a-e)	1,179,899	2,460,094	<b>1</b> ,280,195	▲ 52.0
累 積 欠 損 金 (▲) (i)	607,576	591,669	15,907	2.7
不 良 債 務 (j)	0	0	0	0.0
経常収支比率 (b/f)	107.4	114.7	<b>▲</b> 7.3	
総 収 支 比 率 (a/e)	106.7	114.5	<b>▲</b> 7.8	
営業収益 経常損失比率(h/c)	0.3	0.0	0.3	_
に対する 累積欠損金比率(i/c)	3.4	3.2	0.2	
割合(%) 不良債務比率 (j/c)	0.0	0.0	0.0	

総 事 業 数

うち 建 設 中

経常損失を生じた事業数

不良債務を有する事業数

累積欠損金を有する事業数

24

0

0

2

0

24

0

0

1

0

0.0

0

0

<sup>(</sup>注) 営業収益は、受託工事収益を除いたものである。

その結果、差引12億8,931万6千円の黒字(前年度24億7,581万7千円の 黒字)となっており、経常収支比率は107.4%で、前年度に比べ7.3ポイント減と なっている。経常損益は、昭和54年度以降34年連続黒字となっている。

経常損失を生じた事業はなく(前年度もなし)、経常損失比率は0.3%(前年度は0.0%)である。

総収益は188億1,900万9千円(前年度193億8,314万円)、総費用は176億3,911万円(前年度169億2,304万6千円)となっており、総収支比率は106.7%で、前年度114.7%より7.8ポイント減となっている。

累積欠損金を有する事業は2事業(前年度1事業)で、その額は6億757万6千円、前年度5億9,166万9千円より1,590万7千円(2.7%)の増となっており、累積欠損金比率は3.4%(前年度3.2%)である。

なお、不良債務を有する事業はない(前年度もなし)。

## カ 資本収支の状況 (第5表)

資本的支出は126億6,652万4千円で、前年度137億6,107万4千円に比べ10億9,455万円(8.0%)の減となった。この内訳は、建設改良費74億8,359万円(全体の59.1%)、企業債償還金が50億3,460万円(全体の39.7%)などとなっており、建設改良費については前年度より3億8,899万2千円の減、企業債償還金についても前年度より5億3,316万4千円の減となっている。

これに対する財源は、損益勘定留保資金等の内部資金が 75億6, 762万円 (全体の 59.7%)、企業債等の外部資金が 50億9, 890万4千円 (全体の 40.3%) となっており、内部資金については前年度 77億9, 684万5千円より <math>262, 922万5千円 (2.9%) の減、外部資金については前年度 59億6, 422万9千円より <math>866, 532万5千円 (14.5%) の減となっている。外部資金のうち企業債については 3466, 820万円で、前年度 35億5, 240万円より 8, 420万円の減、他会計繰入金については 569, 257万3千円で、前年度 868, 991万2千円から 269, 73579千円 (33.4%) の減となっている。

第5表 資本収支の状況

(単位:千円、%)

	_	年 度	23	22	対前年	度比較
					(A)-(B)	(C)/(B)
項	目		(A)	(B)	(C)	(%)
資本的	建	設 改 良 費	7,483,590	7,872,582	▲ 388,992	<b>▲</b> 4.9
本的	企	業 債 償 還 金	5,034,600	5,567,764	▲ 533,164	<b>▲</b> 9.6
支	そ	の他	148,334	320,728	<b>▲</b> 172,394	▲ 53.8
出		計	12,666,524	13,761,074	<b>1</b> ,094,550	▲ 8.0
	内	部 資 金	7,567,620	7,796,845	<b>▲</b> 229,225	▲ 2.9
	外	部 資 金	5,098,904	5,964,229	▲ 865,325	<b>▲</b> 14.5
同		企業債	3,468,200	3,552,400	▲ 84,200	▲ 2.4
上財	う	他会計繰入金	592,573	889,912	<b>2</b> 97,339	▲ 33.4
財源	ち	国庫(県)補助金	245,339	480,357	▲ 235,018	<b>▲</b> 48.9
		翌年度繰越財源充当額(▲)	0	10,000	▲ 10,000	皆減
		計	12,666,524	13,761,074	<b>1</b> ,094,550	▲ 8.0
	財法	原不足額	0	0	0	0.0

- (注)1. 内部資金=補填財源合計額-前年度からの繰越工事資金+固定資産売却代金
  - 2. 外部資金=資本的支出額-(内部資金+財源不足額)

## キ 給水原価及び料金の状況 (第6、7、8表)

給水量1㎡当たりの給水原価は140.71円で、前年度の132.18円に比べ8.53円(6.5%)の増となった。このうち資本費は65.26円で全体の46.4%を占め、職員給与費は27.04円で全体の19.2%を占めている。

一方、給水量1㎡当たりの供給単価は144.62円で、前年度の145.11円に比べ0.49円(0.3%)の減となり、この結果、供給単価と給水原価の差は3.91円となっている。なお、給水原価が供給単価を上回っている事業数は7事業で、全体の29.2%を占めている。

水道料金については、家庭用 10 m当たり料金(メーター使用料含む)は平均 1 , 25 5円(前年度同じ)となっている。

第6表 1m3当たりの供給単価、給水原価

(単位:円、%)

区分		2	3	22		
		和歌山県	全国	和歌山県	全国	
供給	金	額	144.62	171.15	145.11	172.06
単価	対前年	度伸率(%)	▲ 0.3	▲ 0.5	▲ 0.4	▲ 0.1
	資 本	費	65.26	65.26	64.48	64.36
	職員糸	合 与 費	27.04	25.08	25.76	25.28
	受 水	、 費	1.60	29.80	1.69	29.72
給	その	他	46.80	53.70	40.25	50.58
中山	費用合計		140.71	173.84	132.18	169.94
	1#	資 本 費	46.4	37.5	48.8	37.9
水	構 成	職員給与費	19.2	14.4	19.5	14.9
	比	受水費	1.1	17.1	1.3	17.5
原		その他	33.3	31.0	30.4	29.7
	(%)	費用合計	100.0	100.0	100.0	100.0
177	対	資 本 費	1.2	1.4	1.7	▲ 0.1
価	前	職員給与費	5.0	▲ 0.8	<b>▲</b> 4.9	▲ 5.2
	中	受水費	▲ 5.3	0.2	55.0	▲ 3.3
	前年度伸率	その他	16.3	6.2	<b>▲</b> 4.6	▲ 0.7
	率	費用合計	6.5	2.3	<b>▲</b> 1.2	<b>▲</b> 1.6

- (注)1 用水供給事業は除く
  - 2 供給単価=給水収益÷年間総有収水量
  - 3 資本費(1m3当たり)=(減価償却費+企業債利息)÷年間総有収水量
  - 4 費用合計={経常費用-(受託工事費+付帯事業費+材料及び不良品売却原価)}

·年間総有収水量

第7表 1m³当たりの給水原価の状況

	m <sup>°</sup> 当たりの給		沈九						
	現在給水人口	30万人	15万人~	10万人~	5万人~	3万人~	1.5万人~	1.5万人	計
給水原価		以上	30万人	15万人	10万人	5万人	3万人	未満	
60円	未 満						2		2
60円	~ 80円								
80円	~ 100円							1	1
100円	~ 120円				1	1	1	1	4
120円	~ 140円						3	1	4
140円	~ 160円				1	1	1	1	4
160円	~ 180円	1			1			1	3
180円	~ 200円				1		1		2
200円	~ 220円							2	2
220円	~ 240円							1	1
240円	~ 260円							1	1
260円	~ 280円								
280円	~ 300円								
300円	以上								
	計	1			4	2	8	9	24

第8表 家庭用10m<sup>3</sup>当たり水道料金の状況

第0数 永庭市10日			10T 1	I :		4 = T	4 = T	
現在給水/	(口 30万人	15万人~	10万人~	5万人~	3万人~	1.5万人~	1.5万人	計
水道料金	以上	30万人	15万人	10万人	5万人	3万人	未満	ĒΙ
300円以上400円	ト満							
400円 ~ 500	円							
500円 ~ 600	円					1		1
600円 ~ 700	円							
700円 ~ 800	円						1	1
800円 ~ 900	円				1			1
900円 ~ 1000	円 1						1	2
1000円 ~ 1100	円			1	1		1	3
1100円 ~ 1200	円			1		2	1	4
1200円 ~ 1300	円					1		1
1300円 ~ 1400	円				1		1	2
1400円 ~ 1500	円			1		1	1	3
1500円 ~ 1600	円					2		2
1600円 以上				1			3	4
計	1			4	3	7	9	24

第9表 上水道事業の経営分析

第9表 工が迫事業の経営が初 年 度	2	3	22		
項目	和歌山県	全 国	和歌山県	全 国	
資産及び資本構成比率					
固定資産構成比率(%)	89.0	90.7	89.2	91.0	
固定負債構成比率(%)	35.7	30.3	36.8	31.5	
自己資本構成比率(%)	62.9	67.9	62.2	66.7	
固定資産対長期資本比率(%)	90.2	92.3	90.2	92.6	
固定比率(%)	141.5	133.6	143.6	136.3	
流 動 比 率 (%)	803.8	525.2	986.7	519.9	
酸性試験比率(%)	734.9	445.9	925.1	444.1	
現 金 比 率(%)	651.5	384.3	810.6	380.8	
回 転 率					
自己資本回転率(回)	0.03	0.14	0.03	0.14	
固定資産回転率(回)	0.02	0.10	0.02	0.10	
減 価 償 却 率(%)	3.54	3.29	3.49	3.27	
流動資産回転率(回)	0.18	0.99	0.19	1.05	
未収金回転率(回)	1.67	8.24	1.50	8.28	
損益に関する各種比率					
総 収 支 比 率(%)	106.7	107.4	114.5	107.6	
経常収支比率(%)	107.4	108.1	114.7	110.4	
営業収支比率(%)	118.2	114.1	128.3	117.7	
利 子 負 担 率(%)	2.3	2.6	2.5	2.7	
企業債償還額対減価償却額比率 (%)	71.8	70.9	82.7	74.4	
職 員 1 人 当 り 営 業 収 益 (千円)	48,540	68,827	49,314	68,939	
累積欠損金比率(%)	11.1	5.9	3.2	5.7	
不良債務比率(%)	0.0		0.0	_	
料金収入に対する比率					
企 業 債 償 還 元 金(%)	24.5	22.7	27.1	23.1	
企業債利息(%)	10.9	8.5	11.6	9.0	
企業債元利償還金(%)	35.5	31.1	38.8	32.1	
支 払 利 息(%)	10.9	8.5	11.6	9.0	
職員給与費(%)	18.7	13.8	17.8	13.8	

第10表 平成23年度		-水道事為	上水道事業決算状況															(単位:千円	-円)
団体名	職員数 総(人)	給水人口 (人)	年間総配 水量(千㎡)	年間総有収 :水量(千㎡)	有収率	経常収益(A)	左のうち 給水収掛	経常費用 (B)	左のうち 職員給与費	経常利益(経 常損失)(A)- (B)	経常収 支比率 (A)/(B)	累積久損金 (▲)	累積欠損 金比率	不良情務額	不良债 務比率	家庭用料金 (x-9使用料 含)円/10 ㎡	乗給単価 1㎡当 (円銭)	品格水原価 1 ㎡当(円 他:銭)	他会計繰入金
和歌山市	200	361,638	55,222.07	44,450.51	80.5	7,720,794	7,357,490	7,274,881	1,650,062	445,913	106.1	0	0.0	0	0.0	945	165.5	162.8	373,710
海南市	23	48,148	6,904.42	5,495.64	9.62	937,858	880,786	867,027	137,362	70,831	108.2	0	0.0	0	0.0	1,396	160.3	157.8	64,624
橋本市	34	65,489	8,556.28	7,156.05	83.6	1,351,416	1,285,633	1,304,026	152,059	47,390	103.6	▶ 534,610	▶ 0.4	0	0.0	1,780	179.7	182.1	108,163
有田市	11	31,220	5,330.35	4,402.87	82.6	482,513	447,005	473,326	106,482	9,187	101.9	0	0.0	0	0.0	1,050	101.5	105.4	0
御坊市	15	25,602	3,771.19	3,310.39	87.8	490,274	481,146	387,490	92,574	102,784	126.5	0	0.0	0	0.0	1,155	145.3	117.1	0
田辺市	24	992'99	10,540.56	8,960.67	85.0	1,423,564	1,354,273	1,327,119	179,783	96,445	107.3	0	0.0	0	0.0	1,155	151.1	147.3	986'6
新宮市	8	29,993	5,159.41	4,143.94	80.3	572,024	564,802	537,275	51,572	34,749	106.5	0	0.0	0	0.0	840	136.3	129.7	7,573
約の川市	22	60,157	8,128.61	6,524.11	80.3	1,246,250	1,051,456	1,219,625	177,153	26,625	102.2	0	0.0	0	0.0	1,400	161.2	165.2	9,831
岩出市	13	53,026	6,921.81	6,017.82	86.9	797,570	762,167	644,596	94,465	152,974	123.7	0	0.0	0	0.0	1,050	126.7	103.6	9,793
紀美野町	4	5,390	656.20	629.05	95.9	107,501	104,269	100,899	29,729	6,602	106.5	0	0.0	0	0.0	1,365	165.8	160.4	176
かしらぎ町	9	16,966	1,954.63	1,527.17	78.1	318,099	291,862	234,920	54,189	83,179	135.4	0	0.0	0	0.0	1,550	191.1	153.1	36,468
高野町	4	2,618	640.15	477.32	74.6	126,111	120,215	117,314	24,870	8,797	107.5	0	0.0	0	0.0	1,770	251.9	245.6	4,600
湯浅町	11	16,205	2,463.39	1,958.40	79.5	268,618	265,338	262,505	68,219	6,113	102.3	0	0.0	0	0.0	1,223	135.5	134.0	270
有田川町	6	15,527	2,675.70	2,256.56	84.3	381,624	354,484	310,989	66,823	70,635	122.7	0	0.0	0	0.0	1,575	157.1	137.1	1,096
美浜町	4	8,020	968.40	956.92	98.8	129,717	120,104	112,378	26,725	17,339	115.4	0	0.0	0	0.0	1,008	125.5	117.4	1,271
日高町	2	7,809	935.29	804.65	86.0	200,019	180,282	186,510	14,059	13,509	107.2	0	0.0	0	0.0	1,674	224.1	231.8	60,007
由良町	4	6,648	1,054.59	900.33	85.4	211,478	208,749	197,835	29,700	13,643	106.9	0	0.0	0	0.0	1,750	231.9	219.7	22,000
みなべ門	4	7,919	1,322.49	1,217.35	92.0	129,864	123,674	109,706	27,611	20,158	118.4	0	0.0	0	0.0	782	101.6	88.3	1,560
白浜町	16	21,853	12,851.57	10,421.90	81.1	615,278	551,298	573,833	97,919	41,445	107.2	0	0.0	0	0.0	280	52.9	22.0	3,000
上富田町	7	15,207	7,557.56	6,281.77	83.1	414,901	407,667	356,924	47,869	57,977	116.2	0	0.0	0	0.0	1,102	64.9	29.7	0
すさみ町	2	2,979	542.84	423.66	78.0	64,050	63,767	60,364	15,741	3,686	106.1	0	0.0	0	0.0	1,417	150.5	142.5	10,000
那智勝浦町	10	068'6	2,547.92	1,574.11	61.8	273,754	270,315	326,536	52,999	▲ 52,782	83.8	▲ 72,966	▲ 0.3	0	0.0	1,180	171.7	207.4	0
<b>大</b>	2	3,415	897.74	506.12	56.4	70,800	58,284	63,827	15,257	6,973	110.9	0	0.0	0	0.0	940	115.2	126.1	1,852
串本町	12	18,242	4,533.60	2,564.13	56.6	482,666	477,904	477,522	112,262	5,144	101.1	0	0.0	0	0.0	1,430	186.4	186.2	2,730
+=	447	900,227	152,136.77	122,961.44	80.8	18,816,743	17,782,970	17,527,427	3,325,484	1,289,316	107.4	₹ 607,576		0		1,255	144.62	140.71	728,710
()					$\Theta$		1				3					®	4	<b>2</b>	

※①、②、④、⑤については全団体の加重平均を用い、③については全団体の単純平均を用いている。

## (2) 工業用水道事業

## ア 事業数及び経営規模(第1表)

工業用水道事業の事業数は2事業で、前年度と同じである。

年間総配水量は105,584千㎡で、前年度106,278千㎡に比べ694千㎡(0.7%)減少している。

年間総有収水量(計量分)は101,548千㎡で、前年度102,738千㎡に比べ1,190千㎡(1.2%)減少している。

施設利用率は69.0%で、前年度より0.7ポイント減少している。

第1表 工業用水道事業の施設及び利用状況

年度	23	22	対前年	度比較
			(A)-(B)	(C)/(B)
項目	(A)	(B)	(C)	(%)
事 業 数	2	2	0	0.0
施 設 数	3	3	0	0.0
給 水 先 事 業 所 数	59	59	0	0.0
現 在 配 水 能 力 (m³/日)(a)	417,300	417,300	0	0.0
年 間 総 配 水 量 (千m³)	105,584	106,278	<b>▲</b> 694	▲ 0.7
一日平均配水量 (千m³/日)(b)	288	291	<b>▲</b> 3	<b>▲</b> 1.0
契 約 水 量(千m³/日)(c)	337	337	0	0.0
年間総有収水量(計量分)(千m³)	101,548	102,738	<b>1</b> ,190	<b>▲</b> 1.2
施 設 利 用 率 (b)/(a)	69.0	69.7	▲ 0.7	
契 約 率 (c)×1,000/(a)	80.8	80.8	0.0	
全 施 設 利 用 率(%)	·	58.1	▲ 58.1	_
国 契約率(%)		80.1	▲ 80.1	

## イ 給水原価と供給単価の状況(第2表)

給水量1㎡当たりの給水原価は12.32円で、前年度11.53円に比べ6.9%増加、供給単価は16.62円で、前年度16.61円に比べ0.1%増加した。前年度に引き続き、供給単価が給水原価を上回っており、その差4.3円は、前年度の差5.08円に比べ0.78円(15.4%)減少となっている。

なお、給水原価、供給単価とも、全国平均の値を下回っている。

第2表 工業用水道事業の給水原価と供給単価

<u> </u>	<u> 12 – 7</u>	15円小坦学末の旧小小叫[57]	<u>4 <del>+</del>                                      </u>			
		年 度	23	22	対前年	度比較
					(A)-(B)	(C)/(B)
項	目		(A)	(B)	(C)	(%)
給	資 :	本 費 (円/m³)	5.34	4.93	0.41	8.3
水	職 .	員 給 与 費 (円/m³)	2.07	2.08	▲ 0.01	▲ 0.5
原	そ (	の他 (円/m³)	4.91	4.52	0.39	8.7
価	言		12.32	11.53	0.79	6.9
供	給単	価 (円/m³)(b)	16.62	16.61	0.01	0.1
(b) -	- (a)	(円/m³)	4.30	5.08	▲ 0.78	<b>▲</b> 15.4
{(b)	—(a)	/(a) (%)	34.9	44.1	<b>▲</b> 9.2	▲ 20.9
	給	資 本 費 (円/m³)	14.31	14.41	▲ 0.10	▲ 0.7
	水	職員給与費 (円/m³)	3.70	3.65	0.05	1.4
全	原	その他(円/m³)	10.07	9.65	0.42	4.4
	価	計 (円/m³)(c)	28.08	27.71	0.37	1.3
国	供糸	<u> </u>	30.00	29.47	0.53	1.8
	(d)-	-(c) (円/m³)	1.92	1.76	0.16	9.1
	{(d)-	(c)}/(c) (%)	6.8	6.4	0.4	6.2

## ウ経営状況

## (ア) 損益収支の状況 (第3表)

経常収益は21億2,275万8千円で、前年度21億1,984万3千円に比べ291万5千円(0.1%)増加し、経常費用は15億6,125万円で、前年度14億5,725万1千円に比べ1億399万9千円(7.1%)増加した。この結果、経常損益は5億6,150万8千円となり、前年度6億6,259万2千円の利益に比べ1億108万4千円(15.3%)の減少となっている。

経常収支比率は136.0%で、前年度145.5%に比べ9.5ポイント減少している。

第3表 損益収支の状況 (単位:千円,%)

年 度	23	22		主位·十 <u>门,90</u> ) 度比較
+ 1X	20	22	(A)-(B)	(C)/(B)
項目	(A)	(B)	(C)	(%)
総 収 益 (a)	2,122,758	2,120,915	1,843	0.1
経常収益(b)	2,122,758		2,915	0.1
営業収益 (c)	2,106,375	2,100,935	5,440	0.3
うち 料 金 収 入	2,106,060	2,099,728	6,332	0.3
他会計負担金	148	167	<b>▲</b> 19	<b>▲</b> 11.4
他会計補助金	2,481	2,305	176	7.6
国庫(県)補助金	0	0	0	0.0
特別利益(d)	0	1,072	<b>▲</b> 1,072	皆減
総費用(e)	1,561,250	1,457,251	103,999	7.1
経常費用(f)	1,561,250	1,457,251	103,999	7.1
営業費用	1,375,316	1,264,358	110,958	8.8
うち 職員給与費	262,622	262,614	8	0.0
減価償却費	490,469	430,407	60,062	14.0
支払利息	185,929	192,881	<b>▲</b> 6,952	▲ 3.6
うち 企業債利息	185,929	192,881	<b>▲</b> 6,952	▲ 3.6
特別損失(g)	0	0	0	0.0
経 常 損 益(b-f)	561,508	662,592	▲ 101,084	<b>▲</b> 15.3
うち 経常利益	665,609	760,728	<b>▲</b> 95,119	<b>▲</b> 12.5
経常損失(▲)(h)	104,101	98,136	5,965	6.1
特別損益(d-g)	0	1,072	<b>▲</b> 1,072	皆減
純 損 益(a-e)	561,508	663,664	<b>▲</b> 102,156	▲ 15.4
累積欠損金 (i)	0	0	0	0.0
不 良 債 務 (j)	0	0	0	0.0
経常収支比率 (b/f)	136.0	145.5	<b>▲</b> 9.5	
総 収 支 比 率 (a/e)	136.0	145.5	<b>▲</b> 9.5	
営業収益 経常損失比率(h/c)	4.9	4.7	0.2	-
に対する <u>累積欠損金比率(i/c)</u>	0.0	0.0	0.0	
割合 不良債務比率(j/c)	0.0	0.0	0.0	
総事業数	2	2	0	0.0
経常損失を生じた事業数	0	0	0	0.0
累積欠損金を有する事業数	0	0	0	0.0
不良債務を有する事業数	0	0	0	0.0

<sup>(</sup>注) 営業収益は、受託工事収益を除いたものである。

## (イ) 資本収支の状況 (第4表)

資本的支出は11億1,546万1千円で、前年度20億7,111万8千円に比べ9億5,565万7千円(46.1%)の減少となっている。このうち、建設改良費は2億6,787万3千円で前年度12億4,807万円に比べ9億8,019万7千円(78.5%)の減少、企業債償還金は8億4,758万8千円で前年度8億2,304万8千円に比べ2,454万円(3.0%)の増加となっている。

これに対する財源は、内部資金 9 億 9 , 2 7 1 万 6 千円 (前年度 1 0 億 6 , 9 7 4 万 5 千円に比べ 7 , 7 0 2 万 9 千円、7 . 2 %の減少)、外部資金 1 億 2 , 2 7 4 7 5 千円 (前年度 1 0 億 1 3 7 5 7 千円に比べ 8 億 7 , 8 6 2 5 8 千円、8 7 . 7 %の減少)となっている。

第4表 資本収支の状況 (単位:千円,%)

777	1	<b>3 个 1 人 入 り 1 人 ル</b>			\-	<u> 中心. [ ] ], 70/</u>
		年 度	23	22	対前年	度比較
					(A)-(B)	(C)/(B)
項	目		(A)	(B)	(C)	(%)
資	建	設改良費	267,873	1,248,070	▲ 980,197	<b>▲</b> 78.5
本的	企	業 債 償 還 金	847,588	823,048	24,540	3.0
支	そ	の他	0	0	0	0.0
出		計	1,115,461	2,071,118	<b>▲</b> 955,657	<b>▲</b> 46.1
	内	部 資 金	992,716	1,069,745	<b>▲</b> 77,029	<b>▲</b> 7.2
	外	部 資 金	122,745	1,001,373	<b>▲</b> 878,628	<b>▲</b> 87.7
同し	う	企 業 債	121,700	653,400	▲ 531,700	▲ 81.4
上   財	ر ا	他会計繰入金	0	166,000	<b>1</b> 66,000	皆減
源	ち	国庫(県)補助金	1,045	112,025	<b>1</b> 10,980	▲ 99.1
<i>""</i> "		翌年度繰越財源充当額(▲)	0	0	0	0.0
		計	1,115,461	2,071,118	<b>▲</b> 955,657	<b>▲</b> 46.1
	財	源不足額	0	0	0	0.0

<sup>(</sup>注)1 内部資金=補てん財源合計額-前年度からの繰越工事資金+固定資産売却代金 2 外部資金=資本的支出ー(内部資金+財源不足額)

第5表 工業用水道事業の経営分析

第5表 工業用水道事業の経営分析				
年 度	2		2:	
項目	和歌山県	全 国	和歌山県	全 国
資産及び資本構成比率				
固定資産構成比率(%)	82.5	89.4	82.6	90.1
固定負債構成比率(%)	51.2	32.0	53.7	33.7
自己資本構成比率(%)	47.9	66.6	44.9	65.1
固定資産対長期資本比率(%)	83.3	90.6	83.8	91.2
固定比率(%)	172.1	134.1	184.0	138.5
流 動 比 率(%)	1917.9	764.1	1294.7	796.2
酸性試験比率(%)	1914.1	617.5	1293.2	646.3
現 金 比 率 (%)	1822.3	567.7	1171.5	593.3
回 転 率				
自己資本回転率(回)	0.05	0.09	0.05	0.09
固定資産回転率(回)	0.03	0.06	0.03	0.06
減 価 償 却 率(%)	5.10	2.78	4.31	2.76
流動資産回転率(回)	0.13	0.55	0.13	0.58
未 収 金 回 転 率(回)	5.56	8.37	1.50	7.77
損益に関する各種比率				
総 収 支 比 率(%)	136.0	118.6	145.5	115.6
経常収支比率(%)	136.0	118.5	145.5	118.2
営業収支比率(%)	153.2	124.3	166.2	125.6
利 子 負 担 率(%)	1.6	2.1	1.5	2.3
企業債償還額対減価償却額比率(%)	121.0	79.2	118.3	84.5
職 員 1 人 当り営業収益(千円)	95,744	81,066	80,805	80,126
累積欠損金比率(%)	0.0	42.3	0.0	43.7
不良債務比率(%)	0.0	_	0.0	_
料金収入に対する比率				
企 業 債 償 還 元 金(%)	28.2	29.7	24.3	31.6
企業債利息(%)	8.8	10.2	9.2	11.5
企業債元利償還金(%)	37.0	39.9	33.4	43.1
支 払 利 息(%)	8.8	10.3	9.2	11.6
職員給与費(%)	12.5	12.3	12.5	12.4

エ 団体別工業用水道事業決算状況については、(5)団体別事業別決算状況を参照。

## (3)病院事業

公立病院は、過疎地などにおける医療、救急・小児・周産期などの不採算部門に関わる医療、高 度医療、さらには災害時の対応など、各地域において重要な役割を担っている。

しかしながら、医療の高度・専門化や新たな臨床研修医制度、診療報酬改定などにより医師や看護師の不足が深刻化するなど、地域医療を取り巻く状況は厳しくなっている中で、それを堅持するためにも経営の健全化が求められている。

平成20年度に県内のすべての団体において、総務省の「公立病院改革ガイドライン」に基づき、「経営効率化」、「再編・ネットワーク化」、「経営形態の見直し」の3つの視点に立った「公立病院改革プラン」を策定し、経営の健全化に取り組んできたところである。

それらの取組により、一定の成果が見られるものの、今後も状況の変化に対応し、経営改革に取り組む必要がある。

## ア 事業の状況 (第1表)

平成23年度末における事業数は12事業(病院数は12院)、許可病床数は2,929床で,前年度と比べ95床減少している。

年延外来患者数は121万4,983人で、前年度124万8,554人に比べ3万3,571人(2.7%)の減、1日平均外来患者数は4,763人で、前年度4,902人に比べ139人(2.8%)の減となっている。

年延入院患者数は78万5, 119人で、前年度81万1, 570人に比べ2万6, 451人の減、1日平均入院患者数は2, 145人で、前年度2, 223人に比べ78人(3.5%)の減となっている。

病床利用率は73.2%で、前年度73.5%に比べ0.3ポイントの減となっている。

第1表 事業の状況

	年 度	00左连	00左曲	対前年	度比較
項目		23年度 (A)	22年度 (B)	(C)	(C)/(B) %
	300床以上	6	6		
病院数	100~300床	4	4		
7円1元数	100床未満	2	3	<b>▲</b> 1	
	計	12	13	<b>▲</b> 1	
	一般	2,224	2,313	▲ 89	▲ 3.8
	療養	178	184	<b>▲</b> 6	▲ 3.3
 病床数(許可)	結核	53	53		
7的// 数(計刊)	精神	454	454		
	感染症	20	20		
	計	2,929	3,024	<b>▲</b> 95	▲ 3.1
	年延数(人)	1,214,983	1,248,554	▲ 33,571	<b>▲</b> 2.7
外来患者数	日数	3,061	3,311	▲ 250	<b>▲</b> 7.6
	一日平均(人)	4,763	4,902	<b>▲</b> 139	<b>▲</b> 2.8
入院患者数	年延数(人)	785,119	811,570	<b>▲</b> 26,451	▲ 3.3
八帆忠省奴	一日平均(人)	2,145	2,223	<b>▲</b> 78	▲ 3.5
入院•外来患者数	年延数(人)	2,000,102	2,060,124	▲ 60,022	<b>▲</b> 2.9
八帆	一日平均(人)	6,908	7,125	▲ 217	▲ 3.1
職員	(数(人)	3,300	3,262	38	1.2
病床利用率(9	%)	73.2	73.5	▲ 0.3	
外来入院患者と	比率 (%)	154.8	153.8	1.0	
全	病床利用率(%)	74.4	74.8	▲ 0.4	
国	外来入院患者比率 (%)	165.3	164.7	0.6	

## イ 経営状況

## (ア) 損益収支の状況 (第2表)

## a 純損益

平成23年度の総収益は486億7,067万6千円で、前年度484億23万6千円に比べ2億7,044万円(0.6%)の増となった。

一方、総費用は483億5, 259万4千円で、前年度の487億4, 354万1千円に比べると3億9, 094万7千円(0.8%)の減となり、この結果、純損益は3億1, 808万2千円の黒字となり、前年度3億4, 330万円5千円の赤字から黒字に転じた。このうち、純利益を生じた事業数は6事業(6病院)で8億1, 462万1千円の黒字、純損失を生じた事業数は6事業(6病院)で4億9, 653万9千円の赤字である。

## b 経常損益

経常収益は483億5,678万9千円で、前年度479億2,867万6千円に比べ4億2,811万3千円(0.9%)の増となった。経常費用は483億1,725万3千円で、前年度の487億243万9千円に比べると0.8%の減となった。この結果、経常損益は前年度の7億7,376万3千円の赤字から、3,953万6千円の黒字となった。経常利益を生じた事業数は5事業(5病院)で7億3,503万円8千円の黒字、経常損失を生じた事業数は7事業(7病院)で6億9,550万2千円の赤字である。なお、経常収支比率は100.1%で、前年度98.4%に比べ1.7ポイントの増となった。また、経営構造の主な指標である医業収支比率は94.9%と、前年度93.8%に比べ1.1ポイントの増となっている。

## c 累積欠損金及び不良債務

累積欠損金は304億5,761万円で、前年度308億1,160万4千円に比べ3億5,3 99万4千円(1.1%)の減となった。累積欠損金を有する事業数は12事業で、累積欠損金比率は69.9%と前年度に比べ1.1ポイントの減となっている。

不良債務は前年度に解消し、発生していない。

第2表 損益収支の状況

第2衣 損益収又の认流 年 度	23	22	対前在	度比較
4 及	20	22	(A)-(B)	(C)/(B)
項目	(A)	(B)	(C)	(%)
総収益	48,670,676	48,400,236	270,440	0.6
経常収益	48,356,789	47,928,676	428,113	0.9
医業収益	43,564,506	43,389,738	174,768	0.4
うち料金収入	40,571,312	40,488,795	82,517	0.2
他会計補助金	1,345,002	1,013,249	331,753	32.7
他会計負担金	2,641,202	2,775,647	<b>▲</b> 134,445	<b>▲</b> 4.8
国庫(県)補助金	183,662	169,527	14,135	8.3
特別利益	313,887	471,560	<b>▲</b> 157,673	▲ 33.4
総費用	48,352,594	48,743,541	▲ 390,947	▲ 0.8
経常費用	48,317,253	48,702,439	▲ 385,186	▲ 0.8
医業費用	45,916,234	46,251,035	▲ 334,801	▲ 0.7
うち職員給与費	24,020,521	23,808,815	211,706	0.9
減価償却費	2,458,500	3,130,515	<b>▲</b> 672,015	▲ 21.5
支払利息	934,224	1,024,963	▲ 90,739	▲ 8.9
特別損失	35,341	41,102	<b>▲</b> 5,761	<b>▲</b> 14.0
経常損益	39,536	<b>▲</b> 773,763	813,299	▲ 105.1
経常利益	735,038	247,690	487,348	196.8
経常損失(▲)	695,502	1,021,453	▲ 325,951	▲ 31.9
特別損益	278,546	430,458	<b>▲</b> 151,912	▲ 35.3
純損益	318,082	▲ 343,305	661,387	<b>▲</b> 192.7
純利益	814,621	245,230	569,391	232.2
	496,539	588,535	<b>▲</b> 91,996	<b>▲</b> 15.6
累積欠損金(▲)	30,457,610	30,811,604	▲ 353,994	▲ 1.1
不良債務				
総事業数	12	12		
経常損失を生じた事業	7	7		
累積欠損金を有する事業数	12	12		
不良債務を有する事業数				
医業収益 経常損失比率 (%)	1.6	2.4	▲ 0.8	
に対する 累積欠損金比率 (%)	69.9	71.0	▲ 1.1	
割合 不良債務比率 (%)				
総収支比率(%)	100.7	99.3	1.4	
経常収支比率(%)	100.1	98.4	1.7	
医業収支比率(%)	94.9	93.8	1.1	
職員給与費対医業収益比率(%)	55.1	54.9	0.3	
医業費用に占める職員給与費(%)	52.3	51.5	0.8	
他会計繰入金対医業収益比率(%)	12.0	11.8	0.2	
1床当り繰入金	1,783	1,741	43	2.4

## (イ) 料金収入に対する各種費用等の状況 (第3表)

料金収入は405億7,131万2千円で、前年度404億8,879万5千円に比べ8,251万7千円(0.2%)の増となった。患者1人1日当りの料金収入は、入院が3万5,482円で、前年度3万4,456円に比べ1,026円(3.0%)の増、外来が10,464円で、前年度10,032円に比べ432円(4.3%)の増となっている。

薬品等の医薬材料費は103億4, 068万2千円で、前年度101億39万1千円に比べ2億4, 029万1千円(2.4%)の増となった。患者1人1日当りの薬品費は2, 953円で、前年度2, 797円に比べ156円(5.6%)の増となっている。

		年 度	23	22	対前年	度比較
					(A)-(B)	(C)/(B)
項	目		(A)	(B)	(C)	(%)
料金	议以入	•	40,571,312	40,488,795	82,517	0.2
	費用		48,317,253	48,702,439	▲ 385,186	▲ 0.8
医業	費用		45,916,234	46,251,035	▲ 334,801	▲ 0.7
	職員	給与費	24,020,521	23,808,815	211,706	0.9
	医薬	材料費	10,340,682	10,100,391	240,291	2.4
		薬品費	5,906,002	5,762,677	143,325	2.5
		その他の材料費	4,434,680	4,337,714	96,966	2.2
割	対	医業費用	113.2	114.2	<b>▲</b> 1.1	▲ 0.9
合	料	職員給与費	59.2	58.8	0.4	0.7
	金収	材料費	25.5	24.9	0.5	2.2
%		薬品費	14.6	14.2	0.3	2.3
	入	その他の材料費	10.9	10.7	0.2	2.0
患者	1人	1日当り診療収入(円)	20,285	19,654	631	3.2
		入院	35,482	34,456	1,026	3.0
		外来	10,464	10,032	432	4.3
患者	1人	1日当り薬品費(円)	2,953	2,797	156	5.6

## (ウ) 資本収支の状況 (第4表)

資本的支出は87億4,544万2千円で、前年度76億5,391万5千円に比べ10億9,152万7千円(14.3%)の増となった。内訳は、建設改良費59億1,462万8千円、企業債償還金27億9,875万2千円等である。これに対する財源は、外部資金72億1,467万8千円(前年度65億765万7千円)、内部資金15億3,076万4千円(前年度11億4,625万8千円)となっている。

第4表 資本的収支の状況

(単位:千円、%)

73.		年 度	23	22	対前年	度比較
					(A)-(B)	(C)/(B)
項	目		(A)	(B)	(C)	(%)
資本	建設	设改良費	5,914,628	3,727,854	2,186,774	58.7
本的	企業	<b>美債償還金</b>	2,798,752	3,894,507	<b>1</b> ,095,755	▲ 28.1
的支	そσ.	)他	32,062	31,554	508	1.6
出		計 (a)	8,745,442	7,653,915	1,091,527	14.3
	内音	『資金 (b)	1,530,764	1,146,258	384,506	33.5
	外音	『資金 (c)	7,214,678	6,507,657	707,021	10.9
同		企業債	2,480,500	2,918,600	<b>▲</b> 438,100	<b>▲</b> 15.0
上	L 他会計繰入金		2,622,703	2,505,447	117,256	4.7
財源		国庫(県)補助金	2,127,568	1,067,972	1,059,596	99.2
源		その他	<b>▲</b> 16,093	15,638	▲ 31,731	▲ 202.9
		翌年度繰越財源充当額(▲)				
		計 (b)+(c) (d)	8,745,442	7,653,915	1,091,527	14.3
	財源	原不足額 (a)-(d)		· ·	·	

- (注)1. 内部資金=補填財源合計額-前年度からの繰越工事資金+固定資産売却代金
  - 2. 外部資金=資本的支出額-(内部資金+財源不足額)

## ウ 他会計繰入金の状況 (第5表)

他会計繰入金は78億4, 585万9千円で、前年度76億411万4千円に比べ2億4, 174万5千円(3.2%)の増となっている。このうち、収益的収入への繰入金は52億2, 315万6千円で、前年度50億9, 866万7千円に比べ1億2, 448万9千円(2.4%)の増、資本的収入への繰入金は26億2, 270万3千円で、前年度25億544万7千円に比べ1億1, 725万6千円(4.7%)の増となっている。

一床当たりの他会計繰入金は267万9千円で、前年度251万5千円に比べ16万4千円(6.5%)の増となっている。

また、収益的収入への繰入率は10.7%で、前年度10.5%に比べ0.2ポイントの増、資本的収入への繰入率は36.2%で、前年度38.5%に比べ2.3ポイントの減となっている。

第5表 他会計からの繰入状況

(単位:千円、%)

710-12		<u> </u>	年 度	23	22	対前年	度比較
						(A)-(B)	(C)/(B)
項	目			(A)	(B)	(C)	(%)
他	収益	的収入	(a)	5,223,156	5,098,667	124,489	2.4
<b>编会</b>		医業収益		930,856	874,270	56,586	6.5
<b>会</b> 繰計		医業外収益		3,986,204	3,788,896	197,308	5.2
金か		特別利益		306,096	435,501	<b>▲</b> 129,405	▲ 29.7
6	資本	的収入	(b)	2,622,703	2,505,447	117,256	4.7
の		計	(a)+(b)	7,845,859	7,604,114	241,745	3.2
収益	监的非	又入	(c)	48,670,676	48,400,236	270,440	0.6
資本	本的川		(d)	7,249,456	6,511,497	737,959	11.3
繰	当	収益的収入	(a)/(c)	10.7	10.5	0.2	
入	県	資本的収入	(b)/(d)	36.2	38.5	<b>▲</b> 2.3	
率	全	収益的収入		13.6	13.6		
%	国	資本的収入		36.3	39.9	▲ 3.6	
_	収益	的収入		1,783	1,686	97	5.8
繰床 入当		うち特別利益	È	105	144	▲ 39	▲ 27.1
金た	資本	的収入		895	829	66	8.0
IJ		計		2,679	2,515	164	6.5

## エ 年度末職員数の状況 (第6表)

職員数は、全体で前年度より32人増の3,424人で、医師が3名、看護師が24名、事務職員が1名それぞれ増となる一方、准看護師が27名減となっている。

100床当たりの職員数は116.9人と、前年度の112.2人より4.7人の増となっている。

<b>₩</b> < <b>=</b>	100日米の生に
第6表	職員数の状況

(単位:人、%)

							3 14				18	19			22																
	区分	9	10	11	12	13		15	16	17			20	21		23	9	10	11	12	13	14	15	16	17	18	19	20	21	22	23
Ī	哉員数	2,744	2,782	2,949	3,000	3,084	3,106	3,106	3,130	3,112	3,113	3,119	3,321	3,383	3,392	3,424	0.9	1.4	6.0	1.7	2.8	0.7	0.0	0.8	▲ 0.6	0.0	0.2	6.5	1.9	0.3	0.9
	医師	291	296	310	313	325	336	331	327	330	325	330	352	360	356	359	2.8	1.7	4.7	1.0	3.8	3.4	▲ 1.5	▲ 1.2	0.9	▲ 1.5	1.5	6.7	2.3	<b>▲</b> 1.1	0.8
	看護師	1,042	1,086	1,192	1,240	1,286	1,326	1,349	1,378	1,427	1,485	1,534	1,555	1,610	1,667	1,691	3.1	4.2	9.8	4.0	3.7	3.1	1.7	2.1	3.6	4.1	3.3	1.4	3.5	3.5	1.4
	準看護師	525	500	490	464	451	421	407	386	354	319	280	273	250	194	167	▲ 3.1	<b>▲</b> 4.8	▲ 2.0	▲ 5.3	▲ 2.8	<b>▲</b> 6.7	▲ 3.3	▲ 5.2	▲ 8.3	▲ 9.9	<b>▲</b> 12.2	▲ 2.5	▲ 8.4	▲ 22.4	▲ 13.9
	事務職員	236	242	255	250	270	271	277	289	257	254	247	314	310	314	315	▲ 3.3	2.5	5.4	▲ 2.0	8.0	0.4	2.2	4.3	<b>▲</b> 11.1	▲ 1.2	▲ 2.8	27.1	<b>▲</b> 1.3	1.3	0.3
L	その他職員	650	658	702	733	752	752	742	750	744	730	728	827	853	861	892	1.7	1.2	6.7	4.4	2.6	0.0	▲ 1.3	1.1	▲ 0.8	▲ 1.9	▲ 0.3	13.6	3.1	0.9	3.6
	00床当たり職 員数	85.2	87.9	90.3	94.7	98.2	98.9	100.2	99.5	100.3	100.9	103.1	109.8	111.9	112.2	116.9	0.9	3.2	2.7	4.9	3.7	0.7	1.3	▲ 0.7	0.8	0.6	2.2	6.5	1.9	0.2	4.2

## オ 財政再建の状況 (第7表)

昭和63年度からの国の第三次経営健全化措置により、昭和62年度末における不良債務比率10%以上の団体のうち、経営努力により収支の均衡を図ることが可能な団体として3団体が指定され、このうち期限の平成5年度末までに、1団体が不良債務を解消した。

平成7年度から、新たに国の第4次経営健全化措置により2団体が指定され、期限の平成11年度末までに、1団体が不良債務を解消した(第7表-1)。また、県においても従来から公立病院経営健全化措置を実施し、低金利融資等を行っている(第7表-1, 2)。

第7表-1 財政再建の状況 (単位:百万円) 分 63年度 元年度 2年度 3年度 4年度 5年度 6年度 7年度 8年度 9年度 10年度 11年度 12年度 13年度 14年度 15年度 17年度 18年度 19年度 20年度 21年度 22年度 23年度 年度末に不良債務 を有する団体数 第3次経営健全化 第3次経営健主化 措置指定団体数 第4次経営健全化 措置指定団体数 第5次経営健全化 措置指定団体数 解消団体数 解消団体数 不良債務解消額 95 377 102 49 🔺 481 🔺 246 154 744 491 396 ▲ 171 ▲ 284 361 75 📤 271 737 12 🔺 678 40 957 年度末不良债務舗 3,038 2,943 2,566 2,464 2,415 2,896 3,142 2,988 2,244 1,753 1,357 1,528 1,812 1,451 1,376 1,647 910 898 1,576 1,536 579

干及木・1・20	145 tile 3,000 Z,	2,300 2,4	2,413 2,03	3,142 2,366	2,244	1,007	1,012 1,401 1	,570 1,047	030 1,3	70 1,330 373	423			
第7表	第7表-2 県の公立病院経営健全化措置 (単位:百万円													
	海南市民 病院	橋本市民 病院	有田市立 病院	新宮市民 病院	高野山 病院	串本病院	那智勝浦 町立病院	国保 古座川 病院	公立那賀 病院	紀南病院				
53		251		120	29		400	200			1,000			
54	410	251			29	110	400	200			1,400			
55	500	200	350		30	100	300	220			1,700			
56	500	150	400		30		300	220			1,600			
57	430	20	400		20		180	150			1,200			
58	280		300				80	80			740			
59	140		210					10			360			
60	11		83						58	3,362	3,514			
61									72	458	530			
62										525	525			
						007			140	2	2			
63						267			149	530	946			
						252			104	7 517	12 873			
元						3			104	6	10			
_						213			58	425	696			
2						4			1	7	12			
2						222			7	265	494			
3						6				5	11			
4						167				229	396			
						3				3	6			
5										106	106			
		100				110		70		2	2 319			
<u>6</u> 7		106				118		76 76		19 19				
8	0.5					118		76		19	213 289			
9	95 95					118 118		76			289			
10	95	-				118		76			289			
11	95	1				110		70			95			
	33					36					36			
12						36					36			
4.0			72			36					108			
13			72			36					108			
- 4 4			72			36					108			
14			72			36					108			
15			72			36					108			
15			72			36					108			
16	74		72			36					182			
10	74		72			36					182			
17	74		72								146			
	74		72								146			
18	74 74										74 74			
1.0	74	58									132			
19	74	58									132			
20	368	116									484			
21	2,70	116									116			
22		116									116			
23		116									116			

- 注) 1. 昭和61年度までは、「公立病院経営健全化対策資金融資制度実施要綱」に基づく融資額である。
  - 2. 昭和62年度以降は、「公立病院経営健全化措置要綱」に基づくもので、上段は融資額、下段は利子補給金交付額である。
  - 3. 平成6年度以降は、「公立病院経営健全化措置要綱」に基づく貸付額である。
  - 4. 平成12年度以降は、「公立病院経営健全化措置要綱」に基づくもので、上段は病院への融資額、下段は市町村への融資額である。
  - 5. 平成20年度以降は、「公立病院経営健全化計画策定要綱」に基づくもので、全額市町村への融資額である。

第8表 病院事業の経営分析

弗8		年 度	2	3	22	
項			和歌山県	<u>。                                    </u>	和歌山県	<u>-</u> 全国
			和吸用示		作吸出示	
吳庄	固定資産構成比率	(%)	78.6	76.0	79.3	77.6
	固定負債構成比率	(%)	60.4	56.8	64.4	59.0
	自己資本構成比率	(%)	32.1	35.7	27.7	33.5
	固定資産対長期資本比率	(%)	85.0	82.2	86.1	83.9
	固定比率	(%)	244.6	213.2	286.5	231.4
	流動比率	(%)	271.5	299.4	245.6	279.4
	当座比率	(%)	265.2	286.6	239.4	267.7
	現金比率	(%)	107.8	157.5	112.7	139.5
回転	率					
	自己資本回転率	(回)	1.94	1.52	2.46	1.65
	固定資産回転率	(回)	0.74	0.70	0.77	0.69
	減価償却率	(%)	5.17	5.63	6.83	5.67
	流動資産回転率	(回)	2.91	2.47	3.25	2.67
	未収金回転率	(回)	5.30	5.56	6.25	5.69
損益	に関する各種比率					
	総収支比率	(%)	100.7	100.0	99.3	100.0
	経常収支比率	(%)	100.1	100.2	98.4	100.1
	医業収支比率	(%)	94.9	92.3	93.8	92.4
	利子負担率	(%)	1.9	2.1	2.1	2.2
	企業債償還元金対減価償却額比率		113.8	118.3	124.4	118.6
	職員1人当たり医業収益	(千円)	13,201	15,675	13,302	15,796
	累積欠損金比率	(%)	69.9	59.4	71.0	60.0
	不良債務比率	(%)	0.0	0.5	0.0	0.9
料金	収入に対する比率					
	企業債償還元金	(%)	6.9	9.3	9.6	9.4
	企業債利息	(%)	2.3	2.6	2.5	2.8
	企業債元利償還金	(%)	9.2	11.9	12.1	12.2
	支払利息	(%)	2.3	2.6	2.5	2.8
	職員給与費	(%)	59.2	57.3	58.8	57.0

第9表 平成23年度 病院事業決算状況

	数	経常収益	経常費用			左の内訳			特別利益	特別損失	経常損益	焻	累積欠損金(	(●)	不良債務	ilia.	許可病床数			1	1 1
回春名	(A)	うち医業切り	(B)	職員給与費	材料費	減価償却費	支払利息	その他	(C)	(D)	(A)–(B)	経常収 支比率 (A)/(B)		累積 久損金 比率	不良债務比率	11/m/ 1541	許可 病床 利用率	核動 病床 利用率	及	衛 令 令 中 中 中	華 本 類 類
海南市民病院	2,109,664	1,951,068	2,375,987	1,251,642	396,205	68,221	9,371	650,548	190,000		▲ 266,323	88.8%	88.8% 2,010,941	103.1%		150	%0'89	74.5%	85.4%	580,965	303,941
橋本市民病院	6,102,422	5,678,317	6,119,991	3,034,015	1,262,871	557,606	208,175	1,057,324	116,206	4,567	▲ 17,569	86.7%	7,045,536	124.1%		300	78.5%	86.0%	98.4%	911,947	894,552
有田市立病院	2,578,617	2,313,759	2,560,270	1,426,256	404,577	80,926	75,813	572,698			18,347	100.7%	3,111,807	134.5%		157	70.1%	70.1%	95.8%	578,893	471,368
新宮市立 医療センター	6,414,918	6,090,741	6,357,693	2,815,314	1,546,969	408,188	157,155	1,430,067	7,681	19,168	57,225	100.9%	100.9% 2,260,002	37.1%		304	86.9%	86.9%	101.0%	678,062	728,445
高野山病院	425,764	307,099	447,973	228,706	95,673	28,473	3,683	91,438		1,986	▲ 22,209	95.0%	262,285	85.4%		41	21.9%	21.9%	70.2%	173,021	111,717
すさみ病院	820,207	716,353	807,634	432,103	218,230	17,659	928	138,684			12,573	101.6%	55,071	%L'L		72	55.6%	55.6%	90.7%	147,000	149,049
那智勝浦町立 温泉病院	1,835,400	1,670,904	1,885,961	994,943	456,625	54,471	3,426	376,496		1,500	▲ 50,561	97.3%	343,024	20.5%		150	67.7%	67.7%	%6.06	264,336	147,135
くしもと病院	2,145,157	1,689,671	2,232,769	988,234	548,321	66,010	25,257	604,947		3,200	▲ 87,612	96.1%	2,890,217	171.1%		130	63.4%	63.4%	81.4%	1,050,115	732,896
野上厚生 総合病院	3,067,420	2,527,248	3,156,304	1,538,620	637,940	186,418	81,573	711,753		1,920	▲ 88,884	97.2%	308,440	12.2%		307	%0.69	%0.69	88.6%	472,758	543,744
那賀病院	6,319,072	5,858,873	6,081,023	2,766,130	1,373,742	334,344	185,556	1,421,251		3,000	238,049	103.9%	03.9% 4,674,626	79.8%		304	84.3%	84.3%	101.9%	798,149	882,896
日高総合病院	5,304,946	4,702,034	5,467,290 2,872,088	2,872,088	1,020,342	400,328	79,630	1,094,902			▲ 162,344	97.0%	97.0% 1,327,034	28.2%		404	69.1%	69.1%	88.9%	762,958	801,643
紀南病院	11,233,202	10,058,439	10,824,358	5,672,470	2,686,410	255,856	103,627	2,105,995			408,844	103.8%	6,168,627	61.3%		610	74.3%	74.3%	96.9%	1,427,655	1,266,481
丰	48,356,789	43,564,506	48,317,253 24,020,521		10,647,905	2,458,500	934,224	10,256,103	313,887	35,341	39,536	100.1%	100.1% 30,457,610	%6'69		2,929	73.2%	74.2%	94.9%	7,845,859	7,033,867

平成22年度	病院事業決算	状況																		
<del> </del>	47,928,676	43,389,738	43,389,738 48,702,439 23,808,81	5	10,428,063	3,130,515 1,024,963	1,024,963	10,310,083	471,560	41,102	▲ 773,763	98.4%	98.4% 30,811,604	71.0%	3,024	73.5%	76.8% 9	3.8% 7,60	73.5% 76.8% 93.8% 7,604,114 6,480,899	180,899
差引	428,113	174,768	▲ 385,186	211,706	219,842	219,842 🛕 672,015 🛕 90,739	▶ 90,739	▲ 53,980	53,980 🔺 157,673 👗 5,761	▲ 5,761	813,299	1.7%	1.7% ▲ 353,994 ▲ 1.1%	▲1.1%	▼ 95	▲ 95 <b>▲</b> 0.3% <b>▲</b> 2.6%		1.1% 24	241,745 5	552,968
対前年度	%6:0	0.4%	₩0.8%	%6:0	2.1%	A21.5%	%6.8 <b>▼</b>	▲0.5%	<b>▲</b> 0.5% <b>▲</b> 33.4% <b>▲</b> 14.0%	<b>▲</b> 14.0%	A105.1%		A1.1%		▲3.1%				3.2%	8.5%

# (4) 観光施設事業【法適用】

### ア 利用状況 (第1表)

法適用の観光施設事業は2事業(いずれも休養宿泊施設)であり、年間延利用者数は38,620人で、前年度41,617人に比べ2,997人(7.2%)の減少となっている。

第1表 観光施設の利用状況

(単位:人、%)

施設名	年間利用状況	23	22	対前年	度比較
// // // // // // // // // // // // //	十间利用认述	(A)	(B)	(A)-(B)(C)	(C)/(B)
国民宿舎	延宿泊者数	7,969	6,496	1,473	22.7
白 鯨	延休憩利用者数	15,386	19,884	<b>4,498</b>	▲ 22.6
(太地町)	合 計	23,355	26,380	▲ 3,025	<b>▲</b> 11.5
国民宿舎	延宿泊者数	11,987	9,661	2,326	24.1
あらふね	延休憩利用者数	3,278	5,576	<b>▲</b> 2,298	<b>▲</b> 41.2
(串本町)	合 計	15,265	15,237	28	0.2
	延宿泊者数	19,956	16,157	3,799	23.5
合 計	延休憩利用者数	18,664	25,460	<b>▲</b> 6,796	▲ 26.7
	合 計	38,620	41,617	▲ 2,997	<b>▲</b> 7.2

### イ 収支の状況

### (ア) 損益収支の状況(第2表)

損益収支については、経常収益が 2億1, 163万3千円(対前年度 90.0%増加)、経常費用が 1億3, 034万3千円(同1.1%減少)で、差引 8, 129万円の黒字(前年度は <math>2, 043万円の赤字)となっている。経常収支比率は <math>162.4%で、前年度(84.5%)と比べ 77.9ポイント増加している。経常損失を生じた事業は 1 事業で、その額は 1, 733万8 千円(前年度 2, 496 万円)となっている。また、累積欠損金を生じた事業は 1 事業で、その額は 1億2, 956 万4 千円、前年度(2億1, 250 万円)に比べ 8, 293 万6 千円減少し、累積欠損金比率は 138.9%(対前年度 109.9 ポイント減少)となっている。

#### (イ) 資本収支の状況(第3表)

資本的支出は2,422万5千円で、前年度(3,139万2千円)に比べ7,167千円(22.8%)減少した。このうち企業債償還金は2,371万2千円(全体の97.9%)となっている。また、資本的支出に対する財源は、全て外部資金(2,422万5千円)となっている。

年 度	23	22		度比較
項目	(A)	(B)	(A)-(B)(C)	(C)/(B)
総 収 益 (a)	214,633	124,403	90,230	72.5
経常収益(b)	211,633	111,403		90.0
営業収益(c)	93,291	85,394	7,897	9.2
うち 料 金 収 入	87,844	80,966	6,878	8.5
他会計負担金	0	0	0	0.0
他会計補助金	118,099	24,097	94,002	390.1
国庫(県)補助金	0	0	0	0.0
特 別 利 益 (d)	3,000	13,000	▲ 10,000	<b>▲</b> 76.9
総 費 用 (e)	130,343	131,833	<b>1,490</b>	<b>▲</b> 1.1
経常費用(f)	130,343	131,833	<b>▲</b> 1,490	<b>▲</b> 1.1
営業費用	126,478	127,228	<b>▲</b> 750	▲ 0.6
うち 職員給与費	20,909	20,708	201	1.0
減価償却費	21,656	24,656	▲ 3,000	▲ 12.2
支払利息	3,860	4,557	<b>▲</b> 697	<b>▲</b> 15.3
うち 企業債利息	3,860	4,557	<b>▲</b> 697	<b>▲</b> 15.3
特別損失(g)	0	0	0	0.0
経常損益(b-f)	81,290	▲ 20,430	101,720	<b>▲</b> 497.9
うち 経常利益	98,628	4,530	94,098	2,077.2
経 常 損 失(▲) (h)	17,338	24,960	<b>▲</b> 7,622	▲ 30.5
特別損益(d-g)	3,000	13,000	▲ 10,000	<b>▲</b> 76.9
純 損 益(a-e)	84,290	<b>▲</b> 7,430	91,720	<b>▲</b> 1,234.5
累積欠損金 (i)	129,564	212,500	▲ 82,936	▲ 39.0
不 良 債 務 (j)	10,612	122,999	<b>▲</b> 112,387	<b>▲</b> 91.4
経常収支比率 (b/f)	162.4	84.5	77.9	
総 収 支 比 率 (a/e)	164.7	94.4	70.3	
営業収益 経常損失比率 (h/c)	18.6	29.2	<b>▲</b> 10.6	_
に対する割 累積欠損金比率(i/c)	138.9	248.8	▲ 109.9	
合 不良債務比率(j/c)	11.4	144.0	▲ 132.6	
総事業数	2	2	0	0.0
うち 建 設 中	0	0	0	0.0
経常損失を生じた事業数	1	1	0	0.0
累積欠損金を有する事業数	1	2	<b>▲</b> 1	▲ 50.0
不良債務を有する事業数	1	1	0	0.0

<sup>(</sup>注) 営業収益は、受託工事収益を除いたものである。

第3表 観光施設事業(法適用)の資本収支の状況

(単位:千円,%)

		年 度	23	22	対 前 年	度 比 較
項	目		(A)	(B)	(A)-(B) (C)	(C)/(B)
資	建	設 改 良 費	513	8,375	<b>▲</b> 7,862	▲ 93.9
本的	企	業 債 償 還 金	23,712	23,017	695	3.0
支	そ	の 他	0	0	0	0.0
出		計	24,225	31,392	<b>▲</b> 7,167	▲ 22.8
	内	部 資 金	0	6,207	<b>▲</b> 6,207	皆減
	外	部 資 金	24,225	25,185	<b>▲</b> 960	▲ 3.8
同		企 業 債	0	0	0	0.0
上計	う	他会計繰入金	24,225	25,185	<b>▲</b> 960	▲ 3.8
財源	ち	国庫(県)補助金	0	0	0	0.0
		翌年度繰越財源充当額(▲)	0	0	0	0.0
		計	24,225	31,392	<b>▲</b> 7,167	▲ 22.8
財	源	不 足 額	0	0	0	0.0

<sup>(</sup>注)1 内部資金=補てん財源合計額-前年度からの繰越工事資金+固定資産売却代金

第4表 観光施設事業(法適用)の経営分析

第4次	1	3	2	2
16 日		<u>3</u> 全国		
項目	和歌山県	王国	和歌山県	全 国
資産及び資本構成比率 (24)		00.0	07.0	07.5
固定資産構成比率(%)	98.2	86.8	97.6	87.5
固定負債構成比率(%)	23.5	21.4	27.0	24.6
自己資本構成比率(%)	72.6	66.5	48.5	63.5
固定資産対長期資本比率(%)	102.1	98.8	129.4	99.2
固 定 比 率 (%)	135.1	130.5	201.3	137.7
流 動 比 率(%)	47.9	107.8	9.6	103.4
酸性試験比率(%)	16.0	104.0	4.4	97.4
現 金 比 率(%)	8.7	98.6	4.4	93.3
回 転 率				
自己資本回転率(回)	0.08	0.37	0.09	0.40
固定資産回転率(回)	0.05	0.28	0.04	0.29
減 価 償 却 率(%)	4.28	3.46	4.65	3.74
流動資産回転率(回)	2.17	1.69	1.23	2.05
未 収 金 回 転 率(回)	32.71	41.39	459.11	47.52
損益に関する各種比率				
総 収 支 比 率(%)	164.7	96.7	94.4	91.2
経常収支比率(%)	162.4	96.6	84.5	91.3
営業収支比率(%)	73.8	91.4	67.1	87.8
利 子 負 担 率(%)	2.8	1.6	1.7	2.0
企業債償還額対減価償却額比率 (%)	109.5	243.3	93.4	99.3
職員1人当り営業収益(千円)	46,646	27,343	42,697	25,253
累積欠損金比率(%)	137.4	109.1	248.8	93.8
不良債務比率(%)	11.4	42.3	144.0	39.4
料金収入に対する比率				
企業債償還元金(%)	27.0	30.6	27.0	12.7
企業債利息(%)	4.4	2.1	5.3	2.3
企業債元利償還金(%)	31.4	32.8	32.3	15.0
支払利息(%)	4.4	2.3	5.3	2.8
職 員 給 与 費(%)	23.8	28.5	24.2	29.8
EA 22 TH 3 35 (10)		_0.0		_0.0

<sup>(</sup>注)全国平均については、休養宿泊施設に係る数値を用いている。

<sup>2</sup> 外部資金=資本的支出一(内部資金+財源不足額)

ウ 団体別観光施設事業(法適用)決算状況は、(5)団体別事業別決算状況を参照。

# (5)団体別事業別決算状況

# 平成23年度 工業用水道事業決算状況

(単位:千円)

団 体 名	職員数 (人)	年間総 有収水量 (千㎡)	経常収益 (A)	左のうち 給水収益	経常費用 (B)	左のうち 職 員 給 与 費	経常利益 (経常損失) (A)-(B)	経常収支 比率(%) (A)/(B)	累 積 欠損金 (▲)	不 良 債務額	料 金 1㎡当 (円銭)	供給単価 1㎡当 (円銭)	給水原価 1㎡当 (円銭)
和歌山市	25	126,289	2,085,304	2,071,337	1,529,231	257,768	556,073	136.4			16.40	16.40	12.11
紀の川市	1	456	37,454	34,723	32,019	4,854	5,435	117.0			76.19	76.15	70.22
h 計	26	126,745	2,122,758	2,106,060	1,561,250	262,622	561,508	136.0	_	-	-	16.62	12.32

# 平成23年度 観光施設(休養宿泊)事業決算状況

1 /30=0 1 /2 10070//2	, moral ( ) 1 1 1 2	PC 111 /11 / T	21400 421 1	117-									
	職員数	経常収益	左のうち	経常費用	左のうち	経常利益	経常収支	累 積	不 良	宿泊定員		一日平	均
団 体 名	(人)	(A)	営業収益	(B)	職員	(経常損失)	比率(%)	欠損金	債務額	(人)	宿泊	休息	合計
					給与費	(A)-(B)	(A)/(B)	(▲)			(人)	(人)	(人)
太 地 町 (白 鯨)	2	93,534	93,291	110,872	20,909	▲ 17,338	84.4	129,564		126	22	42	64
串 本 町 (あらふね)		118,099		19,471		98,628	606.5		10,612	139	33	9	42
合 計	2	211,633	93,291	130,343	20,909	81,290	162.4	129,564	10,612	265	55	51	106

3 法非適用企業の事業別の状況

(注)各資料は、「平成23年度地方公営企業決算状況調査」 による。

# 3 法非適用企業の事業別の状況

# (1) 簡易水道事業

簡易水道事業は、主として農山漁村地域に敷設されるものであり、小規模で経営基盤が脆弱な上、建設単価も割高であることが多くなっている。本県においても、給水原価が供給単価を上回っている事業数は19事業で、全体の95.0%を占めている(前年度15事業、75.0%)ことから、今後、建設改良を行う団体にあっては適正な投資規模を十分検討するとともに、現有施設に係る料金回収率の引き上げを図るよう、なお一層の経費節減、有収率の向上、料金の適時適切な改定等、経営の健全化を推進する必要がある。

#### ア 事業数及び職員数

事業数は前年度と同じく20事業で、すべて法非適用企業として経営されている。 また、職員数は54人で、増減はない。

#### イ 利用状況(第1表)

現在給水人口は8万2,691人で、前年度に比べ1,265人(1.5%)減少している。また、年間総有収水量は9,306千㎡で、前年度に比べ273千㎡(2.9%)減少している。

第1	耒	利用状況	규
י כה	10	イリノリンへん	′ь

年 度	23	22	対前年	度比較
			(A)-(B)	(C)/(B)
項目	(A)	(B)	(C)	(%)
現在給水人口(人)	82,691	83,956	<b>▲</b> 1,265	<b>▲</b> 1.5
年間総有収水量(千m³)	9,306	9,580	<b>▲</b> 273	▲ 2.9
一人当り年間使用量(m³)	112.5	114.1	<b>▲</b> 1.6	<b>▲</b> 1.4
一人一日当り使用量(ト゚ス゚)	308.2	312.6	<b>▲</b> 4.4	<b>▲</b> 1.4

#### ウ 建設投資の状況 (第2表)

施設の建設改良のための建設投資額は18億3,223万5千円で、前年度に比べ5億6,781万3千円(44.9%)増加した。

この建設投資の財源のうち企業債は、8億4,730万円(建設投資額の46.2%)となっており、前年度に比べ2億9,450万円(53.3%)増加している。

第2表 建設投資の状況

(単位:千円、%)

年 度	23	22	対前年度比較	
			(A)-(B)	(C)/(B)
項目	(A)	(B)	(C)	(%)
建設投資額	1,832,235	1,264,422	567,813	44.9
企 業 債	847,300	552,800	294,500	53.3

#### エ 他会計繰入金の状況 (第3表)

他会計からの繰入金については14億5, 267万8千円で、前年度に比べ166, 709万円 (13.0%) 増加した。このうち収益的収入への繰入金は563, 399万5千円で、前年度に比べ5, 178万1千円 (10.7%) の増加、資本的収入への繰入金は9億1, 868万3千円で、前年度に比べ161, 530万9千円 (14.4%) の増加となっている。

繰入率については、収益的収入への繰入率が27.1%で、前年度に比べ2.9ポイント増加、資本的収入への繰入率が39.2%で、前年度に比べ8.7ポイント減少している。

第3表 他会計からの繰入状況

(単位:千円、%)

年 度		23	22	対前年	度比較
				(A)-(B)	(C)/(B)
項目		(A)	(B)	(C)	(%)
0.他	収益的収支 a	533,995	482,214	51,781	10.7
	営 業 収 益	0	0	0	0.0
総会   線計	営 業 外 収 益	533,995	482,214	51,781	10.7
金か	資本的収入b	918,683	803,374	115,309	14.4
並ら	計 (a) + (b)	1,452,678	1,285,588	167,090	13.0
収 益	的収入 c	1,969,186	1,996,405	<b>▲</b> 27,219	<b>▲</b> 1.4
資 本	的収入 d	2,342,669	1,678,514	664,155	39.6
繰入率	収 益 的 収 入 a/c	27.1	24.2	2.9	_
体八年	資本的収入b/d	39.2	47.9	<b>▲</b> 8.7	

### 才 経営状況 (第4表)

収益的収支については、総収益が19億6,918万6千円で、前年度に比べ2,721万9千円(1.4%)減少した。また、総費用は15億2,947万2千円で、前年度に比べ1億2,930万5千円(9.2%)の増加となっている。この結果、収支差引は4億3,971万4千円の黒字となり、前年度に比べ黒字額が1億5,652万4千円(26.3%)減少している。また収益的収支比率は77.9%で、前年度に比べ6.6ポイント減少している。

資本的収支については、資本的収入は23億4,266万9千円で、そのうち企業債が8億4,730万円(全体の36.2%)、他会計繰入金が9億1,868万3千円(同39.2%)となっており、資本的支出は28億3,171万6千円で、そのうち建設改良費が18億3,223万6千円(全体の64.7%)、企業債償還金が9億9,821万8千円(同35.2%)となっている。この結果、収支差引は4億8,904万7千円の赤字(前年度5億5,171万4千円の赤字)となり、前年度に比べ赤字が6,266万7千円(11.4%)減少している。

なお、実質収支で赤字を生じた事業は1事業(前年度0団体)となっている。

第4表 簡易水道事業の決算状況

(単位:千円、%)

年度		23	22	対前年	F度比較	
	~ ~	20		(A)-(B)	(C)/(B)	
項目		(A)	(B)	(C)	(%)	
	総 収 益 (a)	1,969,186		<b>▲</b> 27,219	<b>▲</b> 1.4	
	営業収益 (b)	1,363,157	1,385,748	▲ 22,591	<b>▲</b> 1.6	
収	うち料金収入	1,325,387	1,365,721	<b>4</b> 0,334	▲ 3.0	
益	他会計繰入金	533,995	482,214	51,781	10.7	
的	総 費 用 (c)	1,529,472	1,400,167	129,305	9.2	
収	営業費用	1,083,713	1,027,410	56,303	5.5	
支	う ち 職員給与費	324,597	325,128	▲ 531	▲ 0.2	
	支 払 利 息	353,236	366,745	<b>▲</b> 13,509	▲ 3.7	
	収 支 差 引	439,714	596,238	▲ 156,524	▲ 26.3	
	資本的収入	2,342,669	1,678,514	664,155	39.6	
資	企業債	847,300	552,800	294,500	53.3	
本	他 会 計 繰 入 金	918,683	803,374	115,309	14.4	
的	資本的支出	2,831,716	2,230,228	601,488	27.0	
収支	建設改良費	1,832,236	1,264,422	567,814	44.9	
又	企 業 債 償 還 金(d)	998,218	962,994	35,224	3.7	
	収 支 差 引	▲ 489,047	▲ 551,714	62,667	<b>▲</b> 11.4	
実 質	収 支	151,673	275,037	▲ 123,364	<b>▲</b> 44.9	
	黒字	185,676	275,037	▲ 89,361	▲ 32.5	
	赤 字(▲) (e)	34,003	0	34,003	皆増	
	勺収支比率(a)╱ {(c)+(d)}	77.9	84.5	▲ 6.6	_	
	: 比 率 (e)/(b)	2.5	0.0	2.5		
総事	-1	20	20	0	0.0	
	ち 建 設 中	0	0	0	0.0	
収益的	り収支で赤字を生じた事業数	2	2	0	0.0	
実質↓	又支で赤字を生じた事業数	1	0	1	皆増	

<sup>(</sup>注) 営業収益は、受託工事収益を除いたものである。

カ 団体別簡易水道事業決算状況については、(10)団体別事業別決算状況を参照。

# (2) 下水道事業

下水道事業は、重要な社会資本という公共的側面を有する一方で、公営企業として利用者からの料金等によって賄うべき事業であり、その長期の建設期間と多額の建設投資に留意した計画的で適正な料金体系の構築と最大限の効率的な経営が求められるところである。また、下水道事業は、その性格上、大規模な建設投資を伴うことが多いことから、処理区域内人口が小さい団体ほど、また、供用開始後年数が短いほど、経費回収率が低い傾向となっている。

今後も引き続き下水道を整備する団体にあっては、財政状況を踏まえつつ、住居の密集 度や平坦地の割合が低い整備予定区域において合併浄化槽との経済比較をきめ細かく行う など、より効率的に事業を進める必要がある。

#### ア 事業の状況

下水道事業の事業数は54事業(前年度に同じ)である。

このうち、供用を開始しているのは54事業(前年度53事業)で、その内訳は、公共下水道事業が14事業(同14事業)、特定環境保全公共下水道事業が8事業(同7事業)、農業集落排水事業が17事業(同17事業)、漁業集落排水事業が5事業(同5事業)、林業集落排水事業が2事業(同2事業)、簡易排水処理事業が1事業(同1事業)、小規模集合排水処理事業が1事業(同1事業)、特定地域生活排水処理事業が4事業(同4事業)、個別排水処理事業が2事業(同2事業)となっている。

平成23年度末における現在処理区域内人口は27万8,447人で、行政区域内人口に対する割合で表される普及率は30.0%、また、現在処理区域面積は11,439haとなっている。

なお、県内人口に対する現在処理区域内人口の割合で表される普及率は27.2%で、 前年度の25.8%に比べ1.4ポイント増加している。(第1表)

第1表 下水道事業の普及状況

年度	23	22	対前年	度比較
			(A)-(B)	(C)/(B)
項目	(A)	(B)	(C)	(%)
県内人口(人) (a)	1,024,463	1,031,493	<b>1</b> 7,030	▲ 0.7
行政区域内人口(人) (b)	928,286	934,114	▲ 5,828	▲ 0.6
現在処理区域内人口(人)(c)	278,447	266,098	12,349	4.6
市街地面積(ha) (d)	8,375	8,443	<b>▲</b> 68	▲ 0.8
現在処理区域面積(ha)(e)	11,439	11,140	299	2.7
普及率 (%) c/a	27.2	25.8	1.4	
c/b	30.0	28.5	1.5	
年間総処理水量(千m3)	45,341	41,175	4,166	10.1

<sup>(</sup>注)県内人口は、住民基本台帳人口に外国人登録人口を加えたものである。

#### イ 建設投資の状況 (第2表)

下水道事業全体の建設投資額は105億164万4千円で、前年度に比べ16億9,779万9千円(13.9%)減少した。

これに対する財源は、企業債が58億8,430万円(対前年度11.6%減少)、国・ 県補助金が35億5,464万2千円(同15.7%減少)などとなっている。

第2表 建設投資の状況

(単位:千円、%)

<u> </u>						
年度	23	22	対前年	度比較		
			(A)-(B)	(C)/(B)		
項目	(A)	(B)	(C)	(%)		
建設投資額	10,501,644	12,199,443	<b>1</b> ,697,799	<b>▲</b> 13.9		
企業債	5,884,300	6,653,000	▲ 768,700	<b>▲</b> 11.6		
国•県補助金	3,554,642	4,215,247	▲ 660,605	▲ 15.7		

## ウ 経費の内訳 (第3表)

### (ア)維持管理費

経費の内訳についてみると、平成23年度の維持管理費は54億7,976万円で、前年度の52億8,762万5千円に比べ1億9,213万5千円(3.6%)増加した。

このうち、管渠費が4億1,652万6千円(全体の7.6%)、ポンプ場費が7億6,746万4千円(同14.0%)、処理場費が27億1,976万3千円(同49.6%)などとなっている。

また、維持管理費のうち、汚水処理費は36億662万円(全体の65.8%)、雨水処理費は10億7,728万7千円(同19.7%)となっている。

# (イ) 資本費

資本費は102億8,293万4千円で、前年度の98億5,958万4千円に比べ4億2,335万円(4.3%)増加した。このうち、企業債等利息は41億3,746万5千円(全体の40.2%)、企業債償還金は61億4,546万9千円(同59.8%)となっている。

また、資本費のうち、汚水処理費は33億2,382万5千円(全体の32.3%)、雨水処理費は24億4,625万6千円(同23.8%)となっている。

第3表 管理運営費の状況

(単位:千円)

<u> 200</u>	10	百姓廷古良の仏	. 776			( <del>+</del>   <u>1</u>   1   1   1   1   1   1   1   1   1
項	目	区分	汚水処理費	雨水処理費	その他	計
管理	運営	营費	6,930,445	3,523,543	5,308,706	15,762,694
	維持	<b>持管理費</b>	3,606,620	1,077,287	795,853	5,479,760
		管渠費	284,743	102,213	29,570	416,526
		ポンプ場費	223,043	496,174	48,247	767,464
		処理場費	1,960,920	321,518	437,325	2,719,763
		その他	1,137,914	157,382	280,711	1,576,007
	資本費		3,323,825	2,446,256	4,512,853	10,282,934
		企業債等利息	1,369,021	1,035,763	1,732,681	4,137,465
		企業債償還金	1,954,804	1,410,493	2,780,172	6,145,469

### エ 汚水処理原価及び使用料単価 (第4表)

汚水処理費を年間有収水量で除した 1 ㎡当たりの汚水処理原価は 2 4 9. 1 0 円で、前年度 2 4 4. 5 3 円に比べ 4. 5 7 円 (1. 9%)増加した。このうち維持管理費は 1 2 9. 6 3 円 (全体の 5 2. 0%)、資本費は 1 1 9. 4 7 円 (同 4 8. 0%)となっている。全国平均の汚水処理原価と比較すると、全国では 1 8 5. 9 2 円であるのに対し、 6 3. 1 8 円高くなっている。

また、使用料収入を年間有収水量で除した 1 ㎡当たりの使用料単価は 164.03 円で、前年度 163.36 円に比べ 0.66 円 (0.4%) 増加した。全国平均の使用料単価と比較すると、全国では 135.20 円であるのに対し、 28.83 円高くなっている。

この結果、汚水処理原価が使用料単価を85.07円上回っており(全国平均50.72円)、また、汚水処理原価に対する使用料単価の割合は65.8%(全国平均72.7%)となっている。

第4表	汚水処理原価と使ん	用料単価の状	況	(単位:円、%	<u>)</u>
_					

	項目	23	22	対前年	度比較
				(A)—(B)	(C)/(B)
年月		(A)	(B)	(C)	(%)
	使用料単価 (a)	164.03	163.36	0.66	0.4
和	汚水処理原価 (b)	249.10	244.53	4.57	1.9
歌	維持管理費	129.63	127.34	2.29	1.8
山	資本費	119.47	117.20	2.27	1.9
県	(a)-(b)	▲ 85.07	▲ 81.17	▲ 3.90	4.8
	(a)/(b)*100 (%)	65.8	66.8	<b>▲</b> 1.0	<b>▲</b> 1.5
	使用料単価 (a)	135.20	134.90	0.30	0.2
全国	汚水処理原価 (b)	185.92	184.30	1.62	0.9
当法	維持管理費	89.98	87.37	2.61	3.0
上	資本費	95.94	96.92	▲ 0.98	<b>▲</b> 1.0
適	(a)-(b)	▲ 50.72	<b>4</b> 9.40	▲ 1.32	2.7
	(a)/(b)*100 (%)	72.7	73.2	▲ 0.5	▲ 0.7

(注) 使用料単価と汚水処理原価の算出方法 使用料単価 : 料金収入÷年間有収水量 汚水処理原価 : 汚水処理費÷年間有収水量

## オ 他会計繰入金の状況 (第5表)

他会計からの繰入金は118億4, 519万4千円で、前年度(119億7, 763万1千円)に比べ1億3, 243万7千円(1.1%)減少した。このうち、収益的収入の繰入金は84億7, 937万円(対前年度6.8%増加)、資本的収入への繰入金は33億6, 582万4千円(同16.6%減少)となっている。

繰入率についてみると、収益的収入への繰入率は63.9%(全国平均44.2%)、資本的収入への繰入率は21.3%(全国平均25.6%)となっている。

第5表 他会計からの繰入金

項目		項目 23 22		対前年度比較	
				(A)—(B)	(C)/(B)
年度		(A)	(B)	(C)	(%)
ᄴᄉᆗ	収益的収入	8,479,370	7,942,795	536,575	6.8
他会計 繰入金	資本的収入	3,365,824	4,034,836	<b>▲</b> 669,012	<b>▲</b> 16.6
1/1/2/	計	11,845,194	11,977,631	<b>▲</b> 132,437	<b>▲</b> 1.1
小	<b>Z益的収入</b>	13,270,694	12,620,055	650,639	5.2
資	<b>译本的収入</b>	15,803,917	17,930,499	<b>2</b> ,126,582	<b>▲</b> 11.9
繰入率	収益的収入	63.9	62.9	1.0	
%	資本的収入	21.3	22.5	<b>▲</b> 1.2	_
全国	収益的収入	44.2	43.3	0.9	
平均	資本的収入	25.6	24.7	0.9	

## カ 経営状況 (第6表)

収益的収支については、総収益が132億7,069万4千円で、前年度126億2,005万5千円に比べ6億5,063万9千円(5.2%)増加、総費用が96億2,613万8千円で、前年度93億1,513万2千円に比べ3億1,100万6千円(3.3%)増加し、差引36億4,455万6千円の黒字(前年度33億492万3千円の黒字)となっている。収益的収支比率は74.8%で、前年度72.9%に比べ1.9ポイント増加している。

資本的収支については、資本的収入が158億391万7千円で、前年度179億3,049万9千円に比べ21億2,658万2千円(11.9%)減少、資本的支出が186億5,475万4千円で、前年度202億3,682万6千円に比べ15億8,207万2千円(7.8%)減少し、差引28億5,083万7千円の赤字(前年度23億632万7千円の赤字)となった。

資本的収入のうち、企業債が79億8,640万円(全体の50.5%、対前年度10.5%減少)、他会計繰入金が33億6,582万4千円(全体の21.3%、対前年度16.6%減少)となっており、また、資本的支出のうち、建設改良費が105億164万4千円(全体の56.3%、対前年度13.9%減少)企業債償還金が81億1,016万9千円(全体の43.5%、対前年度1.3%増加)となっている。

実質収支については、89億3,341万8千円の赤字で、前年度(95億9,211 万8千円の赤字)に比べ6億5,870万円(6.9%)赤字が減少している。

第6表 下水道事業の決算状況

	第0後 下が追事業の決算状況 (単位:十円、%) 項目 23 22 対前年度比較							
		項目	23	22				
		_			(A)—(B)	(C)/(B)		
	年度		(A)	(B)	(C)	(%)		
	総収益	(a)	13,270,694	12,620,055	650,639	5.2		
	営業 <u>収益</u>	(b)	8,100,478	7,693,977	406,501	5.3		
	うち料金		4,563,623	4,431,509	132,114	3.0		
収		処理負担金	3,491,459	3,222,242	269,217	8.4		
益	営業外収益		5,170,216	4,926,078	244,138	5.0		
的	うち他会	計繰入金	4,987,911	4,720,553	267,358	5.7		
収	総費用	(c)	9,626,138	9,315,132	311,006	3.3		
支	営業費用		4,986,542	4,834,252	152,290	3.2		
	うち職員	給与費	795,340	800,888	▲ 5,548	▲ 0.7		
	支払利息		4,160,580	4,055,805	104,775	2.6		
	収支差引		3,644,556	3,304,923	339,633	10.3		
	資本的収入		15,803,917	17,930,499	<b>▲</b> 2,126,582	<b>▲</b> 11.9		
資	企業債		7,986,400	8,920,600	<b>▲</b> 934,200	<b>▲</b> 10.5		
本	他会計繰入金	金	3,365,824	4,034,836	▲ 669,012	<b>▲</b> 16.6		
的	資本的支出		18,654,754	20,236,826	<b>1</b> ,582,072	<b>▲</b> 7.8		
収	建設改良費		10,501,644	12,199,443	<b>1</b> ,697,799	<b>▲</b> 13.9		
支	企業債償還金	金 (d)	8,110,169	8,004,580	105,589	1.3		
	収支差引		▲ 2,850,837	▲ 2,306,327	<b>▲</b> 544,510	23.6		
実質	如支		▲ 8,933,418	<b>▲</b> 9,592,118	658,700	<b>▲</b> 6.9		
	黒字		135,249	131,538	3,711	2.8		
	赤字 (▲)	(e)	9,068,667	9,723,656	▲ 654,989	<b>▲</b> 6.7		
収益	。 的収支比率(a)/[	(c)+(d)	74.8	72.9	1.9	_		
	比率	(e)/(b)	112.0	126.4	<b>▲</b> 14.4			
総事	<b>事業数</b>		54	54	0	0.0		
	うち建設中		0	1	<b>1</b>	皆減		
収益	。 ・ ・ ・ ・ ・ ・ ・ ・ ・ ・ ・ ・ ・	主じた事業	3	5	<b>▲</b> 2	<b>4</b> 0.0		
	質収支で赤字を生し		4	4	0	0.0		

- (注) 1 本表の数値は、建設中の事業を含むものである。
  - 2 営業収益は、受託工事収益を除いたものである。

キ 団体別下水道事業決算状況については、(10)団体別事業別決算状況を参照。

# (3)港湾整備事業

### ア 事業数及び経営規模(第1表)

事業数は1事業で、前年度と同じである。

決算規模は1,682万3千円(対前年度3.4%減)で、建設投資については今年度 も行っていない。

第1表 港湾整備事業の状況

(単位:千円、%)

<u> </u>							
年度	23	22	対前年度比較				
			(A)-(B)	(C)/(B)			
項目	(A)	(B)	(C)	(%)			
事 業 数	1	1	0	0.0			
決 算 規 模	16,823	17,417	▲ 594	▲ 3.4			
建設投資額	0	0	0	0.0			

#### イ 経営状況(第2表)

収益的収支については、総収益が1,680万5千円(対前年度0.6%増)、総費用が1,682万3千円(同3.4%減)で、差引1万8千円の赤字(前年度71万円の赤字)となっている。収益的収支比率は99.9%で、前年度(95.9%)より4.0ポイント増加した。

資本的収支については、資本的収入、資本的支出ともに0である。

実質収支については44万6千円の黒字で、前年度に比べ黒字額が1万8千円(3.9%)減少している。

第2表 港湾整備事業の決算状況

		年 度	23	22	対前年	度比較
					(A)-(B)	(C)/(B)
項			(A)	(B)	(C)	(%)
	総 収 益 (a)		16,805	16,707	98	0.6
	営業収益(b)		14,760	14,723	37	0.3
収	うち料金収入		14,241	14,233	8	0.1
益	他会計繰入金		0	0	0	0.0
的	総 費 用 (c)		16,823	17,417	▲ 594	▲ 3.4
収支	営業費用		16,823	17,417	▲ 594	▲ 3.4
文	う ち 職員給与費		4,222	4,199	23	0.5
	支払利息		0	0	0	0.0
	収支差引		▲ 18	<b>▲</b> 710	692	<b>▲</b> 97.5
	資本的収入		0	0	0	0.0
資	企業債		0	0	0	0.0
資本	他会計繰入金		0	0	0	0.0
的	資本的支出		0	0	0	0.0
収支	建設改良費		0	0	0	0.0
支	企 業 債 償 還 金(d)		0	0	0	0.0
	収 支 差 引		0	0	0	0.0
実 貿	虹 攻 支		446	464	<b>▲</b> 18	▲ 3.9
	黒 字		446	464	<b>▲</b> 18	▲ 3.9
	赤 字(▲) (e)		0	0	0	0.0
収益的	的収支比率(a)/{(c)+(d)}		99.9	95.9	4.0	_
赤字	产比率 (e)/(b)		0.0	0.0	0.0	
総事	事業数 第二章		1	1	0	0.0
う	ち 建 設 中		0	0	0	0.0
収益	的収支で赤字を生じた事業数		1	1	0	0.0
実質	収支で赤字を生じた事業数		0	0	0	0.0

<sup>(</sup>注) 営業収益は、受託工事収益を除いたものである。

ウ 団体別港湾整備事業決算状況については、(10)団体別事業別決算状況を参照。

# (4)市場事業

#### ア 事業数及び業務概況 (第1表)

市場事業は2事業で、中央卸売市場が1事業(市営)、地方卸売市場が1事業(一部事務組合営)となっている。

年間取扱高は100, 755tで、前年度 (100, 870t) に比べ115t(0.1%) 減少しており、このうち、野菜が60, 769t (全体の60.3%)、果物が18, 814t (同18.7%)、水産物21, 036t (同20.9%) となっている。

年間売上高は325億7,200万円で、前年度(338億3,900万円)に比べ12億6,700万円(3.7%)減少し、このうち野菜が121億2,800万円(全体の37.2%)、果物が49億9,400万円(同15.3%)、水産物が134億7,00万円(同41.4%)となっている。

笋1耒	市提車業の	施設及び業務	相沿
<b>あ</b> り 4	川物事表の//	心政及い未伤	ルルル

年 度	23	22	対前年度	₹比較
			(A)-(B)	(C)/(B)
項目	(A)	(B)	(C)	(%)
中央卸売市場	1	1	0	0.0
地方卸売市場	1	1	0	0.0
合 計	2	2	0	0.0
敷地面積(m³)	148,522	148,522	0	0.0
延施設面積(㎡)	88,022	88,022	0	0.0
うち 卸 売 場	11,748	11,748	0	0.0
仲 卸 売 場	8,845	8,845	0	0.0
駐 車 場	43,965	43,965	0	0.0
年間取扱高(t)	100,755	100,870	<b>▲</b> 115	▲ 0.1
うち 野 菜	60,769	59,403	1,366	2.3
果物	18,814	18,506	308	1.7
水 産 物	21,036	22,754	<b>▲</b> 1,718	<b>▲</b> 7.6
年間売上高(百万円)	32,572	33,839	<b>▲</b> 1,267	▲ 3.7
うち 野 菜	12,128	12,740	<b>▲</b> 612	<b>▲</b> 4.8
果物	4,994	5,115	<b>▲</b> 121	<b>▲</b> 2.4
水 産 物	13,470	14,347	<b>▲</b> 877	<b>▲</b> 6.1

#### イ 経営状況 (第2表)

収益的収支については、総収益が4億9,658万円で、前年度(5億3,402万2千円)に比べ3,744万2千円(7.0%)減少し、総費用が4億9,552万円で、前年度(4億8,414万5千円)に比べ1,137万5千円(2.3%)増加した。この結果、差引106万円の黒字となったが、前年度(4,987万7千円の黒字)に比べ、黒字は4,881万7千円(97.9%)減少している。収益的収支比率は92.2%で、前年度(101.5%)に比べ9.3ポイント減少している。

資本的収支については、資本的収入が2,161万2千円(対前年度2.6%増)で、 資本的支出が4,859万円(同15.4%増)となっている。

実質収支については、前年度は87万7千円の赤字であったが、今年度は108万6千円の黒字となっている。実質収支で赤字を生じた事業は無い(前年度は2事業のうち1事業が赤字)。

第2表 市場事業の決算状況

(単位:千円、%)

第2表 市場事業の決算状況 (単位:十円、9						
	年 度	23	22	対前年	度比較	
				(A)-(B)	(C)/(B)	
項目		(A)	(B)	(C)	(%)	
総		496,580	534,022	<b>▲</b> 37,442	<b>▲</b> 7.0	
Ė	営業収益 (b)	385,666	388,714	▲ 3,048	▲ 0.8	
収	うち料金収入	258,245	267,066	▲ 8,821	▲ 3.3	
益	也会計繰入金	100,065	142,557	<b>4</b> 2,492	▲ 29.8	
的総		495,520	484,145	11,375	2.3	
収	営業費用	484,080	471,579	12,501	2.7	
支	う ち 職員給与費	143,521	137,265	6,256	4.6	
3	支 払 利 息	11,440	12,566	<b>▲</b> 1,126	<b>▲</b> 9.0	
収		1,060	49,877	<b>▲</b> 48,817	<b>▲</b> 97.9	
資	本 的 収 入	21,612	21,057	555	2.6	
資	企業債	0	0	0	0.0	
本	也会計繰入金	21,612	21,057	555	2.6	
的資		48,590	42,114	6,476	15.4	
	建設改良費	5,366	0	5,366	皆増	
	企業債償還金(d)	43,224	42,114	1,110	2.6	
	支差引	<b>1</b> 26,978	<b>▲</b> 21,057	▲ 5,921	28.1	
	又 支	1,086	<b>▲</b> 877	1,963	▲ 223.8	
黒		1,086	0	1,086	皆増	
	字( <b>▲</b> ) (e)	0	877	▲ 877	皆減	
収益的収	₹支比率(a)/{(c)+(d)}	92.2	101.5	<b>▲</b> 9.3	_	
	北 率 (e)/(b)	0.0	0.2	▲ 0.2		
	業 数	2	2	0	0.0	
うち	建設中	0	0	0	0.0	
	又支で赤字を生じた事業数	1	0	1	皆増	
	で赤字を生じた事業数	0	1	<b>▲</b> 1	皆減	

<sup>(</sup>注) 営業収益は、受託工事収益を除いたものである。

ウ 団体別市場事業決算状況については、(10)団体別事業別決算状況を参照。

# (5)と畜場事業

## ア 事業数及び経営規模(第1表)

事業数は1事業で、前年度と同じである。

決算規模は758万6千円(対前年度16.5%減)で、建設投資は今年度も行っていない。

第1表 と畜場事業の状況

(単位:千円、%)

年度	23	22	対前年	度比較
			(A)-(B)	(C)/(B)
項目	(A)	(B)	(C)	(%)
事 業 数	1	1	0	0.0
決 算 規 模	7,586	9,085	<b>▲</b> 1,499	<b>▲</b> 16.5
建設投資額	0	0	0	0.0

### イ 経営状況 (第2表)

収益的収支については、総収益が758万6千円(対前年度16.5%減)、総費用が758万6千円(同16.5%減)で、差引0(前年度に同じ)となっている。収益的収支比率は、前年度に引き続き100.0%となっている。

資本的収支については、資本的収入が0(前年度に同じ)であり、これに対する資本的支出も0(前年度に同じ)となっている。実質収支についても、前年度に引き続き0となっている。

第2表 と畜場事業の決算状況

	第2表 と歯場事業の深昇状況 年度 23 22 対前年度比較						
	23	22		度比較			
				(A)-(B)	(C)/(B)		
項目		(A)	(B)	(C)	(%)		
総 収 益 (a)		7,586	9,085	<b>▲</b> 1,499	<b>▲</b> 16.5		
営業収益 (b)		3,499	2,915	584	20.0		
収しうち料金収入		3,499	2,915	584	20.0		
益 他会計繰入金		3,864	5,955	<b>2</b> ,091	▲ 35.1		
的 総 費 用 (c)		7,586	9,085	<b>▲</b> 1,499	<b>▲</b> 16.5		
収 営業費用		7,586	9,085	<b>▲</b> 1,499	<b>▲</b> 16.5		
支 うち 職員給与費		0	0	0	0.0		
支 払 利 息		0	0	0	0.0		
収 支 差 引		0	0	0	0.0		
資本的収入		0	0	0	0.0		
資 企業債		0	0	0	0.0		
本 他会計繰入金		0	0	0	0.0		
│ 的 │ 資 本 的 支 出		0	0	0	0.0		
建設改良費		0	0	0	0.0		
支 企業債償還金(d)		0	0	0	0.0		
収 支 差 引		0	0	0	0.0		
実 質 収 支		0	0	0	0.0		
黒字		0	0	0	0.0		
赤 字(▲) (e)		0	0	0	0.0		
収益的収支比率(a)/ {(c)+(d)}		100.0	100.0	0.0			
赤字比率 (e)/(b)	·	0.0	0.0	0.0			
総事業数		1	1	0	0.0		
うち建設中		0	0	0	0.0		
収益的収支で赤字を生じた事業数		0	0	0	0.0		
実質収支で赤字を生じた事業数		0	0	0	0.0		

<sup>(</sup>注) 営業収益は、受託工事収益を除いたものである。

ウ 団体別と畜場事業決算状況については、(10)団体別事業別決算状況を参照。

# (6) 観光施設事業【法非適用】

# ア 事業数及び利用状況 (第1表・第2表)

法非適用の観光施設事業は、休養宿泊施設が3事業、その他観光施設が4事業である(事業数はいずれも前年度に同じ)。

平成23年度の休養宿泊施設の年間延利用者数は5万9,363人で、前年度7万4,652人に比べ1万5,289人(20.5%)の減少となっている。

平成23年度のその他観光施設の年間延利用者数は21万6,664人で、前年度(25万2,866人)に比べ3万6,202人(14.3%)の減少となっている。

第1表 休養宿泊施設の利用状況

(単位:人、%)

<u> </u>					
施設名	年 間	23	22	対 前 年	度比較
旭 故 石	利 用 状 況	(A)	(B)	(A)-(B) (C)	(C)/(B)
国民宿舎紀伊見荘	延宿泊者数	0	8,797	▲ 8,797	皆減
国民伯吉札伊兄壮	延休憩利用者数	0	8,609	▲ 8,609	
(橋本市)	合 計	0	17,406	<b>▲</b> 17,406	皆減
花園ふるさとセンター	延宿泊者数	5,615	5,992	▲ 377	<b>▲</b> 6.3
花園守口ふるさと村	延休憩利用者数	1,658	2,158	▲ 500	▲ 23.2
(かつらぎ町)	合 計	7,273	8,150	<b>▲</b> 877	▲ 10.8
湯浅城国民宿舎	延宿泊者数	11,164	11,708	▲ 544	<b>▲</b> 4.6
汤 戌 纵 国 氏 旧 吉 	延休憩利用者数	40,926	37,388	3,538	9.5
(湯 浅 町)	合 計	52,090	49,096	2,994	6.1
	延宿泊者数	16,779	26,497	<b>▲</b> 9,718	▲ 36.7
合 計	延休憩利用者数	42,584	48,155	▲ 5,571	<b>▲</b> 11.6
	合 計	59,363	74,652	<b>▲</b> 15,289	▲ 20.5

第2表 その他観光施設の利用状況

(単位:人、%)

第2後 (の地域の間が)が						
施設名	23	22	対 前 年	度比較		
旭 故 石	(A)	(B)	(A)-(B) (C)	(C)/(B)		
花 園 恐 竜 館 花園グリーンパーク (かつらぎ町)	3,789	5,804	▲ 2,015	▲ 34.7		
かなや明恵峡温泉 (有田川町)	111,194	115,357	<b>4</b> ,163	▲ 3.6		
くじらの博物館 (太地町)	94,015	120,392	▲ 26,377	▲ 21.9		
北 山 川 観 光 筏 下 り おくとろ公園キャンプ場 (北 山 村)	7,666	11,313	▲ 3,647	▲ 32.2		
合 計	216,664	252,866	▲ 36,202	▲ 14.3		

## イ 経営状況 (第3表)

収益的収支については、総収益が 6億2, 612万7千円(対前年度42.8%減)、総費用が 6億6, 415万1千円(同4.9%減)で、差引3, 802万4千円の赤字(前年度は 3億9, 658万6千円の黒字)となっている。収益的収支比率は82.1%で、前年度(151.5%)に比べ69.4ポイント減少している。

資本的収支については、資本的収入が1億3,765万8千円(対前年度380.4%増)となっている。これに対する資本的支出は2億271万5千円(対前年度57.1%増)で、このうち、建設改良費が1億431万2千円(全体の51.5%)、企業債償還金が9,840万3千円(同48.5%)である。

実質収支については、9,370万3千円の黒字で、前年度に比べ黒字が6,677万6千円(41.6%)減少している。

第3表 観光施設事業(法非適用)の決算状況

年度		23	22		度比較
				(A)-(B)	(C)/(B)
項		(A)	(B)	(C)	(%)
	総 収 益 (a)	626,127	1,095,321	<b>4</b> 469,194	<b>▲</b> 42.8
	営業収益 (b)	499,004	1,022,434	<b>▲</b> 523,430	▲ 51.2
収	うち料金収入	212,429	250,481	▲ 38,052	<b>▲</b> 15.2
益的	他 会 計 繰 入 金	36,175	41,583	<b>▲</b> 5,408	<b>▲</b> 13.0
	総 費 用 (c)	664,151	698,735	<b>▲</b> 34,584	
収	営業費用	634,449	681,732	<b>4</b> 7,283	<b>▲</b> 6.9
支	う ち 職員給与費	69,870	82,157	<b>▲</b> 12,287	<b>▲</b> 15.0
	支払利息	3,060	4,119	<b>▲</b> 1,059	▲ 25.7
	収 支 差 引	▲ 38,024	396,586		
	資本的収入	137,658	28,656	109,002	380.4
資	企業債	6,000	5,000	1,000	20.0
本	他 会 計 繰 入 金	99,281	16,923	82,358	486.7
的	資本的支出	202,715	128,995	73,720	57.1
収	建設改良費	104,312	24,614	79,698	323.8
支	企 業 債 償 還 金(d)	98,403	24,381	74,022	303.6
	収 支 差 引	▲ 65,057	▲ 100,339	35,282	▲ 35.2
実	質 収 支	93,703	160,479	<b>▲</b> 66,776	<b>▲</b> 41.6
	黒字	93,703	160,479	<b>▲</b> 66,776	
	赤 字(▲) (e)	0	0	0	0.0
	的収支比率(a)/{(c)+(d)}	82.1	151.5	<b>▲</b> 69.4	_
赤写		0.0	0.0	0.0	
総 事		7	7	0	0.0
う	ち 建 設 中	0	0	0	0.0
	的収支で赤字を生じた事業数	4	2	2	100.0
実質」	収支で赤字を生じた事業数	0	0	0	0.0

<sup>(</sup>注) 営業収益は、受託工事収益を除いたものである。

ウ 団体別観光施設事業(法非適用)決算状況は、(10)団体別事業別決算状況を参照。

# (7) 宅地造成事業

#### ア 事業数及び造成状況

宅地造成事業は4事業で、前年度と比べ1事業(臨海土地造成事業)の減となっている。 現存の4事業については、全てがその他造成事業であり、その土地造成計画総面積1, 082,334㎡のうち完成分は1,074,997㎡、総事業費は375億2,629 万7千円となっている。

### イ 経営状況 (第1表)

収益的収支については、総収益が16億5,798万7千円(対前年度68.3%減)、 総費用が2億5,180万6千円(同15.7%減)で、差引14億618万1千円の黒字(前年度は49億2,845万7千円の黒字)となった。収益的収支比率は76.8%で、前年度(204.9%)に比べ128.1ポイント減少した。

資本的収支については、資本的収入が 1億 6, 000万円 (対前年度 30.9%減)で、このうち他会計繰入金が 1億 6, 000万円 (全体の 100.0%) となっている。これに対する資本的支出は 20億 8, 451万7千円 (対前年度 15.5%減)で、このうち建設改良費が 1億 5, 181万7千円 (全体の 7.3%)、企業債償還金が 19億 770万円 (同 91.5%) となっている。

実質収支については、31億2,066万3千円の赤字で、前年度に比べ赤字額が5億1,903万6千円(20.0%)増加している。また、実質収支で赤字を生じた事業は、4事業のうち2事業(前年度は5事業のうち2事業)である。

第1表 宅地造成事業の決算状況

項目	第1表   宅地造成事業の決算状況     (単位:十円、%)						
項目 (A) (B) (C) (※)  総収益 (a) 1,657,987 5,227,179 ▲ 3,569,192 ▲ 68.3 営業収益 (b) 233,731 3,842,903 ▲ 3,609,172 ▲ 93.9 うち料金収入 232,529 3,840,170 ▲ 3,609,172 ▲ 93.9 他会計線入金 1,300,000 1,300,000 0 0 0.0 総費用 (c) 251,806 298,722 ▲ 46,916 ▲ 15.7 営業費用 31,442 34,431 ▲ 2,989 ▲ 8.7 うち職員給与費 0 0 0 0 0.0 支払利息 220,364 264,291 ▲ 43,927 ▲ 16.6 収支差引 1,406,181 4,928,457 ▲ 3,522,276 ★ 71.5 資本的収入 160,000 231,411 ▲ 71,411 ▲ 30.9 企業債 0 0 0 0 0.0 世会計線入金 160,000 231,411 ▲ 71,411 ▲ 30.9 資本的支出 2,084,517 2,466,338 ▲ 381,821 ▲ 15.5 資産 放良費 151,817 214,166 ▲ 62,349 ▲ 29.1 企業債 ② 0 0 2,252,172 ▲ 344,472 ▲ 15.3 収支差引 1,907,700 2,252,172 ▲ 344,472 ▲ 15.3 収支差引 ▲ 1,924,517 ▲ 2,234,927 310,410 ▲ 13.9 実質収支 ▲ 3,120,663 ▲ 2,601,627 ▲ 519,036 20.0 黒字 (c) (c) (d) 76.8 204.9 ▲ 128.1 赤字止率(a) / (c) +(d) 76.8 204.9 ▲ 128.1 赤字止率(e) / (b) 1,358.8 69.5 1,289.3 総事業数 4 5 ▲ 1.0 ▲ 20.0 収益的収支に赤字を生じた事業数 1 0 0 0 0 0.0		年 度	23	22		度比較	
総収益 (a) 1,657,987 5,227,179 ▲ 3,569,192 ▲ 68.3 営業収益 (b) 233,731 3,842,903 ▲ 3,609,172 ▲ 93.9 うち料金収入 232,529 3,840,170 ▲ 3,607,641 ▲ 93.9 他会計線入金 1,300,000 1,300,000 0 0.0 総費用 (c) 251,806 298,722 ▲ 46,916 ▲ 15.7 営業費用 31,442 34,431 ▲ 2,989 ▲ 8.7 方 職員給与費 0 0 0 0 0.0 交払利息 220,364 264,291 ▲ 43,927 ▲ 16.6 収支差引 1,406,181 4,928,457 ▲ 3,522,276 ▲ 71.5 資本的収入 160,000 231,411 ▲ 71,411 ▲ 30.9 企業債 0 0 0 0 0.0 位金計線入金 160,000 231,411 ▲ 71,411 ▲ 30.9 企業債 0 0 0 0 0.0 位金計線入金 160,000 231,411 ▲ 71,411 ▲ 30.9 企業債 0 0 0 0 0.0 0.0 位本計線入金 160,000 231,411 ▲ 71,411 ▲ 30.9 資本的支出 2,084,517 2,466,338 ▲ 381,821 ▲ 15.3 设建设改良费 151,81,770 2,466,338 ▲ 381,821 ▲ 15.3 収支差引 ▲ 1,924,517 ▲ 2,234,927 310,410 ▲ 13.9 集實収支 ▲ 3,120,663 ▲ 2,601,627 ▲ 519,036 20.0 集ま字 55,307 69,082 ▲ 13,775 ▲ 19.9 小金的収支比率(a) / [(c)+(d)] 76.8 204.9 ▲ 128.1 赤字比率 (e)/(b) 1,358.8 69.5 1,289.3 総事業数 4 5 ▲ 1.0 ▲ 20.0 収益的収支で赤字を生じた事業数 1 0 1.0 皆増					(A)-(B)	(C)/(B)	
関数   関数   関数   関数   関数   関数   関数   関数	項		(A)	(B)	(C)	(%)	
□ 日本			1,657,987	5,227,179	<b>▲</b> 3,569,192	▲ 68.3	
世会計線入金 1,300,000 1,300,000 0 0.0 0.0 251,806 298,722 ▲ 46,916 ▲ 15.7 営業費用 31,442 34,431 ▲ 2,989 ▲ 8.7 うち職員給与費 0 0 0 0 0.0 0.0 0.0 0.0 0.0 0.0 0.0 0.			233,731	3,842,903	<b>▲</b> 3,609,172	<b>▲</b> 93.9	
世会計線入金 1,300,000 1,300,000 0 0.0 0.0 総費用 (c) 251,806 298,722 ▲ 46,916 ▲ 15.7 営業費用 31,442 34,431 ▲ 2,989 ▲ 8.7 うち職員給与費 0 0 0 0 0.0 0.0 0.0 0.0 0.0 0.0 0.0 0.	山口	うち料金収入	232,529	3,840,170	<b>▲</b> 3,607,641	<b>▲</b> 93.9	
収支 営業費用 31,442 34,431 ▲ 2,989 ▲ 8.7	益	他 会 計 繰 入 金	1,300,000	1,300,000	0	0.0	
支払利息 220,364 264,291 ▲ 43,927 ▲ 16,6 収支差引 1,406,181 4,928,457 ▲ 3,522,276 ▲ 71.5 資本的収入 160,000 231,411 ▲ 71,411 ▲ 30.9 企業債 0 0 0 0 0.0 他会計繰入金 160,000 231,411 ▲ 71,411 ▲ 30.9 資本的支出 2,084,517 2,466,338 ▲ 381,821 ▲ 15.5 建設改良費 151,817 214,166 ▲ 62,349 ▲ 29.1 企業債償還金(d) 1,907,700 2,252,172 ▲ 344,472 ▲ 15.3 収支差引 ▲ 1,924,517 ▲ 2,234,927 310,410 ▲ 13.9 実質収支 ▲ 3,120,663 ▲ 2,601,627 ▲ 519,036 20.0 黒字 (e) 3,175,970 2,670,709 505,261 18.9 収益的収支比率(a) / {(c)+(d)} 76.8 204.9 ▲ 128.1 赤字比率 (e)/(b) 1,358.8 69.5 1,289.3 総事業数 4 5 ▲ 1.0 ▲ 20.0 「0.0 収益的収支で赤字を生じた事業数 1 0 1.0 皆増	的		251,806	298,722	<b>4</b> 6,916	<b>▲</b> 15.7	
支払利息   220,364   264,291   ▲ 43,927   ▲ 16.6   収支差引   1,406,181   4,928,457   ▲ 3,522,276   ▲ 71.5   資本的収入   160,000   231,411   ▲ 71,411   ▲ 30.9   企業債   0 0 0 0.0   0.	収	営業費用	31,442	34,431	<b>▲</b> 2,989	<b>▲</b> 8.7	
収支差引 1,406,181 4,928,457 ▲ 3,522,276 ▲ 71.5 資本的収入 160,000 231,411 ▲ 71,411 ▲ 30.9 企業債 0 0 0 0 0.0 他会計繰入金 160,000 231,411 ▲ 71,411 ▲ 30.9 資本的攻支 160,000 231,411 ▲ 71,411 ▲ 30.9 資本的支出 2,084,517 2,466,338 ▲ 381,821 ▲ 15.5 建設改良費 151,817 214,166 ▲ 62,349 ▲ 29.1 企業債償還金(d) 1,907,700 2,252,172 ▲ 344,472 ▲ 15.3 収支差引 ▲ 1,924,517 ▲ 2,234,927 310,410 ▲ 13.9 実質収支 ▲ 3,120,663 ▲ 2,601,627 ▲ 519,036 20.0 黒字 55,307 69,082 ▲ 13,775 ▲ 19.9 赤字(▲) (e) 3,175,970 2,670,709 505,261 18.9 収益的収支比率(a)/[(c)+(d)] 76.8 204.9 ▲ 128.1 赤字比率 (e)/(b) 1,358.8 69.5 1,289.3 総事業数 4 5 ▲ 1.0 ▲ 20.0 収益的収支で赤字を生じた事業数 1 0 1.0 皆増	文	う ち 職員給与費	0	0	0	0.0	
資本的収入 160,000 231,411 ▲ 71,411 ▲ 30.9 企業債 0 0 0.0 0.0 0.0 0.0 0.0 0.0 位 会計繰入金 160,000 231,411 ▲ 71,411 ▲ 30.9 資本的支出 2,084,517 2,466,338 ▲ 381,821 ▲ 15.5 建設改良費 151,817 214,166 ▲ 62,349 ▲ 29.1 企業債償還金(d) 1,907,700 2,252,172 ▲ 344,472 ▲ 15.3 収支差引 ▲ 1,924,517 ▲ 2,234,927 310,410 ▲ 13.9 案質収支 ▲ 3,120,663 ▲ 2,601,627 ▲ 519,036 20.0 票字(▲) (e) 3,175,970 2,670,709 505,261 18.9 収益的収支比率(a) ✓ {(c)+(d)} 76.8 204.9 ▲ 128.1 赤字比率 (e)/(b) 1,358.8 69.5 1,289.3 総事業数 4 5 ▲ 1.0 ▲ 20.0 収益的収支で赤字を生じた事業数 1 0 1.0 皆増		支 払 利 息	220,364	264,291	<b>▲</b> 43,927	<b>▲</b> 16.6	
金 業 債 0 0 0 0 0 0.0 他会計繰入金 160,000 231,411 ▲ 71,411 ▲ 30.9 資本的支出 2,084,517 2,466,338 ▲ 381,821 ▲ 15.5 建設改良費 151,817 214,166 ▲ 62,349 ▲ 29.1 企業債償還金(d) 1,907,700 2,252,172 ▲ 344,472 ▲ 15.3 収支差引 ▲ 1,924,517 ▲ 2,234,927 310,410 ▲ 13.9 実質収支 ▲ 3,120,663 ▲ 2,601,627 ▲ 519,036 20.0 黒字 55,307 69,082 ▲ 13,775 ▲ 19.9 赤字(▲) (e) 3,175,970 2,670,709 505,261 18.9 収益的収支比率(a) ✓ {(c)+(d)} 76.8 204.9 ▲ 128.1 赤字比率 (e)/(b) 1,358.8 69.5 1,289.3 総事業数 4 5 ▲ 1.0 ▲ 20.0 収益的収支で赤字を生じた事業数 1 0 1.0 皆増		収 支 差 引	1,406,181	4,928,457	▲ 3,522,276	<b>▲</b> 71.5	
本的収支		資本的収入	160,000	231,411	<b>▲</b> 71,411	▲ 30.9	
No.500	資	企業債	0	0	0	0.0	
収支	本		160,000	231,411	<b>▲</b> 71,411	▲ 30.9	
支       建設 改良質       151,81/       214,166       ▲ 62,349       ▲ 29.1         企業債償還金(d)       1,907,700       2,252,172       ▲ 344,472       ▲ 15.3         収支差引       ▲ 1,924,517       ▲ 2,234,927       310,410       ▲ 13.9         実質収支       ▲ 3,120,663       ▲ 2,601,627       ▲ 519,036       20.0         黒字       55,307       69,082       ▲ 13,775       ▲ 19.9         赤字(▲)       (e)       3,175,970       2,670,709       505,261       18.9         収益的収支比率(a) / {(c)+(d)}       76.8       204.9       ▲ 128.1			2,084,517	2,466,338	▲ 381,821	<b>▲</b> 15.5	
企業債償還金(d) 1,907,700 2,252,172 ▲ 344,472 ▲ 15.3 収支差引 ▲ 1,924,517 ▲ 2,234,927 310,410 ▲ 13.9 実質収支 ▲ 3,120,663 ▲ 2,601,627 ▲ 519,036 20.0 黒字 方5,307 69,082 ▲ 13,775 ▲ 19.9 赤字(▲) (e) 3,175,970 2,670,709 505,261 18.9 収益的収支比率(a) / {(c)+(d)} 76.8 204.9 ▲ 128.1 赤字比率 (e)/(b) 1,358.8 69.5 1,289.3 総事業数 4 5 ▲ 1.0 ▲ 20.0 であり、またのでは、	支	建設改良費	151,817	214,166	<b>▲</b> 62,349	▲ 29.1	
実質収支       ▲ 3,120,663       ▲ 2,601,627       ▲ 519,036       20.0         黒字       55,307       69,082       ▲ 13,775       ▲ 19.9         赤字(▲) (e)       3,175,970       2,670,709       505,261       18.9         収益的収支比率(a)/(c)+(d)}       76.8       204.9       ▲ 128.1         赤字比率 (e)/(b)       1,358.8       69.5       1,289.3         総事業数       4       5       ▲ 1.0       ▲ 20.0         うち建設中       0       0       0.0       0.0         収益的収支で赤字を生じた事業数       1       0       1.0       皆増			1,907,700	2,252,172	<b>▲</b> 344,472	<b>▲</b> 15.3	
黒字 55,307 69,082 ▲ 13,775 ▲ 19.9 赤字(▲) (e) 3,175,970 2,670,709 505,261 18.9 収益的収支比率(a) / {(c)+(d)} 76.8 204.9 ▲ 128.1 赤字比率 (e)/(b) 1,358.8 69.5 1,289.3 総事業数 4 5 ▲ 1.0 ▲ 20.0 うち建設中 0 0 0.0 0.0 収益的収支で赤字を生じた事業数 1 0 1.0 皆増			<b>1</b> ,924,517	<b>2</b> ,234,927	310,410	<b>▲</b> 13.9	
赤字(▲) (e) 3,175,970 2,670,709 505,261 18.9  収益的収支比率(a) / {(c)+(d)} 76.8 204.9 ▲ 128.1  赤字比率 (e)/(b) 1,358.8 69.5 1,289.3  総事業数 4 5 ▲ 1.0 ▲ 20.0  うち建設中 0 0 0.0 0.0  収益的収支で赤字を生じた事業数 1 0 1.0 皆増	実 質	复収支	▲ 3,120,663	<b>2</b> ,601,627	▲ 519,036	20.0	
収益的収支比率(a)/{(c)+(d)}     76.8     204.9     ▲ 128.1       赤 字 比 率 (e)/(b)     1,358.8     69.5     1,289.3       総 事 業 数     4     5     ▲ 1.0     ▲ 20.0       う ち 建 設 中     0     0     0.0     0.0       収益的収支で赤字を生じた事業数     1     0     1.0     皆増		黒字	55,307	69,082	<b>1</b> 3,775	<b>▲</b> 19.9	
赤 字 比 率 (e)/(b)     1,358.8     69.5     1,289.3       総 事 業 数     4     5     ▲ 1.0     ▲ 20.0       う ち 建 設 中     0     0     0.0     0.0       収益的収支で赤字を生じた事業数     1     0     1.0     皆増		赤 字(▲) (e)	3,175,970	2,670,709	505,261	18.9	
総 事 業 数 4 5 ▲ 1.0 ▲ 20.0 う ち 建 設 中 0 0 0.0 0.0 収益的収支で赤字を生じた事業数 1 0 1.0 皆増	収益	的収支比率(a)/{(c)+(d)}	76.8	204.9	<b>▲</b> 128.1	_	
うち建設中00.00.0収益的収支で赤字を生じた事業数101.0皆増	赤字	学 比 率 (e)/(b)	1,358.8	69.5	1,289.3		
収益的収支で赤字を生じた事業数 1 0 1.0 皆増			4	5	<b>▲</b> 1.0	▲ 20.0	
			0	0	0.0	0.0	
宝質収支で赤字を生じた事業数 2 2 0.0 0.0	収益	的収支で赤字を生じた事業数	1	0	1.0	皆増	
人员权人 ( ) 1 2 2 0 0 0 0 0 0 0 0 0 0 0 0 0 0 0 0 0	実質	収支で赤字を生じた事業数	2	2	0.0	0.0	

<sup>(</sup>注) 営業収益は、受託工事収益を除いたものである。

ウ 団体別宅地造成事業については、(10)団体別事業別決算状況を参照。

# (8) 駐車場整備事業

#### ア 事業数等

駐車場整備事業は5事業で、前年度と同様である。

### イ 経営状況(第1表)

収益的収支については、総収益が3億4,845万1千円(対前年度6.5%減)、総費 用が2億3,456万2千円(同8.1%減)で、収支差引は1億1,388万9千円の 黒字(前年度1億1,737万1千円の黒字)となっている。収益的収支比率は56.8% で、前年度(60.3%)に比べ3.5ポイント減少している。

資本的収支については、資本的収入が1,658万9千円(対前年度12.9%増)と なっている。これに対する資本的支出は3億8,149万6千円(同4.6%増)で、こ のうち、建設改良費が0、企業債償還金が3億7,890万9千円(全体の99.3%) となっている。

実質収支については、22億3,115万5千円の赤字で、前年度に比べ赤字が2億5, 101万8千円(12.7%)増加している。また、実質収支で赤字を生じた事業数は、5 事業のうち3事業(前年度に同じ)となっている。

第1:	表 駐車場整備事業の決算状況		(単	位:千円、%)	
	年 度	23	22	対前年	度比較
				(A)-(B)	(C)/(B)
項		(A)	(B)	(C)	(%)
	総 収 益 (a)	348,451	372,742	<b>4</b> 24,291	<b>▲</b> 6.5
	営業収益 (b)	342,340	368,620	<b>▲</b> 26,280	<b>▲</b> 7.1
収	うち料金収入	342,339	368,619	<b>▲</b> 26,280	<b>▲</b> 7.1
益	他会計繰入金	3,753	3,774	<b>▲</b> 21	▲ 0.6
的	総 費 用 (c)	234,562	255,371	▲ 20,809	▲ 8.1
収支	営業費用	147,960	139,717	8,243	5.9
文	う ち 職員給与費	0	0	0	0.0
	支 払 利 息	49,765	61,374	<b>1</b> 1,609	<b>▲</b> 18.9
	収 支 差 引	113,889	117,371	▲ 3,482	▲ 3.0
	資本的収入	16,589	14,698	1,891	12.9
資	企業債	0	0	0	0.0
本的	他会計繰入金	16,589	14,698	1,891	12.9
的	資本的支出	381,496	364,809	16,687	4.6
収	建設改良費	0	0	0	0.0
支	企 業 債 償 還 金(d)	378,909	362,643	16,266	4.5
	収 支 差 引	▲ 364,907	▲ 350,111	<b>1</b> 4,796	4.2
実 質	収 支	<b>2</b> ,231,155	<b>1</b> ,980,137	▲ 251,018	12.7
	黒字	383	835	<b>▲</b> 452	▲ 54.1
	赤 字(▲) (e)	2,231,538	1,980,972	250,566	12.6
収益	的収支比率(a)/{(c)+(d)}	56.8	60.3	<b>▲</b> 3.5	_
赤写		651.8	537.4	114.4	
総事		5	5	0	0.0
う	ち 建 設 中	0	0	0	0.0
収益	的収支で赤字を生じた事業数	0	0	0	0.0
実質	収支で赤字を生じた事業数	3	3	0	0.0

<sup>(</sup>注) 営業収益は、受託工事収益を除いたものである。

ウ 団体別駐車場整備事業決算状況については、(10)団体別事業別決算状況を参照。

# (9)介護サービス事業

### ア 事業の概況及び状況 (第1表)

調査対象は、市町村又は一部事務組合が介護サービスを提供し、その対価として介護報酬を得て行う事業で、「指定介護老人福祉施設」、「介護老人保健施設」、「老人短期入所施設」、「老人デイサービスセンター」及び「訪問看護ステーション」の5つの施設を対象としている。

平成23年度の事業実施団体数は12団体(前年度に同じ)である。

また、事業数にあっては13事業(前年度14事業)である。

# 第1表 事業の状況

- 第1衣 事未の仏ボ						
団 体 名	サービス種別施設名	指定介護 老人福祉 施 設	介護老人保健施設	老人短期入所施設	老人デイ サービス センター	訪問看護 ステー ション
海南市	海南市立南風園	0		0	0	
橋 本 市	橋本市訪問看護ステーション					0
有 田 川 町	特別養護老人ホームしみず園	0		0		
那 智 勝 浦 町	那智勝浦町デイサービスセンターゆうゆう				0	
串 本 町	古座福祉センター				0	
海南海草老人福祉施設 事 務 組 合	介護老人福祉施設やすらぎ園	0		0		
那賀老人福祉施設組合	特別養護老人ホーム白水園	0		0		
伊都郡町村及び橋本市 老人福祉施設事務組合	特別養護老人ホーム国城寮	0		0		
有田周辺広域圏事務組合	特別養護老人ホーム潮光園	0		0		
御坊日高老人福祉施設 事 務 組 合	特別養護老人ホームときわ寮 特別養護老人ホームときわ寮梅の里 特別養護老人ホームときわ寮川辺園	0		0	0	
紀南地方老人福祉施設組合	特別養護老人ホーム百々千園	0		0		
東牟婁郡町村新宮市老人福祉施設事務組合	特別養護老人ホーム南紀園	0		0		

#### イ 経営状況(第2表)

収益的収支については、総収益が33億7,972万円(対前年度0.5%増)、総費用が30億8,464万3千円(同1.9%減)で、差引2億9,507万7千円の黒字(前年度2億1,872万2千円の黒字)となっている。収益的収支比率は102.6%で、前年度(99.3%)に比べ3.3ポイント増加している。

資本的収支については、資本的収入が 2億1, 883 万4千円 (対前年度 27.0%減)で、このうち他会計繰入金が 1億4, 781 万9千円 (全体の 67.5%)となっている。これに対する資本的支出は 5億2, 498 万1千円 (対前年度 19.6%増)で、このうち建設改良費が 6,060 万8千円 (全体の 11.5%)、企業債償還金が 2億1, 058 万7千円 (同 40.1%)となっている。

実質収支については1億2,484万7千円の黒字で、前年度に比べ黒字が3,841万2千円(対前年度23.5%)減少している。実質収支で赤字を生じた事業は無い。

第2表 介護サービス事業の決算状況

- 男とす	え 介護サービス事業の決算状況			( <u>E</u>	<u> 単位:十円、%)</u>
年 度		23	22		度 比 較
				(A)-(B)	(C)/(B)
項		(A)	(B)	(C)	(%)
	総 収 益 (a)	3,379,720	3,361,913	17,807	0.5
	介護サービス収益(b)	3,275,285	3,262,602	12,683	0.4
収	うち料金収入	3,271,875	3,255,528	16,347	0.5
益	他会計繰入金	78,875	59,088	19,787	33.5
的	総 費 用 (c)	3,084,643	3,143,191	▲ 58,548	<b>▲</b> 1.9
収	介護サービス費用	3,010,797	3,080,522	<b>▲</b> 69,725	<b>▲</b> 2.3
支	う ち 職員給与費	2,067,478	2,076,130	▲ 8,652	▲ 0.4
	支 払 利 息	35,870	41,028	▲ 5,158	<b>▲</b> 12.6
	収 支 差 引	295,077	218,722	76,355	34.9
	資本的収入	218,834	299,602	▲ 80,768	<b>▲</b> 27.0
資	企 業 債	0	0	0	0.0
本	他 会 計 繰 入 金	147,819	184,256	▲ 36,437	<b>▲</b> 19.8
的	資本的支出	524,981	438,823	86,158	19.6
収	建設改良費	60,608	34,530	26,078	75.5
支	企 業 債 償 還 金(d)	210,587	243,234	<b>▲</b> 32,647	<b>▲</b> 13.4
	収 支 差 引	▲ 306,147	▲ 139,221	<b>1</b> 66,926	119.9
実	質 収 支	124,847	163,259	▲ 38,412	▲ 23.5
	黒字	124,847	173,913	<b>4</b> 9,066	▲ 28.2
	赤 字(▲) (e)	0	10,654	▲ 10,654	皆減
収益	的収支比率(a)/ [(c)+(d)]	102.6	99.3	3.3	_
赤 :	字 比 率 (e)/(b)	0.0	0.3	▲ 0.3	
総	事業数	13	14	<b>▲</b> 1	<b>▲</b> 7.1
う	ち 建 設 中	0	0	0	0.0
収益	的収支で赤字を生じた事業数	1	2	<b>▲</b> 1	▲ 50.0
実質	収支で赤字を生じた事業数	0	0	0	0.0

ウ 団体別介護サービス事業決算状況については(10)団体別事業別決算状況を参照。

# (10)団体別事業別決算状況

平成23年度 簡易水道事業決算状況

(単位:千円)

団 体 名	収 益 的				資 本 的		再 差 引	実質収支	他会計繰入金
団 体 右	収 入	支 出	差 引(A)	収 入	支 出	差 引(B)	(A) + (B)	天貝収义	他云前樣八亚
海南市	62,062	46,141	15,921	7,867	18,185	▲ 10,318	5,603	36,742	9,357
橋 本 市	15,528	15,469	59	625	625	0	59	64	14,400
田辺市	327,116	262,381	64,735	437,712	475,155	<b>▲</b> 37,443	27,292	1,005	478,070
新 宮 市	48,907	48,757	150	102,830	102,830	0	150	0	115,225
紀の川市	77,264	46,907	30,357	240,970	271,981	▲ 31,011	<b>▲</b> 654	5,178	28,201
紀 美 野 町	158,409	141,696	16,713	40,691	67,299	<b>▲</b> 26,608	<b>▲</b> 9,895	28,125	77,821
かつらぎ町	4,871	3,929	942	408	1,387	<b>▲</b> 979	▲ 37	533	702
九 度 山 町	83,074	60,171	22,903	160,436	187,220	▲ 26,784	▲ 3,881	0	56,654
高 野 町	20,018	13,934	6,084	8,729	14,099	<b>▲</b> 5,370	714	1,488	19,300
広 川 町	106,444	86,695	19,749	3,019	27,919	<b>4</b> 24,900	▲ 5,151	16,968	3,690
有田川町	350,240	211,877	138,363	367,851	499,426	<b>▲</b> 131,575	6,788	487	253,500
印南町	169,762	137,431	32,331	422,204	447,656	▲ 25,452	6,879	13,955	118,379
みなべ町	83,370	64,380	18,990	7,452	24,865	<b>▲</b> 17,413	1,577	10,854	8,518
日高川町	201,664	145,720	55,944	367,352	439,880	<b>▲</b> 72,528	<b>▲</b> 16,584	▲ 34,003	175,016
白 浜 町	38,997	30,034	8,963	1,468	10,431	▲ 8,963	0	0	29,111
すさみ町	29,572	36,112	<b>▲</b> 6,540	13,890	7,490	6,400	<b>▲</b> 140	256	16,200
那智勝浦町	133,064	118,115	14,949	81,455	150,744	▲ 69,289	<b>▲</b> 54,340	50,387	7,919
古座川町	24,284	28,321	<b>▲</b> 4,037	10,626	9,509	1,117	<b>▲</b> 2,920	3,278	15,799
北 山 村	10,084	7,985	2,099	58,312	58,312	0	2,099	518	12,000
串 本 町	24,456	23,417	1,039	8,772	16,703	<b>▲</b> 7,931	<b>▲</b> 6,892	15,838	12,816
合計(20団体)	1,969,186	1,529,472	439,714	2,342,669	2,831,716	▲ 489,047	▲ 49,333	151,673	1,452,678

# 平成23年度 下水道事業(公共下水道)決算状況

(単位:千円)

団 体 名	1	仅 益 的			資 本 的		再差引	実質収支	他会計繰入金
四座石	収 入	支 出	差 引(A)	収 入	支 出	差 引(B)	(A) + (B)	天貝状又	他云山林八亚
和 歌 山 市	8,463,264	5,436,527	3,026,737	7,934,461	10,526,432	<b>2</b> ,591,971	434,766	▲ 8,698,327	6,673,499
* 橋本市	831,198	795,247	35,951	1,015,251	1,041,348	<b>▲</b> 26,097	9,854	15,750	1,014,002
* 紀の川市	311,107	262,748	48,359	1,390,295	1,420,521	▲ 30,226	18,133	14,614	404,539
* 岩出市	241,772	241,772	0	867,138	855,072	12,066	12,066	7,901	167,894
* かつらぎ町	169,353	169,353	0	334,868	336,600	<b>▲</b> 1,732	<b>▲</b> 1,732	544	239,778
* 九度山町	57,627	57,627	0	68,512	68,016	496	496	0	73,204
高 野 町	106,578	73,182	33,396	16,100	52,084	▲ 35,984	<b>▲</b> 2,588	2,522	13,000
有田川町	180,008	160,536	19,472	853,316	862,403	<b>▲</b> 9,087	10,385	0	135,157
美 浜 町	77,700	44,064	33,636	148,310	180,306	▲ 31,996	1,640	0	101,592
由良町	96,383	83,376	13,007	256,384	245,299	11,085	24,092	17,511	79,608
みなべ町	127,714	127,714	0	591,563	573,431	18,132	18,132	15,820	193,000
白 浜 町	331,220	213,221	117,999	374,288	467,610	<b>▲</b> 93,322	24,677	▲ 352,160	345,673
上富田町	82,613	76,483	6,130	259,542	174,133	85,409	91,539	374	162,325
太 地 町	46,476	44,154	2,322	17,932	21,932	<b>4</b> ,000	<b>▲</b> 1,678	3,051	34,710
合 計(14団体)	11,123,013	7,786,004	3,337,009	14,127,960	16,825,187	▲ 2,697,227	639,782	▲ 8,972,400	9,637,981

<sup>(</sup>注)\*のついている団体は、流域下水道に接続するものである。

## 平成23年度 下水道事業(特定環境保全公共下水道)決算状況

(単位:千円)

1/201/2 1/7/2		1 30 1/1 10 11 1	1 1317 7 7 7 7 7 7 7 7 7 7 7 7 7 7 7 7 7			(+   - :   1   37			
団 体 名	J	収益的			資本 的		再 差 引	実質収支	他会計繰入金
四体石	収 入	支出	差 引(A)	収 入	支出	差 引(B)	(A) + (B)	天貝松又	他去山林八亚
御坊市	28,127	28,127	0	252,333	227,223	25,110	25,110	22,217	58,197
田辺市	49,906	49,215	691	28,468	28,468	0	691	590	56,947
紀の川市	45,998	43,832	2,166	0	2,243	<b>▲</b> 2,243	<b>▲</b> 77	1,768	1,703
高 野 町	13,874	8,482	5,392	67	6,291	<b>▲</b> 6,224	▲ 832	89	12,000
広 川 町	10,969	7,236	3,733	1,286	4,736	<b>▲</b> 3,450	283	1,103	8,335
由 良 町	29,200	27,163	2,037	11,108	26,554	<b>▲</b> 15,446	<b>▲</b> 13,409	<b>▲</b> 16,151	22,992
那智勝浦町	37,691	25,249	12,442	2,491	14,933	<b>▲</b> 12,442	0	0	37,072
串 本 町	28,828	25,218	3,610	2,609	7,462	<b>▲</b> 4,853	<b>▲</b> 1,243	699	11,040
小 計(8団体)	244,593	214,522	30,071	298,362	317,910	▲ 19,548	10,523	10,315	208,286

# 平成23年度 下水道事業(農業集落排水)決算状況

17,70=01/2 17,77,2			- D (170		·- ·				(+ -:113)
団 体 名	<u> </u>	以 益 的			資 本 的		再 差 引	実質収支	他会計繰入金
	収 入	支 出	差 引(A)	収 入	支 出	差 引(B)	(A)+(B)	X	他女们体入业
和 歌 山 市	69,186	65,496	3,690	54,069	57,759	<b>▲</b> 3,690	0	0	87,860
橋 本 市	56,020	57,678	<b>▲</b> 1,658	43,228	43,228	0	<b>▲</b> 1,658	3,705	74,748
御坊市	88,262	88,262	0	63,332	63,332	0	0	0	115,912
田辺市	215,906	214,646	1,260	151,324	151,075	249	1,509	1,004	272,507
紀の川市	57,470	19,691	37,779	555	11,148	▲ 10,593	27,186	950	16,738
紀 美 野 町	24,732	16,955	7,777	645	8,393	<b>▲</b> 7,748	29	337	17,000
九 度 山 町	26,665	26,665	0	14,159	14,159	0	0	0	32,620
高 野 町	13,933	8,861	5,072	0	2,992	<b>▲</b> 2,992	2,080	3,369	11,300
湯 浅 町	16,401	16,390	11	15,881	15,881	0	11	18	24,964
有田川町	210,141	179,753	30,388	83,228	113,616	▲ 30,388	0	0	242,786
美 浜 町	68,395	48,867	19,528	5,028	24,556	<b>▲</b> 19,528	0	0	26,577
日高町	135,091	108,605	26,486	18,946	50,936	▲ 31,990	▲ 5,504	9,956	86,478
印南町	48,659	36,582	12,077	19,516	33,477	<b>▲</b> 13,961	<b>▲</b> 1,884	3,284	19,927
みなべ町	160,802	160,924	<b>▲</b> 122	130,758	130,758	0	<b>▲</b> 122	3,204	229,000
日高川町	204,272	141,773	62,499	255,773	231,387	24,386	86,885	<b>▲</b> 2,029	236,089
白 浜 町	9,339	5,659	3,680	3,065	6,745	<b>▲</b> 3,680	0	0	9,841
上富田町	86,918	86,918	0	93,251	93,251	0	0	0	134,506
合計(17団体)	1,492,192	1,283,725	208,467	952,758	1,052,693	▲ 99,935	108,532	23,798	1,638,853

平成23年度 下水道事業(漁業集落排水)決算状況

(畄付	ī .	千	円	)

団 体 名	I	仅 益 的			資 本 的		再 差 引	実質収支	他会計繰入金
四件石	収 入	支 出	差 引(A)	収 入	支 出	差 引(B)	(A) + (B)	天具状义	他去山林八亚
和歌山市	74,088	66,563	7,525	85,762	83,637	2,125	9,650	0	83,209
有 田 市	38,878	28,634	10,244	13,581	23,859	▲ 10,278	▲ 34	26	49,300
田辺市	34,793	34,793	0	11,312	11,184	128	128	779	33,900
日高町	65,353	49,266	16,087	8,222	24,309	<b>▲</b> 16,087	0	0	42,044
由良町	78,973	63,625	15,348	282,666	273,096	9,570	24,918	263	71,000
合計(5団体)	292,085	242,881	49,204	401,543	416,085	<b>▲</b> 14,542	34,662	1,068	279,453

平成23年度 下水道事業(林業集落排水)決算状況

(単位:千円)

団 体 名	J	収 益 的			資 本 的		再差引	実質収支	他会計繰入金
四体名	収 入	支 出	差 引(A)	収 入	支 出	差 引(B)	(A) + (B)	天貝収义	他云前株八亚
田辺市	13,363	13,312	51	6,667	6,667	0	51	595	18,441
日高川町	10,376	3,982	6,394	1,997	8,391	<b>▲</b> 6,394	0	2,156	10,531
合計(2団体)	23,739	17,294	6,445	8,664	15,058	▲ 6,394	51	2,751	28,972

平成23年度 下水道事業(簡易排水)決算状況

(単位:千円)

団 体 名	収 益 的						資 2	卜的		再差引	実質収支	他会計繰入金	
凹 14 石	収	入	支	田	差 引(A)	収	入	支	出	差 引(B)	(A) + (B)	天貝収又	他云前樣八亚
有 田 川 町		1,316		1,316	0		428		428	0	0	0	464
合計(1団体)		1,316		1,316	0		428		428	0	0	0	464

平成23年度 下水道事業(小規模集合排水処理)決算状況

(単位:千円)

		****							11 1 1 1 1 1 1 1
団 体 名		収益的			資 本 的		再差引	実質収支	他会計繰入金
凶 体 右	収 入	支 出	差 引(A)	収 入	支 出	差 引(B)	(A)+(B)	大貝松又	他云山林八亚
田辺市	5,725	5,725	0	8,015	8,015	0	0	0	12,793
合計(1団体)	5,725	5,725	0	8,015	8,015	0	0	0	12,793

平成23年度 下水道事業(特定地域生活排水処理)決算状況

(単位:千円)

団 体 名	J	仅 益 的			資 本 的	l	再 差 引	実質収支	他会計繰入金
団 体 右	収 入	支 出	差 引(A)	収 入	支 出	差 引(B)	(A)+(B)	天貝収义	他云前秣八亚
田辺市	4,556	4,372	184	0	0	0	184	493	1,200
高 野 町	14,678	7,260	7,418	0	7,462	<b>▲</b> 7,462	<b>▲</b> 44	398	9,600
有田川町	4,406	4,933	▲ 527	3,336	2,809	527	0	0	0
日 高 町	54,390	50,075	4,315	2,851	7,166	<b>▲</b> 4,315	0	0	22,942
合計(4団体)	78,030	66,640	11,390	6,187	17,437	<b>▲</b> 11,250	140	891	33,742

平成23年度 下水道事業(個別排水処理)決算状況

(単位:千円)

十次20十尺 1 小坦	. 于未 (                               1111	F/N ZEIE / JA 9	千1人 ルレ						(平位:111)
団 体 名		収益 的	]		資 本 的	]	再差引	実質収支	他会計繰入金
1910年	収 入	支 出	差 引(A)	収 入	支 出	差 引(B)	(A)+(B)	天具収入	他去山林八亚
高 野 町	6,940	5,607	1,333	0	1,317	<b>▲</b> 1,317	16	139	3,400
印 南 町	3,061	2,424	637	0	624	<b>▲</b> 624	13	20	1,250
合計(2団体)	10,001	8,031	1,970	0	1,941	▲ 1,941	29	159	4,650

平成23年度 港湾整備事業決算状況

(単位:千円)

団 体 名	J	収 益 的			資 本 的		再 差 引	実質収支	他会計繰入金
団 体 右	収 入	支 出	差 引(A)	収 入	支 出	差 引(B)	(A) + (B)	天貝収义	他去前樣八亚
海 南 市	16,805	16,823	<b>▲</b> 18	0	0	0	<b>▲</b> 18	446	0
合 計(1団体)	16,805	16,823	<b>▲</b> 18	0	0	0	<b>▲</b> 18	446	0

平成23年度 市場事業決算状況

(単位:千円)

1 774 1 72 11- 27 1	51418 431 B 4190								
団 体 名		収益 的	]		資 本 的	]	再差引	実質収支	他会計繰入金
四种石	収 入	支 出	差 引(A)	収 入	支 出	差 引(B)	(A)+(B)	大貝松又	他去山林八亚
和 歌 山 市	431,210	432,113	<b>▲</b> 903	21,612	48,590	▲ 26,978	<b>▲</b> 27,881	0	74,953
新宮周辺広域市 町村圏事務組合	65,370	63,407	1,963	0	0	0	1,963	1,086	46,724
合 計(2団体)	496,580	495,520	1,060	21,612	48,590	▲ 26,978	▲ 25,918	1,086	121,677

平成23年度 と畜場事業決算状況

1 //V=0 1 //V C E B	ナントルイント レイル	, ,							V 1 1 1 1 1 1 1 1 1 1 1 1 1 1 1 1 1 1 1
団 体 名		収益 的	]		資 本 的	]	再差引	実質収支	他会計繰入金
四件石	収 入	支 出	差 引(A)	収 入	支 出	差 引(B)	(A)+(B)	大貝松又	他去山林八亚
新 宮 市	7,586	7,586	0	0	0	0	0	0	3,864
合 計(1団体)	7,586	7,586	0	0	0	0	0	0	3,864

平成23年度 観光施設事業決算状況

(単位:千円)

	団 体 名		収 益 的			資 本 的		再 差 引	実質収支	他会計繰入金
		収 入	支 出	差 引(A)	収 入	支 出	差 引(B)	(A) + (B)	大貝松又	他云山林八亚
休	橋 本 市 (国民宿舎紀伊見荘)	14	791	<b>▲</b> 777	99,281	98,562	719	▲ 58	0	99,281
養宿泊	か つらぎ 町 (花園ふるさとセンター) (花園守口ふるさと村)	81,181	81,197	<b>1</b> 6	0	0	0	<b>▲</b> 16	60	21,812
施設	湯 浅 町 (湯浅城国民宿舎)	13,425	2,211	11,214	0	11,215	▲ 11,215	<b>▲</b> 1	349	0
	小計(3団体)	94,620	84,199	10,421	99,281	109,777	▲ 10,496	<b>▲</b> 75	409	121,093
そ	か つらぎ 町 (花園恐竜館) (花園グリーンパーク)	16,557	15,394	1,163	0	0	0	1,163	2,125	11,584
の他	有田川町 (かなや明恵峡温泉)	105,591	106,931	▲ 1,340	0	0	0	<b>▲</b> 1,340	0	2,779
観光	太 地 町 (くじらの博物館)	183,448	239,312	▲ 55,864	32,377	36,278	▲ 3,901	▲ 59,765	62,012	0
施設	北 山 村 (北山川観光筏下り) (おくとろ公園キャンプ場)	225,911	218,315	7,596	6,000	56,660	▲ 50,660	<b>4</b> 3,064	29,157	0
	小 計(4団体)	531,507	579,952	▲ 48,445	38,377	92,938	▲ 54,561	▲ 103,006	93,294	14,363
	合 計(7団体)	626,127	664,151	▲ 38,024	137,658	202,715	▲ 65,057	▲ 103,081	93,703	135,456

平成23年度 宅地造成事業決算状況

(単位:千円)

団 体 名	Ţ	仅 益 的			資本 的	]	再差引	実質収支	他会計繰入金
四件石	収 入	支 出	差 引(A)	収 入	支出	差 引(B)	(A) + (B)	天貝松又	他去山林八亚
和 歌 山 市	1,445,429	245,038	1,200,391	0	1,729,900	<b>1</b> ,729,900	<b>▲</b> 529,509	<b>▲</b> 2,722,632	1,300,000
田辺市	0	51	<b>▲</b> 51	0	0	0	<b>▲</b> 51	47,433	0
印南町	33,611	3,835	29,776	160,000	202,800	<b>▲</b> 42,800	▲ 13,024	7,874	160,000
上富田町	178,947	2,882	176,065	0	151,817	▲ 151,817	24,248	<b>▲</b> 453,338	0
合 計(4団体)	1,657,987	251,806	1,406,181	160,000	2,084,517	<b>1</b> ,924,517	▲ 518,336	▲ 3,120,663	1,460,000

平成23年度 駐車場整備事業決算状況

(単位:千円)

	1 //0=0 1 // // // // //	TE MIL T. NICOL.	7 17 17 17 10							· · · · · · · · · · · · · · · · · · ·
ſ	団 体 名	J	仅 益 的			資 本 的	]	再差引	実質収支	他会計繰入金
ı	四 体 右	収 入	支 出	差 引(A)	収 入	支 出	差 引(B)	(A)+(B)	关貝収义	他云山脉八亚
	和 歌 山 市	279,171	192,204	86,967	0	347,269	<b>▲</b> 347,269	<b>▲</b> 260,302	<b>1</b> ,675,893	3,753
ſ	橋 本 市	2,987	852	2,135	0	2,587	<b>▲</b> 2,587	<b>▲</b> 452	383	0
ſ	田辺市	50,402	33,455	16,947	0	13,005	<b>▲</b> 13,005	3,942	▲ 377,748	0
	新 宮 市	6,920	4,874	2,046	16,589	18,635	<b>▲</b> 2,046	0	0	16,589
	湯 浅 町	8,971	3,177	5,794	0	0	0	5,794	<b>▲</b> 177,897	0
ĺ	合 計(5団体)	348,451	234,562	113,889	16,589	381,496	▲ 364,907	▲ 251,018	<b>2</b> ,231,155	20,342

平成23年度 介護サービス事業決算状況

団 体 名		Ţ	又 益 的			資 本 的	l	再 差 引	実質収支	他会計繰入金
四十五		収 入	支 出	差 引(A)	収 入	支 出	差 引(B)	(A) + (B)	天貝収又	他云前樣八亚
海南市		128	128	0	1,614	1,614	0	0	0	1,742
橋 本 市		52,279	42,967	9,312	0	0	0	9,312	9,766	0
有田川町		0	0	0	0	0	0	0	0	0
那智勝浦町		22,787	22,787	0	12,929	12,929	0	0	0	33,116
串 本 町		70,108	70,108	0	22,649	22,649	0	0	0	20,566
海南海草老人福祉施設	事務組合	477,677	421,146	56,531	30,800	86,449	▲ 55,649	882	1,439	45,800
那賀老人福祉施設組合	Ì	240,339	235,566	4,773	0	0	0	4,773	5,985	0
伊都郡町村及び橋本市 老人福祉施設事務組合		325,896	303,769	22,127	0	0	0	22,127	42,648	0
有田周辺広域圏事務総	1合	346,654	357,897	<b>▲</b> 11,243	0	0	0	<b>▲</b> 11,243	14,254	0
2014日京本 1	会計1	951,380	842,043	109,337	37,385	183,196	<b>▲</b> 145,811	▲ 36,474	0	45,774
┃ 御坊日高老人 ┃ 福祉施設事務組合	会計2	224,327	143,473	80,854	7,680	104,587	▲ 96,907	<b>▲</b> 16,053	0	30,776
18 12 18 18 子 7 7 11 日	合 計	1,175,707	985,516	190,191	45,065	287,783	<b>▲</b> 242,718	<b>▲</b> 52,527	0	76,550
紀南地方老人福祉施設	设組合	290,278	272,817	17,461	40,777	53,312	<b>▲</b> 12,535	4,926	10,844	48,920
東牟婁郡町村新宮市 老人福祉施設事務組合	à	377,867	371,942	5,925	65,000	60,245	4,755	10,680	39,911	0
合 計(12団体	:)	3,379,720	3,084,643	295,077	218,834	524,981	▲ 306,147	▲ 11,070	124,847	226,694

4 决算状况 (詳細)

(注)各資料は、「平成23年度地方公営企業決算状況調査」 による。

上水道事業の概況
座
年度
က
2
平限
1
_
ī
- 1

(3)年 間 (4)年	-				156	402	310	8, 960.	4, 143.	6, 524.	6,017.	629.	, 527	477	1, 958.	, 230.	804	900	. 217.		281.	423.66	5/4.11	. 790			8. 給水形態				常給水	末端給水	<b>米脂給水</b>	<b>米脂箔火</b> サ脂物火	語記され	米紫給水	末端給水	米 端 紀 十	<b>米脂酯</b>	<b>米脂脂子</b>	大	米端給水	脂給水	米貓給水	非常人	米脂 結 光 半 報 紫 子 半 非 紫 ネ ナ	割配が	大	米點給水	末端給水	常約7	
ල	뺑		⊋ [	7 6	2 %	35 4.	6	99	#	9.1	<del>-</del>	3. 20	1. 63	7. 15	ري د د	2 \$	20 50	1.59	2. 49	57	7.56 6,	2.84	1. 92				8.	1				23 来																				447
	ì		L	, 2,									-	•	2, 463.	۷,			1, 322.	_		547	2, 547.	4 533				1000																								
(2) 一日最大	門大庫		(m/H)	169, 128	27, 187	18, 758	11, 949	33, 288	17, 423	23, 038	21, 179	2, 103	908 '9	2, 160	10, 995	10,472	3, 13,	3, 789	4, 462	50, 469	23, 671		9,687	2, 844				2) 資本勘定	所属職員		49	7	∞ σ	7 6	· -	2															ſ	1.7
務水能力	_		(m²/目)	213, 034	58 900	22, 000	21,000	38, 592	26, 700	49, 391	27, 500	2, 850	8, 878	4, 500	12,000	7, 340	3,000	4, 610	5, 625	70, 206	28, 200	3, 800	19, 500	0, 234	693 725					ち 集金職員			_	6	4				-	-						-	-				-	C
(11)配水池 (1)配			(箇所)	9 \$	: 8	4	9	81	6	24	10	က	21	7 7	- 51	2 °	7	. 9	4	18	Ξ		4 1	o 4	305	3				な検針戦員			_						-	_											-	7
			(電所)	o ₹	۰ ۱	,	2	4	2	7	_	_	6	2 0	7 +			- 2	-	က	2		7	œ	61	;			F	ıυ.	34	7	2 0	গ ৰ	- 52	<del>-</del>	6	0.	4 0	7	m	2	2	-	2 0	7 4		<del>-</del> 7 —	_	-	2	119
[(10) 浄水場			)	86	2 _	. 6	. 00	9	4	2	6.	4	8	ı o	Ωų	2 0	n 00	9 9	7	80	88	2	9 4	. u	59					うち 配水関係 職	2	6	က	0	2 6	ı —	9	2	-	_	_		_		_ ,				2		3	21
(9)配水管	問		±)	1, 366.	435	207.	223.	476.	111.	443.	263.	30	138.	. 17.	7, 4	2 IO.	. 62	.99	79.	242.	73.	22.	56.	. s 102	5 200					うち 浄水関係 闘																						
(8)送水管	川		(∓m)	40. /9	55 47	4.51	5. 26	25.38	7.39	34.96	30.95	6.61	19. 08	6. 76	35	21.72	8 52	7. 23	3.31	21.75	3.45	0. 74	14. 23	26.35	354.35			重難言		方原水関係職			2		-	•	7	_		-	1		_			- 6	2	1	4	•	4	52
大	展																				2. 30			0 63	07 77		7. 職員数(人)	(1) 損益勘定所属職	L	in	151	16	26	6 6	23	9	22		4 4	0 4	=	6	4	2	4.	4 4	9 1	2	01	2	12	3/5
利権 (7)	!		(m²/目)	231, 000	27,058		16, 800	7, 500	21, 700	3, 694		066		6, 831	4, 800	7 200				10, 140			25, 600	18 107	408 010		7.	-	南		1		9. 4. 1	2. 4 4. 4	. 4		2. 4. 1	9. 4. 1	4. 4	. 4	. 4 .	_	2. 4. 1	0. 5. 1							8. 4. 1	Ι
類 (6) 水							. ۲	长	熊	日子	۲	۲	۲	振 :	₩ F	<u> </u>	1 振	揚	۲	۲	۲	۲	<u> </u>	<u> </u>	_ 1			(3) 强	_					1,050 HIZ.					365 H 9.							782 H10.				940 H11.	430 H1	255
(5)水源種類				被消・ダム・休消事が、神楽・神子・			表流・地	失説・		表流·伏流·	榖	伏消	表流・地	表 ;	₽	型 卅	K #	地下・浜	却			型士	送売・売	年 第 4	11/11/1				(T) 1 A B 1	高温たり 本後(田)			<del>-</del> -				-					_	<del>-</del>	-	<del>-</del> -		-				<del>,</del> ,	1,
9	10	كدعا	(3)/(5)	85.	97.6	89. 2	88.0	92. 6	96. 1	70.8	96. 4	77.0	92. 7	47.6	90.0	99.7	- 60	74.2	87.0	98. 4	47.7	19.9	57.8	70.7	84.3	*			(4) 報溫組全			133	178	94	94	125	40	126	9/1	215	117	147	120	187	205	S. 13	5 8	136	150	105	190	128
(4)普及率(%)	- 1		(3)/(1)	94.8	97.4	99. 7	96.6	82. 1	93.9	89. 2	99. 7	51.4	91.0	70.8	19.2	0 0	6 66 8 66	8 66	56. 2	93. 7	99. 7	62.3	57.2	98.0	90. 0	*			其木料全		735	1, 333	1, 780	945	1, 030	840	1,000	1,050	1, 365	1, 442	928	1, 470	942	1, 603	1, 680	61/	100	1, 050	1, 150	890	1,000	1, 150
公			3	361, 638								5, 390	16, 966	2, 618	16, 205	13, 32 <i>1</i>	7 809	6.648	7, 919	21,853	15, 207	2, 979	9,890	3,413	900 227	5		金 (家庭用	申	į E		01	2 9	2 6	2 0	2 0		2 9	2 5	2 5	<u> </u>	10	10	10	2 9	2 5	2 9	<u> </u>	9	10	∞	I
水 (3)現在												000	307	200	000	0/0	930	096	100	200	006	000	9 9	400				系 (2) 料金		ð 	圣別																				+	Ī
(2)計画給水	≺																				31, 900			4, 6	1 067		6.料金	(1) 料金体系			Æ	用漁別					口径別	用途別	田東田	元 世 田	用条別	用途別	用途別	口径別	用海別	田海河	日本別田帯図	口径別	用途別	用途別	用途別	
4. 施 設 (1) 行政区域	マトロ		3	381, 339	67 217	31,311	25, 706	80, 743	31,935	67, 434	53, 196	10, 478	18, 644	3, 697	13, 600	27, 013 8 031	7 821	6, 662	14,092	23, 311	15, 247	4, 781	17, 285	3,415	988 055			Y-B-(6	計	************************************	0.337	0.313	0. 299	0.386	0.370	0.379		0.311	0.320	0. 247	0.331		0.327	0. 282	0.371	0. 421	1 132	0.390	0.436	0.406	0.385	0.374
車				お 単 記 単 記 単 記 単 記 単 記 単 記 単 記 単 記 単 記 単	北勢圏	非設置	非設置	非設置	非設置	非設置	非設置	非設置	非設置	非設置	非驳画	<b>非</b> 克爾	非影響	非設置	非設置	非設置	非設置	非設置	三 三 三 三 三 三 三 三 三 三 三 三 三 三 三 三 三 三 三	非設置	7FIX III			田平达	然 學	(4)/365 (m)	121, 782	15, 057	19, 606	9 070	24, 550	11, 353	17, 874	16, 487	1, 723	1, 104	5, 365	6, 182	2, 622	2, 205	2, 467	3, 335	17 210	1, 161	4, 313	1, 387	7,025	336, 881
適用 3.管 月日			-	4. 4	-	_	4	4	-	7	4	4.	-		4.27			-	-	-	56	- <del>-</del> -		4 · 4	- I			(8)		司 米 岬 )/現在給 人口(s)		0.514	0.415	0.601	0.502	0.581	0.383	0.399	0.390	0.401	0. 678	0.674	0.391	0.400	0.570	0.563	2. 309	0. 750	0.979	0.833	0.835	0.553
2. 刊件				S28.		15 \$42.		1 \$36.	1 \$36.	1 H17.11.	1 \$43.	1 \$43.	1 \$43.	243	249.	. K	1 H17	1 S47.	1 H16.	3 \$39.	1 S44.	1 543	243	25 H17				()		2 X																					_	3
:月日 (2) 供用開始	皿			620 22	; <u>c</u>	ik	4		\$ 7.12.	\$35. 4.	S38. 6.	840. 4.	S37. 4.	S11. 11.	S51. 4.	230. 4	H17 4.	S48. 5.	844. 9.	S 9. 6.	S46. 8.	S38. 4.		S40. 4.	4			(8)一日平均	門不量	(3)/365 (m)	151, 29	18, 916	23, 44	10,33	28.87	14, 13	22, 27	18,96	9, 19	0, 0, 17, 77,	6.74	7, 33	2, 65	2, 56	2,88	3, 62	35, 21 07, 02	1.48	6,98	2, 460	12, 42	416, 813
1. 事業開始年月日 (1) 事業創設 [(2) 伊			•	620 6 12	· ~	; =	က	2	က	<del>-</del>	9	S39. 1. 21		\$ 8. 8.13	S49. 4. 2/			, w		-	9	12		S31 6 12			5.業 務	(5)有 収率		(4) / (3) (%)	8	79.6	83.6	82. b	85.0	80.3	80.3	86.9	95.9	74.6	79.5	84.3	98.8	86.0	85.4	92.0	83 - 1	78.0	61.8	56.4	56.6	80.8
1	4			∃						Ξ		証	Ήυ						4		田田	± 1	無		×		2	(5)	4	ı	t.	Æ							H.A	tu					4	1	FF	日日	無		3	*
	Ħ		i	影		有				6		胀	$\mathcal{C}$	年 元		Н	K (III		to		州	tu į	加配金	< ± € ¥	ijis				臣		影	無		<b>中</b> 田 年			6	- ;	₩ (	)	直照	ш		回	-πX	ξ¢ ;;	K (n	H +10	智服	本.	4	<del> </del> a

推 器 份 的 4 . ※ ※ ※ ※ ※ ※ ※ ※ ※ ※ ※ 各事業の「計」のうち、次の項目については平均値を表示している。

平成23年度 上水道事業に係る損益計算書 (単位: 千円) 1 – 2

4 (27)	20,007 1,560 41,445 57,977 138,952 141,494 4,396 4,396 77,996 1,852
(1) (1) (1) (1) (1) (1) (1) (1) (1) (1)	151 150 007 20,007 1,560 1,560 1,560 1,1144 2,1376
(1)	151 150 007 20,007 1,560 1,560 1,560 1,1144 2,1376
(1) (1) (1) (1) (1) (1) (1) (1) (1) (1)	151 151 20,007 20,007 41,445 41,445 41,445 57,977 57,977 57,977 71,144 2,542 138,952 141,494 57,977 71,144 2,542 138,952 141,494 71,001 4,000 4,
(17)	151 20,007 41,445 57,977 1.144 1.144 2.542 138,952 47,978 4.028 11.001 1.001 4.4028 4.028 872 138,952 11.001 1.001 4.4028 872 11.001 1.001 4.4028 872 8872 873 873 873 873 873 873 873 873 873 873
# 7 回	151 20,007 41,445 57,977 1.144 1.144 2.542 138,952 47,978 4.028 11.001 1.001 4.4028 4.028 872 138,952 11.001 1.001 4.4028 872 11.001 1.001 4.4028 872 8872 873 873 873 873 873 873 873 873 873 873
1.   1.   1.   1.   1.   1.   1.   1.	151 151 20,007 41,445 57,977 1,144 21,376 21,376 21,376 11,001 11,001 11,000 10,008 10
11   1   1   1   1   1   1   1   1	11.144 1.144 1.144 1.144 1.104 1.1001
# 7 回 順 上 張輔助金 才 他 会 財 力 雑 収 益	1.144 314 21.376 601 1
1.57   1.50	314
1	314
11.5   11.5   12.9   14.759	314
中祖	314
	314
7	20, 158 41, 445 57, 977 3, 686 ► 52, 782 6, 973 5, 144
(2) 階業外収益 55,025 11,974 29,845 8,741 29,845 8,741 29,845 8,258 4,189 4,189 3,031 16,076 6,851 1,274 81,123 1,234 1,337 1,337 1,334 1,337 1,337 1,337 1,337 1,337 1,334 1,337 1,33	109, 706 573, 833 356, 924 60, 364 326, 536 63, 827
(7) その 他 (7) を の 他 (7) を (8) を (8) を (8) を (8) を (9)	129, 864 615, 278 414, 901 64, 050 273, 754 70, 800
1   1   1   1   1   1   1   1   1   1	26, 081 94, 107
7-5-Ohelle	
後 日本	
	5, 584 68, 988 1, 685 21, 941 7, 091
A A B B B B B B B B B B B B B B B B B B	.,
	<del>-</del>
因 和海橋有御田新紀岩紀か高湯有美日由み白上す那太串	ν 田ま無

1 - 3 平成23年度 上水道事業に係る貸借対照表 (⊯位: ∓円)

Γ	9		201, 479	1, 146	5, 618	1, 027	49	22	38, 236	201	009		17. 401	134		ß	578	203		501	81	165
	(3) &	田田田田田田田田田田田田田田田田田田田田田田田田田田田田田田田田田田田田田田田	2	2		23, 717		162, 865			4, 718	3, 048			1, 249	16, 552	93, 552	13, 530	1, 826	11, 088	669	
	(2)未払金及及	未払費	980, 829	110,	50,	23,	87.	162,	144.	7,	4. c	<i>n</i> i ₹	130.	6,	٦,	16,	93,	13,	ή,			99
L	(1)一 事借入 争																			50,000		000
6. 流動負債			182, 308	326, 864	56, 038	24, 744	87.678	162,887	182, 925	7,653	5,318	3, 048 A 366	148, 243	6,888	1,249	16, 557	93, 552	13, 733	1,826	61,589	717	67, 098
6.3	电																					
	金 (5) その			053	13, 000		4.000	3	7, 686	5, 392	9, 610	27.4	5,000			21, 704	919	2		13, 500		. 592
	計 (4)引当金 金			74.	13,		4	:	7.	5,	o o	7	5.			21.	919	ŕ		13,		. 66,
	(3)他会計借入分																					
	(2)再建债																					
	(1)企業債(2																					1
:負債 E	(E)			4, 053	13, 000		4.000		7, 686	5, 392	9, 610	7 574	5.000			21, 704	919	2		13, 500		66, 592
3. 繰延勘定 4. 資產合計 5. 固定負債		2 (1)	232			145													516			
4. 資産台		(A+B+C)	88, 003, 232	30, 287, 417	5, 523, 878	5, 771, 145	7, 418, 439	12, 261, 973	12, 114, 096	782, 362	5, 356, 497	1, 395, 322	4, 240, 036	1, 872, 302	2, 682, 886	1, 501, 978	1, 722, 556 8 975, 672	3, 572, 608	543, 216	2, 453, 356	744, 865	5, 797, 066
3. 繰延勘定	(	ن د																				
		(4) 短 期 有価証券	1,000																			,
		(3)貯蔵品(4)	106, 980	22, 110	15, 582	6, 610	8.372	990	11, 089	306	8, 9/9	11, 426	21.245	1, 700	738	2, 367	2, 979	286		8, 760	4, 011	15, 801
			662, 116 10					039		5, 527			154, 706		17, 540	40, 426		89, 838	910	71, 881		414
		2) 未 収 金																		71,	37,	•
В	+	(1)現 金 (() 及び預金	3, 617, 241	2, 366, 507	356, 629	529, 760	498.853	2, 339, 428	2, 866, 223	187, 704	345, 302	32, 83/	666, 625	170, 469	252, 548	349, 784	379, 754	400, 711	103, 385	31, 883	58, 054	745, 030
2. 流動資産	_	•	4, 525, 921	3, 527, 479	418, 292	598, 270	526. 167	2, 519, 783	3, 085, 630	193, 537	401, 583	53, 24/	842, 576	192, 436	270, 826	392, 577	395, 431	490, 835	116, 295	112, 574	99, 698	929, 245
2	紅		8, 296	1,091					494, 051								370 000			3, 455		000 010
	形 (3)投 資産		3, 851	. 026	30, 809	130, 694	337	858					00	62, 374	44, 168	49,417	215		103	388		
	(2)無 形 固定資産	祖	L.	73 7, 227, 026				. 521	78		23	918	20 -0				00	. 667		00	41	589 147
	無	仮	24,	90, 275		19, 181		28, 5	334, 478		30, 983		33, 350				2, 000	9 '99		25, 200	26	9,589
	海海绵岩	本 本 章	41, 325, 862	4, 720, 939	2, 533, 557	2, 837, 901	3, 664, 795	8, 975, 848	5, 958, 403	531,989	1, 905, 424	1 280 083	1, 260, 963	779, 165	507, 480	784, 125	534, 178	2, 875, 242	384, 184	2, 656, 251	205, 307	2, 983, 374
	4年 中		210		475	7, 678, 270	10, 274, 173	17, 800, 141	13, 411, 679	1, 108, 154	6, 4 /8, 321	1,972,303	5, 190, 570	2, 206, 925	2, 791, 768	1,810,053	1,801,672	5, 628, 357	751, 010	4, 576, 595	811, 548	7, 591, 894
	≠ ✓	-				182, 631 7,			746, 270 13,			115, 983 1,					54, 631 1.		59, 992			249, 565 7,
	定資産		3	-																		ç
٨	(1)有形固定資産 [7		83, 465, 164			5, 042, 181						1,342,0/5					6 670 279			2, 336, 939		4, 867, 674
1. 固定資産			83, 477, 311	8, 299, 711 26, 759, 938	5, 105, 586	5, 172, 875	6. 892, 272	9, 742, 190	9, 028, 466	588, 825	4, 954, 914	1, 342, 075	3, 397, 460	1, 679, 866	2, 412, 060	1, 109, 401	1, 327, 125	3, 081, 773	426, 921	2, 340, 782	645, 167	4, 867, 821
-	Ŋ		₩ H= H	e <del>le</del>	#	<del> C</del> +	E #E	<del>+</del>	Æ	計 明	1000		F 6	臣			歯 歯		み用	<b>旨無</b>	亩	ia
	±		静	東 姫		御 お 5		6	北		かっちょうりょう	ニュ が	H			ш.	4 d	() [08	łU	麵		<del>K</del> ;

1-4 平成23年度 上水道事業に係る資本的収支 (単位: ∓円)

!
. 447
761
33
87,616 3,144 12,536 61,
000
26,
1, 189 1, 167
6, 075
6, 300
11,000 1,526
72 ann
+57 0/7
45 000
000
3,000
225, 000
000 01
288
000
2, 730 815 14, 035
100 621 100 517 100 30 752 44 622 1 076 245 330
明日 / 坪 / 日 一 一 東 6
- C T T T T T T T T T T T T T T T T T T
(5)その他  計  (1)善額 (2)不足額 (1)過年度分 (2)当年度分 (3)繰越利益 (4)
(▲) 損益勘定 損益勘定 剰 条 金
(1)~(5) 留保資金 留保資金
L
CAL AAA S
0, 440, 702 2, 101, 217
507, 730 324, 486 19, 229 223, 829
000 050 100
000, 1000
194, 439 58, 039 130,
740 467
517, 392
247, 054
300 31
68, 686
53 791
000 000
76, 739 37, 001 39,
91, 561
000 100
51, 0/0 34, 532 33,
50 360 50 360
000,000
143, 739 31, 126
000 110
C 008 7117
258, 714
169, 296
12.637 2.637 2.637
1 4
44, 187
80, 819 23, 452 19, 980
167 492
185, 072 162, 219
7 566 544
12, 666, 524 7, 966, 544 3, 962, 772 1
11, (20) (21)

1-5 平成23年度 上水道事業の財務・経営分析に関する各種比率

株		1. 経常収支	2. 営業収支	3. 累積欠損	4. 不良債務	5. 施設·業務	に関する各種比率	比率								6. 損益に関する各種比率	る各種比率		
		出			出掛	縆	摇	幅	配水	固定資		給水原		一番目	有収	잒	平	企業借	一回湖
歌山 中 100 1 10 1 10 1 10 1 10 1 10 1 10 1	¥					:	平 田	黎	使用効	使用効			当たり	当たり	2		(型)	金貨運	当な
<ul> <li>(2) (2) (3) (3) (3) (4) (4) (4) (4) (4) (4) (4) (4) (4) (4</li></ul>	ŧ						_						水 人	×				<b>対減</b> 村鑑比率	業
歌山		<u>್</u>	_		(%)	8	8	8	(m/m)	(㎡/万円)		_	3	(£)	8	(%)	(%)	8	(±±)
# 市 1018 2 115 11 0 0 0 0 0 0 0 0 0 0 0 0 0 0 0 0	田 遜		1	6		89. 5		79. 4					2, 395		80.5	106.0	2. 2	109.9	
## 1 101.6	榧		2	_		76. 5		78.4	22.				3,009		79. 6	107.5	2. 7	65. 7	
	₩		9			86.2	39.		17.				2, 519		83.6	103.6	2.5	21.9	
	Ħ		6	9		77.9		85.3	25.				3, 469		82. 6	101.9	2. 1	32.3	
<ul> <li>第</li></ul>	华		2	9		86.5	49.		16.	7.48			2, 134		87.8	126.5	2. 4	51.6	
12.1   10.6   12.1	识		8	7		86.8	74.		20.	9.76			2, 881	389, 594	85.0	105.4	5.8	81. 7	
# 102 110 110 110 110 110 110 110 110 110	[10]		5 121.	2		81.1	52.		41.	7.49			4, 999		80.3	106.4	2. 1	8 .99	
# 中	e Ξ		110.	6		96. 7			16.	8.34		165.	2, 734		80.3	101.3	2.6	69.2	
美野町         10.6         11.1         2         44.5         63.1         17.84         11.14         165.76         13.46         157.26         96.9         106.5         44.5         22.8         23.45         18.7         19.8         11.14         165.76         16.34         157.26         39.9         10.6         2         2         44.5         2.2         39.4         39.4         11.14         165.76         16.0         2         28.8         23.45         38.7         16.0         3         44.1         11.14         15.36         2.8         23.45         39.4         17.8         17.8         18.9         1.47         17.8         18.0         17.8         18.0         17.8         18.0         17.8         18.0         17.8         18.0         17.8         18.0         18.0         18.2         18.0         18.2         18.0         18.2         18.0         18.2         18.0         18.2         18.0         18.2         18.0         18.2         18.0         18.2         18.0         18.2         18.0         18.2         18.0         18.2         18.0         18.2         18.0         18.2         18.0         18.2         18.0         18.2         18.0	Ħ		7 128.	9		89. 5			23.	8.11		103.	4, 079	462, 909	86.9	123.0	3.5	16.5	60, 716
( ) () () () () () () () () () () () ()	美		111.	2		85. 5			17.	11.14	165.	160.	1, 348	157, 263	95.9	106. 5	2. 2	44.5	26, 290
野町 町         107.5         124.6         124.7         124.6         124.7         124.6         124.7         124.6         124.7         124.6         124.7         124.6         124.7         124.6         124.7         124.6         124.7         124.6         124.7         124.6         124.7         124.6         124.7         124.6         124.7         124.6         124.7         124.6         124.7         124.6 <th< th=""><th>つら楽</th><th></th><th>132.</th><th>2</th><th></th><th>78.7</th><th></th><th></th><th>Ξ</th><th>3.94</th><th>191</th><th>153.</th><th>2, 828</th><th>254, 528</th><th>78.1</th><th>134.3</th><th>2. 2</th><th>79.6</th><th>49, 074</th></th<>	つら楽		132.	2		78.7			Ξ	3.94	191	153.	2, 828	254, 528	78.1	134.3	2. 2	79.6	49, 074
( ) ( ) ( ) ( ) ( ) ( ) ( ) ( ) ( ) ( )	髷		5 124.	9		81.2			24.	4.77	251.	242.	655	119,	74. 6	105.3	3.9	72. 2	
第 11 m m         122 m k m         144 m k m         44.4 m m <th>州</th> <th></th> <th>3 107.</th> <th>e</th> <th></th> <th>61.4</th> <th></th> <th></th> <th>31.</th> <th>18.71</th> <th></th> <th>134.04</th> <th>1, 473</th> <th>178,</th> <th>79. 5</th> <th>100.6</th> <th>2.0</th> <th>49.1</th> <th>24, 144</th>	州		3 107.	e		61.4			31.	18.71		134.04	1, 473	178,	79. 5	100.6	2.0	49.1	24, 144
美 町         115 4         129 6         129 6         84 7         53 1         62 7         15 83         5 99         175 1         117 4         2 005         239 5         24 05         20 30 5         20 5	≡		7 126.	0		70.0			Ξ.	7.88			1, 725	250,	84.3	122. 7	2. 4	44. 4	40, 325
点 町         10.2         11.2         86.1         10.5         224.05         224.05         23.179         3.905         402.325         86.0         107.2         2.3         62.2         91.           食 町         106.9         113.8         106.9         113.8         224.05         224.05         224.05         30.9         224.05         30.9         224.03         3.905         231.78         3.905         231.86         219.74         1.682         226.08         86.0         107.2         2.7         7.6         52.7           美 町         118.4         118.4         124.6         1.68         2.9         111.59         52.90         231.78         1.68         2.9         2.17.2         8.2         1.68         8.2         1.68         8.2         1.68         8.2         1.68         8.2         1.68         8.2         1.68         8.2         1.68         8.2         1.68         8.2         1.68         8.2         1.78         8.2         1.78         8.2         1.78         8.2         1.78         8.2         1.78         8.2         9.2         9.2         9.2         9.2         9.2         9.2         9.2         9.2         9.2         9.2	洪		129.	9		84. 7			15.			117. 44	2,005	239, 230	98.8	115.4	3. 2	65.3	30, 057
10   10   11   12   12   13   13   15   14   13   15   15   14   15   15   15   15   15	恒		2 112.	9		82.1			10.				3, 905	402, 325	86.0	107. 2	2.3	62.2	91, 972
公 計 日 日 日 日 日 日 日 日 日 日 日 日 日 日 日 日 日 日	囻		9 113.	00		76.3			14.				1, 662	225, 083	85. 4	106.9	2. 1	7.6	52, 714
美町         107.2         106.1         1         2         69.8         50.2         71.9         48.06         19.27         52.94         55.04         1.366         661.369         81.1         107.2         3.0         46.4         34.           書 計画         116.2         158.2         87.5         73.4         83.9         94.90         24.53         64.90         56.66         2.172         897.36         82.17         897.36         104.1         51.1         12.9         97.36         104.1         51.1         116.2         4.0         14.24         14.248         1.490         217.37         897.31         1.80.3         1.80.3         1.80.3         9.3         1.80.3         9.3         1.80.3         9.3         1.80.3         9.3         1.80.3         9.3         1.80.3         9.3         1.80.3         9.3         1.80.3         9.3	なべ		4	9		81.2			15.			88.32	1, 980	304, 338	92.0	118.2	2. 1	32.7	
高田町         116.2         158.2         158.2         87.5         73.4         83.9         94.90         24.53         64.90         56.66         2.172         897.396         83.1         116.2         4.0         141.0         59.3           本町         106.1         108.7         108.1         106.6         108.7         22.69         12.72         150.51         142.48         1,490         271.830         78.0         104.1         5.1         12.9         31.8         27.2         10.9         17.73         207.44         98         15.41         61.8         78.0         104.1         5.1         12.9         31.8         27.2         10.0         17.73         207.44         98         15.741         61.8         78.0         12.2         31.8         27.2         27.2         10.1         10.4         78.8         27.2         31.9         27.2         31.9         27.2         31.9         27.2         31.9         32.2	洪		2	_		8 .69			48.			55.04	1, 366		81.1	107. 2	3.0	46.4	
さみ断         106.1         108.7         108.7         12.72         150.51         142.48         1,490         211.830         78.0         104.1         5.1         12.9         31.8           智勝漸漸         83.8         12.2         9.31         150.51         17.73         207.44         989         157.41         61.8         78.8         3.2         31.8         27.1           報酬         10.2	田		2	2		87.5			94.			56.66	2, 172		83. 1	116.2	4.0	141.0	
智勝勝用 838 128 4 27.0 72.1 35.8 49.7 35.88 10.90 171.73 207.44 989 157.41 61.8 78.8 3.2 31.8 27.8 27.8 48.8 48.9 15.41 18.2 49.8 16.7 10.7 10.7 10.7 10.7 10.7 10.7 10.7 10	₹ 1U		_	7		66. 5			22.			142. 48	1, 490		78.0	104.1	5. 1	12.9	
地町 110.9 102.7 86.5 89.5 45.6 25.87 13.91 115.16 126.11 1,708 253.060 56.4 94.6 1.8 31.9 29.	智勝浦		8	4 27.0		72.1			35.			207. 44	686		61.8	78.8	3.2	31.8	
本町 101.1 113.1 8.6 6.3 81.3 19.89 9.31 186.28 18.76 6.5 81.3 19.89 9.31 186.38 185.76 1.520 213.678 56.6 97.5 2.4 33.7 39. 平均値 107.4 118.2 - 83.7 60.1 71.8 27.01 7.87 144.62 140.70 2.401 327.897 80.8 106.7 2.4 71.8 48.	뒾		6	7		86. 5		45.6	25.				1, 708		56. 4	94. 6	1.8	31.9	
均 値 107.4 118.2 83.7 60.1 71.8 27.01 7.87 144.62 140.70 2.401 327.897 80.8 106.7 2.4 71.8 48.	*		1	1		81.6		81.3	19.				1, 520		56. 6	97. 5	2. 4	33. 7	
	松	107.	4	2		83.7	60.1	71.8	3 27.01	7.87					80.8	106.7	2. 4	71.8	

					31.71	りの台信に手					
	(5) 対料金収入				一十一首	(2) 固定資産 # 15 15 15 15 15 15 15 15 15 15 15 15 15	(3) 固定負債 # ポルカ	(4) 自己資本	(5)固定資産 共	(6) 固定比率	(7) 流動比率
田 存 化	ア 企 業 債 償還元金	イ企業制制	ウ 企業債元 利償還金	H 器 名 學	西本 に 関 に 原 を を を を を を を を を を を を を を を を を を	H	英	<b>有</b> 及比举	凶 友 選資本比率		
	%	%) %)	(%)	96)	(HH)	88	(%)	(%)	(%)	(%)	8
影日		14.1	47.9	22. 4	417, 326	94.9	53. 5	45.2		209.9	382.
榧		11. 2	30.2	15.6	360, 850	91.0	40.6	58.1		156.7	. 184
₩		6.7	20.1	11.8	574, 465	88. 4	11.4	87.5		100.9	1, 079.
有 田 市	13.2	10. 5	23.8	23.8	461, 307	92. 4	41.6	57.4	93. 4	161.2	746.
华		10. 2	27.5	19. 2	336, 145	89. 6	34.9	64. 7		138.5	2, 417.
□		6.1	30.9	13.3	450, 174	82. 4	10.8			94.0	1, 182.
[н]		12.7	36.9	9.1	861, 492	92.9	47.3	51.6		180. 2	.009
e =		11. 4	35. 5	16.8	442, 788	79. 5	37.6				1, 547.
丑		3.4	9.5	12. 4	656, 463	74. 5	6.1	92. 4		80.7	1, 686.
美野			17.1	28. 5	147, 206	75.3	37.6			122. 5	2, 528.
しらい		4.0	23. 2		825, 819	92. 5	10. 2	89. 7		103.1	7, 551.
髷		16.3		20. 7	335, 519	96. 2	36. 2			151.2	1, 746.
蚮		5.7	18.6		119, 667		50.4	49.3	88. 2		4, 151.
≡		6.5		18.9	377, 495	80.1	22. 5			108.3	268.
洪		11. 2			404, 373	89. 7	22. 7	77. 0		116.6	2, 793.
佪		12. 8			1, 183, 946	89.9	38.0			145.0	21, 683.
民		1.6		14. 2	264, 996	73.9	12.1	86.8	74. 7	85. 1	2, 371.
なべ		4.5			331, 781	77.0	15. 5				422.
洪		9.6		17.8	416, 892	78. 4	24. 5	71.8	81. 5	109. 2	583.
田		16.9		11.7	440,049	86.3	47.9	51.8		_	3, 574.
た れ	3.6	3 2.6	6.3	24. 7	213, 409	78.6	6.1	93. 5	78.9	84.0	6, 368.
智勝浦	•	8.0	18. 5	19.6	233, 694	95. 4	26.8	70.7		134.9	182.
剁	•	12. 2	22. 5	26. 2	322, 584	86.6	51.8	48.1		180.0	13, 904.
*	Т 13.2	11.1	24.3		405, 640	84.0	39. 5	59. 4	85. 0	141.5	1, 384.
平均値	24.5	10.9	32. 5	18.7	432, 626	0 '68	35.7	62.9	90. 2	141.5	803.1

〇上水道事業の経営分析に用いられる各比率の算出方法

 回た資産+派劉資库+標連制定

 2 固定負債構成比率(%) = 
 固定負債・資本合計 × 100

3 自己資本構成比率(%) = <u>自己資本金+剩余金</u> × 100 負債・資本合計 × 100 総資本(負債+資本)に占める自己資本金の割合を示すものであり、この比率が高ければ高いほど借入金が少ないため、金利負担が軽くその経営が安定していることを示すものである。

5 固定比率(%) = <u>固定資産</u> x 100 x 100

流動比率 (%) = 流動資産 × 100

一時借入金、未払金等1年以内に返済期限のくる債務(流動負債)に対し、支払う財源(現金、預金、未収金等の流動資産)をどの程度持っているかという企業の支払い能力を示すものであり、この比率は企業経営上少なくとも100%以上あることが必要で、これが100%に満たない場合は不良債務が発生していることを表し、その企業の資金状況が非常に悪化(一時借入金が多額にのぼる等)している状態を示すものである。

7 酸性試験比率 (%) = 現金預金+未収金 × 10 (当座比率) 流動負債 × 10

8 現金比率 (%) = 現金預金 流動負債 × 100 9 自己資本回転率(回) = 営業収益一受託工事収益期首目ご資本日転率(回) = 期首自己資本+期末自己資本

(注)自己資本=自己資本金+剰余金

N

1 減価償却率 (96) = 当年度減価償却費 × 100 有8個投資+1地速度線減額

流動資産回転率(回)= 営業収益一受託工事収益 期首流動資産+期末流動資産

1

7

7

14 総資本利益率(%) = 当年度経常利益 × 100 期首総資本+期末総資本 × 100

7

(注) 総資本=負債・資本合計

1.5 総収支比率(%) = 総収益 × 100 総費用 × 100

16 経常収支比率(%) = 経常収益 x 100 経常費用 x 100

当年度の企業の経常収益と経常費用の比率を示すもので、この比率が100%以上の企業は経常損益が黒字、100%以下の企業は赤字を示すものであり、言い換えれば100の経常費用がどれだけの営業収益として還元されているかを表し、高率なほど経営状態が良いことを示すものである。

17 営業収支比率(%) = 営業収益一受託工事収益 x 100 営業収支比率(%) = 営業費用一受託工事費用 x 100

コルスルー・スパー 当年度の企業の営業収益と営業費用の比率を示すもので、この比率が100%以上の企業は、本来の営業活動からの採算性を確保していることを示し、言い換えれば100当業費用がどれだけの営業収益として還元されているかを表し、高率なほど経営状態が良いことを示すものである。

19 企業債元金償還金対減価償却額比率(%) = 当年度減価償却費 × 100

公営企業の建設改良費は、ほとんど起債で措置されているが、この起債の償還財源としての減価償却費の割合を示すもので、この比率が低率なほど減価償却費(内部留保資金)が起債の償還財源として十分であることを示すものである。

x 100 建設改良のための企業債元金償還金 料金収入 II 企業債元金償還金対料金収入比率(%) 2 0

企業債利息 料金収入 2.1 企業債利息対料金収入比率(%)

x 100 建設改良のための企業債元利償還金 料金収入 II 企業債元利償還金対料金収入比率(%) 2 2

x 100 職員給与費 料金収入 職員給与費対料金収入比率(%) 23

営業収益 職員一人当たり営業収益(千円) 2 4

損益勘定所属職員数

期末有形固定資産 II 職員一人当たり有形固定資産(千円) 2 2

損益勘定所属職員数+資本勘定所属職員数 経常損失

経常損失比率(%)=

2 6

x 100

累積欠損金が年間営業収益の何%になっているかを示すものであり、企業経営の悪 x 100 営業収益一受託工事収益 営業収益-受託工事収益 累積欠損金 27 累積欠損金比率(%)=

化の度合いを表し、この比率が高率なほど企業損益収支の内容が悪化していることを 示すものであり、早急に経営健全化を図る必要がある。

赤字まで含めて全体でどの位の資金不足の状況にあるかを表し、現在、赤字企業に対 不良債務={流動負債ー(流動資産ー翌年度繰越財源)}が年間営業収益の何%に なっているかを示すものであり、収益的収支における赤字だけでなく、資本的収支の する起債制限の基準としては、この不良債務比率の10%以上という線がとられてい - × 100 **営業収益-受託工事収益** 流動負債 - (流動資産-翌年度繰越財源) 28 不良債務比率(%)=

- × 100 一日平均配水量 一日最大配水量 29 負 栢 巌(%) =

量(年間総配水量/年間総日数)の比率を示し、この比率が小さいほど施設の利用割 一日最大配水量(年間を通した配水量の最大の日の配水量)に対する一日平均配水 合(稼働状況)が低く給水原価が割高となることを表すものである。

一日配水能力 一日平均配水量 30 施設利用率(%)=

水道の配水能力に対して現在平均してどの位配水しているかを示し、いわば現在の 施設をどの程度利用しているかを表すものであり、この比率が高いほど利用率が良い

一日最大配水量 一日配水能力 31 最大稼働率(%)=

水道の配水能力に対し、最大どの位配水したかを示し、この比率が、ほぼ100% であることが望ましく、これが100%に達していない場合には、先行投資の割合が 高いことを表すものである。

導送配水管延長 年間総配水量 32 配水管使用効率(1m当たりm³)=

導送配水管の使用効率を示すものであり、この効率が高いほど導送配水管の延長に 対し配水量が多く、使用効率が良いことを表すものである。

年間総配水量 有形固定資産 33 固定資産使用効率(1万円当たりm³)=

水道事業は、装置事業といわれるくらい、総資産に占める有形固定資産の割合が高 いものであるが、この有形固定資産に対し配水量がどの程度あるかをみるものであり、 この比率が高いほど効率がよいことを表し、低い場合には資本費が増嵩し給水原価が 高くなることを示すものである。

年間総有収水量 給水収益 3.4 供給単価 (1.11m3当たり円) =

1 m<sup>3</sup>当たりどれだけの料金を徴収して供給したかを示すものである

経常費用一(受託工事費+材料費及び不用品売却単価+附帯事業費 年間総有収水量 35 給水原価(1m³当たり円)=

1 m³給水するのに原価がどれだけかかったかを示すものであり、供給単価よりこ れが高ければ料金の改正を検討する必要があることを表すものである。

損益勘定所属職員数 現在給水人口 II 36 職員1人当たり給水人口(人)

損益勘定所属職員数 年間総有収水量 職員1人当たり給水量(m゚)

x 100 年間総有収水量 年間総配水量 坂 摩(%) = 価 ထ က

配水量に対し、料金として回収される水量(有収水量)がどの位あるかを示すもの である。この割合が小さいほど事業の効率が低く、給水原価が割高となることを表し、 その企業にあっては、漏水対策、不感メーターの取り替え、計量制の完全実施を行い、 有収率の向上を図る必要がある。

2-1 平成23年度 工業用水道事業の概況

_	I . b		C		6	
	(m³/目) A イ現 在		30,000	385, 000	2, 300	417,300
	(10)配水能力ア計 画		30,000	385,000	2, 300	417, 300
	配水池 質問 養 一	(箇所)			2	2
	大盲 感数 (9)	(簡所)	-	2		3
	水プ数 多数 浄設	所)	14	32	2	48
	(7) 導送配米 ポップ ポップ の 調 の 調 を 調 数	()				
	(6)配 配 配 原	(m)	16, 413	28, 012	734	45, 159
	法定决量	(m)			3, 724	3, 724
	海道 大 高量	(m)	515			515
	利権(4)導	(m//目)	33, 000	14,000		447,000
	(3) 米	色。	000	000		000
		うち その#	33, (	370,0		403.
		うち 地下水			2, 300	2, 300
	(때/됨)	ち ダム等		44, 000		44, 000
%	(2) 取水能力 (1	ć	33, 000	414, 000	2, 300	449, 300
施設及び業務	本源の(種類		表流水	表流水・9.1等	地 不 光	Ι
5. 給水 先 6.			32	00 #R	9	69
管理者			設置	ı	非設置	Ι
法適用 4.	щ		S28. 4. 1	S34. 9. 21	H17.11. 7	-
月日 3.	全部給水		533. 4. 1	H15. 4. 1	H 4. 4. 1	Ι
供給開始年	一部給米		S29. 5. 1	S35. 4. 21	ı	-
.建設開始 2.	щ		\$28.12.14	\$33,11,28	H 3, 10, 31	-
-	□ 存 <u>※</u> 允		和歌山市(河東)	和歌山市(河西)	第の三市	計 ※2

	匣		_	62	4	2	.5	5
	(8)給水原価		(円/m)	46.6	11.14	70.22	12.32	<u>*</u>
	) 供給単価 (		(円/m)	16.38	16.40	76.15	16.62	<b>%</b> 5
	)   本 か !		3 (%)	99. 4	96. 1	82.3	96. 2	<b>%</b> 5
	段 (9) 有	<del> </del>	(%) E/B	0 .	2. 2	. 7	9. 1	<b>%</b> 5
	(5)施		C/A	31.	72.	51	69	
	(4)不良債務 (		(%)				_	
各種比率	(3) 累積欠損 (	# H	(%)	183. 1			Ι	
分析に関する各	2) 営業収支 (		(%)	46. 5	164. 0	140. 4	153. 2	<b>%</b> 5
<ol> <li>財務・経営分析</li> </ol>	1)経常収支 (/	H H	(%)	35.5	148.3	117.0	136.0	×2
00	1) #			-	24	-	56	
	(2) 資本勘定 元同職員	藍			4		4	
. 職員数(人)	1)損益勘定()	· 英		-	20	-	22	
	(2) 現行料金 ((	高年 田 口田		H 8.11. 1	H 8.11. 1	H 4. 4. 1	1	
	0	超過料金			25.00	76.19	33.73	<b>%</b> 5
	(円・銭/㎡)	(特定料金)				76.19	25.40	×2
7. 粒 嵌	(1) 料 金 (円)	ア 基本料金 イ		16. 40	16. 40	76. 19	36.33	<b>%</b> 5
•	) (⊭±)	イ料 算定分	ь	3, 464	122, 825	456	126, 745	
	14)有収水量	7 計量分 4	E	3, 383	97, 807	358	101, 548	
	(13) 紫 岩 (1	Ħ	(m) D (m/B)		335, 469	1, 180	336, 649	
泰	(2) 1日平均		c (m)	9, 303	277, 989	1, 189	288, 481	
6. 施設及び業務	11)年間(1	<b>三</b>	B (∓m³)	3, 405	101, 744	435	105, 584	
٧	:	≙ 存 <u>※</u> 也		和歌山市(河東)	和歌山市(河西)	第の三市	計 ※2	

※1:和歌山市は施設別に表示(河東工業用水道・河西工業用水道)。 ※2:各事業の「計」のうち、 「7・料金」における「(1)料金」の各項目は単純平均値を、 「8.財務・経営分析に関する各種比率」における各項目は加重平均値を表示している。

2-2 平成23年度 工業用水道事業に係る損益計算書 (単位: f H)

	1. 総収益 A	4 (B+C+I	( I											W	2. 総費用 D	(F+F+J)	(-							
4		(1) 営業収益	В				(2)	2) 営業外収益	O							(1)営業費用	Ш							
≅ \$%		_	ア 給水収益	イ受託工事	ウ その他営業収益	業収益		7	取利息イ	受託工事ク	田神	県補助金	才他会計	2 雑 収 掛			ア原水及び、	イ配水及びた	ウ 受 託 工業 /	务費才	総係費力	減 自 十	資産りませ	からり
						(7)他会計(4)負担金	(4)その他		文記 当の金	<b>排</b>	<u> </u>		<u>-</u>				(多米 類似)	점 수 호	<b>#</b>			ii i	#	и Ж
和歌山市(河東)	57, 385	56, 869	56, 752		117	113	4	516	335				118	63	161, 486	122, 374	22, 616	1, 030		462	7, 257	83, 199	7, 810	
和歌山市(河西)	2,027,919	2,014,778	2,014,585		193	3 54	139	13, 141	10, 003				2, 363	775	1, 367, 745	1, 228, 202	629,830	22, 677		9, 272	153, 877	394, 312	18, 234	
第の三市	37, 454	34, 728	34, 723		43	2	15	2, 726						2, 726	32, 019	24, 740	4, 120	1, 560			6, 102	12, 958		
盂	2, 122, 758	2, 106, 375	2, 106, 060		315	167	148	16, 383	10, 338				2, 481	3, 564	1, 561, 250	1, 375, 316	656, 566	25, 267		9, 734	167, 236	490,469	26,044	

		#	森子子繰入金				
		ιC	↑ ↑ ⊕ ∑	231	2, 417		2, 648
業人部		か サ	· · ·	1	7		8
. 他会計繰入金				231	2, 417		2, 648
年度の 9.	<b>処</b> 公型	また で は で 形 形 が の の の の の の の の の の の の の の の の の	<b>大損</b> 世	104, 101	660, 174	36,834	592, 907
ω				-	9	399	399 5
7. 町年度	まる はまる はまる はまる はまる はっち	金属などの	<b>陸</b> 大損			31,	31, 3
6. 常恵用			A - D	▲ 104, 101	660, 174	5, 435	561, 508
	(2)その他						
	OOK #	英					
¬	(1) 職						
<ol> <li>特別損失</li> </ol>							
ດ	. の 他						
	養 (3) そ	梢					
	(2) 固定資	完				_	
	他会計	$\prec$					
特別利益 1	(E)						
4. 特別	押			=	4	435	81
	(3) 経常損益		В — Н	<b>▲</b> 104, 101	660, 174	5, 43	561, 508
	経常費用		(E+F)	161, 486	, 367, 745	32, 019	1, 561, 250
相	(2) 要2		+C) H (	57, 385	_	454	
3. 禁祀事事	(1) 経常ル		G (B	57.	5 2, 027, 919	37,	5 2, 122, 758
		その他営業外費用			ω,		ω,
		ҡ					
		託 工 線延勘定事 費 値 担					
		ウラエ					
		支払利息 イ 企 業 債 ウ 受 取扱諸者 工 3					
(n+4-		、利息イ		39, 112	139, 538	7, 279	185, 929
(C+F+J)	₹用 F	ア 支払				6	
2. 総費用	(2) 営業外費」			39, 112	139, 543	7, 279	185, 934
	Ŋ			(河東)	和歌山市(河西)	9 ≡ ⊕	
	±	£ ※ ∃		和歌山市(河東)	歌山市	常 6	吉

※:和歌山市は施設別に表示(河東工業用水道・河西工業用水道)。

平成23年度 工業用水道事業に係る貸借対照表 (単位: Ŧ円) 2 – 3

	(3) その も				53, 735		53, 735
	年(2)米社会	(金) 女 (4) 本が			151, 733	888	152, 632
4	E	中					
6.流動負債					205, 468	899	206, 367
	(5) から あ						
ľ	细						
ŀ	4 計 (4) 引	<					
	(3) 街	======================================					
-	(2) 再建						
	) 吊業債						
.固定負債 E	5				<u> </u>		
4. 資産合計 5.		۵	(A+B+C)		22, 084, 363	525, 047	22, 609, 410
3. 繰延勘定		O					
			(4)短期	有価証券			
			먊		2, 514		2, 514
			(2)未収金(3)貯蔵		188, 944	482	189, 426
В		うち	(1)現金	及び預金	3, 662, 448	98, 096	3, 760, 544
2. 流動資産					3, 858, 736	99, 130	3, 957, 866
	(3) 技 第				3, 094		3, 094
	- 3	国定資産			144		144
		觀! H	仮動		8, 629, 498		8, 629, 498
		ウ 減価値却	累計額	3	7, 360, 164	139, 960	7, 500, 124
		イ 償却資産	_		16, 061, 508	561, 222	16, 622, 730
	世	ア土 地	_		891, 547	4, 655	896, 202
٧	(1)有形固定資産				18, 222, 389	425, 917	18, 648, 306
1. 固定資産					18, 225, 627	425, 917	18, 651, 544
		柘			표	≡	

	449, 138	
M 庫 / 排 助 金		
9. 刺来並 1 (1)資本剰余金 (1)資本剰余金 (1)	3, 042, 847 2, 486, 774 1, 193, 437	91, 979 48, 664
7 (1)自 己 (2)借入資本金 (2)借入資本金 (2)借入資本金 (2)借入資本金 (2) (4) (4) (4) (4) (4) (4) (4) (4) (4) (4	048 7, 664, 026 11, 172, 022 11, 172, 022	169 37, 847 394, 322 394, 322
7. 負債合計 8. 資本金G (E+F)	205, 468 18, 836, 0	899 432, 1

平成23年度 工業用水道事業に係る資本的収支 (単位: Ŧ円) 2 – 4

		1			10	~	~
		イかのも			243, 625	10, 518	254, 143
	電金	ア 建設改良 / のための	企 業 債	123, 752	469, 693		593, 445
	(2)企業債償還金			123, 752	713, 318	10, 518	847, 588
			うち 建設利息		73, 237		73, 237
22	27		うち 職員給与費		28, 948		28, 948
2. 資本的支出	(1)建設改良費				267, 873		267, 873
	維計	۵	(A-(B+C))		122, 745		122, 745
	前年度同意	専収入	С				
		うち翌年度	繰越財源充 当額 B				
	₽	(1) ~ (10)	A		122, 745		122, 745
	(10) その他						
	# T(6)	린					
	(8) 県補助金						
	(1)国 庫	<u>-</u>			1,045		1,045
	(6) 固定資産 主おみる	# Clark					
	(5)他 徐 幹	Ē.					
	(4) 他 会 計	<					
	(3) 他 余 中	린					
	(2)他会計(3)出资金	K					
		イやのも					
		7 建設改良 / のための	企業債		121, 700		121, 700
1. 資本的収入	(1)企業債	<u>, , , , , , , , , , , , , , , , , , , </u>			121, 700		121, 700
		⊒ ⋹ <u>※</u> 4		和歌山市 (河東)	和歌山市 (河西)	第の三十	丰

	現 年 三			. 172. 022	Ι	394, 322	, 566, 344
0	++4"	l	女領	Ξ			11,
		TU.	雅 茶 人				
		5	<b>石</b> 俳				
		to.	基条人				
繰入金		10					
市外計							
4瀬8	· ##		. 1)				
₩.I	₭ ਸ਼ <b>④</b>		+ H)				
度同 7	使べて	张 _	_				
6. 当年	意夫等告	はの未額					
to I	東大正額(▼)		– G)				
5. 補てん則	作 3		H (F-				
-	_	(L)	В	3, 752	8, 446	10, 518	992, 716
	φiα	(1) ~ (1)		123	828	<del>=</del>	99,
		うち消費税 及び地方消	資本的 引整額		7,862		7,862
		うち川 及び地	費税別収支票				
	8				7, 862	-	7, 862
	0 €(L)						
	超炎	H K					
	豫(9)	1		10	40		
	## =			108, 155	595, 426	10, 518	714, 099
	(5)積						
	当年度型料量	1年2月2日					
	(4)	日盛					
	対する						
	3						
	当年度分福井時	祖 祖 宗 宗					
財源	(2)			262	158		755
. 補てん財源	過年度分 指井井中	開開開生		15, 5	255, 1		270, 7
4	額 (1)		ь	752	446	518	716
Ш	当と	•	_	123,	828	10	992,
_ D	額 (2)						_
無	業(						
e,	Ξ	(2)	Ш	. 752	191	10, 518	. 461
	<del>+</del> a	(1) ~ (2)		123,	981	10	1,115,4
	り他						
	(€) ₹ の						
	他会計へ(	Ħ					
	(4) 他会	3					
資本的支出	~	がった を対価を 会対調整					
2. 資本	(3) 他多	(長金斯)					
		<b>%</b> г		歌山市 河東)	(河西)	<del> </del>	
						Ξ	

※1:和製山市は施設別に表示(河東工業用水道・河西工業用水道)。※2:和製山市の企業債現在高(総額)は、河東工業用水道の行にまとめて表示。

3-1 平成23年度 病院事業の概況①

	1. 施設名称	2. 事業開始	3. 法 適用	4. 法 適 用	5.管理者	6.施 設		Ì										
臣		п Г	т #			(1) 病院区分	(2) 病床数						(3)立地条件	(4)病院施設延面積	<b>延面積(㎡</b> )			(5) その他施設
*							ア 一般病床	イ療養病床	ウ 結核病床 コ	工精神病床 7	4 線 線 音 田 田 田	苮	不採算地区 病 院	ア 鉄骨鉄筋 又は鉄筋 いが一ト造	イ耐火構造	大大	11111	ア 診療所数
第 南 市	海南市民病院	S14. 8. 1		条例全部	設置	一般病院	150					150		6, 836		1, 555	8,	
奉本		\$38. 11. 18	840. 4.		設置	一般病院	300					300	_	22, 008			22, 008	
田 田	有田市立病院	\$25. 10. 25	\$43. 4.		器!!	-般病院	153				4	157	_	14, 675			14, 675	
· 第 10 11		S22. 4. 1	S39. 4.		非設置	一般病院	300				4	304	ŧ	21,878			21, 878	
		527. 4. 1	045. 4. 04. 4.		非驳画	数划河	4 4	77				7.7	第一種製造	2,015	918		2, 015	
こんの ひん 記録 報報		539 7 20	S40 4		北松區	長	P 6	60				150	£	6.502			6.503	
	くしもと町立施配	H23. 11. 1	H23. 11.		以以	一般病院	06	40				130	第2種該当	9, 917			9, 917	
野上病院組合		\$24. 1.10	\$39. 4.		非設置	一般病院	100	54	53	100		307		18,818			18, 818	
那賀病院組合	公立那賀病院	\$25, 11, 1	\$43. 4.		非設置	一般病院	300				4	304	_	20, 991			20, 991	
御坊市外病院組合	国保日高総合病院	S24. 9. 1	S40. 4.	条例財務	非設置	一般病院	300			100	4	404	_	23, 433	888		24, 321	
<b>約周期別割</b>	<b>杠宏铁映机角病院</b>	520. 12. 19	238.	米何罗黎	非設直	一般湖泥	352	170	0.11	724	4	010		100 070	1 106	-	102	
ā		1		I	I	I		0/1	cc	404	07	7, 929	I	190, 670	1, 100	1, 333	193,	
	6. 施 設								7. 年度末職員数	数 (人)								
ŧ	(5) その他施設			(6) 救急病院の告示	)告示		(7) 看護配置	H.	(1) 医師数									
ē ₹%	<ul><li>イ 看護学院生徒数(高看)</li></ul>	ウ 看護学院生徒数	:徒数(准看)	ア 告示有無		ウ 救命救急		画 抽 本	ア内 科/	_	ウル県科	工外 科	才 整形外科	世	刨	ク 産婦人科	ケ 眼 科	ツい曹耳 ロ
•	定数 在籍人数	定数	在籍人数		病 宋 数	カンター 新 来 数				神経内科				外	ひ原器科			こう
第 南 市					2		10 : 1				2.0	4.0	8		4.0			
梅					7		10:1				2.1	5.4	.5	4.0	3.1	ω,	2.	0
有田市					2		7:1				1.0	3.0	2.0		3.0	2.0	0.8	1.0
新回中					8		10 : 1			2.0	2.0	0.9	5.	4.0		e,		
10 11 11 11 11 11 11 11 11 11 11 11 11 1					2		(40看)					0.0	_					
記念を記録を開					1 4		1. 1.					1.0	2.			1.0	Ö	0.2
₩ ⊞					4		7:1				1.0	2.0	6.					
野上病院組合	120	118			s :		10:1				•	2.0			0.3		<del></del> ⊂	o c
まる まる でき 日 毎 対 市 文 能 記 名				有有りり	9		10 : 1	## こつ	13.0	3.0	3.0	9.0	4.0	4.4	4.0	3.0	1.0	2.0
紀南病院組合	06	95			12		7:1				6.9	6.0	5.		3.0		3.	4.
<del>+</del>	210 2.	213		1	9		I	1	78.0	12.2	23. 2	41. 4	34.8	16.4	22. 4	7		9.
	7. 年度末職員数(人)														完外	<b>小来患者数</b>		
田本	(1) 医師数				(2)看護部門職員数	t員数		(3)薬剤部門(	(4)事務部門	(5) 給食部門 (6) 輪 = 耕	幸	(7) 臨床検査	(8)その色	全職員数	(1) 入院診療	(2) 年延入院患者数	患者数 (人)	
±*	サ 放射線科 シ 歯 科 型       歯 科 D       臍 外 利	・ ス 麻すい科 ロ 科	セペの 色	<del> </del>	ア看護師	イ 准看護師	ウ 看護助手	Š.	禁 数	<b>崇</b>	無過	記憶	II(	(1) ~ (8)	≸ į́	アー患者数	を発生を発験を発験	ウ 部 患者 数
第 南 市		1-		20.0	94. 0		24.0	4.0	18.0	2.0	4.0		80		(H) 396			
奉	1. 2	2.3	13.1	47.4	195. 3		9.0	9.0	34.0	3.0	11.0		36.					
有田市				20.	110. 4		13.0	5.0	27.0	2.0	4.0		13.					
新宮市	1.0	1.0	7.0	45.	203. 1		15.0	10.0	27.0	2.0	11.0	14.0	20.					
· · · · · · · · · · · · · · · · · · ·				0.4.0	7.0		2.0	2.0	0.9		1.0		•				•	
おい かま 三 まる 単 素 素 素 素 素 素 素 素 素 素 素 素 素 素 素 素 素 素			6 6	19	57.4		15.0	0.4	17.5	o o	- r	4.5	0.0				o, 5	
				10.	69.0		17.3	6.3	9.3	2.0	. 4	6.5	18.7				9, 451	
野上病院組合				15.	123. 2		28.0	8.0	10.0	24.2	4.0	4.0	33.4				16,	
那賀病院組合	2.0	2.0	11.8	49. 7	241.8	10.0	9.0	12.0	46.0	26.2	11.0	15.0	26.4	447.1		93, 829		
自为 E 外 N N N N N N N N N N N N N N N N N N	2.0	0 2.		45. 81.	408. 4		11.0	20.5	70.8	53.4	13.0	24.1	49.0	763.2				
#=	2	0 9.		358.	1, 691. 3	_	189. 9	92.8	315.3	149.1	79.3	108.9	271.5	3, 424.0			45, 583	

3-1 平成23年度 病院事業の概況②

											※:「団体名」は、一部事務組合については略称で表示。	各組合の正式名称は以下のとおり。	「野上病院組合」・・・・「国民健康保険野上厚生病院組合」	「那賀病院組合」・・・・「公立那賀病院経営事務組合」	「御坊市外病院組合」・・「御坊市外五ヶ町病院経営事務組合」	「紀南病院組合」・・・・「公立紀南病院組合」
3	(2)年 延 事 無			43, 911	79, 644	44, 994	85, 862	6, 139	13, 176	29, 767	34, 227	58, 531	94, 946	89, 378	165, 604	746, 179
1. 年延職員数	1)年 延 医	à		7, 138	17, 526	8, 310	16, 399	1, 596	2,827	4, 579	3,816	6,019	18, 209	17, 946	30, 089	134, 454
_				50, 142	100, 284	57, 462	111, 264	15,006	26, 352	54,900	47,580	112, 362	111, 264	147, 864	223, 260	1, 057, 740
	(5) 縣 梁 伯里	₹				1,464	1,464						1,464	1,464	1,464	7,320
	(4) 雑 年 4	₹										36, 600		36, 600	92, 964	166, 164
	(3) 結 核(4	¥ <b>±</b>										19, 398				19, 398
F数 (床)	条件	₹							8, 784	21,960	14, 640	19, 764				65, 148
. 年延稼働病床数	) 一 般 (2) 全 本 米	₹		50, 142	100, 284	55, 998	109, 800	15,006	17, 568	32,940	32, 940	36,600	109, 800	109, 800	128,832	799, 710
10.	1) +2			54, 900	109,800	57, 462	111, 264	15,006	26, 352	54, 900	47, 580	112, 362	111, 264	147,864	223, 260	1,072,014
	級 米 出	₹				1, 464	1, 464						1,464	1, 464	1, 464	7, 320
	3) 特 特(6	₹										36, 600		36, 600	92, 964	166, 164
	)結核(4)年上数(4)	₹										19, 398				19, 398
(床)	)集 株(3)	₹							8, 784	21, 960	14, 640	19, 764				65, 148
. 年延病床数	) 一 般 (2) 年 本	₹		54, 900	109, 800	55, 998	109, 800	15,006	17, 568	32, 940	32, 940	36, 600	109, 800	109, 800	128, 832	813, 984
6	1) 年延外来 (1 年 参 整	ĮĮ.	3	75, 075	157, 764	86, 532	137, 013	20, 198	26,654	53, 629	70,603	94, 938	124,842	159, 903	207,832	1, 214, 983
	(3) 外来診療 (4)		(B)	295	244	244	244	244	244	245	244	294	244	275	244	_
( <b>1</b> ∪	(#)	市		37, 343	86, 205	40, 299	96, 678	3, 283	14, 639	37, 184	30, 189	77, 474	93, 829	102, 140	165, 856	785, 119
<b>朱患者数 (続き)</b>	(人) (続														41	41
. 年延入院外来患者数	)年延入院患者数	精 患者数										33, 201		29, 726	51,570	114, 497
<u>α</u>	重 条 条	*			奉中中	田田	事 回 中	岳 鮨 恒	すさみ甲	岩智器鮮甲	中	野上病院組合	那賀病院組合	御坊市外病院組合	紀南病院組合	

3-2 平成23年度 病院事業に係る損益計算書 (単位: 千円)

	- 104X H														j	· Wo May !	-							
ŧ		(1)医業収益	В				)	(2) 医業外収益	O							<u>)</u>	1)医業費用 E	ш			3	(2)医業外費用	ш	
±*			ア 入院収益	イ 外来収益 「	ウ その他医業収益	いな		7	、受取利息イ	看護学院 ウ	国地	. 県補助金 才	1 条件	名 金 金 本 本	6 \$		i.	職と	イ材料費ウ	所 前 計	その事	~	支払利息 イ	7 企業債 Parament
						(7)他 会計 (負担金	(イ) その 色 医無数数		文記 当の金		<u>∓</u>		<u>-</u>	믺	M 中 ** **			φ		¥	来質			4XXX 暗道
中東	2, 299, 664	1, 951, 068	1, 151, 935	578, 027	221, 106	77, 749	143, 357	158, 596				1,828	56, 307	50, 656	49, 805	2, 375, 987	2, 284, 002	1, 251, 642	396, 205	68, 221	567, 934	91, 985	9, 371	
奉本	6, 218, 628	5, 678, 317	3, 736, 675	1, 438, 346	503, 296	208, 781	294, 515	424, 105	172				159, 502	213, 695	50, 736	6, 124, 558	5, 771, 535	3, 034, 015	1, 262, 871	557, 606	917, 043	348, 456	208, 175	
田 田	2, 578, 617	2, 313, 759	1, 462, 041	656, 144	195, 574	66, 243	129, 331	264, 858				13,023	41,605	161, 463	48, 767	2, 560, 270	2, 415, 612	1, 426, 256	404, 577	80,926	503, 853	144, 658	75, 813	
新宮市	6, 422, 599	6,090,741	4, 107, 033	1, 610, 069	373, 639	126, 948	246, 691	324, 177	2, 718		194	3, 082	89, 249	186, 234	42, 700	6, 376, 861	6,028,378	2, 815, 314	1, 546, 969	408, 188	1, 257, 907	329, 315	157, 155	
山 山 山	425, 764	307, 099	40, 551	211,970	54, 578	36, 294	18, 284	118, 665				3,060	8,048	103, 601	3, 956	449,959	437, 360	228, 706	95, 673	28, 473	84, 508	10, 613	3, 683	
するみ甲	820, 207	716, 353	330, 597	328, 541	57, 215	39, 688	17, 527	103, 854	14				7, 551	89, 761	6, 528	807, 634	789, 953	432, 103	218, 230	17,659	121, 961	17, 681	928	
期智器消用	1, 835, 400	1, 670, 904	875, 768	703, 677	91, 459	39, 688	51, 771	164, 496			820		128, 885	28, 700	6, 091	1, 887, 461	1, 838, 429	994, 943	456, 625	54, 471	332, 390	47, 532	3, 426	
申本	2, 145, 157	1, 689, 671	824, 891	765, 787	98, 993	39, 688	59, 305	455, 486	25				294, 097	157, 699	3, 665	2, 235, 969	2, 075, 333	988, 234	548, 321	66,010	472, 768	157, 436	25, 257	
野上病院組合	3, 067, 420	2, 527, 248	1, 609, 264	776, 381	141, 603	37, 991	103, 612	540, 172	776	82, 154		17, 148	44, 353	348, 194	47, 547	3, 158, 224	2, 850, 894	1, 538, 620	637, 940	186, 418	487, 916	305, 410	81, 573	
那賀病院組合	6, 319, 072	5, 858, 873	4, 071, 847	1, 396, 286	390, 740	148, 312	242, 428	460, 199				20, 352	92, 506	239, 982	104, 359	6, 084, 023	5, 751, 041	2, 766, 130	1, 373, 742	334, 344	1, 276, 825	329, 982	185, 556	
御坊市外網院組合	5, 304, 946	4, 702, 034	3, 011, 639	1, 436, 928	253, 467	43,082	210, 385	602, 912	1,576		5, 943	13,002	143, 565	389, 669	49, 157	5, 467, 290	5, 291, 477	2, 872, 088	1,020,342	400, 328	998, 719	175, 813	79, 630	
紀南病院組合	11, 233, 202	10,058,439	6, 635, 425	2, 811, 490	611, 524	66, 392	545, 132	1, 174, 763		43, 007	27, 303	77, 907	276, 334	671, 548	78, 664	10, 824, 358	10, 382, 220	5, 672, 470	2, 686, 410	255, 856	1, 767, 484	442, 138	103, 627	
10	48.670.676	43, 564, 506	27, 857, 666	12, 713, 646	2 993 194	930.856	2 062 338	4 792 283	5.281	125, 161	34 260	149 402	1 345 002	2 641 202	491 975	48 352 594	45 916 234	24 020 521	10 647 905	2 458 500	8 780 308	2 401 010	034 224	

									٠	各組合の正式名称は以下のとおり。	野上病院組合」・・・・「国民健康保険野上厚生病院組合」	那賀病院組合」・・・・「公立那賀病院経営事務組合」	御坊市外病院組合」・・「御坊市外五ヶ町病院経営事務組合」	紀南病院組合」・・・・「公立紀南病院組合」
	ち連線準入外金	190,000	119, 333	378	1, 190	50, 831		123,062	240, 909 ※				55, 357	781,060
	発業を入る。	184, 712	578, 741	268, 933	401, 241	97, 112	137,000	74, 211	250, 575	430, 538	483,800	576, 316	958, 917	4, 442, 096
. 他会計繰入金	il	374, 712	698, 074	269, 311	402, 431	147, 943	137, 000	197, 273	491, 484	430, 538	483, 800	576, 316	1,014,274	5, 223, 156
8. 当年度の 3 未免分割 対量を金	スは未必 理な損金	▲ 2,010,941	▲ 7,045,536	3,111,807	▲ 2,260,002	▲ 262, 285	▶ 55, 071	<b>▲</b> 343, 024	▲ 2,890,217	▶ 308, 440	▲ 4,674,626	▶ 1,327,034	▲ 6,168,627	▲ 30, 457, 610
7. 曹年度か 8. 20 3 3 3 3 3 3 3 3 3 3 3 3 3 3 3 3 3 3	金	▲ 76, 323 ▲ 1, 934, 618 ▲ 2, 010, 9	070 ▲ 7,139,606 ▲ 7,045,	347 ▲ 3, 130, 154 ▲ 3, 111.	738 🔺 2, 305, 740 🔺 2, 260,	<b>▲</b> 238, 090	▲ 67,644	<b>▲</b> 290,963	812 42, 799, 405 2, 890,	▲ 217, 636	235, 049	162, 344 ▲ 1, 164, 690 ▲ 1,327.	408, 844	▲ 30,775,692
6. 常樹柑	A D	▲ 76,323	94	18, 347	45, 738	<b>▲</b> 24, 195	12, 573	<b>▲</b> 52,061	▶ 90	▶ 90,804	235, 049	▲ 162,344	408, 844	318, 082
	叡		4, 567		19, 168	1, 986		1, 500	3, 200	1, 920	3,000			35, 341
特別損失 し (1) 職	架 中		4, 567		19, 168	1, 986		1, 500	3, 200	1, 920	3, 000			35, 341
(3)その街			110											110
2) 固定資産 (3	完 却 描				7, 681									7, 681
$\sim$		190,000	116,096											306, 096
4. 禁泗型群		190,000	116, 206		7, 681									313,887
(3)経常損益	л П	▲ 266,323	▲ 17,569	18, 347	57, 225	▲ 22,209	12, 573	▲ 50, 561	▲ 87,612	▶ 88,884	238, 049	▲ 162,344	408, 844	39, 536
(2) 経常費用	H (E+F)	2, 375, 987	6, 119, 991	2, 560, 270	6, 357, 693	447, 973	807, 634	1, 885, 961	2, 232, 769	3, 156, 304	6, 081, 023	5, 467, 290	10, 824, 358	48, 317, 253
3. 経常損益(1) 経常収益	G (B+C)	2, 109, 664	6, 102, 422	2, 578, 617	6, 414, 918	425, 764	820, 207	1, 835, 400	2, 145, 157	3,067,420	6, 319, 072	5, 304, 946	11, 233, 202	48, 356, 789
( r	オ その他医業外費用	1 80, 020	107, 102	64, 709	139, 289	6, 930	16, 723	44, 106	132, 179	116,035	131, 433	80, 339	212, 777	1, 131, 642
(E+F+	工 黎祖勘定	2, 594	33, 179	4, 136	32, 871					0 7,642	12, 993	15, 844		109, 259
2. 総費用 D (2) 医業外費用	中 中 徳 徳 徳 徳 徳 徳 徳 徳 徳 徳 徳 徳 徳 徳 徳 徳 徳 徳									100, 160			125, 734	225, 894
	Ę	Æ	Æ	Æ	Æ	뮽	田を	旨無	庿	院組合	院組合	御坊市外病院組合	病院組合	

病院事業に係る貸借対照表(単位:キ円) 平成23年度 გ | გ

	8			8, 502	24, 801	14, 054	1,060			100	10, 300	11, 411	9, 943	10, 619	39, 745	30, 535
	金(3)そ	5 ⊞		218	928	619	147	000	530	964	029	521	428	. 051	928	11 990
	(2)未払金	未払書		547.	393,	534,	349,	10.0	29,	119,	140	157,	295,	377, (	655,	3, 641, (
	生 中	<		280,000	750,000						200,000				800,000	2, 030, 000
6.流動負債 F	D			835, 720	1, 168, 759	548, 673	350, 207	10,002	59, 530	120,064	350, 970	168, 932	305, 371	387, 670	, 495, 703	801, 601
6.3	き															5,
	金(5)そ(								973			882				855
	(4)引 当								20.9			24.8				45,8
	) 击 余 毕	<		250,000												250,000
	)再建债(3)				173, 223											173, 223
	(1)企業債(2)				53, 298	332, 571		6, 000			80, 250					472, 119
固定負債 E	Đ			250, 000	226, 521	332, 571		6,000	20, 973		80, 250	24, 882				941, 197
資産合計 5.		۵	(A+B+C)	3, 932, 390	11, 270, 330	3, 437, 170	11, 992, 362	415, 995	713, 493	1, 573, 217	5, 373, 590	7, 323, 064	11, 060, 920	9, 703, 889	10, 414, 420	77, 210, 840
3. 繰延勘定 4. 資産合計		O	٥	46, 595	411, 398	21, 953	43, 345					77, 499	109, 621	79, 567	_	789,978
3.			)短期 有価証券											300		300
			品 (4) 焰 有自	293	444	752	648	929	996	107	485	86	800	138	937	24
			(3)貯蔵	23, 29	27. 4	15, 7	43, 6	4,6	16, 9	21, 10	32. 4	17, 398	81,	36, 13	6	321, 624
			(2)未収金	795, 141	878, 143	530, 961	990, 056	42,873	109, 041	421, 046	335, 229	380, 503	928, 814	2, 042, 122	1, 677, 118	9, 131, 047
В		うち	(1)現 金び預金 及び預金	22, 277	799, 199	218, 140	1, 502, 979		179, 260	131, 446	143, 439	1, 224, 080	859, 143	440, 131	733, 003	6, 253, 097
2. 流動資産				843, 852	1, 704, 786	764, 853	2, 559, 986	47, 529	305, 267	588, 125	511, 153	1, 625, 327	1, 869, 765	2, 518, 691	2, 411, 384	15, 750, 718
	(3) 投 貧			6, 000	6, 223						7, 250	319, 383	10, 080	606, 829	31, 795	987, 560
	(2) 無 形() 田中	国を実施		368	2, 925	302	1, 188		144	1,682	1, 795	146	807	477	6,374	16, 208
	5	鉪!	氟	925, 750									1, 429	1, 283, 974		2, 211, 153
		瀬	±€	1, 584, 387	6, 236, 784	3, 648, 002	6, 679, 319	614,850	358, 142	1, 729, 460	1, 471, 677	2, 144, 948	6, 713, 237	5, 692, 011	5, 756, 224	42, 629, 041
		償却資産 ウ		2, 328, 182	14, 744, 749	5, 796, 904	14, 540, 673	983, 316	736, 647	2, 376, 453	5, 812, 944	6, 886, 135	14, 876, 779	9, 961, 253	8, 678, 778	, 722, 813
		十 巷 7		1, 366, 030	637, 033	501, 160	1, 526, 489		29, 577	336, 417	512, 125	559, 522	905, 676	945, 109	5, 041, 813	12, 360, 951 87
	(1)有形固定資産	Α.		035, 575	9, 144, 998	2, 650, 062	9, 387, 843	368, 466	408, 082	983, 410	4, 853, 392	5, 300, 709	9, 070, 647	6, 498, 325	7, 964, 867	666, 376 12
1. 固定資産 A	(1) 有			041, 943 3, 0	146	364	389, 031 9, 3	368, 466	408, 226	985, 092	437	620, 238 5, 3	081, 534 9, 0	631	003, 036 7, 9	670, 144 59, 6
1. 固氮		_		3,04	市 9, 154,	市 2,650,	₩ 6	36	H 40	36 Ha	町 4,862.	5,	6	7, 105,	∞ 4¤	60, 67
	E ¥	ŧ ::		榧	*	Ħ	[PG]	舗	₹ 10	智勝浦	₩	<b>}上病院組合</b>	那賀病院組合	御坊市外病院組合	紀南病院組·	#
L				舼	権	有	兼	恒	ŧ	罪	<del>111</del>	益	献	悪	条	

務 13. 実質資金	十 選														
12. 不良債務															
=======================================	負債·資本 中 計	(D+0) X	3, 932, 390	11, 270, 330	3, 437, 170	11, 992, 362	415, 995	713, 493	1, 573, 217	5, 373, 590	7, 323, 064	11,060,920	9, 703, 889	10, 414, 420	77, 210, 840
10. 資本合計		U (H+I)	2, 846, 670	9, 875, 050	2, 555, 926	11, 642, 155	399, 993	632, 990	1, 453, 153	4, 942, 370	7, 129, 250	10, 755, 549	9, 316, 219	8, 918, 717	70, 468, 042
		才 当年度未 処分久損 金(▲)	2, 010, 941	7,045,536	3, 111, 807	2, 260, 002	262, 285	55, 071	343, 024	2, 890, 217	308, 440	4, 674, 626	1, 327, 034	6, 168, 627	30, 457, 610
		才 当年度未 処分利益 剰 余 金													
		エその他 積立金										7, 148			7, 148
		ウ 建設改良 積 立 金				77, 629					7, 304	2, 235			87, 168
		<b>イ</b> 単類 立													
	<b>4</b> ⊌	ア滅様ない		200				10,000		200	104, 200	1, 930			116, 830
	(2) 利益剰余金		▲ 2,010,941	▲ 7,045,036	▲ 3, 111, 807	▲ 2, 182, 373	<b>▲</b> 262, 285	▲ 45, 071	▲ 343, 024	578, 674 🛕 2, 890, 017	▲ 196, 936	▲ 4, 663, 313	883, 069 1, 327, 034	▲ 6, 168, 627	▲ 30, 246, 464
		オそのも	652, 738	4, 134, 661 🛕 7, 045,	62, 541	52, 655 ▶		369, 346	210, 554	1, 578, 674	35, 929	32, 459	883, 069	100, 959	8, 113, 585
		五 種類 口 日 田 田 田			442										442
		ウエ 負担金											26, 323	3,000	29, 323
		イ 県補助金	316, 490	70,853	253, 634	490, 483		2, 159	60, 400	1, 014, 002	43, 307	142, 153	1, 147, 980	347,072	3, 888, 533
	d⊭i	ア 国 補助金	2, 058	146, 361	32, 548	269, 257		45, 086	85, 900	220, 129	512, 413	261, 944	284, 074	518, 568	2, 378, 338
1	(1)資本剰余金		971, 286	4, 351, 875	349, 165	812, 395		416, 591	356, 854	2, 812, 805	591, 649	436, 556	2, 341, 446	969, 599	14, 410, 221
9. 剰余金			▲ 1,039,655	▲ 2, 693, 161	▲ 2, 762, 642	▲ 1,369,978	<b>▲</b> 262, 285	371, 520	13, 830	▲ 77,212	394, 713	▲ 4, 226, 757	1,014,412	▲ 5, 199, 028	▲ 15,836,243
		7 音 子 本 子 事													
	<b>4</b> H	ア企業債	926, 297	9, 769, 854	1,824,383	8, 654, 846	107, 835	43, 268	228, 737	2, 226, 131	4, 374, 449	8, 445, 093	4, 164, 489	4, 895, 628	45, 661, 010
	(2)借入資本金		926, 297	9, 769, 854	1, 824, 383	8, 654, 846	107, 835	43, 268	228, 737	2, 226, 131	4, 374, 449	8, 445, 093	4, 164, 489	4, 895, 628	45, 661, 010
I	(1)自	€	2, 960, 028	2, 798, 357	3, 494, 185	4, 357, 287	554, 443	218, 202	1, 210, 586	2, 793, 451	2, 360, 088	6, 537, 213	4, 137, 318	9, 222, 117	40, 643, 275
負債合計 8.資本金 ト			3, 886, 325	12, 568, 211	5, 318, 568	13, 012, 133	662, 278	261, 470	1, 439, 323	5, 019, 582	6, 734, 537	14, 982, 306	8, 301, 807	14, 117, 745	86, 304, 285
7. 負債合計		G (E+F)	1, 085, 720	1, 395, 280	881, 244	350, 207	16,002	80, 503	120,064	431, 220	193, 814	305, 371	387, 670	1, 495, 703	6, 742, 798
		: :*	車	₩	<del>E</del>	<del>IC</del>	野町	日もも	智勝浦町	<b>₩</b>	上病院組合	賀病院組合	御坊市外病院組合	南病院組合	丰
	Ē	1	舼	雗	棰	兼	恒	₽	呈	<del>III</del>	論	器3	電子	常	

「団体名」は、一部事務組合については路称で表示。各組合の正式名称は以下のとおり。 「野上病院組合」・・・「国民健康保険野上厚生病院組合」 「影覚病院組合」・・・「公立派異務務経営事務組合」 「部貨病院組合」・・・「公立派異務経営事務組合」 「紀時期代用の経際組合」・「部が市外工・町病院経営事務組合」

病院事業に係る資本的収支(単位:キ円) 平成23年度 3 – 4

_	1	割			9	90					Q			9		D.
		イその作			47, 256	54, 179					12, 140			25, 130		138, 705
	組	· 建設改良 7 のための	業額	3, 933	416, 736	207, 470	527, 868	21, 207	3, 139	25, 611	32, 316	115, 067	490, 834	315, 381	500, 485	2, 660, 047
	(2)企業債償還金	F		3, 933	463, 992	261, 649	527, 868	21, 207	3, 139	25, 611	44, 456	115, 067	490, 834	340, 511	500, 485	2, 798, 752
	2)		うち 建設利息													
			1給与費													
2. 資本的支出	(1) 建設改良費		かる	1, 056, 832	66, 933	391, 342	119, 179	4, 359	21, 893	259, 089	1, 968, 670	538, 067	84, 824	1, 285, 954	117, 486	914, 628
2.3	計 (1) 3		(A-(B+C))	803	265, 945	567, 930	417, 110	25, 078	11, 980	249, 063	872, 571	465, 621	399, 149	027	544, 179	456 5,
	画館		( <u>A</u> ( <u>F</u>	1, 031,	2	ũ	4			2	.8	000	8	1, 399,	ù	000 7, 249,
	前年度同意											33,				33,
		うち翌年度	繰越財源充 当額 B													
	ψa	(1) ~ (10)	∢	1, 031, 803	265, 945	567, 930	417, 110	25, 078	11, 980	249, 063	1, 872, 571	498, 621	399, 149	1, 399, 027	544, 179	7, 282, 456
	10) その他			720	472				1, 000						14, 715	16, 907
	) 曲 <	祖														
	県補助金 (9) :			313, 830		195, 948	780			58, 400	317, 000	43, 307	2, 000	2, 885	35, 598	2, 748
	庫 (8) 県和	組		31		19	744		086	LS.	540 31	194 4		1, 112,	362 3	820 2, 082,
	<b>E</b> (()										34,	œ <sup>°</sup>				44.
	(6) 固定資産 主に出る	元却大部					27, 355								7, 423	34, 778
	16条件	岳									76, 310					76, 310
	会計(5)	H														
	計 (4) 他				936	723			200	863	056					485
	(3) 他				209,	30,			7.	25,	17,					291,
	(2)他会計	餌		206, 253	3, 937	278, 859	275, 631	25, 078	2, 093	41, 200	465, 265	42, 220	314, 349	186, 642	413, 381	2, 254, 908
		へのもも												25, 100		25, 100
		r 建設改良 イ のための	業	511, 000	51, 600	62, 400	112, 600			123, 600	962, 400	404, 900	79, 800	74, 400	72, 700	2, 455, 400
. 資本的収入	(1)企業債	T		511,000	51, 600	62, 400	112, 600			123, 600	962, 400	404, 900	79, 800	99, 500	72, 700	2, 480, 500
-		ÁI		#	Æ	Æ	<del> C</del>	뮽	日も	<b>宙</b>	亩	15.組合	15.組合	院組合	名名	
		₩ ₩		無	権	甲田	副	监师	すな	那智勝	₩	野上病院	那賀病院	御坊市外病院組合	紀南病院組	ൎ௷

資本的支出			3. 差引	D-E	4. 補てん財源								O	補てん野 6.	当年度同了	真	8. 他织叶襟入纸	組		9. 份 無 信
(4) 他会計へ	(5) Z D	中中	(1) 差 額	(2)不足額		_	裁判群	4 極	: 1:	縱ŀ	- 9 街		늅	湯十斤銀(▼)	恵寺債で 未借入又	비④				#
8	H H	(1) ~ (2)		•	類 田 田 田 田 田 田 田 田 田 田 田 田 田 田 田 田 田 田 田	国保資金	を を の の の の の の の の の の の の の	金融的金融	みがしてる	EK #-	シ 及	うち消費税 及び地方消	(1) ~ (1)		は未発行の額				Ω <sub>+</sub>	
		Ш		L							大 長 長 5	<b>党本的</b> 友調整額	U U	(F - G)	-	(H+1)		基線工作	雅 本 子 本 生	
	3, 60	1, 064, 365	35	32, 562	32, 562								32, 562				206, 253	117, 967	88, 286	926, 297
	86	852 531, 777	7.1	265, 832		265, 832							265, 832				213, 873	212, 305	1, 568	9, 996, 375
		652, 99	=	85, 061		85, 061							85, 061				309, 582	202, 435	107, 147	2, 156, 954
		647, 047	71	229, 937	146, 120						83, 817	83, 817	229, 937				275, 631	275, 631		8, 654, 846
		25, 566	90	488	469						19	19	488				25, 078	25, 078		113, 835
		25, 032	32	13, 052	13, 052								13, 052				10, 000	10, 000		43, 268
		284, 700	00	35, 637	22, 320				3, 400		9, 917	9, 917	35, 637				67, 063	67, 063		228, 737
	3, 52	520 2, 016, 646	91	144, 075	144, 075								144, 075				558, 631	480, 171	78, 460	2, 306, 381
	7, 68	680 660, 814	4	195, 193	195, 030						163	163	195, 193				42, 220	42, 220		4, 374, 449
	5, 28	280 580, 938	82	181, 789	181, 789								181, 789				314, 349	314, 349		8, 445, 093
		1, 626, 465	35	227, 438	227, 366						72	72	227, 438				186, 642	186, 642		4, 164, 489
	11, 13	130 629, 101		84, 922	84, 604						318	318	84, 922				413, 381	307, 564	105, 817	4, 895, 628
	32, 06	062 8, 745, 442	12	1, 495, 986	1, 047, 387	350, 893			3, 400		94, 306	94, 306	, 495, 986				2, 622, 703	2, 241, 425	381, 278	46, 306, 352

※:「団体名」は、一部事務組合については略称で表示。各組合の正式名称は以下のとおり。 「野上衛院組合」・・・・「国民健康保険野工度生療院組合」 「那度衛院組合」・・・・・「ム土那貨衛院経営事務組合」 「御坊市外本傷院組合」・・・・「幼坊市外工ケ町病院経営事務組合」 「紀市病院組合」・・・・「公立記南鎮院組合」

料
끘
する各種比率
る 4h
4
黙
経営分析に関-
尔
阻
病院事業の財務
の単
<b>₩</b>
蛐
煮
шл
23年度
ö
λ 2
平成:
5

	<b>外来人院</b> 患者比單	(%)	201. 0 183. 0 214. 7	615. 2 182. 1 144. 2	233.9	156. 6 125. 3	154.8			8 8	1, 669 1, 056 7, 050	7.59 1, 586 44	884 1,317	1, 205 2, 217 1, 635	1, 939 2, 395	1,627	当たり	· · · · · · · · · · · · · · · · · · ·	₩.	46, 958 28, 566 24, 506 24, 506	22, 167 14, 947 18, 847	20, 005 20, 005 34, 806	24, 952 28, 355						:「団体名」は、一部事務組合については路称で表示。 各組合の正式名称は以下のとおり。	『野上病院組合』・・・・「国民健康保険野上厚生病院組合」 『那資病院組合』・・・・「公立那資病院経営事務組合』 『御坊市外病院組合』・・・「御坊市外五ヶ町病院経営事務組合』	2南病院組合」・・・「公立紀南病院組合」
	(2) 本(2) 年(3) 年(4) 年(4) 年(4) 年(4) 年(4) 年(4) 年(4) 年(4		254 647 355 562							射線 ク そ	735	870	922	648 470 2, 366	435	471	(3)放射線技師一人当た	検査件数 イ 放	¥	394 708 500 245	255	363 976 229				떝	786 868 479	928	323 975	360 906 442	
1	- 日平均患者数 ( 入 院   7 外		102 236 110 264	9 40 102	82 212 212	279 453	179			香牛放	304	132 1	395	127 764 786 2	070 1	264		K	Ê	39, 103 36, 746 51, 720 36, 652 45, 424 6,		335 5, 5, 5, 5, 5, 5, 5, 5, 5, 5, 5, 5, 5, 5	513 4	(千円)	7	るる	246 24, 671 15, 389 32.				814 17
11. 患者数	(I) — E		0 - 6				2			等 力 検	2, 2, 6	1 e5 e1	i''	1.	2, 2,	2.	検査技師一人当たり	女 イ 検査収入		,,, • ,, ,		30. 26. 37.		一床当たり固定資産		るる	10, 27, 45, 37,	23,	35.	45, 25, 6,	0 24.
	袖		. 98 . 05 . 98				74.			才 手 術 筆	36	1.98	25 25 2.85	1,604 205 455	1,11	66	(2) 検査技師	7 検査件数		65,767 89,517 110,976 84,644 14,146	56,83	47, 063 69, 791 33, 256 62, 912	75, 23	22. 一床当九	價却資産	00	26,084 69,938 61,731 70,733	38,98	56,03 56,03 29,41	71,96 39,13 23,82	44,81
	r 感染症					2.8				据	1, 298	2, 110	275	597 511 2, 970	1, 275	1, 687	たり			16 26 15 21 27	12 19 19	12 25 25 15	19		±	100	127 124 140 120	89	117	149 103 126	118
	精神病床				90.7	81.2	68.9			茶	35	255	6,748	4, 611 3, 451 38	275	1,366	板 貸患者百人当	検査件数~		351 470 437 471 60	250	228 288	348		かき の 言	L	12 9	0 0 5	<u> </u>	တ တ ထ	6
	話核病床 工									事物を	771 555	526 1, 589	1,877	697 432 553	559 654	711	8	本 本 本 本 本 本 本 本 本 本 本 本 本 本 本 本 本 本 本		11.6 13.7 13.7	5.6	3.7	11.7		臨床検査 (8) 部 門	1	41000	us c	0 10 -	ი ი 4	4
	療養病床 ウ 結核病床 工 精神病床				64.6		70.0		*	数数を	309	293	198	358 126 382	322	343	る割合(%)	( 		11.5 10.7 6.9 11.7	25.1	19. 1 12. 1 12. 1	13.6		射線 (7)		w 4 w 4	2 = 0	n en =	4 0 0	8
10. 病床稼働率(%	般病床イ療		74. 5 86. 0 72. 0 88. 0				78. 2		(2) 44	計 7 初				27, 324 20, 772 43, 396		35, 482	(2)	中無		64.2 53.4 61.6 74.5			55. 1		(5)給食部門 (6)放 部			2 / 0	0 0 0	രവര	2
10. 海	 		68. 0 78. 5 70. 1 86. 9				73. 2			も		646		1,426 1,834 2,892		1,192	(1)	· 《		4 6 6 4 6 6 6 6 6 6 6 6 6 6 6 6 6 6 6 6							9 11 12	9 0 9	3 7 8	1 1 2	Ξ
	領	K				2.8	9			食 ク そ の				547 1 901 1 598 2		928		핰		5. 9. 4. 8. 8 5 - 6 8. 0	0.7.0	0 10 10 10	8.8		四 (4) 事務部門		m m m m	± + €	9 <b>10</b> 19	400	e0
	4 本 際 染	僱				5 2	0			架						1.0	(%) (3) 検査				N	- 0 0 0	0.0		(3)薬剤部門		9 8 8 9	0.02	നെത	503	7
	エ 精神病床				90	81. 55.	68.			カス院	17.	<u>.</u> 8 9	= 2	17, 097 13, 329 27, 771	15,	∞ ×	- 対する割合 (2) 注射収入			2 <u>1                                    </u>	4.1.	- ்மிலி எ	9 8		ウ 看護助引	ľ	-			-	
	ウ 結核病床									才放射線	10.277	138	584	691 315 253	820	501	/. 診漿収入に対す (1)投薬収入 (2)注			1.3	28.3	15.4	5.3		, 准看護師	,	V 4 0 4	15	9 9 8	3	9
(%)	療養病床				64.6 84.5		70.0			養	1,650	490	1,031	940 630 528	1, 174		a da			115.5 106.6 126.9 58.0					看護師	6	63 72 68	39 11	8 23 8	81 40 67	28
9. 病床利用率	一般病床イ		68.0 78.5 72.0 88.0	21. 9 46. 8 73. 4			76.8	入 (円)		平衡等工	4, 831	10, 329	1, 950	2, 992 1, 272 9, 024	5, 655		(S) ##	1		113.2 108.6 127.1 57.7	110.6		71.3	員数 (人)	(2)看護部門	Š	86 72 90	37	73	87 59 74	70
良債務 率	Α.	8					Ι	一日当たり診療収入		おって	3, 091			2, 361 968 840	2, 332	1,526	5 品使用効率 (2) 薬 (2)			127.5 91.4 125.7 59.3	120.8	101. 6 53. 1 106. 4	97.9	百床当たり職員数	蝎	ç	13	0 = 0	0 00 10	11	12
累積欠損 8. 不 金 比 率 比		8	103. 1 124. 1 134. 5 37. 1	85. 4 7. 7 20. 5	171.1	28. 2 61. 3	I	ĭ	账	<b>業</b>	746	367	473	270 523 491	1,156	9	人死患者 16. 楽 ー人一田 当たり給 (1)技		Œ	47	545	536 536 584		21. 筐	を対策器 (1) 医数数 (1) 医数 (1) 医数 (1) 医数 (1) 医	数 形 8 8	27.3 26.7 22.0			20 25 20 38 30 30 36 30 br>30 36 30 30 30 30 30 30 30 30 30 30 30 30 30 30 30 30 30 3	23.0
実質収益 7. 無対 総 消 胎	#	8	81. 0 90. 2 90. 2 94. 6	62. 0 84. 6 86. 9	74.1	94. 4	89. 9	12. 患者	Y(1)	· 下	3.1	3 2 2 6	3.3.1	2 2 3 3 3 3 3	2.9	2.7	<u></u>			1, 995 2, 481 1, 258 3, 044 3, 492					海(4) を は を を を は を は な は な は な は な は な は な は		2 2 3 1 2 2 3 1 9 2 3	1.8	2.1.2	2.4 1.3 9	1.9
を 金 本 名 本 名 本 名 本 名 本 名 本 名 本 名 本 名 本 名 本		8	16.3 10.4 6.3	6.7	2.9	0.9	0. 7			<b>計</b>	1.7	3.6		2.1 1.6 1.3	1.8		<ul><li>□ 当たり楽品質(円)</li><li>□ 計 計 計</li></ul>			6/3 186 095 536 393	190	203 306 586			8		4 6 6 6 6 8 8 9 9	1.7	2 E 4	3.24.7	3. 4
計 5. 估 条	区井		6625	8 1 2	-08		3			用イ看護者系	6 - 0	0 - 0	2 1	1.3	1 0		人一日当たり 無(2) 注	ì		. 2. 1. 2.		. 2,	1.		(2) 室料差額 点						
4 右線:	点	8	. 2			12.0	Ξ			ア 看護部 入 暦	0 0	o 0				1 ##	忠 投				6,010	5 6			工 2人以家 島	¥ .	1, 680 0 0 1, 050			0 1, 785 0	
3. 在	報報	8	8.8 9.5 10.4 6.3		14.0	10.9	10.2		3	盂	13.9	14.3	14.6	26.4 28.6 12.0		14.9	- 日当たり (円) (2)看護部門			39, 397 64, 977 47, 077 66, 585 41, 134					(円) ウ 2人以上 変 最 高	4	2, 410 0 2, 625 4, 725	0 1, 575	3,000 1,575	2, 835 0	
医業収支比率		8)	85.4 98.4 95.8 101.0	70. 2 90. 7 90. 9	88.6	88.9 96.9	94.9		り患者数	医師外来				18.5 15.8 6.9		9.0	報見一人- 診療収入 医 部	i		242, 359 295, 277 254, 896 348, 625 158, 221					り微収額   国室最低   「	000	2, 620 5, 000 4, 200 5, 250	2, 520	5, 000 1, 575	6, 300 3, 885 6, 300	T
経常収支 比率		8	88.8 99.7 100.7				100.1	1.患者数	職員一人当た	医師入院 イ				7.9 12.9 5.2		5.8		<u> </u>		7, 699 9, 117 7, 583 11, 751	12, 326	8, 178 11, 184 8, 986	13, 528	室料差額	一人一日当た  個室最高  イ		3, 250 15, 750 10, 500 16, 800				T
<u>-</u>	国 存※ 他		海橋有新南本田宮市市市市	田 名 さ する 日 田 無知能の罪	事 本 野野上衛院組合 開始衛院組合	が 臭病 60. 組合 御坊市外病院組合 紀 南病 院 組合	日内田田田田田田田田田田田田田田田田田田田田田田田田田田田田田田田田田田田田田	111.	国	*	海橋本南本田市市	上 他 明 四 日 日 日 日 日 日 日 日 日 日 日 日 日 日 日 日 日 日	日からず田田田田田田田田田田田田田田田田田田田田田田田田田田田田田田田田田田田田	串 本 町野上病院組合那質病院組合	御坊市外病院組合 紀 南病 院組合	平均值	ŧ	Ε Φ Ψ		海络有新草属水田宫	日のよった。日本の主の主には、日本の主には、日本の主には、日本の主には、日本の主には、日本の主には、日本の主には、日本の主には、日本のようには、日本のは、日本のは、日本のは、日本のは、日本のは、日本のは、日本のは、日本の	事 全 四 野上病院組合那資病院組合調技術院組合	紀南病院組合平 均值	20.	田 春※ 他	+	海橋有新南本田宮市市市市	田 田 名 せい 日 田 元 まっぱい	非 自联 浦 巴 串 本 町 野上病院組合	那質病院組合 <sup>御功市外病院組合</sup> 紀南病院組合	平均值

〇病院事業の経営分析に用いられる各比率の算出方法(その1)

N

^

有形固定資產+無形固定資產-土地-建設仮勘定+当年度減価償却費

x 100

企業債+他会計借入金+一時借入金

II

18 利子負担率(%)

職員給与費

〇病院事業の経営分析に用いられる各比率の算出方法(その2)

年延入院・外来患者数

II

職員1人1日当たり患者数

4

年延職員数

投薬薬品費

II

揪

榖

投薬注射収入

II

医業収益

職員給与費

医業収益

兴

6

検

4

x 100

入院外来収益 放射線収入

II

放射線収入

年間放射線件数

		1 0 0	1 0 0	1 0 0
		×		×
		×	×	磔
	最高額 ~ 最低額	室料差額収益入院収益	室料差額収益経常収益	室料差額対象病床数 総病床
	II	II	II	II
			_	
	額	%	%	%
	닼	掛	掛	掛
	额	料差額収益対入院収益比率	常収益比率	料差額対象病床数対総病床数比率
	7	봕		压
額	7	人 愿	傑	绣
	汌	衣拇	衣	女
粃	Ш	X X	料差額収益対経	压
	Ε.	無	異	≪
菜	$\prec$	菜	菜	蒸
	_	<b>[#]</b>	<b>-[4H]</b>	衹
<b>[#</b> ]				*
1				<b>[H</b> ]

 16 病床100床当たり職員数 =
 年度末(各種)職員数 x 100 年該株職・

17 他会計繰入金の状況

x 100 x 100 x 100 他会計繰入金(特別科整含む) 他会計繰入金 年度末病床数 他会計繰入金 他会計繰入金 他会計繰入金 資本的収入 医業収益 経常収益 総収益 他会計繰入金対経常収益比率(%)= 他会計繰入金対医業収益比率(%)= 他会計繰入金対総収益比率(%)= 他会計繰入金対資本的収支比率(%)= 徘  $\prec$ 华 2 キ 汌 伥

(注) 他会計線入金は特別利益に係るものを除く

経常収益-他会計繰入金

経常費用

18 実質収益対経常費用比率(%)=

4-1 平成23年度 観光施設事業(休養宿泊施設・法適用)の概況

17. 指 定 無 報			無っ	利用料金制	-
	<del>1</del>		2		2
	(2) 資本勘定 所属職員				
職員券	) 海林樹沢 () 別瀬瀬町		2		2
6. 休 憩 葬 16.		(H)	1, 050	1, 050	I
15.	(3) Aの音 を を を を を の を の を の を の を の を の を の を		1, 732	3, 150	I
<u>بز</u>	(2) 本 本		6, 037	6, 300	-
並	S) 第 (2)		6, 923	7, 500	I
3. 宿泊利用 1.	(表 )	(総額千円)	59,843	77,310	137, 153
田田	(税 达)	(総額千円)	38, 108	21, 143	59.251
	<del>, i</del> a		23, 355	15, 265	38.620
3	(2) 延 休 憩 利用者数		15,386	3,278	18.664
胃利屏	(1)		7,969	11,987	19,956
10. 福 当	ĸ	3	126	139	265
9.客室数1		(塞)	27	34	19
8. 施設面積 (		(m <sup>1</sup> )	1,830	4, 180	6.010
7. 総建設費 8		(千円)	358, 988	702, 596	1.061.584
6. 建物面積		(m)	2,335	2, 433	4.768
5. 能描者			非設置	非設置	I
4. 法 随 用			条例財務	条例財務	ı
3.许阿里	Ę		842. 5.1 843. 4.1 条例財務	S46. 2. 8 H17. 4. 1 条例財務	ı
2. 事業開始	I F †		S42. 5 . 1	\$46. 2. 8	ı
			飾	らふね	I
1. 施設名称			国民宿舎白飯	国民宿舎あら	
	<b>存</b> <b>企</b>		书	<b>₩</b>	**
	Ħ		ĸ	#	

								*	
		(4) 不良債務	开	0.00	(%)			1	
	る各種比率	(1) 経常収支 (2) 営業収支 (3) 累積欠損 (4) 不良債務	金比率	049	(%)	138.9		_	
	18. 財務・経宮分析に関する各種比率	(2) 営業収支	开		(%)	84.9		73.8	*
100	18. 財務・経1	(1) 経常収支	出		(%)	84. 4	606. 5	162. 4	*
			佑			町	臣		
			#			厾	₩	*	
			Þ			ĸ	<del>10</del>		

一 ※:各事業の「計」のうち、「18.財務・経営分析に関する各種比率」における各項目は加重平均値を記載している。

4-2 平成23年度 観光施設事業(休養宿泊施設・法適用)に係る損益計算書(準位: Ŧ用)

イ 受託工事   D 国 庫 I 県補助金   才 他 会 計 力 雑 収 益   万 施 製 人 受託工事   加 工 適 工 減 価 工 資 は ま み は ま み は ま み は ま み は ま み は ま ま か は ま み は ま ま か は か は	金型組 金型組 衛和城 文 4 高型網 資本資 高光質	243 110, 872 109, 877 101, 874 7, 898 105	118,099 19,471 16,601 2,843 13,758	118,099 243 130,343 126,478 104,717 21,656 105
安慰利息/ 安託工事/ 国 庫工 県補助金 才 他 会 計 力 雑 収 益 ア は かん でき かん まいん かん はいん はいん はいん はいん はいん はいん はいん はいん はいん はい	女 排 在罗州 在罗州 在罗州 索里河 碳烯	110, 872 109, 877 101, 874 7, 898	19, 471 16, 601 2, 843 13,	099 243 130,343 126,478 104,717 21,656 1
東京   東京   東京   東京   東京   東京   東京   東京	支 4 m 医到	110, 872 109, 877 101, 874 7.	19, 471 16, 601 2, 843 13,	099 243 130, 343 126, 478 104, 717 21,
安敦利息 / 受託工事   一 庫 工 県補助金   才 他 会 計 力 雑 収 益 で は ま は は な は は は な は は は な は は は は は は は	( ) ( ) ( ) ( ) ( ) ( ) ( ) ( ) ( ) ( )	110, 872 109, 877 101,	19, 471 16, 601 2.	099 243 130, 343 126, 478
安取利息 / 受託工事   ク国 庫 エ 県補助金   才 他 会 計 力 雑 収 益 カ に は は な 人 に な か ま な か は な み ま な か に な よ な か ま な か ま な か ま な か ま か か に な か ま か ま か か ま か か ま か か ま ま か ま か ま ま か ま か ま ま か ま ま か ま か ま ま か ま ま ま ま ま ま ま ま ま ま ま ま ま ま ま ま	( ) ( ) ( ) ( ) ( ) ( ) ( ) ( ) ( ) ( )	110, 872 109, 877 101,	19, 471 16, 601 2.	099 243 130, 343 126, 478
ア 施工事 ウ 国 庫 工 県補助金 オ 他 会 計 力 雑 収 益 エ ま ま ま ま ま ま ま ま ま ま ま ま ま ま ま ま ま ま	· 女 は	110, 872 109, 877 101,	19, 471 16, 601 2.	099 243 130, 343 126, 478
受取利息   イ 受託工事   ウ 国	(1) (1) (1) (1) (1) (1) (1) (1) (1) (1)	110, 872 109,	19, 471	099 243 130, 343
受取利息   イ 受託工事   ウ 国	(1) (1) (1) (1) (1) (1) (1) (1) (1) (1)	110,	660	099 243 130,
受取利息   イ 受託工事   ウ 国	(1) (1) (1) (1) (1) (1) (1) (1) (1) (1)	243	118.099	660
受取利息 / 受託工事 / 国 庫 エ 県補助金 / 市 会 計 エ が い サ は み は は み は は み	(1) (1) (1) (1) (1) (1) (1) (1) (1) (1)		118, 099	
受取利息 イ 受託工事   ウ 国 ・庫 エ 県補助金 ・ ・ ・ ・ ・ ・ ・ ・ ・ ・ ・ ・ ・ ・ ・ ・ ・ ・ ・	( ) ( ) ( ) ( )			
受取利息 イ 受託工事 ウ 国 庫 正 元 が が は か み	( ) ( ) ( ) ( )			
受取利息 イ 受託工事 ウェ	<b>祖</b>			
受取利息イ				
ア受取が	女配当			ı
		243	118,099	118, 342
	かその 街	5,447		5, 447
拉 禁	7) 他 徐 計 (負 指 金			
7 その他営業収益	<u> </u>	5,447		5, 447
受託工				
Υ'	() 売店収益	3,646		3,646
	7)利用収益 (/	84, 198		84, 198
細調	#	87.844		87,844
		93, 291		93, 291
		96, 534	118,099	214, 633
佑		臣	뮽	
+4		榖	₩	<del>†</del> α
	4 名	体 名	名         7 主 営業         4           収益(7)利用収益(八)売店収益         (7)利用収益(八)売店収益           町 96.534 93,291 87,844 84,198 3.646	体名         (7) 主営業         (7) 利用収益 (4) 売店収益 (4) 売店収益 (4) 売店収益 地 同 118,099         (4) 利用収益 (4) 売店収益 地 同 118,099         (4) 日本 (4

		55	奉奉之事	3, (	118, 099	121.099
の金			華 秦 東 人 田 田 田			
9. 他会計繰入金				3, 000	118, 099	121.099
	未免公利	対は米別	理欠損金	▲ 129, 564	1, 353	▲ 128, 211
7. 前年度か 8	から 鎌越 生れ 単本	おりては	越欠損金	▲ 115, 226 ▲ 129,	▲ 97, 275	▲ 212, 501
6. 純漬 益			A – D	▲ 14, 338	98, 628	84. 290
	(2)その他					
٦	1)職(1	ψ				
5. 特別損失	<u>&gt;</u>					
	(3)その他					
	(2) 固定資産	Ħ				
I	1)他会計	$\prec$		3,000		3.000
4. 特別利益	)			3,000		3.000
	(3) 経常損益		H - 5	▲ 17,338	98, 628	81.290
	(2) 経常費用		H (E+F)	110,872	19, 471	130, 343
3. 経常損益	(1) 経常収益		G (B+C)	93, 534	118,099	211,633
		オイの色画	***	2		2
		工 繰延勘定 :				
		ウ受 託ニ				
(		イ 企 業 債 L Bu tu tu tu tu tu tu	4X1XX 間頂			
(E+F+J)	Ŀ	ア 支払利息 イ		066	2,870	3.860
2. 総費用 D	(2) 営業外費用	ı' <b>`</b>		966	2,870	3,865
	-	佑		田	臣	
		<b>₩</b>		丑	₩	100
		Ð		ĸ	<del>111</del>	

4 - 3 平成23年度 観光施設事業(休養宿泊施設・法適用)に係る貸借対照表 (単位: ŦĦ)

	(3)その他			177		177
	(2) 未 払 金 (3	文書な	H 7 1	7, 169		7, 169
L	性。	$\prec$			11, 757	11, 757
流動負債	=			7, 346	11, 757	19, 103
9	そのも					
	景 零 (2)					
	会計 (4)引					
	債 (3) 他					
	债 (2) 再 建					
山	(1)企業					
5. 固定負債						
4. 資産合計		۵	(A+B+C)	156, 426	342, 511	498, 937
3. 繰延勘定		O				
			(4)短期 有価証券			
			(3)貯蔵品	4,944	1, 145	6, 089
			)未収金	1, 402		1, 402
_		うち	(1)現 金 (2 及び預金	1, 662		1,662
流動資産 B		10	Ξ	8,008	1, 145	9, 153
αi	沒					
	- 3	足減離				
	(2) 無	超	間			
		鰃! H		231	107	338
		り渡	<b>≒</b> € ⊯	113 170, 231	73 366, 107	86 536, 338
		イ 償却資産		313,	707, 473	1, 020, 586
	(産	ア土地		5, 536		5, 536
∢	1)有形固定資産			148, 418	341, 366	489, 784
固定資産、	<u>`</u>			148, 418	341,366	489, 784
_		各名		地町	本 町	+=
		4		74	14.	1910

	負債・資本	9	129, 564 149, 080 156, 426	330, 754 342, 511 10, 612 10,	
		ウ 建設改良 エ そ の 他 才 当年度未 活 立 金 積 立 金 積 立 金 拠分利益 割 余 金 報 金 無 余 金		1, 353	
	毎	ア滅 債イ利 苗/積立金	1, 245	3	
	(2) 利益剰余金	き	.878 ▲ 128,319	,020 1,353	-
		ウエ 等工再評価オそり 負担金 様立金		89	
		国庫 / 県補助金補助金種助金	100,000	87,000	1
I	(1) 資本剰余金	₽	117,878	155,020	
9. 剩余金		盂 俐	▲ 10,441	156, 373	
		ア企業債 / 他会 借入	26, 801	90, 621	
	(2)借入資本金	r	26, 801	90, 621	
I		資本	1 132, 720	1 83, 760	
·計 8.資本金		Û.	159, 521	174, 381	
7. 負債合計		A G (E+	III 7,346	II, 757	
		百 存 4	型	₩	

4-4 平成23年度 観光施設事業(休養宿泊施設・法適用)に係る資本的収支 (単位: ŦŦI)

		の 他				
		イ				
	チ	ア 建設改良 のための	(4) (4)	6, 193	17, 519	23, 712
	2)企業債償還金	I.		6, 193	17,519	23, 712
	3		うち 建設利息			
			うち 職員給与費 到			
2. 資本的支出	)建設改良費		で産	315	198	513
8	1) #		c))	909	17, 718	24, 226
	梊		(A-(B+C)	.9	17.	24.
	前年度同意	F EM	O			
		うち翌年度	繰越財源充 当額 B			
	<del>+</del>	(1) ~ (10)	A	6, 508	17, 718	24, 226
	10) その他					
	) 申 日 日	린				
	県補助金 (9)					
	(8)					
	田()	Ę.				
	(6) 固定資産 主およる	H CLEAN CO.				
	(5)危 徐 幹	<u> </u>		6, 508	17, 718	24, 226
	他会 幹 ((	<				
	他 给 幹 (4)	핀				
	(3) (3) (4)	Ħ				
	(2)他多					
		1 20				
ر		ア 建設改良 のための	企業債			
1. 資本的収入	(1)企業債					
		佑		듵	届	
		臣		大地	₩	幸
				۲Ÿ	뺍	

※ 養	栱			26, 801	90, 621	117, 422
. 6		ic tr		6, 508	17, 718	24, 226
			基線準人			
き計繰入金		いた	, , , , ,	6, 508	17, 718	24, 226
源 8. 他会	蒙		î		_	2
7. 実			1 + T)			
. 当年度同	恵等債で未借入又	は未発行の額	-			
5. 補てん財 6.	湯十八日子		H (F-G)			
	<u></u>	(1) ~ (1)	g			
		うち消費税をび始か	費税資本的収支調整額			
	(7)その他	11.14	1 MM ==			
	(6)繰 越(	H H H				
	(5)積立金(	د،				
	(4)当年度(	40000000000000000000000000000000000000				
	(3) 繰越利益(	<b>K</b>				
	(2) 当年度分 ( 福共駐中	图 保 湯 伊				
4. 補てん財源	(1) 過年度分 (4 指六 計 中	留保資金				
7 = E	(2) 不 足 額 (	Ì	L			
差引 D·	美額()			!	-	-
В	(I) #	(1) ~ (2)	Ш	6, 508	17, 717	24, 225
	(5)その他					
	(4) 他会計へ ((	X				
2. 資本的支出	(3)他会計(	東海備入	<b>新</b> 经			
		各		相用	本	+=
		Ħ		*	<del>111</del>	

一1 平成23年度 簡易水道事業の概況

Ŋ

	行料金	E E	1 1	. 4	5. 1	10. 1	4. 1	4. 1	4. 1	4. 1	4. 1	4. 1	10.	4. 1	10. 1	4. 1	3. 1	4. 1	4. 1	4. 1	5. 1	4. 1	I	
	(4) 現行	割年	H16	H 2	H17.	H17.1	H22.	H23.	H19.	H12.	H10.	Н	H18.1	Н	H16. 1	H10.	H18.	H20.	Н	H22.	H17.	H18.		
	"	1ヶ月10 『当たり 料金(円)	976	2, 100	1, 155	682	1, 400	1, 365	1, 004	1,340	2, 205	1,414	1,575	1,050	720	840	924	1, 144	1, 180	1, 490	800	1, 430	1,240	*
		超過料金 (I) I		210	95	74	40	176	116	140	147	147	147	130	8	96	42	136	150	150	06	190	122	*
		(4)	(T)	2 100	2,310	682	1,000	1,365	1,004	1, 200	2, 205	1, 120	1,575	1,050	682	840	787	1,050	1, 150	1,360	750	1,000	1, 209	*
	(家庭用)	基本水量 (4) 基本料金	10	2 0	50	10		10	10	10	10	80	10	10	10	10	8	10	10	10	10	8	Ι	
	価 (3) 料金	(7) 基本 (3)	γ .	04 2	76	94	14	41	27	32	37	28	14	39	22	77	34	21	88	44	15	01	42	*
	(2)供給単		84	_	_	61 90.	07 167.	181.	64 140.	66 151.	29 272.	20 177.	83 182.	60 129.	78 110.	901 100.	.77.	85 165.	03 162.	178.	45 88.	18 198.	49 142.	*
4. 料 金	(1)給水原価	Ę	5 2	1.7	554.	722.	206.	328.	145.	255.	818.	181.	407.	165.	112.	204	224.	241.	196.	319.	104	389.	.172	^
	(5)有 収率	6	16			79.8	79.5	60.7	72.6	84.7	50.3	83.2	73.5	73.8	94.8	85.8	95.9	81.0	82.6	81.0	58.6	62. 9	78.8	*
	(4)年間総	¥	(III) 600 842	8,983		171, 403	271, 257	587, 184	32, 588	476, 218	34, 258	502, 517	1,035,100	1,079,301	706, 551	1, 265, 805	146, 566	162, 524	765, 213	107, 100	76, 448	103,088	9, 306, 220	
	一日最大	<b>∀</b> ,	(III/II)		4, 353	1,115	1, 173	3, 310	157	1, 708	389	2, 174	4, 995	5, 061	2, 982	4, 770	575	177	3, 277	396	689	646	41, 469	
	)年間(3)	8 日 水 国	(III) 878 869	9, 166		214, 912	341, 139	966, 733	44,881	562, 504	68, 072	603, 674	407, 551	461,924	744, 958	474, 980	152, 866	200, 647	926, 244	132, 251	130, 412	156, 504	812, 605	
凝	配水能力 (2):		2 0/IE		5, 566 1,	1, 023	2, 102	3, 206	153	3, 308	332	1, 321	6, 048	5, 540	3, 993	4, 905	728	1, 752	4, 030	428	009	803	48, 895 11,	
S. 樂	水池 (1) 耐	ii	M M	۰ ۵	42	10	70	21	2	14	_	2	99	56	=	15	10	80	10	2	2	3	277	
	(8)配	& í	A A	۰ ۸	22	4	80	7	2	4	_	က	17	10	9	7	6	8	_	2	2	3	125	
	管 (7) 拳 水	Ä	(m)	414	291	902	595	866	847	527	946	835	308	586	723	009	859	417	231	765	979	243	320	
	管 (6) 配 水	뉁	33	5.5	213,	449 50, 9	932 72, !	270 188, 9	2,	710 41, 8	705 10, 9	754 59,8	187, 308	722 11, 8	527 89,	092 181, 6	873 16,8	513 17,4	255 80, 2	16,	200 11, (	232 28, 2	057 1, 320, 3	
	(5)送水	뉁	3 246	ĵ	23,	2,	21,	18,	2,000	5,		-	38, 622	30,	13,	8,06	ω,	4	15,	1,461	4	1,	202	
	(4) 導水管	`	1 345	624	14, 478	1, 949	7, 546	18, 778	200	1, 823	7, 772	800	13, 838	4,624	2, 048	361	159	3, 940	337	994	1, 900	628	84, 144	
	(3) 現在給水	-	7 3 E		9,673	1,546	3, 372	4, 723	239	4,848	414	4,922	10, 714	9,088	6, 177	9,844	1, 180	1,455	6, 718	846	483	972	82, 691	
	計画給水		7 660	302	16, 114	1, 762	5, 349	6, 910	520	6, 795	1, 070	5, 252	14, 352	11, 758	6, 960	12, 236	2, 910	4, 579	8, 920	1, 332	470	1, 155	116, 406	
.施 設	) 行政区域 (2)	≺	(X)	67, 217	80, 743	31, 935	67, 434	10, 478	18,644	5,053	3, 697	7, 766	27, 815	9, 088	14,092	10,834	23, 311	4, 781	17, 285	3, 174	489	18, 525	478, 131	
В 2.	供用開始(1)	Щ	CA7 0 3	. 4	_	H 7. 5. 1	533. 7. 1	S29. 4. 1	S30. 4. 1	S13. 4. 1	S29. 4. 1	S29. 4. 1	S29. 4. 1	S33. 4. 1	534. 7. 1	S28. 1. 1	S33. 4. 1	S30. 4. 1	S34. 4. 1	S41. 3.31	S31. 8.26	S33. 12. 1	-	
事業開始年月日	δmα	記 年 日 日	5 30		10. 1	5. 3.24 H	S33. 6. 10 S	S28. 3. 26 S	S29. 6. 25 S	S13. 2. 1 S	S28. 12. 14 S	S28. 3.31 S	S28. 10. 1 S	S32. 8. 1 S	S33. 7. 1 S	S 27. 9.10 S	S31. 7. 4 S	S29. 4. 10 S	S31, 11, 21 S	S40. 7. 30 S	1. 6	S33. 3. 3 S	I	
# <u></u>	Ξ	佑	#		- R	Ξ			所 写 S	上 国 S1		E SS			ES 届 V	届	届	み 町 S2	占無			BJ S3	*	
		国体	· 相	性 権		型	游 6	**	かしら	庚	画	₽ E	中田	品	みな、	回	田浜	10 to	那智勝	田田田田田田田田田田田田田田田田田田田田田田田田田田田田田田田田田田田田田田田	유	#	丰	

		4	2	_	2	_	9	2	က	2	4	2	9	4	_	6	2	က	_	_	_
0.間 多水道の数		7	.,	20			•	.,	.,	.,	7	==	•	7	=	0,	۳,	.,	_	_	
(2) 資本勘定	<b>乃属職員</b>			က					_												
	うち 配水関係 職 員	2	2	က			2				2	5			_	_	2	_	_		-
	うち 浄水関係 職 員		_		_		2				_			_	2	_		_	_		
所属職員	うち 原水関係 職 員						_		_		_			_	_			_			
/ (1)損益勘定所属職員		2	3	3	_	2	5		_		4	5	2	2	5	2	2	7	2	_	-
9. 概复数(人)		2	က	9	1	2	5		2		4	5	2	2	5	2	2	7	2	1	1
	佑	Æ	Æ	₽	Æ	Æ	臣	声	臣	臣	臣	臣	臣	臣	臣	臣	臣	巨	臣	苹	臣
	<b>₹</b>	匨	₩	ቪ	[H]	8 ≡	美野	しらほ	風口	舖	Ξ	≡	Œ	なべ	恒	洪	₹ 1U	智勝浦	田田	Ξ	₩
	Ð	無	梔	Ш	兼	常	烙		九	峘	Ħ		믒	t	ш	Ш			₩	쓔	<del>-111</del>

※:各事業の「計」のうち、以下の項目については平均値を表示している。 「3、業務」における「(5)有収率」及び「4、料金」における「(1)給水原価」「(2)供給単価」・・・・加重平均値 「4、料金」における「(3)料金(家庭用)」の各料金項目・・・・単純平均値

5-2 平成23年度 簡易水道事業の決算状況 (単位: ∓円)

	I		(7)地方债			100, 800	12, 100	157, 600			77, 100			167, 200	177, 400		89, 400			39,000		26, 700		847, 300
2. 資本的収支	(1) 資本的収入		()	7,867	625	437, 712	102, 830	240, 970	40, 691	408	160, 436	8, 729	3,019	367, 851	422, 204	7, 452	367, 352	1, 468	13,890	81, 455	10,626	58, 312	8, 772	2, 342, 669
2	(3) 収支差引(		(A - D)	15, 921	29	64, 735	150	30, 357	16, 713	942	22, 903	6, 084	19, 749	138, 363	32, 331	18, 990	55, 944	8, 963	▶ 6,540	14, 949	▲ 4,037	2, 099	1,039	439, 714
	))		も (イ) その 色 (点)			47, 585		1, 070			715		1, 601		32, 654					8, 898				92, 523
			5 ち うち その他 地方債利息 借入金利息	2, 739	267	86, 627	14, 744	2, 365	21, 511	588	21, 257	6, 615	3,019	986 69	16, 756	8,844	62, 362	678	2, 310	24, 086	734		7, 748	353, 236
		IL.	支払利息	2, 739	267	86, 627	14, 744	2, 365	21, 511	588	21, 257	6, 615	3,019	69, 986	16, 756	8, 844	62, 362	678	2, 310	24, 086	734		7, 748	353, 236
		イ. 営業外費用	(7)	2, 739	267	134, 212	14, 744	3, 435	21, 511	588	21, 972	6, 615	4, 620	69, 986	49, 410	8, 844	62, 362	678	2, 310	32, 984	734		7, 748	445, 759
		V	(4)そのも	26, 591	2, 827	91, 295	25, 608	30, 069	86, 362	2, 311	33, 331	7, 319	51,887	103, 039	78, 166	38, 250	57, 802	19, 575	25, 646	50, 211	14, 197	4, 496	9, 026	758, 008
			(4)受 託 工事費					1, 108																1, 108
		Ш	(7) 職 一員 給 与 費	16, 811	12, 375	36, 874	8, 405	12, 295	33, 823	1, 030	4, 868		30, 188	38, 852	9, 855	17, 286	25, 556	9, 781	8, 156	34, 920	13, 390	3, 489	6, 643	324, 597
	(E+F)	: 営業費用	<u> </u>	43, 402	15, 202	128, 169	34, 013	43, 472	120, 185	3, 341	38, 199	7, 319	82, 075	141, 891	88, 021	55, 536	83, 358	29, 356	33, 802	85, 131	27, 587	7, 985	15, 669	1, 083, 713
	(2) 総費用 D	7		46, 141	15, 469	262, 381	48, 757	46, 907	141, 696	3,929	60, 171	13, 934	86, 695	211,877	137, 431	64, 380	145, 720	30,034	36, 112	118, 115	28, 321	7, 985	23, 417	1, 529, 472
	(2)		)その 街	1, 543	-			28, 870	1, 890	9	200		165	9, 804	3, 021	846	4, 147		411	4, 340				55, 244
			(4)他会計(五) 繰入金	1, 490	13, 775	152, 894	33, 111	1, 765	49, 274	294	10, 772	10, 571	1, 509	121, 074	27, 089	4, 400	62, 361	27, 643	2, 310	1,111	5, 173	3, 335	4,044	533, 995
			(4) 県補助金 (・										12, 390											12, 390
		O O	(7)国 庫 (補助金			1, 433														2, 967				4, 400
		イ. 営業外収益	<u> </u>	3, 033	13, 776	154, 327	33, 111	30, 635	51, 164	300	10, 972	10, 571	14, 064	130, 878	30, 110	5, 246	66, 508	27, 643	2, 721	8, 418	5, 173	3, 335	4,044	606, 029
			(かその他	77		1, 161	208	183	726		39		3, 295	30, 827				17	_			10		36, 544
			(1) 受託工事 収 苗					1, 108				116						2						1, 226
		В	(7) 料金収入 (4) 受託工事 収 益	58, 952	1, 752	171, 628	15, 588	45, 338	106, 519	4, 571	72, 063	9, 331	89, 085	188, 535	139, 652	78, 124	135, 156	11, 335	26, 850	124, 646	19, 111	6, 739	20, 412	1, 325, 387
	A (B+C)	ア. 営業収益	<u>~</u>	59, 029	1, 752	172, 789	15, 796	46, 629	107, 245	4, 571	72, 102	9, 447	92, 380	219, 362	139, 652	78, 124	135, 156	11, 354	26, 851	124, 646	19, 111	6, 749	20, 412	1, 363, 157
1. 収益的収支	(1) 総収益 A	Ţ		62, 062	15, 528	327, 116	48, 907	77, 264	158, 409	4, 871	83, 074	20, 018	106, 444	350, 240	169, 762	83, 370	201, 664	38, 997	29, 572	133, 064	24, 284	10, 084	24, 456	1, 969, 186
<u> </u>		田谷		中軍建	奉中	田辺中	[H]	節の三市	美野	かしのが門	九度山町	艋	口 三 甲	<b>≡</b>	Æ	やなく月	四三四三	洪	すさみ町	那智勝浦町	中兩三甲	光中本	中中	抽

			うち	華 秦 子 本 本	5, 121	13, 955	354, 149	95, 776	21, 968	41, 356		15, 093	1, 679		64, 880	97, 014		84, 869	27, 304	13, 447	7, 919	12, 188	12,000	
1.			55	準入							702	41, 561	17, 621		188, 620	21, 365			1,807					12 816
1						14, 400	478,070				702				253, 500	118, 379	8, 518	175, 016	29, 111	16, 200	7, 919	15, 799	12,000	12 816
	おって食	Ħ				15, 356	4, 543, 129	717, 897	269, 793	1, 074, 497	13, 067	1, 118, 438	190, 697		981,		370, 752	955,		55, 184	1, 097, 048			393 851
1   1   1   1   1   1   1   1   1   1				1		64	1,005		5, 178		533		1, 488		487			34,		256			518	15 838
1.	発生展に	裸べりき		۵			27, 191	150				180											1, 592	
1.	* 大	特定財源																						
1.	杉式収文 8.			(K−L+M−N) 		64		150	5, 178	28, 125	533	180	1, 488	16, 968	7, 114	13, 955				256	50, 387	3, 278	2, 110	15 838
1.	生 」	田田田田田田田田田田田田田田田田田田田田田田田田田田田田田田田田田田田田田田田																_						
(1)資本的以入   (1)資本的以入   (1)資本的以入   (1)資本的以入   (1)資本的以入   (1)資本的以入   (1)資本的以入   (1)資本的以入   (1)資本的以入   (1)可以	年 (2)	り扱の金		Σ	31, 139	S	904		5, 875	38, 020	220	4, 061	774	22, 119	326	17, 076	9, 277			396	104, 727	6, 198	Ξ	22 730
(1)資本的収入   (1) (1) (1) (1) (1) (1) (1) (1) (1) (1)	口服 12.	- WE		_					43							10,000		14, 173						
(1)資本的収入   H	ή Κί	柢		() + ()		29		150	▶ 654		▶ 37	ω,	714	5			1, 577			▶ 140	54, 340	2,		6 892
(1)資本的収入 H (1) (2) (2) (2) (4) (4) (4) (4) (4) (4) (4) (4) (4) (4		Ę,										784		006				. 528				. 117		4 031
(1)資本的収入 H           (1)資本的収入 H           (4)配金計(5)国庫(2)張輔助金(4)工事(3)その個類は動物(4)を表す。         (7)2 数 (4)地方値(10)を表し、10, 20           本市         (2)2 本的計(2) (3) (4) (4) (4) (4)         (7) 数 (5) (4) (4) (4) (4)           20 市 (4) (4) (4) (4) (4) (4) (4) (4) (4) (4)		(3) 松至		7					₹	<b>▶</b> 26	4	<b>▶</b> 26	₹	▶ 24		<b>▶</b> 25	4	•	~	9	•	_		•
(7)資本的収入 H           (1)資本的収入 H           (2)資本的收入 H           (2) (3) (4) (4) (4) (4) (5) (5) (4) (4) (5) (5) (5) (5) (5) (5) (5) (5) (5) (5				O 2(4)																	1, 10			
(7) 資本的収入 H           (1) 資本的収入 H           (4) 他会計 (5) 国 庫 (1) 県補助金 (4) 工 事 (4) その他 (4) を 625           成 市 (526 本 )         (4) 日 (526 年)         (526 年)         (526 年)         (7) 維 設 投 数 投 数 投 数 投 数 投 数 投 数 投 数 投 数 投 数 投				方還		625	333, 520	75, 101	10,099	51, 421	817	61, 578	14, 099	4, 363	210, 273	41, 301	15, 305	113, 345	2, 937		31, 891	5, 912		16 703
(1)資本的収入 H         (1)資本的収入 H         (1)資本的収入 H         (4)市金 計(5)国 庫(1)県補助金(4)工 事(5)その他 補助金 積 11,736         (4)市金 計(5)室本的交正 地域の次 H         (4)市金 計(5)室本的交正 地域の次 H         (4)市金 計(5)室本的交正 地域の次 H         (5)資本的交正 地域の次 H         (5)資本的交正 地域の次 H         (4)京 中央 (4) 中本		I		建設改良費	12, 452		141, 635	27, 729	261, 882	15, 878	570	125, 642		23, 556	289, 153	406, 355	9, 560	326, 374	7, 494	4, 295	117, 752	3, 597	58, 312	
		)資本的支出		<u>5</u>	18, 185	625	475, 155	102, 830	271, 981	67, 299	1, 387	187, 220	14,099	27, 919	499, 426	447, 656	24, 865	439, 880	10, 431	7, 490	150, 744	9, 509	58, 312	16 703
(1) 資本的収入   (1) 資本的収入   (4) (4) (4) (4) (4) (4) (4) (4) (4) (4)		3)		7 O						12, 144		944		838	430	73, 760	3, 208	51,882						
1. 資本的収入 H       (1) 資本的収入 H       (4) 他会計(5) 回 庫 (1) 環補助金(3) 補助金等(4) 補助金等(4) 相) 金融(5) 相) 金融(5) 相) 金融(5) 相) 金融(5) 相) 金融(5) 相) 名字 (4) 名字 (5) 名字				田事事											4,646			12, 542					5, 169	
(1)資本的収入 H           (1)資本的収入 H           (4)估会計(5)回 庫(1)           (4)估会計(5)回 庫(1)           (4)估会計(5)回 庫(1)           (4)估会計(5)回 庫(1)           (4)估会計(5)回 庫(1)           (4)估会計(5)回 庫(1)           (4)估会計(5)           (4)信告 日間(1)           (5)公司(1)           (4)公司(1)           (5)公司(1)           (5)公司(1) <td></td> <td></td> <td></td> <td>(<del>‡</del>)</td> <td></td> <td></td> <td></td> <td>8, 616</td> <td></td>				( <del>‡</del> )				8, 616																
1. 資本的以次   1. (1. (1. (1. (1. (1. (1. (1. (1. (1.		I		庫 助金			11, 736		56, 934			36, 510			63, 149	79, 754	126	100, 873			35, 647		17, 778	
体 南本辺宮の美つ度 は ち ち き と 体	<b>資本的収支</b>	١.		( <del>)</del>	7, 867	625	325, 176	82, 114	26, 436	28, 547	408	45, 882	8, 729	2, 181	132, 426	91, 290	4, 118	112, 655	1, 468	13, 890	6, 808	10, 626		8 772
は 南本辺宮の美つ度 田 な高 さ智座体 南本辺宮「ら「野川」南・「浜・勝」山		1) }		(1) <del> </del>					JE.	旨	点	臣	臣	臣	点	占	旨		旨	臣	占	臣	本	F
	Z. 3		<b>%</b> Р		ŧ	Æ	Æ	#	=		Ήυ					_		=		<i>±</i>	無	=		

※:収益的支出に充てた地方債、あるいは収益的支出に充てた他会計借入金がある場合には、それらの額を「7.形式収支」に加算している。

-1 平成23年度 下水道事業の概要①

-165-

6-1 平成23年度 下水道事業の概要②

_		4	4	II .	1		II.	,	4 8 4 1	Ì,	H 44 1 47 10		. 指面出小器样 11.				1	10		μ
		能力	(4) 現住	、処理	(5) 現在晴天	(6)年間総処理水量	·理水重	_	(/) 年酉有以	ラドソン	(2) 排水能力	Ť	1) 損益勘定所属職員	3	ļ	ļ	(2) 資本勘定 売回職品	ta	表外	(2) 現行便
田	名	7 晴天時 / 雨天時 	時 ア 晴天時	オ 耐天時	斯 中 四 如 理 水 量				<b>⊭</b>		7 晴天時 イ	<b>墨</b> 田 田	<u>下</u>	管渠部門 イボンプ 部一	7. 場 ウ 処理場 門 (浄化槽)	易れる色色	所属報員 (大)		使知用工作	种年肥月
		(m//B) (m//5	(分) (m³/日	a) (㎡/分)	(m)			うち 雨水	(m)	(箇月	(m²/目)	(㎡/分)						Ž	20㎡/月(円)	
龄*	# <del>#</del> ∃ .	009	273 126, 19		72, ¤	32, 522,		5, 926, 265	16, 130, 931	56	384, 014	10, 579	45	12		21			2, 782	H20. 1
a 常 6 4	* = <del> </del> =		1,01	81	789	288.			234, 659				» œ	-					3,040	H20. 12.
计 (日本)	压占		1, 720	50	1, 335	488, 367	7 488, 367		396, 654				9 (				9	e °	2, 750	H20. 9.1
アンドリタ	* # = = = =		1, 14	11 22		155,			148, 019				o —	-					2, 600	H13. 4.
副	量	4,000	5, 23	33	3, 264	1, 194,			691, 204	က	11, 808		- 1						2, 400	H17. 4.
		1,900	7,6	53	549	219,			200, 404	, ·	P 337		2				5 2		2,520	H20. 1
		1.350	5 69	7 <del>.</del> 0t	292	106,			106 775		0, 00		_				1		3,360	H19 12
φ. 1	./	2, 500	1, 33	30.	965	352,			323, 081				2			_	1 2		2, 625	H16. 10.
		7,000	3, 60	00	2, 258	827,			706, 341				_				1 3		2,625	H23. 4.
ĮUM		1, 925	99	26	220	201,			214, 051	_	2, 556		8			_	2	က	2, 677	H19. 4.
- 1.		2, 200	1, 31	=	444	255,			255, 223				2			2			2, 310	H21. 4.
#I	盐	164, 790 2	273 170, 994	94 375	94,017	40, 445,		5, 926, 265	23, 080, 288		415, 973	10, 579	06	14			48 88	17	2, 709	001
	E #	1,300	- o	33	713	151			2, 761								٠	S -	3,045	H23. 4
	= H=	2,100	1 29	3 6	841	307			230, 206				-					-	2,640	H17 11
	- 丘	20	9	96	29	10			8, 351										3, 400	H17. 4.
	丘	210	21	21	29	25,			25, 697											H 8. 12.
	亩.	310	33	36	77	28,			28, 136										3, 360	H14. 9.
那智勝浦里	<b>上</b>	200	7, 13	149	76	27,			16, 723										2, 520	H10. 4.
	# X #	6 620	3 397	24	1 781	656			504 902	1			- 8:				- 22	- 00	3 116	11/.
i i	€ <del> </del>	485	37	76	323	118			118 397	14	3 600		6				6	0	3 969	H12 12
<u>,</u> ₩	1	647	52	52	384	140			132, 740		9		2 2			-	1	2 2	4, 100	H21. 4.
御 坊		1, 278	81	=	556	203,			203, 806		556		2		_	_		2	3, 465	H20. 4
		2,889	2, 01	=:	1, 400	805,			805, 664	76	190		_				_	-	3, 670	H17. 5
		19/	3, 5,	52	165	4,6			63 268		2, 06/		-				-	-	3,800	H18.
プスを選り	田田田田田田田田田田田田田田田田田田田田田田田田田田田田田田田田田田田田田田田	214	20	208	145	52,			52, 723							-	_		4, 100	H12. 4.
		81		31	20	20,			20, 586										3, 400	H17. 4
		112	2	38	112	40			40, 777		112								3, 570	H17. 4
ш		1, 726	1,54	41	97,6	356,			356, 549		40, 307		m <del>-</del>				m +	m +	3, 465	E 18
		1,080	76	2 2 2	500	180			189 831	37.2	9,733		- 6				- 6	- 0	3, 270	H12. 4
日田田田田田田田田田田田田田田田田田田田田田田田田田田田田田田田田田田田田田田		372	28	3.5	246	94.			94, 576		5		1				-	1 —	4, 300	H17. 4
120		1,853	1, 13	32	1, 084	395,			395, 701				_				_	-	3,860	H16. 10
		1, 472	1, 56	51	702	302,			302, 580	54	34, 474		2			2		2	4,000	H17. 5
¥ [0]	Æ	152	" =	/n.	1 059	372			19, 562		432		_				_	-	3,000	E H
農業	·	16, 382	11,85	29	8, 777	3, 517,			3, 515, 775	329	101, 975		19		-	5	13	20	3, 657	5
髅	Ξ	1, 268	12	91	474	173,			173, 654	4			-				1 3	4	3, 969	H12. 12
		715		87	75	27.			27, 342										2, 100	H15. 10
		684	36.	94	195				71, 327	7	752							- ,	3, 670	H17. 5
I -	= h	812	4.	2/	443	9 2			108, 735		3, 366							- 0	4, 200	H12. 3.
現無別	, £	3.951	2.02	25	1, 328	432			432, 564	44	4.118		4				4 4	7 88	3, 460	
田辺	#	54	9	89	24				7, 983				-				-	-		H17. 5
恒田	≡	33	.9	32	20	7,			7, 819	9	2, 851								4,000	H17. 5.
林集	二:	87	7	00	44	15,			15, 802	9	2, 851		-				_	-	4, 250	
一田 甲鳃类	₩ = #	24		2 0	71	6, 338			6,338	l			1	1					3, 465	E S
14 H	-	125	1	10	7		3 815		3 815										3, 670	H17 5
規	盂	55		21	15		3,815		3, 815										3, 670	
配 田			1	1			16, 264		16, 264		I	I		I	ı				3, 670	
			1	1			18, 250	I	18, 250	I	I	I		I	ı				4, 200	H17. 4.
	i i		. '				190 063		190 063		1 1	I I		1 1	1 1		_	-	3, 200	H13. 6.
帮	盂		_		662		241, 732	I	241, 732	Ι	Ι	I	1	-	-		-	-	3,818	
高 聖	巨	77	' 	I	99	12, 136	12, 136	I	12, 136	I	I	I		I	ı				4, 200	H17. 4.
葬	4				77		20,000		00,000		1 1									7
		3		-	3		20, 100		20. 70											

6-2 平成23年度 下水道事業の決算状況① (単位: 千円)

The control of the			1	ડે									1	L								/	444
Column   C	Ħ	如	1										12 (2)	7 治拳種目				( 堂業外書田	ш				14X X Z
	1	ı	€ II ·	_		Đ	H	<b>も</b>	2	_	(4) 他	2 (I)	争	ξ Ε	(3)職	EEX	80		10		その他	そのも	۱ ۷
The control of the								!	:	(相	· 蒙	: 他			給与	# H	,	:	•	利息	金利息	!	
		₩ ₩	9		3, 860 3, 44	40, 627		7	48, 777		2, 1, 3, 3, 3, 3, 3, 3, 4, 4, 4, 4, 4, 4, 4, 4, 4, 4, 4, 4, 4,	.79 6,	5, 436,	2,	310,		2, 293, 385	2, 832, 599	860	518		291, 501	
		*			, 104				273, 733		5 6	76 33,	262,		58.		43, 455	161, 118	160, 127	160, 127		991	
		*			7, 848		.,	361	52, 563		==	163	241,		49.		79, 431	113, 117	103, 598	103, 598			
1		年 * *			, 242	1, 731			35 955		<u>~</u> `	94	169,		21,		65, 813	81, 767	81, 767	81, 602	165		
The control of the		·			. 509	10, 477			2, 592		, S	73	73,		, נט		56, 542	11, 579	11, 579	11, 579			
1		旨			9, 760			_	54, 248		128,	117 25,	160,		32,		41, 702	86, 277	86, 277	86, 277			
		臣			949				40, 751		39,	119	44				18, 460	25, 604	25, 604	25, 604			
Column   C		臣 6			3, 775				79, 608		79,	80	83,		o ;		30, 837	42, 931	42, 931	42, 931			
The control of the		<b>=</b> 4			, 595	1, 182			78, 93/		90,		127,		4, 4		39, 799	73, 587	73, 587	73, 587			1,17
The control of the		E 6			1, 33				F2 400		209,	9, 9,	213,		4, 5		109, 418	99, 544	96, 521	90, 921			_
Column   C		7 E			630				16 846		16,	, ,	44 ,0,		7 6		18,661	39, 003	7 592	7 592		449	÷ 6
The color of the	14	11.	7			89. 968	503	927 3.	750, 748		3.6	92 91.	7.786.	ω.	603	8, 503	3, 254, 317	3, 919, 757	3. 581, 548	3, 558, 433	23, 115	338, 209	3.337.
10   10   10   10   10   10   10   10	1	Æ							27, 832			.27 4,	28,				4, 700	23, 427	23, 427	23, 427			
The control of the		Æ			3, 950			4	35, 952		28,	26	49,		6,		24, 691	17, 940	6, 553	6, 553			
1   1   1   1   1   1   1   1   1   1		₽			, 995				14, 003		<u>-</u>	03 12,	43,		6		42, 669	1, 163	1, 163	1, 163			2,
1		占			. 941				11, 933		= '	933	8,4		2		5, 262	3, 220	3, 220	3, 220			ഹ്
		占			3, 913				7, 056		7.	149	7,		0		4, 770	2, 466	2, 466	2, 466			က်
19	ŒĽ,	占			6, 682				23, 389		20,	52 3,	27,				16, 541	10, 622	10, 622	10, 622			5,
The color of the	響・	丘			3, 104				34, 581		34,	. 81	25,		rç, ı		13, 330	6, 532	6, 532	6, 532			12,
Registration   Comparison   C	K I	₩.			, 88/				10, 922	000	10,	91	•		, y		15, 109	4, /01	4, /01	4, /01		100	
May 2011         May 2012	特頭				3, 767			158 1	65, 668	7, 393	138,	19,	2		17,		127, 072	70, 071	58, 684	58, 684		11, 387	30,
	平 :	<del>IC</del> I			. 183				52,003		51,	15			0 1			55, 097	16, 280	16, 280		38, 817	က် <del>,</del>
19   19   19   19   19   19   19   19		<del>-</del> +			, 200				31, 520		. S.	020	57,6		4, 5		24, 025	19, 1/3	16, 394	16, 394		2, 779	<u>-</u> :
R. S.		E #			307				32, 360 32, 521		32,	00	6		ό α		99 716	30, 123	30, 123	30, 123			
		- HE			613				50.857		16.	83 34	7		Ď		9 597	10,094	10,094	10,036			
		臣			3,369			80	16, 355		16.	55			5		6, 168	5, 750	5, 750	5, 750			
		旨			7, 889				18, 776		18,	191			7,		11, 978	7, 495	7, 495	7, 495			
		臣			. 633				11, 300		Ë.	00					7, 524	1, 337	1, 337	1, 337			
## 11 m		占			332				11,066		= :	990	16,3				9, 224	7, 166	7, 166	7, 166			
19   19   19   19   19   19   19   19		100			, 342				64, 658		164,	228			9,		113, 767	46, 178	46, 178	46, 178			
19   19   19   19   19   19   19   19		e e			, 304 965			070	24, 091		21,	2, 7	-		, 0		50, 514	10, 669	10, 205	20, 203		600	
144   15		7 E			. 017			2	33, 642		. 61	27 13.	-		2		23, 570	13, 012	12, 446	12, 446		299	
H		旨			, 115			_	00, 687		.86	.42 2,	_		5,		96, 362	59, 335	59, 335	59, 335			
		臣			9, 618			_	44, 654		144.	154	141, 7		14,		77, 087	49, 741	49, 741	49, 741			
上記   1.402   192   4.5.99		田山			388				6, 951		, ô	951	5,6		•		4,047	1, 612	1, 612	1, 612			
和歌	# # # #		ľ		5, 987			00+	42, 931		42,	121	,		λ,		35, 676	47, 304	34, 228	34, 228			000
中華 日	4	1			790			90	47 250		916,	72,	1, 2		132,		640, 844	510, 573	17 006	17 006			208,
日	<b>₹</b> #				951	1 401			34 436		34.	0.0			oʻ		15 167	9, 5	13 467	13.467			
日					. 205				22, 588		22.	. 88			7.		10, 798	. 9	16, 180	16, 180		626	-
中					. 835				42, 209		40,	1,			'n,		34, 433	6	9, 686	9, 686			16,
		-			, 732				71, 148		71,	00			φ,		30, 494	24,	24, 899	24, 899			15,
H 元 1	· 漢	4			, 453	1, 491			12, 739		210,	33 2,	2		27,		90, 892	124,	81, 318	81, 318			49,
大株   1   23   3.201   3.20	T II	₽₩			612				8 764		<u> </u>	764	2,6		x,		3,890	<del>-</del>	938	938			
特 田 川 町	林集	+			3, 201				20, 538		20,	538	17, 2		φ,		6,940	2,	2, 295	2, 295			
	一				, 280				36			36	1,3				1,079		237	237			
1	ŧ.				, 280				36			36	1,3		6		1,079		237	237			
Harring	Ħ	ı			947				4, 778		4,	778	5,7		6		2, 119	က်ဖ	3, 578	3, 578		78	
H   H   H   H   H   H   H   H   H   H	Ę	1			94/				4, 7/8		4,	8//	5, 7		5 0		2, 119	ω,	3,578	3,578		78	
特	H 100				078				9,600		- · o	002	2,4		0 00		6, 478		832	832			_
日 高 町         54,390         30,716         30,410         306         23,674         22,942         732         50,705         45,049         6,642         36,407         5,026	"⊞	i la			1.406						ò	2	4.9		o es		3, 923	-	1,010	1,010			- ∢
特地計	PE	山			, 410			306	23, 674		22,				6,		38, 407	5,	5, 026	5, 026			4,
高野町 5.540 5.5540 5.540 5.540 6.40 5.540 6.40 5.540 6.40 5.540 6.40 5.540 6.40 5.540 6.40 5.540 6.40 5.540 6.40 5.540 6.40 5.540 6.40 5.540 6.40 5.540 6.40 5.540 6.40 5.540 6.40 5.540 6.40 6.40 6.40 6.40 6.40 6.40 6.40 6.	华				3, 250			306	34, 474		33,				6,		52, 634	7,	7, 364	7, 364			=
個排 計 10,001 4,711 4,711 6,290 640 8,031 6,802 1,229 1,229 1,229 1,229 1,	€ 5				171				3, 400		ν, <del>-</del>				2.0		5,005		627	627			<u>-</u>
	雷				. 711				5, 290		4				2		6.802	-	1. 229	1. 229			-

6一2 平成23年度 下水道事業の決算状況② (単位: チ円)

現 公 在 資 信		ç	12, 835, 792	930,	80.5	8 8	491, 232		1, 342, 795	2, 173, 163	3,846,289	3, 035, 702	2, 014, 941	261, 682	0, 928, 191	1, 317, 835	295, 024	29, 602	110, 332	81, 644	572, 931	226, 315	125, 446	2, 759, 129	862, 701	812, 325	1, 437, 077	2, 768, 684	432, 635	125, 460	338, 099	53, 632	397, 414	2, 157, 603	275, 974	2,001,823	847, 933	2, 966, 964	2, 499, 937	66, 256	1, 842, 551	9, 887, 068	884, 751	694, 764	700, 044 512, 295	1 384 977	4, 244, 521	73, 615	51, 723	125, 338	7, 938	7, 938	168, 048	168, 048	23, 400	50, 758	51, 020	248, 313	2/3, 490	30, 276	55, 270	22, 097
\ \ \ \ \	0 - 0	1 202	15, 750	614	901		2, 522			211		160	374	3, 051	400	217	290		68 9	1, 103	151		669			3, 705				337		3, 369				926	3, 284	3, 204	029		_	23, 798		26				262				_			493					20		
繰り越すべき野瀬	۵	40 169	9, 598	8, 753	15, 095	4, 554			13, 600	100					100, 662 ▶	4, 384	763							5, 147				1, 260											86, 885			88, 145	9, 700			2 100	11, 800					_						1	1			-
特定財源			96, 606					132, 615	19, 300	50,000					3, 556, 031	80, 120								91, 657		1, 480													52, 153			53, 633				73 000	138, 800															_
\ \ \ \ \ \ \ \ \ \ \ \ \ \ \ \ \ \ \	O (K-L+M-N)	* 640 16E	25, 348	23, 367	22, 996	4, 090	2, 522		13, 600	17, 611	15, 820	▲ 352, 160	374	3, 051	8,871,738	26, 601	1, 353	1, 768	50,00	1, 103	▶ 16, 151		669	15, 462		3, 705		2, 264	950	337		3, 369	18			9, 956	3, 284	3, 204	84, 856				9, 700	26	6//	2 363	12, 868	295	2, 156	2, 751		_	_		493	398		001	130	85	150	108
5 解 元 文 上 用 文 上 金	z	0 000 001	920, 001									382, 964			9, 703, 045						2, 742			2, 742															2, 029			2, 029																				_
: か線 すら越 ※の金			18, 455				5, 110	:	14,000	838	1,672	57	723	4, 729	106, 086	1, 491	662	1, 861	921	820			1, 942	7, 697		5, 363		755	1,016	308		1, 289	7			15, 971	5, 430	3, 442				33, 581	20	09 2	- C0	611	1.372	544	2, 156	2, 700					309	442		75.1	193	671	130	130
 				10,000		496		10, 385	2,040	7, 319	3, 984	1, 930	91, 888		138, 961			16						16					27, 252							511	262	116				28, 141				23 166	23, 166											1	1			
再差引	(G+C)	SST ACA	9,854	18, 133	12,066	496	▶ 2.588	10, 385	1,640	24, 092	18, 132	24, 677	91, 539	▲ 1,678	639, 782	25, 110	169	L 4	▶ 832		<b>▲</b> 13, 409		▲ 1,243	10, 523		▶ 1,658			27, 186	29		2, 080				▶ 5,504	▲ 1,884	▲ 122	86, 885			108, 532	9, 650	₹ 34	971	24 918	34, 662	51		51						◀		ľ		9 2		58
(3) 収支差引	(H - I)	1 0 501 071	<b>1</b> 2. 331. 371 <b>1</b> 26, 097	▲ 30, 226	12,066	496	35	▶ 9,087	2	11,085	18, 132	▲ 93, 322	85, 409	4	▲ 2,697,227	25, 110		4,	9	ຕໍ	5,	▲ 12,442	4	▲ 19, 548	ς,			249	▲ 10,593	▲ 7,748		<b>▲</b> 2,992			19	▲ 31,990	13,		24, 386	▶ 3,680		■ 99, 935	2, 125	▲ 10, 278	16 097	jo			▶ 6,394							7, 462	527	▲ 4,315 ▲ 11 250	DC7 1 1 VC00	► 1,31/ ► 624	▶ 1 041	•
	5)その他		•		18, 401								1, 348	4, 000	42, 941																																												1			
	(1)地方债	- 関	615,940	120, 850	65,886	48, 909	32, 315	23, 989	36, 986	16, 232	106, 862	255, 954	58, 975	17, 932	6, 958, 007	3, 961	28, 468	2, 243	6, 291	4, /36	26, 554	12, 906	7, 462	92, 621	39, 616	43, 228	63, 332	151,075	11, 148	8, 393	14, 159	2, 992	15, 881	113, 616	21, 596	50, 936	28, 658	130, 758	123, 112	6, 745	93, 251	918, 496	25, 838	23, 859	24 300	13 541	98, 731	6, 667	7, 826	14, 493	428	428	8, 015	8, 015		7, 462	2, 809	17, 100	1,437	1,317	1 041	1, 341
1 1	(7)建 設	改良費	425, 408	1, 299, 671	1,70,785	19, 107	19, 769	838, 414	143, 320	229, 067	466, 569	211, 656	113, 810		9, 824, 239							2, 027		225, 289	18, 143										2, 960		4, 819		108, 275			134, 197	57, 799			259 555			565	292												1, 941
(2) 資本的支出		10 596 499	1, 041, 348	1, 420, 521	855, 072	68.016	52, 084	862, 403	180, 306	245, 299	573, 431	467, 610	174, 133	21, 932	16, 825, 187	227, 223	28, 468	2, 243	6, 291	4, /36	26, 554	14, 933	7, 462	317, 910	57, 759	43, 228	63, 332	151,075	11, 148	8, 393	14, 159	2, 992	15, 881	113, 616	24, 556	50, 936	33, 477	130, 758	231, 387	6, 745	93, 251	1, 052, 693	83, 637	23, 859	24 309	273 096	416.085	6, 667	8, 391	15, 058	428		8, 015			7, 462	2, 809	17, 100	1,437	1, 317	1 041	1, 341
	(カ)その他	699 0	27	10, 000	3,880	1, 246			3,014						187, 919						7, 768			10, 520									1,983			18, 295	18, 088		99, 905			138, 271			7 115	9,566	16.681		230	230							3, 336					
	<b>₩</b> <	負担金	23, 830	16, 432	108, 136	16, 500	100	70, 164	1, 263	19, 600	6, 293		29, 102		428, 448	29, 919	80				009		2, 200	32, 799	424			1, 320						5, 100						175	1,676	8, 695	4, 610	173		400	5. 183												1			
	(1) 県補助金			10, 000		496			096						42, 531								285	285													262					262				20 000	20,000												1			
	₩ <	岳	110, 714	413,000	266, 195	2,000	8, 400	320, 892	32,000	81, 100	193, 400	99, 557			3, 337, 641	73, 892								73, 892													1, 166		27, 933			29, 099				95 000	113,050						_			_		1	1			-
		補助金等	592, 647	164, 263	15, 331	37, 370	-	6.540	61, 673		124, 243	136, 071	112, 675	17, 932	2, 489, 421	34, 770	28, 388		/9	1, 286	2, 740	2, 491	124	69, 866	35, 945	43, 228	63, 332	150,004	555	645	14, 159		13, 898	78, 128	5,028	651		130, 758	91, 435	2, 890	91, 575	722, 231	41, 602	13, 408	11, 312		67. 429	6, 667	1, 767	8, 434	428	428	8, 015	8, 015				1	1			
I	(7)地方債(4)他会計	000 F00 N	285, 100	776, 600	466, 600	7, 900	7, 600	399, 600	49, 400	136, 500	238, 000	134, 800	54,000		7, 642, 000	111,000								111,000	17, 700														36, 500			54, 200	21, 500			157 700										_	_	1	1	_	Ì	
(1)資本的収入	<u>0</u>	024 461	1, 015, 251	1, 390, 295	867, 138	68, 512	16, 100	853, 316	148, 310	256, 384	591, 563	374, 288	259, 542	17, 932	14, 127, 960	252, 333	28, 468	!	/9	1, 286	11, 108	2, 491	2, 609	298, 362	54, 069	43, 228	63, 332	151, 324	555	645	14, 159		15, 881	83, 228	5, 028	18, 946	19, 516	130, 758	255, 773	3,065	93, 251	952, 758	85, 762	13, 581	0 222	282, 666	401, 543	6, 667	1, 997	8, 664	428	428	8, 015	8, 015		0	3, 336	2, 851	0, 107		l	
ţ	<u>\$</u>	# 	* H H	* ∃ ∃ ∃ :	E	<b>a b</b>	占	一三三田	山山山								门中				Щ	智勝浦甲	.,		∃	₩				美野町								なく月		田川		_			일		-	i	一 三 恒	丰	田川町	盂	辺市	dict	田辺中	-	田田田田田田田田田田田田田田田田田田田田田田田田田田田田田田田田田田田田田田田	-	-		-	有殊 計
+ **			左桅												~				  -	Ħ.		那	<del>10</del>			権														Ш					ΗO			林集田	Ш	4	簡排 有		小規模 田		特地田			п	10	幸福	Ē.	웹

6一2 平成23年度 下水道事業の決算状況③ (単位: 千円)

Column   C			# < \			H 1 1 1 1 1 1 1 1 1 1 1 1 1 1 1 1 1 1 1																	
The column   The	₩≉		<u> </u>		-	(1)管渠費	4	3	2)ポンプ場費		(3) A	1理場費		(4)	6		. [3]	)    )地方債等利	頔	3	2) 地方債償還	ー	
Column   C	* M 4	梓		も無無	か # #	_	1,7 1,7	4		1,1			14	44		4	+		+	44		14	+7
	ĸ			黎本人	₩ΚΙ		フ ち 大 の 理費	が 有水処理費		フト フト カード カード カード カード カード・カード カード・カード カード・カード カード・カード・カード・カード・カード・カード・カード・カード・カード・カード・			5 5 下が処理費 下	っ 雨水処理費		りち 汚水処理費	フラ 雨水処理費		汚水処理費」	りら 雨水処理費		5 5水処理費 同	5 雨水処理費
	# 20	数 本出	6, 673, 1, 014,	5, 561, 771 494, 737	1, 111, 728 519, 265	177. 117.	117,	102, 213	655, 493	112, 115		540, 838	783, 810	321, 518	544, 593 376, 640	108, 041 376, 640	157, 382	2, 518, 148 292, 869	788, 411 143, 207	1, 020, 891 5, 504		321	1, 360, 708 30, 447
		6 ≡ ≡ ⊞	404,	272, 478	132, 061	_									102, 621	101, 120		160, 127	5, 699		120, 850	301	
		しっか	239,	93, 405	146, 373	ഥ്ര	ഥ്ര		c 77 77	c 22 22 23					82, 249	82, 249		81,602		5, 397	110, 528	36, 888	10, 159
No. 10.00   1.		は、	5, 5,	13, 000	60, 60	o, —,	o, —,		9, 790	8, 747		40, 751	38, 936		9, 726	9, 726		11, 579		2, 251	32, 315	23, 397	8, 226
1		三 田	135, 157	81, 830	53, 327	<del>-</del> ′ €	3, –		2 217	2 217		24, 520 12, 416	24, 520		48, 165	48, 151		86, 277 25, 604			23, 989	6, 540	
A		<b>€ 40</b> Κ	79, 608	12, 286	67, 322	ĵ.	ĵ.		i	i		29, 981	29, 981		10, 464	10, 464		42, 931			16, 232	6, 488	
The control of the		なばべ	193, 000	86, 599	106, 401	വ	ú,					38, 243	38, 243		10, 309	10, 309		73, 587		1, 182	106, 862	47, 278	
No. 2011   19   19   19   19   19   19   19		出	345, 673 162, 325	42, 061	120, 264				1,043	1, 043		20, 679	20, 679		16, 421	16, 421		38, 340			58, 975	30, 182	
Heater   H		公共を計	34, 710	7,066	17,095	320	188	102, 213	3, 724		496.174	29, 622 845, 895	1. 087, 052	321, 518	2, 908		157, 382	3, 558, 433	1, 155, 145	1.035.225	17, 932	7, 909	1, 409, 540
	- 1	, 左	58, 197	16.	41,765	9		i				4, 700	4, 700			5		23, 427	9, 371		3,961	1, 585	
	<u> </u>	E F3	56,947	<u>~</u> -	38, 035	7,	7,					27, 446	27, 446		7, 578	7, 578		6,553	3,800		28, 468	16, 074	
1		i s	12,000	6	2. 489							42, 330 5, 262	5, 262		9	9		3, 220	700		6, 291	1, 12	
		Ξ	8, 335	່ນ'	3, 088	_						4, 770	4, 770					2, 466	699		4, 736	1, 286	
## # 1		8 百 第	22, 992 37 072	20, 1	2, 591	_						15, 778	15, 778		763	763		10, 622	2, 911		26, 554	4, 859	
Table Bills		E ● ★	11,040	<u>.</u> =	1, 004	_						20, 517	20, 517		0, 00	00, 00		4, 701			7, 462		
# 2	1	特環 計	208, 286	102,	105, 602	7,	7, 693					134, 359	134, 359		13, 786	13, 786		58, 684			92, 621	24, 925	
1	無	製 本	87, 860	33,55	31,964	36	36		3, 753			31, 360	31, 360		14, 103	14, 103		16, 280	8 391		39, 616	20 308	
		坊	115, 912	57,	58, 540				7, 960	7, 960		33, 608	33, 608		16, 569	16, 569		30, 125	12, 590		63, 332	23, 495	
19   1   1   1   1   1   1   1   1   1		FJ =	272, 507	136,	135, 741	24,	24,		6, 382	6, 382		94, 431	94, 431		12, 872	12, 872		76, 098	41, 938		151, 075	77, 495	
		3 美の財	17, 000	<u>,</u> ∞,	8, 514				910	910		4, 164	4, 164		6, 131	6, 131		5, 750	2, 300		8, 393	3, 357	
		無品	32, 620	∞, 0	14, 178	-	٦,		281	281		17, 226	17, 226					7, 495	935		14, 159	2, 277	
# Mill         <		ニョウ (金)	11, 300	7 K	21, 605				1.026	1.026		7, 524 8, 025	7, 524 8, 025		118	118		7, 166	5.339		2, 992	913	
第		≡	242, 786	106,	136, 474				16, 826	16,826		93, 645	93, 645		23, 104	23, 104		46, 178	16, 048		113, 616	37, 434	
+ 5 年		浜恒	26, 577	14,	12, 021	'n,	ý,		1,692	1, 692		22, 508	30 541		8, 727	8, 727		10, 205	9, 291		21, 596	8, 230	
19   19   19   19   19   19   19   19		Œ	19, 927	19,					5	5		17, 591	17, 591		6, 545	6, 545		12, 446	6, 412		28, 658	14, 765	
日		な fo く Ξ	229, 000	117,	111, 191	<u>8</u>	18,		10 004	100 01		72, 882	72, 882		10, 203	10, 203		59, 335	23, 085		130, 758	49, 199	
上張 日		原紙	9,841	, 5,	4, 712				303	303		3, 568	3, 568		72	72		1,612	644		6, 745	2, 584	
和歌   1		田世典	134, 506	52,	81,885	o	o		1,932	1, 932		45, 404	45, 404		5, 354	5, 354		34, 228	20, 734		93, 251	50, 575	
特 日	角隼	服果 計	83 209	42	40 285	gg,	88,		4 788	4 788		35 584	35 584		9 105	9 105		17 086	107, 409		25, 838	323, 121	
日	+	E E	49, 300	37,	11, 974				15, 017	15, 017		150	150					13, 467	17	538	23, 859	518	953
1		回点	33, 900	4, 6,	29, 198				1,777	1, 777		7, 923	7, 923		8, 460	8, 460		16, 180	13, 400		11, 184	9, 262	
1	1	ī aiX	71,000	19,	51, 911							29, 238	29, 238		9, 488	9, 488		24, 899	6, 676		13, 541	2, 387	
持事   1.7   1.5   1.4   1.7   1.7   1.4   1.7   1.4   1.7   1.4   1.7   1.4   1.7   1.4   1.7   1.4   1.4   1.7   1.4	44	漁集計	279, 453	127, 498	151, 955				28, 425			100, 465	100, 465		32, 220	32, 220		81, 318	23, 516	538	98, 731	19, 282	920
林集計         28 972         14,179         14,789         28         28         5,167         5,167         6,183         8.832         8.892         8.892         4.892         4.81         14,433         2.296         461         41,433         2.296         461         41,433         2.296         461         6,143         8.832         8.832         8.832         8.832         8.832         8.832         461         4.433         2.296         461         4.433         2.296         461         4.433         2.297         4.433         2.296         4.61         8.015         2.296         4.61         4.433         2.296         4.61         4.433         2.296         4.61         4.433         2.296         4.61         4.433         2.296         4.61         4.433         2.296         4.61         4.433         2.296         4.61         4.433         2.296         4.61         4.433         2.296         4.61         4.433         2.296         4.61         4.433         2.296         4.61         4.61         4.62         2.211         2.111         2.111         2.111         2.111         2.111         2.111         2.111         2.111         2.111         2.111         2.111         2.11	<b>₩</b>	回阿	10, 531	3, 409 8, 764	13, 032				912	912		2, 035	3, U33 2, 132		0, 092	0, 092		938	104		7,826	7, 134	
横	+	林集 計	28, 972	14, 173	14, 799				912	912		5, 167	5, 167		8, 892	8, 892		2, 295	461		14, 493	2, 154	
期	華華	三世	464	36	428				226	226		853	853		1	1	1	237			428		
中規模 計         12.783         7.289         5.504         1,344         8,015         2,111         2,111         2,111         2,111         36         36         36         3,578         1,344         8,015         2,2           用 辺 市         1,200         7,462         2,138         -         -         -         -         -         -         -         -         -         -         496         -         496         -	小規模		12, 793	7, 289	5, 504				077	077		2, 111	2, 111		36	36		3, 578	1, 344		8, 015		
田 辺 市 1,200		ト規模 言	12, 793	7, 289	5, 504							2, 111	2, 111		36	36		3, 578	1, 344		8, 015		
	非	辺壁	1, 200	7 462	1, 200	1 T		1 1	1 1	1 1		3,867	3,867	1 1	6	6	1 1	496	496	1 1	7 462	749	1 1
高町         22.942         7.315         15.627         -		≡	, ,	101	,1	ī -		1	I	ı		3, 923	3, 923	ı			I	1,010	1,010	I	2, 809	2, 809	1 1
特別   1.550   1.550   2.567   2.083   -1   -1   -1   -1   -1   -1   -1   -		t t t	22, 942	7, 315	15, 627			I	I	I		38, 310	38, 310	1	6, 739	6, 739	I	5,026	2,026	ī	7, 166	2, 851	
Fig. 2   1.550   1.567   2.063   2.567   2.083   -   -   -   -   -   -   -   -   -	倒排	特地 計	3 400	1 317	7 083	1 1		I I	1 1			52, 526	52, 526	1 1	0, /40	0, /4b	ı	7, 304	3, 013	1 1	17, 437	b, 409 404	
個排 計 4,650 2,567 2,083 —   —   —   —   —   —   —   —   1,229 198 —   1,941	£ 1	車車	1, 250	1, 250	۲, ۷۰۰	Ī		I	I	I		1, 797	1, 797	ı			I	627	2	I	624	È	'
	1	個排 計		2, 567	2,	I	I	I	I	T	I	6, 802	6, 802	Ι			I	1, 229	198	T	1, 941	404	

7-1 平成23年度 港湾整備事業の概要

_	間対額	_	
	用人	(∓E)	
	(2) 年 長		
用地	粮	(m)	
ふ頭月	屉		
œ.	調 (1) 額	(	
	用人	(∓ H	
	( <del>4</del> ) 年使以		
	松量	(£)	
	年間取 荷 物		
	(3)	(	
		(H)	
	(2) 囲		
襘	数	)班)	
貯木料	湖	<u></u>	
7	(1) 器 報		
	用人間半器	( <del>+</del> <del>H</del>	
	( <del>4</del> ) 年使改	_	
	扱量	(t)	
	年間取 荷 物		
	(3)		
	抵	(m)	
	(2) 匣		
liei	数 (2	<b>₩</b>	
角庫	樊	څ	
6.温	(E)		
	明本級	∓⊞)	5, 379
	年使収	ٺ	J
	按量	Œ	655
	)年間取 荷物		4, 6.
	(3) 年		
	抵	(L)	. 540
	恒		
平曆	(2)	(F)	4
の他		<b>(本</b>	
5.8	(E) 【数		
	間料額	FЭ	
	40年以 中央	∄	
	数 (4)	~	
	一	3	
	(3)年		
	<b>推</b>	(E	
	恒		
幽	(2)	_	
客上		<b>(本</b> )	
4.旅	£		
•	間料額	Ê	
	年使识 用人	⊕	
	3		
	年間取扱 時物量	(t)	
	(2) 年間 荷		
機械	数	(章	
荷役機	凝	٣	
	Ê		
ώ.			巷湾
区分			重要港
·港湾区分			50
始 2. 港湾区分	п		
業開始 2. 港湾区分	Щ		0.
開始 2. 港湾区分	Щ		
業開始 2. 港湾区分	#		9
業開始 2. 港湾区分	Щ		\$39, 10.
業開始 2. 港湾区分	A #		市 839.10.

14.指 距離	ŧ		# 二
	盂		2
_	(2)資本勘定 所属職員		
13. 職員数(人)	(1) 損益勘定 所属職員		2
年間使用料 加加加加加加加加加加加加加加加加加加加加加加加加加加加加加加加加加加加加	~ 丰~		14, 241
の他の	本別を対して、という。	(千円)	7, 862
争	(2)年 債用料 収入額	(∓⊞)	
1. その他船	(1)隻数	(美)	
1 場 場	(2)年間(使用料化)位別	(千円)	
10. しゅんせつ	(1)隻 数	(美)	
2船	(3)年 間 使用料 収入額	(十円)	
着岸を補助する	(2)年間取扱件数件	(件)	
9. 船舶の離清	(1)隻 数	(美)	
	名		Æ
	<b>#</b>		榧
	臣		典

7 − 2 平成23年度 港湾整備事業の決算状況 (単位: ∓円)

	1. 収益的収支	7支																		2.	. 資本的収支
	(1) 総収益	A (B+C)	0								(Z) 総費用 D	(E+F)							h (8)	収支差引 (1)	)資本的収入 H
国体名		ア. 営業収益	加加		7	. 営業外収益	O				7	営業費用	ш		7	営業外費用 F					
			(7)料金収入	(4)受託工事 (5) 収益	)その他		(7)国 庫 補助金	(イ)県補助金	(4)他会計 繰入金	(1)その他		0	(7)職 員 (4) 給与費	受 託 (ウ) エ 事 費	その他	(7)支払利息	割 うち 地方債利息	うち その他 借入金利息	(1)その他 G	(A-D)	(7) 地
声 声	16, 805	14,	760 14, 241		519	2,045				2, 045	16, 823	16, 823	4, 222		12, 601					₹ 18	

A 2 1		2. 資本的収支		3.収支 4.	積立金 5.	年度6.前年、	E 7. 形式収支 8. 未 収 .	人 9.翌年度	10. 実質収支 1.	1. 地 方 債 12. 繰入金 ョ ヵ 章	ш	
1 3 4 5 6 1 1 1 1 1 1 1 1 1 1 1 1 1 1 1 1 1 1	1	本的収入	資本的支出 1	収支差引 符 左	· · · · · · · · · · · · · · · · · · ·	関の出来を出来		対派 繰り殴り スキ財源		Ħ		
(4)他会計(5)国 庫(I)県補助金(3)工 事(D)その他 補助金等 補助 由 負担金 ひ 良 費 賃 適 金 本 18 464 464 446 446	₹										ic	40
補助金等 補助金   負担金   改良費 (微適金   本 18   464     本 18   464		他会計(4)国庫(1)県補助金(4)工事(4)その	)建 設 (イ)地方債 (ウ)その他	(H-1) K (G+			ò	Δ.	0 – P		K	無
南市 本 18 本 464 4		5 補助金 負担	良費 償還金				*				入金	繰入金
	榧					464	446		446			

※:収益的支出に充てた地方債、あるいは収益的支出に充てた他会計借入金がある場合には、それらの額を「7.形式収支」に加算している。

8-1 平成23年度 市場事業の概要

	1. 施設名称	2.事業開始	3. 施設面積	( <b>m</b> )										4.	料金徴収 5	. 年間取扱	高及び売上高				
±		С	(1) 敷地面積	(2)延床面積											表面 ()	(1)野菜	)	(2)果 実		(3) 水産物	
ŧ*				ア卸売場へ	イ 仲卸売場 <u>ウ</u>	買荷保管 工積 込 所	車 車	上	加工設備キ	関連商品 ク 売 場	関連業者 事 務 所	臣 車 積	管理 事務所	そのも	<u> </u>	型 投 單	記 上 画	取扱画	ポ ト 画	取扱高	示 上 画
															(m³)	(t)	(百万円)	(t)	(百万円)	(t)	(百万円)
中 中 碓 吐	和歌山市中央卸売市場	S49. 4.19	132, 236	9, 732	8, 625	1, 520	1, 972	2, 238	774	5, 448	3, 265	37, 656	1, 202		21, 902	58, 119	11, 402	17, 250	4, 512	20, 606	12,
新宮広域組合	新宮広域圏公設地方卸売市場	860. 5. 1	16, 286	2, 016	220	392	109	255		440	652	6, 309	169	4, 506	8, 032	2, 650	726	1, 564	482	430	629
丰		-	- 148, 522	11, 748	8, 845	1, 912	2, 081	2, 493	774	5, 888	3,917	43, 965	1, 893	4, 506	29, 934	60, 769	12, 128	18, 814	4, 994	21, 036	13, 470

	甲度			)	د	I
福制	电影		#		#	
6			16	2	2	18
	市					
_	(2) 資本勘定	臣				
8. 職員数(人)	(1) 損益勘定	産	16	2	2	18
		2 種	13	2	-	14
	者(人)	チ				
	(4) 関連事業:	第 1 種	44	F	9	20
	7)	食肉等了				
	3	水産物ウ	9	3	82	151
	(3) 売買参加人(.	青果物子	Ľ	3	82	140
	)	ウ食肉等ア				
係業者	(栞)	イ水産物	41	F		41
7. 市場関係3	(2) 仲卸業者	ア青果物	33	8	_	34
	# 4	ŧ*	11 11 11 11 11 11 11 11 11 11 11 11 11	Ε	宮広域組合	丰

※:「団体名」のうち、「新宮広域組合」の正式名称は「新宮周辺広域市町村圏事務組合」。

8-2 平成23年度 市場事業の決算状況 (単位: キ用)

	1. 収益的収支	έ¢.																			2. 3	資本的収支
	(1) 総収益 A	A (B+C)								)	2)総費用 口	D (E+F)								(3)	収支差引 (1)	資本的収入 H
₽ \$ \$ \$		ア. 営業収益	В		<u>}</u>	営業外収益	O				-	ア. 営業費用	ш		7	. 営業外費用	Ŀ					
			(7) 料金収入	(4)受託工事 (5) そ 収益	8	(£)	)国庫(イ)補助金	県補助金 (ウ)	衛衛 水火	(I)その 街			(7)職 員(化) 給与費	(イ)受 託(ア)工事費	(かその他	$\sim$	(7)支払利息   う.   地	うち   地方債利息   借	うち その他 (4)そ の 他 G (A-D) 借入金利息	で の も G	(A - D)	(7)地方
和歌山市	431, 210	367, 172	251, 496		15, 676	64, 038	724	6, 920	53, 341	3, 053	432, 113	420, 714	126, 410		294, 304	11, 399	11, 399	11, 399			₹ 903	21, 612
新宮広域組合	65, 370	18, 494	6, 749		11, 745	46, 876			46, 724	152	63, 407	63, 366	17, 111		46, 255	41	41		41		1, 963	
盂	496, 580	385, 666	258, 245		27, 421	110,914	724	6, 920	100,005	3, 205	495, 520	484, 080	143, 521		340, 559	11, 440	11, 440	11, 399	41		1, 060	21, 612

	2. 資本的収支									3.収支4	4. 積立金 5.	前も	前。	形式収支	8.未収入9	9.翌年度に 10. 場に対す	実質収支	11.地方债112	12. 繰入金		
田森	(1)資本的収入 H				(2) 資本的支出	. H		(3	(3) 収支差引	M		繰り機の	用 出金		ή. g	素が 感が くま 対 消		Ħ			
*																			10		
	会計(竹)国	庫 (I) 県補助		事 (カ)その他			方 债	(かそのも)	(H - 1)	(G+D) X	_	Σ	z	O (K-L+M-N)		۵	0 - 0				
	補助金等 補助	0 金	負担3	併		改良費	價溫金							**2						繰入金	繰入金
和歌山市	21, 612				48, 590	5, 366	43, 224		▲ 26,978	<b>▲</b> 27, 881		27, 896		15		15		501, 287	74, 953	74, 953	
新宮広域組合										1, 963			877	1, 086			1, 086		46, 724	19, 010	27, 714
盐	21, 612				48, 590	5, 366	43, 224		<b>▲</b> 26,978	<b>▲</b> 25, 918		27, 896	877	1, 101		15	1, 086	501, 287	121, 677	93, 963	27, 714

※1:「団体名」のうち、「新宮広域組合」の正式名称は「新宮周辺広域市町村圏事務組合」。 ※2:収益的支出に充てた地方債、あるいは収益的支出に充てた他会計借入金がある場合には、それらの額を「7.形式収支」に加算している。

9-1 平成23年度 と畜場事業の概要

	業開	台 2. 事業規模	igal*							3. 料金 (1)	頭当たり)	(税込)							
	# # #	(1) 敷地面積	(2)年間処	理実績						(1) と畜場使)	使用料				(2) と殺解体	体料			
田存			(7) #	鲎 (人)	始(4)	(I) 子牛	(オ) その他	二二年	1日平均 処理数	(7) #	(人) 罵	(4)	(I) 74	(オ) その他	(7) #	(人) 属	(4) 腱	(I) 子牛	(オ) その他
		(m)	(頭)	(頭)	0	(頭) (頭	頭) (重	頭) (頁	頭) (頭	(H)	(H)	(H)	(H)	(H)	(H)	(H)	(H)		(H)
新宮市	\$29, 11, 26	.6 2, 269	089 6						089	4 4, 420	4, 420	2, 205	5 2,205	10					

田井	<b>Ⅲ ₩</b> X			
	번			無っ
	丰			
~	(2) 資本勘定 所属聯昌	Kith Galf LCJ		
(丫) 媒曽期 17	(1) 損益勘定 所属聯旦	Ę.		
		(オ) その他	(H)	
		(I) 子牛	(H)	150
税込)		(4) 駿	(H	150
頭当たり)(科	使用料	留(火)	(H)	594
3. 料金 (15	(3) 冷蔵室使	<b>*</b> (4)	(H)	294
	Þ	t t		ŧ
	ŧ	_		[н]
	Œ	3		新

9-2 平成23年度 と畜場事業の決算状況 (単位: キ用)

	1. 収益的収支																	2. 資本的収支
$\sim$	(1)総収益 A	(B+C)						ن	(2) 総費用 D	(E+F)							(3) 収支差引	3] (1) 資本的収入 H
	7	. 営業収益 B			イ. 営業外収益	S 持 C			7	営業費用	Ш		7	営業外費用 F				
		(7) 料金	収入 (イノ)受託工事 収 益	事 (ウ)その他益		(7)国庫(イ/)県補助金補助金種助金	(f)他会計 繰入金	(エ)その他		(7)	)職 員 (イ) 給 与 費	受 託 (5) 工 事 費	その他	(7)支払利息	うち 地方債利息	うち その他 借入金利息	その他G (A-D)	(7) 地
Æ	7, 586	3, 499 3,	, 499		4, 087		3,864	223	7, 586	7, 586			7, 586					

		う を 機 を 予 を か	3,864
		うち 基準 楽 入 会	
12. 繰入金			3,864
11.地方債	Ħ		
10. 実質収支		O P	
9. 翌年度に	禁ったいません	Ф	
8.未収入	特定財源		
7. 形式収支		O (K-L+M-N)	
6.前年度	禁托用	Z	
サ,	禁むな数の	Σ	
4.積立金		L	
ΗÀ	柢	K (G+J)	
	(3) 収支差引	(H-1)	
		(かその他)	
		(4)地方債 償還金	
	-	(7)建 設 改良費	
	(2) 資本的支出		
		(カ)その他	
		(才)工 事 負担金	
		(エ)県補助金	
¥	Ξ	(ウ)国 補助金	
2. 資本的収3	(1)資本的収入	(イ)他会計 補助金等	
		<b>本</b>	(MI
		E	兼

※:収益的支出に充てた地方債、あるいは収益的支出に充てた他会計借入金がある場合には、それらの額を「7.形式収支」に加算している。

10-1-1 平成23年度 観光施設事業(休養宿泊施設・法非適用)の概要

F	管制理		無し	# つ	<b>業</b>	利用料金制	I
	ф <u>т</u>			-	-		2
_	(2) 資本勘定 所属職員						
13. 職員数(人)	(1) 損益勘定 所属職員			-	-		2
12. 休憩料		(田)		2, 100	252	7,000	I
	(3)その他			6, 300	3, 969		I
Ê	(2)学生			7, 350	5, 103	6, 825	I
11. 宿 泊 料(	(1) 一般			7, 350	5, 103	7, 920	I
10. 宿泊利用	貫	(総額千円)		29, 889	6, 496	55,095	91, 480
9.休憩利用	本 計 質 額	(総額千円)		11, 188		77, 256	88, 444
	######################################			5, 629	1, 644	52, 090	59, 363
用状況(人)	(2)延 休 憩 利用者数			1, 658		40, 926	42, 584
8. 年間利用物	(1) 延 宿 治 者 数			3, 971	1, 644	11, 164	16, 779
炽	貝数	3	117	73	86	138	414
6.客室数		(室)	22	15	14	31	82
5. 施設面積		(m <sup>*</sup> )	1, 317	1, 283	15, 400	5, 356	23, 356
建物面積 4. 総建設費		(₩)	778, 393	135, 292	50, 410	1, 007, 448	1, 971, 543
3. 建物面積		(m²)	2, 636	1, 283	761	2, 986	7,666
2. 事業開始	щ		844. 8.15	849. 5. 5	845. 7.20	S57. 9. 1	I
1. 施設名称			国民宿舎紀伊見荘	花園ふるさとセンター	花園守口ふるさと村	湯浅城国民宿舎	I
	田 存 め		橋本市	かしのず門	かしのず門	湯浅町	‡a

10-1-2 平成23年度 観光施設事業(その他観光施設・法非適用)の概要

	म 百 世			د	金制	د	د	د	一制	
8. 排	軍軍			な	利用料金制	な	な	な	代行制	
	<del> </del>						5	8		8
(	(2)資本勘定	灯電報員								
7. 職員数(人	(1) 損益勘定	万馬夷貝					5	က		8
		小中学生		360	009		570			-
		卅		540	009					Ι
		釥								
	*	船		540	009		950			-
	(2) 団	I		0						
		小中学生		400	700	300	630	3,000		ı
		#		009	700					I
Œ		計		0						
禁	)個 人	- 般		009	700	009	1, 050	6, 000	3, 284	ı
9	l) 用 [i	IK .	3	2,023	992'	111, 194	94,015	. 396	3, 270	216, 664
	(3) 延 利	<		2	_	Ξ	94	4	က	216
æ	五月 三年 三年		( <u>F</u> )							
5.年間利用状況	1)延利用(2)		(回)					247		247
4. 施設面積			(m)	13, 119	16, 500	21, 741	20, 000		323	71, 683
3. 建物面積			(m <sup>2</sup> )	471	993	1,538	2, 920		216	6, 138
2. 事業開始 3. 建物面積 4. 施設面積	H H			H20. 4. 1	H20. 4. 1	H14. 10. 1	844. 4. 2	S54. 8.18	H 1. 4. 1	I
1. 施設名称				花園恐竜館	花園グリーンパーク	かなや明恵峡温泉	くじらの博物館	北山川観光筏下り	村 おくとろ公園キャンプ場	_
		百存		かしらず町	か しっ が 門	有田川町	大 祐 西	光日本	光日本	+=

10-2-1 平成23年度 観光施設事業(休養宿泊施設・法非適用)の決算状況(単位: 〒円)

	1. 収益的収支	₩																			2.3	. 資本的収支	
	(1) 総収益	A (B+C)								<u>ن</u>	(2) 総費用 D	D (E+F)								(8)	収支差引 (1	)資本的収入 H	
田存		ア. 営業収益	ω Ω		,	4. 営業外収益	O				<u>- C 11</u>	ア. 営業費用	Е			1. 営業外費用	L						
			(7) 料金収入	(4)受託工事 収 益	(かその他		(3)国 庫 (補助金	(イ)県補助金 (ウ	(4)他会計 (z)その・ 繰入金	いその他		<u>~</u>	(7)職 員(	(4)受 託 工事費	託 (かその他費		(7)支払利息 ************************************	(うち お方備利息 4	うち その他 (4)そ の 他 G (A-D) 借入金利息	そのもG	(A - D	(7)地方	. 方 债
奉本	14					14				14	791					791	791	791			<i>LLL</i>	99, 281	
ち しっ が 門	81, 181	47, 573	3 45,001		2, 572	33, 608			21, 812	11, 796	81, 197	81, 197	15, 636		65, 561						<b>▶</b> 16		
由 派 账	13, 425					13, 425				13, 425	2, 211					2, 211	1, 572	1, 572		639	11, 214		
盂	94, 620	47, 573	3 45,001		2, 572	47,047			21, 812	25, 235	84, 199	81, 197	15, 636		65, 561	3, 002	2, 363	2, 363		629	10, 421	99, 281	

	2. 資本的収支										3.収 支	4.積立金	5. 前年	6.前年	7. 形式収支	8.未収入	9.翌年度に ぬい 対ナ	10. 実質収支 1	1.地方债品产品	12. 繰入金		
1	(1)資本的収入	I				(2) 資本的支出	1 7			(3) 収支差引	M		繰りて関いる	田 田 田		<b>特 上 別 源</b>	素 か 終 3 く 4 中 対 派		Ħ	!!		
再存																						ž,
	(4)他会計 (h)[ 補助金等	国庫(I)引補助金	県補助金	(才)工 事 (負担金	(加その他	<u></u>	(7)建 設(	(4)地方债()销温金	(かその他)	の 街 J (H-I)	K (G+J)		Σ	z	(K−L+M−N) O (K−L+M−N)		۵	0			、 基線 準入	禁棄人
₩	99, 281					98, 562	15, 275	83, 287		719	₹ 28		28							99, 281		99, 281
しっぱ甲											▶ 16		76		09			09		21, 812		21, 812
丘						11, 215		11, 215		<b>▲</b> 11, 215	-		350		349			349	84, 053			
#	99, 281					109, 777	15, 275	94, 502		▲ 10,496	▲ 75		484		409			409	84, 053	121, 093		121,093

<sup>※:</sup>収益的支出に充てた地方債、あるいは収益的支出に充てた他会計借入金がある場合には、それらの額を「7.形式収支」に加算している。

10-2-2 平成23年度 観光施設事業(その他観光施設・法非適用)の決算状況(単位: 千円)

2. 資本的収支	(3) 四年末日(1) 8 中日 1	(1) 具本的な人	(5) なえを 3) (1) 具本的な人 (5) その他 (4)その 他 G (A-D) (7)	(7)地方 (7)地方 (7)地方 (1.163)	(7)地方 (7)地方 (7)地方 (7)地方 (7)地方 (7)地方 (1,163	(7)地方 情入金利息	(7)地方 情入金利息
100	(3)		うち 地方債利息	うち 地方債利息	うち 地方債利息	うち 地方債利息 405	うち 地方債利息 405 292
	( 堂業外費用 F		(7)支払利息	支払利息	支払利息	支払利息 409	(7)支払利息 (7)支払利息 408 409 292 29.
	7		事 費		費 14,	14, 106, 180, 180, 180, 180, 180, 180, 180, 180	14   106,   180,   197,
	ш	(子)	5 質 工	423 T	423 上	423 423 2,815	423 423 12, 815 (0, 996
	D (E+F) 7 資業費用	<u>0</u>		15, 394		15, 106, 212,	15, 106, 212, 218,
	(2)総費用 ロ			15, 394	_	2	15, 106, 239, 218,
		計 (1)その他		1, 600	1, 600	1, 600	1, 600 9 28, 329 563
		(4) 部 4	`	<u>-</u>	-, 2,	-, 2,	11,
		[(イ)県補助金					13,944
	O #	(7)国 庫 補助金	ì	8		<b>8</b>	21,2
	イ・宣業外収益			13, 184	13,	_	- 46
				123	45,	45,	45, 74, 163,
		(7) 料金収入 (4) 受託工事 収 益		3, 250	3, 250 57, 575	3, 250 57, 575 80, 309	3, 250 57, 575 80, 309 26, 294
	(B+C) 宣業収益 B	(7) 料金		3, 373		373 812 (1	373 812 (119 119 (127
1. 収益的収支	1)総収益 A (E			16, 557	557 591	557 591 448	
	田本		¥ ′.	さしない。	υ ⊞ υ ≡	。 ひ 割 ロ ≦	7 田 岩 ヨ

	2. 資本的収支								e,	坂 支 4. 横	中 色 2. 雪	度(		双支 8. 未 収 入	0	0. 実質収支 11	. 地方債 12	12. 繰入金		
1	(1) 資本的収入 H				(2) 資本的支出	H		(3) 収.	(3) 収支差引	栣	6 蒙	関し、関連を関いて、関い、関い、関い、関い、関い、関い、関い、関い、関い、関い、関い、関い、関い、	1個	特定財源	な ない		#			
Ε ₹																		いた	ır	.0
	(4)他会計(ウ国 [ 補助金等 補助:	庫 (I)県補助金 金	(才)工 負担	事 (加その他 金	le:	(7)建 設 改良費	(イ)地 方 債 償 還 金	(かその他 (リモの他) K (G+)	Y (1 − 1 )	(G+J)	Г	Σ	N O (K-L+M-N)	(N) **	Ф	O – D		) THI WE	基準入分	を 事 を 予 を
かしらず門										1, 163		962	2,	125		2, 125		11, 584		11, 584
有田三町										▶ 1,340		1, 340						2, 779		2, 779
大 相				32, 377	36, 278	32, 377	3, 901	◀	3, 901	▶ 59, 765	12:	777, 121	62,	012		62, 012	12, 337			
光日本					56, 660	56, 660		-~	▶ 50,660	▶ 43,064	.4	43, 221	29,	157		29, 157	70, 000			
盂				32, 377	92, 938	89, 037	3, 901	₹	<b>▲</b> 54, 561 <b>▲</b> 103, 006	103, 006	16,	167, 300	93,	294		93, 294	82, 337	14, 363		14, 363

※:収益的支出に充てた地方債、あるいは収益的支出に充てた他会計借入金がある場合には、それらの額を「7.形式収支」に加算している。

11-1 平成23年度 宅地造成事業の概要

	1. 事業開始	2. 土地造成状況	状況										3. 造成地処分状況	分状況					4	. 職員数(人)		
	Щ	(1) 総事業費	(2)総面積	当たり	(4) 売却予定 ((	(5) 哨当たり (	(6)完成分				(7)翌年度以降分	\$	(1) 当年度状況	光			(2) 完成地の内訳	景	I)	)損益勘定 (2)	)資本勘定	<del>+</del> =
田存				斯		記 中 一 一 一 一	ア事業費イ	面積っ	ち当年度完	成分	了事業費/	面積	ア 売却面積	イ 売却代金	ウ m <sup>当たり</sup> : 売却単価	エ 代金収約 方 法	非売却分	売却済分	未売却分	中運職画	中國共	
								<u>11.2</u>	ア事業費イ	回												
		(千円)	(m)	Œ	(m <sup>1</sup> )	(H)	(千円)	(m <sup>2</sup> )	(+⊞)	(m)	(+⊞)	( <b>m</b> )	(m)	(∓⊞)	(H)		(m)	(m)	(m)			
和歌山市	S50. 4. 1	30, 365, 785	651, 284	46, 624	302, 851	100, 266	30, 365, 785	651, 284					3, 517	145, 130	41, 265	即納	348, 433	175, 123	127, 728			
田辺	Н 2. 12. 20	257, 567	21, 090	12, 213	13, 168	27, 458	201, 756	13, 753			55, 811	7, 337					5, 133	4, 038	4, 582			
印 漸 町	H13. 12. 20	983, 638	47, 000	20, 928	16, 319	31, 374	945, 905	47,000			37, 733		1,029	32, 472	31, 557	問納	30, 681	9, 890	6, 429			
田畑	\$40. 2. 1	6, 012, 851	362, 960	16, 566	360, 533	54,000	6, 012, 851	362, 960	151, 656	4, 140			5, 365	54, 927	10, 238	問納	2, 427	262, 220	98, 313			
盐	ı	37, 619, 841	1, 082, 334	ı	692.871	T	37, 526, 297	1,074,997	151, 656	4, 140	93. 544	7. 337	9.911	232, 529	I	I	386 674	451.271	237 052			

11-2 平成23年度 宅地造成事業の決算状況 (単位: チ甲)

<b>{</b>	иу н		(7)地方债			0ι		0ι
\\\\\\\\\\\\\\\\\\\\\\\\\\\\\\\\\\\\\\	(1) 資本的収入					160,000		160, 000
	(3) 収支差引		うち その他 (イ)そ の 他 G (A-D) 借入金利息	1, 200, 391	▶ 51	29, 776	176, 065	1, 406, 181
			の他 (4) そ の 4 利息	. 800				800
			   うち そ0   借入金利	5 1,		m		1,
			うち 地方債利息	216, 346		2, 218		218, 564
		H F	(7)支払利息 うち 地方	218, 146		2, 218		220, 364
		イ. 営業外費用		218, 146		2, 218		220, 364
			託 (ウ)その他費	26, 892	51	1, 617	2, 882	31, 442
			員 (4)受 託費 工事費					
		В	(7) 職 員 給 与 掛					
	D (E+F)	7. 営業費用		26, 892	51	1, 617	2, 882	31, 442
	(2)総費用 [			245, 038	51	3, 835	2, 882	251, 806
			: 計 (z)その他 : 金	236			124,020	124, 256
			(c) 衛 衛 入	1, 300, 000				1, 300, 000
			(イ)県補助金					
		St C	(7)国 庫 補助金	0			0	9
		イ. 営業外収益 C		1, 300, 236			124, 020	1, 424, 256
			(かそのも	63		1, 139		1, 202
			)料金収入 (イ)受託工事 (ウ)その他収 益					
		В	(7)料金収入	145, 130		32, 472	54, 927	232, 529
	A (B+C)	ア. 営業収益		145, 193		33, 611	54, 927	233, 731
	/ 栗 本 線(L)			1, 445, 429		33, 611	178, 947	1, 657, 987
-		田谷		和歌山市	田辺市	印 南 町	田田田田	丰

	2. 資本的収支						3. 技 株 女	· 掛 立 金	件,	3. 雪年度	7. 形式収支 8.	未収入9.翌年	:度に 10. 実質	10. 実質収支 11. 地 方 債 12. 繰入金 電 土 支	(債 12. 繰)	倒り	
#	(1)資本的収入 H	(2)	(2) 資本的支出	I		(3) 収支差引	# #	(2)	の数	禁化用		(2)     株 と B 派       (3)     株 と B 派       (4)     (2)       (4)     (4)       (4)     (4)       (4)     (4)       (4)     (4)       (4)     (4)       (4)     (4)       (4)     (4)       (4)     (4)       (4)     (4)       (4)     (4)       (4)     (4)       (4)     (4)       (4)     (4)       (4)     (4)       (4)     (4)       (4)     (4)       (4)     (4)       (4)     (4)       (5)     (4)       (5)     (4)       (6)     (4)       (6)     (4)       (7)     (4)       (8)     (4)       (8)     (4)       (8)     (4)       (8)     (4)       (8)     (4)       (8)     (4)       (8)     (4)       (8)     (4)       (8)     (4)       (8)     (4)       (8)     (4)       (8)     (4)       (8)     (4)       (8)     (4)       (8)     (4)       (8)	越9 財源		16		
国 存																うち	ふち
	(1)他会計(ウ)国庫(ウ)県補助金(ウ)工事 補助金等     本地の金等	5 (力その他	(T)	建 設 (/ 改良費	(4)地方債(h)その他 償還金	∪ (H − I)	K (G+J)		Σ	Z	N O (K-L+M-N) W		О	0 – P		基 操	内 基準外 会 繰入金
和歌山市			1, 729, 900		1, 729, 900	▲ 1,729,900	▲ 1,729,900			2, 193, 123	2, 193, 123 🛕 2, 722, 632		▲ 2,72	♣ 2,722,632 11,501,920 1,300,000	920 1, 30	0,000	1, 300, 000
田辺中							▶ 51		47, 484		47, 433		47	47, 433			
印 南 町	160,000		202, 800		177, 800	▲ 42,800	<b>▲</b> 42,800 <b>▲</b> 13,024	700	21, 598		7, 874			7, 874	16	000 000	160, 000
田田田田			151, 817	151, 817		<b>▲</b> 151,817	24, 248			477, 586	477, 586 ▲ 453, 338		<b>▲</b> 453, 338	, 338			
盂	160, 000		2, 084, 517	151, 817	1, 907, 700	▲ 1,924,517	▲ 1,924,517 ▲ 518,336	700	69, 082	69, 082 2, 670, 709 ▲ 3, 120, 663	▲ 3, 120, 663		▲ 3,120	▲ 3,120,663 11,501,920 1,460,000	920 1, 46	000 0	1, 460, 000

※:収益的支出に充てた地方債、あるいは収益的支出に充てた他会計借入金がある場合には、それらの額を「7.形式収支」に加算している。

12-1 平成23年度 駐車場整備事業の概要

7.指定	Ħ			代行制	代行制	代行制	代行制	代行制	代行制	無っ	無し	無	無し	無	無っ	-
	<del>+</del> =															
_	(2) 資本勘定 定庫職員	重														
6. 職員数(人)	(1) 損益勘定	1. 通過河														
5. 一日平均	(海 (線)		( <del>1</del>	19		615	35	399	26	16	65	175	969	41	86	2, 221
	(3) 現行料金	<b>米年</b> 月		H20. 1. 1	H19. 4. 1	H 9. 4. 1	H22. 4. 1	H17. 4. 1	H15.11. 1	H16. 4. 1	H 3. 1. 1	H22. 4. 1	H15. 4. 1	H 8. 4. 1	H20. 7. 1	1
		ウ夜 間						10, 000								-
	(華通自動車)	国人							10, 500							I
	(2) 月ぎめ (普	7 全 日			14,000	17,000	14,000	15,000	15, 290					4, 000	5,000	I
		ウ乗 合型 自動車								400			200			I
(1		イ 小 自動車		200	200	160	200	300	200	400	200	100	100		100	I
4. 料金(円)	(1)時間ぎめ	ア 普 通 自動車		200	200	160	200	300	200	400	200	100	100	100	100	I
	(4) 収容台数 (	<u>, , ,                                  </u>	( <del>4</del> )	36	188	277	196	352	166	=	19	102	414	9/	88	2, 226
	(3)駐車場(()	≣ E	(m)	989	5, 566	11, 748	7, 406	12, 298	5, 602	267	388	3, 464	10, 706	2, 612	2,014	62, 756
	(閣)	と 祐			-		_	2	_							I
	(2)階層(1)	7地上				7						2				I
		イ 搬入方法 7		自走式	自走式	自走式	自走式	自走·機械併用	自走·機械併用	自走式	自走式	自走式	自走式	自走式	自走式	I
3. 施 設	(1)構 造	ア形式		広場式	基十二	口体其	格一片	基子	格一片	広場式	広場式	口体共	広場式	広場式	広場式	I
學回	п Г			S46.10. 1	S55. 5. 25	\$57. 1.13	H 6. 4. 1	H 6. 6. 1	H 8.10.1	\$58, 10, 13	H 3. 1. 1	H 3. 1. 1	H15. 4. 1	H 6. 12. 21	S59. 4. 1	I
1. 施設名称				京橋駐車場	本町地下駐車場	中央駐車場	城北公園地下駐車場	けやき大通り地下駐車場	大新地下駐車場	橋本駅前駐車場	紀伊田辺駅前駐車場	紀伊田辺駅前第二駐車場	扇ケ浜海岸駐車場	新宮駅東市営駐車場(はまゆう)	湯浅町営駅前駐車場	I
		在		歌山市	影山市	歌山市	歌山市	歌山市	歌山市	₩ ₩	记	记	记出	HE HE	后無	<del>+</del> a
		围		量唑	杜響	杜麗	杜屬	杜麗	杜陽	藲	Ħ	Ħ	Ħ	兼	账	

12-2 平成23年度 駐車場整備事業の決算状況 (単位: 千円)

ᄷ	π		(7)地方债						
2. 資本的収支	(1) 資本的収入						16, 589		16, 589
	(3) 収支差引		(A-D)	86, 967	2, 135	16, 947	2, 046	5, 794	113,889
	9		)その他	35, 745		1, 092			36, 837
			うち その他 (4)そ の 他 G 借入金利息			8, 600		520	9, 120
			5ち地方債利息	35, 748		1, 914	2, 983		40, 645
		ш	(7)支払利息 うち 地方債利息 借入	35, 748		10, 514	2, 983	520	49, 765
		イ. 営業外費用	D	71, 493		11, 606	2, 983	520	86, 602
		7	(かその他	120, 711	852	21, 849	1, 891	2, 657	147, 960
			(J)受 託 工事費						
		Ш	(7)職 員(						
	D (E+F)	7. 営業費用	<u> </u>	120, 711	852	21,849	1,891	2, 657	147, 960
	(2) 総費用 D	<u>IC</u>		192, 204	852	33, 455	4,874	3, 177	234, 562
	)		(1)その他	493		44			237
			禁 入 等	3, 753					3, 753
			(1) 県補助金(ウ)						
		O	7)国 庫(· 補助金	1, 821					1, 821
		イ. 営業外収益	<u>)                                    </u>	6, 067		44			6, 111
		_	かその他					-	1
			収入 (イ)受託工事 (ウ)その他 収益						
		В	7) 料金収入 (4	273, 104	2, 987	50, 358	6, 920	8, 970	342, 339
	(B+C)	. 営業収益	<u>ာ</u>	273, 104	2, 987	50, 358	6, 920	8, 971	342, 340
. 収益的収支	1)総収益 A (B+C)	7		279, 171	2, 987	50, 402	6, 920	8, 971	348, 451
	<u> </u>	各		歌山市	₩	以中	€ HE	岳	丰
		Ð		和悪	極	Ħ	兼	赈	

			女佛	53			88		42
		4	基線	.7			16, 589		20, 342
		10	内金						
		40	華線						
佣		5	•	, 753			16, 589		20, 342
2. 繰入金				8			16		20
方債1	E H			795, 575		125, 614	60, 545		981, 734
二.	٠ \$					12	9		
実質収支			0 – P	1,675,893	383	▲ 377,748		▲ 177,897	2, 231, 155
0.	187			1.6		∾ ◀		<b>−</b>	<b>▲</b> 2,2
2年度に 調す	(中財派)		Δ						
人 8.88	Ę (								
未収、	4 45 341 1								
₩ 8			⊋※	193	383	48		16	22
7. 形式収支 8. 未 収 入 9. 翌年度に 株字 H 端			(K−K+M−N) N O (K−F + M−N)	1, 675, 8	e	7.777.7		. 177, 8	2, 231, 1
康	一金		o Z	1, 415, 591		381, 690 🔺 377, 748		183, 691	835 1, 980, 972 🛕 2, 231, 155
. 前 年	光明			1, 415,		381,		183,	1, 980,
年度6.			Σ		835				835
前も									
立金5.			_						
恢									
大 大 4.7	Ĥ		<u>^</u> +	0, 305	<b>▲</b> 452	3, 942		5, 794	1, 018
3.版	ŧ		ম ত	<b>▲</b> 26					₹ 5
	(3) 収支差引		(4) そのも (H-I) K (G+つ) (B+の) (B+0)	<b>▲</b> 347, 269 <b>▲</b> 260, 302	▲ 2,587	▲ 13,005	▲ 2,046		2, 587 🔺 364, 907 🔺 251, 018
	Sh (S)		<u>ラ</u>	∢	<b>▼</b>	4	_		2 ▼ 7
			7 0 1		2, 587				2, 58
			(4)	69		02	35		60
			(4) 若 为 会 遍	۲,		13, 005	18, 635		378, 90
			設尊						
	-		( ( ( ( ( ( ( ( ( ( ( ( ( ( ( ( ( ( (						
	的支出		E)	569	587	900	635		381, 496
	(2) 資本的支出			347,	2,	13,	18,		381,
	_		8						
			(A) ₹ Ø						
			田田田田田田田田田田田田田田田田田田田田田田田田田田田田田田田田田田田田田田田						
			県補助金 (4)工   負		_	_		_	
			重(I)県						
	I		臣						
収支	収入 H		計(分)国策	-			589		68
2. 資本的収支	資本的収入		他会計補助金等				16, 58		16, 589
2	<del>(</del> )		9		Jr	Jr	Jr	<u></u>	
		<b>⋩</b>		H H	₩	订市	en H	岳	丰
		Ð		和歌	極	Ξ.	新	嗁	-,mil
				1					

※:収益的支出に充てた地方債、あるいは収益的支出に充てた他会計借入金がある場合には、それらの額を「7.形式収支」に加算している。

13-1 平成23年度 介護サービス事業の概要①

1. 灺 贬種別	2. 胎殼名称 ※2	H.	5. 雁 殿						* o	(B)					
		部 理 中 中	(1)施設数(	(2)定員(人)			(3) 延床面積	国(物	室(1)	施設サービス		(2) 居宅サービス			
4			,	<ul><li>指定介護 イ 介 老人福祉 保</li></ul>	介護老人 ウ 通所介護 保健施設	エ 通所リハ 才 短 ビリテー 生	短期入所生活介護	世		設 / 年延施設 ビス サービス	商設 ウ 年 ビス 入所定	延 ア 訪問介護員	<u>/</u> −	訪問入浴介護	tent X
						۳.			ш	数		(7) 居 宅 (4) 年 サービス サ 田 数 利	延居宅 (7) 原 一ビス ナ 用者数 E	居 宅 (イ) サービス ロ 数	) 年 ガー ボス 利用者数
									(m)		Ū	(H) (H)	3	( <b>B</b> )	3
		H12. 4. 1 利用料金制	_	20			_	. 434	432	366 16,	440 18, 3	300			
		H12. 1.21 利用料金制	-				4	115	29						
	ンター 海南市立南風園	H12. 1.21 利用料金制	-		20			273							
本 市 指定訪問看護ステーション	ション 橋本市訪問看護ステーション	H 6. 7. 1 無 し	-					59							
川 町 指定介護老人福祉施設	を設 特別養護老人ホームしみず園	H13. 5. 1 利用料金制	-	22			2,	, 388	299	366 17,	554 20, 1	130			
川 町 老人短期入所施設	特別養護老人ホームしみず園	H13. 5. 1 利用料金制	-				15	315	250						
勝浦町 老人ディサービスセンター	ンター 那智勝浦町ディサーボスセンターゆうゆう	H14. 3.29 利用料金制	-		35			827	746						
	ンター   古座福祉センター	-	-		35			902							
人組合 指定介護老人福祉施設	を設分額を表しる	_	-	80			9	, 072	592	366 27,	855 29, 2	280			
人組合 老人短期入所施設	介護老人福祉施設やすらぎ園	25	-				20	, 518	381						
人組合 指定介護老人福祉施設	拖設 特別養護老人ホーム白水園	H11.10.1 無 し	-	09			_	. 077	325	366 21,	21, 142 21, 9	096			
人組合 老人短期入所施設	特別養護老人ホーム白水園	10. 1	-				9		25						
人組合 指定介護老人福祉施設	拖設 特別養護老人ホーム国城寮	4. 1	_	80			2		268	366 28,	297 29, 2	280			
老人組合 老人短期入所施設	特別養護老人ホーム国城寮	4. 1	-				2		268						
: 域組合 指定介護老人福祉施設		H12. 4. 1 無 し	-	98			2,	978	709	366 30,	180 31,4	476			
域組合 老人短期入所施設	特別養護老人ホーム潮光園	4	-				4	978	12						
人組合 指定介護老人福祉施設	<b>も設 特別養護老人ホームときわ寮 ほか</b>	H12. 4. 1 無 し	က	197			7	,074 1,	1 1	.69 69,	373 72,1	102			
人組合 老人短期入所施設	特別養護老人ホームときわ寮 ほか	H12. 4. 1 無 し	က				42	. 700	909						
人組合 老人デイサービスセンター	ンター 特別養護老人ホームときわ寮 ほか	H12. 4. 1 無 し	က		105		_	, 200							
人組合 指定介護老人福祉施設	を設 特別養護老人ホーム百々千園	H12. 4. 1 無 し	-	20			2	2, 775	571	366 17,	468 18,	300			
南老人組合 老人短期入所施設	特別養護老人ホーム百々千園	H12. 4. 1 無 し	-				20	1, 110	213						
東牟婁老人組合 指定介護老人福祉施設		H12. 4. 1 無 し	-	100			2	, 271	649	366 36,	387 36, 6	009			
牟婁老人組合 老人短期入所施設	特別養護老人ホーム南紀園	H12. 4. 1 無 し	1				2 2	. 271	649						
	1	-	I	758	195		113 43	763 10	815	- 264	4 777 A	428		ı	

数 (大)	居宅療養 等語指導	#																								
(5) うち医療分(年延外来患者数)	Ð	.   . ツ . ய																								-
5医療分(年	訪問看護 イ 訪	, ir																								l
(2) 3 4	4	〈教	3																							l
-	17 年延介護井一ド2																									
(4)その他	7 か ボーボ	J	(H																							
(3)居 宅(	<b>介護支援</b>	年延居宅 介護支援	利用者数	214			200															301				
<u> </u>	コ 福祉用具	年延居宅サービス	利用 本数 (大)																							
		(4) 年延居宅 サービス	利用者数(人)																							
	· 短期入所療養介護	居 サービス	<b>≨</b> ⊕																							
	4	)年 延(7) 入所定員	3		1, 464				5, 490				7, 320		2, 196			1, 464		15, 372			7, 320		732	
	活介護	(4) 年延居宅 サービス	利用者数 (人)		2, 087				2, 748				7, 226		1,073		17	701		15, 665			7,016		91	
	短期入所生活介護	(7)居 宅 (イ サービス			366				366				366		366		195	366		1, 098			366		366	
	7	宅ス	利用者数																							
	・通・所言・ディング		<b>≨</b> ⊕																							
	+	(J) 年延居宅 サービス	利用者数			3, 939				4, 561	8, 024										24, 697					
	通所介護	居 ヤービス	数 (ii			244				312	312										933					
	居宅療養 力無理能	= <u>年</u> 指字 年延居宅 (7) サービス	利用者数																							
	₩	告人																								l
	訪 問 ニシアニャーシュン	を (小) (一) (一) (一) (一) (一) (一) (一) (一) (一) (一																								
	日 計	£					786																			000
ービス	護	宅 (イ)年延居宅 ス サービス					244																			
(2)居宅サービス	ウ 訪問看	(7)居 サービン	Ü				5											 								
	4	± <u>*</u>			南市		₩	Ξ	Ξ	無鑑	本	人	人組	쨞	人組	人	人	填組	老人組合	人組	人	老人組合	老人組合	東牟婁老人組合	莫老人組合	
	Œ			典	東	典	権			那智	<del>III</del>	刱	掛	那賀	鴽	縆	ە	$\blacksquare$	嶇	恒	恒	約事	約 郵	東牟婁	東牟婁老	

3-1 平成23年度 介護サービス事業の概要②

														※1:「団体名」は、一部事務組合については略称で表示。各組合の正式名称は以下のとおり。	「海草老人組合」・・・・「海南海草老人福祉施設事務組合」	「那賀老人組合」・・・・「那賀老人福祉施設組合」	「伊都老人組合」・・・・「伊都郡町村及び橋本市老人福祉施設事務組合」	「有田広域組合」・・・・「有田周辺広域圏事務組合」	日高老人組合」・・・・「御坊日高老人福祉施設事務組合」		「東年婁老人組合」・・・・「東年婁郡町村新宮市老人福祉施設事務組合」		※2:「2. 施設名称」において、御坊日高老人福祉施設事務組合の有する施設は以下のとおり(3施設)。	特別養護老人ホームときわ寮	特別養護老人ホームときわ寮 梅の里	・ 特別養護老人ホームときわ寮 川辺園
特別会	設置の		無っ	<b>無</b>	無っ	有り	有り	有り	有り	有り	無っ	無っ	有り	有り	有り	すっ	有り	有り	有り	有り	有り	有り	有り	無っ	無し	I
80		/ 資本勘定 所屬職員																								
		ア 損益勘定 所属職員				Ŋ					47	12	35	2	63		20	2	96	25	27	45	14	56	1	480
	(2) 職員数	r				5					47	12	35	2	63		20	2	96	25	27	45	14	56	1	480
		गंद				5					47	12	35	2	63		20	2	96	25	27	45	14	56	1	480
		・ ・ ・ ・ ・ ・ ・ ・ ・ ・ ・ ・ ・ ・ ・ ・ ・ ・ ・									2	-	9		16		80		27	9	9	16	4	6		104
		事務職員				2					2	_	-		က		n		4	_		-		4		22
		理士業 予以禁 様は法 法は法 十																	_							-
		小護支援 専 門 員 国 員				-					က	-	2		2		-		က	-		2		2		18
		小護職員 工									33	80	23	2	34		33	2	51	14	18	21	6	37	1	286
		看護職員 ウ				2					4	-	က		22		D.		10	က	က	4	-	4		45
- 蓋	(1) 職種別職員数	福													က							-				4
7	D.	四 存※ 企	倕	榧	倕	₩		<b>≡</b>	智勝浦	₩	草老人組	草老人組	賀老人組	賀老人組	都老人組	都老人組	田広域組	田広域組	高老人組	高老人組	老人組	南老人組	紀南老人組合	東牟婁老人組合	東牟婁老人組合	抽

-178-

介護サービス事業の決算状況(単位:千円) 平成23年度 7 က

₩	γн		(7)地方债														
2. 資本的収支	(1) 資本的収入			1, 614			12, 929	22, 649	30, 800				37, 385	7, 680	40, 777	65, 000	218, 834
	(3) 収支差引 (		G (A-D)		9, 312				56, 531	4, 773	22, 127	<b>▲</b> 11, 243	109, 337	80, 854	17, 461	5, 925	295, 077
			(1)その他		7, 417		22, 141								8, 418		37, 976
			うち その他 (借入金利息						1, 140						219		1, 359
			うち 地方債利息	128			646	1,912	16, 966				6,095	1, 297	7, 467		34, 511
		ごス外費用 F	(7) 支払利息	128			646	1,912	18, 106				6,095	1, 297	7, 686		35, 870
		イ. 介護サービス外費用	)	128	7, 417		22, 787	1, 912	18, 106				6, 095	1, 297	16, 104		73, 846
			(かその他		16, 000			68, 196	98, 243	31,807	94, 705	120, 109	157, 529	30, 546	36, 855	60, 383	714, 373
			(4)受 託 工事費		833				26, 106	19, 799	25, 560	10, 212	82, 941	9, 266	777,02	33, 452	228, 946
		ごス費用 E	(7)職 員 給 与 費		18, 717				278, 691	183, 960	183, 504	227, 576	595, 478	102, 364	199, 081	278, 107	2, 067, 478
	D (E+F)	ア. 介護サービス費			35, 550			68, 196	403, 040	235, 566	303, 769	357, 897	835, 948	142, 176	256, 713	371, 942	3, 010, 797
	(2) 総費用 [	<u>.                                    </u>		128	42, 967		22, 787	70, 108	421, 146	235, 566	303, 769	357, 897	842, 043	143, 473	272, 817	371, 942	3, 084, 643
			(エ)その他		652			280	2, 151	9, 216	880	449	1, 182	5, 445	2, 171	793	23, 519
			(4)他会計 繰入金	128			22, 787	1, 332	15,000				8, 389	23, 096	8, 143		78, 875
		O	(イ)県補助金(					1, 275							99/		2, 041
			(7)国 庫 補助金														
		イ. 介護サービス外収益		128	652		22, 787	3, 187	17, 151	9, 216	880	449	9, 571	28, 541	11, 080	793	104, 435
			(かその他		3, 340					70							3, 410
			(/) 受託工事 収 益														
		ゴス収益 B	(7) 料金収入 (4) 受託工事		48, 287			66, 921	460, 526	231, 053	325, 016	346, 205	941, 809	195, 786	279, 198	377, 074	3, 271, 875
<b>1</b>	A (B+C)	ア. 介護サービス収益			51, 627			66, 921	460, 526	231, 123	325, 016	346, 205	941, 809	195, 786	279, 198	377, 074	3, 275, 285
1. 収益的収支	(1)総収益 4			128	52, 279		22, 787	70, 108	477, 677	240, 339	325, 896	346, 654	951, 380	224, 327	290, 278	377, 867	3, 379, 720
	# #	*		神 南 市	插件干	有田三町	那智勝浦町	中平	海草老人組合	那賀老人組合	伊都老人組合	有田広域組合	日高老人組合 I	日高老人組合工	紀南老人組合	東牟婁老人組合	盂

	2. 資本的収支								-	3. 投 女	横立金	一一件	中 西-	7. 形式収支 8. 未 収 入	6	10. 実質収支 1	二地方债	12. 繰入金		
平	(1) 資本的収入	I			(2) 資本的支出	1 丑		)	(3) 収支差引	丟		を 禁り 対 の 対 の 色 の 色 の 色 の 色 の 色 の 色 の 色 の 色 の	禁咒用	特定	オ源 繰り越すべき財源		Ħ	ı		
· *						•												Α.		
	(4)他会計(5) 補助金等	))国 庫 (I)県補助金 補助金	(才)工 負担	事 (加その 4 金	他	(7)建 設(	(4)地方債((質温金	(かその他)	借っ (H-I) K (G+J)	(G+C)	٦	Σ	O Z	O (K-L+M-N) **2	Д	0 – D			基 秦 人 金 分	基 準 人
第 南 市	1, 614				1, 614		1, 614										1, 686	1, 742		1, 742
橋 本 市										9, 312	11, 168	11,622		9, 766		9, 766				
有田三町																				
那智勝浦町	10, 329			2, 600	12, 929	363	10, 329	2, 237									33, 042	33, 116		33, 116
中本	19, 234			3, 415	15 22, 649		22, 649										147, 574	20, 566		20, 566
海草老人組合	30, 800				86, 449		86, 449		▶ 55,649	882		222		1, 439		1, 439	1, 016, 663	45, 800		45, 800
那賀老人組合										4, 773	5, 076	7,387	1,099	5, 985		5, 985				
伊都老人組合										22, 127	10, 000	30, 521		42, 648		42, 648				
有田広域組合										▲ 11,243		25, 497		14, 254		14, 254				
日高老人組合 I	37, 385				183, 196		37, 385	145, 811	▲ 145,811	▲ 36, 474		36, 474					155, 312	45, 774		45, 774
日高老人組合工	7, 680				104, 587		9, 017	95, 570	▶ 96,907	<b>▲</b> 16,053		16,053					28, 448	30, 776		30, 776
紀南老人組合	40, 777				53, 312		43, 144	10, 168	<b>▲</b> 12, 535	4, 926		5, 918		10, 844		10, 844	434, 297	48, 920	122	48, 798
東牟婁老人組合				65, 000	00, 245	60, 245			4, 755	10, 680	360	29, 591		39, 911		39, 911				
盂	147, 819			71, 015	15 524, 981	809' 09	210, 587	253, 786	▲ 306, 147	▲ 11,070	26, 604	163, 620	1, 099	124, 847		124, 847	1, 817, 022	226, 694	122	226, 572

※1:「団体名」は、一部事務組合については略称で表示。各組合の正式名称は以下のとおり。
 「海車を人組合」・・・・・「海南港を人福祉施設事券組合」
 「那要と人組合」・・・・・「那費を人福祉施設事券組合」
 「伊都を人組合」・・・・「伊爾市町内及び橋本市老人福祉施設事券組合」
 「中都を人組合」・・・・「毎中周辺広境圏事券組合」
 「有田広域組合」・・・・「毎中周辺広域圏事券組合」
 「有田本人福祉施設者会」(「は指定介護を人福祉施設及び老人短期入所施設、IIは老人ディサービスセンター)
 「和市地方を人福祉施設組合」
 「東年婁老人組合」・・・・「東年豊郡町村新宮市老人福祉施設報合」
 「東本豊老人組合」・・・・「東年豊郡町村新宮市老人福祉施設等務組合」

※2:収益的支出に充てた地方債、あるいは収益的支出に充てた他会計借入金がある場合には、それらの額を「7.形式収支」に加算している。

## 第4 事業会計

(注)各資料は、「平成23年度地方財政状況調査」 (平成23年度決算の状況)による。

1 交通災害共済事業会計

半灰23年度末積立 金現在高 F-G+H	102,189
平成23年度 平 積立金 H 金3	159
平成23年度 取崩額 G	1,255
平成22年度末 積立金現在高 F	103,285
実質収支 C-D E	0
未経過共済掛金 D	0
歳入歳出差引 A-B C	0
第日 田	1,414
歳入 A	1,414
区分 市町村名	田辺市

(単位:千円)

2 -(1)国民健康保険事業会計(事業勘定)

(単位:千円)

区分				繰越又は	マは -	か友に口	療	療養給付費等負担金	御		療養給	療養給付費交付金精算額	算額	実質収支額	実質収支額	財源補	財源補填	財源補	再差引収支額
	熊入	租	差引	支払繰延等	延等	る療養給	及	及び事務費精算額		DIC対する療養				C-D-E+F	(精算額含まず)	填的な	的な他会計	填的な	0-d-0-N
			A-B	療養諸費	その他の経費	付費国庫	精算交付額	精算還付額	I - 5	給付費交付金	精算交付額	精算還付額	Y   	M+0+I+	M - I - N	県支出金	繰入金	黎田帝	
市町村名	A	В	O	D	В	負担金F	ŋ	I	I	٦	¥	Γ	Σ	z	Ż	0	Ь	Ø	а
和歌山市	43,047,071	43,239,913	▲ 192,842					381,090	▲ 381,090		171,241		171,241	▲ 402,691	▲ 192,842	251,171	1,416,302		▲ 2,070,164
海南市	7,322,968	7,098,190	224,778					108,828	▲ 108,828			17,161	▲ 17,161	98,789	224,778	19,669	966'58		9/8′9 ▼
橋本市	7,287,195	6,930,385	356,810					35,119	▲ 35,119		12,019		12,019	333,710	356,810	39,415	79,051	7,640	222,884
有田市	4,460,568	4,434,619	25,949					47,234	▲ 47,234		2,589		2,589	▲ 18,696	25,949	31,603	11,573		▲ 61,872
御坊市	3,590,015	3,541,981	48,034					44,293	▲ 44,293		8,486		8,486	12,227	48,034	6,237	67,940		▲ 61,950
田辺市	10,848,718	10,533,429	315,289					120,620	▲ 120,620		10,954		10,954	205,623	315,289	78,717	103,666		23,240
新宮市	4,278,219	4,161,952	116,267					53,765	▶ 53,765		18,202		18,202	80,704	116,267	3,580	89,743		▲ 12,619
紀の川市	8,082,623	7,858,983	223,640					54,636	▶ 54,636		16,637		16,637	185,641	223,640	56,113	30,000		99,528
岩出市	5,406,922	5,390,550	16,372		2,247			85,157	▲ 85,157			10,090	10,090	▲ 81,122	14,125	30,262	60,850		▲ 172,234
中	94,324,299	93,190,002	1,134,297		2,247			930,742	▲ 930,742		240,128	27,251	212,877	414,185	1,132,050	516,767	1,945,121	7,640	▲ 2,040,063
紀美野町	1,631,073	1,573,017	58,056					8,306	▶ 8,306		4,849		4,849	54,599	58,056	6,939	75,640		▲ 27,980
かつらぎ町	2,651,209	2,570,282	80,927					28,233	▲ 28,233			2,864	▲ 2,864	49,830	80,927	2,403	40,934		6,493
九度山町	831,421	743,642	87,779					7,051	₹ 7,051			8,453	▲ 8,453	72,275	87,779	6,555	11,725		53,995
一個個學	675,712	551,909	123,803					8,134	▲ 8,134		2,589		2,589	118,258	123,803	3,522	7,029	21,916	129,623
湯浅町	1,916,987	1,848,577	68,410					14,061	▲ 14,061			4,747	▲ 4,747	49,602	68,410	1,849	15,047		32,706
広川町	1,189,924	1,177,851	12,073					19,252	▲ 19,252			1,305	▲ 1,305	▲ 8,484	12,073	6,535	24,369		₹ 39,388
有田川町	3,631,584	3,554,636	76,948					42,872	▲ 42,872		5,371		5,371	39,447	76,948	166,943	20,332		▲ 147,828
美浜町	1,174,560	1,089,520	85,040					35,521	▲ 35,521		2,484		2,484	52,003	85,040	1,483	14,041		36,479
日高町	948,608	924,384	24,224					7,674	▶ 7,674		3,387		3,387	19,937	24,224				19,937
由良町	957,422	952,636	4,786					3,144	▲ 3,144			2,796	▲ 2,796	▲ 1,154	4,786	1,629	18,405		▲ 21,188
印南町	1,373,965	1,367,849	6,116					24,500	▲ 24,500			2,600	▲ 2,600	▲ 20,984	6,116		10,000		▲ 30,984
みなべ町	2,016,538	1,929,064	87,474				16,171	16,691	▲ 520		4,290		4,290	91,244	87,474	4,533	18,926		67,785
日高川町	1,472,114	1,425,029	47,085				3,180	33,062	▲ 29,882		1,237	3,440	▲ 2,203	15,000	47,085	1,496	28,345	28,548	13,707
白浜町	3,118,515	2,944,542	173,973				511,307	13,156	498,151		179,854	4,875	174,979	847,103	173,973	18,822	50,637		777,644
上富田町	2,065,154	2,010,025	55,129					27,719	▲ 27,719		902		902	28,315	55,129	12,001	36,674		<b>▲</b> 20,360
すさみ町	924,009	894,213	29,796				4,212	-	4,211		599		599	34,606	29,796	6,079	11,600		16,927
那智勝浦町	2,682,444	2,681,942	505					5,319	▲ 5,319		629		629	<b>▲</b> 4,158	502	12,151	35,555		<b>▲</b> 51,864
大地門	568,988	543,172	25,816					3,239	▲ 3,239		1,426		1,426	24,003	25,816	2,175	6,685		15,143
古座川町	438,753	436,619	2,134					11,919	▲ 11,919		5,999		5,999	▲ 3,786	2,134	4,175	9,158		▲ 17,119
北山村	99,364	93,947	5,417					7,185	▲ 7,185		18		18	▲ 1,750	5,417	13	808		▲ 2,572
串本町	2,985,861	3,013,438	▲ 27,577					41,239	▲ 41,239			4,632	▲ 4,632	▲ 73,448	▲ 27,577	118,835	42,766		▲ 235,049
町村計	33,354,205	32,326,294	1,027,911				534,870	358,278	176,592		213,667	35,712	177,955	1,382,458	1,027,911	378,138	478,677	50,464	576,107
合計	127,678,504	125,516,296	2,162,208		2,247		534,870	1,289,020	▲ 754,150		453,795	62,963	390,832	1,796,643	2,159,961	894,905	2,423,798	58,104	▲ 1,463,956

## 2-(2) 国民健康保険事業会計(直診勘定)

区分						繰越又は	Fのうち	実質	再差引	事業債
	歳入	歳出	差引	他会計 繰入金	繰出金	支払繰延等	未収入	収支額	収支額	
			А-в	1717 12			特定財源	C-F+G	H-D+E	23年度末
市町村名	Α	В	С	D	E	F	G	н	I	現在高
和歌山市										
海南市										
橋本市										
有田市										
御坊市										
田辺市	28,203	27,550	653	10,100				653	▲ 9,447	
新宮市	164,324	159,133	5,191					5,191	5,191	
紀の川市	74,977	74,977		17,770					▲ 17,770	2,868
岩出市										
市計	267,504	261,660	5,844	27,870				5,844	▲ 22,026	2,868
紀美野町	92,280	87,827	4,453	12,842				4,453	▲ 8,389	
かつらぎ町	9,207	8,708	499	7,586		137		362	▲ 7,224	
九度山町										
高野町	77,584	72,380	5,204	17,000				5,204	▲ 11,796	4,357
湯浅町										
広川町										
有田川町										
美浜町										
日高町										
由良町										
印南町										
みなべ町										
日高川町	167,040	167,040		15,979					▲ 15,979	
白浜町	34,033	34,033		8,731					▲ 8,731	130,529
上富田町										
すさみ町										
那智勝浦町										
太地町										
古座川町	193,701	183,825	9,876	70,466				9,876	▲ 60,590	
北山村	81,262	81,262		24,739					▲ 24,739	
串本町										
町村計	655,107	635,075	20,032	157,343		137		19,895	▲ 137,448	134,886
合計	922,611	896,735	25,876	185,213		137		25,739	▲ 159,474	137,754

3 介護保険事	3 介護保険事業会計(保険事業勘定)	業勘定)													-				(単位:千円)
区分	į	į	i	<b>黎</b>	繰越又は	かないこ	一個	介護給付費等負担	ДН	1	支払┊	支払基金交付金精算額		実質収支額	実質収支額	財源補	財源補填	財源補	再差引収支額
市村	К ✓	租 四	美子 A—B	支払終 介護諸費 D	支払繰延等 3費 その他の経費	る介護給付費国庫の出金の	精算交付額	及び事務費精算額   精算還付額   	H - 5	Dに対する介護 給付費交付金	精算交付額	精算還付額	7 Z	O-D-E+1 +1+1+2 1+1+2	(精算額含まず) N - I- M N'	填的な県支出金	おな他を計る人ののである。	操験的出のなる。	0 +d 0 0 - 0
和歌山市	30,502,917	30,489,964	12,953		ı		5,712	11,122	▲ 5,410		46,032	2,091	43,941	51,484	12,953	)	-	5	51,484
海南市	5,750,870	5,747,286	3,584				11,001	10,206	795		8,675	2,948	5,727	10,106	3,584				10,106
橋本市	5,420,263	5,326,045	94,218					22,735	▲ 22,735		5,137	2,671	2,466	73,949	94,218				73,949
有田市	2,453,182	2,431,839	21,343					17,118	▲ 17,118			375	▶ 375	3,850	21,343				3,850
御坊市	2,182,236	2,176,169	6,067					3,807	▲ 3,807		2,090	2,260	▲ 170	2,090	6,067				2,090
田辺市	7,724,469	7,689,743	34,726		20,213			22,487	▲ 22,487		3,100	4,693	▲ 1,593	₹ 9,567	14,513				₹ 9,567
新宮市	3,266,172	3,250,637	15,535					18,434	▲ 18,434		6,111	2,342	3,769	870	15,535				870
紀の川市	5,528,452	5,527,369	1,083				15,771	2,624	13,147		8,545	2,081	6,464	20,694	1,083				20,694
岩出市	2,613,012	2,586,986	26,026		4,914		2,425	1,959	466			1,795	▲ 1,795	19,783	21,112				19,783
中計	65,441,573	65,226,038	215,535		25,127		34,909	110,492	▲ 75,583		79,690	21,256	58,434	173,259	190,408				173,259
紀美野町	1,580,620	1,562,308	18,312					8,517	▲ 8,517		943	6,282	₹ 5,339	4,456	18,312	8,485			₹ 4,029
かつらぎ町	2,229,180	2,175,603	53,577					19,756	▲ 19,756			16,048	▲ 16,048	17,773	53,577				17,773
九度山町	690,433	685,556	4,877				1,471	4,662	▲ 3,191		1,471		1,471	3,157	4,877				3,157
高野町	512,705	508,359	4,346				2,667	402	2,265		4,525	287	3,938	10,549	4,346				10,549
湯浅町	1,138,663	1,132,580	6,083					5,790	₹ 5,790		1,383	43	1,340	1,633	6,083				1,633
広川町	598,890	598,890					3,430	1,695	1,735		1,798	718	1,080	2,815					2,815
有田川町	2,489,383	2,479,256	10,127		1,766		1,790	4,879	▲ 3,089		2,872	2,002	870	6,142	8,361				6,142
美浜町	721,202	719,462	1,740				431	492	▶ 61		837	321	516	2,195	1,740	1,054			1,141
日剛田	667,051	636,723	30,328					777,7	<b>1</b> 7,777 <b>■</b>			2,370	▲ 2,370	20,181	30,328				20,181
由良町	665,044	664,419	625				2,381	1,036	1,345		2,127	583	1,544	3,514	625	2,016			1,498
印南町	1,004,813	984,555	20,258		126			2,460	▲ 2,460		1,034		1,034	18,706	20,132				18,706
みなべ門	1,273,700	1,231,415	42,285					12,653	<b>▲</b> 12,653			7,864	▲ 7,864	21,768	42,285				21,768
日高川町	1,192,783	1,169,332	23,451					10,703	▲ 10,703		2,006	2,168	▲ 162	12,586	23,451				12,586
白浜町	2,536,408	2,479,844	56,564					9,815	▶ 9,815		6,410	1,149	5,261	52,010	56,564				52,010
上寧田町	1,098,743	1,094,496	4,247		3,055		530	896	▶ 366		3,074		3,074	3,900	1,192				3,900
すさみ町	754,005	730,252	23,753				10,322	123	10,199		566	66	467	34,419	23,753				34,419
那智勝浦町	1,643,118	1,635,085	8,033				6,479	4,961	1,518		1,442	1,677	▲ 235	9,316	8,033				9,316
太地町	299,587	312,982	▲ 13,395				13,405	146	13,259		1,123		1,123	987	▲ 13,395				987
古座川町	455,585	448,769	6,816				110	575	▲ 465		1,830	305	1,525	7,876	6,816				7,876
北山村	74,767	69,019	5,748					779	₽ 779			926	▶ 956	4,013	5,748				4,013
- 中本甲	2,000,437	1,960,069	40,368					18,664	▲ 18,664		5,478	2,078	3,400	25,104	40,368			13,395	38,499
町村計	23,627,117	23,278,974	348,143		4,947		43,016	116,781	▲ 73,765		38,919	45,250	▲ 6,331	263,100	343,196	11,555		13,395	264,940
中二	89,068,690	88,505,012	563,678		30,074		77,925	227,273	▲ 149,348		118,609	902'99	52,103	436,359	533,604	11,555		13,395	438,199

### 4 後期高齢者医療事業会計

区分		ДП									
	歳入総額					歳出総額					
市町村名		後期高齢者 保険料	繰入金	繰越金	その他収入		総務費	後期高齢者 医療広域連 合納付金	操出金	前年度繰上 充用金	その他支出
和歌山市	3,743,790	2,803,410	833,743	99,488	7,149	3,730,694	113,648	3,614,549			2,497
海南市	668,691	481,150	178,482	8,685	374	658,614	24,431	633,894			289
橋本市	650,547	441,664	157,270	50,566	1,047	645,821	35,165	566,069	43,601		986
有田市	305,267	192,514	108,693	3,722	338	300,447	18,518	281,624			305
御坊市	251,586	162,388	83,449	5,210	539	246,382	18,957	227,022			403
田辺市	831,269	535,607	286,281	4,320	5,061	827,328	56,387	765,800			5,141
新宮市	374,496	252,571	112,519	7,610	1,796	367,395	20,598	346,574			223
紀の川市	615,872	430,466	181,072	2,870	1,464	604,974	21,911	581,258			1,805
岩出市	301,472	225,576	67,759	7,716	421	291,949	9,302	282,176	106		365
市計	7,742,990	5,525,346	2,009,268	190,187	18,189	7,673,604	318,917	7,298,966	43,707		12,014
紀美野町	162,247	90,065	71,507	611	64	159,264	18,728	140,476			60
かつらぎ町	216,871	141,026	73,895	859	1,091	214,835	13,348	200,471	936		80
九度山町	90,316	58,210	18,756		13,350	90,287	4,998	71,947	13,299		43
高野町	67,854	41,995	22,594	3,241	24	64,674	6,128	58,536			10
湯浅町	155,500	86,192	50,727	28	18,553	155,271	5,135	131,601	18,165		370
広川町	63,701	37,617	25,213	620	251	63,052	5,167	57,648			237
有田川町	291,818	178,863	106,801	4,018	2,136	287,140	13,401	271,668			2,071
美浜町	96,121	59,784	34,539	1,406	392	94,992	11,969	83,022			1
日高町	84,687	45,655	35,110	3,344	578	81,956	9,919	68,511	3,344		182
由良町	99,621	44,597	35,089	1,213	18,722	98,553	9,322	70,520	18,711		
印南町	214,976	62,139	149,390	2,335	1,112	212,814	15,641	197,170			3
みなべ町	136,673	84,817	49,266	2,557	33	133,693	10,015	123,678			
日高川町	113,754	66,053	46,527	736	438	112,617	6,855	105,762			
白浜町	258,455	175,613	79,720	740	2,382	257,924	7,099	248,565			2,260
上富田町	125,033	79,973	41,251	194	3,615	123,576	11,265	108,696	2,986		629
すさみ町	139,100	32,541	97,245	2,268	7,046	136,505	4,825	131,640			40
那智勝浦町	203,641	138,391	60,782	4,447	21	197,070	3,002	194,068			
太地町	56,573	37,994	17,017	1,549	13	54,601	4,094	50,506			1
古座川町	57,711	30,534	26,561	607	9	56,981	6,082	50,899			
北山村	27,790	3,481	24,293	16		27,680	10,164	17,515			1
串本町	514,940	166,742	339,690	8,317	191	508,018	20,109	487,711			198
町村計	3,177,382	1,662,282	1,405,973	39,106	70,021	3,131,503	197,266	2,870,610	57,441		6,186
合計	10,920,372	7,187,628	3,415,241	229,293	88,210	10,805,107	516,183	10,169,576	101,148		18,200

# 第5 地方公社

平成23年度
 市町村土地開発公社
 決算等の概況

(注)各資料は、「土地開発公社における平成23年度事業 実績状況調査」による。

## 1. 平成23年度市町村土地開発公社決算等の概況

### (1) 土地開発公社数

平成24年3月31日現在の和歌山県内の市町村土地開発公社数は16であり、前年度と変わりない。

### (2) 土地取得の実績

市町村土地開発公社による平成 2 3 年度の土地取得は、金額ベースでは 8 5 0 百万円で前年度 8 9 3 百万円に比べ 4 3 百万円の減( $\blacktriangle$  4 . 8 %)となり、面積ベースでは 0 haで前年度に比べ 1 haの減となった。(面積ベースが 0 haとなっている理由は、取得面積が 1 ha未満の事業がある ため)。

(単位:百万円·ha·%)

		19年度	20年度	21年度	22年度	23年度	前年度比
金額	公有地先行取得事業	1,001	914	1,800	350	234	▲ 33.1
u 亚 (	土地造成事業	141	259	491	543	616	▲ 13.4
	合 計	1,142	1,173	2,291	893	850	<b>▲</b> 4.8
面積	公有地先行取得事業	2	10	4	0	0	0.0
川田は	土地造成事業	0	4	4	1	0	0.0
	合 計	2	14	8	1	0	0.0

### (3) 土地保有の状況

市町村土地開発公社の平成23年度末の保有土地は、金額ベースでは24,967百万円で前年度29,255百万円に比べ4,288百万円の減( $\triangle$ 14.7%)、面積ベースでは267 haで前年度282 haに比べ15 haの減( $\triangle$ 5.3%)となった。

これを種類別にみると、公有地先行取得事業に係る土地は金額ベースでは13, 218百万円で前年度15, 430百万円に比べ2, 212百万円の減(▲14.3%)、面積ベースでは95 haで前年度107 haに比べ12 haの減(▲11.2%)となり、土地造成事業に係る土地は金額ベースでは11, 749百万円で前年度13, 825百万円に比べ2, 076百万円の減(▲15.0%)、面積ベースでは172 haで前年度175 haに比べ3 haの減(▲1.7%)となっている

(単位:百万円·ha·%)

		19年度	20年度	21年度	22年度	23年度	前年度比
金額	公有地先行取得事業	33,127	30,135	18,658	15,430	13,218	<b>▲</b> 14.3
一 立 供 ベース	土地造成事業	16,053	15,815	14,222	13,825	11,749	<b>▲</b> 15.0
	合 計	49,180	45,950	32,880	29,255	24,967	<b>▲</b> 14.7
面積	公有地先行取得事業	169	162	103	107	95	<b>▲</b> 11.2
川田は	土地造成事業	177	177	175	175	172	<b>▲</b> 1.7
	合 計	346	339	278	282	267	<b>▲</b> 5.3

### (4) 長期保有土地の状況

平成23年度末時点で市町村土地開発公社が5年以上保有している土地は、23,957百万円(全体の96.0%)、248ha(同92.9%)となっている。また、10年以上保有している土地は、23,448百万円(同93.9%)、246ha(同92.2%)となっている。これを、種類別にみると、公有地先行取得事業に係る土地のうち、5年以上保有している土地は12,634百万円(同95.6%)、85ha(同80.4%)、10年以上保有している土地は12,396百万円(同93.8%)、84ha(同88.4%)となっており、土地造成事業に係る土地のうち、5年以上保有している土地は11,323百万円(同96.4%)、163ha(同94.8%)、10年以上保有している土地は11,052百万円(同94.1%)、162ha(同94.2%)となっている。

(単位:百万円·ha·%)

			22年度	23年度		
			22千段	20千段	前年度比	全体比
	5年以上	公有地先行取得事業	14,393	12,634	<b>▲</b> 12.2	95.6
	3年以上  保有土地	土地造成事業	13,511	11,323	<b>▲</b> 16.2	96.4
金額	体有工地	合 計	27,904	23,957	<b>▲</b> 14.1	96.0
ベース	10年以上	公有地先行取得事業	14,144	12,396	<b>▲</b> 12.4	93.8
	10年以上  保有土地	土地造成事業	12,819	11,052	<b>▲</b> 13.8	94.1
	体有工地	合 計	26,963	23,448	<b>1</b> 3.0	93.9
	5年以上	公有地先行取得事業	97	85	<b>▲</b> 12.4	89.5
	3年以上  保有土地	土地造成事業	166	163	<b>▲</b> 1.8	94.8
面積	体有工地	合 計	263	248	<b>▲</b> 5.7	92.9
ベース	10年以上	公有地先行取得事業	94	84	<b>1</b> 0.6	88.4
	10年以上   保有土地	土地造成事業	165	162	<b>▲</b> 1.8	94.2
	体书工地	合 計	259	246	<b>▲</b> 5.0	92.2

### (5)決算の状況

平成23年度の市町村土地開発公社の決算の状況は、第5表及び第6表のとおりである。この うち、当期損失が生じた土地開発公社は9団体、債務超過の土地開発公社は3団体であった。

事業実績調査結果(総括) 平成23年度土地開発公社決算概況 第1表

(単位:百万円)

77,185 13,988 15,117 24,274 18,117 9,047 2,220 890'9 224,047 .標財規模 7,423 6,890 9,227 4,889 5,892 10,304 6,347 7,059 10.4 9.5 31.2 8.0 0.0 6.5 55.8 0.5 0.0 1.7 24.6 0.0 0.0 0.0 e/f % 34.0 19.5 10.6 8.9 0.0 16.5 55.8 10.5 0.0 1.7 0.0 1.7 0.0 0.0 d/f 8. % 2,726 1,179 0 1,136 2,820 5,145 900 0 0 0 0 ,452 82 23,362 85 692 うち5年以. 0 23,732 6,263 2,726 1,340 0 1,136 2,820 5,145 1,900 0 85 1,452 0 9 0 755 d.債務保証 6,263 2,726 1,340 1,433 2,820 5,145 1,900 1,452 0 24,799 0 85 755 0 260 370 250 借入金 0 0 0 0 0 0 0 0 0 0 0 0 0 0 0 0 保有額 未収金 0 0 0 0 0 0 0 0 0 0 0 供用済 保有額 98.2 100.0 80.9 100.0 100.0 100.0 54.9 100.0 100.0 84.6 100.0 89.7 35.8 55.6 93.9 100.0 0.0 c/a % c.10年以上 2,918 23,448 1,141 542 2,895 6,303 524 146 463 692 142 344 322 244 6,621 151 保有額 96.0 100.0 88.6 100.0 100.0 100.0 100.0 100.0 100.0 100.0 100.0 100.0 98.2 55.3 0.0 89.7 55.6 b/a % b.5年以上 2,918 1,249 2,895 6,303 463 818 344 23,957 保有額 322 542 146 142 422 528 244 6,621 0 5,785 0 432 217 235 846 244 293 64 130 122 126 142 プロパー 394 0 0 2,486 518 16 28 6,741 ,346 105 307 176 80 341 392 28 326 先行 保有額計 2,918 1,410 818 a.23年度末 6,741 2,895 6,303 272 619 24,967 146 322 542 954 463 142 422 かつらぎ町土地開発公社 紀美野町土地開発公社 日高川町土地開発公社 和歌山市土地開発公社 紀の川市土地開発公社 九度山町土地開発公社 有田川町土地開発公社 海南市土地開発公社 橋本市土地開発公社 有田市土地開発公社 御坊市土地開発公社 田辺市土地開発公社 新宮市土地開発公社 岩出市土地開発公社 白浜町土地開発公社 串本町土地開発公社 公社名 盂 ¢П

第2表 平成23年度土地開発公社決算概況 土地保有の状況

,	公有地	公有地先行取得事業	<b>导事業</b>								土地道	土地造成事業									<b>~</b>	<b>+</b>
a.23年度末			554	うち公有用地	うち代	うち代行用地	551	うち代替地	うち特	うち特定土地	ı		うちき	うち完成土地	うち未成土地		ち完成	うち完成土地等	うち開発	うち開発中土地	ĮΩ	<del>-</del>
	面積	金額	面積	金額	面積	金額	面積	金額	面積	金額	面積	金額	面積	金額	面積	金額	面積	金額	面積	金額	面積	金額
和歌山市土地開発公社	55.1	6,741	54.4	4,850	0.4	166	0.3	1,725													55.1	6,741
海南市土地開発公社	6.7	2,486	6.7	2,486							1.1	432					1.1	432			7.8	2,918
橋本市土地開発公社	8.9	1,346	7.6	1,169					1.3	177	0.3	64					0.3	64			9.2	1,410
有田市土地開発公社	0.3	105		25					0.3	08	6.0	217					6.0	217			1.2	322
御坊市土地開発公社	6.0	307	6.0	307							9.0	235					9.0	235			6.6	542
田辺市土地開発公社	1.7	176							1.7	176	31.5	2,719					31.5	2,719			33.2	2,895
新宮市土地開発公社	2.5	518	2.5	442				9/			15.9	5,785					15.9	5,785			18.4	6,303
紀の川市土地開発公社	1.0	108					0.3	80	0.7	78	13.3	846					3.9	420	9.4	426	14.3	954
岩出市土地開発公社																						
紀美野町土地開発公社	0.5	16	0.3	10					0.2	9	0.4	130					9.0	130			6.0	146
かつらぎ町土地開発公社	2.8	341	0.1	99	2.5	188	0.2	87			1.2	122					1.2	122			4.0	463
九度山町土地開発公社	6.5	692	6.5	692							0.4	126					0.4	126			6.9	818
有田川町土地開発公社											89.2	142					89.2	142			89.2	142
日高川町土地開発公社	0.1	28	0.1	28							6.2	244					6.2	244			6.3	272
白浜町土地開発公社	0.1	28	0.1	28							1.9	394					1.9	394			2.0	422
串本町土地開発公社	8.1	326	8.1	326							0.9	293					6.0	293			9.0	619
和	95.2	13,218	87.3	10,429	2.9	354	8.0	1,968	4.2	467	172.2	11,749				1	62.8	11,323	9.4	426	267.4	24,967

※ 土地造成事業の分類のうち新経理基準未適用の公社については完成土地・未成土地に、適用の公社については完成土地等・開発中土地に、それぞれ記入している。

平成23年度土地開発公社決算概況 長期保有土地の状況(5年以上保有土地) 第3表

	公有地先行取得事業	行取得事	**				土地造成事業	業					和					
a.23年度末	保有面積		取得金額		合計金額		保有面積		取得金額	諸経費	合計金額		保有面積		取得金額	諸経費	合計金額	
		全体比		•利息		全体比		全体比		利息		全体比		全体比		•利息		全体比
和歌山市土地開発公社	54.9	9.66	3,712	2,909	6,621	98.2							54.9	9.66	3,712	2,909	6,621	98.2
海南市土地開発公社	6.7	100.0	1,228	1,258	2,486	100.0	1.1	100.0	92	340	432	100.0	7.8	100.0	1,320	1,598	2,918	100.0
橋本市土地開発公社	7.5	84.3	267	618	1,185	88.0	0.3	100.0	33	31	64	100.0	7.8	84.8	009	649	1,249	88.6
有田市土地開発公社	0.3	100.0	208	▶ 103	105	100.0	0.0	100.0	217		217	100.0	1.2	100.0	425	▲ 103	322	100.0
御坊市土地開発公社	6:0	100.0	209	86	307	100.0	9.0	100.0	848	▲ 613	235	100.0	6.6	100.0	1,057	▲ 515	542	100.0
田辺市土地開発公社	1.7	100.0	165	11	176	100.0	31.5	100.0	486	2,233	2,719	100.0	33.2	100.0	651	2,244	2,895	100.0
新宮市土地開発公社	2.5	100.0	422	96	518	100.0	15.9	100.0	5,041	744	5,785	100.0	18.4	100.0	5,463	840	6,303	100.0
紀の川市土地開発公社	1.0	100.0	294	▲ 186	108	100.0	4.0	30.1	430	▶ 10	420	49.6	5.0	35.0	724	▶ 196	528	55.3
岩出市土地開発公社							_											
紀美野町土地開発公社	0.5	100.0	15	1	16	100.0	0.4	100.0	130		130	100.0	6.0	100.0	145	1	146	100.0
かつらぎ町土地開発公社	2.8	100.0	199	142	341	100.0	1.2	100.0	134	<b>▲</b> 12	122	100.0	4.0	100.0	333	130	463	100.0
九度山町土地開発公社	6.5	100.0	465	227	692	100.0	0.4	100.0	126		126	100.0	6.9	100.0	591	227	818	100.0
有田川町土地開発公社							89.2	100.0	142		142	100.0	89.2	100.0	142		142	100.0
日高川町土地開発公社							6.2	100.0	208	36	244	100.0	6.2	98.4	208	36	244	89.7
白浜町土地開発公社	0.1	100.0	19	6	28	100.0	1.9	100.0	197	197	394	100.0	2.0	100.0	216	206	422	100.0
串本町土地開発公社	0.2	2.5	22	29	51	15.6	0.0	100.0	51	242	293	100.0	1.1	12.2	73	271	344	55.6
福	85.6	89.9	7,525	5,109	12,634	92.6	162.9	94.6	8,135	3,188	11,323	96.4	248.5	92.9	15,660	8,297	23,957	96.0

(注)表頭中の「全体比」は、各種類別の保有土地又は全保有土地に占める5年以上保有土地のそれぞれ面積又は金額の割合を示している。

平成23年度土地開発公社決算概況 長期保有土地の状況(10年以上保有土地) 第4表

(単位:ha、百万円)

	公有地先行取得事業	行取得事	業				土地造成事業	業					合計					
a.23年度末	保有面積		取得金額		合計金額		保有面積		取得金額	諸経費	合計金額		保有面積		取得金額	諸経費	合計金額	
		全体比		·利息	-	全体比		全体比		·利息		全体比		全体比		·利息		全体比
和歌山市土地開発公社	54.9	9.66	3,712	2,909	6,621	98.2							54.9	9.66	3,712	2,909	6,621	98.2
海南市土地開発公社	2'9	100.0	1,228	1,258	2,486	100.0	1.1	100.0	92	340	432	100.0	7.8	100.0	1,320	1,598	2,918	100.0
橋本市土地開発公社	6.9	2.77	467	610	1,077	80.0	0.3	100.0	33	31	64	100.0	7.2	78.3	200	641	1,141	80.9
有田市土地開発公社	0.3	100.0	208	▲ 103	105	100.0	6:0	100.0	217		217	100.0	1.2	100.0	425	▲ 103	322	100.0
御坊市土地開発公社	6.0	100.0	209	86	307	100.0	9.0	100.0	848	▲ 613	235	100.0	6.6	100.0	1,057	<b>▲</b> 515	542	100.0
田辺市土地開発公社	1.7	100.0	165	11	176	100.0	31.5	100.0	486	2,233	2,719	100.0	33.2	100.0	651	2,244	2,895	100.0
新宮市土地開発公社	2.5	100.0	422	96	518	100.0	15.9	100.0	5,041	744	5,785	100.0	18.4	100.0	5,463	840	6,303	100.0
紀の川市土地開発公社	6:0	0'06	290	▲ 186	104	96.3	4.0	30.1	430	▲ 10	420	9.64	4.9	34.3	720	▲ 196	524	54.9
岩出市土地開発公社																		
紀美野町土地開発公社	0.5	100.0	15	1	16	100.0	0.4	100.0	130		130	100.0	0.0	100.0	145	1	146	100.0
かつらぎ町土地開発公社	2.8	100.0	199	142	341	100.0	1.2	100.0	134	<b>▲</b> 12	122	100.0	4.0	100.0	333	130	463	100.0
九度山町土地開発公社	6.1	8.86	352	214	266	81.8	0.4	100.0	126		126	100.0	6.5	94.2	478	214	692	84.6
有田川町土地開発公社							89.2	100.0	142		142	100.0	89.2	100.0	142		142	100.0
日高川町土地開発公社							6.2	100.0	208	36	244	100.0	6.2	98.4	208	36	244	89.7
白浜町土地開発公社	0.1	100.0	19	6	28	9.9	1.0	52.6	20	73	123	31.2	1.1	55.0	69	82	151	35.8
串本町土地開発公社	0.2	2.5	22	29	51	15.6	0.0	100.0	51	242	293	100.0	1.1	12.2	73	271	344	55.6
福	84.5	88.8	7,308	5,088	12,396	93.8	162.0	94.1	7,988	3,064	11,052	94.1	246.5	92.2	15,296	8,152	23,448	93.9

(注)表頭中の「全体比」は、各種類別の保有土地又は全保有土地に占める10年以上保有土地のそれぞれ面積又は金額の割合を示している。

第5表 平成23年度土地開発公社決算概況 損益計算書関係

第0枚 下級60	<b>十级20十发土地附充各在众并被</b> 观	河でみたい	人 并 地 儿	误亚印券官为际										)	単位:千円)	
a.23年度末	事業収益(A)				事業原価(B)											
区	(a)+(b)+(c)	うち公有地取得	うち土地造成	うち受託等	(d)+(e)+(b)	うち公有地取得	うち土地造成	うち受託等	事業総利益(C)	販売費及び一般	事業利益(E)	事業外収益(F)	事業外費用(G)	経覚損益(H)	当期利益(1)	区分
		事業収益(a)	事業収益(b)	事業収益等(c)		事業原価(d)	事業原価(e)	事業原価(f)	(A)–(B)	管理費(D)	(C)-(D)			(E)+(F)-(G)		
和歌山市土地開発公社	2,290,800	2,290,410	0	390	7,237,377	7.237,377	0	0	53,423	12,821	40,603	169	0	40,772	40,772	和歌山市土地開発公社
海南市土地開発公社	340,161	0	303,996	36,165	286,511	0	275,166	11,345	53,650	25,626	28,024	1,587	15,483	14,128	14,128	海南市土地開発公社
橋本市土地開発公社	107,251	59,777	0	47,474	77,081	57,885	0	19,196	30,170	21,572	8,598	1,237	1,915	7,920	12,494	橋本市土地開発公社
有田市土地開発公社	0	0	0	0	0	0	0	0	0	30	▼30	24	0	9▼	9▼	有田市土地開発公社
御坊市土地開発公社	510,508	85,125	420,583	4,800	505,708	85,125	420,583	0	4,800	4,319	481	10,832	552	10,761	▲864,178	御坊市土地開発公社
田辺市土地開発公社	210,437	0	210,437	0	210,437	0	210,437	0	0	13,112	▲13,112	1,620	7,834	▲19,326	<b>▲</b> 44,803	田辺市土地開発公社
新宮市土地開発公社	286,369	0	286,369	0	286,369	0	286,369	0	0	1,484	▲1,484	35,442	74,893	▲40,935	<b>▲</b> 40,935	新宮市土地開発公社
紀の川市土地開発公社	573,959	0	9,214	564,745	10,483		10,483	0	563,476	8,429	555,047	515	3,778	551,784	551,784	紀の川市土地開発公社
岩出市土地開発公社	0	0	0	0	0	0	0	0	0	274	▶274	18	0	▲256	▲256	岩出市土地開発公社
市公社計	4,319,485	2,435,312	1,230,599	653,574	3,613,966	2,380,387	1,203,038	30,541	705,519	87,667	617,853	51,444	104,455	564,842	▶331,000	市公社計
紀美野町土地開発公社	0	0	0	0	0	0	0	0	0	11	<b>A</b> 11	2	65	▶74	<b>▲</b> 74	紀美野町土地開発公社
かつらぎ町土地開発公社	75,291	68,779	3,291	3,221	72,156	67,639	4,517	0	3,135	1,559	1,576	66,168	1,451	66,293	66,293	かつらぎ町土地開発公社
九度山町土地開発公社	2,309	49	0	2,260	104	104	0	0	2,205	1,153	1,052	6	0	1,061	1,061	九度山町土地開発公社
有田川町土地開発公社	0	0	0	0	0	0	0	0	0	746	▶746	318	0	▲428	▶428	有田川町土地開発公社
日高川町土地開発公社	6,315	0	6,315	0	6,315	0	6,315	0	0	375	▲375	27	847	▲1,195	▲1,195	日高川町土地開発公社
白浜町土地開発公社	5,286	0	0	5,286	0	0	0	0	5,286	7,723	▲2,437	356	768	▲2,849	▲2,849	白浜町土地開発公社
串本町土地開発公社	228,305	0	130,765	97,540	105,878	0	105,878	0	122,427	5,320	117,107	72	2,371	114,808	114,808	串本町土地開発公社
町村公社計	317,506	68,828	140,371	108,307	184,453	67,743	116,710	0	133,053	16,887	116,166	66,952	5,502	177,616	177,616	町村公社計
中丰	4,636,991	2,504,140	1,370,970	761,881	3,798,419	2,448,130	1,319,748	30,541	838,572	104,554	734,019	118,396	109,957	742,458	<b>▲</b> 153,384	福

第6表 平成23年度土地開発公社決算概況 貸借対照表関係

(単位:千円)

a.23年度末											前期繰越				
M	尔	資産合計				負債合計				基本金(A)	準備金	当期利益	準備金合計(B)	資本合計	N \$\pi\$
			流動資産	固定資産	繰延資産		流動負債	固定負債	特定引当金		(欠損金)(a)	(損失)(b)	(a)+(b)	(A)+(B)	
和歌山市土地開発公社	開発公社	7,198,458	7,197,638	820	0	6,272,896	5,109,333	1,163,563	0	5,000	879,790	40,772	920,562	925,562	和歌山市土地開発公社
海南市土地開発公社	<b>}</b>	3,083,050	3,082,829	122	0	2,749,460	8,348	2,741,112	0	5,000	314,462	14,128	328,590	333,590	海南市土地開発公社
橋本市土地開発公社	<b>引発公社</b>	1,493,049	1,492,895	154	0	1,364,607	1,346,191	18,416	0	5,000	110,948	12,494	123,442	128,442	橋本市土地開発公社
有田市土地開発公社	<b>引発公社</b>	342,792	342,716	9/	0	250,000	0	250,000	0	5,000	87,798	9▼	87,792	92,792	有田市土地開発公社
御坊市土地開発公社	<b>}</b>	619,846	614,699	5,147	0	1,434,329	1,137,329	297,000	0	5,000	44,695	▲864,178	▲819,483	▲814,483	御坊市土地開発公社
田辺市土地開発公社	<b>ļ</b> 発公社	2,941,835	2,941,835	0	0	2,820,657	2,820,657	0	0	10,000	155,981	▲44,803	111,178	121,178	田辺市土地開発公社
新宮市土地開発公社	<b>}</b> 祭公社	6,604,059	6,603,974	82	0	5,145,079	1,606,079	3,539,000	0	5,000	1,494,915	▲40,935	1,453,980	1,458,980	新宮市土地開発公社
紀の川市土地開発公社	開発公社	1,982,748	1,971,742	11,006	0	2,057,859	1,915,347	142,512	0	10,000	▲636,895	551,784	▲85,111	▲75,111	紀の川市土地開発公社
岩出市土地開発公社	<b>ļ</b> 発公社	26,197	26,146	51	0	0	0	0	0	10,000	16,453	▲256	16,197	26,197	岩出市土地開発公社
市公本	찬 計	24,292,034	24,274,474	17,560	0	22,094,887	13,943,284	8,151,603	0	60,000	2,468,147	▲331,000	2,137,147	2,197,147	市公社計
紀美野町土地開発公社	開発公社	152,622	152,622	0	0	85,000	0	85,000	0	5,000	62,696	▲74	62,622	67,622	紀美野町土地開発公社
かつらぎ町土地開発公社	期発公社	523,250	523,183	67	0	1,462,055	1,462,055	0	0	5,000	▲1,010,098	66,293	▲943,805	▶938,805	かつらぎ町土地開発公社
九度山町土地開発公社	開発公社	828,900	828,900	0	0	759,237	759,237	0	0	5,000	63,602	1,061	64,663	69,663	九度山町土地開発公社
有田川町土地開発公社	開発公社	221,060	221,060	0	0	1	1	0	0	5,000	216,487	▲ 428	216,059	221,059	有田川町土地開発公社
日高川町土地開発公社	開発公社	277,179	277,179	0	0	259,628	109,628	150,000	0	5,000	13,746	<b>▲</b> 1,195	12,551	17,551	日高川町土地開発公社
白浜町土地開発公社	<b>引発公社</b>	443,845	443,845	0	0	373,495	280	373,215	0	10,000	63,199	▲2,849	60,350	70,350	白浜町土地開発公社
串本町土地開発公社	<b> 発公社</b>	845,682	843,990	1,692	0	3,335	3,335	0	0	5,000	722,539	114,808	837,347	842,347	串本町土地開発公社
町村公	소 찬 計	3,292,538	3,290,779	1,759	0	2,942,751	2,334,536	608,215	0	40,000	132,171	177,616	309,787	349,787	町村公社計
<b>√</b> □	+==	27,584,572	27,565,253	19,319	0	25,037,638	16,277,820	8,759,818	0	100,000	2,600,318	▲153,384	2,446,934	2,546,934	神

# 2. 平成23年度市町村第三セクターの 概況

(注)ここでは、平成23年実施「第三セクター等の状況に関する調査」の対象となった第三セクター等のうち、一般社団法人及び一般財団法人に関する法律等の規定に基づく法人及び会社法に基づく法人であって、県内市町村からの出資割合が25%以上(複数の地方公共団体の出資割合の合計が25%以上の法人を含む)の法人を対象とする。(以下、本章において「第三セクター」と表記)。

## 2. 平成23年度市町村第三セクターの概況

### (1) 法人数

平成24年3月31日現在の和歌山県内市町村に係る第三セクター(市町村の出資割合が25%以上の法人)は41法人であり、前年度(平成23年3月31日現在)から3法人減となっている。

その内訳は、会社法法人(会社法の規定に基づいて設立されている株式会社、合名会社、合 資会社、合同会社及び特例有限会社)が15法人、社団法人・財団法人(一般社団法人及び一 般財団法人に関する法律等の規定に基づいて設立されている社団法人、財団法人及び特例民法 法人)が26法人となっている。

#### (2)経常収支の状況

上記41法人のうち、21法人(51.2%)が赤字となっている。また、そのうち、会社法法人については6法人、社団法人・財団法人については15法人が赤字となっている。

(単位:千円)

					<u> (単位:十口)</u>
		平	成23年度	平	成22年度
		法人数	金額	法人数	金額
会社法法人	経常黒字法人	9	250,850	10	234,549
	経常赤字法人	6	<b>▲</b> 19,540	6	▲ 538,378
	合計	15	231,310	16	▲ 303,829
社団法人・	当期正味財産増加法人	11	252,634	12	283,548
財団法人	当期正味財産減少法人	15	<b>▲</b> 168,809	15	<b>▲</b> 173,071
	経常収支O法人	0	0	1	0
	合計	26	83,825	28	110,477
合計	黒字法人	20	503,484	22	518,097
	赤字法人	21	▲ 188,349	21	<b>▲</b> 711,449
	経常収支O法人	0	0	1	0
	合計	41	315,135	44	<b>▲</b> 193,352

### (3) 純資産又は正味財産の状況

上記 41 法人のうち、負債が資産を上回っている法人は 3 法人(7.3%)となっており、負債が超過している額は 1,442 万 9 千円となっている。

(単位:千円)

		平	成23年度	平	成22年度
		法人数	金額	法人数	金額
会社法法人	資産が負債を上回っている法人	14	1,442,648	14	1,322,373
	負債が資産を上待っている法人	1	<b>▲</b> 4,206	2	▲ 10,159,102
	合計	15	1,438,442	16	▲ 8,836,729
社団法人•	資産が負債を上回っている法人	24	8,002,507	27	8,002,146
財団法人	負債が資産を上待っている法人	2	▲ 10,223	1	<b>▲</b> 87
	合計	26	7,992,284	28	8,002,059
合計	資産が負債を上回っている法人	38	9,445,155	41	9,324,519
	負債が資産を上待っている法人	3	<b>▲</b> 14,429	3	▲ 10,159,189
	合計	41	9,430,726	44	▲ 834,670

### (4) 補助金交付額の状況

上記41法人のうち、市町村(「第三セクター等の状況に関する調査」(平成24年7月31日付け総財公第84号)において、法人の経営状況等の回答を行っている市町村。以下同じ。)から補助金を交付されている法人は11法人(26.8%)となっており、交付総額は1億5,000万2千円となっている。

(単位:千円)

		平原	戊23年度			平原	<b>戈22年度</b>	
	Δ.t <del>.</del>		補助金交付	寸額	<u>۸</u>		補助金交伯	寸額
	全体 法人数	法人数		交付額	全体 法人数	法人数		交付額
			割合				割合	
会社法法人	15	1	6.7	4,157	16	2	12.5	19,565
社団法人·財団法人	26	10	38.5	145,845	28	9	32.1	155,330
合計	41	11	26.8	150,002	44	11	25.0	174,895

### (5)貸付金の状況

上記41法人のうち、市町村から貸付金を受けている法人は4法人(9.8%)となっており、貸付金残高は8,367万2千円となっている。

(単位:千円)

		平原	<b>戈23年度</b>			平原	<b>戈22年度</b>	
	۸ <i>\</i>		貸付金残	高	<b>۸</b>		貸付金残	高
	全体 法人数	法人数		残高	全体 法人数	法人数		残高
	四八级	<b>広八</b> 奴	割合	7又同	<b>丛八</b> 级	<b>広八</b> 奴	割合	7又同
会社法法人	15	1	6.7	1,872	16	1	6.3	2,138
社団法人·財団法人	26	3	11.5	81,800	28	1	3.6	17,800
合計	41	4	9.8	83,672	44	2	4.5	19,938

### (6) 損失補償契約に係る債務残高の状況

上記41法人のうち、金融機関等からの借入に関して、市町村が金融機関等と締結している 損失補償契約に係る債務残高を有する法人は3法人(7.3%)となっており、その債務残高 は21億6,691万4千円となっている。

(単位:千円)

		平原	<b>戈23年度</b>			平瓦	<b>戊22年度</b>	
	<b>۸</b>		債務残高		<b>۲</b>		債務残認	前
	全体 法人数	法人数		残高	全体 法人数	法人数:		残高
	ム八級	<b>丛八</b> 剱	割合	7又同	<b>丛八</b> 级	<b>丛八</b> 奴	割合	7又同
会社法法人	15	1	6.7	43,114	16	1	6.3	26,557
社団法人·財団法人	26	2	7.7	2,123,800	28	2	7.1	2,210,280
合計	41	3	7.3	2,166,914	44	3	6.8	2,236,837

企無		の方法を表	0	0	0	0	0	0	0	0	0	0	0	0	0	0	0	0
(単位:千円)		ようちその 共 他の地方 会 公共団体 画 債務殊	0	0	0	0	0	0	0	0	0	0	0	0	4	0	0	4
の機能を		うち報告 地方公共 団体の供 務殊高	0	0	0	0	0	0	0	0	0	0	0	0	4 43114	0	0	4 43,114
損失補償		合計額													43114			43,114
省付金		報告 から からの からの が の の が が が が が が が が が が が が が が が が	0	0	1872	0	0	0	0	0	0	0	0	0	0	0	0	1,872
補助命		数 分 か の の の の の 数 を で り の の が が り の の の の の の り の り り り り り り	0	0	0	0	4157	0	0	0	0	0	0	0	0	0	0	4,157
		純資産(社団 法人・財団法 人の場合は 正味財産)	10436	403998	13703	10523	46769	43	△ 4206	492119	13638	32128	219352	84204	31568	44133	40034	1,438,442
		固定負債	124	58198	1872	0	165	34450	14729	441394	0	0	24000	0	43114	52946	534	671,526
	2	流動負債	2378	26297	9762	864	8095	1033	18650	192755	2540	8256	12535	83028	6312	1302	2118	375,925
	貸借対照表	負債 一種	12938	488493	25337	11387	55029	35526	29173	1126268	16178	40384	255887	167232	80994	98381	42686	2,485,893
	ĵ	国定資産等	1800	254033	347	0	14183	11113	12712	579522 1	14791	3976	81182	105965	66437	27977	9601	1,183,639 2
			11138	23 4460	24990	11387	40846	24413	16461	546746	1387	36408	174705	61267	14557	70404	33085	1,302,254 1.
5海状況		養 一 一 計	12938	488493	25337	11387	55029	35526	29173	1126268	16178	40384	255887	167232	80994	98381	42686	2,485,893 1,
<b>34</b>	黄書	当期利益 (損失) (税引後)	172	30613	215	2	666	△ 6592	△ 420	94130 1	△ 3658	Δ 373	10763	11089	△ 8243	130	△ 4906	123,924 2.
	<b>財産増減計算</b>	経常利益 (損失)	354	53387	371	5	1533	△ 2744	△ 420	161416	△ 3475	△ 165	16172	16781	△ 8029	831	△ 4707	231,310
	草書・正味財	经 常 进	22115	131526	19455	360	54849	107879	55245	748923	5550	105680	172120	22769	54424	23229	32522	,556,646
	損益計	経常収益額	22470	184913	19826	365	56382	105135	54825	910338	2075	105515	188292	39550	46395	24060	27815	,787,956 1,
	#PK	然	24 3	24 3	24 3	24 3	24 3	23 6	24 3	24 3	24 3	24 3	24 3	24 3	24 3	23 9	24 3	-
	会計年	<b>五</b> □ □ □ □	4 √	4 }	4 5	4 }	4 √	~ 1	4 }	4 }	4 <	4 }	4 }	4 ∫	4 ✓	~ 01	4 }	
#		4 中	12 23	28 23	15 23	13 23	63 23	62 22	10 23	53 23	5 23	11 23	9 23	17 23	41 23	43 22	10 23	
無田		吊阜	12 4	82	15 4	4 4	9 (	62 3	4 4	23	5 4	4	4	17 4	41 3 .	43 3	4	
設立其		元号 年	4	6	4	4	3	3	4	3	4	4	4	4	е е	3	4	
		地方公共団 体等出資割 合	25	100	45	36	33	27	90	20	67	90	80	75	100	90	90	99
		健 合	75	0	55	64	67	73	50	20	33	20	20	25	0	50	20	36
		終 ら ち も き き き き も も も も も も も も も も も も も も	8900	0	5500	7250	24000	8000	3000	5000	30000	12500	10000	10000	0	5000	25000	154,150
		- 和 · · · · · · · · · · · · · · · · · ·	0 0	0	0 0	0 0	0 0	0 0	0 0	0 0	0 0	0 0	0 0	0 0	0 0	0 0	0 0	0
		総数の のな数は 大は 大が で で で で で が で が た が た が た が た が た が た	0	0	0	0	10	0	0	0	19	0	54	55	0	0	0	91
		の か の 会 を 会 を 合	0	0	0	0	3500 1	0	0	0	1 7000 1	0	27000 5	22000 5	0	0	0	69,500
		総額の つちそ のもの かんり	25	001	45	36	24 3	27	20	20	48 17	20	26 27	20 22	100	20	20	47 69.
		総 かた を を を を を を を を を を は を は を は を は を は	3000	11300	4500	4000	8500	3000	3000	2000	43000	12500	13000	8000	50000	2000	25000	198,800
	ľ	ლ 包	100	100	100	100	100	100	100	100	100	100	100	100	100	100	100	100
答の状況		五 後 数 数 数	1 11900	11300	10000	11250	5 36000	11000	0009	10000	2 90000	1 25000	4 50000	7 40000	50000	10000	1 50000	422,450
Ħ	i <u> </u>	出資地方公共団体数		÷ -	世	舞		-	-	-		_			-	-		
		** ** ** ** ** ** ** ** ** ** ** ** **	和歌山市中心市街地活性化を目的とする商店街支援事業、 ウェブサイト運営事業、不動産・ 建築プロデュース事業等	し尿汲取、浄化槽清掃及び浄化 槽保守点検	物産観光センターの運営管理・まちづくり事業の企画立案・駐車場 管理運営等	経営、販売に関する指導及び情 報の提供	まちづくり全般・中心市街地活性 化に資する事業、「弁慶市」の運営、駐車場の管理	·施工	鲍	港湾運送業、水先案内業	新宮ヘリポートの管理運営	業務	観光情報の提供	観光用土産品·農林水産物加工 食品販売	軽賞	46	放送番組制作·販売·災害情報提供	
		₩ Ж	1市中心計 る商店街: サイト運営 ロデュー:	员、净化; 点棱	1光センタ リ事業の1 1営等	販売に関発	くり全般・ する事業 車場の管	木造住宅の設計・施工	公衆浴場等の経営	送業、水	፡ሀポーኑ0	原温泉の運営業務	物産品の販売、	3土産品・/ 5売	売店並びに食堂経営	温泉の供給・販売	·組制作·	
			を と なる で で が が が が が が が が が が が が が が が が が	し 原 海 保 守	移った。原理を開催の関係を	整の海	まる。一部では、一部では、一部では、一部では、一部では、一部では、一部では、一部では、	木	公泰法	授	新 会	則断無			売店堂	温泉の	送 (英 (英	1
2		佑		嘘	Æ	Ħ			账		+		産センター	産センター	動車道		ュニティ放	]
会社法法.		法人名	ぶらくり	和歌山市清掃	まちづくり海南	まちづくり有し	南紀みらい	龍神住宅	龍神温泉元湯	新宮港埠頭	紀南ヘリポート	滝原開発	有田観光物産センター	日高観光物産センター	白浜観光自動車道	南白浜温泉	南紀白浜コミュニティ放送	
第三セクター(会社法法人)		報告地方 公共団体名	和歌山市 ぶ	4	海南市 また	有田市 ま	田辺市 南約	部	###	新宮市 新7	紀	広川町 灘[	有田川町 有[	印南町 日3	白浜町 白沙	框	極	福
無		報文表	和哥		東	倕	Ħ			華		乜	有日	田	Ш			γu

第三セクタ	三セクター(民法特例法人)		数田舎の	形料の								いない	五							经营状况							補助金	管付金	栗	(単位指令	Œ H
			ī											邻	4年度	損益計	·算書·正明	財産増減	計算書				貸借対照表	承			_			5	
報告地方 公共団体名	法人名		法人分類出資地方公共団体数1円	出資総額割合	令 ・ ・ ・ ・ ・ ・ ・ ・ ・ ・ ・ ・ ・ ・ ・ ・ ・ ・ ・	塑	総盤の うちそ 他か他の 共団体	総額の 大地 大田 大田 大1/2以 する法 大一と 大の 大1/2以 大の 大の 大日 大 大日 大 大 大 大 大 大 大 大 大 大 大 大 大	総額の うちそ 割合 の他	智	地方公共団 体等出資割 合	<b>元</b>   年	年	4 年 月	# # # # #	経常収益	経常費用	経常利益 (損失)	当期利益 (損失) (税引後)	資産合計	流動資産	固定資産等	負債・維 資産(正 会財産) 合計	流動負債固	定負債	神 神 (社団 ( 法人・財団法 7 人の場合は正 月 味財産)	報告地方 教 からの 神 からの 神 からの 神 からの 神 からの 神 からの 神 から の 神 か から かき かん から かき かん	告地方 共団体 らの貸 金総額	類 製 製 動 の の の の の の の の の の の の の	うち報告     うち       地方公共他の地方公共公共公司     の個       務残高     高	ちその 3の地方 3、共団体 1債務残
和歌山市	和歌山市中小企業勤労者 福祉サービスセンター	市内の中小企業で機(勤労者の福祉向上を図ることを目的に、福利は済制度等多種事業を実施し、 勤労者福祉の向上を図る	-	00069	100 35000	0 51	0	0 0	0 34000	0 49	51	4 2	4 2	23 4	~ 24 3	3 187014	190413	△ 3399	△ 3399	221434	29267	192167	221435	27449	8529	185457	53432	0	0	0	0
	和歌山市都市整備公社	駐車場その他都市施設等の管理運営、文化財事業、戦員派遣事業	-	100001	100 10000	0 100	0	0 0	0	0 0	100	3 46	3 46	23 4	~ 24 3	3 1017568	1008543	9025	9013	573889	235234	338655	573888	172407	312904	88577	0	0	0	0	0
	和歌山地域地場産業振 興センター	地場産業の振興事業	0 14	15000	100 5000	33	6610 44	0	0 3390	0 23	77	7 3 58	3 58	23 4	~ 24 3	3 79460	87717	△ 8257	△ 8257	322496	15321	307175	322496	15321	21147	286028	37324	0	0	0	0
橋本市	橋本市文化スポーツ振 興公社	運動公園、産業文化会館、都市 公園施設等の管理運営	0 1	1000001	100 100000	001 0	0	0 0	0	0 0	100	4 9	4	23 4	~ 24 3	3 299646	297586	2060	10749	202073	89961	112112	202073	33852	11384	156837	0	0	0	0	0
御坊市	御坊市ふれあいセンター	レクリエーション施設の管理	-	70000	100 70000	00 100	0	0 0	0	0 0	100	4 9	4 9	23 4	~ 24 3	3 58718	59199	△ 481	△ 481	62509	12407	50102	62209	3547	0	58962	0	0	0	0	0
田辺市	田辺市社会教育振興会	青少年研修センターの運営、青少年の研修・教養講座等	-	100001	100 10000	0 100	0	0 0	0	0 0	100	3 53	3 53	23 4	24 3	3 1815	2333	△ 518	△ 518	30860	3735	27125	30860	326	0	30534	1106	0	0	0	0
	龍神村開発公社	宿泊施設等の経営	1 0	100001	100 9100	0 91	0	0 0	006 0	6 0	91	3 55	3 55	23 4	~ 24 3	3 290845	297910	△ 7065	△ 8833	82960	68931	14029	82960	17873	55922	9165	0	45000	0	0	0
新宮市	新宮徐福協会	徐福に関する研究等	-	50000	100 50000	0 100	0	0 0	0	0 0	100	1 4 1	4	23 4	24 3	3 14253	13316	937	937	55668	55066	602	55668	1153	0	54515	2120	0	0	0	0
	新宮港湾財団	港湾内荷捌地緑地宿泊施設の管 理運営	1 10	1000001	100 50000	0 20	0	0 0	0 20000	0 20	50	3 54	3 54	23 4	~ 24 3	3 35127	35188	∆ 61	₩ ₽	105151	34832	70319	105151	4441	0	100710	162	0	0	0	0
	新熊野体験研修協会	新熊野体験研修センター及び川 舟センターの管理運営	-	30000	100 30000	0 100	0	0 0	0	0 0	100	3 58	3 58	23 4	~ 24 3	3 64952	68237	△ 3285	△ 4245	49951	17758	32193	49951	3610	17617	28724	0	0	0	0	0
	佐藤春夫記念会	佐藤春夫記念館の管理運営	1	00009	100 60000	00 100	0	0 0	0	0 0	100	0 4 2	4 2	23 4	~ 24 3	3 12629	12476	153	153	66453	6453	00009	66453	1436	0	65017	100	0	0	0	0
	熊野川町ふれあい公社		-	50000	100 50000	00 100	0	0 0	0	0 0	100	4 7	4 7	23 4	24 3	3 21686	22336	△ 650	699	59485	53551	5934	59485	866	0	58487	0006	0	0	0	0
紀の川市	青洲の里	地元で採れる農産物を使った健 康食の提供	1 0	60000	100 50000	0 83	0	0 0	0 10000	17	83	3 4 11	4 11	23 4	~ 24 3	3 91517	87839	3678	2663	74867	15599	59268	74867	7817	0	67050	0	0	0	0	0
出	上田徳一·千代子育英 奨学会	奨学金の給与事業	0 1 2	215500 10	100 215500	0 100	0	0 0	0	0 0	100	4	3 63	23 4	24 3	3 3019	2756	263	263	221063	8942	212121	221063	0	0	221063	0	0	0	0	0
紀美野町	紀美野町ふるさと公社	かじか荘の利用許可・施設等の 維持管理	1	80000	100 80000	00 100	0	0 0	0	0 0	100	0 4 10	4 10	23 4	~ 24 3	3 123270	140803	△ 17533	2467	79526	66644	12882	79526	33817	0	45709	0	0	0	0	0
九度山町	九度山町柿の里振興公社		0 1 10	1000001	100 100000	001 0	0	0 0	0	0 0	100	4 8	4 8	23 4	~ 24 3	3 106192	103681	2511	2511	107177	34264	72913	107177	5088	0	1 0208 9	1167	0	0	0	0
湯湯甲	湯浅町開発公社	工業団地。住宅用地、公共的用 地等の取得、造成、管理、処分	1 0	500	100 500	00 1 00					100	3 36	3 36	23 4	~ 24 3	3 281024	352676	△ 71652	△ 67808	3292199	3158870	133329	3292199	1480974	56893	1754332	0	0 1	1450000 14	150000	0
広川町	広川町開発公社	公共用地等の管理、処分	1 0	500	100 500	001 0	0	0 0	0	0 0	100	3 47	3 46	22 6	~ 23 ₽	5 0	2	Δ2	Δ 2	17164	16664	200	17164	453	16800	₽ 89	0	16800	0	0	0
有田川町	有田川町ふるさと開発公社	観光施設の管理運営	0 1 2:	220000	100 220000	001 0	0	0 0	0	0 0	100	4 3	4 3	23 4	~ 24 3	3 223906	228384	△ 4478	△ 4478	49600	49283	317	49600	17978	19000	12622	0	0	0	0	0
由良町	由良町観光公社	公園施設の管理運営	1	90000	100 80000	68 0	0	0 0	0 10000	11	89	9 4 8	4 8	23 4	~ 24 3	3 78861	94110	△ 15249	△ 15249	50894	10894	40000	50894	48575	300	2019	0	0	0	0	0
みなべ町	みなべ町開発公社	公共用地先行取得、国民宿舎経営	-	100001	100 10000	0 100					100	3 45	3 45	23 4	~ 24 3	3 323211	329551	△ 6340	3704	86159	53270	32889	86159	63178	15945	7036	0	0	0	0	0
田三郎田	日高川町ふるさと振興公社	観光の振興、宿泊施設や産品販 売所の運営	1 0	40000	100 40000	001 0	0	0 0	0	0 0	100	4 18	4 18	23 4	~ 24 3	3 174227	173463	764	693	24145	20659	3486	24145	2200	0	21945	0	0	0	0	0
白浜町	白浜医療福祉財団	保健医療関係事業	0 1 10	1000001	100 50000	0 20	0	0 0	0 20000	0 20	50	0 4 5	4 5	23 4	~ 24 3	3 4011423	3780052	231371	231788	5945495	2435725	3509770	5945495	429891	990628	4524976	40834	0	673800	673800	0
太地町	太地町開発公社	観光開発、造成処分、鯨肉販売	1 0	300	100 300	001 0	0	0 0	0	0 0	100	3 41	3 41	23 4	~ 24 3	3 62176	60985	1191	△ 4771	123251	116326	6925	123251	63439	0	59812	0	0	0	0	0
北山村	北山村ふるさと振興公 社	温泉施設運営管理、筏後総者事 業	2 1	70000	100 70000	001 0	0	0 0	0	0 0	100	4 9	4 9	23 4	~ 24 3	3 181921	211760	△ 29839	△ 35187	25204	17070	8134	25204	15338	20000	△ 10134	009	20000	0	0	0
串本町	串本町ふるさと振興公社	B&G海洋センター及びサンゴの湯 の管理運営	1 0	60000	100 60000	001 0	0	0 0	0	0 0	100	4 10	4 10	23 4	~ 24 3	3 54941	54260	681	610	61341	61341	0	61341	200	0	60841	0	0	0	0	0
益			1,6	1,620,800	1,455,900		6,610	0	158,290	0	2,391					7,799,401	7,715,576	83,825	112,931	11,991,014	6,688,067	5,302,947 1	11,991,014 2,	2,451,661 1,5	1,547,069	7,992,284	145,845	81,800 2,	2,123,800 2,1	2,123,800	0