第2 普通会計

1 市町村決算の概況

(注)「平成25年度地方財政状況調査」の数値を基に作成

平成25年度普通会計決算の概況<1>

決算規模及び収支

歳入・歳出ともに増加。4年ぶりに実質収支赤字団体発生

4, 924億01百万円(対前年度 +182億08百万円、+3.8% 《歲入総額》

2% . ဗု (対前年度 +162億29百万円、 4, 776億87百万円 《歳出総額》

107億26百万円(対前年度 +12億50百万円、+13.2%) 《実質収支》

※ 赤字団体:湯浅町(平成25~24年度は0団体)

40億62百万円 (対前年度 +13億81百万円、+51.5%) 《実質単年度収支》

※11団体で赤字(昨年度は10団体)

実質収支 単年度収 繰 上 償 還 積 立 金 取 裁 入 総 額 裁 出 総 額 形式収支 翌年度へ繰り 実質収支-(年度) →→競子 3.3.0∪ 15 16 17 18 19 20 21 22 23 24 25 ○○藏入 4,48 4,40 4,38 4,19 4,30 4,28 4,70 4,70 4,72 4,74 4,92 ● 藏田 4,36 4,33 4,29 4,09 4,22 4,17 4,58 4,57 4,58 4,61 4,77 《決算規模の推移》 5,500 5,000 4,500 3,500 4,000

# **	り留り	《汝管の钼模及7kllo专》	《华仰		
	\ \ \	つくと	 	(単位:百:	旧
ć		決算額	真 客頁	対前年度比	度
A 가		平成25年度	平成24年度	増減額	
頁	∢	492,401	474,193	18,208	
頁	В	477,687	461,458	16,229	
(A-B)	C	14,713	12,735	1,978	
越すべき財源	D	3,988	3,260	728	
(C-D)	Е	10,726	9,476	1,250	
及支	ь	1,247	▲ 515	1,762	
一前年度実質収支)					
(財政調整基金)	G	3,907	4,481	▲ 574	
冒金	I	1,245	1,258	▲ 13	
α 崩 額(財政調整基金)	I	2,337	2,542	▲ 205	
F度収支(F+G+H—I)	٦	4,062	2,681	1,381	

万円、%) 比較 51.5

<u>∵</u>

13.2

22.

平成25年度普通会計決算の概況<2>

赤人

ては増加。 地方税や地方交 般財源の総額は増加 国庫支出金の増加により全体と 内税 の描述 地方債、

《歳入の主な増減要因》

+22.4%) - 第三セクター等改革推進債、公共用地先行取得等事業債 (+129億69百万円、 〇地方債

の増。うち、臨時財政対策債(+ 8億98百万円、 +4.6%

ー地域の元気臨時交付金の皆増 (%6 +12. +77億36百万円、

+9億39百万円、 + 0.7%) - 普通交付税の増 +2億99百万円、 + 0.2%) - 市町村民税、市町村たばこ税の増

17億78百万円、 ▲19.7%) - 基金からの繰入の減

※ ()内は対前年度増減額及び増減率

《歳入構成比の推移》

(26.4%) 25年度全国市町村 地方債(臨財債除く) 臨時財政対策債 国庫支出金 地方交付税 その他特財 県支出金 地方税 地方債(臨財債除く) 臨時財政対策債 その他一財 地方交付税 10.1 その他特財 13.8 国庫支出金 25年度 24年度 23年度 22年度 9.9 21年度 80% 90/ 909 40% 30% 20% 96 දි 20% 8

《歳入の内訳》

5円、%)	全国市町村	度増減率	1.6	0.3	1.2	1.1	0.8	▲ 4.2	7.5	▲ 1.5	▲ 2.5	2.6	3.1	3.4	2.1	8.4	8.6
単位:百万円、	全国	対前年月	8	0	2	4	4	6	4	4	4	9	2	6	0	7	9
•	变比較	増減率	3.8	1.0	0.2	0.4	▲ 0.4	▲ 2.9	9.4	▲ 3.4	.0	4.6	8.2	12.9	4.0	.€1 .	316
	対前年度比較	増減額	18,208	3,030	299	202	▲ 221	▶ 105	1,017	▶ 18	939	868	15,178	7,736	1,271	▲ 1,778	12 071
>	年度	構成比	100.0	6.09	26.6	10.7	12.0	0.8	2.3	0.1	27.0	4.1	39.1	12.7	6.7	1.9	9 1
	平成24年度	決算額	474,193	288,693	125,935	50,743	56,815	3,606	10,845	526	128,166	19,615	185,500	60,045	31,572	9,024	38 249
くる。	年度	構成比	100.0	59.2	25.6	10.3	11.5	0.7	2.4	0.1	26.2	4.2	40.8	13.8	6.7	1.5	10.9
	平成25年度	決算額	492,401	291,723	126,234	50,945	56,594	3,501	11,862	208	129,105	20,513	200,678	67,781	32,843	7,246	50 220
	\ E	ĭ.	歳 入 総 額		地 方 税	うち市町村民税	うち固定資産税	地方譲与税	各種交付金	地方特例交付金	地方交付税	臨時財政対策債		国庫文出金	県 支 出 金	繰 入 金	地方 倩 (臨 时 倩 降 <)
					. **		5		2 语		-	88				財	

※各表の計数は、原則として表示単位未満を四捨五入しているため、計算が一致しない場合があります

〇国庫支出金 〇地方交付税 〇地方税

平成25年度普通会計決算の概況<3>

丑 繼

国体関連施設整備事業等により普通建設事業費が増加。土地開発公社 解散に伴い補助費等が増加。

歳出の主な増減要因》

+132億97百万円、+24.0%)-国体関連施設整備事業、街路用地先行取得事業等の増 〇普通建設事業費(〇補助費等 (

一土地開発公社解散に伴う経費等の増 +70億43百万円、+17.4%)

一特定目的基金等への積立金の増 +37億49百万円、+29.3%)

〇積立金

+ 1.7%) - 障害者自立支援給付費、生活保護費等の増 +14億13百万円、 〇扶助費 ▲64億98百万円、▲47.3%) 一紀伊半島大水害関連災害復旧事業費等の減 〇災害復旧事業費

▲25億15百万円、▲3.2%)—給与削減措置に伴う職員給等の減 0人件費

()内は対前年度増減額及び増減率

出構成比の推移》

禁田金

(46.5%) (14.3%) その他 (繰出金含む) 投資的経費 補助費等 物件費 人件費 公債費 扶助費 12.5 10.8 (45.6%) (15.9%) 投資的経費

公債費

12.1

12.6

12.6

13.3

13.0 13.6

17.3

17.6

17.5

16.6

20% %

30%

15.9

172

20%

1.3 15.0

12.3 14.6

Ξ 15.3

《歳出の内訳》

全国市町村	対前年度増減率	1.3	▲ 0.5	▲ 3.4	▲ 3.1	_	1.6	₹ 0.3	14.6	16.9	33.8	4.3	▲ 18.2	▲ 0.7	3.1	9.9	▲ 22.1	1	
	増減率 対	3.5	9.0 ▼	▲ 3.2	▼ 3.0	9.0 ▼	1.7	▼ 0.5	8.6	24.0	30.3	18.3	▲ 47.3	6.3	1.4	17.4	29.3	1.6	110
対前年度比較	增減額	16,229	1,397	▲ 2,515	1,507	▼ 58	1,413	₹ 295	6,799	13,297	7,115	5,578	▶ 6,498	10,827	746	7,043	3,749	839	1 550
年度	構成比	100.0	47.5	17.3	1.11	2.0	17.6	12.6	15.0	12.0	5.1	9.9	3.0	37.6	11.3	8.8	2.8	11.6	- 5
平成24年度	決算額	461,458	219,198	79,742	50,992	9,107	81,435	58,021	69,071	55,322	23,513	30,542	13,749	173,189	52,294	40,413	12,795	53,595	14.002
年度	構成比	100.0	45.6	16.2	10.4	1.9	17.3	12.1	15.9	14.4	6.4	7.6	1.5	38.5	11.1	6.6	3.5	11.4	7.6
平成25年度	決算額	477,687	217,801	77,227	49,485	9,049	82,848	57,726	75,870	68,619	30,628	36,120	7,251	184,016	53,040	47,456	16,544	54,434	10 540
3		5 出 総 額		件費	うち職員給	うち退職金	助費	债费		通建設事業費	うち補助事業費	うち単独事業費	害復旧事業費		件費	助費等	中	田田田田田田田田田田田田田田田田田田田田田田田田田田田田田田田田田田田田田田田	€
		歳		\prec			共	(4		縆			≋		黎	輔	撻	徽	Ŋ

※各表の計数は、原則として表示単位未満を四捨五入しているため、計算が一致しない場合があります

25年度全国市町村

(件費

25年度

24年度

23年度

22年度

21年度

平成25年度普通会計決算の概況<4>

硘 地方債現在

事業債等の発行により現在高は増加 臨時財政対策債、

《地方債現在高》

〇5, 392億39百万円(対前年度 +202億71百万円、+3. 9%)

• 発行額

708億34百万円(対前年度 +129億69百万円、

·元金償還額

+ 2億81百万円、

+ 0.6%) 505億62百万円(対前年度

〇特に臨時財政対策債、一般単独事業債の残高が増加しています。

1,647億65百万円(対前年度 +119億61百万円、+7.8%) 205億13百万円 (参考)平成25年度発行額 ・臨時財政対策債の残高

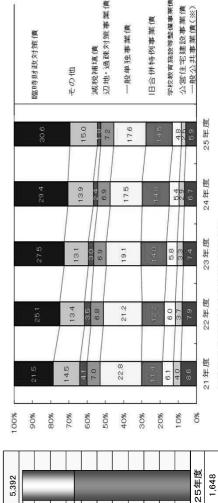
一般単独事業債の残高

(参考)平成25年度発行額

《地方債残高構成比の推移》

169億87百万円(うち、第三セクター等改革推進債発行額112億33百万円)

950億67百万円(対前年度 + 43億21百万円、+4.8%)



(※)23年度以降は公共事業等債を含む

3,744

24年度 1,528 3,662

23年度 1,405 3,709 22年度 1,282 3,826 21年度 1,098 4,005 □臨時財政対策債 ■その他の地方債 3,000 2,500 2,000 1,500 1,000 500

5.114

5,500

平成25年度普通会計決算の概況<5>

積立金現在高

特定目的基金を中心に積立金現在高が増加

《積立金現在高》

〇財政調整基金

588億35百万円(対前年度 +25億78百万円、+ 4.6%)

5百万円) 積立額 49億15百万円(対前年度 ▲6億 3百万円)、 取崩額 23億37百万円(対前年度 ▲2億

〇減債基金

187億88百万円(対前年度 +24億61百万円、+15.1%)

8億00百万円(対前年度 +1億55百万円) 積立額 32億61百万円(対前年度 +9億46百万円)、 取崩額

6百万円) 積立額 93億76百万円(対前年度 +33億77百万円)、取崩額 32億91百万円(対前年度 ▲17億 542億99百万円(対前年度 +60億86百万円、+12.6%) 〇その他特定目的基金※

※地域振興基金、公共施設整備基金、防災対策基金等

黎

퐦

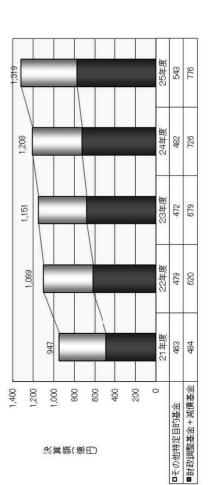
6

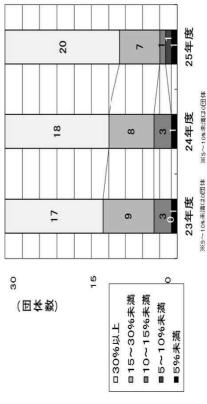
糾

낚

《積

《基金(財政調整基金+減債基金)対標準財政規模比率の団体分布状況》





平成25年度普通会計決算の概況<6>

経常収支比率

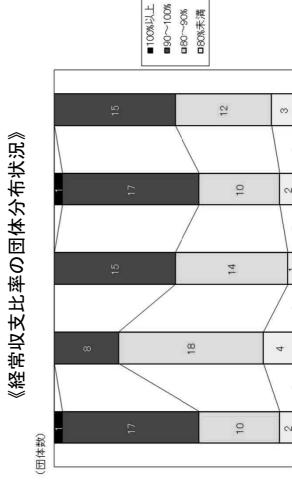
般財源等の増加及び人件費等の経常経費の 地方税等の経常 こより改善 減少に

《経常収支比率》

〇前年度を1. 6ポイント下回る91. 3%となりました。(市部は93. 1%、町村部は87. 4%)

〇地方税、普通交付税等の増により、分母である経常一般財源等が1.3%増加するとともに、人件費等の減によ リ分子である経常経費等充当一般財源等が0.4%減少したため、比率は改善しました。

《経常収支比率の推移》

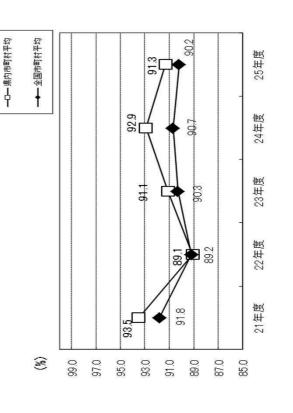


※100%以上は0団体

24年度

※100%以上(10回体 ※100%以上(10回体

21年度



第1表 決算規模の増減率の推移

(単位:%)

年度 区分	H16	H17	H18	H19	H20	H21	H22	H23	H24	H25
県 歳入	▲1.6	▲0.5	▲ 4.4	2.5	▲ 0.3	9.8	▲ 0.0	0.4	0.4	3.8
全国歳入	▲0.9	▲1.9	▲2.8	▲1.6	1.0	6.7	0.8	1.7	2.5	1.9
県 歳出	▲0.7	▲1.0	▲ 4.6	3.1	▲ 1.3	9.9	▲ 0.3	0.3	0.6	3.5
全国歳出	▲0.9	▲1.9	▲2.8	▲1.3	▲0.1	7.3	0.3	1.4	2.4	1.7

⁽注)全国平均値は、政令指定都市、特別区、一部事務組合を除く中核市、特例市、都市及び町村の平均値である。

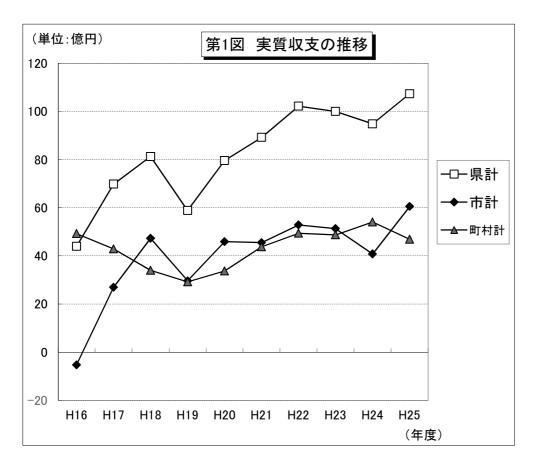
第2表 市及び町村の収支状況

(単位:千円)

区分		平成25年度(A)		平成24年度(B)		差 引 (A)-(B)	
	総額	市計	町村計	総額	市計	町村計	総額	市計	町村計
A 歳入総額	492,400,655	338,669,076	153,731,579	474,193,470	330,152,720	144,040,750	18,207,185	8,516,356	9,690,829
B 歳出総額	477,687,191	330,173,504	147,513,687	461,457,977	324,176,671	137,281,306	16,229,214	5,996,833	10,232,381
C(A-B) 歳入歳出差引	14,713,464	8,495,572	6,217,892	12,735,493	5,976,049	6,759,444	1,977,971	2,519,523	▲ 541,552
D 翌年度へ繰り 越すべき財源	3,987,845	2,452,724	1,535,121	3,259,778	1,902,131	1,357,647	728,067	550,593	177,474
E(C-D) 実質収支	10,725,619	6,042,848	4,682,771	9,475,715	4,073,918	5,401,797	1,249,904	1,968,930	▲ 719,026
F 単年度収支	1,246,990	1,968,930	▲ 721,940	▲ 515,295	▲ 1,051,964	536,669	1,762,285	3,020,894	▲ 1,258,609
G 積立金	3,907,059	1,301,831	2,605,228	4,480,757	1,927,606	2,553,151	▲ 573,698	▲ 625,775	52,077
H 繰上償還金	1,245,417	651,146	594,271	1,257,527	455,468	802,059	▲ 12,110	195,678	▲ 207,788
I 積立金取崩額	2,336,990	683,917	1,653,073	2,542,272	1,209,288	1,332,984	▲ 205,282	▲ 525,371	320,089
J (F+G+H-I) 実質単年度収支	4,062,476	3,237,990	824,486	2,680,717	121,822	2,558,895	1,381,759	3,116,168	▲ 1,734,409

第3表 年度別決算対比表

} }	平成25年度	平成25年度	中度	平成24年度	年度	平成23年度	F度	平成22年度	:度	平成21年度	車	平成20年	丰度	平成19年度	5度	平成18年	羊鹿	平成17年)	F度	平成16年度	鹿
M 4		決算額	対前年度 増減率	沃寧額	対前年度 増減率	米質器	对前年度 增減率	決算額	対前年度 増減率	決算額	对前年度 增減率	決算額	对前年度 增減率	米	対前年度 増減率	米	对 司 年 唐 三 華 河 帝	決算額	対前年度 増減率	決算額	対前年度 増減率
	L	338,669,076	2.6	330,152,720	9.0	328,275,888	1.2	324,345,257	▶ 1.0	327,527,056	8.5	301,786,344	0.3	300,743,719	3.4	290,757,061	₹ 4.4	304,280,841	0.5	302,861,198	▶ 0.6
歳入	即村	153,731,579	6.7	144,040,750	0:0	143,981,554	▶ 1.4	146,040,089	2.1	143,065,488	12.9	126,716,665	▲ 2.0	129,245,670	0.3	128,916,279	▲ 4.2	134,566,619	▲ 2.5	138,042,718	▲ 3.7
	盂	492,400,655	3.8	474,193,470	0.4	472,257,442	0.4	470,385,346	0.0	470,592,544	9.8	428,503,009	▶ 0.3	429,989,389	2.5	419,673,340	4.4	438,847,460	▲ 0.5	440,903,916	▲ 1.6
	Æ	330,173,504	1.8	324,176,671	1.1	320,793,353	13	317,339,373	▲ 1.2	321,219,697	8.7	295,459,171	9.0 ▼	297,128,562	4.3	284,841,706	▶ 5.0	299,880,208	▲ 0.1	300,059,741	0.7
18 日	即村	147,513,687	7.5	137,281,306	▶ 0.3	137,722,955	▶ 1.5	139,823,453	1.9	137,171,715	12.8	121,586,423	▶ 3.0	125,369,439	0.4	124,916,204	▶ 3.5	129,491,734	▲ 3.1	133,693,925	▶ 3.6
	盂	477,687,191	3.5	461,457,977	9:0	458,516,308	0.3	457,162,826	▶ 0.3	458,391,412	6.6	417,045,594	▲ 1.3	422,498,001	3.1	409,757,910	▶ 4.6	429,371,942	▲ 1.0	433,753,666	₹ 0.7
	Æ	8,495,572	42.2	5,976,049	▲ 20.1	7,482,535	6.8	7,005,884	11.1	6,307,359	▶ 0.3	6,327,173	75.0	3,615,157	▶ 38.9	5,915,355	34.4	4,400,633	57.1	2,801,457	▲ 59.7
举户	即村	6,217,892	₩ 8.0	6,759,444	8.0	6,258,599	0.7	6,216,636	5.5	5,893,773	14.9	5,130,242	32.4	3,876,231	▶ 3.1	4,000,075	▲ 21.2	5,074,885	16.7	4,348,793	▶ 5.9
	盂	14,713,464	15.5	12,735,493	▲ 7.3	13,741,134	3.9	13,222,520	8.4	12,201,132	6.5	11,457,415	52.9	7,491,388	▶ 24.4	9,915,430	4.6	9,475,518	32.5	7,150,250	▲ 38.2
	Æ	6,042,848	48.3	4,073,918	▲ 20.5	5,125,882	▶ 2.9	5,278,515	16.2	4,543,618	▶ 0.8	4,581,892	54.8	2,960,259	▲ 37.3	4,721,012	48.2	3,185,191	160.7	1,221,954	▲ 70.1
実質収支	即村	4,682,771	▶ 13.3	5,401,797	11.0	4,865,128	▶ 1.3	4,930,858	12.9	4,369,193	29.6	3,371,037	15.5	2,918,077	▲ 14.1	3,398,007	▶ 10.3	3,787,750	19.7	3,163,250	2.4
	盂	10,725,619	13.2	9,475,715	▲ 5.2	9,991,010	▲ 2.1	10,209,373	14.5	8,912,811	12.1	7,952,929	35.3	5,878,336	▲ 27.6	8,119,019	16.4	6,972,941	59.0	4,385,204	▲ 38.9
- 田	Æ	3,237,990	2,558.0	121,822	€ 88.9	1,210,830	▶ 83.5	7,327,766	379.6	1,527,793	▶ 57.4	3,589,322	1,537.7	▲ 249,662	▲ 107.8	3,206,727	208.3	▲ 2,959,757	34.8	▲ 4,541,513	▶ 69.3
(単年度)	即村	824,486	▶ 67.8	2,558,895	36.1	1,879,698	▲ 72.4	6,820,682	112.3	3,212,360	308.5	786,376	95.9	401,413	30,683.2	1,304	7.86 ▼	98,059	105.7	▲ 1,728,424	▲ 75.7
収支	丰	4,062,476	51.5	2,680,717	▶ 13.3	3,090,528	▲ 78.2	14,148,448	198.5	4,740,153	8.3	4,375,698	2,783.5	151,751	▶ 95.3	3,208,031	212.1	▲ 2,861,698	54.4	▲ 6,269,937	▲ 71.0
計 (規)	成17年度	平成17年度以前の数値は、平成24年度の市・町村区分と対比させるため、平成24年度の市・町村区分に	平成24年	長の市・町村区分	と対比さは、	るため、平成24年	度の市・町		合わせて調整した数値である	牧値である。											



第4表 実質収支の黒字・赤字団体数

(単位:千円)

Б	⊠ 分	平	成25年度(A)	म	^Z 成24度(B)	差	É額(A)−(B)
<u>k</u>	区 分	団体	実質収支	団体	実質収支	団体	実質収支
	中	9	6,042,848	9	4,073,918	0	1,968,930
黒字	町村	20	4,738,975	21	5,401,797	-1	▲ 662,822
-	計	29	10,781,823	30	9,475,715	-1	1,306,108
	中	0		0		0	0
赤字	町村	1	▲ 56,204	0		1.	▲ 56,204
-	計	1	▲ 56,204	0		1	▲ 56,204
	市	9	6,042,848	9	4,073,918	0	1,968,930
合計	町村	21	4,682,771	21	5,401,797	0	▲ 719,026
,	計	30	10,725,619	30	9,475,715	0	1,249,904

第5表 年度別・実質収支の黒字団体・赤字団体数

(単位:億円)

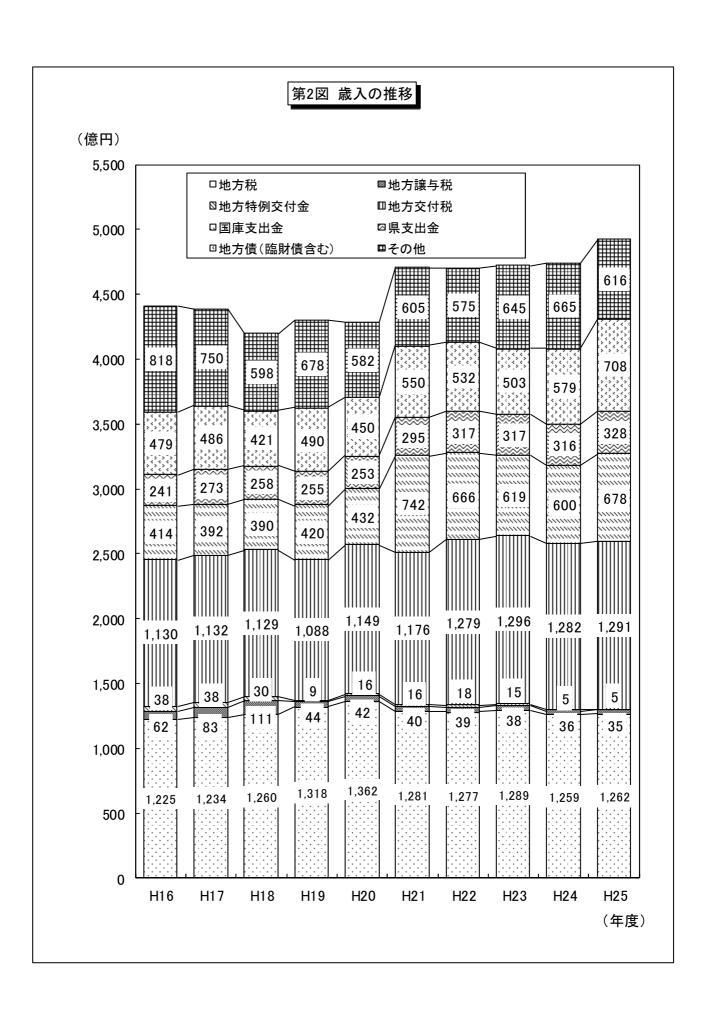
区分	年度	H16	H17	H18	H19	H20	H21	H22	H23	H24	H25
黒字	団体数	46	30	29	29	29	29	30	30	30	29
団体	実質収支	66.8	69.7	82.3	60.9	81.0	90.2	102.1	99.9	94.8	107.8
赤字	団体数	3	0	1	1	1	1	0	0	0	1
団体	実質収支	▲ 22.9	0.0	▲ 1.1	▲ 2.1	▲ 1.4	▲ 1.1	0.0	0.0	0.0	▲0.6
스=1	団体数	49	30	30	30	30	30	30	30	30	30
合計	実質収支	43.9	69.7	81.2	58.8	79.5	89.1	102.1	99.9	94.8	107.3

※表中の計数は、原則として表示単位未満を四捨五入しているため、計算が一致しない場合があります

第6表 平成25年度·平成24年度 歲入対比表

4.0 3.8 12.9 22.4 (単位:千円、%) 25.6 26.2 0.1 13.8 6.7 14.4 12.5 100.0 平成25年度 額構成比 32, 843, 375 70, 833, 758 400,655 126, 233, 542 3, 501, 033 508, 120 105, 004 67, 780, 753 61, 595, 070 129, 492. ▶ 2.3 ▶ 6.1 1.1 0.4 0.99 ▼ 3.1 15.0 26.6 27.0 12.2 14.0 12.7 平成24年度 100.0 125, 935, 197 525, 673 128, 165, 615 395 925 60, 045, 066 491 474, 193, 470 31, 572, 3 57,864,4 66, 478, 9 3, 606. 綝 ▶ 1.6 6.0 1.3 0.3 ▲ 12.6 12.1 27.3 27.4 6.7 100.0 13.7 13.1 10.7 平成23年度 , 881, 315 61, 914, 664 1, 544, 689 . 577, 311 . 700, 242 , 323, 119 64, 476, 489 442 3, 839, 613 257. ạ 129. 31. 50, 128, 472. ₽ 0.3 ▲ 2.2 8.2 8.8 10.2 7.8 0.0 14.2 ▶ 27.2 27.2 0.4 11.3 12.2 平成22年度 100.0 916, 111 182 3, 903, 559 400 1, 768, 348 66, 632, 335 31, 743, 814 57, 532, 597 470, 385, 346 127, 720, 1 53, 168, 4 鯠 127. 9 ▶ 5.9 0.3 2.4 71.8 16.5 22.3 9.8 27.2 25.0 15.8 6.3 11.7 12.9 100.0 1,633,862 74, 223, 143 29,460,507 60,523,303 470, 592, 544 128, 139, 481 3,993,137 105 117,610,006 55,009, 3.3 2.8 14.2 5.6 ▲ 3.1 86.7 1.0 5.9 0.4 31.8 100.0 平成20年度 26.8 10.1 449 403 136, 173, 849 4, 237, 617 366 432 600 428,503,0 1,628. 114,857,4 43, 194, 1 25, 281, 44,970.7 58, 159, 4 綝 ▶ 1.2 4.6 7.9 16.3 13.2 2.5 1.0 ▲ 60.4 0.2 ▲ 71.3 30.6 9.8 額構成比 5.9 11.4 15.8 100.0 25.3 平成19年度 872, 113 42,033,915 131, 766, 733 627 523 389 4,374,798 108, 755, 526 25, 463, 154 48,960, 67,762, 429,989.; 鮴 2.1 33.2 4.4 ▲ 0.7 13. 4 20.2 0.7 🛕 20.9 10.01 30.0 2.6 26.9 9.3 100.0 平成18年度 585 438 171 650 606 126,009,294 11,055,981 112,870,312 419, 673, 340 38,965,4 25, 784, 1 42,104,6 59,839,9 蛛 3,043, 0.7 33.0 0.0 0.1 1.5 13.1 ▲ 0.5 1.9 0.9 25.8 8.9 6.2 28. 1 = 17.1 額構成比 100 8,300,227 286 460 123, 391, 112 113, 155, 289 089 .340 700 48,636, 438.847. 3,847. 39,221, 27,266. 75,029. ạ ▶ 3.2 ▶ 1.2 ▶ 3.7 ▶ 2.0 **▶** 1.6 ▲ 9.2 15.3 11.7 47.2 10.9 ▲ 27.8 4. 25.6 18.6 100.0 6, 242, 564 3, 846, 782 41, 446, 556 122, 480, 106 113, 034, 697 440, 903, 916 47, 923, 033 81, 812, 601 24, 117, 577 年度 地方特例交付金 地方債 (臨財債含む) 地方讓与稅 地方交付税 国庫支出金 歲入総額 県支出金 地方税 そのも

第7表 年度別歳入の推移



第8表 地方税収入額比較表

(単位:千円、%)

区 分	平成25年度	平成24年度	差引	増減	域率	全体に占	める割合
<u></u> Б Л	(A)	(B)	(A) – (B)	25年度	24年度	25年度	24年度
和歌山市	57,978,319	58,058,621	▲ 80,302	▲ 0.1	▲ 2.3	45.9	46.1
その他の市	45,181,174	44,997,527	183,647	0.4	▲ 2.6	35.8	35.7
市計	103,159,493	103,056,148	103,345	0.1	▲ 2.4	81.7	81.8
町村計	23,074,049	22,879,049	195,000	0.9	▲ 1.6	18.3	18.2
県 計	126,233,542	125,935,197	298,345	0.2	▲ 2.3	100.0	100.0

第9表 税収入の状況

(単位:千円、%)

年度	平成25年	度	平成24年	度	差引	増減	域 率
区分	決算額(A)	構成比	決算額(B)	構成比	(A) – (B)	25年度	24年度
1. 市町村民税	50,944,592	40.4	50,742,934	40.3	201,658	0.4	0.6
(1)個人市町村民税	41,668,095	33.0	41,388,527	32.9	279,568	0.7	4.3
(2)法人市町村民税	9,276,497	7.3	9,354,407	7.4	▲ 77,910	▲ 0.8	▲ 13.1
2. 固定資産税	56,593,796	44.8	56,815,389	45.1	▲ 221,593	▲ 0.4	▲ 5.4
(1)純固定資産税	56,240,826	44.6	56,452,727	44.8	▲ 211,901	▲ 0.4	▲ 5.2
(A)土地	20,297,276	16.1	21,089,154	16.7	▲ 791,878	▲ 3.8	▲ 3.3
(B)家屋	23,181,004	18.4	22,642,168	18.0	538,836	2.4	▲ 8.5
(C)償却資産	12,762,546	10.1	12,721,405	10.1	41,141	0.3	▲ 2.2
(2)交付金	352,970	0.3	362,662	0.3	▲ 9,692	▲ 2.7	▲ 22.3
3. 軽自動車税	2,396,162	1.9	2,358,146	1.9	38,016	1.6	1.5
4. 市町村たばこ税	7,614,136	6.0	6,836,767	5.4	777,369	11.4	▲ 2.0
5. 特別土地保有税	0	0.0	110,528	0.1	▲ 110,528	▲ 100.0	11,861.9
6. 都市計画税	6,258,869	5.0	6,296,364	5.0	▲ 37,495	▲ 0.6	▲ 5.4
7. その他の税	2,425,987	1.9	2,775,069	2.2	▲ 349,082	▲ 12.6	13.4
合 計	126,233,542	100.0	125,935,197	100.0	298,345	0.2	▲ 2.3

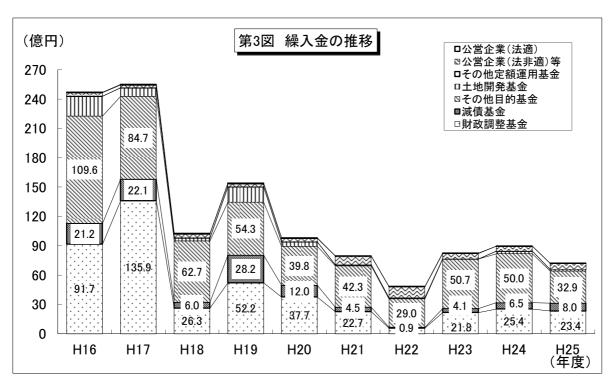
第10表 市町村税の徴収実績(税目別)

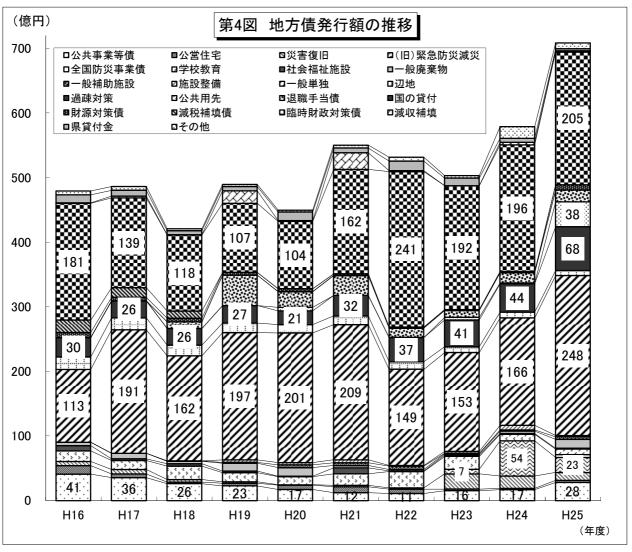
		7												(単位:千円、%)
区	副	ſΨ		恢	名頁	竏	Υ	烣	額	颔	Υ .	-	掛	入洛缩
	現年課稅分別	滞納繰越分	41	標 準 税 率超過調定額	Cのうちの数ないないないない。 などではないない。	現年課税分	滞納繰越分	福	標 準 税 率超過収入額	E/A × 100	F/B × 100	g/C × 100	前 年 度 G/C × 100	は は は は は は は は は は は は は は
税目	(A)	(B)	(C)	(D)		(E)	(F)	(G)	(H)					
一普通税	117,262,451	7,460,622	124,723,073	963,975	0	115,781,631	1,767,055	117,548,686	960,305	98.7	23.7	94.2	92.2	684,922
1 法定普通税	117,262,451	7,460,622	124,723,073	963,975	0	115,781,631	1,767,055	117,548,686	960,305	98.7	23.7	94.2	92.2	684,922
(1)市町村民税	50,856,621	2,467,030	53,323,651	764,951	0	50,280,911	663,681	50,944,592	763,873	98.9	26.9	95.2	94.2	201,658
ア 個人均等割	1,301,174	76,781	1,377,955	0	0	1,282,404	21,547	1,303,951	0	98.6	28.1	94.6	92.9	7,060
イ 所得割	40,275,035	2,202,115	42,477,150	0	0	39,745,741	618,403	40,364,144	0	98.7	28.1	95.0	93.3	272,508
うち退職所得分	523,967	0	523,967	0	0	523,967	0	523,967	0	100.0	1	100.0	100.0	8,228
ウ 法人均等割	2,483,961	67,309	2,551,270	519,452	0	2,469,387	13,457	2,482,844	518,417	99.4	20.0	97.3	96.9	51,170
エ 法人税割	6,796,451	120,825	6,917,276	245,499	0	6,783,379	10,274	6,793,653	245,456	99.8	8.5	98.2	97.9	▲ 129,080
(2)固定資産税	56,386,484	4,695,265	61,081,749	199,024	0	55,536,399	1,057,397	56,593,796	196,432	98.5	22.5	92.7	90.4	▲ 221,593
ア 純固定資産税	56,033,514	4,695,265	60,728,779	199,024	0	55,183,429	1,057,397	56,240,826	196,432	98.5	22.5	92.6	90.3	▲ 211,901
(ア)土地	20,208,825	1,862,856	22,071,681	77,362	0	19,890,769	406,507	20,297,276	76,325	98.4	21.8	92.0	89.3	▲ 791,878
(イ)家屋	23,100,434	2,098,342	25,198,776	69,719	0	22,718,320	462,684	23,181,004	68,762	98.3	22.0	92.0	89.6	538,836
(ウ)償却資産	12,724,255	734,067	13,458,322	51,943	0	12,574,340	188,206	12,762,546	51,345	98.8	25.6	94.8	93.6	41,141
イ 交付金	352,970	0	352,970	0	0	352,970	0	352,970	0	100.0	1	100.0	100.0	▲ 9,692
(3)軽自動車税	2,405,210	196,087	2,601,297	0	0	2,350,185	45,977	2,396,162	0	97.7	23.4	92.1	89.8	38,016
(4)市町村たばこ税	7,614,136	0	7,614,136	0	0	7,614,136	0	7,614,136	0	100.0	1	100.0	100.0	777,369
(5)鉱産税	0	0	0	0	0	0	0	0	0		1	I	_	0
(6)特別土地保有税	0	102,240	102,240	0	0	0	0	0	0	_	0.0	0.0	0.2	▲ 110,528
ア 保有分	0	76,673	76,673	0	0	0	0	0	0	_	0.0	0.0	0.4	▲ 17,431
イ 取得分	0	25,567	25,567	0	0	0	0	0	0	_	0.0	0.0	0.0	▲ 93,097
ウ 遊休土地分	0	0	0	0	0	0	0	0	0	_	-	_	_	0
2 法定外普通税	0	0	0	0	0	0	0	0	0	_	1	_	_	0
二目的税	8,662,840	530,568	9,193,408	0	0	8,562,799	122,057	8,684,856	0	98.8	23.0	94.5	92.6	▲ 386,577
1 法定目的税	8,662,840	530,568	9,193,408	0	0	8,562,799	122,057	8,684,856	0	98.8	23.0	94.5	92.6	▲ 386,577
(1) 入湯税	426,683	4,846	431,529	0	0	426,270	2,495	428,765	0	99.9	51.5	99.4	98.2	17,327
(2) 事業所税	2,000,473	15,499	2,015,972	0	0	1,991,862	5,360	1,997,222	0	99.6	34.6	99.1	98.9	▲ 366,409
(3) 都市計画税	6,235,684	510,223	6,745,907	0	0	6,144,667	114,202	6,258,869	0	98.5	22.4	92.8	90.5	▲ 37,495
ア土地	3,300,185	268,987	3,569,172	0	0	3,253,005	60,547	3,313,552	0	98.6	22.5	92.8	90.5	▲ 104,701
イ家屋	2,935,499	241,236	3,176,735	0	0	2,891,662	53,655	2,945,317	0	98.5	22.2	92.7	90.5	67,206
(4) 水利地益税	0	0	0	0	0	0	0	0	0	_	-	_	_	0
(5) 共同施設税	0	0	0	0	0	0	0	0	0	_	1	_	_	0
(6) 宅地開発税	0	0	0	0	0	0	0	0	0	_	1	_	_	0
2 法定外目的税	0	0	0	0	0	0	0	0	0	_	ı	1	_	0
三 旧法による税	0	0	0	0	0	0	0	0	0	_	1	1	_	0
合 計(一~三)	125,925,291	7,991,190	133,916,481	963,975	0	124,344,430	1,889,112	126,233,542	960,305	98.7	23.6	94.3	92.2	298,345
国民健康保険税	18,449,093	5,172,671	23,621,764	0	0	17,281,727	1,077,819	18,359,546	0	93.7	20.8	7.77	74.5	159,127
国民健康保険料	9,077,416	2,622,753	11,700,169	0	0	8,019,521	687,570	8,707,091	0	88.3	26.2	74.4	74.1	16,281

第11表 国庫支出金・県支出金の状況

	1					<u> 千円、%)</u> 咸率
	区 分	25年度	24年度	増減額	25年度	24年度
	1 国庫支出金	67,780,753	60,045,066	7,735,687	12.9	▲ 3.0
	(1) 生活保護費負担金	17,751,928	17,023,450	728,478	4.3	0.2
国	(2) 児童保護費等負担金	3,359,777	2,475,398	884,379	35.7	7.2
	(3) 障害者自立支援給付費等負担金	9,030,736	8,489,322	541,414	6.4	11.3
	(4) 子どものための金銭の給付交付金	10,675,735	10,933,959	▲ 258,224	▲ 2.4	▲ 24.8
	(5) 公立高等学校授業料不徴収交付金	99,622	102,762	▲ 3,140	▲ 3.1	1.4
庫	(6) 普通建設事業費支出金	6,089,843	6,641,294	▲ 551,451	▲ 8.3	▲ 17.5
	(7) 災害復旧事業費支出金	2,907,173	5,876,682	1 2,969,509	▲ 50.5	150.8
	(8) 失業対策事業費支出金	0	0	0		_
支	(9) 委託金	305,828	310,476	▲ 4,648	▲ 1.5	▲ 7.0
X	① 普通建設事業	388	5,725	▲ 5,337	▲ 93.2	▲ 14.0
	② 災害復旧事業	0	0	0	_	_
	③ その他	305,440	304,751	689	0.2	▲ 6.9
出	(10) 財政補給金	0	0	0	_	_
	(11) 社会資本整備総合交付金	6,738,034	3,291,014	3,447,020	104.7	12.3
	(12) 特定防衛施設周辺整備調整交付金	0	0	0	_	_
	(13) 電源立地地域対策交付金	0	20,000	▲ 20,000	▲ 100.0	▲ 42.9
金	(14) 地域の元気臨時交付金	6,728,821	0	0	-	_
	(15) 東日本大震災復興交付金	0	0	0	_	_
	(16) その他	4,093,256	4,880,709	▲ 787,453	▲ 16.1	▲ 26.8
	2 都道府県支出金	32,843,375	31,572,395	1,270,980	4.0	▲ 0.4
	(1) 国庫財源を伴うもの	22,179,700	21,316,232	863,468	4.1	2.3
県	① 児童保護費等負担金	1,366,390	879,569	486,821	55.3	8.3
	② 障害者自立支援給付費等負担金	4,472,684	4,227,840	244,844	5.8	10.7
	③ 子どものための金銭の給付交付金	2,339,707	2,358,978	▲ 19,271	▲ 0.8	15.1
	④ 普通建設事業費支出金	3,765,813	2,108,466	1,657,347	78.6	▲ 43.1
支	⑤ 災害復旧事業費支出金	1,957,340	3,030,554	▲ 1,073,214	▲ 35.4	598.1
^	⑥ 委託金	400,285	396,428	3,857	1.0	510.3
	(ア) 普通建設事業	3,023	1,126	1,897	168.5	▲ 29.4
	(イ) 災害復旧事業	0	171	▲ 171	皆減	皆増
出	(ウ) その他	397,262	395,131	2,131	0.5	523.6
Д	⑦ 電源立地地域対策交付金	27,107	19,473	7,634	39.2	▲ 32.1
	⑧ 石油貯蔵施設立地対策等交付金	187,732	188,596	▲ 864	▲ 0.5	1.4
	9 その他	7,662,642	8,106,328	▲ 443,686	▲ 5.5	▲ 16.8
	(2) 都道府県費のみのもの	10,663,675	10,256,163	407,512	4.0	▲ 5.5
金	① 普通建設事業費支出金	784,061	681,051	103,010	15.1	▲ 13.5
	② 災害復旧事業費支出金	8,691	166,913	▲ 158,222	▲ 94.8	▲ 42.7
	③ その他	9,870,923	9,408,199	462,724	4.9	▲ 3.8

(単位:千円、%)





第12表 歲出性質別·目的別一覧表

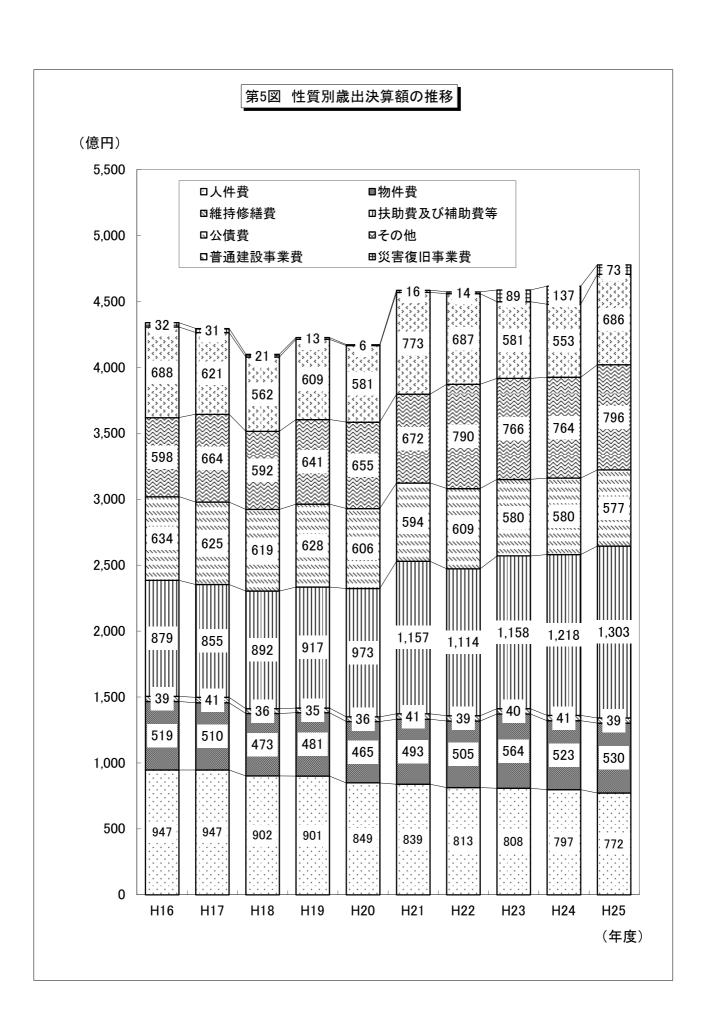
															(単位:千円)
目的別性質別	議会費	総務費	民生費	衛生費	労働費	農林水産業費	商工費	土木費	消防費	教育費	災害復旧費	公債費	諸支出費	前年度繰上 充用費	福
人 年	3, 898, 600	24, 307, 357	12, 759, 450	7, 061, 128	88, 796	2, 734, 830	1, 416, 649	4, 307, 554	9, 404, 836	11, 247, 461	1	ı	0	-	77, 226, 661
物件費	231, 894	11, 266, 714	6, 974, 869	12, 899, 368	668, 540	2, 018, 734	1, 338, 692	2, 647, 773	1, 697, 480	13, 295, 742		40	0		53, 039, 846
維持補修費	241	143, 368	115, 302	773, 538	38, 503	205, 520	54, 478	1, 971, 124	45, 191	543, 296	_	1	-	-	3, 890, 561
扶助 費	1	1	81, 345, 041	231, 194		-		-		1, 271, 407		1	_	1	82, 847, 642
補助費等	116, 509	13, 182, 432	5, 505, 859	17, 006, 344	123, 571	2, 925, 752	1, 662, 625	1, 119, 115	4, 475, 907	1, 333, 145	5, 226	1	0	ı	47, 456, 486
事 通 律 要 業 費	3, 756	3, 671, 591	3, 181, 559	4, 591, 390	0	7, 751, 471	832, 326	24, 780, 970	6, 982, 831	16, 815, 818	ı	I	7, 649	ı	68, 619, 361
災 害 復 田 業 復 田 業 費	ı	I	I	I	ı	I	I	I	ı	I	7, 250, 730	I	ı	1	7, 250, 730
朱 * * * * * * * * * * * * * * * * * * *	-	-	-	1	0	-		-	-		-	1	_	-	0
公债费	-	-	I	ı	-	-	-	I	ı	1	-	57, 726, 379	_	-	57, 726, 379
積立金	0	14, 031, 866	126, 679	167, 363	801	8, 016	512, 868	499, 638	360, 866	836, 083	1	1	0	-	16, 544, 180
投資及び出資金金	0	0	0	774, 614	0	52, 000	30, 000	0	0	0	-	1	0	-	856, 614
貸付金	1	1, 122, 000	132, 134	600, 000	25, 000	1, 592	1, 170, 199	4, 690, 000	0	53, 924	1	1	0	-	7, 794, 849
· 田		47, 531	38, 757, 901	1, 779, 788	3, 773	1, 746, 591	271, 878	11, 810, 845	9, 395	6, 180			0	-	54, 433, 882
前 年 陳 森 上 元 田 金	1	ı	1	ı	1	1	1	-	ı	1	ı	1	ı	0	0
和	4, 251, 000	67, 772, 859	148, 898, 794	45, 884, 727	948, 984	17, 444, 506	7, 289, 715	51, 827, 019	22, 976, 506	45, 403, 056	7, 255, 956	57, 726, 420	7, 649	0	477, 687, 191

第13表 歳出性質別財源内訳表

		D.1.15	.									歳	計	剰	余 金	<u>-</u>												/±		业
			原内訳	歳	出	合	計	歳入	、振	替 項	目	又	は	꽢	年 度	歳	入	合	計	国	庫3	支 出	金	県	支	出	金	使手	用 数	料料
性質別	l <u>j</u>		$\overline{\Box}$		55	068,	356					樑	工	兀	用金	-						272,	240		1	27/	, 304		2, 151	007
人	件	費	市			158,										-							541		١,		, 433	•		, 151
^	11+	貝	町村			226,						nonenskens			***************************************						- Luciani	349,			1	~~~~	, 433		2, 841	
			計			480,																669,					, 123	+	3, 078	
物	件	弗	市			559,																424,					, 447			
199	11+	費	町村		000000000		000000000					000000###00	000000000			***********	*************	************	************					***************************************	0000000			**********	1, 354	
			計			039,										-					1,	094,			4,		, 570	+	4, 432	, 999
<i>61</i> 4	++ ++ 1/2	- 1115.	市		Ζ,	972,																	154				, 193	-		
作生	持補修	美質	町村		2	917,																	058				527	-		, 687
			計			890,															27		212		0		, 720	+		, 686
	n.	ath	市			613,																973,					, 691	000000000000000000000000000000000000000		, 877
扶	助	費	町村		*****	234,	*****	-														007,			-		, 218			, 905
			計			847,										-						980,					, 909	1 -		, 782
			市			560,																239,					, 696	-		, 339
補	助費	等	町村			896,																127,					, 614			, 268
			計		_	456,																366,					, 310	1 -	1/2	, 607
普	通建	設	市			425,										-						573,					, 345	-		683
事	業	費	町村			193,																581,					, 048			, 158
			計			619,																154,			4,		, 393	+	42	, 841
災	害復	旧	市			848,																464,					, 615			0
事	業	費	町村			402,							000000000									366,					, 900	**********	***************************************	0
			計		7,	250,	730														2,	830,	716		1,	650	, 515	+		0
失	業対	策	市				0																0				()		0
事	業	費	町村				0																0				()		0
			計				0																0				()		0
			市		39,	184,	856							*****									0			5	, 920)	283	, 660
公	債	費	町村		18,	541,	523									_							0				ç)	295	, 132
			計		57,	726,	379																0			5	, 929)	578	, 792
			市		7,	498,	640																0			672	, 368	3	7	, 057
積	立	金	町村		9,	045,	540															574,	486			5	, 701		40	, 694
			計		16,	544,	180															574,	486			678	, 069)	47	, 751
40	·/	- *	市			619,	714																0				C)		0
投出	資 及 資	ひ 金	町村			236,	900																0				C)		0
			計			856,	614																0				()		0
			市		6,	488,	093															15,	600				()		0
貸	付	金	町村		1,	306,	756																0				C			0
			計		7,	794,	849															15,	600				C)		0
			市		39,	412,	816															335,	702		3,	994	, 501			0
繰	出	金	町村		15,	021,	066															205,	050		1,	409	, 727	'		0
			計		54,	433,	882															540,	752		5,	404	, 228	3		0
			市				0																				_			
前充	年度繰用	金金	町村				0	e sangeonnamanan									***************************************						_	************			_	-		-
76	л	714	計				0					•									•		-		•		-	-		-
			市	;	330,	173,	504														48,	550,	472		20,	913	, 756	i	6, 132	, 353
歳	出 合	計	町村		147,	513,	687														13,	380,	661		10,	938	, 624		2, 556	, 015
			計	4	477,	687,	191								**********					**********	61,	931,	133		31,	852	, 380)	8, 688	, 368
			市								0										3,	052,	082			542	, 766	;	461	, 497
	入员振		町村	*********	**********	**********	**********	•	************		0		*******				•***********	***************************************	***********	*********	2,	797,	538	***********		448	, 229)	95	, 458
項	目	計	計								0										5,	849,	620			990	, 995	;	556	, 955
华	計 훼 수		市										8.	, 49	5, 57	2							0				(+		0
	計剰余は翌年		町村		************		************					000000###00	0.0000000	00000000	7, 89		***************************************		*************				0				(100000000000000000000000000000000000000	0
	上充用		計												3, 46								0				(+		0
			市													+	338,	669.	076		51.	602,	554		21.	456	, 522	+	6, 593	, 850
歳	入 合	計	町村														153,					178,					, 853		2, 651	
																	492,					780,			-	**********	, 375	************	9, 245	************
			計														, JZ,	rou,	500		υı,	, 00,	, 00		٠۷,	0.40	, 070	1	J, 24J	, 020

(単位:千円、%)

分	担	金		÷	,	<i>4</i> 2 3 4	=+v .1=		Ī	/D +4 A			/==	税等	一般財源等
負 寄	担 附	金 金	財	産収	人	繰 入 金	諸収	<i>,</i>	\ i	繰 越 金	地	方	債	(一般財源等)	充 当 比 率
	422,				0	2, 180		6, 97	-	99	-	1, 830,		48, 438, 943	23. 5
***************	370,	************		5, 7		12, 984		5, 32	***	0			900	20, 384, 117	20. 7
	792,			5, 7		15, 164		2, 29	+	99	+-	1, 841,		68, 823, 060	22. 6
	658,			76, 8		189, 983		9, 19	+	135, 015	-	260,		25, 395, 847	12. 3
	261,			35, 8		92, 395		5, 78	-	50, 555		444,		13, 472, 072	13. 7
	919,			112, 6	-	282, 378		4, 984	+	185, 570	1	705,		38, 867, 919	12. 7
		212			34	5, 467		4, 20	-	9, 491		13,	210	2, 600, 689	1. 3
		575		4, 8		11, 837		6, 03	+	0	-		0	778, 057	0. 8
		787		5, 1		17, 304		0, 24	+	9, 491	+		210	3, 378, 746	1. 1
	2, 031,				0	93, 862		5, 35		0			460	22, 296, 447	10.8
************	146,				11	61		0, 37		0		182,		3, 392, 335	3. 4
	2, 178,				11	93, 923		5, 72	+	0	+-	253,		25, 688, 782	8. 4
		940			77	784, 066		7, 880	-	20, 133	+	9, 468,		17, 276, 560	8. 4
***************************************		143		25, 4	******	106, 562	***************************************	6, 00	***	16, 343	*	3, 161,	nononomo	12, 968, 894	13. 1
		083		26, 0		890, 628		3, 88	+	36, 476	╁	12, 630,		30, 245, 454	9. 9
	108,			27, 0	00000000	1, 174, 486		0, 22		1, 021, 787	000000	18, 849,		8, 092, 547	3. 9
	185,			42, 4		432, 531		7, 50	+	645, 218	-	11, 917,		7, 099, 880	7. 2
	293,			69, 4		1, 607, 017	1, 39	7, 73	+	1, 667, 005	+	30, 766,		15, 192, 427	5. 0
		223			0	0)	250, 661		890,		610, 189	0. 3
		845			0	0		1, 13	-	43, 978		322,		625, 968	0. 6
	24,	068			0	0		1, 13	+	294, 639	1	1, 213,	504	1, 236, 157	0. 4
		0			0	0		()	0)		0	0	0. 0
		0			0	0		()	0	1		0	0	0.0
		0			0	0		()	0	╁		0	0	0.0
		206		126, 0	00	0	17	8, 76	3	0	-			38, 590, 302	18. 7
		476		1, 6		11, 195		4, 41	+	0	+-			18, 063, 616	18. 3
		682		127, 6		11, 195		3, 179	+	0	+		_	56, 653, 918	18. 6
	184,			166, 4		16, 610		1, 86	+	0			0	6, 440, 137	3. 1
		838		94, 3		34, 705		1, 24	-	78	-	494,		7, 663, 912	7. 8
	260,			260, 8		51, 315	7	3, 112	+	78	╁	494,		14, 104, 049	4. 6
		0			0	0)	171	+-	327,		291, 843	0. 1
		0			0	0)	0			500	181, 400	0. 2
		0			0	0)	171	+	383,		473, 243	0. 2
		0			0	144		6, 79	***	24, 026		700,		1, 401, 530	0. 7
		0			85	3, 884		8, 919	-	0	-		0	., ,	1. 1
		0			85	4, 028	4, 58	5, 712	+	24, 026	1	700,		2, 465, 398	0. 8
		0		2, 0	******	155, 437		250	-	0	1		700	34, 924, 214	16. 9
		340		8, 9		16, 523		9, 13	-	36, 487	-	343,		12, 978, 471	13. 2
	3,	340		10, 9	94	171, 960	1	9, 389	9	36, 487	1	344,	04 /	47, 902, 685	15. 7
					_				1	_	1			0	0.0
					_	_			1	_	1			0	0.0
		-			-				1	-	1			0	0.0
	3, 451,			399, 3		2, 422, 235		1, 51;	000	1, 461, 383		32, 411,		206, 359, 248	100.0
	1, 121,			219, 5		722, 677		5, 868	-	792, 659	-	16, 933,		98, 672, 590	100.0
	4, 573,		_	618, 9		3, 144, 912	10, 24		+	2, 254, 042	+	49, 345,		305, 031, 838	100.0
************		799		721, 6	******	1, 595, 192		6, 339	-	3, 755, 666		15, 547,		▲ 28, 966, 000	***************************************
		508		325, 9		2, 493, 508		4, 54	000	5, 713, 851	_	5, 940,		▲ 19, 040, 734	
		307	_	1, 047, 6		4, 088, 700		0, 880	+	9, 469, 517	+	21, 488,		48, 006, 734	
-	3,	668			0	12, 322		5, 480	-	0 700			15	8, 254, 087	
		462			0	10.200		2, 72	+	6, 700			452	6, 097, 552	
-		130	_	1 100 0	0	12, 322		8, 200	+	6, 700	+		467	14, 351, 639	
***************************************	3, 498,			1, 120, 9	*******	4, 029, 749	11, 54		****	5, 217, 049		47, 959,	000000000000000000000000000000000000000	185, 647, 335	***************************************
	1, 173,	***************		545, 5	*********	3, 216, 185	*******************************	3, 13	***	6, 513, 210		22, 874,	***********	85, 729, 408	
	4, 671,	อเษ		1, 666, 5	۷4	7, 245, 934	15, 00	υ, 46	1	11, 730, 259	<u>'L</u>	70, 833,	158	271, 376, 743	



第14表 普通建設事業性質別状況

(単位:千円、%)

	平成25年	度	平成24年	F度	差引	増源	域率
	決算額(A)	構成比	決算額(B)	構成比	(A) - (B)	25年度	24年度
普通建設事業費	68,619,361	100.0	55,321,668	100.0	13,297,693	24.0	▲ 4.8
1 補助事業費 a	30,627,732	44.6	23,513,128	42.5	7,114,604	30.3	▲ 7.2
2 単独事業費 b	36,120,024	52.6	30,541,973	55.2	5,578,051	18.3	▲ 2.8
3 国直轄事業負担金	548	0.0	141,660	0.3	▲ 141,112	▲ 99.6	16.5
4 県営事業負担金	1,640,951	2.4	1,085,498	2.0	555,453	51.2	▲ 9.2
5 同級他団体施行 事業負担金 c	198,342	0.3	1,748	0.0	196,594	11246.8	皆増
6 受託事業費	31,764	0.0	37,661	0.1	▲ 5,897	▲ 15.7	53.9
うち補助事業 d	9,820	0.0	20,435	0.0	▲ 10,615	▲ 51.9	48.0
うち単独事業 e	21,944	0.0	17,226	0.0	4,718	27.4	61.6

※表中の計数は、原則として表示単位未満を四捨五入しているため、計算が一致しない場合があります

第15表 普通建設事業目的別状況

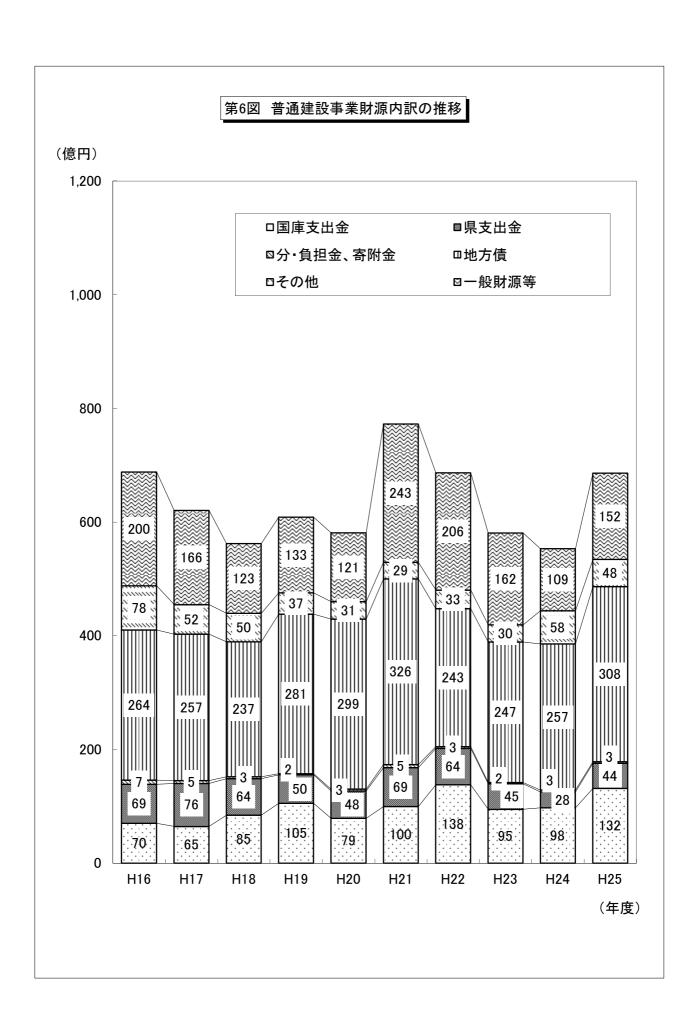
(単位:千円、%)

	平成25年	度	平成24年	度	差引	増減	域率
	決算額(A)	構成比	決算額(B)	構成比	(A) – (B)	25年度	24年度
普通建設事業費	68,619,361	100.0	55,321,668	100.0	13,297,693	24.0	▲ 4.8
1 土木費	24,780,970	36.1	15,789,612	28.5	8,991,358	56.9	▲ 16.1
ア 道路橋梁費	11,998,551	17.5	8,764,367	15.8	3,234,184	36.9	▲ 5.1
イ 都市計画費	9,090,416	13.2	5,156,501	9.3	3,933,915	76.3	▲ 30.5
ウ 住宅費	1,732,048	2.5	899,551	1.6	832,497	92.5	▲ 30.2
ェその他	1,959,955	2.9	969,193	1.8	990,762	102.2	11.5
2 農林水産業費	7,751,471	11.3	6,069,389	11.0	1,682,082	27.7	0.4
ア 農業費	1,446,395	2.1	669,642	1.2	776,753	116.0	6.0
イ 農地費	2,183,684	3.2	2,724,088	4.9	▲ 540,404	▲ 19.8	▲ 1.6
ウ 林業費	1,739,750	2.5	1,205,125	2.2	534,625	44.4	▲ 14.2
ェその他	2,381,642	3.5	1,470,534	2.7	911,108	62.0	18.8
3 教育費	16,815,818	24.5	16,126,995	29.1	688,823	4.3	▲ 6.7
ア 小学校費	3,964,552	5.8	7,383,557	13.3	▲ 3,419,005	▲ 46.3	▲ 0.1
イ 中学校費	4,487,767	6.5	5,392,317	9.7	▲ 904,550	▲ 16.8	▲ 11.8
ウ 社会教育費	550,064	0.8	374,235	0.7	175,829	47.0	▲ 77.2
I 保健体育費	7,763,710	11.3	2,799,446	5.1	4,964,264	177.3	43.1
オ その他	49,725	0.1	177,440	0.3	▲ 127,715	▲ 72.0	▲ 4.3
4 民生費	3,181,559	4.6	2,926,003	5.3	255,556	8.7	▲ 41.8
5 衛生費	4,591,390	6.7	3,729,793	6.7	861,597	23.1	22.2
6 その他	11,498,153	16.8	10,679,876	19.3	818,277	7.7	35.8

※表中の計数は、原則として表示単位未満を四捨五入しているため、計算が一致しない場合があります

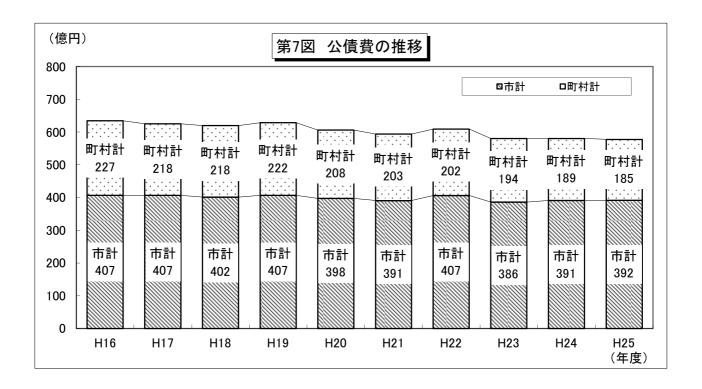
第16表 年度別歳出(性質)の推移

(%		前度率	3. 2	4.	8 4	1. 7	17. 4	24. 0	47. 3	I	0.5	29. 3	13. 5	1. 6	1	3. 5
(単位:千円、9	樫	五 女件 減	5	-	- ≪	m	6	4	1.5	ı	-	ம	8 4	4	0.0	0
(単位	成25年	華	1 16.	11.	.0	2 17.	6	14.			9 12.	ь; С		1.	0	100.
	B.	英	226, 661	, 039, 846	. 890, 561	847, 642	, 456, 486	619, 361	7, 250, 730		726, 379	544, 180	8, 651, 463	433, 882		7, 687, 191
ŀ		张	1.477.	7.2 53.	2.7 3,	1. 4 82,	13.9 47.	4.8 68,	54.5 7.	ı	0.0 57,	6.7 16.	16.0 8,	1.8 54,	1	0.6 477.
	樫	五 女件 減	ტ	4 ∞	6.0	17.6	- 00	•	3.0	ı	9.	· ·	2	11. 6	0.0	0.
	平成24年	額構成	17.	216 11.		498 17	405 8.	12.		1	12.	1 2.	308 2.		0	977 100.
	計	鮇	1, 742, 256	294.	4, 087, 118	435,	413.	, 321, 668	1, 749, 185		1, 020, 978	12, 794, 811	004,	, 594, 534		461, 457, 9
ŀ			0.6 79,	11. 5 52.	1.0	5.681,	0.540,	15. 4 55,	518. 5 13,	ı	4.758,	32. 9 12	34.5 10,	0.953,	100.0	0.3 46
	年	成 元 華 相 本	17.6	12. 3	6 .0	17. 5	7.7	12. 7	9.1	ı	12. 6	2. 6	2. 6	11. 5	0.0	100. 0
	平成23年度	額構別	552 1	1 118		354 1	917	289 1	08,	ı	925 1	312	432	827 1	0	
	P	蛛	80, 838, 5	56, 362, 8	3, 981, 109	301,	35, 495, 9	58, 084, 2	8, 897, 780		58, 001, 9	11, 996, 3	11,910,4	52, 645, 8		458, 516, 308
		前度率	3.18	2.5	3.6	22. 0 80,	33.7	11.1	12.3	ı	2.5	61.91	44. 4 1	4.75	56.2	▶ 0.3
	2 年	及比略和対	17.8	1.1	6.0	16. 6	7.7	15.0 ▶	0.3	ı	13. 3	6 %	1. 9	11. 4	0.0	100.0
	平成22年	盤	1, 858	7, 552	.210	9, 619	3, 094	5, 225	. 595	ı	7, 892	5, 771	.058	000	. 952	826
		無	81,324,	50, 547,	3, 943,	76,070.	35, 323,	68, 675,	1, 438,		60,857,	17,865	8, 853,	52, 200,	62,	457, 162,
		対 前年 年 度増減率	▶ 1.2	6.1	13.9	4.6	41.6	33.0	172.7		▶ 2.0	3.8	▶ 3.0	3.3	▶ 31.3	9.9
	平成21年度	政比	18. 3	10.8	6 .0	13. 6	11. 6	16. 9	9. 0	ı	13. 0	2. 4	1. 3	10. 9	0.0	100.0
	平限2	数	0, 210	4. 758	8, 352	1, 412	6. 541	3, 735	0, 517	ı	3, 960	5, 151	9. 507	3, 607	3, 662	. 391, 412
		振	7 83, 890,	3 49, 304.	1 4, 088,	6 62, 341,	0 53, 316,	5 77, 263.	3 1, 640,		6 59, 363,	5 11, 035,	5 6, 129,	8 49, 873,	6 143,	458
	Jul	対年増減	₹ 5.	3.	77	25	12.	4	▶ 55.		% ∢	15.	19.	4.8	94.	▲ 1.3
	平成20年度	構成比	20.4	11.1	0.9	14.3	9.0	13.9	0.1	'	14.5	2.5	1.5	11.6	0.1	100.0
	中	算額	946, 371	484, 339	587, 862	622, 714	639, 932	110, 648	601, 625	1	596, 468	630, 359	319, 600	296, 571	209, 105	,045,594
-		张	0. 2 84, 9	1. 6 46, 4	2. 3 3, 5	5. 9 59, 6	2. 0 37, 6	8. 3 58, 1	4	ı	1. 5 60, ξ	0. 5 10, 6	7 6.	7. 8 48, 2	1	3. 1 417.
	樫	五 女件 減	ტ	4	≪ ∞		•	14. 4	0.3	ı	6	•	1.3	6	0.0	0
	平成19年度	額構成	7 21.	6 11.	2 0.	2 13.	.8				3 14.	3.		4 10.		100.
	H	無	. 064, 547	. 061. 746	, 547, 662	58, 105, 652	. 601, 640	, 874, 366	1, 347, 251		, 833, 153	. 584, 190	. 286, 841	, 083, 514	107, 439	422, 498, 001
-			4.7 90,	7.2 48.	11.6 3,	5.2 58	2.8 33,	9.4 60,	31.9	ı	0.9 62,	33.0 12.	0.4	0.746,	100. 0	4.6
	年度	版 社 基	22.0	11.5	6.0	13.4	4.8	13.7	0.5	ı	15.1	3. -	6.0	10.4	0.0	100.0
	平成18年度	養	159	556	189	676 1	644	463	848	ı	748 1	134	367		0	757, 910
		無	90, 232.	1.8 47, 290, 9	3, 632,	3.0 54,857,	10.5 34, 297, (56, 218,	2, 085,		1.5 61,934,	12, 646,	3,811,	42, 751, 126		409
Ī		女年增 減 前医率	0.0	4	4.9	3.0	▶ 10.5	4	₹ 4.9	I	▶ 1.5	. 8 . 89	▲ 25.2	▶ 2.3	861.0	▶ 1.0
	平成17年度	政	22. 1	11. 9	1.0	12.1	7.8	14. 5	0.7	ı	14. 6	4.	0.9	6.6	0.3	100. 0
	平限1	E 額 構	3, 237	3, 957	3, 891	3, 221	3, 016	054, 806	3, 063, 419	ı	2, 533	5, 449	5, 129	436,828	1, 456	1, 942
		無	1.2 94, 708,	4.2 50,976,957	4 4, 106, 891	6. 6 52, 159, 221	0.133,376,016	62,		1	1.8 62,482.	6 18, 876,	4 3, 796, 129	42.	1, 334, 456	7 429,371,942
§	lie!	对年增 減 前医率	◀		▶ 5.4		- ◀	▲ 11.7	▶ 4.8		- ■	12.	4.4	5.9	▶ 4.4	▲ 0.7
の前を	平成16年度	構成比	21.8	12. 0	6.0	11.7	8.6	15.9	0.7		14. 6	2. 6	1. 2	10.0	0.0	100. 0
(注)	中成	雑	94, 721, 086	51, 904, 149	915, 697	645,314	37, 285, 790	826, 457	222, 355	ı	411, 159	11, 182, 844	72, 633	43, 427, 326	138, 856	.753, 666
	##	彤	94, 72	51,90	3,91	50, 64	37, 28	68,82	3, 22		63, 41	=======================================	5, 072,	43, 42	=	433.7
4. 医型聚日	仲	+ /	载	载	物徵	载	绑	設費	四級	策費	载	4 ₽	が金金	相	談 七個	ā
#	/		#	华	海	6	裁	鉄	** **	衣 眯	截	43	資質及	Ħ	度用	√ □
来018		性質別	~	整	雑	#	推	烟車	災準	朱章	হ্ব	挺	校出貨	徽	前 充 年	报
₩ /	/	粒	`	- T-	अन		**	n- +#	And Infl.	MI INF	.``	114-		Wile .	herr I.C.	785



第17表 公債費の状況 (単位:千円、%)

初一公 五良	臭いがル				_	- 12 . 1 1 1 , 70/
		決算額			増減率	
区分	平成25年度	平成24年度	平成23年度	25年度	24年度	23年度
市計	39,184,856	39,126,888	38,613,336	0.1	1.3	▲ 5.0
町村計	18,541,523	18,894,090	19,388,589	▲ 1.9	▲ 2.6	▲ 4.0
県 計	57,726,379	58,020,978	58,001,925	▲ 0.5	0.0	▲ 4.7



第18表 積立金の状況 (単位:千円)

			平成25年度			平成25年度末
	平成24年度末	歳出決算額	取り崩し額	歳計剰余金処	調整額	現在高
	現在高			分によるもの		(A+B-C+D+E)
区 分	Α	В	С	D	E	F
財政調整基金	56,256,483	3,907,059	2,336,990	1,008,148	0	58,834,700
減債基金	16,327,168	3,261,033	800,203	0	0	18,787,998
その他特定目的基金	48,212,803	9,376,088	3,290,626	0	279	54,298,544
合 計	120,796,454	16,544,180	6,427,819	1,008,148	279	131,921,242

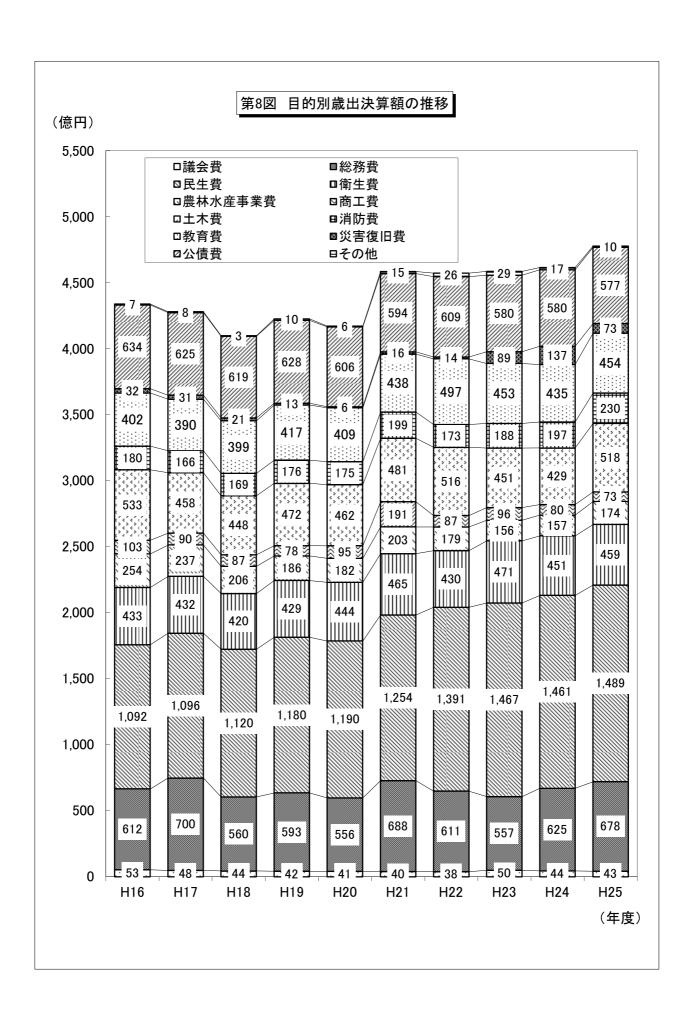
第19表 一般財源等の充当状況 (単位:千円・%)

男 19	表 一般財源等の允:	<u> コハル</u>					(里江	十円・%)
		平成25年	度	平成24年	度	増減額	増源	域率
	区分	充当額 (A)	構成比	充当額 (B)	構成比	(A) - (B)	25年度	24年度
	人件費	68, 823, 060	22. 6	71, 421, 682	24. 0	▲ 2, 598, 622	▲ 3.6	▲ 2.2
消	物件費	38, 867, 919	12. 7	37, 346, 424	12. 5	1, 521, 495	4. 1	▲ 4.9
費的	維持補修費	3, 378, 746	1. 1	3, 507, 118	1. 2	▲ 128, 372	▲ 3.7	6. 1
経	扶助費	25, 688, 782	8. 4	25, 856, 431	8. 7	▲ 167, 649	▲ 0.6	5. 1
費	補助費等	30, 245, 454	9. 9	30, 439, 386	10. 2	▲ 193, 932	▲ 0.6	0. 2
	計	167, 003, 961	54. 7	168, 571, 041	56. 6	▲ 1, 567, 080	▲ 0.9	▲ 1.2
	普通建設事業費	15, 192, 427	5. 0	10, 929, 289	3. 7	4, 263, 138	39. 0	▲ 32.4
投	うち補助事業	1, 751, 874	0.6	1, 377, 734	0. 5	374, 140	27. 2	▲ 36.8
資的	うち単独事業	13, 252, 140	4. 3	9, 184, 841	3. 1	4, 067, 299	44. 3	▲ 32.6
経	災害復旧事業費	1, 236, 157	0.4	1, 806, 627	0. 6	▲ 570, 470	▲ 31.6	▲ 50.9
費	失業対策事業費	0	0.0	0	0. 0	0	-	-
	計	16, 428, 584	5. 4	12, 735, 916	4. 3	3, 692, 668	29. 0	▲ 35.8
公債	費	56, 653, 918	18. 6	56, 893, 592	19. 1	▲ 239, 674	▲ 0.4	0.3
積立	金	14, 104, 049	4. 6	10, 133, 549	3. 4	3, 970, 500	39. 2	2. 8
投資	及び出資金・貸付金	2, 938, 641	1.0	2, 078, 364	0. 7	860, 277	41. 4	▲ 14.0
繰出	<u></u>	47, 902, 685	15. 7	47, 514, 005	15. 9	388, 680	0.8	1. 9
前年	度繰上充用金	0	0.0	0	0. 0	0	-	-
	合計	305, 031, 838	100.0	297, 926, 467	100. 0	7, 105, 371	2. 4	▲ 2.7
義務	的経費	151, 165, 760	49. 6	154, 171, 705	51. 7	▲ 3, 005, 945	▲ 1.9	▲ 0.1

⁽注) うち補助には、「補助事業」と「受託事業のうち補助事業」が、うち単独には、「単独事業」、「同級他 団体施行事業負担金」、「受託事業のうち単独事業」が含まれている。

第20表 平成25年度·平成24年度 歲出目的別対比表

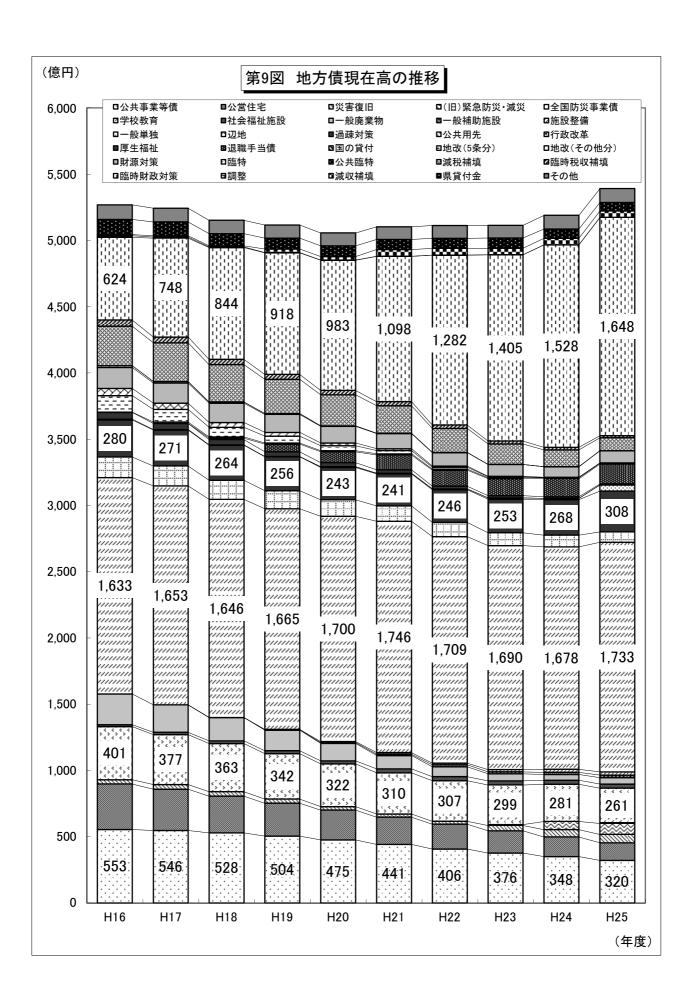
		市町村別			 C					甲柱					市町村計			比於	
//		年度別	平成25年度	神政	平成24年度	度	構成比	平成25年度	神 政	平成24年度	Ji-N	構成比	平成25年度	斑	平成24年度	斑	構成比	差引	増減率
/) /	水区分	決算額	構成比	決算額	構成比	出口	決算額	構成比	決算額	構成比	比較	決算額	構成比	決算額	構成比	比較	(A)—(B)	(C)/(B)
目的別				(a)		(p)	(a)-(b)		(c)		(P)	(p)-(o)	8	(e)	(B)	(J)	(e)-(f)	(C)	× 100
羰	414	極	2,632,846	0.8	2,749,693	0.8	0.0	1,618,154	Ξ:	1,684,404	1.2	▶0.1	4,251,000	6:0	4,434,097	1.0	▶ 0.1	▲183,097	▶ 4.1
鑗	務	費 40	40,809,049	12.4	41,076,985	12.7	▲0.3	26,963,810	18.3	21,459,143	15.6	2.7	67,772,859	14.2	62,536,128	13.6	0.6	5,236,731	8.4
出	#	費 11!	115,691,904	35.0	114,640,701	35.4	▲ 0.4	33,206,890	22.5	31,473,599	22.9	▶ 0.4	148,898,794	31.2	146,114,300	31.7	▲ 0.5	2,784,494	1.9
衛	#	費 3.	31,670,235	9.6	31,884,650	8.6	▲0.2	14,214,492	9.6	13,237,701	9.6	▶ 0.4	45,884,727	9.6	45,122,351	8.6	▲0.2	762,376	1.7
米	働		640,871	0.2	784,475	0.2	0.0	308,113	0.2	604,570	0.4	▶ 0.4	948,984	0.2	1,389,045	6.0	▲0.1	▲440,061	▲31.7
農林	水産業	型	6,582,492	2.0	6,485,386	2.0	0.0	10,862,014	7.4	9,229,019	6.7	▶ 0.4	17,444,506	3.7	15,714,405	3.4	0.3	1,730,101	11.0
超	H		5,049,876	1.5	6,043,761	1.9	▲ 0.4	2,239,839	1.5	1,951,677	1.4	▶0.4	7,289,715	1.5	7,995,438	1.7	▲0.2	▲ 705,723	▶8.8
#1	*	費 38	38,720,125	11.7	33,860,080	10.4	1.3	13,106,894	8.9	8,999,580	9.9	▶0.4	51,827,019	10.8	42,859,660	9.3	1.5	8,967,359	20.9
無	防	費 (1)	13,569,665	4.1	11,945,782	3.7	0.4	9,406,841	6.4	7,793,857	5.7	▶0.4	22,976,506	4.8	19,739,639	4.3	0.5	3,236,867	16.4
教	卓	登 3.	31,773,093	9.6	29,152,886	0.6	9.0	13,629,963	9.2	14,306,297	10.4	▲ 0.4	45,403,056	9.5	43,459,183	9.4	0.1	1,943,873	4.5
災害	復旧		3,848,479	1.2	6,317,016	1.9	▲0.7	3,407,477	2.3	7,432,169	5.4	▶0.4	7,255,956	1.5	13,749,185	3.0	▲1.5	▲6,493,229	▲47.2
⋪	負	費 38	39,184,869	11.9	39,126,912	12.1	▲0.2	18,541,551	12.6	18,894,106	13.8	▶0.4	57,726,420	12.1	58,021,018	12.6	▲0.5	▲ 294,598	▲0.5
諸	丑		0	0.0	108,344	0.0	0.0	7,649	0.0	215,184	0.2	▲ 0.4	7,649	0.0	323,528	0.1	▲0.1	▲315,879	\$97.6
信 化 中	数用额	上類	0	0.0	0	0.0	0.0	0	0.0	0	0.0	▶0.4	0	0.0	0	0.0	0.0	0	ı
搬田田田田田田田田田田田田田田田田田田田田田田田田田田田田田田田田田田田田田田	₫¤	計 330	330,173,504	100.0	324,176,671	100.0	0.0	147,513,687	100.0	137,281,306	100.0	▶0.4	477,687,191	100.0	461,457,977	100.0	0.0	16,229,214	3.5



第21表 地方債現在高の状況

第21表 地方債現在高の状況	平成24年度	平成25年度	平原	成25年度元利償還	超額	平成25年度	单位: 干円、%) 年度末現在高
区分	末現在高	発行額	元金	利子	計	末現在高	増減率
	А	В	С	D	C+D	(A+B-C) E	(E-A)/A×100
1 公共事業等債	33,425,009	2,823,956	4,265,138	563,070	4,828,208	31,983,827	▲ 4.3
うち 財源対策債等	19,074,488	0	2,518,878	326,133	2,845,011	16,555,610	▲ 13.2
2 公営住宅建設事業債	14,917,017	313,500	1,898,495	297,879	2,196,374	13,332,022	▲ 10.6
うち 復旧・復興事業分	0	0	0	0	0	0	-
うち (旧)緊急防災・減災事業分	0	0	0	0	0	0	-
3 災害復旧事業債	5,532,595	1,230,800	434,247	29,719	463,966	6,329,148	14.4
(1) 単独災害復旧事業債	2,339,921	397,700	82,168	8,895	91,063	2,655,453	13.5
(2) 補助災害復旧事業債	3,192,674	833,100	352,079	20,824	372,903	3,673,695	15.1
4 (旧)緊急防災・減災事業債	6,137,600	2,327,300	77,002	23,128	100,130	8,387,898	36.7
(1) 補助·直轄事業	3,287,899	1,054,700	44,157	12,596	56,753	4,298,442	30.7
(2) 継ぎ足し単独事業	2,068,000	724,400	32,845	7,641	40,486	2,759,555	33.4
(3) 緊急防災・減災事業計画に基づく単独事業	781,701	548,200	0	2,891	2,891	1,329,901	70.1
5 全国防災事業債	0	430,500	0	0	0	430,500	-
6 教育·福祉施設等整備事業債	39,320,666	2,944,400	3,913,743	702,559	4,616,302	38,351,323	▲ 2.5
(1) 学校教育施設等整備事業債	27,948,347	870,500	2,680,100	561,468	3,241,568	26,138,747	▲ 6.5
(2) 社会福祉施設整備事業債	3,101,860	125,400	168,661	44,555	213,216	3,058,599	▲ 1.4
(3) 一般廃棄物処理事業債	4,323,795	1,347,100	817,699	52,582	870,281	4,853,196	12.2
(4) 一般補助施設整備等事業債	1,662,868	396,200	118,872	19,513	138,385	1,940,196	16.7
うち 転貸債	0	0	0	0	0	0	-
(5) 施設整備事業債(一般財源化分)	2,283,796	205,200	128,411	24,441	152,852	2,360,585	3.4
7 一般単独事業債	167,789,011	24,782,700	19,239,672	2,514,173	21,753,845	173,332,039	3.3
うち 地域総合整備事業債	3,272,114	0	1,215,056	49,547	1,264,603	2,057,058	▲ 37.1
うち 旧地域総合整備事業債(継続事業分)	3,303,685	0	857,320	43,077	900,397	2,446,365	▲ 26.0
うち 地域活性化事業債	6,001,155	1,335,900	382,412	89,892	472,304	6,954,643	15.9
うち 防災対策事業債	910,598	16,700	135,273	10,952	146,225	792,025	▲ 13.0
うち 旧合併特例事業債	77,045,238	7,795,300	6,575,145	1,068,991	7,644,136	78,265,393	1.6
(1) 旧市町村合併特例事業債	76,372,912	7,795,300	6,138,346	1,056,074	7,194,420	78,029,866	2.2
(2) 旧市町村合併推進事業債	672,326	0	436,799	12,917	449,716	235,527	▲ 65.0
うち 地方道路等整備事業債	43,090,730	432,400	5,115,547	724,151	5,839,698	38,407,583	▲ 10.9
うち 一般事業債(河川等分)	6,255,334	310,100	825,874	119,588	945,462	5,739,560	▲ 8.2
うち 一般事業債(臨時高等学校改築等分)	95,650	0	8,300	1,810	10,110	87,350	▲ 8.7
うち 一般事業債(被災施設復旧関連事業分)	0	0	0	0	0	0	-
うち 地域再生事業債	3,487,608	0	521,573	63,375	584,948	2,966,035	▲ 15.0
うち 日本新生緊急基盤整備事業債	50,444	0	11,378	761	12,139	39,066	▲ 22.6
うち 臨時経済対策事業債	1,875,868	0	553,440	26,829	580,269	1,322,428	▲ 29.5

	平成24年度	平成25年度	平月	成25年度元利償還	置額	平成25年度	年度末現在高
区分	末現在高	発行額	元金	利子	計	末現在高	増減率
	А	В	С	D	C+D	(A+B-C) E	(E-A)/A×100
うち 復旧・復興事業分	0	0	0	0	0	0	-
うち (新)緊急防災・減災事業債	0	3,296,500	0	0	0	3,296,500	-
8 辺地対策事業債	8,903,486	753,600	1,723,538	80,488	1,804,026	7,933,548	▲ 10.9
9 過疎対策事業債	26,794,944	6,804,100	2,787,970	257,828	3,045,798	30,811,074	15.0
10 公共用地先行取得等事業債	946,314	3,840,100	204,004	9,505	213,509	4,582,410	384.2
11 行政改革推進債	10,690	0	1,280	232	1,512	9,410	▲ 12.0
12 厚生福祉施設整備事業債	1,210,593	0	409,506	32,336	441,842	801,087	▲ 33.8
13 地域財政特例対策債	0	0	0	0	0	0	-
14 退職手当債(~平成17年度)	0	0	0	0	0	0	_
15 退職手当債(平成18年度~)	13,888,158	1,830,400	691,574	174,352	865,926	15,026,984	8.2
16 国の予算貸付・政府関係機関貸付債	708,447	0	33,317	12,516	45,833	675,130	▲ 4.7
うち 転貸によるもの	0	0	0	0	0	0	=
うち 地方道路整備臨時貸付金	158,900	0	0	0	0	158,900	0.0
17 地域改善対策特定事業債	181,759	0	93,241	2,916	96,157	88,518	▲ 51.3
うち 法第5条によるもの	181,759	0	93,241	2,916	96,157	88,518	▲ 51.3
18 財政対策債	0	0	0	0	0	0	-
19 財源対策債	9,501,644	828,044	1,092,144	151,876	1,244,020	9,237,544	▲ 2.8
20 減収補填債(昭和57·61·平成5~7·9~25年度分)	2,901,023	202,500	147,743	43,677	191,420	2,955,780	1.9
21 臨時財政特例債	53,920	0	34,513	1,938	36,451	19,407	▲ 64.0
22 公共事業等臨時特例債	0	0	0	0	0	0	1
23 減税補填債	12,596,767	0	2,771,057	158,454	2,929,511	9,825,710	▲ 22.0
24 臨時税収補填債	1,935,871	0	374,171	37,388	411,559	1,561,700	▲ 19.3
25 臨時財政対策債	152,802,557	20,513,458	8,551,478	1,753,601	10,305,079	164,764,537	7.8
26 調整債(昭和60~63年度分)	7,453	0	5,253	130	5,383	2,200	▲ 70.5
27 減収補填債特例分(昭和50·平成14·19~25年度分)	2,079,417	0	211,063	39,571	250,634	1,868,354	▲ 10.2
28 都道府県貸付金	7,013,681	305,400	935,699	74,107	1,009,806	6,383,382	▲ 9.0
うち 予算貸付によるもの	7,013,681	305,400	935,699	74,107	1,009,806	6,383,382	▲ 9.0
29 その他	10,308,446	903,000	666,329	194,564	860,893	10,545,117	2.3
合計(1~29)	518,967,068	70,833,758	50,562,177	7,156,007	57,718,184	539,238,649	3.9
うち 財源対策債等	28,576,132	828,044	3,611,022	478,009	4,089,031	25,793,154	▲ 9.7
うち 減収補填債	4,980,440	202,500	358,806	83,248	442,054	4,824,134	▲ 3.1



第22表 債務負担行為等に係る翌年度以降の支出予定額

(単位:千円・%)

区分	平成25年度	平成24年度	増 減 額	増減	域 率
<u>Б</u> Л	十成20千度	十成24千皮	· 自水、(根)	25年度	24年度
物件の購入等に係るもの	21,983,053	13,643,790	8,339,263	61.1	▲ 26.9
債務保証・損失補償に係るもの	35,362	64,343	▲ 28,981	▲ 45.0	0.0
その他	28,159,878	26,320,350	1,839,528	7.0	10.0
計	50,178,293	40,028,483	10,149,810	25.4	▲ 6.2

2 市町村毎の詳細数値等

決算状況表(市町村別)

#1 	r-c	3	裁式数数数	年度 にません	型	中政中	<u>學</u> 黎	当	#H	質単年度
<u>家</u>	<u>长</u>	Ħ	51	りを関う	美質が及べ(C) (C)		· · · · · · · · · · · · · · · · · · ·	图 観	開いる観	(F)+(G)+(H)–(I)
市町村名	É	(B	(O)	<u>(D</u>	Œ	Ē	(8)	Ĵ	(I)	Ĉ
歌山市	142, 982, 475	140, 632, 912	2, 349, 563	807, 962	1, 541, 601	1, 028, 405	754, 501	40	0	1, 782, 946
雨	25, 269, 911	24, 770, 726	499, 185	101, 932	397, 253	134, 688	2, 655	204, 587	0	341, 930
#	26, 414, 025	25, 889, 094	524, 931	209, 712	315, 219	▲ 43, 365	868	12, 086	100,000	▲ 130, 381
田田	13, 152, 626	12, 682, 757	469, 869	86, 723	383, 146	▲ 274, 459	352, 351	0	0	77, 892
护	13, 213, 261	12, 908, 812	304, 449	8,013	296, 436	214, 857	22, 393	0	0	237, 250
迈市	51, 619, 511	49, 966, 441	1, 653, 070	583, 093	1,069,977	87, 876	802	11, 228	0	99, 909
田	17, 814, 398	16, 774, 271	1, 040, 127	68, 641	971, 486	667, 728	10, 000	0	0	677, 728
9 三 市	32, 348, 230	31, 346, 779	1, 001, 451	362, 258	639, 193	84, 958	3, 387	303, 829	445, 752	▲ 53, 578
田田田田田田田田田田田田田田田田田田田田田田田田田田田田田田田田田田田田田田田	15, 854, 639	15, 201, 712	652, 927	224, 390	428, 537	68, 242	154, 841	119, 376	138, 165	204, 294
盂	338, 669, 076	330, 173, 504	8, 495, 572	2, 452, 724	6, 042, 848	1, 968, 930	1, 301, 831	651, 146	683, 917	3, 237, 990
美野町	8, 784, 216	8, 267, 049	517, 167	21, 022	496, 145	97, 674	197, 267	402, 441	283, 000	414, 382
かしのが用	11, 643, 103	11, 342, 474	300, 629	41, 581	259, 048	▲ 15,052	134, 191	154, 689	143,000	130, 828
東上甲	4, 368, 086	4, 314, 098	53, 988	22, 237	31, 751	▶ 9,087	125	0	000 '09	▲ 68,962
田 毎	3, 866, 050	3, 648, 619	217, 431	84, 239	133, 192	53, 913	105, 461	0	186, 286	▲ 26, 912
出	8, 081, 224	8, 116, 577	▲ 35, 353	20, 851	▶ 56, 204	▲ 73,352	77, 929	0	76, 507	▲ 71, 930
三	5, 154, 296	4, 948, 219	206, 077	54,987	151, 090	37,889	89	0	0	37, 957
田三甲	17, 083, 690	16, 744, 170	339, 520	100, 310	239, 210	▲ 134, 535	7, 924	0	0	▲ 126, 611
川田	4, 026, 129	3, 797, 171	228, 958	4, 236	224, 722	28, 685	323, 305	0	400,000	▲ 48,010
田田	4, 381, 113	4, 150, 817	230, 296	1, 441	228, 855	▲ 27,653	78, 488	0	129, 667	▲ 78,832
田田	4, 599, 723	4, 490, 555	109, 168	4, 750	104, 418	▲ 57,545	1, 214	0	150, 000	▲ 206, 331
恒	5, 954, 001	5, 806, 049	147, 952	24, 290	123, 662	▲ 214, 763	269, 400	0	0	54, 637
なべ月	10, 219, 899	9, 411, 149	808, 750	156,035	652, 715	36, 689	105	009	0	37, 394
画三甲	11, 202, 096	10, 806, 922	395, 174	122, 985	272, 189	▲ 167, 487	494, 587	0	0	327, 100
川田	13, 335, 813	12, 605, 729	730, 084	144, 978	585, 106	▲ 76,504	320, 443	0	0	243, 939
田田	6, 272, 526	5, 946, 289	326, 237	165,040	161, 197	104, 210	6, 251	0	54,000	56, 461
日もも	4, 388, 037	4, 180, 631	207, 406	73, 572	133, 834	14, 578	0	0	0	14, 578
那智勝浦町	10, 211, 852	9, 937, 596	274, 256	108, 654	165, 602	33,016	150, 439	0	0	183, 455
岩田	3, 192, 162	3, 051, 771	140, 391	2, 367	138, 024	15,010	165, 000	0	160, 000	20, 010
座三町	4, 594, 698	3, 936, 239	658, 459	267, 821	390, 638	▲ 327, 157	170, 050	0	0	▲ 157, 107
± =	1, 290, 511	1, 210, 328	80, 183	39, 644	40, 539	▲ 35,614	610	0	0	▲ 35,004
	11, 082, 354	10, 801, 235	281, 119	74, 081	207, 038	▲ 4,855	102, 371	36, 541	10, 613	123, 444
村 計	153, 731, 579	147, 513, 687	6, 217, 892	1, 535, 121	4, 682, 771	▲ 721, 940	2, 605, 228	594, 271	1, 653, 073	824, 486

第2表 歳入内訳表(市町村別)

区分	1		Τ	Τ	1				Ι			
市町村名	地 方 税	地方譲与税	利 子 割 交 付 金		株 式 等譲渡所得割交 付 金	地 方 消 費 税 交 付 金	コ * ル フ 場 利 用 税 交 付 金	特別地方消費税交付金	軽 油 ・ 自動車取 得税交付金	地 方 特 例交 付 金	地方交付税	交通安全 対策特別交付金
和歌山市	57, 978, 319	826, 818	221, 954	326, 644	424, 458	3, 368, 687	22, 231	0	176, 961	241, 023	12, 340, 120	68, 741
海南市	7, 511, 038	207, 531	28, 507	41, 961	54, 532	456, 269	5, 779	0	36, 531	24, 209	5, 911, 577	7, 159
橋本市	7, 011, 378	228, 220	36, 326	53, 344	69, 222	483, 981	29, 498	0	62, 311	34, 769	7, 831, 258	8, 103
有 田 市	3, 749, 007	125, 197	13, 678	20, 199	26, 305	252, 064	0	0	20, 579	9, 676	3, 873, 806	3, 410
御 坊 市	3, 405, 603	87, 561	10, 905	16, 081	20, 924	247, 867	0	0	23, 873	7, 124	3, 836, 827	5, 238
田辺市	8, 281, 003	359, 965	34, 311	50, 506	65, 640	693, 475	2, 123	0	97, 350	26, 616	16, 123, 552	15, 840
新宮市	3, 259, 337	97, 200	13, 497	19, 887	25, 864	301, 531	0	0	24, 724	9, 591	6, 312, 724	4, 988
紀の川市	6, 595, 795	263, 464	31, 106	45, 715	59, 354	497, 883	40, 262	0	71, 087	32, 525	10, 861, 748	8, 437
岩 出 市	5, 368, 013	118, 359	27, 573	40, 695	52, 978	361, 645	7, 134	0	32, 223	49, 499	3, 369, 033	7, 700
市計	103, 159, 493	2, 314, 315	417, 857	615, 032	799, 277	6, 663, 402	107, 027	0	545, 639	435, 032	70, 460, 645	129, 616
紀美野町	849, 037	71, 014	4, 272	6, 238	8, 067	82, 482	33, 519	0	19, 204	2, 097	4, 101, 838	1, 172
かつらぎ町	2, 083, 906	104, 306	7, 508	11, 021	14, 299	146, 749	7, 689	0	28, 457	6, 340	3, 925, 647	3, 976
九度山町	427, 329	24, 817	2, 282	3, 344	4, 333	34, 373	0	0	6, 661	526	1, 725, 429	495
高 野 町	366, 772	33, 393	1, 934	2, 829	3, 662	44, 465	3, 127	0	9, 046	168	1, 891, 248	720
湯 浅 町	1, 148, 786	42, 250	5, 206	7, 650	9, 934	114, 752	0	0	11, 519	3, 216	2, 194, 859	1, 993
広 川 町	771, 791	37, 745	2, 700	3, 985	5, 189	54, 292	0	0	10, 241	2, 879	1, 913, 321	1, 178
有 田 川 町	2, 923, 841	167, 399	11, 383	16, 825	21, 924	219, 002	37, 260	0	45, 578	10, 017	7, 039, 832	4, 009
美 浜 町	646, 274	21, 745	3, 846	5, 657	7, 349	56, 974	0	0	5, 889	2, 767	1, 554, 590	638
日高町	676, 087	41, 809	3, 467	5, 211	6, 863	48, 578	0	0	11, 245	3, 893	1, 811, 778	1, 018
由良町	853, 257	27, 751	2, 527	3, 706	4, 806	52, 801	0	0	7, 488	1, 706	1, 502, 414	632
印 南 町	920, 229	66, 046	3, 173	4, 656	6, 040	63, 753	33, 652	0	17, 932	3, 267	2, 246, 445	1, 539
みなべ町	1, 614, 481	84, 237	5, 877	8, 572	11, 076	113, 617	0	0	22, 803	4, 195	4, 201, 763	2, 009
日高川町	1, 150, 957	97, 347	4, 065	5, 967	7, 740	80, 243	11, 256	0	26, 490	3, 241	5, 318, 189	2, 068
白 浜 町	3, 162, 152	104, 671	8, 841	13, 017	16, 921	205, 424	13, 643	0	27, 101	8, 540	3, 838, 928	3, 195
上富田町	1, 505, 809	59, 199	6, 481	9, 562	12, 447	114, 454	30, 235	0	15, 968	9, 252	1, 834, 796	2, 512
すさみ町	415, 918	26, 881	1, 427	2, 097	2, 723	36, 319	0	0	7, 237	597	2, 101, 963	512
那智勝浦町	1, 565, 429	63, 683	6, 055	8, 817	11, 380	143, 033	16, 514	0	17, 237	4, 162	3, 126, 882	2, 160
太 地 町	254, 274	10, 423	1, 253	1, 852	2, 414	23, 392	0	0	2, 836	776	1, 036, 390	0
古座川町	196, 667	36, 047	912	1, 323	1, 703	24, 899	0	0	9, 695	479	1, 971, 020	508
北 山 村	68, 446	6, 838	187	275	360	4, 397	0	0	1, 868	0	701, 315	0
串 本 町	1, 472, 607	59, 117	6, 641	9, 749	12, 652	148, 017	0	0	15, 954	4, 970	4, 605, 712	2, 051
町村計	23, 074, 049	1, 186, 718	90, 037	132, 353	171, 882	1, 812, 016	186, 895	0	320, 449	73, 088	58, 644, 359	32, 385
숨 計	126, 233, 542	3, 501, 033	507, 894	747, 385	971, 159	8, 475, 418	293, 922	0	866, 088	508, 120	129, 105, 004	162, 001

(単位:千円)

Г			I	园 + 42 ///	I		1	1	I	1	(単位:十円)
分 担 金 及 び 負 担 金	使 用 料	手 数 料	国庫支出金	国 有 提 供施設等所在市町村助成交 付 金	県 支 出 金	財産収入	寄 附 金	繰 入 金	繰 越 金	諸収入	地 方 債
1, 382, 194	1, 906, 135	939, 182	26, 300, 411	0	7, 738, 407	492, 284	17, 782	192, 568	818, 496	2, 968, 660	24, 230, 400
185, 528	331, 052	139, 461	2, 625, 009	0	1, 491, 055	140, 195	58, 606	737, 736	87, 241	307, 635	4, 881, 300
173, 284	471, 301	120, 206	2, 864, 416	0	1, 638, 812	154, 776	12, 565	641, 304	290, 710	937, 439	3, 260, 802
148, 950	185, 632	36, 628	1, 419, 429	0	1, 062, 329	28, 695	1, 547	757, 235	359, 693	180, 062	878, 505
89, 392	181, 903	86, 379	1, 859, 702	0	856, 165	45, 293	720	120, 686	136, 536	268, 282	1, 906, 200
435, 732	797, 498	233, 620	8, 362, 020	0	4, 462, 688	129, 263	46, 907	175, 781	1, 340, 048	4, 651, 373	5, 234, 200
133, 262	249, 958	88, 301	2, 445, 626	0	1, 453, 820	75, 697	84, 270	34, 560	444, 305	319, 656	2, 415, 600
271, 484	261, 231	149, 310	3, 466, 803	0	1, 724, 892	48, 580	12, 334	815, 523	1, 039, 770	1, 716, 127	4, 334, 800
443, 581	280, 981	135, 072	2, 259, 138	0	1, 028, 354	6, 210	20	554, 356	700, 250	194, 098	817, 727
3, 263, 407	4, 665, 691	1, 928, 159	51, 602, 554	0	21, 456, 522	1, 120, 993	234, 751	4, 029, 749	5, 217, 049	11, 543, 332	47, 959, 534
11, 350	106, 100	46, 994	773, 688	0	429, 525	40, 185	11, 610	320, 360	458, 708	212, 611	1, 194, 145
28, 550	193, 592	36, 462	894, 508	0	592, 341	46, 749	9, 236	354, 410	297, 063	189, 894	2, 660, 400
28, 513	44, 951	2, 863	605, 934	0	246, 068	3, 794	660	84, 945	18, 735	61, 409	1, 040, 625
25, 253	68, 684	19, 604	237, 914	0	167, 871	10, 360	22, 408	220, 043	118, 257	162, 430	455, 862
101, 490	98, 179	7, 856	1, 129, 349	0	581, 030	7, 973	4, 774	139, 212	31, 668	117, 377	2, 322, 151
57, 547	56, 501	11, 984	884, 107	0	378, 556	11, 427	550	13, 573	316, 431	80, 409	539, 890
55, 136	228, 064	41, 592	955, 663	0	1, 553, 882	29, 191	4, 030	265, 891	488, 859	249, 412	2, 714, 900
14, 588	44, 351	23, 997	385, 885	0	241, 437	4, 810	1, 745	441, 853	201, 489	56, 945	303, 300
62, 857	80, 368	18, 430	502, 857	0	310, 045	5, 977	60	158, 800	156, 566	25, 104	450, 100
3, 993	61, 846	15, 878	570, 385	0	356, 764	4, 258	1, 166	164, 576	93, 963	44, 106	825, 700
36, 056	28, 945	25, 174	564, 526	0	487, 963	35, 679	235	173, 177	424, 641	97, 373	713, 500
21, 712	133, 059	42, 773	982, 820	0	1, 060, 968	9, 405	7, 563	36, 845	688, 760	264, 164	903, 200
46, 609	115, 615	22, 715	1, 535, 774	0	928, 063	20, 679	527	155, 473	552, 281	84, 597	1, 032, 200
231, 934	275, 188	102, 900	1, 289, 254	0	946, 387	97, 305	15, 266	28, 120	748, 270	205, 856	1, 992, 900
6, 795	157, 080	39, 077	478, 545	0	537, 741	107, 844	10, 413	153, 664	75, 258	296, 589	808, 805
20, 686	81, 687	16, 677	294, 167	0	182, 878	15, 829	2, 493	5, 902	146, 878	783, 166	242, 000
15, 242	145, 903	59, 383	1, 525, 715	0	855, 521	39, 117	19, 212	36, 201	245, 974	104, 832	2, 199, 400
9, 866	11, 902	3, 063	601, 636	0	149, 087	4, 062	4, 374	249, 509	188, 472	32, 781	603, 800
32, 082	21, 525	2, 535	358, 727	0	486, 471	4, 782	1, 755	74, 329	863, 912	74, 353	430, 974
696	10, 984	334	126, 235	0	65, 800	6, 327	376	56, 157	106, 657	10, 059	123, 200
224, 517	108, 142	38, 516	1, 480, 510	5, 177	828, 455	39, 778	19, 436	83, 145	290, 368	309, 668	1, 317, 172
1, 035, 472	2, 072, 666	578, 807	16, 178, 199	5, 177	11, 386, 853	545, 531	137, 889	3, 216, 185	6, 513, 210	3, 463, 135	22, 874, 224
4, 298, 879	6, 738, 357	2, 506, 966	67, 780, 753	5, 177	32, 843, 375	1, 666, 524	372, 640	7, 245, 934	11, 730, 259	15, 006, 467	70, 833, 758

第3表 地方税・地方交付税・地方債の歳入総額に占める割合(市町村別) (単位:千円、%)

		፯分					地	方	税	地	方	交	付 税		方	債
			歳	入	合	計	地 方	税	B/A × 100	地	方交	付 税	C/A × 100	地 方	債	D/A × 100
市田	<u>丁村名</u>				۹)		(B)				(C)			(D)		
和	歌山	市	1	42,	982,	475	57, 97	3, 319	40. 5		12, 34	0, 120	8. 6	24, 230,		
海	南	市		25,	269,	911	7, 51	1, 038	29. 7		5, 91	1, 577	23. 4	4, 881,	300	19. 3
橋	本	市		26,	414,	025	7, 01	1, 378	26. 5		7, 83	1, 258	29. 6	3, 260,	802	12. 3
有	田	市		13,	152,	626	3, 74	9, 007	28. 5		3, 87	3, 806	29. 5	878,	505	6. 7
御	坊	市		13,	213,	261	3, 40	5, 603	25. 8		3, 83	6, 827	29. 0	1, 906,	200	14. 4
田	辺	市		51,	619,	511	8, 28	1, 003	16. 0		16, 12	3, 552	31. 2	5, 234,	200	10. 1
新	宮	市		17,	814,	398	3, 25	9, 337	18. 3		6, 31	2, 724	35. 4	2, 415,	600	13. 6
紀	တ ၂၂	市		32,	348,	230	6, 59	5, 795	20. 4		10, 86	1, 748	33. 6	4, 334,	800	13. 4
岩	出	市		15,	854,	639	5, 36	3, 013	33. 9		3, 36	9, 033	21. 2	817,	727	5. 2
市		計	3	38,	669,	076	103, 15	9, 493	30. 5		70, 46	0, 645	20. 8	47, 959,	534	14. 2
紀	美 野	町		8,	784,	216	849	9, 037	9. 7		4, 10	1, 838	46. 7	1, 194,	145	13. 6
か	つらぎ	町		11,	643,	103	2, 08	3, 906	17. 9		3, 92	5, 647	33. 7	2, 660,	400	22. 8
九	度 山	町		4,	368,	086	42	7, 329	9. 8		1, 72	5, 429	39. 5	1, 040,	625	23. 8
高	野	町		3,	866,	050	36	6, 772	9. 5		1, 89	1, 248	48. 9	4 55,	862	11. 8
湯	浅	町		8,	081,	224	1, 14	3, 786	14. 2		2, 19	4, 859	27. 2	2, 322,	151	28. 7
広	Ш	町		5,	154,	296	77	1, 791	15. 0		1, 91	3, 321	37. 1	539,	890	10. 5
有	田川	町		17,	083,	690	2, 92	3, 841	17. 1		7, 03	9, 832	41. 2	2, 714,	900	15. 9
美	浜	町		4,	026,	129	64	6, 274	16. 1		1, 55	4, 590	38. 6	303,	300	7. 5
日	高	町		4,	381,	113	67	6, 087	15. 4		1, 81	1, 778	41. 4	450,	100	10. 3
由	良	町		4,	599,	723	85	3, 257	18. 6		1, 50	2, 414	32. 7	825,	700	18. 0
印	南	町		5,	954,	001	920	0, 229	15. 5		2, 24	6, 445	37. 7	713,	500	12. 0
み	なべ	町		10,	219,	899	1, 61	4, 481	15. 8		4, 20	1, 763	41. 1	903,	200	8. 8
日	高川	町		11,	202,	096	1, 150	0, 957	10. 3		5, 31	8, 189	47. 5	1, 032,	200	9. 2
白	浜	町		13,	335,	813	3, 16	2, 152	23. 7		3, 83	8, 928	28. 8	1, 992,	900	14. 9
上	富田	町		6,	272,	526	1, 50	5, 809	24. 0		1, 83	4, 796	29. 3	808,	805	12. 9
す	さみ	町		4,	388,	037	41	5, 918	9. 5		2, 10	1, 963	47. 9	242,	000	5. 5
那	智 勝 浦	町		10,	211,	852	1, 56	5, 429	15. 3		3, 12	6, 882	30. 6	2, 199,	400	21. 5
太	地	町		3,	192,	162	25	4, 274	8. 0		1, 03	6, 390	32. 5	603,	800	18. 9
古	座川	町		4,	594,	698	19	6, 667	4. 3		1, 97	1, 020	42. 9	430,	974	9. 4
北	山	村		1,	290,	511	68	8, 446	5. 3		70	1, 315	54. 3	123,	200	9. 5
串	本	町		11,	082,	354	1, 47	2, 607	13. 3		4, 60	5, 712	41. 6	1, 317,	172	11. 9
町	村	計	1	53,	731,	579	23, 07	4, 049	15. 0		58, 64	4, 359	38. 1	22, 874,	224	14. 9
合		計	4	92,	400,	655	126, 23	3, 542	25. 6		129, 10	5, 004	26. 2	70, 833,	758	14. 4

第4表 法定普通税徵収実績(市町村別)

調 定 済 額 収 入 済 額 徴 収 率 対 前 年 度 100 収入済額収入済額増減額増減率 計標 準 税 率超過調定額 標準税率 超過収入額 現 年 課 税 分 滞 納 繰 越 分 合 現年課税分滞納繰越分合 B/A × 市町村名 和歌山市 51, 811, 347 51, 686, 721 2, 730, 130 54, 416, 851 517, 676 51, 160, 660 650. 687 516, 641 95. 2 303.830 0.6 **1** 213, 644 7, 226, 592 275, 935 7, 502, 527 63, 931 7, 166, 154 88,009 7, 254, 163 63, 931 96. **▲** 2.9 橋 本 市 6, 604, 206 469, 347 7, 073, 553 26, 527 6, 501, 967 108, 143 6, 610, 110 26, 527 93. 4 51, 104 0.8 有 Ш 市 3, 728, 838 169.095 3.897.933 187, 550 3.693.272 54.958 3.748.230 186, 100 96. 2 274, 982 7.9 市 217. 447 15. 730 61, 271 3. 244. 272 15. 730 26.074 御 坊 3. 232. 209 3.449.656 3. 183. 001 94.0 0.8 田 辺 市 7, 854, 144 741, 857 8, 596, 001 43, 277 7, 698, 680 173, 260 7, 871, 940 43, 234 91.6 168, 166 2. 2 新 宮 市 3, 244, 923 461, 708 3, 706, 631 29, 976 3, 173, 467 80, 716 3, 254, 183 29, 930 87.8 **▲** 22, 622 ▲ 0.7 紀の川市 6.240.158 411.614 6, 651, 772 6, 157, 928 86.040 6. 243. 968 93.9 **▲** 63,615 **▲** 1.0 5, 077, 759 ж 市 5. 056. 521 304.900 5. 361. 421 4. 984. 632 93. 127 **▲** 26,888 ▲ 0.5 岩 94. 7 5, 782, 033 95, 115, 972 882, 093 市 計 94, 874, 312 100, 656, 345 93, 719, 761 1, 396, 211 497, 387 0.5 紀美野町 851, 163 31, 743 882, 906 841, 103 7, 519 848, 622 96. 1 **▲** 8, 323 **▲** 1.0 かつらぎ町 1.971.630 193.648 2. 165. 278 1. 950. 787 27.898 1.978.685 91.4 2.651 0.1 九度山町 426, 495 9.997 436, 492 424, 447 2.882 427, 329 97.9 **▲** 7, 549 **▲** 1.7 高 356, 221 7, 009 363, 230 0 354, 895 1, 696 356, 591 98. 2 ▲ 5, 159 ▲ 1.4 湯 浅 町 1, 119, 761 63, 838 1, 183, 599 36, 572 1, 107, 464 12, 997 1, 120, 461 35, 987 **▲** 19, 457 94. 34. 675 広 Ш ÆТ 771.347 39.803 811, 150 761.532 10.017 771.549 34. 199 95. 1 3.114 0.4 有田川町 2, 894, 887 116, 847 3, 011, 734 2, 867, 820 41, 287 2. 909. 107 0 96.6 29, 080 1.0 町 34, 757 10, 726 646, 274 5, 387 美 浜 644, 506 679, 263 635, 548 95. 1 0.8 日 高 町 669, 659 16,006 685, 665 666, 708 2, 300 669,008 97.6 ▲ 58,928 ▲ 8.1 由 良 ⊞т 848, 357 32 305 880, 662 844, 509 8.748 853, 257 96 9 **4** 99, 207 **▲** 10.4 ĘΠ 南 町 924, 791 54. 325 979, 116 912, 840 7.389 920, 229 9. 262 1.0 94.0 みな 1, 588, 550 56, 906 1, 645, 456 1, 574, 739 12, 588 1, 587, 327 96. 5 146, 282 10.2 日高川町 1, 143, 956 40, 037 1, 183, 993 1, 135, 563 10, 141 1, 145, 704 96.8 38, 975 3.5 白 浜 ⊞т 2, 822, 427 378 070 3 200 497 2, 742, 529 98 322 2 840 851 88 8 33 509 1.2 1, 484, 875 38. 984 上富田町 1. 524. 502 116, 813 1, 641, 315 19.547 1.504.422 91.7 2.7 すさみ町 413, 038 34, 736 447, 774 407, 605 4, 864 412, 469 21, 452 5. 5 92. 1 193, 096 1, 428, 148 46, 773 1, 474, 921 39, 997 2. 8 那智勝浦町 1, 456, 808 1.649.904 太 地 町 254, 875 59, 236 314, 111 246, 124 4.875 250, 999 79.9 8.511 3.5 古座川町 194, 361 190.382 5. 660 5. 293 2.8 12.414 206, 775 196, 042 94.8 8.061 570 8.026 北 Ш 村 67.868 1, 235 69, 103 67, 591 68, 161 98.6 318 0.5 町 1, 442, 937 185, 768 1, 628, 705 1, 416, 661 34, 045 1, 450, 706 3, 343 0. 2 本 町 村 計 22, 388, 139 1, 678, 589 24, 066, 728 79, 308 22, 061, 870 370, 844 22, 432, 714 78, 212 93. 2 187, 535 0.8 117, 262, 451 963. 975 1. 767. 055 684. 922 合 計 7, 460, 622 124, 723, 073 115, 781, 631 117, 548, 686 960, 305 94. 2 0.6

第5表 市町村税の徴収実績(市町村別)

(%		十	. 2	က	∞.	0	6.	. 2	. 2	ო.	6.	4.	-	9.	. کا	7 .	ო.	. کا	6.	0.	. کا	0.	-	۲.	ო.	0.	ო.	9.	7 .	0.	4	-	. 2	7	三
H, %	掛		94	96	92	95	92.	88	87	93	91	93	96	88	97	97	94	94	92	94	97	96	94	92	96	98	92	91	86	99	93	97	87	91	93
#	잒	√ □	0.1	_							_					_		_		_			_				_								
単位	鍍	(((((((((((((((((((23. 2			21.5	21.4	19.		21.8		23. 2	-			27.7	25.8		29.5	24.0		20.4	32.9	23. 1	26. 1	20.2	24. 4	11.8		8		13.6	15.8	20. 1	22. 5
声)	麼	福湖	`	•	•	•	•	•	•	•	`	, ,	, ,		•	•	•	•	•	•	•	•	•	•	•	•	•	•	•		•			, ,	
	サ	世 次 崇 崇	6	0	က	2	7	6	∞	2	က	7	6	9	4	9	<u></u>	<u></u>	6	9	9	4	2	0	_	0	7	9	က	6	6	4	0	လ	9
	温	税 %	98.	99	98.	98.	98.	97.	97.	98.	98.	98.	98.	98.	99.	99.	98.	98.	98.	98.	99.	99.	98.	99.	99.	97.	96.	97.	97.	96.	97.	99.	98.	98.	98.
	1	開湖																																	
		+	ზ.		7	7	0	4.	∞.			. 2	- 1	∞.	6.	0	9.	_	9.	-	9.	6.		. 21	۲.	-	7 .	7	6.	-	∞.	9.		. 2	
	掛		92	96	93	96	94.	91	87	93	94	94	96	90	97	98	94	95	96	92	97	96	94	96	96	89	91	92	89	8	94	98.	89	93	94
		إ □																																	
		条公	4.0				28. 1			0.9		4. 1	3.7	4.	80.00	2.4	0.3	5.2	5.3	0.9	4.4	7.1	3.6	2.1	5.0	5.8						6.2		2.0	
	计	解	2	က	7	က	2	7	_	7	7	2	2	_	7	7	2	2	co	Ö	_	7	_	7	2	2	_	_	2		4	4	_	7	7
		熊 ္		<u> </u>	_	_	2	_	~	<u> </u>		~	~	_		<u></u>	_	_		9	<u></u>		_			~	_	_	_	9	_	<u> </u>	0.1		
	Á	中分		99. 2			98.						38.8			99.6			99. 1			99.5		99. 1	99.	97.	97.4	38. 7	38. 1				98. 2		
	鍛	現課税		٠,	٠,	٠,		_,	_,	_,	_,			٠.	٠.	_,	_,	_,	_,	_,	_,	_,	_,	٠.	٠,	_,	_,	٠.		_,	_,	_,			
		古記	6	88	8		8	က	72	2	က	33	27	90	6	72	98	Ξ	=	4	27		6	=		22	6(_∞	6	4	7.0	9	7	6:	12
		IIII	3, 31	, 038		9	5, 603	, 003	337,	5, 795	3,013	_), 037	3, 90	7, 32	3, 71	3, 78	. 79	3,841	3, 27	3,08		_	_					5, 429			-	2, 607	1, 04	3, 54
	額		978	51	5	74	405,	281,	259,	595,	368	156	849	8	427	366,	148,	771,	923,	646,	676,	853,	920	614	120	162,	505	415,	565,	254,	196,	68,	472	7/0	233
	242		57,	7		က်	က်	∞,	က်	6,	IJ,	103,		2,			_		2,					-	-	က်	–		<u> </u>				–	23,	126,
		Ų □																																	
	烣	分	405	215	513	958	940	537	716	471	933	688	519	884	882	724	367	017	287	726	300	748	389	588	141	591	547	864	700	875	660	570	045	424	112
		超	718,				63,				6,	507,				_													47,					381,	89,
		篠	7		_			_			_	1,5														_								က	1,8
	Υ	养																																	
		火	4	က	Ŋ	<u>و</u>	က	9		4	0	2	8	7		φ	6	4	4	œ		6	0	က	9	_	2	4	6	6		9	2	Ŋ	0
		税~	-	_		. 9	, 663	, 46	3, 62	32	, 08		, 518	3,05	1,447	,04	5, 41	1.	., 55	5, 54	3, 78								, 72				3, 562		, 430
	잒	黙	259		894,							651	841	053	454	365,	135	761	882,	635	673	844,	912,	601,	140,	02/	486	41	517	249,	191	9	438	692	347
		#	57,	7,	6,	က်	က်	∞,	က်	6,	IJ,	101,		ς,			_		7,					-	-	က်	_		—				1,	22,	124,
		現																																	
		丰	375	931	150	710	115	746	785	869	818	499	321	879	492	218	114	392	468	263	744	662	116	610	744	842	702	223	412	386	400	388	909	982	481
			33,				622,																						740,				650,	63,	16,
	額		30,8	7,7	7,5	ွတ	3,6	9,0	3,7	7,0	5,7	9, 1	8	2, 2	4	က	1,2	∞	3,0	9	9	∞	6	1,6	_	ა ე	1,6	4	1,7	က	7			24, 7	33, 9
		√ □										1(7	-
	.	次	503	2	28	35	928	93	8	45	4	90	43	21	37	2	83	ಜ	47	27	90	32	52	90	35	Q	13	36	23	36	4	32	98	030	8
	灰	盤	2, 5(8,3	4, 7	6	7, 9,	7, 0	1,7	7, 2,	6, 5	5, 1(1, 7,	9,3	9, 9	7, 7	5,9	9,8	6, 8	4, 7	6,0	2, 3	4, 3,	6,9	0,	2	6,8	4, 7,	4,0	9, 2,	2, 4	1, 2,			
		齚		28	$\frac{1}{2}$	16	227,	6/	46	4	35	, 25	3	7			9	က်	Ξ	ကဲ	-	က်	ώ	ũ	4	4	Ξ	ကဲ	16	ũ	—		185	, 736,	99
	Bul	斧	2,									9																						_	7
	迅	熊					_																							_					
		5 分	872				187																										838	952	291
	調	票	840,	181,	.305,	729,	394,	259,	250,	591,	344,	397,	351,)76,	126,	366,	148,	771,	309,	344,	376,	348,	324,	315,	149,	143,	525,	116,	546,	258,	194,	68,	464,)27,	925,
	ılııd	年 課	57, {	7,7	7,	ر د	က်	φ,	က ``	6,	IJ,	32, {		2,0	7	.,	-		2,5	_	_	~	٠,	_	-	က က	_ ,	7	<u></u>	- 4	. –		1,	က်	25, 9
		現	ĺ-,									Ť																							$\vec{-}$
	尔	_ /	七	七	Æ	 	卡	卡	七	卡	七	盂	亩	占	占	占	占	占	占	占	亩	占	亩	占	占	占	占	亩	亩	占	占	本	亩	盂	1
	区分	~								=			垂	Ήυ	Ξ	L N																			
	/	野 西 本 名	船	怈	*	Щ	扚	ij	IMI	6	H		黑	ひ	田田	魠	洪	=	三田	浜	呾	Щ	世	な	硘	浜	{o⊞	10	智勝浦	封	逊	ゴ	₩	₩	
		H	묲	淟	梔	乍	絙	田	崭	呇	业																				₩	쓔	III	臣	ŲΠ

_	
급	
t	
拉山	
Ħ	
Į€	
_	
1	
#	
풉	
卸	
¥	
Ж	
年9年	
łп	ı

	人件費							物件費	維持	扶助費	補助費等					
市町村名		議員報酬手当	委員等報酬	市町村長等 特別職の給与	職員給	うち基本給	その色		補修費		L	国に対する もの	県に対する もの	同級他団体に 対するもの	一部事務組合 に対するもの	その街に 対するもの
和歌山市	23, 956, 867	420, 386	1, 721, 400	61, 818	15, 755, 880	10, 374, 616	5, 997, 383	11, 996, 550	1, 834, 129	39, 879, 876	8, 808, 152	277, 267	48, 182	0	70, 513	8, 412, 190
東 東	4, 557, 470	154, 640	549, 451	35, 367	2, 543, 107	1, 773, 815	1, 274, 905	2, 504, 939	95, 093	3, 831, 294	4, 895, 114	39, 455	7, 990	7, 610	1, 397, 804	3, 442, 255
奉	5, 212, 587	155, 609	48, 010	39, 229	3, 244, 152	2, 148, 404	1, 725, 587	3, 819, 530	182, 122	4, 205, 501	2, 850, 049	57, 617	29, 970	18, 809	1, 126, 795	1, 616, 858
有田市	2, 423, 776	100, 971	70, 922	29, 808	1, 474, 560	1, 016, 957	747, 515	1, 464, 149	36, 618	2, 090, 683	1, 389, 553	20, 920	5, 986	0	502, 042	860, 605
毎 坊 市	2, 226, 918	87, 922	81, 499	20, 961	1, 504, 668	1, 043, 568	531, 868	1, 420, 230	29, 506	2, 960, 543	1, 648, 998	34, 802	900 '6	209	679, 489	925, 192
田辺市	7, 018, 711	153, 631	143, 324	43, 907	4, 754, 547	3, 210, 179	1, 923, 302	5, 525, 662	515, 508	6, 993, 950	2, 938, 225	48, 782	20, 219	29, 350	441, 736	2, 398, 138
新宮市	2, 960, 437	95, 640	58, 893	27, 458	1, 806, 217	1, 218, 099	972, 229	2, 364, 464	88, 374	3, 268, 154	1, 617, 362	21, 446	6, 610	0	480, 167	1, 109, 139
常の三市	4, 542, 756	141, 493	88, 729	32, 446	2, 992, 188	2, 017, 576	1, 287, 900	3, 069, 545	152, 424	4, 622, 832	3, 892, 011	111, 342	17, 056	8, 754	1, 950, 537	1, 804, 322
明田田田田田田田田田田田田田田田田田田田田田田田田田田田田田田田田田田田田田田	2, 168, 834	94, 152	57, 361	33, 906	1, 384, 158	919, 877	599, 257	2, 315, 068	39, 183	3, 760, 535	1, 520, 717	186	32, 301	10, 244	727, 391	749, 800
中	55, 068, 356	1, 404, 444	2, 819, 589	324, 900	35, 459, 477	23, 723, 091	15, 059, 946	34, 480, 137	2, 972, 957	71, 613, 368	29, 560, 181	612, 612	177, 320	75, 276	7, 376, 474	21, 318, 499
紀美野町	1, 439, 810	47, 403	43, 910	27, 650	923, 356	635, 489	397, 491	868, 954	38, 678	444, 069	1, 014, 191	7, 248	1, 501	4	352, 242	653, 196
かしのが門	1, 554, 582	40, 371	35, 550	25, 649	1, 015, 030	691, 480	437, 982	1, 593, 292	32, 657	734, 780	1, 411, 531	11, 779	8, 944	0	506, 989	883, 819
九度山町	668, 392	34, 664	13, 350	15, 510	407, 364	285, 408	197, 504	416, 405	12, 557	218, 446	884, 594	334	5, 809	0	167, 020	711, 431
画 野 町	791, 510	29, 616	20, 095	25, 726	490, 170	347, 000	225, 903	562, 659	4, 288	123, 412	336, 946	4, 029	216	0	92, 549	240, 152
湯浅町	975, 482	33, 806	21, 776	25, 148	593, 839	420, 940	300, 913	734, 622	36, 021	856, 465	2, 484, 575	9, 475	4, 067	4, 483	797, 734	1, 668, 816
広 三 甲	603, 817	30,017	20, 938	19, 035	375, 810	261, 711	158, 017	630, 261	63, 417	470, 242	624, 657	2, 646	2, 589	1, 022	473, 055	145, 345
有田川町	2, 895, 254	55, 036	64, 933	27, 206	1, 980, 170	1, 401, 660	767, 909	2, 017, 866	204, 267	1, 120, 260	1, 244, 249	3, 259	11, 158	0	575, 948	653, 884
美 浜 町	631, 638	35, 515	19, 325	26, 453	360, 388	249, 829	189, 957	620, 597	10, 349	364, 054	500, 308	1, 638	2, 296	3, 089	308, 680	184, 605
恒	674, 068	37, 299	15, 264	26, 442	409, 534	292, 314	185, 529	670, 562	10, 996	366, 923	542, 463	835	1, 491	8, 428	294, 119	237, 590
田原町	642, 076	35, 515	13, 141	28, 228	355, 784	251, 356	209, 408	738, 786	14, 168	322, 452	548, 427	820	2, 771	2, 312	274, 756	267, 768
田 南 町	726, 656	40, 863	26, 607	22, 396	402, 805	271, 702	233, 985	694, 717	10, 157	381, 589	699, 479	7, 316	2, 417	70	371, 059	318, 617
みなく用	992, 925	39, 186	24, 351	20, 944	616, 221	423, 778	292, 223	1, 196, 060	8, 640	753, 693	827, 419	2, 535	9, 271	70	318, 987	496, 556
四三四	1, 352, 806	49, 946	18, 299	18, 138	880, 532	617, 687	385, 891	1, 155, 858	42, 822	546, 755	1, 164, 944	10,016	2, 406	9	535, 259	617, 257
白 浜 町	2, 369, 854	51, 866	47, 636	21, 708	1, 588, 346	949, 962	660, 298	1, 803, 419	136, 845	1, 213, 309	978, 047	15, 797	11, 228	5, 077	347, 853	598, 092
上画田町	857, 610	40, 419	20, 688	25, 225	513, 974	358, 083	257, 304	817, 414	11, 197	908, 610	814, 436	46	2, 374	222, 441	278, 286	311, 289
届るさを	616, 757	31, 206	16, 955	14, 532	373, 454	267, 199	180, 610	513, 991	22, 443	306, 090	595, 311	2, 922	3, 454	161, 871	83, 122	343, 942
那智勝浦町	1, 439, 317	37, 874	42, 229	24, 727	930, 427	635, 945	404, 060	1, 185, 116	65, 176	743, 573	893, 270	3, 472	943	1, 944	230, 024	656, 887
大 岩 甲	446, 486	26, 531	14, 519	12, 592	260, 077	183, 000	132, 767	439, 048	26, 393	154, 301	237, 563	2, 922	2, 389	4, 779	94, 883	132, 590
古座川町	435, 980	27, 491	10, 682	22, 874	256, 142	167, 307	118, 791	473, 474	57, 225	159, 678	428, 938	8, 208	6, 269	166, 556	130, 248	117, 657
光日本	173, 176	17, 044	4, 634	8, 125	94, 983	60, 593	48, 390	162, 026	15, 594	35, 807	92, 491	1, 128	3, 014	961	51, 279	36, 109
串 本 町	1, 870, 109	45, 453	48, 349	21, 453	1, 197, 231	828, 714	557, 623	1, 264, 582	93, 714	1, 009, 766	1, 572, 466	14, 668	11, 062	0	696, 994	849, 742
바 차 計	22, 158, 305	787, 121	543, 231	459, 761	14, 025, 637	9, 601, 157	6, 342, 555	18, 559, 709	917, 604	11, 234, 274	17, 896, 305	111, 093	95, 669	583, 113	6, 981, 086	10, 125, 344
T# 4	10000	101														

第6表 性質別歳出(市町村別) つづき

T X			J						##5	#					(単位:千円)
水 ×	晋通建設事業賃	一		-					災害復旧事業費	卸			-		
市町村名		補助事業費	単独事業費	国直轄事業 負担金	県 加 単 素 負 担 色 負 担 色	同級他団体 施行事業負担金	例記事業 (補野)	吸託等業 (単独)		補助事業費	単独事業費	県営事業 負担金	同級他団体 施行事業負担金	受託事業 (補助)	母託 帯 業 (単 強)
和歌山市	14, 995, 182	4, 060, 684	10, 594, 240	0	331, 732	0	8, 526	0	410, 302	340, 883	69, 419		0	0	0
東 東	2, 597, 469	1, 369, 142	967, 407	0	144, 778	99, 509	0	16, 633	43, 393	7, 115	36, 278	J	0	0	0
奉本	2, 498, 009	775, 661	1, 617, 071	0	105, 277	0	0	0	256, 685	88, 789	167, 896	J	0	0	0
有田中	1, 408, 057	454, 775	925, 327	0	27, 955	0	0	0	102, 471	100, 032	2, 439	J	0	0	0
御	1, 211, 723	412, 901	728, 192	0	67, 596	0	0	3,034	26, 103	14, 747	11, 356	J	0	0	0
田辺中	8, 651, 697	6, 254, 525	2, 202, 842	0	192, 053	0	0	2, 277	2, 056, 912	1, 765, 846	291, 066	J	0	0	0
新宮市	1, 598, 168	1, 012, 131	515, 027	0	71,010	0	0	0	857, 198	481, 673	375, 525	C	0	0	0
約の川市	4, 922, 740	2, 424, 221	2, 438, 382	0	60, 137	0	0	0	66, 137	3, 517	62, 620	C	0	0	0
明田田田田田田田田田田田田田田田田田田田田田田田田田田田田田田田田田田田田田田	1, 542, 862	588, 634	952, 128	0	2, 100	0	0	0	29, 278	21, 718	7, 560	J	0	0	0
市	39, 425, 907	17, 352, 674	20, 940, 616	0	1, 002, 638	609 '66	8, 526	21, 944	3, 848, 479	2, 824, 320	1, 024, 159		0	0	0
紀美野町	1, 290, 078	758, 587	484, 624	0	46, 867	0	0	0	61, 159	53, 652	7, 507	0	0 0	0	0
かしのが円	1, 854, 466	675, 952	1, 084, 999	0	93, 515	0	0	0	43, 286	18, 632	24, 654	J	0	0	0
九度山町	981, 336	601, 652	334, 803	0	44, 881	0	0	0	35, 546	16,078	19, 468	C	0 0	0	0
画 野 町	635, 334	193, 616	334, 112	0	45, 852	61, 754	0	0	127, 642	41, 795	85, 847	J	0	0	0
湯湯町	1, 768, 839	872, 722	895, 287	0	830	0	0	0	5, 114	3, 675	1, 439	J	0	0	0
万 三 再	1, 375, 770	834, 384	541, 386	0	0	0	0	0	22, 825	20, 982	1, 843	J	0	0	0
有田川町	3, 360, 996	1, 027, 226	2, 261, 622	0	72, 148	0	0	0	239, 513	188, 024	51, 489	J	0	0	0
東田田田田田田田田田田田田田田田田田田田田田田田田田田田田田田田田田田田田田田	548, 137	231, 447	315, 891	0	799	0	0	0	0	0	0	J	0	0	0
回	866, 487	326, 770	531, 605	0	8, 112	0	0	0	20, 889	18, 960	1, 929	J	0	0	0
田原町	1, 207, 136	423, 546	783, 590	0	0	0	0	0	32, 774	18, 700	14, 074	J	0	0	0
田田田	1, 497, 902	713, 975	779, 420	548	3, 959	0	0	0	74, 851	61, 579	13, 272	J	0	0	0
みなく門	1, 628, 336	440, 661	1, 163, 655	0	24, 020	0	0	0	766, 017	638, 443	127, 574	J	0	0	0
日剛三甲	1, 788, 892	1, 321, 167	452, 243	0	15, 482	0	0	0	660, 343	657, 404	2, 939	Ü	0	0	0
口 浒 旦	2, 649, 699	1, 467, 702	1, 107, 016	0	73, 922	0	1,059	0	123, 865	97, 214	26, 651	Ü	0	0	0
中国田山	973, 566	53, 946	903, 546	0	5, 618	10, 456	0	0	28, 121	23, 561	4, 560	J	0	0	0
すさみ月	503, 574	63, 777	411, 439	0	1, 500	26, 623	235	0	66, 411	66, 411	0	J	0	0	0
那智勝浦町	2, 246, 380	871, 946	1, 253, 626	0	120, 808	0	0	0	925, 360	688, 422	236, 938	J	0	0	0
大 君 甲	982, 582	751, 825	168, 245	0	62, 512	0	0	0	27, 089	17, 213	9, 876	J	0	0	0
古座三町	846, 658	403, 763	440, 463	0	2, 432	0	0	0	69, 071	58, 090	10, 981	J	0	0	0
光正本	235, 233	129, 887	91, 190	0	14, 156	0	0	0	29, 984	29, 984	0	J	0	0	0
中 本 甲	1, 952, 053	1, 110, 507	840, 646	0	006	0	0	0	42, 391	19, 109	23, 282)	0 0	0	0
파 처 計	29, 193, 454	13, 275, 058	15, 179, 408	548	638, 313	98, 833	1, 294	0	3, 402, 251	2, 737, 928	664, 323)	0 0	0	0
中丰	68, 619, 361	30, 627, 732	36, 120, 024	548	1, 640, 951	198, 342	9, 820	21,944	7, 250, 730	5, 562, 248	1, 688, 482)	0 0	0	0

第6表 性質別歳出(市町村別) つづき

来0夜 15	工具心感出(. (((() () () ()	0 / 0					(単位:千円)
区分市町村名	失業対策 事業費	公債費	積立金	投資及び 出資金	貸付金	拳 田 帝	前年度繰上 充用金	华
和歌山市	0	15, 263, 293	784, 703	246, 267	1, 163, 828	21, 293, 763	0	140, 632, 912
新 南 市	0	3, 413, 616	374, 847	77, 080	5,000	2, 375, 411	0	24, 770, 726
奉本	0	3, 274, 911	193, 391	138, 633	5, 455	3, 252, 221	0	25, 889, 094
有田市	0	1, 493, 673	853, 211	145, 246	1, 500	1, 273, 820	0	12, 682, 757
卸 坊 市	0	1, 302, 780	129, 811	0	701, 000	1, 251, 200	0	12, 908, 812
田辺市	0	5, 800, 658	3, 371, 052	0	3, 208, 310	3, 885, 756	0	49, 966, 441
新宮市	0	2, 267, 428	187, 588	0	3,000	1, 562, 098	0	16, 774, 271
能の三市	0	5, 097, 872	642, 769	12, 488	1, 400, 000	2, 925, 205	0	31, 346, 779
売 日 市	0	1, 270, 625	961, 268	0	0	1, 593, 342	0	15, 201, 712
市計	0	39, 184, 856	7, 498, 640	619, 714	6, 488, 093	39, 412, 816	0	330, 173, 504
紀美野町	0	1, 672, 214	470, 333	51, 400	92, 000	824, 163	0	8, 267, 049
かしらが門	0	1, 641, 657	298, 383	0	946, 796	1, 231, 044	0	11, 342, 474
九度山町	0	642, 312	1,142	0	0	453, 368	0	4, 314, 098
高野 町	0	474, 102	108, 730	0	100,000	383, 996	0	3, 648, 619
湯浅町	0	509, 608	104, 628	0	0	641, 223	0	8, 116, 577
方 川 野	0	477, 267	323, 900	0	0	356, 063	0	4, 948, 219
有田川町	0	2, 655, 789	1, 133, 799	30, 000	0	1, 842, 177	0	16, 744, 170
美 浜 町	0	346, 843	325, 192	0	0	450,053	0	3, 797, 171
日剛用	0	366, 168	78, 981	25, 300	0	527, 980	0	4, 150, 817
由良町	0	377, 299	1,642	48, 000	0	557, 795	0	4, 490, 555
印 南 町	0	649, 531	498, 117	0	0	573, 050	0	5, 806, 049
みなく門	0	1, 678, 000	619, 212	0	0	940,847	0	9, 411, 149
日高三甲	0	1, 962, 079	1, 184, 670	0	0	947, 753	0	10, 806, 922
口 浜 甲	0	1, 371, 538	578, 863	0	3, 200	1, 377, 090	0	12, 605, 729
上曾田町	0	684, 567	46, 730	0	7, 608	796, 430	0	5, 946, 289
すさみ月	0	490, 882	655, 233	0	1, 880	408, 059	0	4, 180, 631
那智勝浦町	0	681, 341	624, 895	82, 200	6, 120	1, 044, 848	0	9, 937, 596
大 地 甲	0	167, 657	265, 000	0	0	305, 652	0	3, 051, 771
古座川町	0	384, 429	772, 384	0	1, 592	306, 810	0	3, 936, 239
光正本	0	138, 668	242, 492	0	1, 200	83, 657	0	1, 210, 328
串 本 町	0	1, 169, 572	711, 214	0	146, 360	969, 008	0	10, 801, 235
町 村 計	0	18, 541, 523	9, 045, 540	236, 900	1, 306, 756	15, 021, 066	0	147, 513, 687
中計	0	57, 726, 379	16, 544, 180	856, 614	7, 794, 849	54, 433, 882	0	477, 687, 191

第7表 義務的経費・普通建設事業費・投資的経費の歳出総額に占める割合(市町村別)

(単位:千円、%)

E //		±	3/4	65	42	典	並 済 油 記 す	5		立:千円、%)
区分	歳出総額	義 人件費	務 扶助費	的 公債費	経 合計	費 B/A	普通建設事業費	手 業 費 C/A	投資的 的 投資的経費	経費 D/A
市町村名	A	а	b	С	(a+b+c) B	× 1 0 0	C	× 1 0 0	D	× 1 0 0
和歌山市	140, 632, 912	23, 956, 867	39, 879, 876	15, 263, 293	79, 100, 036	56. 2	14, 995, 182	10. 7	15, 405, 484	11.0
海南市	24, 770, 726	4, 557, 470	3, 831, 294	3, 413, 616	11, 802, 380	47. 6	2, 597, 469	10. 5	2, 640, 862	10. 7
橋本市	25, 889, 094	5, 212, 587	4, 205, 501	3, 274, 911	12, 692, 999	49. 0	2, 498, 009	9. 6	2, 754, 694	10. 6
有 田 市	12, 682, 757	2, 423, 776	2, 090, 683	1, 493, 673	6, 008, 132	47. 4	1, 408, 057	11. 1	1, 510, 528	11. 9
御坊市	12, 908, 812	2, 226, 918	2, 960, 543	1, 302, 780	6, 490, 241	50. 3	1, 211, 723	9. 4	1, 237, 826	9. 6
田辺市	49, 966, 441	7, 018, 711	6, 993, 950	5, 800, 658	19, 813, 319	39. 7	8, 651, 697	17. 3	10, 708, 609	21. 4
新 宮 市	16, 774, 271	2, 960, 437	3, 268, 154	2, 267, 428	8, 496, 019	50. 6	1, 598, 168	9. 5	2, 455, 366	14. 6
紀の川市	31, 346, 779	4, 542, 756	4, 622, 832	5, 097, 872	14, 263, 460	45. 5	4, 922, 740	15. 7	4, 988, 877	15. 9
岩 出 市	15, 201, 712	2, 168, 834	3, 760, 535	1, 270, 625	7, 199, 994	47. 4	1, 542, 862	10. 1	1, 572, 140	10. 3
市計	330, 173, 504	55, 068, 356	71, 613, 368	39, 184, 856	165, 866, 580	50. 2	39, 425, 907	11. 9	43, 274, 386	13. 1
紀美野町	8, 267, 049	1, 439, 810	444, 069	1, 672, 214	3, 556, 093	43. 0	1, 290, 078	15. 6	1, 351, 237	16. 3
かつらぎ町	11, 342, 474	1, 554, 582	734, 780	1, 641, 657	3, 931, 019	34. 7	1, 854, 466	16. 3	1, 897, 752	16. 7
九度山町	4, 314, 098	668, 392	218, 446	642, 312	1, 529, 150	35. 4	981, 336	22. 7	1, 016, 882	23. 6
高 野 町	3, 648, 619	791, 510	123, 412	474, 102	1, 389, 024	38. 1	635, 334	17. 4	762, 976	20. 9
湯 浅 町	8, 116, 577	975, 482	856, 465	509, 608	2, 341, 555	28. 8	1, 768, 839	21. 8	1, 773, 953	21.9
広 川 町	4, 948, 219	603, 817	470, 242	477, 267	1, 551, 326	31. 4	1, 375, 770	27. 8	1, 398, 595	28. 3
有田川町	16, 744, 170	2, 895, 254	1, 120, 260	2, 655, 789	6, 671, 303	39. 8	3, 360, 996	20. 1	3, 600, 509	21. 5
美 浜 町	3, 797, 171	631, 638	364, 054	346, 843	1, 342, 535	35. 4	548, 137	14. 4	548, 137	14. 4
日高町	4, 150, 817	674, 068	366, 923	366, 168	1, 407, 159	33. 9	866, 487	20. 9	887, 376	21. 4
由良町	4, 490, 555	642, 076	322, 452	377, 299	1, 341, 827	29. 9	1, 207, 136	26. 9	1, 239, 910	27. 6
印南町	5, 806, 049	726, 656	381, 589	649, 531	1, 757, 776	30. 3	1, 497, 902	25. 8	1, 572, 753	27. 1
みなべ町	9, 411, 149	992, 925	753, 693	1, 678, 000	3, 424, 618	36. 4	1, 628, 336	17. 3	2, 394, 353	25. 4
日高川町	10, 806, 922	1, 352, 806	546, 755	1, 962, 079	3, 861, 640	35. 7	1, 788, 892	16. 6	2, 449, 235	22. 7
白 浜 町	12, 605, 729	2, 369, 854	1, 213, 309	1, 371, 538	4, 954, 701	39. 3	2, 649, 699	21.0	2, 773, 564	22. 0
上富田町	5, 946, 289	857, 610	908, 610	684, 567	2, 450, 787	41. 2	973, 566	16. 4	1, 001, 687	16.8
すさみ町	4, 180, 631	616, 757	306, 090	490, 882	1, 413, 729	33. 8	503, 574	12. 0	569, 985	13. 6
那智勝浦町	9, 937, 596	1, 439, 317	743, 573	681, 341	2, 864, 231	28. 8	2, 246, 380	22. 6	3, 171, 740	31.9
太 地 町	3, 051, 771	446, 486	154, 301	167, 657	768, 444	25. 2	982, 582	32. 2	1, 009, 671	33. 1
古座川町	3, 936, 239	435, 980	159, 678	384, 429	980, 087	24. 9	846, 658	21. 5	915, 729	23. 3
北 山 村	1, 210, 328	173, 176	35, 807	138, 668	347, 651	28. 7	235, 233	19. 4	265, 217	21. 9
串 本 町	10, 801, 235	1, 870, 109	1, 009, 766	1, 169, 572	4, 049, 447	37. 5	1, 952, 053	18. 1	1, 994, 444	18. 5
町 村 計	147, 513, 687	22, 158, 305	11, 234, 274	18, 541, 523	51, 934, 102	35. 2	29, 193, 454	19. 8	32, 595, 705	22. 1
合 計	477, 687, 191	77, 226, 661	82, 847, 642	57, 726, 379	217, 800, 682	45. 6	68, 619, 361	14. 4	75, 870, 091	15. 9

第8表 性質別歲出一般財源等充当額(市町村別)

\$ \times_{\text{\text{\text{\text{\text{\text{\text{\text{\text{\text{\text{\text{\text{\text{\text{\text{\text{\text{\text{\text{\text{\text{\text{\text{\text{\text{\text{\text{\text{\text{\text{\text{\text{\text{\text{\text{\text{\text{\text{\text{\text{\text{\text{\text{\text{\text{\text{\text{\text{\text{\text{\text{\text{\text{\text{\text{\text{\text{\text{\text{\text{\text{\text{\text{\text{\text{\text{\text{\text{\text{\text{\text{\text{\text{\text{\text{\text{\text{\text{\text{\text{\text{\text{\text{\text{\text{\text{\text{\text{\text{\text{\text{\text{\text{\text{\text{\text{\text{\text{\text{\text{\text{\text{\text{\text{\text{\text{\text{\text{\text{\text{\text{\text{\text{\text{\text{\text{\text{\text{\text{\text{\text{\text{\text{\text{\text{\text{\text{\text{\text{\text{\text{\text{\text{\text{\text{\text{\text{\text{\text{\text{\text{\text{\text{\text{\text{\text{\text{\text{\text{\text{\text{\text{\text{\text{\text{\text{\text{\text{\text{\text{\text{\text{\text{\text{\text{\text{\text{\text{\text{\text{\text{\text{\text{\text{\text{\text{\text{\text{\text{\text{\text{\text{\text{\text{\text{\text{\text{\text{\text{\text{\text{\text{\text{\text{\text{\text{\text{\text{\text{\text{\text{\text{\text{\text{\text{\text{\text{\text{\text{\text{\tin}\exititt{\text{\text{\text{\text{\text{\text{\text{\text{\text{\text{\text{\text{\text{\text{\text{\text{\text{\text{\text{\text{\text{\text{\text{\text{\text{\text{\text{\text{\text{\text{\text{\text{\text{\text{\text{\text{\text{\text{\text{\text{\text{\text{\text{\text{\text{\text{\text{\text{\text{\text{\text{\text{\text{\text{\text{\text{\text{\text{\text{\text{\text{\text{\text{\text{\text{\text{\text{\text{\text{\text{\text{\text{\text{\text{\text{\text{\text{\text{\text{\text{\text{\text{\text{\tin}\text{\text{\text{\text{\text{\text{\texi}\text{\text{\text{\text{\text{\text{\texi}\text{\text{\texi}\text{\text{\text{\texi}\text{\text{\texi}\text{\text{\texi}\text{\text{\texi}\text{\ti}\texi{\texi{\texi{\texi{\texi{\texi{\texi{\texi{\texi{\te	*			\prec			华		10-7-1	黄	物			#		黄	争
		一般財源	•		一般財源	*	構成比・割合		昨年度と	との増減率		一般財源		構成比・割合		昨年度と	との増減率
/	歲出総額	充当額	B/A	決算額	等充当額	C/A	D/C	D/B	決算額	一般財源	決算額	等充当額	E/A	F/E	F/B	決算額	一般財源
市町村名	٨	В		O	Ο	× 100	× 100	× 100		等充当額	В	F	× 100	× 100	× 100		等充当額
和歌山市	140, 632, 912	83, 435, 286	59.3	23, 956, 867	20, 918, 979	17.0	87.3	25.1	▲ 3.1	▲ 3.6	11, 996, 550	9, 051, 673	8.5	75. 5	10.8	3.0	3.9
新雨	24, 770, 726	15, 753, 868	63.6	4, 557, 470	4, 171, 893	18.4	91. 5	26.5	▲ 2.8	▶ 3.1	2, 504, 939	1, 839, 495	10.1	73. 4	11.7	▲ 0.2	2.0
橋本市	25, 889, 094	17, 701, 610	68.4	5, 212, 587	4, 369, 370	20.1	83.8	24.7	0.2	▲ 4.7	3, 819, 530	2, 695, 614	14.8	70. 6	15.2	5.6	4.3
有田市	12, 682, 757	9, 038, 219	71.3	2, 423, 776	2, 203, 007	19.1	90.9	24. 4	▲ 1. 6	1.5	1, 464, 149	1,018,255	11.5	69. 5	11.3	2.7	▶ 1.1
卸 坊 市	12, 908, 812	8, 254, 865	63.9	2, 226, 918	2, 083, 027	17.3	93. 5	25.2	▲ 17.7	▶ 9.0	1, 420, 230	1, 124, 181	11.0	79. 2	13.6	▶ 1.8	1.9
田辺市	49, 966, 441	28, 844, 219	57.7	7, 018, 711	6, 144, 368	14.0	87. 5	21.3	▲ 2. 6	▶ 3.2	5, 525, 662	3, 603, 759	11.1	65. 2	12.5	4.1	5.5
新宮市	16, 774, 271	10, 579, 855	63. 1	2, 960, 437	2, 463, 719	17.6	83. 2	23. 3	▲ 1.2	₹ 3.8	2, 364, 464	1,846,864	14.1	78. 1	17.5	▲ 12.9	▶ 6.2
約の三市	31, 346, 779	22, 102, 434	70.5	4, 542, 756	4, 164, 356	14. 5	91. 7	18.8	▲ 4.4	▲ 6.2	3,069,545	2, 453, 432	9.8	79.9	11.1	0.4	4.7
出品	15, 201, 712	10, 648, 892	70.1	2, 168, 834	1, 920, 224	14.3	88. 5	18.0	▲ 2.8	▲ 2.3	2, 315, 068	1, 762, 574	15.2	76. 1	16.6	0.6	2. 7
十 計	330, 173, 504	206, 359, 248	62. 5	55, 068, 356	48, 438, 943	16.7	88. 0	23. 5	▲ 3.3	▲ 3.8	34, 480, 137	25, 395, 847	10.4	73. 7	12.3	1.3	2.9
紀美野町	8, 267, 049	6, 011, 344	72. 7	1, 439, 810	1, 400, 385	17.4	97. 3	23.3	1. 2	1.8	868, 954	592, 517	10.5	68. 2	9.9	▲ 12.4	▲ 1.0
かしらず円	11, 342, 474	8, 244, 866	72. 7	1, 554, 582	1, 470, 163	13.7	94. 6	17.8	▲ 2. 1	▲ 2.5	1, 593, 292	1, 103, 721	14.0	69.3	13.4	16.8	20. 1
九度山町	4, 314, 098	2, 418, 901	56.1	668, 392	618, 840	15.5	92. 6	25.6	1.4	▲ 1.2	416, 405	297, 450	9. 7	71. 4	12.3	4.4	7.7
明 明 甲	3, 648, 619	2, 733, 065	74.9	791, 510	763, 801	21.7	96. 5	27.9	▲ 2. 1	▲ 2.2	562, 659	423, 130	15.4	75. 2	15.5	17.1	22.0
湯浅町	8, 116, 577	4, 411, 587	54. 4	975, 482	926, 678	12.0	95. 0	21.0	▲ 2.5	▶ 0.8	734, 622	467, 234	9.1	63. 6	10.6	▲ 3.1	3.1
万 三 甲	4, 948, 219	3, 156, 605	63.8	603, 817	566, 286	12.2	93. 8	17.9	▲ 11.0	▲ 11.8	630, 261	431, 186	12.7	68. 4	13.7	2.6	7. 4
有田三町	16, 744, 170	11, 446, 958	68.4	2, 895, 254	2, 686, 216	17.3	92. 8	23. 5	▲ 2.3	▲ 2.6	2, 017, 866	1, 374, 591	12.1	68. 1	12.0	1.5	7.9
業 浜 町	3, 797, 171	2, 936, 162	77.3	631, 638	613, 709	16.6	97. 2	20.9	▶ 1.0	▲ 0.2	620, 597	444, 303	16.3	71. 6	15.1	1.4	7.7
回回	4, 150, 817	3,049,694	73. 5	674, 068	620, 267	16.2	92. 0	20.3	▲ 1.7	▲ 1.9	670, 562	513, 218	16.2	76. 5	16.8	1.7	4.7
田田田田田田田田田田田田田田田田田田田田田田田田田田田田田田田田田田田田田田田	4, 490, 555	2, 882, 800	64. 2	642, 076	608, 171	14.3	94. 7	21.1	3.4	3.6	738, 786	511, 662	16.5	69.3	17.7	12.2	16.7
印 南 町	5, 806, 049	3, 854, 696	66.4	726, 656	683, 013	12.5	94. 0	17.7	1. 5	2.2	694, 717	545, 114	12.0	78. 5	14.1	▲ 3.6	2.8
みなく用	9, 411, 149	6, 555, 883	69. 7	992, 925	860, 246	10.6	9.98	13.1	▶ 3.5	▲ 4.5	1, 196, 060	930, 554	12.7	77.8	14.2	2.7	5.9
四三四三甲	10, 806, 922	7, 332, 930	67.9	1, 352, 806	1, 267, 315	12.5	93. 7	17.3	▲ 1.1	▶ 1. 6	1, 155, 858	817, 740	10.7	70. 7	11.2	▲ 4.6	1.6
口 浜 甲	12, 605, 729	8, 171, 897	64.8	2, 369, 854	2, 024, 233	18.8	85. 4	24.8	▶ 5.7	▲ 6.5	1, 803, 419	1, 354, 162	14.3	75. 1	16.6	▲ 0.1	4. 1
上画田町	5, 946, 289	3, 977, 957	6.99	857, 610	756, 904	14.4	88.3	19.0	0.1	0.1	817, 414	643, 462	13.7	78. 7	16.2	▲ 4.8	0.7
するもの	4, 180, 631	3, 237, 482	77. 4	616, 757	570, 950	14.8	92. 6	17.6	▲ 2.0	▶ 1.9	513, 991	343, 591	12.3	8 '99	10.6	3.7	11.1
那智勝浦町	9, 937, 596	5, 655, 431	56.9	1, 439, 317	1, 353, 531	14. 5	94. 0	23.9	▶ 8.7	▶ 9.4	1, 185, 116	823, 472	11.9	69. 5	14.6	▶ 0.6	▲ 0.2
¥ 国	3, 051, 771	1, 747, 302	57.3	446, 486	421, 782	14. 6	94. 5	24.1	▲ 1.5	▲ 2.2	439, 048	368, 108	14. 4	83.8	21.1	0.9	0.8
古座三甲	3, 936, 239	2, 929, 134	74. 4		407, 135	11.1	93. 4	13.9	▲ 2.5	▲ 7.3	473, 474	345, 408	12.0	73. 0	11.8	▲ 1.3	▶ 0.7
Ξ	1, 210, 328	881, 968	72.9	173, 176	167, 679	14.3	96.8	19.0	▶ 4.4	▶ 5.3	162,026	150, 100	13.4	92. 6	17.0	▶ 5.3	14. 7
中本甲	10, 801, 235	7, 035, 928	65. 1	1, 870, 109	1, 596, 813	17.3	85. 4	22. 7	▲ 4.0	▲ 5.5	1, 264, 582	991, 349	11. 7	78. 4	14.1	4.4	6. 4
町 村 計	147, 513, 687	98, 672, 590	6 .99	22, 158, 305	20, 384, 117	15.0	92. 0	20.7	▲ 2.7	▲ 3.2	18, 559, 709	13, 472, 072	12.6	72. 6	13.7	1.6	6.3
福	477, 687, 191	305, 031, 838	63.9	77, 226, 661	68, 823, 060	16.2	89. 1	22. 6	▲ 3.2	▲ 3.6	53, 039, 846	38, 867, 919	11.1	73. 3	12.7	1.4	4. 1

第8表 性質別歳出一般財源等充当額(市町村別) つづき

×××	業	华		乗	物	數		共			盘		췯		類		岳		墳	胩	
		一般財源	*	構成比・割合		昨年度との	との増減率		一般財源	構	成比・割合		昨年度との	との増減率		一般財源	粋	構成比・割合		昨年度との	との増減率
/	決算額	等充当額	d∕2	D/H	H / B	決算額	一般財源	決算額	等充当額	1 / A	1 / ر	J∕B	決算額	一般財源	決算額	等充当額	X / A	L/K	L/B	決算額	一般財源
市町村名	Ø	I	x 1 0 0	x 1 0 0	x 1 0 0		等充当額	1	ר	x 1 0 0	x 1 0 0	x 1 0 0		等充当額	¥	_					等充当額
和歌山市	1, 834, 129	1, 656, 682	1.3	90.3	2.0	▶ 6.6	▲ 4.9	39, 879, 876	11, 679, 418	28. 4	29.3	14.0	1.8	▲ 4.3	8, 808, 152	2, 848, 779	6.3	32. 3	3.4	146.2	▶ 9.6
東田田田田田田田田田田田田田田田田田田田田田田田田田田田田田田田田田田田田田田	95, 093	87, 387	0. 4	91.9	0.6	6. 1	8.5	3, 831, 294	1, 334, 747	15. 5	34.8	8.5	1.0	0.3	4, 895, 114	1, 766, 112	19.8	36. 1	11.2	113.0	▶ 10.6
奉本	182, 122	157, 959	0. 7	86.7	0.9	▶ 6.3	▶ 4.0	4, 205, 501	1, 332, 665	16. 2	31.7	7.5	1.3	0.7	2, 850, 049	2, 358, 928	11.0	82.8	13.3	▶ 33.2	₩ 8.8
有田中	36, 618	32, 134	0.3	87.8	0.4	▶ 19. 5	▲ 24.1	2, 090, 683	717, 294	16. 5	34.3	7.9	1.8	4.9	1, 389, 553	1, 268, 159	11.0	91. 3	14.0	23.3	23. 5
御 祐 市	29, 506	10,091	0.2	34.2	0.1	▲ 4.7	3.8	2, 960, 543	888, 405	22. 9	30.0	10.8	0.2	2. 2	1, 648, 998	1, 247, 779	12. 8	75.7	15.1	19.3	▶ 0.6
田辺中	515, 508	419, 959	1.0	81.5	1.5	▶ 4.8	▲ 2.1	6, 993, 950	2, 449, 197	14. 0	35.0	8.5	1.4	4.4	2, 938, 225	2, 423, 855	5.9	82. 5	8.4	▶ 2.0	▶ 3.8
新宮市	88, 374	65, 475	0.5	74.1	0.6	14. 3	8.5	3, 268, 154	942, 681	19. 5	28.8	8.9	▶ 2.8	▲ 4.7	1, 617, 362	1, 157, 422	9.6	71. 6	10.9	▲ 70.3	▶ 3.6
約の三市	152, 424	137, 517	0.5	90.2	0.6	5. 7	0.6	4, 622, 832	1, 745, 275	14. 7	37.8	7.9	5.6	12. 7	3, 892, 011	2, 736, 582	12. 4	70.3	12. 4	25.3	2.0
班	39, 183	33, 485	0.3	85.5	0.3	14. 6	12.1	3, 760, 535	1, 206, 765	24. 7	32.1	11.3	1.7	1.7	1, 520, 717	1, 468, 944	10.0	96.6	13.8	▲ 2.2	▶ 3.0
市計	2, 972, 957	2, 600, 689	0.9	87.5	1.3	▲ 4.7	▲ 3.1	71, 613, 368	22, 296, 447	21. 7	31.1	10.8	1.6	▶ 0.8	29, 560, 181	17, 276, 560	9.0	58. 4	8. 4	14.8	▲ 3.6
紀美野町	38, 678	37, 164	0.5	96. 1	9 .0	5. 4	8.5	444, 069	167,059	5. 4	37.6	2.8	0.1	▲ 6.1	1, 014, 191	726, 794	12. 3	71.7	12.1	20.8	5.6
かしっが門	32, 657	24, 942	0.3	76.4	0.3	▲ 21.9	▶ 9.0	734, 780	209, 075	6.5	28.5	2.5	4.2	14. 5	1, 411, 531	942, 220	12. 4	999	11.4	24.9	▲ 2.2
九度山町	12, 557	11, 361	0.3	90. 2	0.5	▶ 32. 6	▶ 30.4	218, 446	73, 223	5.1	33.5	3.0	4.1	4.9	884, 594	216, 468	20. 5	24. 5	8.9	197.8	▶ 3.8
画 野 町	4, 288	4, 288	0.1	100.0	0.2	▲ 37.1	▲ 37.1	123, 412	46,003	3. 4	37.3	1.7	5.8	5.9	336, 946	250, 139	9. 2	74. 2	9. 2	25.0	11. 4
由 ※ 账	36, 021	29, 661	0. 4	82.3	0.7	32. 0	41.5	856, 465	299, 600	10.6	35.0	6.8	2.7	1. 3	2, 484, 575	953, 258	30. 6	38. 4	21.6	157.2	8. 1
万三三甲	63, 417	49, 143	1.3	77.5	1.6	▲ 21. 9	2.9	470, 242	149, 286	9. 5	31.7	4.7	6.8	7. 4	624, 657	575, 887	12. 6	92. 2	18.2	7.3	8.9
有田三町	204, 267	193, 975	1. 2	95.0	1.7	▶ 1. 4	▶ 1.9	1, 120, 260	310, 967	6. 7	27.8	2.7	1.5	▶ 1.4	1, 244, 249	957, 997	7. 4	77.0	8.4	▶ 1.0	▶ 1. 3
東 浜 単	10, 349	8, 442	0.3	81.6	0.3	▶ 3.1	▶ 4.4	364, 054	113, 416	9.6	31.2	3.9	0.3	2.0	500, 308	464, 606	13. 2	92. 9	15.8	4.0	1. 3
恒田	10, 996	10, 996	0.3	100.0	0.4	15. 2	15.5	366, 923	124, 873	8.8	34.0	4.1	2.5	▲ 2.7	542, 463	486, 399	13.1	89. 7	15.9	4.2	6. 7
田良田	14, 168	9,974	0.3	70.4	0.3	45.8	65.6	322, 452	48, 353	7.2	15.0	1.7	1.7	▲ 42. 2	548, 427	498, 203	12. 2	90.8	17.3	▶ 10.4	▶ 3.5
四面	10, 157	5, 735	0.2	56.5	0.1	▶ 23. 3	▲ 41.3	381, 589	118, 097	9.9	30.9	3.1	0.5	▲ 2. 5	699, 479	611, 938	12. 0	87. 5	15.9	8.4	4.9
みなく月	8, 640	7,864	0.1	91.0	0.1	▶ 68.4	▶ 66.6	753, 693	217, 749	8.0	28.9	3.3	0.9	▶ 1. 3	827, 419	650, 887	80.00	78. 7	6.6	▶ 18.3	▶ 4.4
回三甲	42, 822	42, 801	0.4	100.0	9.0	€ .9	€ .9	546, 755	141, 337	5. 1	25.9	1.9	3.6	4 1.9	1, 164, 944	911, 822	10.8	78.3	12. 4	12.5	6.5
出田	136, 845	125, 242	1.1	91.5	1.5	▶ 13.1	▶ 10.8	1, 213, 309	350, 273	9.6	28.9	4.3	5.4	9.8	978, 047	875, 069	7.8	89. 5	10.7	0.4	1. 4
田田田田	11, 197	11,095	0.2	99.1	0.3	6.9	8.8	908, 610	317, 589	15. 3	35.0	8.0	1.5	7. 2	814, 436	690, 939	13. 7	84.8	17.4	5.2	▲ 2.9
すさみ町	22, 443	17, 599	0.5	78.4	0.5	▲ 43.9	▶ 48.8	306, 090	94, 172	7.3	30.8	2.9	7.2	1. 4	595, 311	555, 816	14. 2	93. 4	17.2	5.8	8. 7
那智勝浦町	65, 176	30, 211	0.7	46.4	0.5	44. 0	47.8	743, 573	184, 922	7. 5	24.9	3.3	▶ 0.5	▲ 17.3	893, 270	658, 308	9.0	73. 7	11.6	12.3	2. 7
出 出	26, 393	24, 275	0.9	92.0	1.4	4. 8	2.0	154, 301	57, 731	5.1	37.4	3.3	2.1	9.9	237, 563	126, 349	7.8	53. 2	7.2	94.2	9. 4
古兩三甲	57, 225	46, 262	1.5	80.8	1.6	6.3	▲ 11.6	159, 678	53, 396	4. 1	33.4	1.8	▶ 3.2	▶ 0.3	428, 938	338, 057	10.9	78.8	11.5	0.0	▶ 6.4
光 三 本	15, 594	3, 768	1.3	24.2	0.4	43. 1	▲ 44.4	35, 807	10, 441	3.0	29. 2	1.2	▲ 2.2	37. 6	92, 491	48, 956	7. 6	52. 9	5.6	90.2	10. 7
串 本 町	93, 714	83, 259	0.9	88.8	1.2	6.8	4.7	1,009,766	304, 773	9. 3	30.2	4.3	1.9	3. 4	1, 572, 466	1, 428, 782	14. 6	90.9	20.3	19.8	14. 8
町 村 計	917, 604	778, 057	0.6	84.8	0.8	▲ 5.1	▶ 5.4	11, 234, 274	3, 392, 335	7.6	30.2	3.4	2.4	0.6	17, 896, 305	12, 968, 894	12. 1	72. 5	13.1	22.0	3.5
中	3, 890, 561	3, 378, 746	0.8	86.8	1.1	▲ 4.8	▲ 3.7	82, 847, 642	25, 688, 782	17. 3	31.0	8.4	1.7	▶ 0.6	47, 456, 486	30, 245, 454	9.9	63. 7	6.6	17.4	▲ 0.6

第8表 性質別歳出一般財源等充当額(市町村別) つづき

***	ধ			拒		黄		積			村		俳		繰			丑		缃	
		一般財源	華	構成比・割合		昨年度との	の増減率		一般財源	構	成比・割合		昨年度との増減率	増減率		一般財源	構	構成比・割合		昨年度との増減率)増減率
/	決算額	等充当額	A/M	Σ \ N	N / B	決算額	一般財源	決算額	等充当額	0 / A	D/0	P/B	決算額 -	一般財源	決算額	等充当額	Q/A	R/Q	R/B	決算額	一般財源
市町村名	Σ	z	× 100	× 100	× 1 0 0		等充当額	0	۵	x 1 0 0	× 1 0 0	× 1 0 0		等充当額	Ø	œ	x 100	× 1 0 0	x 1 0 0		等充当額
和歌山市	15, 263, 293	14, 984, 834	10.9	98. 2	18.0	▲ 1.7	▲ 2.1	784, 703	753, 055	9 '0	96.0	0.9	▶ 40.0	▲ 40.5	21, 293, 763	19, 232, 223	15.1	90.3	23.1	1.0	1.1
用用	3, 413, 616	3, 359, 565	13.8	98. 4	21.3	1.9	2.5	374, 847	319, 999	1.5	85.4	2.0	79.9	0.09	2, 375, 411	2, 065, 925	9.6	87.0	13.1	0.9	0.9
本 干	3, 274, 911	3, 234, 334	12. 6	98.8	18.3	2.0	2.1	193, 391	70, 795	0.7	36.6	0.4	▶ 86.6	40.0	3, 252, 221	2, 933, 507	12.6	90.2	16.6	▲ 1.7	▶ 1.6
有田市	1, 493, 673	1, 493, 673	11.8	100.0	16.5	● 0.9	▶ 0.8	853, 211	849, 465	6.7	9.66	9.4	229. 5	232. 7	1, 273, 820	1, 050, 750	10.0	82. 5	11.6	1.2	0.8
御 坊 市	1, 302, 780	1, 250, 114	10.1	96.0	15.1	▲ 3.7	▲ 2.2	129, 811	116, 951	1.0	90.1	1.4	▶ 65.3	▶ 67.7	1, 251, 200	1, 063, 700	9.7	85.0	12.9	▶ 1. 6	▲ 2.5
田辺中	5, 800, 658	5, 679, 834	11.6	97.9	19. 7	▶ 1.9	▲ 1.7	3, 371, 052	2, 651, 449	6.7	78.7	9. 2	224. 1	161.1	3, 885, 756	3, 397, 634	7.8	87.4	11.8	1.4	1.7
新配市	2, 267, 428	2, 228, 777	13.5	98.3	21.1	8.4	8.9	187, 588	99, 309	1.1	52.9	0.9	▶ 57.1	▲ 76.2	1, 562, 098	1, 358, 485	9.3	87.0	12.8	6.9	8. 1
約の三市	5, 097, 872	5, 088, 546	16.3	99.8	23.0	10.1	10.3	642, 769	624, 693	2.1	97. 2	2.8	41.3	40.7	2, 925, 205	2, 590, 929	9.3	88. 6	11.7	4.8	5.2
明田田田田田田田田田田田田田田田田田田田田田田田田田田田田田田田田田田田田田田	1, 270, 625	1, 270, 625	8.4	100.0	11.9	▲ 17.7	▶ 16.6	961, 268	954, 421	6.3	99.3	9.0	11.7	16.1	1, 593, 342	1, 231, 061	10.5	77.3	11.6	6. 1	0.0
中	39, 184, 856	38, 590, 302	11.9	98. 5	18. 7	0.1	0.2	7, 498, 640	6, 440, 137	2.3	85.9	3.1	17. 4	33.3	39, 412, 816	34, 924, 214	11.9	88. 6	16.9	1.4	1.3
紀美野町	1, 672, 214	1, 646, 950	20.2	98. 5	27. 4	2.1	1.9	470, 333	305, 731	5.7	65.0	5.1	18.7	56.9	824, 163	754, 956	10.0	91.6	12.6	▶ 0.5	▲ 0.3
かしのが円	1, 641, 657	1, 625, 701	14. 5		19. 7	7.5	7.2	298, 383	288, 669	2.6	96. 7	3.5	13. 4	11. 7	1, 231, 044	1, 112, 809	10.9	90. 4	13. 5	▶ 3.3	▶ 3.8
九度山町	642, 312	626, 354	14.9		25.9	5.6	5.4	1, 142	2	0.0	0.2	0.0	▶ 96.8	▶ 100.0	453, 368	419, 630	10.5	92. 6	17.3	9 .0	0.5
由証	474, 102	432, 775	13.0		15.8	▶ 3.0	▶ 3.8	108, 730	100,004	3.0	92.0	3.7	▶ 65.5	▲ 67.5	383, 996	344, 652	10.5	89.8	12. 6	▶ 9.6	▲ 11.7
光 河	509, 608	461, 122	6.3		10.5	▶ 6.0	▶ 8.1	104, 628	104, 628	1.3	100.0	2.4	43. 4	43.5	641, 223	532, 186	7.9	83.0	12.1	11.0	14.0
万 三 甲	477, 267	441, 400	9.6		14.0	▶ 1.0	▲ 1.5	323, 900	323,000	6.5	99. 7	10.2	4, 328.5	4, 946. 9	356, 063	300, 280	7.2	84.3	9.5	7.1	9.1
有田三町	2, 655, 789	2, 630, 389	15.9		23.0	1.4	1.6	1, 133, 799	1, 022, 465	6.8	90. 2	8.9	7.6	8.3	1, 842, 177	1, 653, 646	11.0	89.8	14. 4	▲ 0.2	▶ 0.4
東 浜 単	346, 843	333, 495	9.1		11.4	▶ 0.1	▶ 0.7	325, 192	320, 000	8.6	98.4	10.9	▶ 18.4	▶ 18.8	450,053	406, 554	11.9	90.3	13.8	▶ 6.5	▶ 7.4
画画	366, 168	363, 260	8.0		11.9	1.7	1.7	78, 981	74, 759	1.9	94.7	2.5	▶ 57.6	▶ 59.2	527, 980	485, 104	12.7	91.9	15.9	3.9	4.0
田良田	377, 299	376, 314	8.4		13.1	▶ 0.4	▶ 0.4	1, 642	0	0.0	0.0	0.0	▶ 98.2	▶ 100.0	557, 795	507, 802	12. 4	91.0	17.6	11.8	13.3
四番甲	649, 531	636, 465	11.2		16.5	▶ 18.5	▶ 18.4	498, 117	428, 779	8.6	86.1	11.1	139.4	453.1	573, 050	519, 278	6.6	90.6	13.5	21.6	25. 2
みなべ甲	1, 678, 000	1, 635, 068	17.8		24.9	▶ 18.0	▲ 17.4	619, 212	555, 924	9.9	89.8	8.5	8.1	7.9	940, 847	866, 756	10.0	92. 1	13.2	3.2	4.0
同三四三四	1, 962, 079	1, 932, 060	18.2		26.3	▶ 4.8	▲ 4.5	1, 184, 670	1, 025, 390	11.0	86.6	14.0	112.2	88. 7	947, 753	765, 252	8.8	80.7	10.4	3.9	▲ 4.2
田川田	1, 371, 538	1, 311, 686	10.9	95. 6	16.1	▲ 1.1	▶ 1.1	578, 863	461, 682	4.6	79.8	5.6	31.9	42. 6	1, 377, 090	1, 213, 041	10.9	88. 1	14.8	▲ 2.7	▶ 2.6
田田田田田田田田田田田田田田田田田田田田田田田田田田田田田田田田田田田田田田田	684, 567	638, 001	11.5	93. 2	16.0	▶ 1.0	▲ 1.2	46, 730	4, 932	0.8	10.6	0.1	11.1	▶ 3.6	796, 430	688, 747	13. 4	86. 5	17.3	▶ 0.5	▶ 0.8
田おわす	490, 882	475, 027	11.7	96.8	14.7	7.3	7.2	655, 233	650, 000	15.7	99. 2	20.1	264.8	1	408,059	367, 885	9.8	90. 2	11.4	▲ 25.9	▲ 27.7
那智勝浦町	681, 341	669, 581	6.9	98.3	11.8	7.3	7.5	624, 895	607, 001	6.3	97.1	10.7	38. 6	42.2	1, 044, 848	701, 118	10.5	67. 1	12. 4	34.9	8.5
社 祖	167, 657	167, 657	5.5	100.0	9.6	3.9	3.9	265, 000	265, 000	8. 7	100.0	15.2	26.2	26.2	305, 652	192, 327	10.0	62.9	11.0	30.7	▶ 7.6
古兩三甲	384, 429	380, 429	9.8	99.0	13.0	▲ 4.9	▶ 4.0	772, 384	769, 134	19. 6	9.66	26.3	90.9	92. 1	306, 810	227, 653	7.8	74. 2	7.8	▶ 2.9	▲ 12.3
光 日 本	138, 668	138, 668	11.5	100.0	15. 7	1.5	1.5	242, 492	196, 048	20.0	80.8	22. 2	61.1	31.0	83, 657	78, 663	6.9	94.0	8.9	▲ 25.8	8. 1
串 本 町	1, 169, 572	1, 141, 214	10.8	97. 6	16. 2	3.8	4.2	711, 214	160, 764	6.6	22. 6	2.3	93. 1	▲ 3.1	969, 008	840, 132	9.0	86. 7	11.9	▲ 4.8	▲ 5.1
바 차 計	18, 541, 523	18, 063, 616	12. 6	97. 4	18.3	▲ 1.9	▲ 1.8	9, 045, 540	7, 663, 912	6.1	84.7	7.8	41.2	44.6	15, 021, 066	12, 978, 471	10.2	86. 4	13. 2	1.9	▲ 0.5
合	57, 726, 379	56, 653, 918	12.1	98. 1	18.6	▲ 0.5	▲ 0.4	16, 544, 180	14, 104, 049	3.5	85.3	4.6	29.3	39. 2	54, 433, 882	47, 902, 685	11.4	88.0	15.7	1.6	0.8

第8表 性質別歳出一般財源等充当額(市町村別) つづき

<u>M</u>	区分	投資		的	极	ŗ	費	5			0		,	他
/		一般財源	棹	構成比·割合		昨年度と	の増減率		一般財源	*	構成比・割合	45	昨年度と	との増減率
_	決算額	等充当額	S/A	S/L	T/B	決算額	一般財源	決算額	等充当額	N/N	N/N	V/B	決算額	一般財源
市町村名	s	-	x 1 0 0	x 100	x 100		等充当額)	>	× 100	× 100	× 100		等充当額
和 歌 山	市 15,	184 2, 260, 053	11.0	14. 7	2. 7	87. 4	106. 6	1, 410, 095	49, 590	1.0	3.5	0.1	▲ 3.6	32, 741. 1
無	市 2,640,862	362 731, 665	10. 7	27. T	4.6	▲ 4.6	41.6	82, 080	77, 080	0.3	93.9	0.5	▲ 89.7	▲ 41.9
奉	市 2,754,694	594 540, 969	10.6	19. 6	3.1	▲ 57.7	13.8	144, 088	7, 469	0.6	5.2	0 '0	▶ 8.1	▲ 24. 2
有田	市 1,510,528	528 258, 736	11.9	17.1	2.9	90.0	61.8	146, 746	146, 746	1. 2	100.0	1. 6	▶ 4.4	▶ 4.4
鱼	市 1,237,826	326 470, 617	9.6	38. 0	5. 7	8. 2		701, 000	0	5. 4	0.0	0.0	▲ 15.6	1
田	市 10, 708, 609	509 2, 074, 164	21.4	19. 4	7.2	20. 2	0.8	3, 208, 310	0	6. 4	0.0	0 '0	▶ 11.9	▲ 100.0
	市 2, 455, 366	366 417, 123	14. 6	17.0	3.9	▲ 40.6	▲ 41.8	3,000	0	0.0	0.0	0.0	0.0	1
約の三	中 4,988,877	377 1, 148, 616	15.9	23. 0	5.2	▲ 33.7	▶ 5.6	1, 412, 488	1, 412, 488	4. 5	100.0	6. 4	▲ 11.7	▲ 11.7
班	市 1,572,140	140 800, 793	10.3	50.9	7.5	87.9	61.0	0	0	0.0	ı	0 '0	ı	ı
 	計 43, 274, 386	386 8, 702, 736	13.1	20. 1	4. 2	0 '9	21.5	7, 107, 807	1, 693, 373	2. 2	23.8	0.8	▲ 17.8	▲ 10.8
紀美 野	町 1,351,237	237 313, 388	16.3	23. 2	5.2	79. 4	41.7	143, 400	66, 400	1.7	46.3	1.1	▲ 3.7	70.7
かしらず	f HT 1,897,752	752 527, 566		27.8	6.4	▲ 24. 5	13. 3	946, 796	940, 000	8.3	99.3	11. 4	▶ 5.6	1
九度山	町 1,016,882	382 155, 573	23. 6	15.3	6.4	68. 5	50.4	0	0	0.0	ı	0 '0	1	1
画	町 762,976	976 268, 273	20.9	35. 2	9.8	68.6	20.1	100,000	100,000	2. 7	100.0	3. 7	0.0	0.0
湯浅	HT 1, 773, 953	953 637, 220		35.9	14. 4	154. 6	89.9	0	0	0.0	ı	0 '0	1	1
石三	町 1, 398, 595	320, 137	28.3	22. 9	10.1	21. 6	▲ 13. 2	0	0	0.0	ı	0 '0	ı	1
有田川	用 3, 600, 509	509 586, 712	21.5	16.3	5.1	▶ 18.4	49. 2	30,000	30,000	0.2	ı	0.3	ı	ı
兼	町 548,137	137 231, 637	14. 4	42.3	7.9	9 '99	99. 7	0	0	0.0	1	0.0	'	1
	MJ 887, 376	376 370, 818	21. 4	41.8	12. 2	277. 7	179. 2	25, 300	0	0.6	1	0.0	'	1
田良	用 1, 239, 910	910 274, 321	27. 6	22. 1	9. 5	144. 4	110. 2	48, 000	48,000	1.1	100.0	1. 7	0.09	0.09
	用 1, 572, 7	306, 277	27.1	19. 5	7.9	2.1	13. 3	0	0	0.0	I	0.0	1	1
やなべ	町 2, 394, 353	353 830, 835	25. 4	34. 7	12. 7	▲ 18.6	51.9	0	0	0.0	I	0.0	1	1
画	뮽	235 429, 213	22. T	17. 5	5.9	▲ 27. 7	▲ 11.5	0	0	0.0	I	0.0	1	1
口浜	町 2, 773, 564			16. 5	5.6	40.8	9 .99	3, 200	200	0.0	6.3		▶ 3.0	▶ 33.3
田剛	町 1,001,687		16.8	22. 6	5.7	▶ 18.1	▲ 10.3	7, 608	0	0.1	0.0	0.0	▲ 19.9	1
するも	HT 569, 985	985 162, 442		28. 5	5.0	▲ 13. 2	▲ 10.6	1,880	0	0.0	0.0	0.0	42.4	1
那智勝浦	第町 3,171,740	740 575, 155		18.1	10. 2	71.0	36. 2	88, 320	52, 132	0.9	59.0	0.9	531.3	55, 955. 9
太地	用 1,009,67	571 124, 073	33. 1	12.3	7.1	745. 5	185.9	0	0	0.0	ı	0.0	1	1
中座三	町 915,729	361, 660	23. 3	39. 5	12. 3	26. 1	117. 2	1, 592	0	0.0	ı	0.0	1	1
	村 265,217	217 87, 165	21.9	32. 9	9.6	29. 5	17. 5	1, 200	480	0.1	40.0	0.1	▲ 54.5	▲ 76.5
#		480,	18. 5	24. 1	6.8	1.9	31.8	146, 360	8, 056	1. 4	5.5	0.1	218.9	▲ 2.8
町村	計 32, 595, 705	705 7, 725, 848	22. 1	23. 7	7.8	15. 5	38. 7	1, 543, 656	1, 245, 268	1. 0	80.7	1.3	13.6	593. 2
40	±+ 75 870 091	16 428 584	15 9	7 1 7	F 4	0 0	0 00	0 651 469	0 000 641	1.0	0.00	,		, ,,

第9表 目的別歳出(市町村別)

区分市町村名	議会費	総務費	民 生 費	衛生費	労 働 費	農 林水 産業費	商工費
和歌山市	862, 150	15, 708, 562	58, 037, 883	10, 530, 846	462, 445	947, 223	2, 543, 519
海南市	277, 384	4, 657, 012	7, 399, 713	3, 166, 215	26, 889	834, 917	149, 780
橋本市	272, 359	2, 971, 043	8, 477, 827	3, 056, 574	42, 060	690, 955	427, 561
有 田 市	178, 449	2, 081, 700	4, 161, 099	1, 650, 695	19, 317	330, 362	68, 347
御坊市	163, 943	1, 407, 478	4, 847, 759	1, 403, 160	11, 656	283, 773	83, 519
田辺市	282, 851	5, 666, 633	12, 412, 680	4, 674, 972	25, 321	2, 291, 045	1, 268, 606
新宮市	182, 840	2, 227, 257	5, 994, 776	1, 909, 718	27, 284	322, 767	262, 335
紀の川市	251, 349	4, 099, 369	8, 552, 954	3, 374, 917	16, 712	630, 277	194, 183
岩 出 市	161, 521	1, 989, 995	5, 807, 213	1, 903, 138	9, 187	251, 173	52, 026
市計	2, 632, 846	40, 809, 049	115, 691, 904	31, 670, 235	640, 871	6, 582, 492	5, 049, 876
紀美野町	90, 979	1, 314, 504	1, 578, 542	1, 163, 309	12, 647	420, 285	116, 163
かつらぎ町	88, 773	2, 837, 832	2, 458, 568	879, 555	12, 888	744, 748	91, 110
九度山町	69, 981	981, 229	684, 668	221, 705	5, 495	794, 439	26, 215
高 野 町	63, 081	814, 184	506, 026	396, 295	30, 478	71, 546	211, 364
湯 浅 町	68, 783	2, 306, 252	1, 930, 164	748, 913	54, 408	207, 451	117, 558
広 川 町	58, 825	741, 505	1, 017, 788	429, 424	16, 800	352, 036	28, 280
有田川町	111, 352	2, 393, 681	3, 690, 271	1, 232, 128	57, 765	1, 737, 460	258, 581
美 浜 町	69, 365	824, 697	957, 852	380, 709	0	177, 241	32, 421
日 高 町	72, 360	517, 575	1, 096, 447	418, 646	10, 888	415, 079	105, 892
由 良 町	73, 569	519, 974	1, 579, 441	378, 820	0	591, 274	76, 663
印南町	76, 656	1, 006, 878	1, 263, 696	496, 694	14, 721	531, 939	26, 091
みなべ町	82, 642	1, 234, 468	1, 800, 754	514, 976	5, 920	867, 560	86, 407
日高川町	100, 283	2, 293, 162	1, 592, 106	1, 076, 338	1, 859	877, 915	238, 987
白 浜 町	102, 066	2, 001, 505	3, 043, 442	1, 674, 478	22, 970	971, 274	222, 584
上富田町	86, 364	669, 523	1, 892, 918	645, 050	0	246, 070	16, 857
すさみ町	64, 080	1, 253, 992	842, 881	496, 572	9, 425	76, 037	21, 579
那智勝浦町	82, 753	1, 456, 059	2, 708, 011	871, 940	27, 040	638, 360	189, 995
太 地 町	61, 506	745, 979	633, 595	168, 769	2, 964	23, 866	82, 166
古座川町	63, 414	813, 006	618, 134	419, 220	10, 526	304, 745	54, 369
北 山 村	36, 089	401, 731	210, 493	60, 272	0	111, 072	58, 176
串 本 町	95, 233	1, 836, 074	3, 101, 093	1, 540, 679	11, 319	701, 617	178, 381
町 村 計	1, 618, 154	26, 963, 810	33, 206, 890	14, 214, 492	308, 113	10, 862, 014	2, 239, 839
合 計	4, 251, 000	67, 772, 859	148, 898, 794	45, 884, 727	948, 984	17, 444, 506	7, 289, 715

土木費	消防費	教 育 費	災 害 復 旧 費	公 債 費	諸支出費	前年度繰上 充用費	歳 出合計
20, 344, 368	5, 251, 688	10, 270, 633	410, 302	15, 263, 293	0	0	140, 632, 912
1, 849, 606	1, 115, 422	1, 836, 772	43, 393	3, 413, 623	0	0	24, 770, 726
2, 572, 987	1, 231, 189	2, 614, 943	256, 685	3, 274, 911	0	0	25, 889, 094
295, 429	1, 266, 217	1, 034, 998	102, 471	1, 493, 673	0	0	12, 682, 757
1, 694, 147	597, 854	1, 086, 640	26, 103	1, 302, 780	0	0	12, 908, 812
5, 415, 720	1, 876, 267	8, 194, 770	2, 056, 912	5, 800, 664	0	0	49, 966, 441
894, 775	612, 730	1, 215, 163	857, 198	2, 267, 428	0	0	16, 774, 271
3, 968, 868	973, 969	4, 120, 172	66, 137	5, 097, 872	0	0	31, 346, 779
1, 684, 225	644, 329	1, 399, 002	29, 278	1, 270, 625	0	0	15, 201, 712
38, 720, 125	13, 569, 665	31, 773, 093	3, 848, 479	39, 184, 869	0	0	330, 173, 504
598, 535	484, 487	754, 225	61, 159	1, 672, 214	0	0	8, 267, 049
1, 246, 513	516, 388	781, 156	43, 286	1, 641, 657	0	0	11, 342, 474
362, 838	183, 879	305, 791	35, 546	642, 312	0	0	4, 314, 098
429, 405	268, 501	255, 995	127, 642	474, 102	0	0	3, 648, 619
481, 507	432, 155	1, 254, 664	5, 114	509, 608	0	0	8, 116, 577
1, 070, 855	219, 529	505, 436	22, 825	477, 267	7, 649	0	4, 948, 219
1, 026, 869	1, 634, 265	1, 706, 496	239, 513	2, 655, 789	0	0	16, 744, 170
341, 759	216, 453	449, 831	0	346, 843	0	0	3, 797, 171
162, 485	314, 575	649, 813	20, 889	366, 168	0	0	4, 150, 817
419, 894	179, 140	261, 707	32, 774	377, 299	0	0	4, 490, 555
519, 002	602, 721	543, 269	74, 851	649, 531	0	0	5, 806, 049
625, 969	355, 674	1, 392, 761	766, 017	1, 678, 001	0	0	9, 411, 149
1, 075, 414	281, 776	641, 434	665, 569	1, 962, 079	0	0	10, 806, 922
1, 008, 212	825, 578	1, 238, 217	123, 865	1, 371, 538	0	0	12, 605, 729
645, 537	610, 456	420, 826	28, 121	684, 567	0	0	5, 946, 289
325, 719	257, 944	275, 109	66, 411	490, 882	0	0	4, 180, 631
845, 737	534, 894	976, 106	925, 360	681, 341	0	0	9, 937, 596
724, 616	99, 046	314, 491	27, 089	167, 684	0	0	3, 051, 771
435, 236	569, 067	195, 022	69, 071	384, 429	0	0	3, 936, 239
80, 701	29, 035	54, 107	29, 984	138, 668	0	0	1, 210, 328
680, 091	791, 278	653, 507	42, 391	1, 169, 572	0	0	10, 801, 235
13, 106, 894	9, 406, 841	13, 629, 963	3, 407, 477	18, 541, 551	7, 649	0	147, 513, 687
51, 827, 019	22, 976, 506	45, 403, 056	7, 255, 956	57, 726, 420	7, 649	0	477, 687, 191

第10表 基金の状況(市町村別)

	+	平成25年度 末現在高	0	0	200, 513	0	0	315, 535	0	736, 669	307, 092	1, 559, 809	75, 624	3,000	134, 225	81, 318	117, 032	425, 612	0	0	130, 595	111, 974	157, 531	640, 670	325, 946	59, 840	100, 405	144, 874	422, 851	84, 571	90, 884	25, 935	0	3, 132, 887	000
争	合計	平成24年度 末現在高	0	0	200, 513	0	300, 885	314, 974	0	735, 960	306, 884	1, 859, 216	75, 604	3,000	134, 211	81, 300	117, 032	425, 604	0	0	130, 314	111, 930	157, 131	640, 170	325, 946	59, 710	100, 405	212, 991	414, 777	84, 571	86, 018	25, 898	0	3, 186, 612	
用基	運用基金	平成25年度 末現在高	0	0	0	0	0	9, 463	0	0	0	9, 463	0	3,000	3, 500	0	0	0	0	0	0	0	0	153, 948	0	0	0	7, 544	0	0	39, 903	0	0	207, 895	1
	その他定額運用基金	平成24年度 末現在高	0	0	0	0	0	9, 462	0	0	0	9, 462	0	3,000	3, 500	0	0	0	0	0	0	0	0	153, 448	0	0	0	8, 544	0	0	35, 103	0	0	203, 595	110000
定額	等基金	平成25年度 末現在高	0	0	200, 513	0	0	306, 072	0	736, 669	307, 092	1, 550, 346	75, 624	0	130, 725	81, 318	117, 032	425, 612	0	0	130, 595	111, 974	157, 531	486, 722	325, 946	59, 840	100, 405	137, 330	422, 851	84, 571	50, 981	25, 935	0	2, 924, 992	
	土地開発基金	平成24年度 末現在高	0	0	200, 513	0	300, 885	305, 512	0	735, 960	306, 884	1, 849, 754	75, 604	0	130, 711	81, 300	117, 032	425, 604	0	0	130, 314	111, 930	157, 131	486, 722	325, 946	59, 710	100, 405	204, 447	414, 777	84, 571	50, 915	25, 898	0	2, 983, 017	
		平成25年度 末現在高	13, 353, 295	3, 599, 142	4, 129, 586	3, 694, 606	4, 222, 705	18, 129, 571	7, 247, 062	11, 251, 209	5, 083, 504	70, 710, 680	2, 223, 978	3, 028, 279	890, 791	1, 538, 523	270, 721	3, 228, 111	9, 249, 937	1, 780, 182	1, 875, 211	1, 121, 660	5, 223, 674	4, 058, 700	6, 137, 714	3, 583, 674	1, 055, 078	2, 855, 151	2, 958, 652	1, 715, 989	3, 279, 833	1, 390, 586	3, 744, 118	61, 210, 562	
御	合計	平成24年度 末現在高	12, 649, 797	3, 698, 935	4, 284, 004	3, 231, 408	4, 184, 408	14, 893, 939	7, 073, 874	11, 354, 406	4, 641, 739	66, 012, 510	2, 052, 595	3, 059, 446	939, 649	1, 637, 651	275, 768	2, 910, 132	8, 339, 533	1, 889, 516	1, 819, 432	1, 192, 488	4, 839, 321	3, 475, 911	5, 108, 517	3, 029, 137	1, 159, 488	2, 203, 514	2, 367, 358	1, 700, 498	2, 581, 778	1, 147, 347	3, 054, 865	54, 783, 944	1
	定目的基金	平成25年度 末現在高	2, 219, 808	1, 437, 454	2, 586, 761	374, 583	1, 100, 685	8, 607, 080	4, 994, 062	4, 189, 685	2, 141, 618	27, 651, 736	1, 206, 459	1, 604, 815	168, 930	322, 868	129, 707	1, 865, 417	4, 838, 096	291, 283	178, 989	52, 643	2, 622, 545	2, 095, 828	1, 977, 087	1, 584, 638	371, 374	1, 000, 380	1, 161, 461	757, 956	1, 651, 377	675, 952	2, 089, 003	26, 646, 808	
	その他特定	平成24年度 末現在高	2, 271, 267	1, 785, 381	2, 741, 423	1, 032, 968	1, 087, 363	6, 373, 515	4, 863, 874	4, 327, 263	1, 916, 627	26, 399, 681	949, 360	1, 547, 417	168, 030	341, 298	110, 621	1, 547, 522	4, 135, 903	323, 062	178, 573	56, 686	2, 539, 792	1, 513, 241	1, 482, 421	1, 450, 546	334, 039	348, 743	921, 136	763, 956	1, 123, 657	433, 413	1, 543, 706	21, 813, 122	0
立		平成25年度 末現在高	1, 498, 995	258, 574	121, 058	1, 190, 233	73, 419	6, 149, 522	793, 000	1, 885, 502	1, 402, 670	13, 372, 973	30, 836	46, 781	113, 598	56, 268	63, 085	594, 717	360, 692	64, 965	20, 118	521	140, 819	483, 118	1, 021, 106	101, 015	381, 064	43, 103	972, 882	330, 576	215, 421	74, 488	299, 852	5, 415, 025	1
	減債基金	平成24年度 末現在高	1, 498, 539	243, 095	221, 712	750, 001	70, 837	5, 148, 260	760, 000	1, 408, 756	1, 202, 572	11, 303, 772	30, 819	126, 537	133, 481	56, 141	105, 788	594, 701	160, 405	65, 825	33, 576	520	108, 619	483, 021	981, 162	1,013	475, 060	43, 103	772, 352	314, 085	215, 136	74, 398	247, 654	5, 023, 396	1
積	答基金	平成25年度 末現在高	9, 634, 492	1, 903, 114	1, 421, 767	2, 129, 790	3, 048, 601	3, 372, 969	1, 460, 000	5, 176, 022	1, 539, 216	29, 685, 971	986, 683	1, 376, 683	608, 263	1, 159, 387	77, 929	767, 977	4, 051, 149	1, 423, 934	1, 676, 104	1, 068, 496	2, 460, 310	1, 479, 754	3, 139, 521	1, 898, 021	302, 640	1, 811, 668	824, 309	627, 457	1, 413, 035	640, 146	1, 355, 263	29, 148, 729	200
	財政調整基金	平成24年度 末現在高	8, 879, 991	1, 670, 459	1, 320, 869	1, 448, 439	3, 026, 208	3, 372, 164	1, 450, 000	5, 618, 387	1, 522, 540	28, 309, 057	1, 072, 416	1, 385, 492	638, 138	1, 240, 212	59, 359	767, 909	4, 043, 225	1, 500, 629	1, 607, 283	1, 135, 282	2, 190, 910	1, 479, 649	2, 644, 934	1, 577, 578	350, 389	1, 811, 668	673, 870	622, 457	1, 242, 985	639, 536	1, 263, 505	27, 947, 426	0
		市町村名	和歌山市	第 第 市	橋 本 市	有田市	御 坊 市	田辺中	新宮市	約の三市	班田	44 4	紀美野町	かしらず門	九度山町	田 醋 県	湯浅町	万 三 町	有田川町	業 浜 甲	回回	田原町	日 南 町	みなく用	日過三甲	日浜田	上曾田明	すさみ町	那智勝浦町	大 岩 甲	古座川町	光 日 本	中中	町 村 計	

第11表 地方債の状況(市町村別)

平成25年度公債費平成25年度公債費										
ık										
	金金	上	盐	一時借入金 利子	平成24年度 地方債現在高	平成25年度 地方債現在高	B-A	C / A	標準財政規模	B / D
					۷	В	С	× 1 0 0	D	× 1 0 0
293 13,	072, 114	2, 189, 655	15, 261, 769	1, 524	151, 517, 582	162, 675, 868	11, 158, 286	7. 4	77, 645, 359	209. 5
616 2,	995, 265	416, 880	3, 412, 145	1, 471	30, 180, 831	32, 066, 866	1,886,035	6. 2	14, 186, 484	226.0
2,	801, 370	472, 672	3, 274, 042	869	36, 430, 867	36, 890, 299	459, 432	1.3	15, 569, 081	236.9
673 1,	320, 787	172, 788	1, 493, 575	98	12, 214, 809	11, 772, 527	▲ 442, 282	▲ 3.6	7, 512, 379	156. 7
780 1,	116, 981	183, 351	1, 300, 332	2, 448	13, 097, 257	13, 886, 476	789, 219	6.0	6, 768, 873	205. 2
800, 658 5,	056, 823	743, 070	5, 799, 893	765	51, 138, 678	51, 316, 055	177, 377	0.3	24, 473, 770	209. 7
2,	009, 453	257, 975	2, 267, 428	0	24, 156, 746	24, 562, 893	406, 147	1.7	9, 285, 132	264.5
4	645, 671	452, 201	5, 097, 872	0	35, 145, 125	34, 834, 254	▲ 310, 871	▶ 0.9	18, 331, 205	190.0
-	1, 138, 315	132, 310	1, 270, 625	0	8, 947, 879	8, 627, 291	▲ 320, 588	▲ 3.6	9, 270, 196	93. 1
(+)	156, 779	5, 020, 902	39, 177, 681	7, 175	362, 829, 774	376, 632, 529	13, 802, 755	3.8	183, 042, 479	205.8
214 1,	540, 793		1, 672, 214	0	10, 108, 568	9, 761, 920	▲ 346, 648	▲ 3.4	4, 912, 464	198. 7
_	461,820	179, 155	1, 640, 975	682	13, 413, 367	14, 611, 947	1, 198, 580	8.9	6, 052, 712	241.4
	577, 127	65, 185	642, 312	0	4, 493, 182	4, 956, 680	463, 498	10.3	2, 173, 886	228.0
	430, 365	43, 737	474, 102	0	3, 146, 458	3, 171, 955	25, 497	0.8	2, 073, 475	153.0
	428, 864	80, 744	509, 608	0	5, 196, 544	7, 089, 831	1, 893, 287	36. 4	3, 414, 460	207.6
	425, 174	52, 093	477, 267	0	3, 980, 547	4, 095, 263	114, 716	2.9	2, 577, 998	158.9
655, 789 2,	307, 847	347, 805	2, 655, 652	137	942,	349,	407, 053	1.7	10, 189, 025	239.0
	300, 037	46, 806	346, 843	0	212,	215,	3, 263	0.1	2, 274, 490	141.4
	319,850	46, 318	366, 168	0	347,	3, 477, 368	130, 250	3.9	492,	139.5
	325, 353	51, 946	377, 299	0	794,	4, 295, 193	500, 347	13. 2	2, 437, 054	176. 2
	578, 267	71, 264	649, 531	0	678,	813,	135, 233	2. 4	3, 249, 922	178.9
<u> </u>	507, 325	170, 675	1, 678, 000	0	140,	536,	▲ 604, 125	▲ 4.6	5, 630, 190	222. 7
079 1,	782, 156	179, 923	1, 962, 079	0	13, 016, 834	12, 266, 878	▲ 749, 956	▶ 5.8	6, 172, 584	198. 7
<u>–</u>	175, 479	196, 037	1, 371, 516	22	13, 673, 561	14, 490, 982	817, 421	6.0	7, 085, 633	204. 5
684, 567	599, 576	84, 813	684, 389	178	6, 242, 285	6, 451, 514	209, 229	3.4	634,	177.5
	428, 952	61, 930	490, 882	0	4, 596, 446	4, 409, 494	▲ 186, 952	▶ 4.1	2, 399, 574	183.8
	589, 019	92, 322	681, 341	0	6, 996, 771	8, 607, 152	1, 610, 381	23.0	4, 700, 580	183. 1
167, 657	146, 624	21, 033	167, 657	0	1, 715, 445	2, 172, 621	457, 176	26. 7	1, 260, 159	172. 4
384, 429	341, 531	42, 898	384, 429	0	3, 217, 147	3, 306, 590	89, 443	2.8	2, 081, 345	158.9
138, 668	124, 957	13, 711	138, 668	0	1, 043, 959	1, 042, 202	▲ 1, 757		680, 039	153.3
169, 572	_	155, 289		1	12, 180, 221		302, 890	2. 5	6, 040, 749	206. 6
523	405, 398	2, 135, 105	18, 540, 503	1, 020	156, 137, 294	162, 606, 120	6, 468, 826	4. 1	81, 533, 270	199. 4
計 57,726,379 50,	562, 177	50, 562, 177 7, 156, 007 5	57, 718, 184	8, 195	518, 967, 068	539, 238, 649	20, 271, 581	3.9	264, 575, 749	203.8

第11表 地方債の状況(市町村別) つづき

	地ク債の状況	况(中国作列)		0													(単位:	丰用、%)
X K	平成25年度地方債発行額	也方債発行額								平成25年度5	平成25年度末地方債現在高							
市町村名	総額	財政融資	旧郵貯資金	旧簡保資金	地方公共団体 金融機構資金	うち旧公営企業金融公庫	市中銀行	その他の 金融機関	その街	総額	財政融資資金	旧郵貯資金	旧簡保資金	地方公共団体 金融機構資金	うち旧公営企業金融公庫	市中銀行	その他の金融機関	その街
和歌山市	24, 230, 400	3, 966, 200	0	0	8, 780, 500	0	2, 685, 200	8, 385, 400	413, 100	162, 675, 868	59, 578, 960	555, 009	6, 381, 415	45, 484, 350	12, 494, 515	22, 391, 750	22, 508, 028	5, 776, 356
無無	4, 881, 300	1, 822, 706	0	0	1, 224, 594	0	1, 700, 000	0	134, 000	32, 066, 866	12, 084, 624	54, 010	1, 052, 727	8, 681, 303	1, 628, 321	4, 359, 617	4, 883, 245	951, 340
春本	3, 260, 802	604, 246	0	0	1, 527, 156	0	244, 300	630, 000	255, 100	36, 890, 299	11, 270, 021	144, 046	1, 591, 492	10, 044, 158	2, 407, 839	4, 777, 728	5, 661, 283	3, 401, 571
有田市	878, 505	646, 226	0	0	205, 279	0	14, 000	13, 000	0	11, 772, 527	5, 324, 914	502, 362	397, 770	3, 750, 459	1, 869, 391	926, 000	664, 830	206, 192
卸 坊 市	1, 906, 200	345, 600	0	0	486, 000	0	1, 058, 200	16, 400	0	13, 886, 476	6, 574, 667	61, 192	1, 168, 878	2, 001, 552	602, 128	1, 942, 100	2, 130, 495	7, 592
田辺市	5, 234, 200	3, 736, 900	0	0	967, 900	0	244, 800	236, 800	47, 800	51, 316, 055	24, 200, 081	41, 999	3, 967, 057	6, 206, 430	2, 360, 329	6, 480, 378	9, 556, 385	863, 725
新宮市	2, 415, 600	1, 407, 300	0	0	466, 200	0	509, 300	32, 800	0	24, 562, 893	12, 187, 274	427, 997	694, 506	2, 883, 893	464, 075	2, 532, 019	5, 445, 528	391, 676
約の三市	4, 334, 800	1, 273, 000	0	0	911, 700	0	0	2, 150, 100	0	34, 834, 254	9, 641, 217	19, 079	2, 429, 909	4, 907, 799	1, 991, 505	1, 786, 582	15, 997, 037	52, 631
班田田田田田田田田田田田田田田田田田田田田田田田田田田田田田田田田田田田田田田	817, 727	422, 727	0	0	0	0	395, 000	0	0	8, 627, 291	3, 383, 867	40, 996	919, 218	756, 238	0	1, 957, 524	1, 569, 448	0
丰	47, 959, 534	14, 224, 905	0	0	14, 569, 329	0	6, 850, 800	11, 464, 500	850, 000	376, 632, 529	144, 245, 625	1, 846, 690	18, 602, 972	84, 716, 182	23, 818, 103	47, 153, 698	68, 416, 279	11, 651, 083
紀美野町	1, 194, 145	392, 528	0	0	130, 817	0	0	385, 000	285, 800	9, 761, 920	4, 993, 271	412	524, 812	1, 577, 661	973, 345	0	841, 734	1, 824, 030
かし つず 円	2, 660, 400	685, 800	0	0	757, 800	0	0	1, 216, 800	0	14, 611, 947	7, 019, 094	106	696, 559	4, 418, 773	1, 216, 571	0	2, 470, 513	6, 902
九度山町	1, 040, 625	387, 090	0	0	103, 535	103, 535	550, 000	0	0	4, 956, 680	3, 076, 765	921	227, 686	946, 494	946, 494	685, 346	0	19, 468
画 野 町	455, 862	352, 962	0	0	102, 900	0	0	0	0	3, 171, 955	1, 739, 098	25, 955	371, 635	486, 687	195, 287	492, 320	0	56, 260
湯浅町	2, 322, 151	282, 709	0	0	128, 142	0	1, 178, 400	558, 800	174, 100	7, 089, 831	3, 547, 924	0	267, 034	395, 020	251, 778	1, 496, 201	782, 250	601, 402
万 川 町	539, 890	368, 190	0	0	171, 700	0	0	0	0	4, 095, 263	3, 298, 309	39, 735	347, 366	310, 162	32, 562	37, 906	2, 494	59, 291
有田三町	2, 714, 900	816, 300	0	0	1, 168, 100	0	0	630, 900	99, 600	24, 349, 368	8, 219, 477	131, 604	2, 408, 874	6, 631, 170	1, 298, 770	777, 136	6, 036, 545	144, 562
美 浜 町	303, 300	168, 200	0	0	128, 200	0	0	6, 900	0	3, 215, 702	2, 104, 587	0	220, 487	706, 377	368, 371	15, 261	140, 160	28, 830
恒	450, 100	299, 900	0	0	150, 200	0	0	0	0	3, 477, 368	2, 467, 965	52, 468	167, 354	715, 740	239, 196	10, 589	16, 710	46, 542
田良田	825, 700	783, 600	0	0	42, 100	0	0	0	0	4, 295, 193	3, 517, 113	800	157, 760	162, 806	6, 806	0	452, 537	4, 177
田 瀬 町	713, 500	157, 700	0	0	360, 300	360, 300	0	195, 500	0	5, 813, 618	3, 270, 267	1, 135	721, 856	978, 352	978, 352	191, 871	623, 998	26, 139
やなく用	903, 200	359, 000	0	0	489, 700	0	0	0	54, 500	12, 536, 731	6, 015, 516	50, 935	959, 485	3, 100, 747	743, 037	81, 392	423, 320	1, 905, 336
日高二甲	1, 032, 200	741, 900	0	0	61, 300	0	0	229, 000	0	12, 266, 878	7, 552, 756	25, 005	480, 275	2, 152, 503	1, 328, 467	81, 098	1, 874, 593	100, 648
口 浜 町	1, 992, 900	1, 225, 000	0	0	475, 500	0	0	292, 400	0	14, 490, 982	6, 292, 359	94, 116	705, 525	5, 033, 141	721, 945	736, 039	1, 613, 397	16, 405
上層田町	808, 805	188, 952	0	0	434, 153	0	185, 700	0	0	6, 451, 514	3, 052, 540	219	553, 399	971, 308	104, 710	1, 233, 753	623, 990	16, 305
田もさず	242, 000	201, 500	0	0	40, 500	0	0	0	0	4, 409, 494	3, 806, 397	0	322, 299	102, 767	48, 367	175, 878	0	2, 153
那智勝浦町	2, 199, 400	1, 418, 900	0	0	153, 300	0	473, 500	0	153, 700	8, 607, 152	5, 922, 927	33, 199	378, 420	1, 024, 116	223, 009	1, 006, 881	0	241, 609
太郎	603, 800	526, 300	0	0	77, 500	0	0	0	0	2, 172, 621	1, 720, 285	4, 576	46, 043	281, 547	51, 404	120, 170	0	0
古座三町	430, 974	409, 174	0	0	21, 800	0	0	0	0	3, 306, 590	2, 196, 428	6, 241	194, 191	848, 761	820, 161	50, 155	0	10, 814
光 日 本	123, 200	74, 100	0	0	0	0	0	49, 100	0	1, 042, 202	425, 653	0	134, 708	29, 500	0	0	451, 929	412
串本用	1, 317, 172	931, 272	0	0	64, 900	0	0	182, 200	138, 800	12, 483, 111	6, 869, 579	1, 572	1, 069, 929	2, 216, 637	46, 185	87, 576	465, 531	1, 772, 287
町 村 計	22, 874, 224	10, 771, 077	0	0	5, 062, 447	463, 835	2, 387, 600	3, 746, 600	906, 500	162, 606, 120	87, 108, 310	468, 999	10, 955, 697	33, 090, 269	10, 594, 817	7, 279, 572	16, 819, 701	6, 883, 572
但	70, 833, 758	24, 995, 982	0	0	19, 631, 776	463, 835	9, 238, 400	15, 211, 100	1, 756, 500	539, 238, 649	231, 353, 935	2, 315, 689	29, 558, 669	117, 806, 451	34, 412, 920	54, 433, 270	85, 235, 980	18, 534, 655

第12表 各種指数表(市町村別) 財政力指数

千円、%)	財政力指数 (①~③	の中也)		0.596			0.517			0.448	0.608	0.606		0.376			0.339	0. 298					0.306				0.462	0.173	0.342	• •	•	0.106	0. 284	0.308	0.509
(単位:	<u></u>	A / B		0.602	0.486					0.443	0. 609								0.345				0.303	0.306								0.094		0. 306	0.507
	0	A. / B.		0.599	0.488	0.566	0.526	0.380		0.445	0.605	0.607	0. 226				0.338		0.340		0.302		0.312		0. 221		0.467			٠:		0.092	0. 286	0.308	0.510
	Θ	A.: / B.:		0.588					0.383	0.455	0.611	0.607	0. 236				0.336	0.306	0.332	0.295	0.277	0.375	0.304	0.306	0.224	0.489	0.453	0.171	0.349		٠.		0. 289	0.311	0.509
	平成25年度 基準財政需要額	В	251,	10, 376, 224	12, 009, 080	6, 001, 626	5, 404, 354	431,	334,	810,	178,	135, 798, 422	3, 870, 197	4, 806, 345	1, 943, 527	1, 863, 502	2, 915, 389	2, 239, 021	7, 628, 870	1, 976, 776	170,	2, 039, 731		324,	4, 666, 009		975,	2, 167, 442	4, 010, 405	1, 128, 010		_		, 132,	201, 930, 520
	平成25年度 基準財政収入額	∢	44, 575, 514	6, 250, 099	838,	2, 873, 034	2, 758, 117	6, 994, 442	712,	671,	4, 370, 767	82, 044, 416	854, 330			354, 504	999, 464	653, 551		575, 121	616, 974	775, 495	851, 970	322,	1, 053, 478	457,	1, 386, 415		1, 335, 100	229, 660			, 318,	246,	102, 290, 809
	平成24年度 基準財政需要額	, M			969,	6, 013, 018	435,	18, 465, 704	7, 353, 218	, 671,		135, 832, 213	3, 841, 884	4, 739, 174	1, 927, 049	1, 845, 546	2, 930, 731	2, 208, 794	7, 636, 994		, 140,	,008,	2, 769, 428	4, 305, 567	,770,	275,	939,					_	4, 652, 590	, 745, 8	201, 578, 104
	平成24年度 基準財政収入額	∢	44, 428, 485	6, 210, 294	5, 839, 915	3, 403, 000	2, 856, 346	007,		644,	292,	82, 479, 123	869, 997	1, 785, 514		_	989, 707	_	٠.		647, 100	_		1, 269, 746	053,		1, 374, 114	372, 480	1, 370, 836	224, 613			1, 331, 391	274,	102, 753, 397
	平成23年度 基準財政需要額		57, 017, 927	10, 342, 152	11, 824, 732	5, 977, 632	557,	, 642,	7, 444, 762	649,	7, 031, 840	136, 488, 164	3, 898, 037	4, 828, 378	1, 974, 791	1, 860, 222	3, 008, 989	2, 209, 986		004,	189,		854,	4, 405, 904	4, 960, 751	5, 279, 075	934,	2, 192, 074	4, 061, 399	1, 129, 887		_	4, 785, 045	_	203, 292, 460
財政力指数	平成23年度 基準財政収入額	: •	44, 823, 889	6, 076, 666	5, 903, 895	3, 122, 644	2, 858, 852	124,	2, 852, 625	757,	4, 295, 299	82, 816, 072	918, 637	1, 833, 385	423, 611	388, 954	1, 010, 394		2, 606, 386	591, 379	606, 157	768, 900		346,	1, 109, 072	2, 581, 688	1, 330, 097	374, 859	1, 415, 627			60, 182	380,	20, 756, 840	103, 572, 912
' '	N 公	市町村名	和歌山市		橋 本 市		- 坊	田沿市	Ш	約の三市	11		美野	ざし の が 臣	国田田田田田田田田田田田田田田田田田田田田田田田田田田田田田田田田田田田田田田		湯湯甲		有田三甲	洪	硘	民	四番甲	なべ	画	浜	田	なせ	智勝浦	榖	世	Ξ.	中本	¥	

	第12表 3	各種指数表	(市町村別)	りび	#U				- 4 年 2													_	Ė	(単位	±H, %)
Thing bare Thi	X K					-般財源等			群形状	₩	経常収支	出										松端巾	ス支比率	以24年度	
1.00 1.00 1.00 1.00 1.00 1.00 1.00 1.00 1.00 1.00 1.00 1.00 1.00 1.00 1.00 1.00 1.00 1.00 1.00 1.00 1.00 1.00 1.00 1.00 1.00 1.00 1.00 1.00 1.00 1.00 1.00 1.00 1.00 1.00 1.00 1.00 1.00 1.00 1.00 1.00 1.00 1.00 1.00 1.00 1.00 1.00 1.00 1.00 1.00 1.00 1.00 1.00 1.00 1.00 1.00 1.00 1.00 1.00 1.00 1.00 1.00 1.00 1.00 1.00 1.00 1.00 1.00 1.00 1.00 1.00 1.00 1.00 1.00 1.00 1.00 1.00 1.00 1.00 1.00 1.00 1.00 1.00 1.00 1.00 1.00 1.00 1.00 1.00 1.00 1.00 1.00 1.00 1.00 1.00 1.00 1.00 1.00 1.00 1.00 1.00 1.00 1.00 1.00 1.00 1.00 1.00 1.00 1.00 1.00 1.00 1.00 1.00 1.00 1.00 1.00 1.00 1.00 1.00 1.00 1.00 1.00 1.00 1.00 1.00 1.00 1.00 1.00 1.00 1.00 1.00 1.00 1.00 1.00 1.00 1.00 1.00 1.00 1.00 1.00 1.00 1.00 1.00 1.00 1.00 1.00 1.00 1.00 1.00 1.00 1.00 1.00 1.00 1.00 1.00 1.00 1.00 1.00 1.00 1.00 1.00 1.00 1.00 1.00 1.00 1.00 1.00 1.00 1.00 1.00 1.00 1.00 1.00 1.00 1.00 1.00 1.00 1.00 1.00 1.00 1.00 1.00 1.00 1.00 1.00 1.00 1.00 1.00 1.00 1.00 1.00 1.00 1.00 1.00 1.00 1.00 1.00 1.00 1.00 1.00 1.00 1.00 1.00 1.00 1.00 1.00 1.00 1.00 1.00 1.00 1.00 1.00 1.00 1.00 1.00 1.00 1.00 1.00 1.00 1.00 1.00 1.00 1.00 1.00 1.00 1.00 1.00 1.00 1.00 1.00 1.00 1.00 1.00 1.00 1.00 1.00 1.00 1.00 1.00 1.00 1.00 1.00 1.00 1.00 1.00 1.00 1.00 1.00 1.00 1.00 1.00 1.00 1.00 1.00 1.00 1.00 1.00 1.00 1.00 1.00 1.00 1.00 1.00 1.00 1.00 1.00 1.00 1.00 1.00 1.00 1.00 1.00 1.00 1.00 1.00 1.00 1.00 1.00 1.00 1.00 1.00 1.00 1.00 1.00 1.00 1.00 1.00 1.00 1.00 1.00 1.00 1.00 1.00		経常一般 財源等	草倒	臨時財政 対策債				丰	む 助費分		ad /	情	ち人件		ち物在	分が	共	10	を	き ち	公债		臨財債	10	件費分 臨財
	市町村名	۷	В	O	О	Ш	ш	ŋ	I	1		減補債 を除く	₩. W.	※補信:	顺和	ほく	を演み	仮と	を減る	仮く	減価 を除く	in' v	瀬 神色 本部 とり といまる かいまん かいまん はいまん はいまん はいまん はいまん はいまん はいまん はいまん は	er	瀬油 を除く
1 1 1 1 1 1 1 1 1 1 1 1 1 1 1 1 1 1 1	過		0	7, 604, 700		20, 553, 944	8, 476, 220	11, 642, 783	312,	984,	94. 7	104. 7		28. 7	10.7	11.8	. 7	3	6	. 2	6	6.	6	4	1 29.
1 1 1 1 1 1 1 1 1 1 1 1 1 1 1 1 1 1 1	Œ		0	1, 216, 700	13, 094, 914	3, 894, 468	1, 508, 283	1, 328, 880		154,	92. 1	100.7				11.6	₀	2	4	2			-	0	
1 1 1 1 1 1 1 1 1 1 1 1 1 1 1 1 1 1 1	₩		0	1, 181, 702			2, 148, 570	1, 332, 665		234,		- 1						_	9	9	4	-	4	_	
	Ħ		0	653, 705	7, 084, 562	1, 956, 809	866, 572	717, 294		1, 493, 673										9	D.	-		က	
	华		0	534, 100		2, 025, 651	617, 255	866, 408		1, 250, 114							9			6		-7		6	
	ቪ		0	1, 608, 900	21, 985, 281	5, 873, 482	2, 872, 938	447		668,			23.7				6	9	0	ro.	6	гo			
1.00 1.20 1.20 1.20 1.20 1.20 1.20 1.20 1.20 1.20 1.20 1.20 1.20 1.20 1.20 1.20 1.20 1.20 1.20 1.20 1.20 1.20 1.20 1.20 1.20 1.20 1.20 1.20 1.20 1.20 1.20 1.20 1.20 1.20 1.20 1.20 1.20 1.20 1.20 1.20 1.20 1.20 1.20 1.20 1.20 1.20 1.20 1.20 1.20 1.20 1.20 1.20 1.20 1.20 1.20 1.20 1.20 1.20 1.20 1.20 1.20 1.20 1.20 1.20 1.20 1.20 1.20 1.20 1.20 1.20 1.20 1.20 1.20 1.20 1.20 1.20 1.20 1.20 1.20 1.20 1.20 1.20 1.20 1.20 1.20 1.20 1.20 1.20 1.20 1.20 1.20 1.20 1.20 1.20 1.20 1.20 1.20 1.20 1.20 1.20 1.20 1.20 1.20 1.20 1.20 1.20 1.20 1.20 1.20 1.20 1.20 1.20 1.20 1.20 1.20 1.20 1.20 1.20 1.20 1.20 1.20 1.20 1.20 1.20 1.20 1.20 1.20 1.20 1.20 1.20 1.20 1.20 1.20 1.20 1.20 1.20 1.20 1.20 1.20 1.20 1.20 1.20 1.20 1.20 1.20 1.20 1.20 1.20 1.20 1.20 1.20 1.20 1.20 1.20 1.20 1.20 1.20 1.20 1.20 1.20 1.20 1.20 1.20 1.20 1.20 1.20 1.20 1.20 1.20 1.20 1.20 1.20 1.20 1.20 1.20 1.20 1.20 1.20 1.20 1.20 1.20 1.20 1.20 1.20 1.20 1.20 1.20 1.20 1.20 1.20 1.20 1.20 1.20 1.20 1.20 1.20 1.20 1.20 1.20 1.20 1.20 1.20 1.20 1.20 1.20 1.20 1.20 1.20 1.20 1.20 1.20 1.20 1.20 1.20 1.20 1.20 1.20 1.20 1.20 1.20 1.20 1.20 1.20 1.20 1.20 1.20 1.20 1.20 1.20 1.20 1.20 1.20 1.20 1.20 1.20 1.20 1.20 1.20 1.20 1.20 1.20 1.20 1.20 1.20 1.20 1.20 1.20 1.20 1.20 1.20 1.20 1.20 1.20 1.20 1.20 1.20 1.20 1.20 1.20 1.20 1.20 1.20 1.20 1.20 1.20 1.20 1.20 1.20 1.20 1.20 1.20 1.20 1.20 1.20 1.20 1.20 1.20 1.20 1.20 1.20 1.20 1.20 1.20 1.20 1.20 1.20 1.20 1.20 1.20 1.20 1.20 1.20	[n]		0	624, 400	9, 265, 886	2, 370, 468	1, 560, 334	941,061		228,			24.7	26. 4					- 00	D.	7	80	6.	4	
1 1 1 1 1 1 1 1 1 1	e Ξ		0	1, 273, 000	17, 266, 781	4, 109, 495	2, 053, 800	1, 727, 136	2, 135,	784,			- 1				4	0.1		D.	0	0	4	9	
	Ħ	8, 595,	0	817, 727		1, 843, 830	1, 330, 904	200,	4						14.1		-	0		2		4	. 2	_	
1. 1. 1. 1. 1. 1. 1. 1. 1. 1. 1. 1. 1.		170, 841,	0	15, 514, 934		46, 874, 929	21, 434, 876	204,	13, 765,	951,	93. 1	_:			11.5		9			-	4	. 2	0	2	
1 1 1 1 1 1 1 1 1 1	美野	4, 663, 818	0	275, 545		1, 356, 688	457, 973	166, 814		1, 244, 509	90. 7			29. 1			-	. 9	_	80	2	7	-	7	
	しらぶ	5, 684, 988	0	401, 100		1, 418, 384	963, 526	200, 931	633, 565	1, 469, 261									4		_	80		7	1 25.
1. 1. 1. 1. 1. 1. 1. 1. 1. 1. 1. 1. 1.	度出	2, 057, 107	0	122, 125		594,	274, 064	73, 223	177, 070	626, 354							-	9	_	9	7	4	9	က	
	髷		0	115, 162		754, 757	268, 479	44, 892		427, 324	92. 1							က	LO.	0			_	9	7 38.
	採		0	211, 151			403, 494	299, 527	905, 486	460, 489	95. 1							_	6		_	0	7	က	
	Ξ		0	154, 190			297, 144	149, 286	557, 922	441, 400		93.1						0	2		-	∞.	9.	က	1 24.
	≡		0	610, 700			1, 129, 878	310, 454	866, 408						11.0			2	4	0	9	ო.	6	2	
1. 2. 2.3.6. 13.1 1. 2. 2.9. 2.1. 2.1. 1. 2. 2.9. 2.1. 2.1. 1. 2. 2.9. 2.1. 2.1. 1. 2. 2.9. 2.1. 2.1. 1. 2. 2.9. 2.1. 2.1. 1. 2. 2.1. 2.1. 1. 2. 2.1. 2.1. 1. 2. 2.1. 2.1. 1. 2. 2.1. 2.1. 1. 2. 2.1. 2.1. 1. 2. 2.1. 2.1. 1. 2. 2.1. 2.1. 1. 2. 2.1. 2.1. 1. 2. 2.1. 2.1. 1. 2. 2.1. 2.1. 1. 2. 2.1. 2.1. 1. 2. 2.1. 2.1. 1. 2. 2.1. 2.1. 1. 2. 2.1. 2.1. 1. 2. 2.1. 2.1. 1. 2. 2.1. 2.1. 1. 2. 2.1. 2.1. 1. 2. 2.1. 2.1. 1. 2. 2.1. 2.1. 1. 2. 2.1. 2.1. 1. 2. 2.1. 2.1. 1. 2. 2.1. 2.1. 1. 2. 2.1. 2.1. 1. 2. 2.1. 2.1. 1. 2. 2.1. 2.1. 1. 2. 2.1. 2.1. 1. 2. 2.1. 2.1. 1. 2. 2.1. 2.1. 1. 2. 2.1. 2.1. 1. 2. 2.1. 2.1. 1. 2. 2.1. 2.1. 1. 2. 2.1. 2.1. 1. 2. 2.1. 2.1. 1. 2. 2.1. 2.1. 1. 2. 2.1. 2.1. 1. 2. 2.1. 2.1. 1. 2. 2.1. 2.1. 1. 2. 2.1. 2.1. 1. 2. 2.1. 2.1. 1. 2. 2.1. 2.1. 1. 2. 2.1. 2.1. 1. 2. 2.1. 2.1. 1. 2. 2.1. 2.1. 1. 2. 2.1. 2.1. 1. 2. 2.1. 2.1. 1. 2. 2.1. 2.1. 1. 2. 2.1. 2.1. 1. 2. 2.1. 2.1. 1. 2. 2.1. 2.1. 1. 2. 2.1. 2.1. 1. 2. 2.1. 2.1. 1. 2. 2.1. 2.1. 1. 2. 2.1. 2.1. 1. 2. 2.1. 2.1. 1. 2. 2.1.	洪		0	136, 200		594, 850	371, 126	113, 406		333, 495								₀	9	-	9	LO.	∞.	7	
	恒		0	146, 900		613, 804	405, 860	124, 834		362, 760				26. 1			_	en .	0	0	رى -	4		_	
T. 5.00.0.0.0.0.0.0.0.0.0.0.0.0.0.0.0.0.0	良		0	163, 900		580, 334	297, 180			376, 314	- 1			26. 1	12.4		_	2	0	4	-	6.	0	.1 24.	1 25.
F. 5.66.244 C. 5.06.316 C. 5.06.316 C. 5.07.024	Œ		0	180, 000			424, 345	114, 995		636, 465		83.1		19. 7		13.7		7		2	ις.	9.	4	00	
EX. 5.05. 3.16 C. 5.05	なべ		0	334, 300		836, 399	784, 921	217, 749	591,	1, 634, 468										00	2	6	9	0	
RT 6.826.606 C 5.62.407 C 5.62.100 6.611.438 1.999.937 1.193.201 3.259.447 1.193.201 3.259.447 1.193.201 3.259.447 1.209.586 3.12.9488 6.82.86.606 1.209.838 1.193.201 1.209.586 1.209.202 1.209.202 1.209.202 1.209.202 1.209.202 1.209.202 1.209.202 1.209.202 1.209.202 1.209.202 1.209.202 1.209.202 1.209.202 1.209.202 1.209.202 1.209.202 1.209.202 1.209.202 1.209.202 1.209.202 1.209.202 1.209.202 1.209.202 1.209.202 1.209.202 1.209.202 1.209.202 1.209.202 1.209.202 1.209.202 1.209.202 1.209.202 1.209.202 1.209.202 1.209.202 1.209.202 1.209.202 1.209.202 1.209.202 1.209.202 1.209.202 1.209.202 1.209.202 1.209.202 1.209.202 1.209.202 1.209.202 1.209.202 1.209.202 1.209.202 1.209.202 1.209.202 1.209.202 1.209.202 1.209.202 1.209.202	恒		0	328, 200			437, 097	141,009	715, 037	1, 921, 859	- 1	88. 1								_	00	. ب	∞.	9	
T. 2.34, 819 T. 2.34, 819<	洪		0	550, 700		1, 990, 937	1, 193, 201	350, 223	749, 261	1, 279, 586								_	7	0	ი	. 7		9	31.
T. 294.869 T. 294.899 T. 294.999 T. 294.899 T. 294.	⊞ (⊪		0	255, 905		701, 550	524, 506	316, 358	591, 393	638, 001								4	4	9		0.	7	4	21.
RT 4.530,472 0.0 315,300 3.96,927 1.309,375 1.82,402 4.66,241 8.17 8.17 8.17 8.17 1.67 1.67 1.67 1.67 1.67 1.67 1.67 1.67 1.67 1.67 1.67 1.67 1.67 1.67 1.67 1.67 1.67 1.67 1.67 1.67 1.67 1.67 1.67 1.67 1.67 1.67 1.67 1.67 1.67 1.67 1.67 1.67 1.67 1.67 1.67 1.67 1.67 1.67 1.67 1.67 1.67 1.67 1.67 1.67 1.67 1.67 1.67 1.67 1.67 1.67 1.67 1.67 1.67 1.67 1.67 1.67 1.67 1.67 1.67 1.67 1.67 1.67 1.67 1.67 1.67 1.67 1.67 1.67 1.67 1.67 1.67 1.67 1.67 1.67 1.67 1.67 1.67 1.67 1.67 <th< th=""><th>т Н</th><td></td><td>0</td><td>127, 100</td><td></td><td>550, 722</td><td>270, 746</td><td>92, 982</td><td>484, 293</td><td>475, 027</td><td></td><td></td><td></td><td></td><td>11.2</td><td></td><td></td><td>4.1 20</td><td>0</td><td></td><td>9</td><td>7</td><td>_</td><td>က</td><td></td></th<>	т Н		0	127, 100		550, 722	270, 746	92, 982	484, 293	475, 027					11.2			4.1 20	0		9	7	_	က	
## ## 1.197.665	那智勝浦町	4, 530, 472	0	315, 300		1, 309, 375	758, 746	184, 922		669, 581					15.7			4.1	9	₋		∞.	7	00	32.
III #4 652.415 0.0 1.56, 483 1.56, 483 1.56, 483 1.56, 483 1.56, 483 1.56, 483 1.56, 483 1.56, 483 1.56, 483 1.56, 483 1.56, 483 1.56, 483 1.56, 483 1.56, 483 1.56, 483 1.56, 483 1.56, 483 1.56, 483 1.56, 483 1.56, 483 1.56, 483 1.56, 483 1.56, 483 1.56, 483 1.56, 483 1.56, 483 1.56, 483 1.56, 483 1.56, 483 1.56, 483 1.56, 483 1.56, 483 1.56, 483 1.56, 483 1.56, 483 1.56, 483 1.56, 483 1.56, 483 1.56, 483 1.56, 483 1.56, 483 1.56, 483 1.56, 483 1.56, 483 1.56, 483 1.56, 483 1.56, 483 1.56, 483 1.56, 483 1.56, 483 1.56, 483 1.56, 483 1.56, 483 1.56, 483 1.56, 483 1.56, 483 1.56, 483 1.56, 483 1.56, 483 1.56, 483 1.56, 483 1.56, 483 1.56, 483 1.56, 483 1.56, 483 1.56, 483 1.56, 483 1.56, 483 1.56, 483 1.56, 483 1.56, 483 1.56, 483	榖	1, 197, 665	0	68, 500		420, 172	196, 811	56, 905	75, 807	167, 657				35. 1					0	₋	. 2	0	2	7	37.
1. H	三世	1, 986,	0	106, 074		390, 462	266, 463	53, 342	303, 304	380, 429				19. 7	12.7					₋	. 2		. 3	. 7 20.	
** Fig 5,750,493 0 360,472 5,521,302 1,522,335 839,780 304,975 1,104,673 90.4 90.6 0 20.5 13,6 1,51,70,349 1,522,335 66,0 17,418,709 87.4 90.6 17,418,709 87.4 90.6 17,418,709 87.4 90.5 17,418,709 87.4 93.0 20.7 12.5 10.3 10.3 10.3 10.3 10.3 10.3 10.3 10.3 10.3 10.3 10.3 10.3 10.3 10.3 10.3 10.3 10.3 10.3 10.3 10.3 10.3 10.3 10.3 10.3 10.3 10.3 10.3 10.3 10.3 10.3 10.3 10.3 10.3 10.3 10.3 10.3 10.3 10.3 10.3 10.3 10.3 10.3 10.3 10.3 10.3 10.3 10.3 10.3 10.3 10.3 10.3 10.3 10.3 10.3 10.3 10.3 10.3 10.3	Ξ	652,	0	35,000	456,	155,	104, 434	10, 441		138, 668							1. 5		m	4			.1 71		
## 77.583.925 0 4.998.524 72.170.949 19.607.227 10.669.774 3.374.863 10.552.946 17.418.709 87.4 93.0 23.7 26.8 11.9 12.9 13.9 12.9 13.9 12.9 13.9 12.9 13.9 13.9 13.9 13.9 13.9 13.9 13.9 13	₩	5, 750,	0	360, 472	Ω,	1, 523,	839, 780	304, 217		1, 104, 673	90. 4				13.7			8	. 2	4	_	. 2		2	
# 248,425,195 0 20,513,458 245,650,336 66,482,156 32,104,650 25,579,498 24,288,917 55,369,991 91.3 98.9 24.7 26.8 11.9 12.9 9.5 10.3 9.0 9.8 20.6 22.3 92.9 100.4 26.0	#	583,	0	4, 998, 524	72, 170, 949	19, 607,	10, 669, 774	374,	522,	418,							4. 1	°	. 7	9	-	. 2	. 2	1	7 26.
			0	20, 513, 458	245,	66, 482,	32, 104, 650	579,	288,	369,							. 2	3	0	8	9	٤.	6	4	

第12表	各種指数表	(市町村別)) つづき											(単位:	千円、%)
区分	7-			財務対	財務効率運用出	3率・積立	金倍率・歳出	歳出決算額倍		般財源比率・	経常一般財源比	源比率			
	預金利子	一時借入金 利子	金融収支 A-B	歲入総額	財務効率 運用比率	標準財政規模	積立金現在高	積立金 倍率	歲出総額	歲出決算額 倍率	一般財源	左の内(地方税,地方 讓与稅,地方交付税,地 方特例交付金)	一般財源 比率	経常一般 財源等	経常一般 財源比率
市町村名	4	В	O	D	C/D×100	Е	Ь	F/E	g	G/E×100	Н	I	1/D×100	٦	/E×100
和歌山市	3, 145	1, 524	1, 621	142, 982, 475	0.00	77, 645, 359	13, 353, 295	17. 2	140, 632, 912	181.1	75, 927, 215	71, 386, 280	49. 9	71, 609, 013	92. 2
新 南 市	1, 043	1, 471	▶ 428	25, 269, 911	0.00	14, 186, 484	3, 599, 142	25. 4	24, 770, 726	174. 6	14, 277, 934	13, 654, 355	54. 0	13, 005, 784	91. 7
橋 本 市	-	869	▶ 868	26, 414, 025	0.00	15, 569, 081	4, 129, 586	26. 5	25, 889, 094	166.3	15, 840, 307	15, 105, 625	57. 2	14, 651, 868	94. 1
有田市	1, 102	86	1, 004	13, 152, 626	0.01	7, 512, 379	3, 694, 606	49. 2	12, 682, 757	168.8	8, 090, 511	7, 757, 686	59. 0	7, 440, 552	99. 0
御 坊 市	<u>ı</u>	2, 448	▶ 2, 448	13, 213, 261	▲ 0.02	6, 768, 873	4, 222, 705	62. 4	12, 908, 812	190. 7	7, 656, 765	7, 337, 115	55. 5	6, 335, 143	93. 6
田辺市	5, 465	765	4, 700	51, 619, 511	0.01	24, 473, 770	18, 129, 571	74. 1	49, 966, 441	204. 2	25, 734, 541	24, 791, 136	48.0	23, 138, 135	94. 5
新四市	134	0	134	17, 814, 398	0.00	9, 285, 132	7, 247, 062	78. 1	16, 774, 271	180. 7	10, 064, 355	9, 678, 852	54.3	8, 970, 430	9.96
約の三市	1 965	0	962	32, 348, 230	0.00	18, 331, 205	11, 251, 209	61.4	31, 346, 779	171.0	18, 498, 939	17, 753, 532	54.9	17, 095, 248	93. 3
明田田田田田田田田田田田田田田田田田田田田田田田田田田田田田田田田田田田田田田	0	0	0	15, 854, 639	0.00	9, 270, 196	5, 083, 504	54.8	15, 201, 712	164. 0	9, 427, 152	8, 904, 904	56. 2	8, 595, 097	92. 7
中	11, 855	7, 175	4, 680	338, 669, 076	0.00	183, 042, 479	70, 710, 680	38.6	330, 173, 504	180. 4	185, 517, 719	176, 369, 485	52. 1	170, 841, 270	93. 3
紀美野町	л 430	0	430	8, 784, 216	0.00	4, 912, 464	2, 223, 978	45.3	8, 267, 049	168.3	5, 177, 768	5, 023, 986	57. 2	4, 663, 818	94.9
かしのが円	16	682	999 ▼	11, 643, 103	▲ 0.01	6, 052, 712	3, 028, 279	50.0	11, 342, 474	187. 4	6, 335, 922	6, 120, 199	52. 6	5, 684, 988	93. 9
九度山町	Т 97	0	97	4, 368, 086	0.00	2, 173, 886	890, 791	41.0	4, 314, 098	198. 5	2, 229, 094	2, 178, 101	49.9	2, 057, 107	94. 6
画 野 甲	7 37	0	37	3, 866, 050	0.00	2, 073, 475	1, 538, 523	74. 2	3, 648, 619	176. 0	2, 356, 644	2, 291, 581	59.3	1, 974, 848	95. 2
湯浅町	0	0	0	8, 081, 224	0.00	3, 414, 460	270, 721	7.9	8, 116, 577	237. 7	3, 538, 172	3, 389, 111	41.9	3, 290, 826	96. 4
万 三 甲	9	0	9	5, 154, 296	0.00	2, 577, 998	3, 228, 111	125. 2	4, 948, 219	191. 9	2, 802, 143	2, 725, 736	52.9	2, 480, 428	96. 2
有田三甲	Т 1, 999	137	1,862	17, 083, 690	0.01	10, 189, 025	9, 249, 937	90.8	16, 744, 170	164. 3	10, 493, 061	10, 141, 089	59. 4	9, 649, 177	94. 7
米 浜 甲	т 642	0	642	4, 026, 129	0.02	2, 274, 490	1, 780, 182	78.3	3, 797, 171	166.9	2, 305, 091	2, 225, 376	55.3	2, 153, 436	94. 7
回回	Т 805	0	802	4, 381, 113	0.02	2, 492, 669	1, 875, 211	75. 2	4, 150, 817	166. 5	2, 608, 931	2, 533, 567	57.8	2, 355, 183	94. 5
田园田	J 213	0	213	4, 599, 723	0.00	2, 437, 054	1, 121, 660	46.0	4, 490, 555	184. 3	2, 456, 456	2, 385, 128	51.9	2, 224, 625	91. 3
田 南 田	0	0	0	5, 954, 001	0.00	3, 249, 922	5, 223, 674	160. 7	5, 806, 049	178.7	3, 365, 193	3, 235, 987	54.3	3, 090, 969	95. 1
みなく甲	١ 0	0	0	10, 219, 899	0.00	5, 630, 190	4, 058, 700	72. 1	9, 411, 149	167. 2	6, 066, 621	5, 904, 676	57.8	5, 459, 244	97.0
四三四三甲	J 2, 681	0	2, 681	11, 202, 096	0.05	6, 172, 584	6, 137, 714	99. 4	10, 806, 922	175.1	6, 705, 495	6, 569, 734	58. 6	5, 905, 316	95. 7
口 浜 甲	Т 105	22	83	13, 335, 813	0.00	7, 085, 633	3, 583, 674	50.6	12, 605, 729	177. 9	7, 399, 238	7, 114, 291	53. 3	6, 826, 606	96.3
上画田甲	٦ 0	178	▶ 178	6, 272, 526	0.00	3, 634, 262	1, 055, 078	29. 0	5, 946, 289	163. 6	3, 598, 203	3, 409, 056	54.3	3, 354, 917	92. 3
すみかき	٦ 0	0	0	4, 388, 037	0.00	2, 399, 574	2, 855, 151	119.0	4, 180, 631	174. 2	2, 595, 162	2, 545, 359	58.0	2, 294, 869	92. 6
那智勝浦町	-	0	1	10, 211, 852	0.00	4, 700, 580	2, 958, 652	62.9	9, 937, 596	211. 4	4, 963, 192	4, 760, 156	46.6	4, 530, 472	96. 4
大 路	٦ 0	0	0	3, 192, 162	0.00	1, 260, 159	1, 715, 989	136. 2	3, 051, 771	242. 2	1, 333, 610	1, 301, 863	40.8	1, 197, 665	95.0
古兩二甲	Г 63	0	63	4, 594, 698	0.00	2, 081, 345	3, 279, 833	157. 6	3, 936, 239	189. 1	2, 242, 745	2, 204, 213	48.0	1, 986, 523	95. 4
光日本	f 52	0	52	1, 290, 511	00.00	680, 039	1, 390, 586	204. 5	1, 210, 328	178.0	783, 686	776, 599	60. 2	652, 415	95.9
串 本 町	T 0	1	1 ▲	11, 082, 354	0.00	6, 040, 749	3, 744, 118	62. 0	10, 801, 235	178.8	6, 335, 419	6, 142, 406	55. 4	5, 750, 493	95. 2
町 村 計	t 7, 147	1, 020	6, 127	153, 731, 579	00 0	81, 533, 270	61, 210, 562	75. 1	147, 513, 687	180.9	85, 691, 846	82, 978, 214	54.0	77, 583, 925	95. 2
福	H 19, 002	8, 195	10, 807	492, 400, 655	0.00	264, 575, 749	131, 921, 242	49.9	477, 687, 191	180. 5	271, 209, 565	259, 347, 699	52. 7	248, 425, 195	93.9
※上記の一条	※上記の一般財源には、臨時財政対策債を含む。	<u>財政対策債を</u>	含む。												

3 一部事務組合等(普通会計)決算の概況

第1表 決算状況(普通会計)(一部事務組合等別)

区分			1 1 1 1 1 1 1 1 1 1 1 1 1 1 1 1 1 1 1 1	歳入歳	翌年度へ		1	-		積立金	実質単年	地方債
	九 大 本	歳入総額	歳出総額	三年 二	繰り越すべき	実質収支(の)	単年度収支	積立金	繰上價還金	픒		平成25年度 丰瑁左宣
団体名	₹ ₩	3	(B)	9(0)	ぎる(a) (a)	(E)	Ē	(5)	Ξ	9		1 2 2 2 2 2 2 2 2 2 2 2 2 2 2 2 2 2 2 2
和歌山県市町村総合事務組合	71	8,651,404	7,360,196	1,291,208	0	1,291,208	465,172	1,700	0	0	466,872	0
那賀児童福祉施設組合	2	63,345	62,737	809	0	809	229	0	0	0	229	0
那賀老人福祉施設組合	2	150,300	144,763	5,537	0	5,537	1,964	0	0	0	1,964	0
那賀広域事務組合	2	9,753	9,326	427	0	427	▲ 821	0	0	0	▲ 821	0
那賀衛生環境整備組合	2	407,733	394,234	13,499	0	13,499	2,801	0	0	0	2,801	64,997
橋本伊都衛生施設組合	3	217,675	209,928	7,747	0	7,747	▲ 8,156	1,000	0	0	▲ 7,156	62,740
伊都郡町村及び橋本市老人福祉施設事務組合	4	240,925	229,594	11,331	0	11,331	▲ 7,173	77	0	0	₹ 7,096	0
有田衛生施設事務組合	2	798,349	772,492	25,857	0	25,857	₹ 1,006	0	0	0	₹ 1,006	1,360,552
有田聖苑事務組合	3	62,022	53,395		0	8,627	▲ 5,329	0	0	0	▶ 5,329	0
御坊市日高川町中学校組合	2	26,968	53,348		0	3,620	1,279	0	0	0	1,279	19,537
御坊日高老人福祉施設事務組合	7	555,968	530,204	25,764	0	25,764	9,074	1,040	0	15,722	₹ 5,608	276,676
紀南地方老人福祉施設組合	5	299,326	268,837	30,489	0	30,489	5,288	1,166	0	15,601	▲ 9,147	0
富田川治水組合	3	18,207	14,780		0	3,427	1,468	0	0	0	1,468	0
串本町古座川町衛生施設事務組合	2	1,899,441	1,882,346	17,095	0	17,095	770	0	0	0	170	1,660,707
大辺路衛生施設組合	2	123,199	116,573		0	6,626	5,425	0	0	0	5,425	0
紀南学園事務組合	7	126,326	125,277	1,049	0	1,049	▲ 5,627	7,352	0	0	1,725	0
紀南環境衛生施設事務組合	3	198,845	189,247	9,598	4,725	4,873	289	478	0	7,297	▲ 6,230	0
東牟婁郡町村新宮市老人福祉施設事務組合	9	872,966	851,239	21,727	0	21,727	11,428	0	0	0	11,428	0
那智勝浦町太地町環境衛生施設一部事務組合	2	122,806	122,806	0	0	0	0	0	0	0	0	0
紀南地方児童福祉施設組合	5	37,321	36,290	1,031	0	1,031	▼ 570	1,043	0	3,503	₹ 3,030	0
新宮周辺広域市町村圏事務組合	9	6,654	5,946	708	0	108	107	0	0	0	107	0
御坊広域行政事務組合	9	1,574,575	1,501,387	73,188	0	73,188	4,967	0	0	0	4,967	204,700
田辺周辺広域市町村圏組合	5	153,344	131,998	21,346	0	21,346	▲ 19,449	0	0	0	▲ 19,449	0
上大中清掃施設組合	2	192,277	180,718	11,559	0	11,559	3,212	0	0	0	3,212	0
有田郡老人福祉施設事務組合	3	1,030,018	1,015,622	14,396	2,914	11,482	8,384	0	0	0	8,384	565,583
那賀消防組合	2	1,526,970	1,505,128	21,842	44	21,798	▼ 6,860	0	0	0	▼ 6,860	379,297
那賀休日急患診療所経営事務組合	2	14,382	13,886		0	496	₹ 68	0	0	0	89 ▼	0
有田周辺広域圏事務組合	4	1,206,076	1,134,680		0	71,396	40,216	44,100	0	0	84,316	179,616
田辺市周辺衛生施設組合	2	343,120	309,986	(1)	0	33,134	▲ 1,750	0	0	0	▲ 1,750	0
伊都郡町村及び橋本市児童福祉施設事務組合	4	63,609	58,890		0	4,719	▲ 2,458	13	0	4,000	▲ 6,445	0
富田川衛生施設組合	3	373,228	355,779		0	17,449	7	0	0	0	7	1,100,709
海南海草環境衛生施設組合	2	722,815	671,965		0	50,850	▲ 28,190	0	0	0	▲ 28,190	305,611
伊都消防組合	3	811,126	794,284		36	16,806	4,807	0	0	0	4,807	226,367
湯浅広川消防組合	2	544,513	422,490	_	109,929	12,094	3,418	0	0	0	3,418	98,672
五色台広域施設組合	3	678,440	666,118	12,322	4,674	7,648	4,477	0	0	0	4,477	0
日高広域消防事務組合	9	1,057,831	1,037,920	19,911	0	19,911	▲ 1,754	26,390	0	30,000	▲ 5,364	53,700
橋本周辺広域市町村圏組合	4	1,455,961	1,324,699	131,262	0	131,262	▲ 43,324	611	0	26,000	▲ 98,713	3,178,909
和歌山地方税回収機構	30	149,167	137,111	1	0	12,056	3,490	0	0	20,000	▲ 16,510	0
和歌山県後期高齢者医療広域連合	30	141,124	137,249	3,875	0	3,875	▲ 47,712	45,434	0	0	▲ 2,278	0
和歌山県住宅新築資金等貸付金回収管理組合	8	330,371	307,924	22,447	0	22,447	▲ 2,481	12,939	0	0	10,458	0
紀の海広域施設組合	3	1,827,101	1,806,614	20,487	789	19,698	▲ 14,466	0	0	0	▲ 14,466	0
紀南環境広域施設組合	10	26,366	26,366	0	0	0	0	0	0	0	0	0
수計	275	29,141,947	26,974,372	2,167,575	123,111	2,044,464	381,378	143,343	0	152,123	372,598	9,738,373

第2表 歲入内訳表(一部事務組合等別)

	区分	F < 5											
団体名		が担部及 び負担金	使用料	手数料	国庫支出金	県支出金	財産収入	李	繰入金	繰越金	諸収入	地方債	歲入合計
和歌山県市町村総合事務組合		7,732,248	0	0	0	0	17,143	0	0	826,036	75,977	0	8,651,404
那賀児童福祉施設組合		50,045	0	0	0	11,443	1	0	0	379	1,477	0	63,345
那賀老人福祉施設組合		145,263	0	0	0	26	185	0	0	3,573	1,253	0	150,300
那賀広域事務組合		8,503	0	0	0	0	0	0	0	1,248	2	0	9,753
那賀衛生環境整備組合		389,260	0	7,084	0	0	0	0	0	10,698	169	0	407,733
橋本伊都衛生施設組合		187,929	12,672	0	0	0	225	0	0	15,903	946	0	217,675
伊都郡町村及び橋本市老人福祉施設事務組合		159,544	0	0	0	0	639	20	8,000	18,504	54,218	0	240,925
有田衛生施設事務組合		755,583	55	10,317	0	0	320	0	0	26,863	5,211	0	798,349
有田聖苑事務組合		16,500	31,485	0	0	0	78	0	0	13,956	3	0	62,022
御坊市日高川町中学校組合		43,034	0	0	109	0	106	0	0	2,341	11,378	0	56,968
御坊日高老人福祉施設事務組合		278,506	338	0	0	5,857	619	3,050	171,789	16,690	79,119	0	555,968
紀南地方老人福祉施設組合		181,667	0	0	0	1,203	219	50	19,442	25,201	71,544	0	299,326
富田川治水組合		10,020	0	0	0	0	82	0	0	1,959	6,143	0	18,207
串本町古座川町衛生施設事務組合		659,270	24	1,582	355,719	0	0	0	0	28,508	238	854,100	1,899,441
大辺路衛生施設組合		121,566	0	432	0	0	0	0	0	1,201	0	0	123,199
紀南学園事務組合		22,527	0	0	0	94,387	173	450	0	9/9/9	2,113	0	126,326
紀南環境衛生施設事務組合		158,165	28,524	0	0	0	488	0	7,297	4,284	87	0	198,845
東牟婁郡町村新宮市老人福祉施設事務組合		574,286	0	0	0	150,000	0	80	138,078	10,299	223	0	872,966
那智勝浦町太地町環境衛生施設一部事務組合		122,797	0	0	0	0	6	0	0	0	0	0	122,806
紀南地方児童福祉施設組合		1,220	0	0	0	29,967	41	0	3,503	1,601	686	0	37,321
新宮周辺広域市町村圏事務組合		6,052	0	0	0	0	0	0	0	601	1	0	6,654
御坊広域行政事務組合		1,474,331	0	24,008	0	160	4,664	0	0	68,221	3,191	0	1,574,575
田辺周辺広域市町村圏組合		49,336	42,661	0	0	0	20,272	0	0	40,795	280	0	153,344
上大中清掃施設組合		183,901	0	0	0	0	4	0	0	8,347	25	0	192,277
有田郡老人福祉施設事務組合		152,042	0	0	0	210,390	0	220	80,639	3,137	24,590	559,000	1,030,018
那賀消防組合		1,215,411	2,874	1,956	12,044	0	0	0	0	28,658	227	265,800	1,526,970
那賀休日急患診療所経営事務組合		13,817	0	0	0	0	0	0	0	564	1	0	14,382
有田周辺広域圏事務組合		1,110,688	447	56,111	0	0	100	0	0	31,180	7,550	0	1,206,076
田辺市周辺衛生施設組合		308,154	0	0		0	0	0	0	34,884	82	0	343,120
伊都郡町村及び橋本市児童福祉施設事務組合		52,946	0	0		1,551	14	10	4,250	3,177	1,661	0	63,609
富田川衛生施設組合		355,645	0	0		0	43	0	0	17,442	86	0	373,228
海南海草環境衛生施設組合		643,404	0	0		0	0	0	0	79,040	371	0	722,815
伊都消防組合		616,236	0	1,361		0	20	0	0	11,999	280	181,200	811,126
湯浅広川消防組合		418,366	0	931	0	0	6	0	24,897	8,676	134	91,500	544,513
五色台広域施設組合		614,268	46,088	0	0	0	61	0	14,000	3,171	852	0	678,440
日高広域消防事務組合		996,578	0	1,814	0	0	175	0	30,000	21,665	7,599	0	1,057,831
橋本周辺広域市町村圏組合		1,112,460	0	57,870	0	0	611	0	26,000	174,586	54,434	0	1,455,961
和歌山地方稅回収機構		104,558	0	0	0	20,000	0	0	20,000	3,566	1,043	0	149,167
和歌山県後期高齡者医療広域連合		77,897	0	0	5,783	5,783	0	0	0	51,587	74	0	141,124
和歌山県住宅新築資金等貸付金回収管理組合		61,000	0	0	0	23,546	0	0	0	24,928	220,897	0	330,371
紀の海広域施設組合		1,449,759	0	0	343,178	0	0	0	0	34,164	0	0	1,827,101
紀南環境広域施設組合		25,591	0	0	0	775	0	0	0	0	0	0	26,366
수타		22,660,373	165,168	163,466	716,833	555,088	46,334	3,880	577,895	1,666,308	635,002	1,951,600	29,141,947

第3表 目的別歳出(一部事務組合等別)

	-	÷			-		÷					÷			(+ I - Z +)
(公)	継	曹 終 務	民 生費	衛生費	光働費	[] 農林水産業費		十 十 春	河		費 災害復旧費	費 公 債 費	諸友出金	前年度繰上充用金	超出
団体名	ĺ							· 		:				:	i I
和歌山県市町村総合事務組合	634	4 7,359,562	0		0	0	0		0	0	0		0	0	7,360,196
那賀児童福祉施設組合	138		62,330		0	0)	0	0				62,737
那賀老人福祉施設組合	137	7 13,100	131,526		0	0)	0	0			0	144,763
那賀広域事務組合	137			8,09	1	0)	0	0				9,326
那賀衛生環境整備組合	146	6 23,190	1,500	235,22	9	0	0 0		(0	0	134,17;	2 0	0	394,234
橋本伊都衛生施設組合	312	2 9,876	006	183,89	92	0	0 0		(0	0	0 14,948	0 8	0	209,928
伊都郡町村及び橋本市老人福祉施設事務組合	175	5 19,162	210,257		0	0	0 0		(0	0		0 0	0	229,594
有田衛生施設事務組合	258	8 42	882	408,07	2	0	0 0		(0	0	0 363,232		0	772,492
有田聖苑事務組合	250	0 25,358	0	27,78	7	0			(0	0				53,395
御坊市日高川町中学校組合	216	6 503	0		0	0	0 0)	0 50,9	17	1,			53,348
御坊日高老人福祉施設事務組合	1,201	1 232,520	243,234	0	0	0	0 0		0	0	0	0 53,249		0	530,204
紀南地方老人福祉施設組合	2	25 26,835	241,977		0	0			0	0	0				268,837
富田川治水組合	647	7 12,812	0		0	0	0 0	1		0	0			0	14,780
串本町古座川町衛生施設事務組合	344	7	405		4	0)	0	0	0 88,370			1,882,346
大辺路衛生施設組合	183		560	112,83	4	0)	0	0				116,573
紀南学園事務組合	2	27 7,373	117,877		0	0	0 0)	0	0				125,277
紀南環境衛生施設事務組合	466	6 17,242	089	170,85	6	0			(0	0				189,247
東牟婁郡町村新宮市老人福祉施設事務組合		0 0	851,239		0	0				0	0		0		851,239
那智勝浦町太地町環境衛生施設一部事務組合	513	3 16,309	400	105,58	4	0	0		0	0	0				122,806
紀南地方児童福祉施設組合		1 7,107	29,172		0	0			0	0	0				36,290
新宮周辺広域市町村圏事務組合	8	89 5,857	0		0	0				0	0			0	5,946
御坊広域行政事務組合	1,090	0 90,675	95,364	1,172,56	1	0			0	0	0	141,69			1,501,387
田辺周辺広域市町村圏組合	814	4 50,812	120	80,25	2	0				0	0				131,998
上大中清掃施設組合	119		260	90,376	9	0	0		0	0	0	0	0	0	180,718
有田郡老人福祉施設事務組合	395		998,893		0	0				0	0	6			1,015,622
那賀消防組合	185	1	10,210		0	0			1,281,6	9/	0	43,			1,505,128
那賀休日急患診療所経営事務組合	140	0 720	0	13,02	9	0	0 0			0	0		0 0	0	13,886
有田周辺広域圏事務組合	1,401		1,140	753,27	4	0			(0	0	0 278,872			1,134,680
田辺市周辺衛生施設組合	104	4 21,849	420		9	0			(0	0	0 95,007			309,986
伊都郡町村及び橋本市児童福祉施設事務組合	172	1	57,673		0	0	0 0		0	0	0		0 0	0	58,890
富田川衛生施設組合	311	1 438	150	183,06	3	0)	0	0	171			355,779
海南海草環境衛生施設組合	292		655	303,39	7	0				0	0	341,			671,965
伊都消防組合	403		6,730		0	0			720	690	0	1,			794,284
湯浅広川消防組合	376	.99	4,635		0	0	0 0		347	,329	0	0 3,794			422,490
五色台広域施設組合	584	4 124	260	665,15	0	0				0	0				666,118
日高広域消防事務組合	1,513	ļ	4,665		0	0	0 0		875,	944	0				1,037,920
橋本周辺広域市町村圏組合	531	1 35,263	44,804	898,3	2	0)	0	0	0 345,776		0	1,324,699
和歌山地方税回収機構	2		0		0	0)	0	0				137,111
和歌山県後期高齢者医療広域連合	11,591	1 106,941	18,717		0	0	0 0)	0	0			0	137,249
和歌山県住宅新築資金等貸付金回収管理組合	1	3	0	0	0	0	0 0		0	0	0		0 0		307,924
紀の海広域施設組合	859		0	1,713,20	5	0)	0	0				1,806,614
紀南環境広域施設組合	253		250	13,5	41	0	0			0	0				26,366
습칶	27,440	0 9,325,096	3,137,888	9,095,7	28	0	0 0	1,321	3,225,01	18 50,91	17	0 2,110,964		0	26,974,372

第4表 性質別歳出(一部事務組合等別)

L	区分												
4+0	一 十 年	職員給	物件費	維持補修費	扶助費	補助費等	普通建設	災害復旧 事業費	公債費	積立金	禁田田	前年度繰上充 用 金	歲出合計
四体右 和歌山県市町村総合事務組合	7.344.385	20,796	5,696	0	0	1,815	0	0	0	8,300	0	0	7,360,196
那賀児童福祉施設組合	36,916		21,523	1,295	420	524	2,058	0	0	1		0	62,737
那賀老人福祉施設組合	83,855		35,574	1,137	2,841	20,798	0	0	0	558	0	0	144,763
那賀広域事務組合	245	0	15	0	0	990'6	0	0	0	0	0	0	9,326
那賀衛生環境整備組合	103,240	76,444	96,962	48,021	1,500	10,339	0	0	134,172	0	0	0	394,234
橋本伊都衛生施設組合	95,756	78,249	77,940	13,783	006	109	0	0	14,948	000'9	0	0	209,928
伊都郡町村及び橋本市老人福祉施設事務組合	142,072	104,432	65,245	1,831	9,937	1,777	1,655	0	0	7,077	0	0	229,594
有田衛生施設事務組合	98,050		308,311	0	885	2,014	0	0	363,232	0	0	0	772,492
有田聖苑事務組合	4,646	3,020	32,727	6,694	0	1,250	0	0	0	8,078	0	0	53,395
御坊市日高川町中学校組合	6,925		36,133	930	3,174	2,534	2,300	0	1,352	0	0	0	53,348
御坊日高老人福祉施設事務組合	225,334	162,874	89,672	5,998	8,602	2,763	80,684	0	53,249	1,040			530,204
紀南地方老人福祉施設組合	89,567		48,411	883	63,665	24,857	0	0	0	24,908	16,546	0	268,837
富田川治水組合	722		1,516	0	0	1,602	0	0	0	10,940	0	0	14,780
串本町古座川町衛生施設事務組合	27,989	22,536	361,749	0	405	18,859	1,353,651	0	88,370	31,323	0	0	1,882,346
大辺路衛生施設組合	30,243	22,023	34,542	4,564	260	3,832	42,832	0	0	0	0	0	116,573
紀南学園事務組合	58,286	42,833	33,363	0	25,487	789	0	0	0	7,352	0	0	125,277
紀南環境衛生施設事務組合	35,574		114,457	28,797	089	471	3,780	0	0	5,488	0	0	189,247
東牟婁郡町村新宮市老人福祉施設事務組合	88,006	67,992	38,873	366	15,679	2,543	705,772	0	0	0	0	0	851,239
那智勝浦町太地町環境衛生施設一部事務組合	48,420		73,548	0	400	438	0	0	0	0	0		122,806
紀南地方児童福祉施設組合	25,975	19,141	7,375	40	1,400	457	0	0	0	1,043	0	0	36,290
新宮周辺広域市町村圏事務組合	1,796	644	1,044	0	0	3,106	0	0	0	0	0	0	5,946
御坊広域行政事務組合	393,132	.,	448,040	143,001	2,125	47,498	325,894	0	141,697	0	0	0	1,501,387
田辺周辺広域市町村圏組合	22,400	15,111	53,898	428	120	33,122	0	0	0	22,030	0	0	131,998
上大中清掃施設組合	32,081			3,256	260	36,820	30,475	0	0	8,178		0	180,718
有田郡老人福祉施設事務組合	107,806	80,296	40,121	0	4,342	260	847,115	0	978	15,000		0	1,015,622
那賀消防組合	1,031,584	767,307	76,180	2,136	10,210	41,570	299,536	0	43,912	0		0	1,505,128
那賀休日急患診療所経営事務組合	238		13,452	0	0	196	0	0	0	0	0	0	13,886
有田周辺広域圏事務組合	135,677	88,927	420,628	196,318	1,140	57,945	0	0	278,872	44,100	0	0	1,134,680
田辺市周辺衛生施設組合	17,852	13,865	128,997	67,561	420	149	0	0	95,007	0		0	309,986
伊都郡町村及び橋本市児童福祉施設事務組合	42,377		14,430	0	781	787	0	0	0	265		0	58,890
富田川衛生施設組合	65,567		97,815	0	150	20,387	0	0	171,817	43		0	355,779
海南海草環境衛生施設組合	24,173	15,859	182,453	78,295	655	218	44,860	0	341,311	0		0	671,965
伊都消防組合	463,760	341,137	34,277	0	6,730	7,515	280,572	0	1,380	50	0	0	794,284
湯浅広川消防組合	278,083	2	21,528	0	4,635	4,814	100,951	0	3,794	8,685	0	0	422,490
五色台広域施設組合	25,064		75,990	0	260	10,708	552,963	0	0	1,133	0	0	666,118
日高広域消防事務組合	764,394	559,331	72,648	0	4,665	8,019	130,707	0	31,097	26,390	0	0	1,037,920
橋本周辺広域市町村圏組合	65,513		616,075	0	180	296,544	0	0	345,776	611	0	0	1,324,699
和歌山地方税回収機構	25,221	21,542	32,063	0	0	79,827	0	0	0	0	0	0	137,111
和歌山県後期高齢者医療広域連合	2,829	1,299	27,245	87	0	50,088	0	0	0	45,434	11,566	0	137,249
和歌山県住宅新築資金等貸付金回収管理組合	45,015	0	13,166	0	0	236,804	0	0	0	12,939	0	0	307,924
紀の海広域施設組合	6,158		6,504	0	0	80,747	1,713,205	0	0	0	0	0	1,806,614
紀南環境広域施設組合	22,534			0	250	155	1,026	0	0	0			26,366
合計	12,119,460	3,448,123	3,932,235	605,421	173,458	1,124,608	6,520,036	0	2,110,964	296,966	90,974	0	26,974,372